



Ayuntamiento del Distrito Nacional

DESPACHO DEL PRESIDENTE

Santo Domingo, R.D.

Ayuntamiento del Distrito Nacional

En Uso de sus Facultades Legales

Dicta la Resolución No.16/2024.-

Vista: La Ejecución Presupuestaria correspondiente al Trimestre Enero-Marzo del año 2024 enviada por la Administración Municipal, para conocimiento y aprobación del Concejo de Regidores.

Visto: El informe de la Comisión de Presupuesto y Finanzas.

Visto: El Informe de la Contraloría Municipal.

Vista: La Constitución de la República Dominicana en su Art. No.205, sobre Ejecución Presupuestaria Municipal.

Vista: La Ley No.423/06, Ley Orgánica de Presupuesto.

Visto: El Decreto No.492/07, que aprueba el Reglamento de aplicación de la Ley Orgánica de Presupuesto.


Vista: Las disposiciones de la Ley No.176-07 del Distrito Nacional y los Municipios.

Resuelve

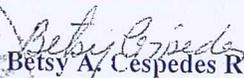
Primero: Aprobar, como al efecto **aprueba**, la Ejecución Presupuestaria correspondiente al Trimestre Enero-Marzo del año 2024, en su origen y aplicación de fondos, consistente en Ingresos por la suma de RD\$1,262,867,885.10 (UN MIL DOCIENTOS SESENTA Y DOS MILLONES, OCHOCIENTO SESENTA Y SIETE MIL, OCHOCIENTO OCHENTA Y CINCO PESOS CON 10/100), y Gastos Generales ascendentes a la cantidad de RD\$1,289,540,107.41 (UN MIL DOCIENTOS OCHENTA Y NUEVE MILLONES, QUINIENTOS CUARENTA MIL, CIENTOS SIETE PESOS CON 41/100).

Segundo: Comunicar la presente resolución a la Administración Municipal para fines de conocimientos y ejecución.

Dada en la Sala de Sesiones Lic. Emilio Rodríguez Demorizi, del Palacio Municipal del Distrito Nacional, Capital de la República Dominicana, en Sesión Ordinaria a los Diecinueve (19) días del mes de Abril del año Dos Mil Veinticuatro (2024).


Liz Mieses
Presidenta del Concejo de Regidores
del Distrito Nacional




Betsy A. Cespedes R.
Secretaria del Concejo de Regidores
del Distrito Nacional



ALCALDÍA DEL
DISTRITO NACIONAL

EJECUCIÓN PRESUPUESTARIA
PRIMER TRIMESTRE
ENERO-MARZO
AÑO 2024

RESUMEN DE LA EJECUCIÓN PRESUPUESTARIA DEL PRIMER TRIMESTRE DE 2024

Este resumen presenta la ejecución del presupuesto del primer trimestre del 2024, que comprende los meses de enero hasta marzo, en los 4 apartados descritos a continuación:

1. Ejecución de Ingresos y Gastos
2. Ejecución de Ingresos
3. Ejecución de Gastos
4. Análisis de Gastos por Destino
5. Análisis de Gastos por Programa

1. Ejecución de Ingresos y Gastos

La siguiente tabla presenta un resumen de los ingresos percibidos y los gastos devengados y pagados en el primer trimestre del año 2024.

Tabla 1: Ingresos y Gastos

Valores en RD\$

Conceptos		Ingresos Percibidos	Gastos Devengados	Gastos Pagados
11	Impuestos	366,062,098.60		
13	Donaciones	-		
14	Transferencias	477,458,943.00		
15	Ingresos por Contraprestación	376,173,893.44		
16	Otros Ingresos	42,610,307.06		
31	Disminución de Activos Financieros	562,613.00		
32	Incremento de Pasivos	-		
Total de Ingresos		1,262,867,855.10		
21	Remuneraciones y Contribuciones		361,158,308.26	359,897,252.45
22	Contratación de Servicios		594,720,861.55	540,190,735.40
23	Materiales y Suministros		30,719,654.59	21,952,870.28
24	Transferencias Corrientes		121,568,755.30	120,455,615.30
26	Bienes Muebles, Inmuebles e Intangibles		985,777.23	727,637.36
27	Obras		112,044,141.33	107,602,000.18
29	Gastos Financieros		-	-
42	Disminución de Pasivos		68,342,609.15	66,094,881.06
Total de Gastos			1,289,540,107.41	1,216,920,992.03

2. Ejecución de Ingresos

La Alcaldía del Distrito Nacional (ADN) presentó una ejecución de los ingresos percibidos en el primer trimestre por valor de mil doscientos sesenta y dos millones ochocientos sesenta y siete mil ochocientos cincuenta y cinco pesos dominicanos con 10/100 (RD\$1,262,867,855.10), representando un 18.5% de lo presupuestado para el año 2024.

Los ingresos percibidos por autogestión representan el mayor porcentaje dentro de los ingresos del trimestre, con un 62.2% del total, tal y como se aprecia en la **Tabla 2**.

Tabla 2: Ingresos Percibidos por Fuente de Financiamiento

Valores en RD\$

Fuente de Financiamiento	Descripción	Trimestre 1- 2024	%
10	Fondo General	-	0.0%
20	Transferencia del Estado (Ley 166-03)	477,458,943.00	37.8%
30	Ingresos por Autogestión	785,408,912.10	62.2%
40	Transferencias	-	0.0%
50	Crédito Interno	-	0.0%
70	Donaciones	-	0.0%
90	Fuentes de Terceros	-	0.0%
	Total	1,262,867,855.10	100.0%

Los ingresos recibidos detallados por concepto se presentan a continuación en la **Tabla 3**:

Tabla 3: Ingresos Presupuestados y Percibidos por Concepto

Valores en RD\$

Conceptos	Presupuesto Aprobado	Adiciones Acumuladas	Presupuesto Vigente	Ingresos Percibidos	% Percibido sobre el Vigente	% del Percibido
11 Impuestos	1,356,641,008.00	-	1,356,641,008.00	366,062,098.60	27.0%	29.0%
14 Transferencias	2,004,792,855.00	-	2,004,792,855.00	477,458,943.00	23.8%	37.8%
15 Ingresos por Contraprestación	1,545,518,635.00	(534,500.00)	1,544,984,135.00	376,173,893.44	24.3%	29.8%

Conceptos		Presupuesto Aprobado	Adiciones Acumuladas	Presupuesto Vigente	Ingresos Percibidos	% Percibido sobre el Vigente	% del Percibido
16	Otros Ingresos	60,501,886.00	30,237,041.08	90,738,927.08	42,610,307.06	47.0%	3.4%
31	Disminución de Activos Financieros	102,000,000.00	1,369,048,532.78	1,471,048,532.78	562,613.00	0.0%	0.0%
32	Incremento de Pasivos	350,000,000.00	-	350,000,000.00	-	0.0%	0.0%
Total		5,419,454,384.00	1,398,751,073.86	6,818,205,457.86	1,262,867,855.10	18.5%	100.0%

Es importante mencionar que los ingresos compensados de la facturación de energía eléctrica (3.5%), ascendentes a RD\$247,628,245.21 en el primer trimestre del 2024, se reciben por dos vías:

- 1) Diferencia en efectivo, que se registra por la Dirección de Tesorería
- 2) Compensación del gasto por energía eléctrica de la ADN

El detalle a continuación en la **Tabla 4**.

Tabla 4: Ingresos por concepto de Energía según Forma de Recepción
Valores en RD\$

Mes/2024	Enero	Febrero	Marzo	Total T1
Transferencia	40,229,698.46	-	115,766,193.39	146,537,543.29
Compensación	30,771,349.72	-	60,861,003.64	101,090,701.92
Total	71,001,048.18	-	176,627,197.03	247,628,245.21

* El renglón de Transferencia es lo reportado por la Dirección de Tesorería como ingreso percibido

Las compensaciones realizadas en este trimestre corresponden a los ingresos de los meses de noviembre y diciembre 2023, y enero 2024.

3. Ejecución de Gastos

Durante el primer trimestre de 2024 en ADN se registraron gastos devengados por valor de mil doscientos ochenta y nueve millones quinientos cuarenta mil ciento siete pesos dominicanos con 41/100 (RD\$1,289,540,107.41).

De acuerdo con el detalle en la **Tabla 5**, se aprecia que los renglones con mayor gasto devengado son los de Contratación de Servicios con un 46.1% y Remuneraciones y Contribuciones con un 28.0%.

Tabla 5: Gastos Devengados por Concepto

Valores en RD\$

Tipo	Objeto	Descripción	Monto	%
2	1	Remuneraciones Y Contribuciones	361,158,308.26	28.0%
2	2	Contratación De Servicios	594,720,861.55	46.1%
2	3	Materiales Y Suministros	30,719,654.59	2.4%
2	4	Transferencias Corrientes	121,568,755.30	9.4%
2	6	Bienes Muebles, Inmuebles E Intangibles	985,777.23	0.1%
2	7	Obras	112,044,141.33	8.7%
2	9	Gastos Financieros	-	0.0%
4	2	Disminución De Pasivos	68,342,609.15	5.3%
Total			1,289,540,107.41	100.0%

El detalle de la disminución de los pasivos abarca los conceptos mostrados en la **Tabla 6**.

Tabla 6: Disminución de Pasivos

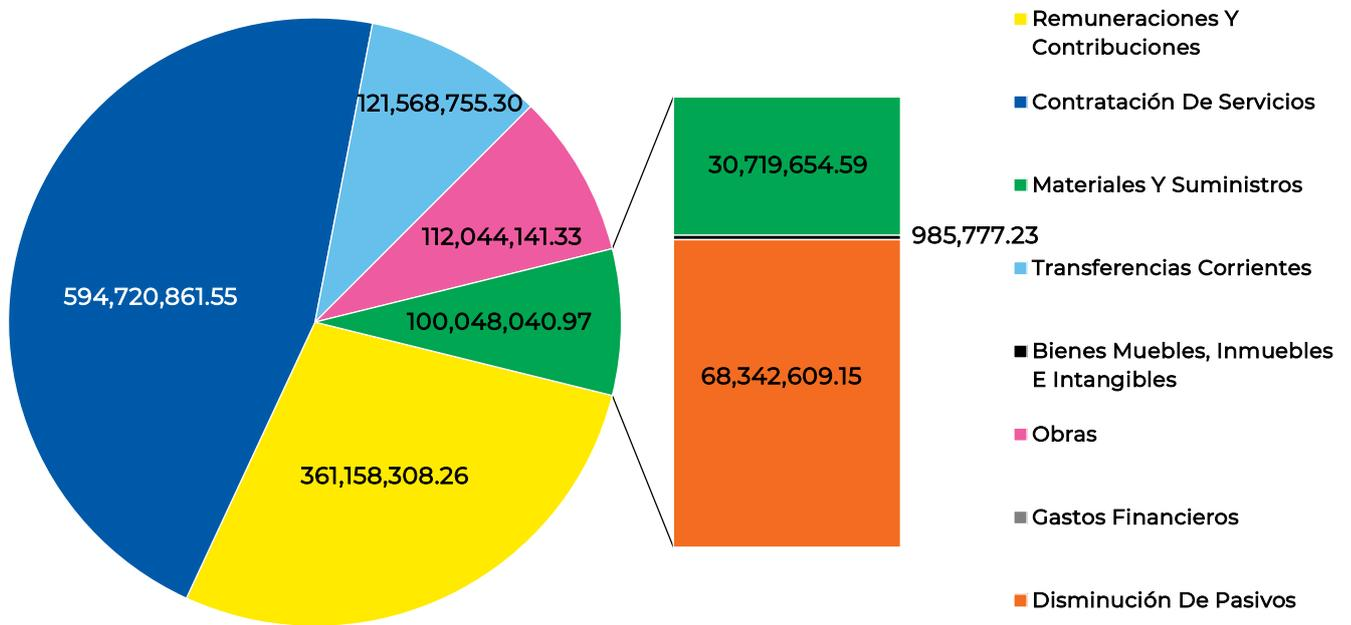
Valores en RD\$

Descripción	Devengado	Pagado	% pagado
Disminución de cuentas por pagar internas de corto plazo	68,342,609.15	66,094,881.06	96.7%
Disminución de préstamos internos de corto plazo	-	-	-
Total	68,342,609.15	66,094,881.06	96.7%

A continuación, más detalle sobre el gasto en el **Gráfico 1**.

Gráfico 1: Gastos Devengados por Objeto

Valores en RD\$



4. Análisis de la Ejecución del Gasto por Destino

En la **Tabla 7** se observa que la mayor proporción del gasto devengado durante el primer trimestre se ha destinado al renglón de Servicio, con de 50.9%, seguido por el gasto de Personal con un 28.3%.

Tabla 7: Gastos Devengados por Destino

Valores en RD\$

Destino del gasto	Presupuesto Aprobado	%	Adiciones	Presupuesto Vigente	%	Gastos Devengados	%
Educación	218,565,133.00	4.0%	106,125,000.00	324,690,133.00	4.8%	147,624,881.01	11.4%
Inversión	473,885,000.00	8.7%	847,796,307.05	1,321,681,307.05	19.4%	119,613,387.45	9.3%
Personal	1,550,519,287.00	28.6%	169,029,836.28	1,719,549,123.28	25.2%	365,569,139.08	28.3%
Servicio	3,176,484,964.00	58.6%	275,799,930.53	3,452,284,894.53	50.6%	656,732,699.87	50.9%
Totales	5,419,454,384.00	100.0%	1,398,751,073.86	6,818,205,457.86	100.0%	1,289,540,107.41	100.0%

5. Análisis de la Ejecución del Gasto por Programa

En la Tabla 8 se muestra el gasto ejecutado por programa durante este trimestre. Se puede apreciar que el programa 12, Fortalecimiento y gestión de los servicios públicos municipales, que incluye la recolección de residuos sólidos, representa el mayor porcentaje con un 41.8% del total.

Tabla 8: Gastos devengados por Programa

Valores en RD\$

Código	Programa	Presupuesto Aprobado	%	Modificaciones	Presupuesto Vigente	%	Gastos Devengados	%
1	Actividades Centrales	1,149,157,266.00	21.2%	78,958,107.03	1,228,115,373.03	18.0%	207,642,514.88	16.1%
11	Gestión y ejecución de proyectos municipales	343,486,843.00	6.3%	643,256,511.67	986,743,354.67	14.5%	149,018,293.48	11.6%
12	Fortalecimiento y gestión de los servicios públicos municipales	2,412,718,382.00	44.5%	370,284,645.82	2,783,003,027.82	40.8%	539,484,803.21	41.8%
14	Gestión y administración de los servicios funerarios	46,129,559.00	0.9%	-	46,129,559.00	0.7%	7,870,371.05	0.6%
15	Desarrollo social y participación comunitaria	359,600,809.00	6.6%	34,393,783.47	393,994,592.47	5.8%	77,840,010.74	6.0%
17	Regulación, gestión y administración de los espacios públicos y del medio ambiente	547,218,025.00	10.1%	152,893,205.66	700,111,230.66	10.3%	119,373,501.64	9.3%
96	Deuda Pública y otras operaciones financieras	456,812,500.00	8.4%	21,239,820.21	478,052,320.21	7.0%	68,342,609.15	5.3%
98	Administración de contribuciones especiales	72,531,000.00	1.3%	1,500,000.00	74,031,000.00	1.1%	18,000,832.34	1.4%
99	Administración de activos, pasivos y transferencias	31,800,000.00	0.6%	96,225,000.00	128,025,000.00	1.9%	101,967,170.92	7.9%
Totales		5,419,454,384.00	100.0%	1,398,751,073.86	6,818,205,457.86	100.0%	1,289,540,107.41	100.0%

Por último, en la **Tabla 9**, se presentan los gastos devengados y pagados por mes, durante el primer trimestre de 2024. Como se puede apreciar, los gastos pagados representan un 94.4% de los gastos devengados.

Tabla 9: Gastos devengados y pagados, por mes
Valores en RD\$

Mes	Devengado	Pagado	% Pagado
Enero	302,030,005.27	244,281,020.70	80.9%
Febrero	454,739,720.18	387,891,810.88	85.3%
Marzo	532,770,381.96	584,748,160.45	109.8%
Total	1,289,540,107.41	1,216,920,992.03	94.4%

Elaborado por: Ricardo Rosario y Liúsik Cuello
Departamento de Formulación Presupuestaria

Revisado por: Alexia Infante
Directora Planificación y Desarrollo Institucional

MINISTERIO DE HACIENDA
CENTRALIZACIÓN DE LA INFORMACIÓN FINANCIERA DEL ESTADO
EJECUCIÓN DE INGRESOS Y FUENTES DE FINANCIAMIENTO
CORRESPONDIENTE AL MES DE ENERO DEL AÑO 2024

FORM. EP-01					CODIGO DEL CAPITULO: 7001					ESTADO: Aprobado						
DENOMINACION: AYUNTAMIENTO DEL DISTRITO NACIONAL					ESTADO CIERRE: En Registro											
Clasificador de Ingresos										Presupuesto			Percibido			
TIPO	CONCEPTO	CUENTA	SUBCUENTA	AUXILIAR	CONCEPTO DEFINICION	ENTIDAD OTORGANTE	FUENTE FINANCIAMIENTO	FUENTE ESPECIFICA	ORGANISMO FINANCIADOR	Original	Modificaciones Acumuladas	Vigente	Acumulado Anterior	Realizado en el mes	Acumulado a la Fecha	Balance Disponible Al Mes
1	2	3	4	5	6	7	8	9	10	11	12	13 =11+12	14	15	16=14 + 15	17=13-16
1					INGRESOS					4,967,454,384.00	2,910,968.15	4,970,365,352.15	0.00	394,823,093.98	394,823,093.98	4,575,542,258.17
1	1				IMPUESTOS					1,356,641,008.00	0.00	1,356,641,008.00	0.00	106,755,725.69	106,755,725.69	1,249,885,282.31
1	1	4			IMPUESTOS INTERNOS SOBRE MERCANCIAS Y SERVICIOS					441,617,008.00	0.00	441,617,008.00	0.00	32,901,649.83	32,901,649.83	3,269,058.20
1	1	4	1		IMPUESTOS SOBRE LOS BIENES Y SERVICIOS					171,000,000.00	0.00	171,000,000.00	0.00	12,818,789.84	12,818,789.84	158,181,210.16
1	1	4	1	03	Impuesto sobre ventas condicionales de muebles	0000	30	9996	102	171,000,000.00	0.00	171,000,000.00	0.00	12,818,789.84	12,818,789.84	158,181,210.16
1	1	4	3		IMPUESTOS AL USO DE BIENES Y SERVICIOS					270,617,008.00	0.00	270,617,008.00	0.00	20,082,859.99	20,082,859.99	250,534,148.01
1	1	4	3	18	Anuncios, muestras y carteles	0000	30	9996	102	190,000,000.00	0.00	190,000,000.00	0.00	10,676,854.07	10,676,854.07	179,323,145.93
1	1	4	3	19	Rodaje y transporte de materiales varios	0000	30	9996	102	766,800.00	0.00	766,800.00	0.00	74,000.00	74,000.00	692,800.00
1	1	4	3	20	Hoteles, moteles y apartoteles y establecimientos similares	0000	30	9996	102	11,000,000.00	0.00	11,000,000.00	0.00	0.00	0.00	11,000,000.00
1	1	4	3	27	Parques	0000	30	9996	102	15,000,000.00	0.00	15,000,000.00	0.00	5,391,708.53	5,391,708.53	9,608,291.47
1	1	4	3	33	Licencias de construcción	0000	30	9996	102	31,989,242.00	0.00	31,989,242.00	0.00	2,132,907.94	2,132,907.94	29,856,334.06
1	1	4	3	34	Permiso construcción pozos filtrantes	0000	30	9996	102	9,123,600.00	0.00	9,123,600.00	0.00	353,492.00	353,492.00	8,770,108.00
1	1	4	3	35	Permiso para romper pavimento de la vía pública	0000	30	9996	102	3,259,800.00	0.00	3,259,800.00	0.00	68,883.65	68,883.65	3,190,916.35
1	1	4	3	39	Permiso para usufructo vía pública carga y descarga mercancías	0000	30	9996	102	24,000.00	0.00	24,000.00	0.00	0.00	0.00	24,000.00
1	1	4	3	42	Construcción nichos, fosas y panteones	0000	30	9996	102	6,000,000.00	0.00	6,000,000.00	0.00	1,200,506.00	1,200,506.00	4,799,494.00
1	1	4	3	45	Permiso para demolición de construcciones	0000	30	9996	102	3,453,566.00	0.00	3,453,566.00	0.00	184,507.80	184,507.80	3,269,058.20
1	1	9			IMPUESTOS DIVERSOS					915,024,000.00	0.00	915,024,000.00	0.00	73,854,075.86	73,854,075.86	6,321,154.24
1	1	9	1		IMPUESTOS DIVERSOS					908,184,000.00	0.00	908,184,000.00	0.00	73,335,230.10	73,335,230.10	834,848,769.90
1	1	9	1	03	Compensación sobre el pago de facturación, energía eléctrica 3 %	0000	30	9996	102	864,000,000.00	0.00	864,000,000.00	0.00	71,001,048.18	71,001,048.18	792,998,951.82
1	1	9	1	04	Otros arbitrios diversos	0000	30	9996	102	44,184,000.00	0.00	44,184,000.00	0.00	2,334,181.92	2,334,181.92	41,849,818.08
1	1	9	2		ACCESORIOS DE IMPUESTOS DIVERSOS					6,840,000.00	0.00	6,840,000.00	0.00	518,845.76	518,845.76	6,321,154.24
1	1	9	2	01	Recargos	0000	30	9996	102	6,840,000.00	0.00	6,840,000.00	0.00	518,845.76	518,845.76	6,321,154.24
1	4				TRANSFERENCIAS					2,004,792,855.00	0.00	2,004,792,855.00	0.00	159,152,981.00	159,152,981.00	1,845,639,874.00
1	4	1			TRANSFERENCIAS CORRIENTES					1,202,875,713.00	0.00	1,202,875,713.00	0.00	92,326,553.00	92,326,553.00	1,110,549,160.00
1	4	1	5		TRANSFERENCIAS CORRIENTES RECIBIDAS POR LOS AYUNTAMIENTOS					1,202,875,713.00	0.00	1,202,875,713.00	0.00	92,326,553.00	92,326,553.00	1,110,549,160.00
1	4	1	5	03	Ordinaria según ley	0202	20	1955	100	1,202,875,713.00	0.00	1,202,875,713.00	0.00	92,326,553.00	92,326,553.00	1,110,549,160.00
1	4	2			TRANSFERENCIAS DE CAPITAL					801,917,142.00	0.00	801,917,142.00	0.00	66,826,428.00	66,826,428.00	735,090,714.00
1	4	2	5		TRANSFERENCIAS DE CAPITAL RECIBIDAS POR LOS AYUNTAMIENTOS					801,917,142.00	0.00	801,917,142.00	0.00	66,826,428.00	66,826,428.00	735,090,714.00
1	4	2	5	03	Ordinaria según ley	0202	20	1955	100	801,917,142.00	0.00	801,917,142.00	0.00	66,826,428.00	66,826,428.00	735,090,714.00
1	5				INGRESOS POR CONTRAPRESTACIÓN					1,545,518,635.00	0.00	1,545,518,635.00	0.00	121,495,153.70	121,495,153.70	1,424,023,481.30
1	5	1			VENTAS DE BIENES Y SERVICIOS					1,545,518,635.00	0.00	1,545,518,635.00	0.00	121,495,153.70	121,495,153.70	6,754,530.00
1	5	1	2		VENTAS SERVICIOS DEL ESTADO					164,000,000.00	0.00	164,000,000.00	0.00	9,972,330.58	9,972,330.58	154,027,669.42
1	5	1	2	20	Uso de rampas	0000	30	9995	102	0.00	0.00	0.00	0.00	0.00	0.00	0.00
1	5	1	2	99	Otras ventas de servicios	0000	30	9995	102	164,000,000.00	0.00	164,000,000.00	0.00	9,972,330.58	9,972,330.58	154,027,669.42
1	5	1	3		TASAS					1,272,560,635.00	0.00	1,272,560,635.00	0.00	101,303,333.27	101,303,333.27	1,171,257,301.73
1	5	1	3	09	Tramitación de plano	0000	30	9995	102	254,253,428.00	0.00	254,253,428.00	0.00	23,781,035.80	23,781,035.80	230,472,392.20
1	5	1	3	14	Inhumación y exhumación	0000	30	9995	102	7,200,000.00	0.00	7,200,000.00	0.00	719,294.00	719,294.00	6,480,706.00
1	5	1	3	15	Expedición certificaciones	0000	30	9995	102	0.00	110,000.00	110,000.00	0.00	58,874.00	58,874.00	51,126.00

ELABORADOR POR

REVISADO POR

AUTORIZADO POR

MINISTERIO DE HACIENDA
CENTRALIZACIÓN DE LA INFORMACIÓN FINANCIERA DEL ESTADO
EJECUCIÓN DE INGRESOS Y FUENTES DE FINANCIAMIENTO
CORRESPONDIENTE AL MES DE ENERO DEL AÑO 2024

FORM. EP-01					CODIGO DEL CAPITULO: 7001	ESTADO: Aprobado										
					DENOMINACION: AYUNTAMIENTO DEL DISTRITO NACIONAL	ESTADO CIERRE: En Registro										
Clasificador de Ingresos					Presupuesto			Percibido								
TIPO	CONCEPTO	CUENTA	SUBCUENTA	AUXILIAR	CONCEPTO DEFINICION	ENTIDAD OTORGANTE	FUENTE FINANCIAMIENTO	FUENTE ESPECIFICA	ORGANISMO FINANCIADOR	Original	Modificaciones Acumuladas	Vigente	Acumulado Anterior	Realizado en el mes	Acumulado a la Fecha	Balance Disponible Al Mes
1	2	3	4	5	6	7	8	9	10	11	12	13 =11+12	14	15	16=14 + 15	17=13-16
1	5	1	3	16	Estudio y autorización para uso de suelo	0000	30	9995	102	3,707,207.00	-110,000.00	3,597,207.00	0.00	40,000.00	40,000.00	3,557,207.00
1	5	1	3	20	Recolección desechos sólidos	0000	30	9995	102	996,000,000.00	0.00	996,000,000.00	0.00	76,363,228.83	76,363,228.83	919,636,771.17
1	5	1	3	29	Tasa por servicios funerarios de empresas privadas	0000	30	9995	102	600,000.00	0.00	600,000.00	0.00	42,700.00	42,700.00	557,300.00
1	5	1	3	99	Otras tasas	0000	30	9995	102	10,800,000.00	0.00	10,800,000.00	0.00	298,200.64	298,200.64	10,501,799.36
1	5	1	4		DERECHOS ADMINISTRATIVOS					79,500,000.00	0.00	79,500,000.00	0.00	6,186,600.00	6,186,600.00	73,313,400.00
1	5	1	4	32	Registros de actos civiles	0000	30	9998	102	51,100,000.00	0.00	51,100,000.00	0.00	4,315,700.00	4,315,700.00	46,784,300.00
1	5	1	4	33	Actos traslativos hipotecarias Ley 29-14	0000	30	9998	102	1,400,000.00	0.00	1,400,000.00	0.00	85,400.00	85,400.00	1,314,600.00
1	5	1	4	34	Registro actos judiciales y extra-judiciales	0000	30	9998	102	26,000,000.00	0.00	26,000,000.00	0.00	1,585,800.00	1,585,800.00	24,414,200.00
1	5	1	4	36	Actos inscripción hipotecaria Ley 29-14	0000	30	9998	102	25,000.00	0.00	25,000.00	0.00	0.00	0.00	25,000.00
1	5	1	4	37	Otros actos traslativos de propiedad	0000	30	9998	102	975,000.00	0.00	975,000.00	0.00	199,700.00	199,700.00	775,300.00
1	5	1	5		ARRENDAMIENTOS					29,458,000.00	0.00	29,458,000.00	0.00	4,032,889.85	4,032,889.85	25,425,110.15
1	5	1	5	01	Arrendamiento de locales comerciales y casas	0000	30	9998	102	16,150,000.00	0.00	16,150,000.00	0.00	3,338,241.85	3,338,241.85	12,811,758.15
1	5	1	5	02	Otros arrendamiento de bienes inmuebles	0000	30	9998	102	6,108,000.00	0.00	6,108,000.00	0.00	249,178.00	249,178.00	5,858,822.00
1	5	1	5	05	Plazas	0000	30	9998	102	7,200,000.00	0.00	7,200,000.00	0.00	445,470.00	445,470.00	6,754,530.00
1	6				OTROS INGRESOS					60,501,886.00	2,910,968.15	63,412,854.15	0.00	7,419,233.59	7,419,233.59	55,993,620.56
1	6	1			RENTAS DE LA PROPIEDAD					30,729,000.00	0.00	30,729,000.00	0.00	3,123,375.00	3,123,375.00	21,824,849.00
1	6	1	3		ARRENDAMIENTO DE ACTIVOS TANGIBLES NO PRODUCIDOS					2,640,000.00	0.00	2,640,000.00	0.00	912,974.00	912,974.00	1,727,026.00
1	6	1	3	07	Arrendamiento de terrenos en cementerios	0000	30	9998	102	2,640,000.00	0.00	2,640,000.00	0.00	912,974.00	912,974.00	1,727,026.00
1	6	1	4		CONCESIONES					28,089,000.00	0.00	28,089,000.00	0.00	2,210,401.00	2,210,401.00	25,878,599.00
1	6	1	4	01	Operación parques	0000	30	9998	102	4,389,000.00	0.00	4,389,000.00	0.00	335,250.00	335,250.00	4,053,750.00
1	6	1	4	02	Operación mercados	0000	30	9998	102	23,700,000.00	0.00	23,700,000.00	0.00	1,875,151.00	1,875,151.00	21,824,849.00
1	6	3			MULTAS Y SANCIONES					21,372,886.00	0.00	21,372,886.00	0.00	1,094,703.21	1,094,703.21	5,856,761.00
1	6	3	1		MULTAS Y SANCIONES					21,372,886.00	0.00	21,372,886.00	0.00	1,094,703.21	1,094,703.21	20,278,182.79
1	6	3	1	11	Multas administrativas	0000	30	9998	102	14,946,000.00	0.00	14,946,000.00	0.00	524,578.21	524,578.21	14,421,421.79
1	6	3	1	12	Multas por construcción ilegal	0000	30	9998	102	6,426,886.00	0.00	6,426,886.00	0.00	570,125.00	570,125.00	5,856,761.00
1	6	4			INGRESOS DIVERSOS					8,400,000.00	2,910,968.15	11,310,968.15	0.00	3,201,155.38	3,201,155.38	8,109,812.77
1	6	4	1		INGRESOS DIVERSOS					8,400,000.00	2,910,968.15	11,310,968.15	0.00	3,201,155.38	3,201,155.38	8,109,812.77
1	6	4	1	99	Otros ingresos diversos	0000	30	9998	102	8,400,000.00	2,910,968.15	11,310,968.15	0.00	3,201,155.38	3,201,155.38	8,109,812.77
3					Fuentes financieras					452,000,000.00	1,369,048,532.78	1,821,048,532.78	0.00	296,868.00	296,868.00	1,820,751,664.78
3	1				Disminución de activos financieros					102,000,000.00	1,369,048,532.78	1,471,048,532.78	0.00	296,868.00	296,868.00	1,470,751,664.78
3	1	1			Disminución de activos financieros corrientes					0.00	1,369,048,532.78	1,369,048,532.78	0.00	0.00	0.00	493,001,425.22
3	1	1	1		Disminución de disponibilidades					0.00	1,369,048,532.78	1,369,048,532.78	0.00	0.00	0.00	1,369,048,532.78
3	1	1	1	01	Disminución de disponibilidades internas	0202	50	5011	109	0.00	115,000,000.00	115,000,000.00	0.00	0.00	0.00	115,000,000.00
3	1	1	1	01	Disminución de disponibilidades internas	0202	10	0100	100	0.00	681,463,581.24	681,463,581.24	0.00	0.00	0.00	681,463,581.24
3	1	1	1	01	Disminución de disponibilidades internas	0000	30	9996	102	0.00	79,437,481.32	79,437,481.32	0.00	0.00	0.00	79,437,481.32
3	1	1	1	01	Disminución de disponibilidades internas	0000	70	7346	612	0.00	146,045.00	146,045.00	0.00	0.00	0.00	146,045.00
3	1	1	1	01	Disminución de disponibilidades internas	0000	40	9992	103	0.00	493,001,425.22	493,001,425.22	0.00	0.00	0.00	493,001,425.22
3	1	1	2		Disminución de activos financieros no corrientes					102,000,000.00	0.00	102,000,000.00	0.00	296,868.00	296,868.00	101,703,132.00

ELABORADOR POR

REVISADO POR

AUTORIZADO POR

MINISTERIO DE HACIENDA
CENTRALIZACIÓN DE LA INFORMACIÓN FINANCIERA DEL ESTADO
EJECUCIÓN DE INGRESOS Y FUENTES DE FINANCIAMIENTO
CORRESPONDIENTE AL MES DE ENERO DEL AÑO 2024

FORM. EP-01

CODIGO DEL CAPITULO: 7001

DENOMINACION: AYUNTAMIENTO DEL DISTRITO NACIONAL

ESTADO: Aprobado

ESTADO CIERRE: En Registro

Clasificador de Ingresos					CONCEPTO DEFINICION	ENTIDAD OTORGANTE	FUENTE FINANCIAMIENTO	FUENTE ESPECIFICA	ORGANISMO FINANCIADOR	Presupuesto			Percibido			
TIPO	CONCEPTO	CUENTA	SUBCUENTA	AUXILIAR						Original	Modificaciones Acumuladas	Vigente	Acumulado Anterior	Realizado en el mes	Acumulado a la Fecha	Balance Disponible Al Mes
1	2	3	4	5	6	7	8	9	10	11	12	13=11+12	14	15	16=14 + 15	17=13-16
3	1	2	1		Disminución de cuentas por cobrar de largo plazo					102,000,000.00	0.00	102,000,000.00	0.00	296,868.00	296,868.00	101,703,132.00
3	1	2	1	01	Disminución de cuentas por cobrar de largo plazo no corrientes internas	0000	30	9995	102	102,000,000.00	0.00	102,000,000.00	0.00	296,868.00	296,868.00	101,703,132.00
3	2				Incremento de pasivos					350,000,000.00	0.00	350,000,000.00	0.00	0.00	0.00	350,000,000.00
3	2	1			Incremento de pasivos corrientes					200,000,000.00	0.00	200,000,000.00	0.00	0.00	0.00	200,000,000.00
3	2	1	3		Obtención de préstamos de corto plazo					200,000,000.00	0.00	200,000,000.00	0.00	0.00	0.00	200,000,000.00
3	2	1	3	01	Obtención de préstamos internos de corto plazo	0000	50	2006	001	200,000,000.00	0.00	200,000,000.00	0.00	0.00	0.00	200,000,000.00
3	2	2			Incremento de pasivos no corrientes					150,000,000.00	0.00	150,000,000.00	0.00	0.00	0.00	150,000,000.00
3	2	2	4		Obtención de préstamos de la deuda pública de largo plazo					150,000,000.00	0.00	150,000,000.00	0.00	0.00	0.00	150,000,000.00
3	2	2	4	01	Obtención de préstamos de la deuda pública interna de largo plazo	0000	50	2006	001	150,000,000.00	0.00	150,000,000.00	0.00	0.00	0.00	150,000,000.00
Total general										5,419,454,384.00	1,371,959,500.93	6,791,413,884.93	0.00	395,119,961.98	395,119,961.98	6,396,293,922.95



ELABORADOR POR



REVISADO POR



AUTORIZADO POR

MINISTERIO DE HACIENDA
CENTRALIZACIÓN DE LA INFORMACIÓN FINANCIERA DEL ESTADO
EJECUCIÓN DE INGRESOS Y FUENTES DE FINANCIAMIENTO
CORRESPONDIENTE AL MES DE FEBRERO DEL AÑO 2024

FORM. EP-01					CODIGO DEL CAPITULO: 7001					ESTADO: Aprobado						
DENOMINACION: AYUNTAMIENTO DEL DISTRITO NACIONAL					ESTADO CIERRE: En Registro											
Clasificador de Ingresos										Presupuesto			Percibido			
TIPO	CONCEPTO	CUENTA	SUBCUENTA	AUXILIAR	CONCEPTO DEFINICION	ENTIDAD OTORGANTE	FUENTE FINANCIAMIENTO	FUENTE ESPECIFICA	ORGANISMO FINANCIADOR	Original	Modificaciones Acumuladas	Vigente	Acumulado Anterior	Realizado en el mes	Acumulado a la Fecha	Balance Disponible Al Mes
1	2	3	4	5	6	7	8	9	10	11	12	13 =11+12	14	15	16=14 + 15	17=13-16
1					INGRESOS					4,967,454,384.00	23,821,991.28	4,991,276,375.28	394,823,093.98	369,765,542.12	764,588,636.10	4,226,687,739.18
1	1				IMPUESTOS					1,356,641,008.00	0.00	1,356,641,008.00	106,755,725.69	41,997,594.57	148,753,320.26	1,207,887,687.74
1	1	4			IMPUESTOS INTERNOS SOBRE MERCANCIAS Y SERVICIOS					441,617,008.00	0.00	441,617,008.00	32,901,649.83	39,536,757.11	72,438,406.94	3,029,493.80
1	1	4	1		IMPUESTOS SOBRE LOS BIENES Y SERVICIOS					171,000,000.00	0.00	171,000,000.00	12,818,789.84	13,702,365.63	26,521,155.47	144,478,844.53
1	1	4	1	03	Impuesto sobre ventas condicionales de muebles	0000	30	9996	102	171,000,000.00	0.00	171,000,000.00	12,818,789.84	13,702,365.63	26,521,155.47	144,478,844.53
1	1	4	3		IMPUESTOS AL USO DE BIENES Y SERVICIOS					270,617,008.00	0.00	270,617,008.00	20,082,859.99	25,834,391.48	45,917,251.47	224,699,756.53
1	1	4	3	18	Anuncios, muestras y carteles	0000	30	9996	102	190,000,000.00	0.00	190,000,000.00	10,676,854.07	18,395,634.13	29,072,488.20	160,927,511.80
1	1	4	3	19	Rodaje y transporte de materiales varios	0000	30	9996	102	766,800.00	0.00	766,800.00	74,000.00	45,828.00	119,828.00	646,972.00
1	1	4	3	20	Hoteles, moteles y apartoteles y establecimientos similares	0000	30	9996	102	11,000,000.00	0.00	11,000,000.00	0.00	207,351.00	207,351.00	10,792,649.00
1	1	4	3	27	Parques	0000	30	9996	102	15,000,000.00	0.00	15,000,000.00	5,391,708.53	2,820,028.68	8,211,737.21	6,788,262.79
1	1	4	3	33	Licencias de construcción	0000	30	9996	102	31,989,242.00	0.00	31,989,242.00	2,132,907.94	2,619,782.29	4,752,690.23	27,236,551.77
1	1	4	3	34	Permiso construcción pozos filtrantes	0000	30	9996	102	9,123,600.00	0.00	9,123,600.00	353,492.00	525,144.00	878,636.00	8,244,964.00
1	1	4	3	35	Permiso para romper pavimento de la vía pública	0000	30	9996	102	3,259,800.00	0.00	3,259,800.00	68,883.65	120,723.98	189,607.63	3,070,192.37
1	1	4	3	39	Permiso para usufructo vía pública carga y descarga mercancías	0000	30	9996	102	24,000.00	0.00	24,000.00	0.00	0.00	0.00	24,000.00
1	1	4	3	42	Construcción nichos, fosas y panteones	0000	30	9996	102	6,000,000.00	0.00	6,000,000.00	1,200,506.00	860,335.00	2,060,841.00	3,939,159.00
1	1	4	3	45	Permiso para demolición de construcciones	0000	30	9996	102	3,453,566.00	0.00	3,453,566.00	184,507.80	239,564.40	424,072.20	3,029,493.80
1	1	9			IMPUESTOS DIVERSOS					915,024,000.00	0.00	915,024,000.00	73,854,075.86	2,460,837.46	76,314,913.32	5,863,863.53
1	1	9	1		IMPUESTOS DIVERSOS					908,184,000.00	0.00	908,184,000.00	73,335,230.10	2,003,546.75	75,338,776.85	832,845,223.15
1	1	9	1	03	Compensación sobre el pago de facturación, energía eléctrica 3 %	0000	30	9996	102	864,000,000.00	0.00	864,000,000.00	71,001,048.18	0.00	71,001,048.18	792,998,951.82
1	1	9	1	04	Otros arbitrios diversos	0000	30	9996	102	44,184,000.00	0.00	44,184,000.00	2,334,181.92	2,003,546.75	4,337,728.67	39,846,271.33
1	1	9	2		ACCESORIOS DE IMPUESTOS DIVERSOS					6,840,000.00	0.00	6,840,000.00	518,845.76	457,290.71	976,136.47	5,863,863.53
1	1	9	2	01	Recargos	0000	30	9996	102	6,840,000.00	0.00	6,840,000.00	518,845.76	457,290.71	976,136.47	5,863,863.53
1	4				TRANSFERENCIAS					2,004,792,855.00	0.00	2,004,792,855.00	159,152,981.00	159,152,981.00	318,305,962.00	1,686,486,893.00
1	4	1			TRANSFERENCIAS CORRIENTES					1,202,875,713.00	0.00	1,202,875,713.00	92,326,553.00	92,326,553.00	184,653,106.00	1,018,222,607.00
1	4	1	5		TRANSFERENCIAS CORRIENTES RECIBIDAS POR LOS AYUNTAMIENTOS					1,202,875,713.00	0.00	1,202,875,713.00	92,326,553.00	92,326,553.00	184,653,106.00	1,018,222,607.00
1	4	1	5	03	Ordinaria según ley	0202	20	1955	100	1,202,875,713.00	0.00	1,202,875,713.00	92,326,553.00	92,326,553.00	184,653,106.00	1,018,222,607.00
1	4	2			TRANSFERENCIAS DE CAPITAL					801,917,142.00	0.00	801,917,142.00	66,826,428.00	66,826,428.00	133,652,856.00	668,264,286.00
1	4	2	5		TRANSFERENCIAS DE CAPITAL RECIBIDAS POR LOS AYUNTAMIENTOS					801,917,142.00	0.00	801,917,142.00	66,826,428.00	66,826,428.00	133,652,856.00	668,264,286.00
1	4	2	5	03	Ordinaria según ley	0202	20	1955	100	801,917,142.00	0.00	801,917,142.00	66,826,428.00	66,826,428.00	133,652,856.00	668,264,286.00
1	5				INGRESOS POR CONTRAPRESTACIÓN					1,545,518,635.00	0.00	1,545,518,635.00	121,495,153.70	143,298,657.79	264,793,811.49	1,280,724,823.51
1	5	1			VENTAS DE BIENES Y SERVICIOS					1,545,518,635.00	0.00	1,545,518,635.00	121,495,153.70	143,298,657.79	264,793,811.49	6,343,495.00
1	5	1	2		VENTAS SERVICIOS DEL ESTADO					164,000,000.00	0.00	164,000,000.00	9,972,330.58	22,859,760.93	32,832,091.51	131,167,908.49
1	5	1	2	20	Uso de rampas	0000	30	9995	102	0.00	0.00	0.00	0.00	0.00	0.00	0.00
1	5	1	2	99	Otras ventas de servicios	0000	30	9995	102	164,000,000.00	0.00	164,000,000.00	9,972,330.58	22,859,760.93	32,832,091.51	131,167,908.49
1	5	1	3		TASAS					1,272,560,635.00	0.00	1,272,560,635.00	101,303,333.27	113,583,425.53	214,886,758.80	1,057,673,876.20
1	5	1	3	09	Tramitación de plano	0000	30	9995	102	254,253,428.00	0.00	254,253,428.00	23,781,035.80	33,847,698.62	57,628,734.42	196,624,693.58
1	5	1	3	14	Inhumación y exhumación	0000	30	9995	102	7,200,000.00	0.00	7,200,000.00	719,294.00	707,026.00	1,426,320.00	5,773,680.00
1	5	1	3	15	Expedición certificaciones	0000	30	9995	102	0.00	110,000.00	110,000.00	58,874.00	50,478.00	109,352.00	648.00

ELABORADOR POR

REVISADO POR

AUTORIZADO POR

MINISTERIO DE HACIENDA
CENTRALIZACIÓN DE LA INFORMACIÓN FINANCIERA DEL ESTADO
EJECUCIÓN DE INGRESOS Y FUENTES DE FINANCIAMIENTO
CORRESPONDIENTE AL MES DE FEBRERO DEL AÑO 2024

FORM. EP-01					CODIGO DEL CAPITULO: 7001				ESTADO: Aprobado							
DENOMINACION: AYUNTAMIENTO DEL DISTRITO NACIONAL					ESTADO CIERRE: En Registro											
Clasificador de Ingresos									Presupuesto			Percibido				
TIPO	CONCEPTO	CUENTA	SUBCUENTA	AUXILIAR	CONCEPTO DEFINICION	ENTIDAD OTORGANTE	FUENTE FINANCIAMIENTO	FUENTE ESPECIFICA	ORGANISMO FINANCIADOR	Original	Modificaciones Acumuladas	Vigente	Acumulado Anterior	Realizado en el mes	Acumulado a la Fecha	Balance Disponible Al Mes
1	2	3	4	5	6	7	8	9	10	11	12	13 =11+12	14	15	16=14 + 15	17=13-16
1	5	1	3	16	Estudio y autorización para uso de suelo	0000	30	9995	102	3,707,207.00	-110,000.00	3,597,207.00	40,000.00	130,035.00	170,035.00	3,427,172.00
1	5	1	3	20	Recolección de desechos sólidos	0000	30	9995	102	996,000,000.00	0.00	996,000,000.00	76,363,228.83	78,303,514.69	154,666,743.52	841,333,256.48
1	5	1	3	29	Tasa por servicios funerarios de empresas privadas	0000	30	9995	102	600,000.00	0.00	600,000.00	42,700.00	42,050.00	84,750.00	515,250.00
1	5	1	3	99	Otras tasas	0000	30	9995	102	10,800,000.00	0.00	10,800,000.00	298,200.64	502,623.22	800,823.86	9,999,176.14
1	5	1	4		DERECHOS ADMINISTRATIVOS					79,500,000.00	0.00	79,500,000.00	6,186,600.00	5,032,327.99	11,218,927.99	68,281,072.01
1	5	1	4	32	Registros de actos civiles	0000	30	9998	102	51,100,000.00	0.00	51,100,000.00	4,315,700.00	3,312,900.00	7,628,600.00	43,471,400.00
1	5	1	4	33	Actos traslativos hipotecarias Ley 29-14	0000	30	9998	102	1,400,000.00	0.00	1,400,000.00	85,400.00	70,159.99	155,559.99	1,244,440.01
1	5	1	4	34	Registro actos judiciales y extra-judiciales	0000	30	9998	102	26,000,000.00	0.00	26,000,000.00	1,585,800.00	1,467,468.00	3,053,268.00	22,946,732.00
1	5	1	4	36	Actos inscripción hipotecaria Ley 29-14	0000	30	9998	102	25,000.00	0.00	25,000.00	0.00	0.00	0.00	25,000.00
1	5	1	4	37	Otros actos traslativos de propiedad	0000	30	9998	102	975,000.00	0.00	975,000.00	199,700.00	181,800.00	381,500.00	593,500.00
1	5	1	5		ARRENDAMIENTOS					29,458,000.00	0.00	29,458,000.00	4,032,889.85	1,823,143.34	5,856,033.19	23,601,966.81
1	5	1	5	01	Arrendamiento de locales comerciales y casas	0000	30	9998	102	16,150,000.00	0.00	16,150,000.00	3,338,241.85	783,750.00	4,121,991.85	12,028,008.15
1	5	1	5	02	Otros arrendamiento de bienes inmuebles	0000	30	9998	102	6,108,000.00	0.00	6,108,000.00	249,178.00	628,358.34	877,536.34	5,230,463.66
1	5	1	5	05	Plazas	0000	30	9998	102	7,200,000.00	0.00	7,200,000.00	445,470.00	411,035.00	856,505.00	6,343,495.00
1	6				OTROS INGRESOS					60,501,886.00	23,821,991.28	84,323,877.28	7,419,233.59	25,316,308.76	32,735,542.35	51,588,334.93
1	6	1			RENTAS DE LA PROPIEDAD					30,729,000.00	0.00	30,729,000.00	3,123,375.00	3,175,855.00	6,299,230.00	20,400,487.00
1	6	1	3		ARRENDAMIENTO DE ACTIVOS TANGIBLES NO PRODUCIDOS					2,640,000.00	0.00	2,640,000.00	912,974.00	1,448,343.00	2,361,317.00	278,683.00
1	6	1	3	07	Arrendamiento de terrenos en cementerios	0000	30	9998	102	2,640,000.00	0.00	2,640,000.00	912,974.00	1,448,343.00	2,361,317.00	278,683.00
1	6	1	4		CONCESIONES					28,089,000.00	0.00	28,089,000.00	2,210,401.00	1,727,512.00	3,937,913.00	24,151,087.00
1	6	1	4	01	Operación parques	0000	30	9998	102	4,389,000.00	0.00	4,389,000.00	335,250.00	303,150.00	638,400.00	3,750,600.00
1	6	1	4	02	Operación mercados	0000	30	9998	102	23,700,000.00	0.00	23,700,000.00	1,875,151.00	1,424,362.00	3,299,513.00	20,400,487.00
1	6	3			MULTAS Y SANCIONES					21,372,886.00	0.00	21,372,886.00	1,094,703.21	1,145,344.40	2,240,047.61	5,174,748.00
1	6	3	1		MULTAS Y SANCIONES					21,372,886.00	0.00	21,372,886.00	1,094,703.21	1,145,344.40	2,240,047.61	19,132,838.39
1	6	3	1	11	Multas administrativas	0000	30	9998	102	14,946,000.00	0.00	14,946,000.00	524,578.21	463,331.40	987,909.61	13,958,090.39
1	6	3	1	12	Multas por construcción ilegal	0000	30	9998	102	6,426,886.00	0.00	6,426,886.00	570,125.00	682,013.00	1,252,138.00	5,174,748.00
1	6	4			INGRESOS DIVERSOS					8,400,000.00	23,821,991.28	32,221,991.28	3,201,155.38	20,995,109.36	24,196,264.74	8,025,726.54
1	6	4	1		INGRESOS DIVERSOS					8,400,000.00	23,821,991.28	32,221,991.28	3,201,155.38	20,995,109.36	24,196,264.74	8,025,726.54
1	6	4	1	99	Otros ingresos diversos	0000	30	9998	102	8,400,000.00	23,821,991.28	32,221,991.28	3,201,155.38	20,995,109.36	24,196,264.74	8,025,726.54
3					Fuentes financieras					452,000,000.00	1,369,048,532.78	1,821,048,532.78	296,868.00	203,825.00	500,693.00	1,820,547,839.78
3	1				Disminución de activos financieros					102,000,000.00	1,369,048,532.78	1,471,048,532.78	296,868.00	203,825.00	500,693.00	1,470,547,839.78
3	1	1			Disminución de activos financieros corrientes					0.00	1,369,048,532.78	1,369,048,532.78	0.00	0.00	0.00	493,001,425.22
3	1	1	1		Disminución de disponibilidades					0.00	1,369,048,532.78	1,369,048,532.78	0.00	0.00	0.00	1,369,048,532.78
3	1	1	1	01	Disminución de disponibilidades internas	0202	50	5011	109	0.00	115,000,000.00	115,000,000.00	0.00	0.00	0.00	115,000,000.00
3	1	1	1	01	Disminución de disponibilidades internas	0202	10	0100	100	0.00	681,463,581.24	681,463,581.24	0.00	0.00	0.00	681,463,581.24
3	1	1	1	01	Disminución de disponibilidades internas	0000	30	9996	102	0.00	79,437,481.32	79,437,481.32	0.00	0.00	0.00	79,437,481.32
3	1	1	1	01	Disminución de disponibilidades internas	0000	70	7346	612	0.00	146,045.00	146,045.00	0.00	0.00	0.00	146,045.00
3	1	1	1	01	Disminución de disponibilidades internas	0000	40	9992	103	0.00	493,001,425.22	493,001,425.22	0.00	0.00	0.00	493,001,425.22
3	1	2			Disminución de activos financieros no corrientes					102,000,000.00	0.00	102,000,000.00	296,868.00	203,825.00	500,693.00	101,499,307.00

ELABORADOR POR

REVISADO POR

AUTORIZADO POR

MINISTERIO DE HACIENDA
CENTRALIZACIÓN DE LA INFORMACIÓN FINANCIERA DEL ESTADO
EJECUCIÓN DE INGRESOS Y FUENTES DE FINANCIAMIENTO
CORRESPONDIENTE AL MES DE FEBRERO DEL AÑO 2024

FORM. EP-01

CODIGO DEL CAPITULO: 7001

DENOMINACION: AYUNTAMIENTO DEL DISTRITO NACIONAL

ESTADO: Aprobado

ESTADO CIERRE: En Registro

Clasificador de Ingresos					ENTIDAD OTORGANTE	FUENTE FINANCIAMIENTO	FUENTE ESPECIFICA	ORGANISMO FINANCIADOR	Presupuesto			Percibido				
TIPO	CONCEPTO	CUENTA	SUBCUENTA	AUXILIAR					CONCEPTO DEFINICION	Original	Modificaciones Acumuladas	Vigente	Acumulado Anterior	Realizado en el mes	Acumulado a la Fecha	Balance Disponible Al Mes
1	2	3	4	5	6	7	8	9	10	11	12	13 =11+12	14	15	16=14 + 15	17=13-16
3	1	2	1		Disminución de cuentas por cobrar de largo plazo					102,000,000.00	0.00	102,000,000.00	296,868.00	203,825.00	500,693.00	101,499,307.00
3	1	2	1	01	Disminución de cuentas por cobrar de largo plazo no corrientes internas	0000	30	9995	102	102,000,000.00	0.00	102,000,000.00	296,868.00	203,825.00	500,693.00	101,499,307.00
3	2				Incremento de pasivos					350,000,000.00	0.00	350,000,000.00	0.00	0.00	0.00	350,000,000.00
3	2	1			Incremento de pasivos corrientes					200,000,000.00	0.00	200,000,000.00	0.00	0.00	0.00	200,000,000.00
3	2	1	3		Obtención de préstamos de corto plazo					200,000,000.00	0.00	200,000,000.00	0.00	0.00	0.00	200,000,000.00
3	2	1	3	01	Obtención de préstamos internos de corto plazo	0000	50	2006	001	200,000,000.00	0.00	200,000,000.00	0.00	0.00	0.00	200,000,000.00
3	2	2			Incremento de pasivos no corrientes					150,000,000.00	0.00	150,000,000.00	0.00	0.00	0.00	150,000,000.00
3	2	2	4		Obtención de préstamos de la deuda pública de largo plazo					150,000,000.00	0.00	150,000,000.00	0.00	0.00	0.00	150,000,000.00
3	2	2	4	01	Obtención de préstamos de la deuda pública interna de largo plazo	0000	50	2006	001	150,000,000.00	0.00	150,000,000.00	0.00	0.00	0.00	150,000,000.00
Total general										5,419,454,384.00	1,392,870,524.06	6,812,324,908.06	395,119,961.98	369,969,367.12	765,089,329.10	6,047,235,578.96



ELABORADOR POR



REVISADO POR



AUTORIZADO POR

MINISTERIO DE HACIENDA
CENTRALIZACIÓN DE LA INFORMACIÓN FINANCIERA DEL ESTADO
EJECUCIÓN DE INGRESOS Y FUENTES DE FINANCIAMIENTO
CORRESPONDIENTE AL MES DE MARZO DEL AÑO 2024

FORM. EP-01					CODIGO DEL CAPITULO: 7001					ESTADO: Aprobado						
DENOMINACION: AYUNTAMIENTO DEL DISTRITO NACIONAL					ESTADO CIERRE: En Registro											
Clasificador de Ingresos										Presupuesto			Percibido			
TIPO	CONCEPTO	CUENTA	SUBCUENTA	AUXILIAR	CONCEPTO DEFINICION	ENTIDAD OTORGANTE	FUENTE FINANCIAMIENTO	FUENTE ESPECIFICA	ORGANISMO FINANCIADOR	Original	Modificaciones Acumuladas	Vigente	Acumulado Anterior	Realizado en el mes	Acumulado a la Fecha	Balance Disponible Al Mes
1	2	3	4	5	6	7	8	9	10	11	12	13 =11+12	14	15	16=14 + 15	17=13-16
1					INGRESOS					4,967,454,384.00	29,702,541.08	4,997,156,925.08	764,588,636.10	497,716,606.00	1,262,305,242.10	3,734,851,682.98
1	1				IMPUESTOS					1,356,641,008.00	0.00	1,356,641,008.00	148,753,320.26	217,308,778.34	366,062,098.60	990,578,909.40
1	1	4			IMPUESTOS INTERNOS SOBRE MERCANCIAS Y SERVICIOS					441,617,008.00	0.00	441,617,008.00	72,438,406.94	38,568,467.22	111,006,874.16	2,701,989.60
1	1	4	1		IMPUESTOS SOBRE LOS BIENES Y SERVICIOS					171,000,000.00	0.00	171,000,000.00	26,521,155.47	10,350,313.58	36,871,469.05	134,128,530.95
1	1	4	1	03	Impuesto sobre ventas condicionales de muebles	0000	30	9996	102	171,000,000.00	0.00	171,000,000.00	26,521,155.47	10,350,313.58	36,871,469.05	134,128,530.95
1	1	4	3		IMPUESTOS AL USO DE BIENES Y SERVICIOS					270,617,008.00	0.00	270,617,008.00	45,917,251.47	28,218,153.64	74,135,405.11	196,481,602.89
1	1	4	3	18	Anuncios, muestras y carteles	0000	30	9996	102	190,000,000.00	0.00	190,000,000.00	29,072,488.20	20,077,956.91	49,150,445.11	140,849,554.89
1	1	4	3	19	Rodaje y transporte de materiales varios	0000	30	9996	102	766,800.00	0.00	766,800.00	119,828.00	31,080.00	150,908.00	615,892.00
1	1	4	3	20	Hoteles, moteles y apartoteles y establecimientos similares	0000	30	9996	102	11,000,000.00	0.00	11,000,000.00	207,351.00	1,777,832.77	1,985,183.77	9,014,816.23
1	1	4	3	27	Parques	0000	30	9996	102	15,000,000.00	0.00	15,000,000.00	8,211,737.21	3,079,080.67	11,290,817.88	3,709,182.12
1	1	4	3	33	Licencias de construcción	0000	30	9996	102	31,989,242.00	0.00	31,989,242.00	4,752,690.23	1,346,907.12	6,099,597.35	25,889,644.65
1	1	4	3	34	Permiso construcción pozos filtrantes	0000	30	9996	102	9,123,600.00	0.00	9,123,600.00	878,636.00	253,116.00	1,131,752.00	7,991,848.00
1	1	4	3	35	Permiso para romper pavimento de la vía pública	0000	30	9996	102	3,259,800.00	0.00	3,259,800.00	189,607.63	187,728.97	377,336.60	2,882,463.40
1	1	4	3	39	Permiso para usufructo vía pública carga y descarga mercancías	0000	30	9996	102	24,000.00	0.00	24,000.00	0.00	0.00	0.00	24,000.00
1	1	4	3	42	Construcción nichos, fosas y panteones	0000	30	9996	102	6,000,000.00	0.00	6,000,000.00	2,060,841.00	1,136,947.00	3,197,788.00	2,802,212.00
1	1	4	3	45	Permiso para demolición de construcciones	0000	30	9996	102	3,453,566.00	0.00	3,453,566.00	424,072.20	327,504.20	751,576.40	2,701,989.60
1	1	9			IMPUESTOS DIVERSOS					915,024,000.00	0.00	915,024,000.00	76,314,913.32	178,740,311.12	255,055,224.44	5,454,358.06
1	1	9	1		IMPUESTOS DIVERSOS					908,184,000.00	0.00	908,184,000.00	75,338,776.85	178,330,805.65	253,669,582.50	654,514,417.50
1	1	9	1	03	Compensación sobre el pago de facturación, energía eléctrica 3 %	0000	30	9996	102	864,000,000.00	0.00	864,000,000.00	71,001,048.18	176,627,197.03	247,628,245.21	616,371,754.79
1	1	9	1	04	Otros arbitrios diversos	0000	30	9996	102	44,184,000.00	0.00	44,184,000.00	4,337,728.67	1,703,608.62	6,041,337.29	38,142,662.71
1	1	9	2		ACCESORIOS DE IMPUESTOS DIVERSOS					6,840,000.00	0.00	6,840,000.00	976,136.47	409,505.47	1,385,641.94	5,454,358.06
1	1	9	2	01	Recargos	0000	30	9996	102	6,840,000.00	0.00	6,840,000.00	976,136.47	409,505.47	1,385,641.94	5,454,358.06
1	4				TRANSFERENCIAS					2,004,792,855.00	0.00	2,004,792,855.00	318,305,962.00	159,152,981.00	477,458,943.00	1,527,333,912.00
1	4	1			TRANSFERENCIAS CORRIENTES					1,202,875,713.00	0.00	1,202,875,713.00	184,653,106.00	92,326,553.00	276,979,659.00	925,896,054.00
1	4	1	5		TRANSFERENCIAS CORRIENTES RECIBIDAS POR LOS AYUNTAMIENTOS					1,202,875,713.00	0.00	1,202,875,713.00	184,653,106.00	92,326,553.00	276,979,659.00	925,896,054.00
1	4	1	5	03	Ordinaria según ley	0202	20	1955	100	1,202,875,713.00	0.00	1,202,875,713.00	184,653,106.00	92,326,553.00	276,979,659.00	925,896,054.00
1	4	2			TRANSFERENCIAS DE CAPITAL					801,917,142.00	0.00	801,917,142.00	133,652,856.00	66,826,428.00	200,479,284.00	601,437,858.00
1	4	2	5		TRANSFERENCIAS DE CAPITAL RECIBIDAS POR LOS AYUNTAMIENTOS					801,917,142.00	0.00	801,917,142.00	133,652,856.00	66,826,428.00	200,479,284.00	601,437,858.00
1	4	2	5	03	Ordinaria según ley	0202	20	1955	100	801,917,142.00	0.00	801,917,142.00	133,652,856.00	66,826,428.00	200,479,284.00	601,437,858.00
1	5				INGRESOS POR CONTRAPRESTACIÓN					1,545,518,635.00	-534,500.00	1,544,984,135.00	264,793,811.49	111,380,081.95	376,173,893.44	1,168,810,241.56
1	5	1			VENTAS DE BIENES Y SERVICIOS					1,545,518,635.00	-534,500.00	1,544,984,135.00	264,793,811.49	111,380,081.95	376,173,893.44	5,874,665.00
1	5	1	2		VENTAS SERVICIOS DEL ESTADO					164,000,000.00	0.00	164,000,000.00	32,832,091.51	19,186,847.69	52,018,939.20	111,981,060.80
1	5	1	2	20	Uso de rampas	0000	30	9995	102	0.00	0.00	0.00	0.00	0.00	0.00	0.00
1	5	1	2	99	Otras ventas de servicios	0000	30	9995	102	164,000,000.00	0.00	164,000,000.00	32,832,091.51	19,186,847.69	52,018,939.20	111,981,060.80
1	5	1	3		TASAS					1,272,560,635.00	0.00	1,272,560,635.00	214,886,758.80	84,550,213.71	299,436,972.51	973,123,662.49
1	5	1	3	09	Tramitación de plano	0000	30	9995	102	254,253,428.00	0.00	254,253,428.00	57,628,734.42	4,483,095.24	62,111,829.66	192,141,598.34
1	5	1	3	14	Inhumación y exhumación	0000	30	9995	102	7,200,000.00	0.00	7,200,000.00	1,426,320.00	664,468.00	2,090,788.00	5,109,212.00
1	5	1	3	15	Expedición certificaciones	0000	30	9995	102	0.00	153,900.00	153,900.00	109,352.00	44,540.00	153,892.00	8.00

ELABORADOR POR

REVISADO POR

AUTORIZADO POR

MINISTERIO DE HACIENDA
CENTRALIZACIÓN DE LA INFORMACIÓN FINANCIERA DEL ESTADO
EJECUCIÓN DE INGRESOS Y FUENTES DE FINANCIAMIENTO
CORRESPONDIENTE AL MES DE MARZO DEL AÑO 2024

FORM. EP-01					CODIGO DEL CAPITULO: 7001		ESTADO: Aprobado									
DENOMINACION: AYUNTAMIENTO DEL DISTRITO NACIONAL					ESTADO CIERRE: En Registro											
Clasificador de Ingresos					Presupuesto				Percibido							
TIPO	CONCEPTO	CUENTA	SUBCUENTA	AUXILIAR	CONCEPTO DEFINICION	ENTIDAD OTORGANTE	FUENTE FINANCIAMIENTO	FUENTE ESPECIFICA	ORGANISMO FINANCIADOR	Original	Modificaciones Acumuladas	Vigente	Acumulado Anterior	Realizado en el mes	Acumulado a la Fecha	Balance Disponible Al Mes
1	2	3	4	5	6	7	8	9	10	11	12	13 =11+12	14	15	16=14 + 15	17=13-16
1	5	1	3	16	Estudio y autorización para uso de suelo	0000	30	9995	102	3,707,207.00	-110,000.00	3,597,207.00	170,035.00	18,000.00	188,035.00	3,409,172.00
1	5	1	3	20	Recolección desechos sólidos	0000	30	9995	102	996,000,000.00	0.00	996,000,000.00	154,666,743.52	78,989,655.83	233,656,399.35	762,343,600.65
1	5	1	3	29	Tasa por servicios funerarios de empresas privadas	0000	30	9995	102	600,000.00	0.00	600,000.00	84,750.00	46,955.00	131,705.00	468,295.00
1	5	1	3	99	Otras tasas	0000	30	9995	102	10,800,000.00	-43,900.00	10,756,100.00	800,823.86	303,499.64	1,104,323.50	9,651,776.50
1	5	1	4		DERECHOS ADMINISTRATIVOS					79,500,000.00	-534,500.00	78,965,500.00	11,218,927.99	6,246,600.00	17,465,527.99	61,499,972.01
1	5	1	4	32	Registros de actos civiles	0000	30	9998	102	51,100,000.00	0.00	51,100,000.00	7,628,600.00	4,500,300.00	12,128,900.00	38,971,100.00
1	5	1	4	33	Actos traslativos hipotecarias Ley 29-14	0000	30	9998	102	1,400,000.00	0.00	1,400,000.00	155,559.99	96,800.00	252,359.99	1,147,640.01
1	5	1	4	34	Registro actos judiciales y extra-judiciales	0000	30	9998	102	26,000,000.00	-534,500.00	25,465,500.00	3,053,268.00	1,468,200.00	4,521,468.00	20,944,032.00
1	5	1	4	36	Actos inscripción hipotecaria Ley 29-14	0000	30	9998	102	25,000.00	0.00	25,000.00	0.00	0.00	0.00	25,000.00
1	5	1	4	37	Otros actos traslativos de propiedad	0000	30	9998	102	975,000.00	0.00	975,000.00	381,500.00	181,300.00	562,800.00	412,200.00
1	5	1	5		ARRENDAMIENTOS					29,458,000.00	0.00	29,458,000.00	5,856,033.19	1,396,420.55	7,252,453.74	22,205,546.26
1	5	1	5	01	Arrendamiento de locales comerciales y casas	0000	30	9998	102	16,150,000.00	0.00	16,150,000.00	4,121,991.85	724,500.00	4,846,491.85	11,303,508.15
1	5	1	5	02	Otros arrendamiento de bienes inmuebles	0000	30	9998	102	6,108,000.00	0.00	6,108,000.00	877,536.34	203,090.55	1,080,626.89	5,027,373.11
1	5	1	5	05	Plazas	0000	30	9998	102	7,200,000.00	0.00	7,200,000.00	856,505.00	468,830.00	1,325,335.00	5,874,665.00
1	6				OTROS INGRESOS					60,501,886.00	30,237,041.08	90,738,927.08	32,735,542.35	9,874,764.71	42,610,307.06	48,128,620.02
1	6	1			RENTAS DE LA PROPIEDAD					30,729,000.00	534,500.00	31,263,500.00	6,299,230.00	2,650,065.00	8,949,295.00	18,875,570.00
1	6	1	3		ARRENDAMIENTO DE ACTIVOS TANGIBLES NO PRODUCIDOS					2,640,000.00	534,500.00	3,174,500.00	2,361,317.00	812,898.00	3,174,215.00	285.00
1	6	1	3	07	Arrendamiento de terrenos en cementerios	0000	30	9998	102	2,640,000.00	534,500.00	3,174,500.00	2,361,317.00	812,898.00	3,174,215.00	285.00
1	6	1	4		CONCESIONES					28,089,000.00	0.00	28,089,000.00	3,937,913.00	1,837,167.00	5,775,080.00	22,313,920.00
1	6	1	4	01	Operación parques	0000	30	9998	102	4,389,000.00	0.00	4,389,000.00	638,400.00	312,250.00	950,650.00	3,438,350.00
1	6	1	4	02	Operación mercados	0000	30	9998	102	23,700,000.00	0.00	23,700,000.00	3,299,513.00	1,524,917.00	4,824,430.00	18,875,570.00
1	6	3			MULTAS Y SANCIONES					21,372,886.00	0.00	21,372,886.00	2,240,047.61	1,216,112.17	3,456,159.78	4,828,153.00
1	6	3	1		MULTAS Y SANCIONES					21,372,886.00	0.00	21,372,886.00	2,240,047.61	1,216,112.17	3,456,159.78	17,916,726.22
1	6	3	1	11	Multas administrativas	0000	30	9998	102	14,946,000.00	0.00	14,946,000.00	987,909.61	869,517.17	1,857,426.78	13,088,573.22
1	6	3	1	12	Multas por construcción ilegal	0000	30	9998	102	6,426,886.00	0.00	6,426,886.00	1,252,138.00	346,595.00	1,598,733.00	4,828,153.00
1	6	4			INGRESOS DIVERSOS					8,400,000.00	29,702,541.08	38,102,541.08	24,196,264.74	6,008,587.54	30,204,852.28	7,897,688.80
1	6	4	1		INGRESOS DIVERSOS					8,400,000.00	29,702,541.08	38,102,541.08	24,196,264.74	6,008,587.54	30,204,852.28	7,897,688.80
1	6	4	1	99	Otros ingresos diversos	0000	30	9998	102	8,400,000.00	29,702,541.08	38,102,541.08	24,196,264.74	6,008,587.54	30,204,852.28	7,897,688.80
3					Fuentes financieras					452,000,000.00	1,369,048,532.78	1,821,048,532.78	500,693.00	61,920.00	562,613.00	1,820,485,919.78
3	1				Disminución de activos financieros					102,000,000.00	1,369,048,532.78	1,471,048,532.78	500,693.00	61,920.00	562,613.00	1,470,485,919.78
3	1	1			Disminución de activos financieros corrientes					0.00	1,369,048,532.78	1,369,048,532.78	0.00	0.00	0.00	493,001,425.22
3	1	1	1		Disminución de disponibilidades					0.00	1,369,048,532.78	1,369,048,532.78	0.00	0.00	0.00	1,369,048,532.78
3	1	1	1	01	Disminución de disponibilidades internas	0202	50	5011	109	0.00	115,000,000.00	115,000,000.00	0.00	0.00	0.00	115,000,000.00
3	1	1	1	01	Disminución de disponibilidades internas	0202	10	0100	100	0.00	681,463,581.24	681,463,581.24	0.00	0.00	0.00	681,463,581.24
3	1	1	1	01	Disminución de disponibilidades internas	0000	30	9996	102	0.00	79,437,481.32	79,437,481.32	0.00	0.00	0.00	79,437,481.32
3	1	1	1	01	Disminución de disponibilidades internas	0000	70	7346	612	0.00	146,045.00	146,045.00	0.00	0.00	0.00	146,045.00
3	1	1	1	01	Disminución de disponibilidades internas	0000	40	9992	103	0.00	493,001,425.22	493,001,425.22	0.00	0.00	0.00	493,001,425.22
3	1	2			Disminución de activos financieros no corrientes					102,000,000.00	0.00	102,000,000.00	500,693.00	61,920.00	562,613.00	101,437,387.00

ELABORADOR POR

REVISADO POR

AUTORIZADO POR

MINISTERIO DE HACIENDA
CENTRALIZACIÓN DE LA INFORMACIÓN FINANCIERA DEL ESTADO
EJECUCIÓN DE INGRESOS Y FUENTES DE FINANCIAMIENTO
CORRESPONDIENTE AL MES DE MARZO DEL AÑO 2024

FORM. EP-01

CODIGO DEL CAPITULO: 7001

DENOMINACION: AYUNTAMIENTO DEL DISTRITO NACIONAL

ESTADO: Aprobado

ESTADO CIERRE: En Registro

Clasificador de Ingresos					CONCEPTO DEFINICION	ENTIDAD OTORGANTE	FUENTE FINANCIAMIENTO	FUENTE ESPECIFICA	ORGANISMO FINANCIADOR	Presupuesto			Percibido			
TIPO	CONCEPTO	CUENTA	SUBCUENTA	AUXILIAR						Original	Modificaciones Acumuladas	Vigente	Acumulado Anterior	Realizado en el mes	Acumulado a la Fecha	Balance Disponible Al Mes
1	2	3	4	5	6	7	8	9	10	11	12	13 =11+12	14	15	16=14 + 15	17=13-16
3	1	2	1		Disminución de cuentas por cobrar de largo plazo					102,000,000.00	0.00	102,000,000.00	500,693.00	61,920.00	562,613.00	101,437,387.00
3	1	2	1	01	Disminución de cuentas por cobrar de largo plazo no corrientes internas	0000	30	9995	102	102,000,000.00	0.00	102,000,000.00	500,693.00	61,920.00	562,613.00	101,437,387.00
3	2				Incremento de pasivos					350,000,000.00	0.00	350,000,000.00	0.00	0.00	0.00	350,000,000.00
3	2	1			Incremento de pasivos corrientes					200,000,000.00	0.00	200,000,000.00	0.00	0.00	0.00	200,000,000.00
3	2	1	3		Obtención de préstamos de corto plazo					200,000,000.00	0.00	200,000,000.00	0.00	0.00	0.00	200,000,000.00
3	2	1	3	01	Obtención de préstamos internos de corto plazo	0000	50	2006	001	200,000,000.00	0.00	200,000,000.00	0.00	0.00	0.00	200,000,000.00
3	2	2			Incremento de pasivos no corrientes					150,000,000.00	0.00	150,000,000.00	0.00	0.00	0.00	150,000,000.00
3	2	2	4		Obtención de préstamos de la deuda pública de largo plazo					150,000,000.00	0.00	150,000,000.00	0.00	0.00	0.00	150,000,000.00
3	2	2	4	01	Obtención de préstamos de la deuda pública interna de largo plazo	0000	50	2006	001	150,000,000.00	0.00	150,000,000.00	0.00	0.00	0.00	150,000,000.00
Total general										5,419,454,384.00	1,398,751,073.86	6,818,205,457.86	765,089,329.10	497,778,526.00	1,262,867,855.10	5,555,337,602.76



ELABORADOR POR: Domingo, D. N.



REVISADO POR



AUTORIZADO POR

MINISTERIO DE HACIENDA
CENTRALIZACIÓN DE LA INFORMACIÓN FINANCIERA DEL ESTADO
EJECUCIÓN DE LOS GASTOS Y APLICACIONES FINANCIERAS POR DESTINO DE FONDOS Y ESTRUCTURA
CORRESPONDIENTE AL MES DE ENERO DEL AÑO 2024

FORM. EP-02													CODIGO DEL CAPITULO: 7001		DESTINO DE FONDO: TODOS										
DENOMINACION: AYUNTAMIENTO DEL DISTRITO NACIONAL													ESTADO CIERRE: En Registro												
DESTINO DE FONDO	Estructura				INSTITUCION RECEPTORA	CODIGO SNP	Clasificador de Gasto					FUNCION	FUENTE FINANCIAMIENTO	FUENTE ESPECIFICA	ORGANISMO FINANCIADOR	Presupuesto			Etapas del Gasto						
	PARTIDA NO ASIGNADA A PROGRAMA	PROGRAMA	PROYECTO	ACTIVIDAD/OBRA			TIPO	CONCEPTO	CUENTA	SUBCUENTA	AUXILIAR					DENOMINACION DEL GASTO	Presupuesto Original Periodo Actual	Modificaciones Acumuladas	Vigente	Acumulado Anterior	Compromiso	Devengado	Pagado	Devengado a la fecha	Balance Disponible Anual
1	2	3	4	5	6	7	8	9	10	11	12	13	14	15	16	17	18	19	20=18+19	21	22	23	24	25 = 21 + 23	26= 20-25
11(P)												PERSONAL					1,526,519,287.0	180,623,039.07	1,707,142,326.0	0.00	114,972,051.87	114,972,051.87	114,972,051.87	114,972,051.87	1,592,170,274.2
11(P)	01											Actividades Centrales					497,112,266.00	0.00	497,112,266.00	0.00	36,238,730.54	36,238,730.54	36,238,730.54	36,238,730.54	460,873,535.46
11(P)	01											N/A					497,112,266.00	0.00	497,112,266.00	0.00	36,238,730.54	36,238,730.54	36,238,730.54	36,238,730.54	460,873,535.46
11(P)	01	00	0001									Dirección y coordinación					65,642,539.00	0.00	65,642,539.00	0.00	4,880,189.98	4,880,189.98	4,880,189.98	4,880,189.98	60,762,349.02
11(P)	01	00	0001	0000								NO APLICA					65,642,539.00	0.00	65,642,539.00	0.00	4,880,189.98	4,880,189.98	4,880,189.98	4,880,189.98	60,762,349.02
11(P)	01	00	0001	0000								GASTOS					65,642,539.00	0.00	65,642,539.00	0.00	4,880,189.98	4,880,189.98	4,880,189.98	4,880,189.98	60,762,349.02
11(P)	01	00	0001	0000			2					REMUNERACIONES Y CONTRIBUCIONES					65,642,539.00	0.00	65,642,539.00	0.00	4,880,189.98	4,880,189.98	4,880,189.98	4,880,189.98	60,762,349.02
11(P)	01	00	0001	0000			2	1				REMUNERACIONES					56,979,013.00	0.00	56,979,013.00	0.00	4,292,501.00	4,292,501.00	4,292,501.00	4,292,501.00	52,686,512.00
11(P)	01	00	0001	0000			2	1	1			Remuneraciones al personal fijo					52,596,012.00	0.00	52,596,012.00	0.00	4,292,501.00	4,292,501.00	4,292,501.00	4,292,501.00	48,303,511.00
11(P)	01	00	0001	0000			2	1	1	1		Sueldos empleados fijos	1.1.02	20	1955	100	52,596,012.00	0.00	52,596,012.00	0.00	4,292,501.00	4,292,501.00	4,292,501.00	4,292,501.00	48,303,511.00
11(P)	01	00	0001	0000			2	1	1	4		Sueldo anual no.13	1.1.02	20	1955	100	4,383,001.00	0.00	4,383,001.00	0.00	0.00	0.00	0.00	0.00	4,383,001.00
11(P)	01	00	0001	0000			2	1	1	4	01	Sueldo Anual No. 13	1.1.02	20	1955	100	4,383,001.00	0.00	4,383,001.00	0.00	0.00	0.00	0.00	0.00	4,383,001.00
11(P)	01	00	0001	0000			2	1	2			SOBRESUELDOS					569,000.00	0.00	569,000.00	0.00	0.00	0.00	0.00	0.00	569,000.00
11(P)	01	00	0001	0000			2	1	2	2		Compensación					569,000.00	0.00	569,000.00	0.00	0.00	0.00	0.00	0.00	569,000.00
11(P)	01	00	0001	0000			2	1	2	2	08	Compensaciones especiales	1.1.02	20	1955	100	569,000.00	0.00	569,000.00	0.00	0.00	0.00	0.00	0.00	569,000.00
11(P)	01	00	0001	0000			2	1	5			CONTRIBUCIONES A LA SEGURIDAD SOCIAL					8,094,526.00	0.00	8,094,526.00	0.00	587,688.98	587,688.98	587,688.98	587,688.98	7,506,837.02
11(P)	01	00	0001	0000			2	1	5	1		Contribuciones al seguro de salud					3,729,057.00	0.00	3,729,057.00	0.00	271,512.97	271,512.97	271,512.97	271,512.97	3,457,544.03
11(P)	01	00	0001	0000			2	1	5	1	01	Contribuciones al seguro de salud	1.1.02	20	1955	100	3,729,057.00	0.00	3,729,057.00	0.00	271,512.97	271,512.97	271,512.97	271,512.97	3,457,544.03
11(P)	01	00	0001	0000			2	1	5	2		Contribuciones al seguro de pensiones					3,734,317.00	0.00	3,734,317.00	0.00	277,432.50	277,432.50	277,432.50	277,432.50	3,456,884.50
11(P)	01	00	0001	0000			2	1	5	2	01	Contribuciones al seguro de pensiones	1.1.02	20	1955	100	3,734,317.00	0.00	3,734,317.00	0.00	277,432.50	277,432.50	277,432.50	277,432.50	3,456,884.50
11(P)	01	00	0001	0000			2	1	5	3		Contribuciones al seguro de riesgo laboral					631,152.00	0.00	631,152.00	0.00	38,743.51	38,743.51	38,743.51	38,743.51	592,408.49
11(P)	01	00	0001	0000			2	1	5	3	01	Contribuciones al seguro de riesgo laboral	1.1.02	20	1955	100	631,152.00	0.00	631,152.00	0.00	38,743.51	38,743.51	38,743.51	38,743.51	592,408.49
11(P)	01	00	0002									Gestión administrativa y financiera					239,869,433.00	0.00	239,869,433.00	0.00	16,558,532.47	16,558,532.47	16,558,532.47	16,558,532.47	223,310,900.53
11(P)	01	00	0002	0000								NO APLICA					239,869,433.00	0.00	239,869,433.00	0.00	16,558,532.47	16,558,532.47	16,558,532.47	16,558,532.47	223,310,900.53
11(P)	01	00	0002	0000								GASTOS					239,869,433.00	0.00	239,869,433.00	0.00	16,558,532.47	16,558,532.47	16,558,532.47	16,558,532.47	223,310,900.53
11(P)	01	00	0002	0000			2					REMUNERACIONES Y CONTRIBUCIONES					239,869,433.00	0.00	239,869,433.00	0.00	16,558,532.47	16,558,532.47	16,558,532.47	16,558,532.47	223,310,900.53
11(P)	01	00	0002	0000			2	1				REMUNERACIONES					239,869,433.00	0.00	239,869,433.00	0.00	16,558,532.47	16,558,532.47	16,558,532.47	16,558,532.47	223,310,900.53
11(P)	01	00	0002	0000			2	1	1			Remuneraciones al personal fijo					209,520,043.00	0.00	209,520,043.00	0.00	14,530,562.19	14,530,562.19	14,530,562.19	14,530,562.19	194,989,480.81
11(P)	01	00	0002	0000			2	1	1	1		Sueldos empleados fijos	1.1.02	20	1955	100	172,908,040.00	0.00	172,908,040.00	0.00	13,875,352.29	13,875,352.29	13,875,352.29	13,875,352.29	159,032,687.71
11(P)	01	00	0002	0000			2	1	1	2		Remuneraciones al personal de carácter temporal					172,908,040.00	0.00	172,908,040.00	0.00	13,875,352.29	13,875,352.29	13,875,352.29	13,875,352.29	159,032,687.71
11(P)	01	00	0002	0000			2	1	1	2	08	Empleados temporales	1.1.02	20	1955	100	660,500.00	0.00	660,500.00	0.00	0.00	0.00	0.00	0.00	660,500.00
11(P)	01	00	0002	0000			2	1	1	3		Sueldos al personal fijo en trámite de pensiones					7,062,000.00	0.00	7,062,000.00	0.00	655,209.90	655,209.90	655,209.90	655,209.90	6,406,790.10
11(P)	01	00	0002	0000			2	1	1	3	01	Sueldos al personal fijo en trámite de pensiones	1.1.02	20	1955	100	7,062,000.00	0.00	7,062,000.00	0.00	655,209.90	655,209.90	655,209.90	655,209.90	6,406,790.10
11(P)	01	00	0002	0000			2	1	1	4		Sueldo anual no.13					14,889,503.00	0.00	14,889,503.00	0.00	0.00	0.00	0.00	0.00	14,889,503.00
11(P)	01	00	0002	0000			2	1	1	4	01	Sueldo Anual No. 13	1.1.02	20	1955	100	14,889,503.00	0.00	14,889,503.00	0.00	0.00	0.00	0.00	0.00	14,889,503.00
11(P)	01	00	0002	0000			2	1	1	5		Prestaciones económicas					14,000,000.00	0.00	14,000,000.00	0.00	0.00	0.00	0.00	0.00	14,000,000.00
11(P)	01	00	0002	0000			2	1	1	5	01	Prestaciones económicas	1.1.02	20	1955	100	14,000,000.00	0.00	14,000,000.00	0.00	0.00	0.00	0.00	0.00	14,000,000.00
11(P)	01	00	0002	0000			2	1	2			SOBRESUELDOS					2,758,350.00	0.00	2,758,350.00	0.00	0.00	0.00	0.00	0.00	2,758,350.00
11(P)	01	00	0002	0000			2	1	2	2		Compensación					2,758,350.00	0.00	2,758,350.00	0.00	0.00	0.00	0.00	0.00	2,758,350.00
11(P)	01	00	0002	0000			2	1	2	2	08	Compensaciones especiales	1.1.02	20	1955	100	2,558,350.00	0.00	2,558,350.00	0.00	0.00	0.00	0.00	0.00	2,558,350.00
11(P)	01	00	0002	0000			2	1	2	2	09	Bono por desempeño a servidores de carrera	1.1.02	20	1955	100	200,000.00	0.00	200,000.00	0.00	0.00	0.00	0.00	0.00	200,000.00
11(P)	01	00	0002	0000			2	1	5			CONTRIBUCIONES A LA SEGURIDAD SOCIAL					27,591,040.00	0.00	27,591,040.00	0.00	2,027,970.28	2,027,970.28	2,027,970.28	2,027,970.28	25,563,069.72
11(P)	01	00	0002	0000			2	1	5	1		Contribuciones al seguro de salud													

MINISTERIO DE HACIENDA
CENTRALIZACIÓN DE LA INFORMACIÓN FINANCIERA DEL ESTADO
EJECUCIÓN DE LOS GASTOS Y APLICACIONES FINANCIERAS POR DESTINO DE FONDOS Y ESTRUCTURA
CORRESPONDIENTE AL MES DE ENERO DEL AÑO 2024

FORM. EP-02														CODIGO DEL CAPITULO: 7001		DESTINO DE FONDO: TODOS											
DENOMINACION: AYUNTAMIENTO DEL DISTRITO NACIONAL														ESTADO CIERRE:		En Registro											
DESTINO DE FONDO	Estructura				INSTITUCION RECEPTORA	CODIGO SNP	Clasificador de Gasto					FUNCION	FUENTE FINANCIAMIENTO	FUENTE ESPECIFICA	ORGANISMO FINANCIADOR	Presupuesto			Etapas del Gasto								
	PARTIDA NO ASIGNADA A PROGRAMA	PROGRAMA	PROYECTO	ACTIVIDAD/OBRA			TIPO	CONCEPTO	CUENTA	SUBCUENTA	AUXILIAR					DENOMINACION DEL GASTO	Presupuesto Original Período Actual	Modificaciones Acumuladas	Vigente	Acumulado Anterior	Compromiso	Devengado	Pagado	Devengado a la fecha	Balance Disponible Anual		
1	2	3	4	5	6	7	8	9	10	11	12	13	14	15	16	17	18	19	20=18+19	21	22	23	24	25 = 21 + 23	26= 20-25		
11(P)	01		00	0003	0000							NO APLICA					191,600,294.00	0.00	191,600,294.00	0.00	14,800,008.09	14,800,008.09	14,800,008.09	14,800,008.09	14,800,008.09	176,800,285.91	
11(P)	01		00	0003	0000							GASTOS					191,600,294.00	0.00	191,600,294.00	0.00	14,800,008.09	14,800,008.09	14,800,008.09	14,800,008.09	14,800,008.09	176,800,285.91	
11(P)	01		00	0003	0000		2					REMUNERACIONES Y CONTRIBUCIONES					191,600,294.00	0.00	191,600,294.00	0.00	14,800,008.09	14,800,008.09	14,800,008.09	14,800,008.09	14,800,008.09	176,800,285.91	
11(P)	01		00	0003	0000		2	1				REMUNERACIONES					127,216,302.00	0.00	127,216,302.00	0.00	9,799,172.24	9,799,172.24	9,799,172.24	9,799,172.24	9,799,172.24	117,417,129.76	
11(P)	01		00	0003	0000		2	1	1			Remuneraciones al personal fijo					115,324,467.00	0.00	115,324,467.00	0.00	9,799,172.24	9,799,172.24	9,799,172.24	9,799,172.24	9,799,172.24	105,525,294.76	
11(P)	01		00	0003	0000		2	1	1	01		Sueldos empleados fijos	1.1.02	20	1955	100	115,324,467.00	0.00	115,324,467.00	0.00	9,799,172.24	9,799,172.24	9,799,172.24	9,799,172.24	9,799,172.24	105,525,294.76	
11(P)	01		00	0003	0000		2	1	1	2		Remuneraciones al personal de carácter temporal					50,000.00	0.00	50,000.00	0.00	0.00	0.00	0.00	0.00	0.00	50,000.00	
11(P)	01		00	0003	0000		2	1	1	2	08	Empleados temporales	1.1.02	20	1955	100	50,000.00	0.00	50,000.00	0.00	0.00	0.00	0.00	0.00	0.00	50,000.00	
11(P)	01		00	0003	0000		2	1	1	4		Sueldo anual no.13					11,841,835.00	0.00	11,841,835.00	0.00	0.00	0.00	0.00	0.00	0.00	11,841,835.00	
11(P)	01		00	0003	0000		2	1	1	4	01	Sueldo Anual No. 13	1.1.02	20	1955	100	11,841,835.00	0.00	11,841,835.00	0.00	0.00	0.00	0.00	0.00	0.00	11,841,835.00	
11(P)	01		00	0003	0000		2	1	2			SOBRESUELDOS					15,196,000.00	0.00	15,196,000.00	0.00	925,000.00	925,000.00	925,000.00	925,000.00	925,000.00	14,271,000.00	
11(P)	01		00	0003	0000		2	1	2	2		Compensación					15,196,000.00	0.00	15,196,000.00	0.00	925,000.00	925,000.00	925,000.00	925,000.00	925,000.00	14,271,000.00	
11(P)	01		00	0003	0000		2	1	2	2	04	Prima de transporte	1.1.02	20	1955	100	8,880,000.00	0.00	8,880,000.00	0.00	740,000.00	740,000.00	740,000.00	740,000.00	740,000.00	8,140,000.00	
11(P)	01		00	0003	0000		2	1	2	2	08	Compensaciones especiales	1.1.02	20	1955	100	6,316,000.00	0.00	6,316,000.00	0.00	185,000.00	185,000.00	185,000.00	185,000.00	185,000.00	6,131,000.00	
11(P)	01		00	0003	0000		2	1	3			DIETAS Y GASTOS DE REPRESENTACIÓN					31,439,556.00	0.00	31,439,556.00	0.00	2,601,462.97	2,601,462.97	2,601,462.97	2,601,462.97	2,601,462.97	28,838,093.03	
11(P)	01		00	0003	0000		2	1	3	1		Dietas en el país					26,777,556.00	0.00	26,777,556.00	0.00	2,231,462.97	2,231,462.97	2,231,462.97	2,231,462.97	2,231,462.97	24,546,093.03	
11(P)	01		00	0003	0000		2	1	3	1	01	Dietas en el país	1.1.02	20	1955	100	26,777,556.00	0.00	26,777,556.00	0.00	2,231,462.97	2,231,462.97	2,231,462.97	2,231,462.97	2,231,462.97	24,546,093.03	
11(P)	01		00	0003	0000		2	1	3	2		Gastos de representación en el país					4,662,000.00	0.00	4,662,000.00	0.00	370,000.00	370,000.00	370,000.00	370,000.00	370,000.00	4,292,000.00	
11(P)	01		00	0003	0000		2	1	3	2	01	Gastos de representación en el país	1.1.02	20	1955	100	4,662,000.00	0.00	4,662,000.00	0.00	370,000.00	370,000.00	370,000.00	370,000.00	370,000.00	4,292,000.00	
11(P)	01		00	0003	0000		2	1	5			CONTRIBUCIONES A LA SEGURIDAD SOCIAL					17,748,436.00	0.00	17,748,436.00	0.00	1,474,372.88	1,474,372.88	1,474,372.88	1,474,372.88	1,474,372.88	16,274,063.12	
11(P)	01		00	0003	0000		2	1	5	1		Contribuciones al seguro de salud					8,176,505.00	0.00	8,176,505.00	0.00	689,372.93	689,372.93	689,372.93	689,372.93	689,372.93	7,487,132.07	
11(P)	01		00	0003	0000		2	1	5	1	01	Contribuciones al seguro de salud	1.1.02	20	1955	100	8,176,505.00	0.00	8,176,505.00	0.00	689,372.93	689,372.93	689,372.93	689,372.93	689,372.93	7,487,132.07	
11(P)	01		00	0003	0000		2	1	5	2		Contribuciones al seguro de pensiones					8,188,037.00	0.00	8,188,037.00	0.00	690,345.24	690,345.24	690,345.24	690,345.24	690,345.24	7,497,691.76	
11(P)	01		00	0003	0000		2	1	5	2	01	Contribuciones al seguro de pensiones	1.1.02	20	1955	100	8,188,037.00	0.00	8,188,037.00	0.00	690,345.24	690,345.24	690,345.24	690,345.24	690,345.24	7,497,691.76	
11(P)	01		00	0003	0000		2	1	5	3		Contribuciones al seguro de riesgo laboral					1,383,894.00	0.00	1,383,894.00	0.00	94,654.71	94,654.71	94,654.71	94,654.71	94,654.71	1,289,239.29	
11(P)	01		00	0003	0000		2	1	5	3	01	Contribuciones al seguro de riesgo laboral	1.1.02	20	1955	100	1,383,894.00	0.00	1,383,894.00	0.00	94,654.71	94,654.71	94,654.71	94,654.71	94,654.71	1,289,239.29	
11(P)	11		00	0002	0000							Gestión y ejecución de proyectos municipales					90,394,327.00	59,755,062.79	150,149,389.79	0.00	6,805,484.75	6,805,484.75	6,805,484.75	6,805,484.75	6,805,484.75	143,343,905.04	
11(P)	11		00	0002	0000							N/A					90,394,327.00	59,755,062.79	150,149,389.79	0.00	6,805,484.75	6,805,484.75	6,805,484.75	6,805,484.75	6,805,484.75	143,343,905.04	
11(P)	11		00	0002	0000							Coordinación, adquisición y mantenimiento de obras					90,394,327.00	59,755,062.79	150,149,389.79	0.00	6,805,484.75	6,805,484.75	6,805,484.75	6,805,484.75	6,805,484.75	143,343,905.04	
11(P)	11		00	0002	0000							NO APLICA					90,394,327.00	59,755,062.79	150,149,389.79	0.00	6,805,484.75	6,805,484.75	6,805,484.75	6,805,484.75	6,805,484.75	143,343,905.04	
11(P)	11		00	0002	0000		2					GASTOS					90,394,327.00	59,755,062.79	150,149,389.79	0.00	6,805,484.75	6,805,484.75	6,805,484.75	6,805,484.75	6,805,484.75	143,343,905.04	
11(P)	11		00	0002	0000		2	1				REMUNERACIONES Y CONTRIBUCIONES					90,394,327.00	59,755,062.79	150,149,389.79	0.00	6,805,484.75	6,805,484.75	6,805,484.75	6,805,484.75	6,805,484.75	143,343,905.04	
11(P)	11		00	0002	0000		2	1	1			REMUNERACIONES					78,228,796.00	52,055,280.59	130,284,076.59	0.00	5,914,180.11	5,914,180.11	5,914,180.11	5,914,180.11	5,914,180.11	124,369,896.48	
11(P)	11		00	0002	0000		2	1	1	1		Remuneraciones al personal fijo					71,283,504.00	40,195,662.37	111,479,166.37	0.00	5,914,180.11	5,914,180.11	5,914,180.11	5,914,180.11	5,914,180.11	105,564,986.26	
11(P)	11		00	0002	0000		2	1	1	1	01	Sueldos empleados fijos	2.5.03	40	9992	103	0.00	40,195,662.37	40,195,662.37	80,391,324.74	0.00	5,914,180.11	5,914,180.11	5,914,180.11	5,914,180.11	5,914,180.11	105,564,986.26
11(P)	11		00	0002	0000		2	1	1	1	01	Sueldos empleados fijos	2.5.03	20	1955	100	71,283,504.00	0.00	71,283,504.00	0.00	5,914,180.11	5,914,180.11	5,914,180.11	5,914,180.11	5,914,180.11	105,564,986.26	
11(P)	11		00	0002	0000		2	1	1	2		Remuneraciones al personal de carácter temporal					1,005,000.00	7,703,595.22	8,708,595.22	0.00	0.00	0.00	0.00	0.00	0.00	8,708,595.22	
11(P)	11		00	0002	0000		2	1	1	2	08	Empleados temporales	2.5.03	10	0100	100	0.00	5,817,068.00	5,817,068.00	11,534,136.00	0.00	0.00	0.00	0.00	0.00	5,817,068.00	
11(P)	11		00	0002	0000		2	1	1	2	08	Empleados temporales	2.5.03	40	9992	103	0.00	1,886,527.22	1,886,527.22	3,773,054.44							

MINISTERIO DE HACIENDA
CENTRALIZACIÓN DE LA INFORMACIÓN FINANCIERA DEL ESTADO
EJECUCIÓN DE LOS GASTOS Y APLICACIONES FINANCIERAS POR DESTINO DE FONDOS Y ESTRUCTURA
CORRESPONDIENTE AL MES DE ENERO DEL AÑO 2024

FORM. EP-02

CODIGO DEL CAPITULO: 7001 **DESTINO DE FONDO: TODOS**

DENOMINACION: AYUNTAMIENTO DEL DISTRITO NACIONAL **ESTADO CIERRE: En Registro**

DESTINO DE FONDO	Estructura					INSTITUCION RECEPTORA	CODIGO SNP	Clasificador de Gasto					FUNCION	FUENTE FINANCIAMIENTO	FUENTE ESPECIFICA	ORGANISMO FINANCIADOR	Presupuesto			Etapas del Gasto						
	PARTIDA NO ASIGNADA A PROGRAMA	PROGRAMA	PROYECTO	ACTIVIDAD/OBRA	Cuenta			TIPO	CONCEPTO	CUENTA	SUBCUENTA	AJUXILIAR					DENOMINACION DEL GASTO	Presupuesto Original Periodo Actual	Modificaciones Acumuladas	Vigente	Acumulado Anterior	Compromiso	Devengado	Pagado	Devengado a la fecha	Balance Disponible Anual
11(P)	11	00	0002	0000			2	1	5		CONTRIBUCIONES A LA SEGURIDAD SOCIAL	10,970,531.00	6,493,912.33	17,464,443.33	0.00	891,304.64	891,304.64	891,304.64	891,304.64	16,573,138.69						
11(P)	11	00	0002	0000			2	1	5	1	Contribuciones al seguro de salud	5,054,000.00	2,991,672.38	8,045,672.38	0.00	411,516.37	411,516.37	411,516.37	411,516.37	7,634,156.01						
11(P)	11	00	0002	0000			2	1	5	1	01	Contribuciones al seguro de salud	0.00	2,991,672.38	2,991,672.38	0.00	0.00	0.00	0.00	0.00	2,991,672.38					
11(P)	11	00	0002	0000			2	1	5	1	01	Contribuciones al seguro de salud	5,054,000.00	0.00	5,054,000.00	0.00	411,516.37	411,516.37	411,516.37	411,516.37	4,642,483.63					
11(P)	11	00	0002	0000			2	1	5	2	Contribuciones al seguro de pensiones	5,061,129.00	2,995,892.09	8,057,021.09	0.00	412,096.80	412,096.80	412,096.80	412,096.80	7,644,924.29						
11(P)	11	00	0002	0000			2	1	5	2	01	Contribuciones al seguro de pensiones	0.00	2,995,892.09	2,995,892.09	0.00	0.00	0.00	0.00	0.00	2,995,892.09					
11(P)	11	00	0002	0000			2	1	5	2	01	Contribuciones al seguro de pensiones	5,061,129.00	0.00	5,061,129.00	0.00	412,096.80	412,096.80	412,096.80	412,096.80	4,649,032.20					
11(P)	11	00	0002	0000			2	1	5	3	Contribuciones al seguro de riesgo laboral	855,402.00	506,347.86	1,361,749.86	0.00	67,691.47	67,691.47	67,691.47	67,691.47	1,294,058.39						
11(P)	11	00	0002	0000			2	1	5	3	01	Contribuciones al seguro de riesgo laboral	0.00	506,347.86	506,347.86	0.00	0.00	0.00	0.00	0.00	506,347.86					
11(P)	11	00	0002	0000			2	1	5	3	01	Contribuciones al seguro de riesgo laboral	855,402.00	0.00	855,402.00	0.00	67,691.47	67,691.47	67,691.47	67,691.47	787,710.53					
11(P)	12	00									Fortalecimiento y gestión de los servicios públicos	284,170,918.00	93,471,599.79	377,642,517.79	0.00	22,916,815.23	22,916,815.23	22,916,815.23	22,916,815.23	354,725,702.56						
11(P)	12	00									N/A	284,170,918.00	93,471,599.79	377,642,517.79	0.00	22,916,815.23	22,916,815.23	22,916,815.23	22,916,815.23	354,725,702.56						
11(P)	12	00	0001								Servicios de ornato, embellecimiento y conservación	6,198,882.00	0.00	6,198,882.00	0.00	447,529.50	447,529.50	447,529.50	447,529.50	5,751,352.50						
11(P)	12	00	0001	0000							NO APLICA	6,198,882.00	0.00	6,198,882.00	0.00	447,529.50	447,529.50	447,529.50	447,529.50	5,751,352.50						
11(P)	12	00	0001	0000							NO APLICA	6,198,882.00	0.00	6,198,882.00	0.00	447,529.50	447,529.50	447,529.50	447,529.50	5,751,352.50						
11(P)	12	00	0001	0000			2				GASTOS	6,198,882.00	0.00	6,198,882.00	0.00	447,529.50	447,529.50	447,529.50	447,529.50	5,751,352.50						
11(P)	12	00	0001	0000			2	1			REMUNERACIONES Y CONTRIBUCIONES	6,198,882.00	0.00	6,198,882.00	0.00	447,529.50	447,529.50	447,529.50	447,529.50	5,751,352.50						
11(P)	12	00	0001	0000			2	1	1		REMUNERACIONES	5,356,000.00	0.00	5,356,000.00	0.00	392,000.00	392,000.00	392,000.00	392,000.00	4,964,000.00						
11(P)	12	00	0001	0000			2	1	1	1	Remuneraciones al personal fijo	4,944,000.00	0.00	4,944,000.00	0.00	392,000.00	392,000.00	392,000.00	392,000.00	4,552,000.00						
11(P)	12	00	0001	0000			2	1	1	1	01	Sueldos empleados fijos	4,944,000.00	0.00	4,944,000.00	0.00	392,000.00	392,000.00	392,000.00	392,000.00	4,552,000.00					
11(P)	12	00	0001	0000			2	1	1	4	Sueldo anual no.13	412,000.00	0.00	412,000.00	0.00	0.00	0.00	0.00	0.00	0.00						
11(P)	12	00	0001	0000			2	1	1	4	01	Sueldo Anual No. 13	412,000.00	0.00	412,000.00	0.00	0.00	0.00	0.00	0.00	412,000.00					
11(P)	12	00	0001	0000			2	1	2		SOBRESUELDOS	82,000.00	0.00	82,000.00	0.00	0.00	0.00	0.00	0.00	82,000.00						
11(P)	12	00	0001	0000			2	1	2	2	Compensación	82,000.00	0.00	82,000.00	0.00	0.00	0.00	0.00	0.00	82,000.00						
11(P)	12	00	0001	0000			2	1	2	2	08	Compensaciones especiales	82,000.00	0.00	82,000.00	0.00	0.00	0.00	0.00	0.00	82,000.00					
11(P)	12	00	0001	0000			2	1	5		CONTRIBUCIONES A LA SEGURIDAD SOCIAL	760,882.00	0.00	760,882.00	0.00	55,529.50	55,529.50	55,529.50	55,529.50	705,352.50						
11(P)	12	00	0001	0000			2	1	5	1	Contribuciones al seguro de salud	350,530.00	0.00	350,530.00	0.00	25,665.80	25,665.80	25,665.80	25,665.80	324,864.20						
11(P)	12	00	0001	0000			2	1	5	1	01	Contribuciones al seguro de salud	0.00	350,530.00	350,530.00	0.00	25,665.80	25,665.80	25,665.80	25,665.80	324,864.20					
11(P)	12	00	0001	0000			2	1	5	2	Contribuciones al seguro de pensiones	351,024.00	0.00	351,024.00	0.00	25,702.00	25,702.00	25,702.00	25,702.00	325,322.00						
11(P)	12	00	0001	0000			2	1	5	2	01	Contribuciones al seguro de pensiones	0.00	351,024.00	351,024.00	0.00	25,702.00	25,702.00	25,702.00	25,702.00	325,322.00					
11(P)	12	00	0001	0000			2	1	5	3	Contribuciones al seguro de riesgo laboral	59,328.00	0.00	59,328.00	0.00	4,161.70	4,161.70	4,161.70	4,161.70	55,166.30						
11(P)	12	00	0001	0000			2	1	5	3	01	Contribuciones al seguro de riesgo laboral	59,328.00	0.00	59,328.00	0.00	4,161.70	4,161.70	4,161.70	4,161.70	55,166.30					
11(P)	12	00	0002	0000							Administración y reparación de unidades	277,972,036.00	93,471,599.79	371,443,635.79	0.00	22,469,285.73	22,469,285.73	22,469,285.73	22,469,285.73	348,974,350.06						
11(P)	12	00	0002	0000							NO APLICA	277,972,036.00	93,471,599.79	371,443,635.79	0.00	22,469,285.73	22,469,285.73	22,469,285.73	22,469,285.73	348,974,350.06						
11(P)	12	00	0002	0000							NO APLICA	277,972,036.00	93,471,599.79	371,443,635.79	0.00	22,469,285.73	22,469,285.73	22,469,285.73	22,469,285.73	348,974,350.06						
11(P)	12	00	0002	0000			2				GASTOS	277,972,036.00	93,471,599.79	371,443,635.79	0.00	22,469,285.73	22,469,285.73	22,469,285.73	22,469,285.73	348,974,350.06						
11(P)	12	00	0002	0000			2	1			REMUNERACIONES Y CONTRIBUCIONES	277,972,036.00	93,471,599.79	371,443,635.79	0.00	22,469,285.73	22,469,285.73	22,469,285.73	22,469,285.73	348,974,350.06						
11(P)	12	00	0002	0000			2	1	1		REMUNERACIONES	239,739,572.00	93,471,599.79	333,211,171.79	0.00	19,481,058.00	19,481,058.00	19,481,058.00	19,481,058.00	313,730,113.79						
11(P)	12	00	0002	0000			2	1	1	1	Remuneraciones al personal fijo	216,682,682.00	0.00	216,682,682.00	0.00	19,481,058.00	19,481,058.00	19,481,058.00	19,481,058.00	197,201,624.00						
11(P)	12	00	0002	0000			2	1	1	1	01	Sueldos empleados fijos	8,166,000.00	0.00	8,166,000.00	0.00	633,500.00	633,500.00	633,500.00	633,500.00	7,532,500.00					
11(P)	12	00	0002	0000			2	1	1	1	01	Sueldos empleados fijos	208,516,682.00	0.00	208,516,682.00	0.00	18,847,558.00	18,847,558.00	18,847,558.00	18,847,558.00	189,669,124.00					
11(P)	12	00	0002	0000			2	1	1	2	Remuneraciones al personal de carácter temporal	5,000,000.00	85,104,179.61	90,104,179.61	0.00	0.00	0.00	0.00	0.00	90,104,179.61						
11(P)	12	00	0002	0000			2	1	1	2	08	Empleados temporales	0.00	76,236,347.00	76,236,347.00	0.00	0.00	0.00	0.00	0.00	76,236,347.00					
11(P)	12	00	0002	0000			2	1	1	2	08	Empleados temporales	0.00	8,867,832.61	8,867,832.61	0.00	0.00	0.00	0.00	0.00	8,867,832.61					
11(P)	12	00	0002	0000			2	1	1	2	08	Empleados temporales	5,000,000.00	0.00	5,000,000.00	0.00	0.00	0.00	0.00	0.00	5,000,000.00					
11(P)	12	00	0002	0000			2	1	1	4	Sueldo anual no.13	18,056,890.00	8,367,420.18	26,424,310.18	0.00	0.00	0.00	0.00	0.00	26,424,310.18						
11(P)	12	00	0002	0000			2	1	1	4	01	Sueldo Anual No. 13	680,500.00	0.00	680,500.00	0.00	0.00	0.00	0.00	0.00	680,500.00					
11(P)	12	00	0002	0000			2	1	1	4	01	Sueldo Anual No. 13	0.00	6,353,029.00	6,353,029.00	0.00	0.00	0.00	0.00	0.00	6,353,029.00					

MINISTERIO DE HACIENDA
CENTRALIZACIÓN DE LA INFORMACIÓN FINANCIERA DEL ESTADO
EJECUCIÓN DE LOS GASTOS Y APLICACIONES FINANCIERAS POR DESTINO DE FONDOS Y ESTRUCTURA
CORRESPONDIENTE AL MES DE ENERO DEL AÑO 2024

FORM. EP-02														DESTINO DE FONDO: TODOS		ESTADO CIERRE: En Registro										
CODIGO DEL CAPITULO: 7001																										
DENOMINACION: AYUNTAMIENTO DEL DISTRITO NACIONAL																										
DESTINO DE FONDO	Estructura				INSTITUCION RECEPTORA	CODIGO SNP	Clasificador de Gasto					FUNCION	FUENTE FINANCIAMIENTO	FUENTE ESPECIFICA	ORGANISMO FINANCIADOR	Presupuesto			Etapas del Gasto							
	PARTIDA NO ASIGNADA A PROGRAMA	PROGRAMA	PROYECTO	ACTIVIDAD/OBRA			TIPO	CONCEPTO	CUENTA	SUBCUENTA	AUXILIAR					DENOMINACION DEL GASTO	Presupuesto Original Período Actual	Modificaciones Acumuladas	Vigente	Acumulado Anterior	Compromiso	Devengado	Pagado	Devengado a la fecha	Balance Disponible Anual	
1	2	3	4	5	6	7	8	9	10	11	12	13	14	15	16	17	18	19	20=18+19	21	22	23	24	25 = 21 + 23	26= 20-25	
11(P)		12	00	0002	0000		2	1	2	2		Compensación					4,885,000.00	0.00	4,885,000.00	0.00	0.00	0.00	0.00	0.00	0.00	4,885,000.00
11(P)		12	00	0002	0000		2	1	2	2	08	Compensaciones especiales	1.1.02	20	1955	100	134,000.00	0.00	134,000.00	0.00	0.00	0.00	0.00	0.00	0.00	134,000.00
11(P)		12	00	0002	0000		2	1	2	2	08	Compensaciones especiales	3.2.02	20	1955	100	4,751,000.00	0.00	4,751,000.00	0.00	0.00	0.00	0.00	0.00	0.00	4,751,000.00
11(P)		12	00	0002	0000		2	1	5			CONTRIBUCIONES A LA SEGURIDAD SOCIAL					33,347,464.00	0.00	33,347,464.00	0.00	2,988,227.73	2,988,227.73	2,988,227.73	2,988,227.73	30,359,236.27	
11(P)		12	00	0002	0000		2	1	5	1		Contribuciones al seguro de salud					15,362,802.00	0.00	15,362,802.00	0.00	1,377,662.01	1,377,662.01	1,377,662.01	1,377,662.01	13,985,139.99	
11(P)		12	00	0002	0000		2	1	5	1	01	Contribuciones al seguro de salud	1.1.02	20	1955	100	578,969.00	0.00	578,969.00	0.00	44,915.15	44,915.15	44,915.15	44,915.15	534,053.85	
11(P)		12	00	0002	0000		2	1	5	1	01	Contribuciones al seguro de salud	3.2.02	20	1955	100	14,783,833.00	0.00	14,783,833.00	0.00	1,332,746.86	1,332,746.86	1,332,746.86	1,332,746.86	13,451,086.14	
11(P)		12	00	0002	0000		2	1	5	2		Contribuciones al seguro de pensiones					15,384,470.00	0.00	15,384,470.00	0.00	1,379,605.12	1,379,605.12	1,379,605.12	1,379,605.12	14,004,864.88	
11(P)		12	00	0002	0000		2	1	5	2	01	Contribuciones al seguro de pensiones	1.1.02	20	1955	100	579,786.00	0.00	579,786.00	0.00	44,978.50	44,978.50	44,978.50	44,978.50	534,807.50	
11(P)		12	00	0002	0000		2	1	5	2	01	Contribuciones al seguro de pensiones	3.2.02	20	1955	100	14,804,684.00	0.00	14,804,684.00	0.00	1,334,626.62	1,334,626.62	1,334,626.62	1,334,626.62	13,470,057.38	
11(P)		12	00	0002	0000		2	1	5	3		Contribuciones al seguro de riesgo laboral					2,600,192.00	0.00	2,600,192.00	0.00	230,960.60	230,960.60	230,960.60	230,960.60	2,369,231.40	
11(P)		12	00	0002	0000		2	1	5	3	01	Contribuciones al seguro de riesgo laboral	1.1.02	20	1955	100	97,992.00	0.00	97,992.00	0.00	7,602.00	7,602.00	7,602.00	7,602.00	90,390.00	
11(P)		12	00	0002	0000		2	1	5	3	01	Contribuciones al seguro de riesgo laboral	3.2.02	20	1955	100	2,502,200.00	0.00	2,502,200.00	0.00	223,358.60	223,358.60	223,358.60	223,358.60	2,278,841.40	
11(P)		14	00				2	1	5	3		Gestión y administración de los servicios funerarios					33,659,559.00	0.00	33,659,559.00	0.00	2,492,906.42	2,492,906.42	2,492,906.42	2,492,906.42	31,166,652.58	
11(P)		14	00				2	1	5	3		N/A					33,659,559.00	0.00	33,659,559.00	0.00	2,492,906.42	2,492,906.42	2,492,906.42	2,492,906.42	31,166,652.58	
11(P)		14	00	0002	0000		2	1	5	3		Servicios de supervisión y administración de					33,659,559.00	0.00	33,659,559.00	0.00	2,492,906.42	2,492,906.42	2,492,906.42	2,492,906.42	31,166,652.58	
11(P)		14	00	0002	0000		2	1	5	3		NO APLICA					33,659,559.00	0.00	33,659,559.00	0.00	2,492,906.42	2,492,906.42	2,492,906.42	2,492,906.42	31,166,652.58	
11(P)		14	00	0002	0000		2	1	5	3		GASTOS					33,659,559.00	0.00	33,659,559.00	0.00	2,492,906.42	2,492,906.42	2,492,906.42	2,492,906.42	31,166,652.58	
11(P)		14	00	0002	0000		2	1	1			REMUNERACIONES Y CONTRIBUCIONES					33,659,559.00	0.00	33,659,559.00	0.00	2,492,906.42	2,492,906.42	2,492,906.42	2,492,906.42	31,166,652.58	
11(P)		14	00	0002	0000		2	1	1	1		REMUNERACIONES					29,039,232.00	0.00	29,039,232.00	0.00	2,492,906.42	2,492,906.42	2,492,906.42	2,492,906.42	31,166,652.58	
11(P)		14	00	0002	0000		2	1	1	1		Remuneraciones al personal fijo					26,343,906.00	0.00	26,343,906.00	0.00	2,160,418.08	2,160,418.08	2,160,418.08	2,160,418.08	24,183,487.92	
11(P)		14	00	0002	0000		2	1	1	1	01	Sueldos empleados fijos	4.3.05	20	1955	100	26,343,906.00	0.00	26,343,906.00	0.00	2,160,418.08	2,160,418.08	2,160,418.08	2,160,418.08	24,183,487.92	
11(P)		14	00	0002	0000		2	1	1	2		Remuneraciones al personal de carácter temporal					500,000.00	0.00	500,000.00	0.00	0.00	0.00	0.00	0.00	500,000.00	
11(P)		14	00	0002	0000		2	1	1	2	08	Empleados temporales	4.3.05	20	1955	100	500,000.00	0.00	500,000.00	0.00	0.00	0.00	0.00	0.00	500,000.00	
11(P)		14	00	0002	0000		2	1	1	4		Sueldo anual no.13					2,195,326.00	0.00	2,195,326.00	0.00	0.00	0.00	0.00	0.00	2,195,326.00	
11(P)		14	00	0002	0000		2	1	1	4	01	Sueldo Anual No. 13	4.3.05	20	1955	100	2,195,326.00	0.00	2,195,326.00	0.00	0.00	0.00	0.00	0.00	2,195,326.00	
11(P)		14	00	0002	0000		2	1	2			SOBRESUELDOS					566,000.00	0.00	566,000.00	0.00	0.00	0.00	0.00	0.00	566,000.00	
11(P)		14	00	0002	0000		2	1	2	2		Compensación					566,000.00	0.00	566,000.00	0.00	0.00	0.00	0.00	0.00	566,000.00	
11(P)		14	00	0002	0000		2	1	2	2	08	Compensaciones especiales	4.3.05	20	1955	100	566,000.00	0.00	566,000.00	0.00	0.00	0.00	0.00	0.00	566,000.00	
11(P)		14	00	0002	0000		2	1	5			CONTRIBUCIONES A LA SEGURIDAD SOCIAL					4,054,327.00	0.00	4,054,327.00	0.00	332,488.34	332,488.34	332,488.34	332,488.34	3,721,838.66	
11(P)		14	00	0002	0000		2	1	5	1		Contribuciones al seguro de salud					1,867,783.00	0.00	1,867,783.00	0.00	153,173.64	153,173.64	153,173.64	153,173.64	1,714,609.36	
11(P)		14	00	0002	0000		2	1	5	1	01	Contribuciones al seguro de salud	4.3.05	20	1955	100	1,867,783.00	0.00	1,867,783.00	0.00	153,173.64	153,173.64	153,173.64	153,173.64	1,714,609.36	
11(P)		14	00	0002	0000		2	1	5	2		Contribuciones al seguro de pensiones					1,870,417.00	0.00	1,870,417.00	0.00	153,389.68	153,389.68	153,389.68	153,389.68	1,717,027.32	
11(P)		14	00	0002	0000		2	1	5	2	01	Contribuciones al seguro de pensiones	4.3.05	20	1955	100	1,870,417.00	0.00	1,870,417.00	0.00	153,389.68	153,389.68	153,389.68	153,389.68	1,717,027.32	
11(P)		14	00	0002	0000		2	1	5	3		Contribuciones al seguro de riesgo laboral					316,127.00	0.00	316,127.00	0.00	25,925.02	25,925.02	25,925.02	25,925.02	290,201.98	
11(P)		14	00	0002	0000		2	1	5	3	01	Contribuciones al seguro de riesgo laboral	4.3.05	20	1955	100	316,127.00	0.00	316,127.00	0.00	25,925.02	25,925.02	25,925.02	25,925.02	290,201.98	
11(P)		15	00				2	1	1			Desarrollo social y participación comunitaria					225,099,192.00	2,746,920.00	227,846,112.00	0.00	16,791,657.31	16,791,657.31	16,791,657.31	16,791,657.31	211,054,454.69	
11(P)		15	00				2	1	1			N/A					225,099,192.00	2,746,920.00	227,846,112.00	0.00	16,791,657.31	16,791,657.31	16,791,657.31	16,791,657.31	211,054,454.69	
11(P)		15	00	0001	0000		2	1	1			Fortalecimiento de la equidad de género					95,081,080.00	0.00	95,081,080.00	0.00	7,288,896.19	7,288,896.19	7,288,896.19	7,288,896.19	87,792,183.81	
11(P)		15	00	0001	0000		2	1	1			N/A					95,081,080.00	0.00	95,081,080.00	0.00	7,288,896.19	7,288,896.19	7,288,896.19	7,288,896.19	87,792,183.81	
11(P)		15	00	0001	0000		2	1	1			GASTOS					95,081,080.00	0.00	95,081,080.00	0.00	7,288,896.19	7,288,896.19	7,288,896.19	7,288,896.19	87,792,183.81	
11(P)		15	00	0001	0000		2	1	1			REMUNERACIONES Y CONTRIBUCIONES					95,081,080.00	0.00	95,081,080.00	0.00	7,288,896.19	7,288,896.19				

MINISTERIO DE HACIENDA
CENTRALIZACIÓN DE LA INFORMACIÓN FINANCIERA DEL ESTADO
EJECUCIÓN DE LOS GASTOS Y APLICACIONES FINANCIERAS POR DESTINO DE FONDOS Y ESTRUCTURA
CORRESPONDIENTE AL MES DE ENERO DEL AÑO 2024

FORM. EP-02													CODIGO DEL CAPITULO: 7001		DESTINO DE FONDO: TODOS											
DENOMINACION: AYUNTAMIENTO DEL DISTRITO NACIONAL													ESTADO CIERRE:		En Registro											
DESTINO DE FONDO	Estructura				INSTITUCION RECEPTORA	CODIGO SNP	Clasificador de Gasto					FUNCION	FUENTE FINANCIAMIENTO	FUENTE ESPECIFICA	ORGANISMO FINANCIADOR	Presupuesto			Etapas del Gasto							
	PARTIDA NO ASIGNADA A PROGRAMA	PROGRAMA	PROYECTO	ACTIVIDAD/OBRA			TIPO	CONCEPTO	CUENTA	SUBCUENTA	AUXILIAR					DENOMINACION DEL GASTO	Presupuesto Original Período Actual	Modificaciones Acumuladas	Vigente	Acumulado Anterior	Compromiso	Devengado	Pagado	Devengado a la fecha	Balance Disponible Anual	
1	2	3	4	5	6	7	8	9	10	11	12	13	14	15	16	17	18	19	20=18 + 19	21	22	23	24	25 = 21 + 23	26= 20-25	
11(P)		15	00	0001	0000		2	1	1	4	01	Sueldo Anual No. 13	4.5.10	20	1955	100	6,130,658.00	0.00	6,130,658.00	0.00	0.00	0.00	0.00	0.00	0.00	6,130,658.00
11(P)		15	00	0001	0000		2	1	1	4	01	Sueldo Anual No. 13	4.4.09	20	1955	100	115,000.00	0.00	115,000.00	0.00	0.00	0.00	0.00	0.00	0.00	115,000.00
11(P)		15	00	0001	0000		2	1	2			SOBRESUELDOS					1,388,000.00	0.00	1,388,000.00	0.00	0.00	0.00	0.00	0.00	0.00	1,388,000.00
11(P)		15	00	0001	0000		2	1	2	2		Compensación					1,388,000.00	0.00	1,388,000.00	0.00	0.00	0.00	0.00	0.00	0.00	1,388,000.00
11(P)		15	00	0001	0000		2	1	2	2	08	Compensaciones especiales	4.6.03	20	1955	100	7,000.00	0.00	7,000.00	0.00	0.00	0.00	0.00	0.00	0.00	7,000.00
11(P)		15	00	0001	0000		2	1	2	2	08	Compensaciones especiales	4.5.10	20	1955	100	1,355,000.00	0.00	1,355,000.00	0.00	0.00	0.00	0.00	0.00	0.00	1,355,000.00
11(P)		15	00	0001	0000		2	1	2	2	08	Compensaciones especiales	4.4.09	20	1955	100	26,000.00	0.00	26,000.00	0.00	0.00	0.00	0.00	0.00	0.00	26,000.00
11(P)		15	00	0001	0000		2	1	5			CONTRIBUCIONES A LA SEGURIDAD SOCIAL					11,654,524.00	0.00	11,654,524.00	0.00	967,622.44	967,622.44	967,622.44	967,622.44	967,622.44	10,686,901.56
11(P)		15	00	0001	0000		2	1	5	1		Contribuciones al seguro de salud					5,369,108.00	0.00	5,369,108.00	0.00	446,051.31	446,051.31	446,051.31	446,051.31	446,051.31	4,923,056.69
11(P)		15	00	0001	0000		2	1	5	1	01	Contribuciones al seguro de salud	4.6.03	20	1955	100	55,302.00	0.00	55,302.00	0.00	4,608.50	4,608.50	4,608.50	4,608.50	50,693.50	
11(P)		15	00	0001	0000		2	1	5	1	01	Contribuciones al seguro de salud	4.5.10	20	1955	100	5,215,964.00	0.00	5,215,964.00	0.00	433,289.31	433,289.31	433,289.31	433,289.31	4,782,674.69	
11(P)		15	00	0001	0000		2	1	5	1	01	Contribuciones al seguro de salud	4.4.09	20	1955	100	97,842.00	0.00	97,842.00	0.00	8,153.50	8,153.50	8,153.50	8,153.50	89,688.50	
11(P)		15	00	0001	0000		2	1	5	2		Contribuciones al seguro de pensiones					5,376,681.00	0.00	5,376,681.00	0.00	446,680.44	446,680.44	446,680.44	446,680.44	4,930,000.56	
11(P)		15	00	0001	0000		2	1	5	2	01	Contribuciones al seguro de pensiones	4.6.03	20	1955	100	55,380.00	0.00	55,380.00	0.00	4,615.00	4,615.00	4,615.00	4,615.00	50,765.00	
11(P)		15	00	0001	0000		2	1	5	2	01	Contribuciones al seguro de pensiones	4.5.10	20	1955	100	5,223,321.00	0.00	5,223,321.00	0.00	433,900.44	433,900.44	433,900.44	433,900.44	4,789,420.56	
11(P)		15	00	0001	0000		2	1	5	2	01	Contribuciones al seguro de pensiones	4.4.09	20	1955	100	97,980.00	0.00	97,980.00	0.00	8,165.00	8,165.00	8,165.00	8,165.00	89,815.00	
11(P)		15	00	0001	0000		2	1	5	3		Contribuciones al seguro de riesgo laboral					908,735.00	0.00	908,735.00	0.00	74,890.69	74,890.69	74,890.69	74,890.69	833,844.31	
11(P)		15	00	0001	0000		2	1	5	3	01	Contribuciones al seguro de riesgo laboral	4.6.03	20	1955	100	9,360.00	0.00	9,360.00	0.00	780.00	780.00	780.00	780.00	8,580.00	
11(P)		15	00	0001	0000		2	1	5	3	01	Contribuciones al seguro de riesgo laboral	4.5.10	20	1955	100	882,815.00	0.00	882,815.00	0.00	72,730.69	72,730.69	72,730.69	72,730.69	810,084.31	
11(P)		15	00	0001	0000		2	1	5	3	01	Contribuciones al seguro de riesgo laboral	4.4.09	20	1955	100	16,560.00	0.00	16,560.00	0.00	1,380.00	1,380.00	1,380.00	1,380.00	15,180.00	
11(P)		15	00	0002	0000							Coordinación y organización ciudadana y comunitaria					112,453,931.00	2,746,920.00	115,200,851.00	0.00	8,203,618.77	8,203,618.77	8,203,618.77	8,203,618.77	8,203,618.77	106,997,232.23
11(P)		15	00	0002	0000							NO APLICA					112,453,931.00	2,746,920.00	115,200,851.00	0.00	8,203,618.77	8,203,618.77	8,203,618.77	8,203,618.77	8,203,618.77	106,997,232.23
11(P)		15	00	0002	0000							NO APLICA					112,453,931.00	2,746,920.00	115,200,851.00	0.00	8,203,618.77	8,203,618.77	8,203,618.77	8,203,618.77	8,203,618.77	106,997,232.23
11(P)		15	00	0002	0000		2					GASTOS					112,453,931.00	2,746,920.00	115,200,851.00	0.00	8,203,618.77	8,203,618.77	8,203,618.77	8,203,618.77	8,203,618.77	106,997,232.23
11(P)		15	00	0002	0000		2	1				REMUNERACIONES Y CONTRIBUCIONES					112,453,931.00	2,746,920.00	115,200,851.00	0.00	8,203,618.77	8,203,618.77	8,203,618.77	8,203,618.77	8,203,618.77	106,997,232.23
11(P)		15	00	0002	0000		2	1	1			REMUNERACIONES					97,105,220.00	2,746,920.00	99,852,140.00	0.00	7,122,823.60	7,122,823.60	7,122,823.60	7,122,823.60	7,122,823.60	92,729,316.40
11(P)		15	00	0002	0000		2	1	1	1		Remuneraciones al personal fijo					89,543,280.00	0.00	89,543,280.00	0.00	7,122,823.60	7,122,823.60	7,122,823.60	7,122,823.60	7,122,823.60	82,420,456.40
11(P)		15	00	0002	0000		2	1	1	1	01	Sueldos empleados fijos	4.1.02	20	1955	100	41,239,995.00	0.00	41,239,995.00	0.00	3,251,244.80	3,251,244.80	3,251,244.80	3,251,244.80	37,988,750.20	
11(P)		15	00	0002	0000		2	1	1	1	01	Sueldos empleados fijos	4.3.03	20	1955	100	48,303,285.00	0.00	48,303,285.00	0.00	3,871,578.80	3,871,578.80	3,871,578.80	3,871,578.80	44,431,706.20	
11(P)		15	00	0002	0000		2	1	1	2		Remuneraciones al personal de carácter temporal					100,000.00	2,535,618.00	2,635,618.00	0.00	0.00	0.00	0.00	0.00	0.00	2,635,618.00
11(P)		15	00	0002	0000		2	1	1	2	08	Empleados temporales	4.3.03	10	0100	100	0.00	2,535,618.00	2,535,618.00	0.00	0.00	0.00	0.00	0.00	0.00	2,535,618.00
11(P)		15	00	0002	0000		2	1	1	2	08	Empleados temporales	4.3.03	20	1955	100	100,000.00	0.00	100,000.00	0.00	0.00	0.00	0.00	0.00	0.00	100,000.00
11(P)		15	00	0002	0000		2	1	1	4		Sueldo anual no.13					7,461,940.00	211,302.00	7,673,242.00	0.00	0.00	0.00	0.00	0.00	0.00	7,673,242.00
11(P)		15	00	0002	0000		2	1	1	4	01	Sueldo Anual No. 13	4.1.02	20	1955	100	3,436,666.00	0.00	3,436,666.00	0.00	0.00	0.00	0.00	0.00	0.00	3,436,666.00
11(P)		15	00	0002	0000		2	1	1	4	01	Sueldo Anual No. 13	4.3.03	10	0100	100	0.00	211,302.00	211,302.00	0.00	0.00	0.00	0.00	0.00	0.00	211,302.00
11(P)		15	00	0002	0000		2	1	1	4	01	Sueldo Anual No. 13	4.3.03	20	1955	100	4,025,274.00	0.00	4,025,274.00	0.00	0.00	0.00	0.00	0.00	0.00	4,025,274.00
11(P)		15	00	0002	0000		2	1	2			SOBRESUELDOS					1,568,000.00	0.00	1,568,000.00	0.00	0.00	0.00	0.00	0.00	0.00	1,568,000.00
11(P)		15	00	0002	0000		2	1	2	2		Compensación					1,568,000.00	0.00	1,568,000.00	0.00	0.00	0.00	0.00	0.00	0.00	1,568,000.00
11(P)		15	00	0002	0000		2	1	2	2	08	Compensaciones especiales	4.1.02	20	1955											

MINISTERIO DE HACIENDA
CENTRALIZACIÓN DE LA INFORMACIÓN FINANCIERA DEL ESTADO
EJECUCIÓN DE LOS GASTOS Y APLICACIONES FINANCIERAS POR DESTINO DE FONDOS Y ESTRUCTURA
CORRESPONDIENTE AL MES DE ENERO DEL AÑO 2024

FORM. EP-02														DESTINO DE FONDO:		ESTADOS DE FONDO:									
CODIGO DEL CAPITULO: 7001														ESTADO CIERRE:		En Registro									
DENOMINACION: AYUNTAMIENTO DEL DISTRITO NACIONAL																									
DESTINO DE FONDO	Estructura				INSTITUCION RECEPTORA	CODIGO SNP	Clasificador de Gasto					FUNCION	FUENTE FINANCIAMIENTO	FUENTE ESPECIFICA	ORGANISMO FINANCIADOR	Presupuesto			Etapas del Gasto						
	PARTIDA NO ASIGNADA A PROGRAMA	PROGRAMA	PROYECTO	ACTIVIDAD/OBRA			TIPO	CONCEPTO	CUENTA	SUBCUENTA	AUXILIAR					DENOMINACION DEL GASTO	Presupuesto Original Periodo Actual	Modificaciones Acumuladas	Vigente	Acumulado Anterior	Compromiso	Devengado	Pagado	Devengado a la fecha	Balance Disponible Anual
1	2	3	4	5	6	7	8	9	10	11	12	13	14	15	16	17	18	19	20=18+19	21	22	23	24	25=21+23	26=20-25
11(P)		15	00	0003	0000							NO APLICA					2,932,126.00	0.00	2,932,126.00	0.00	225,010.50	225,010.50	225,010.50	225,010.50	2,707,115.50
11(P)		15	00	0003	0000							GASTOS					2,932,126.00	0.00	2,932,126.00	0.00	225,010.50	225,010.50	225,010.50	225,010.50	2,707,115.50
11(P)		15	00	0003	0000		2					REMUNERACIONES Y CONTRIBUCIONES					2,932,126.00	0.00	2,932,126.00	0.00	225,010.50	225,010.50	225,010.50	225,010.50	2,707,115.50
11(P)		15	00	0003	0000		2	1				REMUNERACIONES					2,535,000.00	0.00	2,535,000.00	0.00	195,000.00	195,000.00	195,000.00	195,000.00	2,340,000.00
11(P)		15	00	0003	0000		2	1	1			Remuneraciones al personal fijo					2,340,000.00	0.00	2,340,000.00	0.00	195,000.00	195,000.00	195,000.00	195,000.00	2,145,000.00
11(P)		15	00	0003	0000		2	1	1	1		Sueldos empleados fijos	4.2.03	20	1955	100	2,340,000.00	0.00	2,340,000.00	0.00	195,000.00	195,000.00	195,000.00	195,000.00	2,145,000.00
11(P)		15	00	0003	0000		2	1	1	4		Sueldo anual no.13	4.2.03	20	1955	100	195,000.00	0.00	195,000.00	0.00	0.00	0.00	0.00	0.00	195,000.00
11(P)		15	00	0003	0000		2	1	1	4	01	Sueldo Anual No. 13	4.2.03	20	1955	100	195,000.00	0.00	195,000.00	0.00	0.00	0.00	0.00	0.00	195,000.00
11(P)		15	00	0003	0000		2	1	2			SOBRESUELDOS					37,000.00	0.00	37,000.00	0.00	0.00	0.00	0.00	0.00	37,000.00
11(P)		15	00	0003	0000		2	1	2	2		Compensación					37,000.00	0.00	37,000.00	0.00	0.00	0.00	0.00	0.00	37,000.00
11(P)		15	00	0003	0000		2	1	2	2	08	Compensaciones especiales	4.2.03	20	1955	100	37,000.00	0.00	37,000.00	0.00	0.00	0.00	0.00	0.00	37,000.00
11(P)		15	00	0003	0000		2	1	5			CONTRIBUCIONES A LA SEGURIDAD SOCIAL					360,126.00	0.00	360,126.00	0.00	30,010.50	30,010.50	30,010.50	30,010.50	330,115.50
11(P)		15	00	0003	0000		2	1	5	1		Contribuciones al seguro de salud					165,906.00	0.00	165,906.00	0.00	13,825.50	13,825.50	13,825.50	13,825.50	152,080.50
11(P)		15	00	0003	0000		2	1	5	1	01	Contribuciones al seguro de salud	4.2.03	20	1955	100	165,906.00	0.00	165,906.00	0.00	13,825.50	13,825.50	13,825.50	13,825.50	152,080.50
11(P)		15	00	0003	0000		2	1	5	2		Contribuciones al seguro de pensiones					166,140.00	0.00	166,140.00	0.00	13,845.00	13,845.00	13,845.00	13,845.00	152,295.00
11(P)		15	00	0003	0000		2	1	5	2	01	Contribuciones al seguro de pensiones	4.2.03	20	1955	100	166,140.00	0.00	166,140.00	0.00	13,845.00	13,845.00	13,845.00	13,845.00	152,295.00
11(P)		15	00	0003	0000		2	1	5	3		Contribuciones al seguro de riesgo laboral					28,080.00	0.00	28,080.00	0.00	2,340.00	2,340.00	2,340.00	2,340.00	25,740.00
11(P)		15	00	0003	0000		2	1	5	3	01	Contribuciones al seguro de riesgo laboral	4.2.03	20	1955	100	28,080.00	0.00	28,080.00	0.00	2,340.00	2,340.00	2,340.00	2,340.00	25,740.00
11(P)		15	00	0004	0000							Preservación y conservación del patrimonio histórico					14,632,055.00	0.00	14,632,055.00	0.00	1,074,131.85	1,074,131.85	1,074,131.85	1,074,131.85	13,557,923.15
11(P)		15	00	0004	0000							NO APLICA					14,632,055.00	0.00	14,632,055.00	0.00	1,074,131.85	1,074,131.85	1,074,131.85	1,074,131.85	13,557,923.15
11(P)		15	00	0004	0000							GASTOS					14,632,055.00	0.00	14,632,055.00	0.00	1,074,131.85	1,074,131.85	1,074,131.85	1,074,131.85	13,557,923.15
11(P)		15	00	0004	0000		2					REMUNERACIONES Y CONTRIBUCIONES					14,632,055.00	0.00	14,632,055.00	0.00	1,074,131.85	1,074,131.85	1,074,131.85	1,074,131.85	13,557,923.15
11(P)		15	00	0004	0000		2	1				REMUNERACIONES					12,646,477.00	0.00	12,646,477.00	0.00	935,500.00	935,500.00	935,500.00	935,500.00	11,710,977.00
11(P)		15	00	0004	0000		2	1	1			Remuneraciones al personal fijo					11,673,671.00	0.00	11,673,671.00	0.00	935,500.00	935,500.00	935,500.00	935,500.00	10,738,171.00
11(P)		15	00	0004	0000		2	1	1	1		Sueldos empleados fijos	4.3.03	20	1955	100	11,673,671.00	0.00	11,673,671.00	0.00	935,500.00	935,500.00	935,500.00	935,500.00	10,738,171.00
11(P)		15	00	0004	0000		2	1	1	4		Sueldo anual no.13					972,806.00	0.00	972,806.00	0.00	0.00	0.00	0.00	0.00	972,806.00
11(P)		15	00	0004	0000		2	1	1	4	01	Sueldo Anual No. 13	4.3.03	20	1955	100	972,806.00	0.00	972,806.00	0.00	0.00	0.00	0.00	0.00	972,806.00
11(P)		15	00	0004	0000		2	1	2			SOBRESUELDOS					189,000.00	0.00	189,000.00	0.00	0.00	0.00	0.00	0.00	189,000.00
11(P)		15	00	0004	0000		2	1	2	2		Compensación					189,000.00	0.00	189,000.00	0.00	0.00	0.00	0.00	0.00	189,000.00
11(P)		15	00	0004	0000		2	1	2	2	08	Compensaciones especiales	4.3.03	20	1955	100	189,000.00	0.00	189,000.00	0.00	0.00	0.00	0.00	0.00	189,000.00
11(P)		15	00	0004	0000		2	1	5			CONTRIBUCIONES A LA SEGURIDAD SOCIAL					1,796,578.00	0.00	1,796,578.00	0.00	138,631.85	138,631.85	138,631.85	138,631.85	1,657,946.15
11(P)		15	00	0004	0000		2	1	5	1		Contribuciones al seguro de salud					827,663.00	0.00	827,663.00	0.00	64,199.95	64,199.95	64,199.95	64,199.95	763,463.05
11(P)		15	00	0004	0000		2	1	5	1	01	Contribuciones al seguro de salud	4.3.03	20	1955	100	827,663.00	0.00	827,663.00	0.00	64,199.95	64,199.95	64,199.95	64,199.95	763,463.05
11(P)		15	00	0004	0000		2	1	5	2		Contribuciones al seguro de pensiones					828,831.00	0.00	828,831.00	0.00	64,290.50	64,290.50	64,290.50	64,290.50	764,540.50
11(P)		15	00	0004	0000		2	1	5	2	01	Contribuciones al seguro de pensiones	4.3.03	20	1955	100	828,831.00	0.00	828,831.00	0.00	64,290.50	64,290.50	64,290.50	64,290.50	764,540.50
11(P)		15	00	0004	0000		2	1	5	3		Contribuciones al seguro de riesgo laboral					140,084.00	0.00	140,084.00	0.00	10,141.40	10,141.40	10,141.40	10,141.40	129,942.60
11(P)		15	00	0004	0000		2	1	5	3	01	Contribuciones al seguro de riesgo laboral	4.3.03	20	1955	100	140,084.00	0.00	140,084.00	0.00	10,141.40	10,141.40	10,141.40	10,141.40	129,942.60
11(P)		17										Regulación, gestión y administración de los espacios					396,083,025.00	24,649,456.49	420,732,481.49	0.00	29,726,457.62	29,726,457.62	29,726,457.62	29,726,457.62	391,006,023.87
11(P)		17	00									N/A					396,083,025.00	24,649,456.49	420,732,481.49	0.00	29,726,457.62	29,726,457.62	29,726,457.62	29,726,457.62	391,006,023.87
11(P)		17	00	0001								Servicio de gestión y aprobación de proyectos y uso					100,966,728.00	0.00	100,966,728.00	0.00	7,236,288.41	7,236,288.41	7,236,288.41	7,236,288.41	93,730,439.59
11(P)		17	00	0001	0000							NO APLICA					100,966,728.00	0.00	100,966,728.00	0.00	7,236,288.41	7,236,288.41	7,236,288.41	7,236,288.41	93,730,439.59
11(P)		17	00	0001	0000		2					GASTOS					100,966,728.00	0.00	100,966,728.00	0.00	7,236,288.41	7,236,288.41	7,236,288.41	7,236,288.41	93,730,439.59
11(P)		17	00	0001	0000		2	1				REMUNERACIONES Y CONTRIBUCIONES					100,966,728.00	0.00	100,966,728.00	0.00	7,236,288.41	7,236,288.41	7,236,288.41	7,236,288.41	93,730,439.59
11(P)		17	00	0001																					

MINISTERIO DE HACIENDA
CENTRALIZACIÓN DE LA INFORMACIÓN FINANCIERA DEL ESTADO
EJECUCIÓN DE LOS GASTOS Y APLICACIONES FINANCIERAS POR DESTINO DE FONDOS Y ESTRUCTURA
CORRESPONDIENTE AL MES DE ENERO DEL AÑO 2024

FORM. EP-02														CODIGO DEL CAPITULO: 7001		DESTINO DE FONDO: TODOS											
DENOMINACION: AYUNTAMIENTO DEL DISTRITO NACIONAL														ESTADO CIERRE:		En Registro											
DESTINO DE FONDO	Estructura				INSTITUCION RECEPTORA	CODIGO SNP	Clasificador de Gasto					FUNCION	FUENTE FINANCIAMIENTO	FUENTE ESPECIFICA	ORGANISMO FINANCIADOR	Presupuesto			Etapas del Gasto								
	PARTIDA NO ASIGNADA A PROGRAMA	PROGRAMA	PROYECTO	ACTIVIDAD/OBRA			TIPO	CONCEPTO	CUENTA	SUBCUENTA	AUXILIAR					DENOMINACION DEL GASTO	Presupuesto Original Período Actual	Modificaciones Acumuladas	Vigente	Acumulado Anterior	Compromiso	Devengado	Pagado	Devengado a la fecha	Balance Disponible Anual		
1	2	3	4	5	6	7	8	9	10	11	12	13	14	15	16	17	18	19	20=18+19	21	22	23	24	25 = 21 + 23	26= 20-25		
11(P)	17	00	0001	0000		2	1	1	4	01	Sueldo Anual No. 13	4.1.02	20	1955	100	2,341,000.00	0.00	2,341,000.00	0.00	0.00	0.00	0.00	0.00	0.00	0.00	2,341,000.00	
11(P)	17	00	0001	0000		2	1	1	4	01	Sueldo Anual No. 13	2.1.01	20	1955	100	4,299,268.00	0.00	4,299,268.00	0.00	0.00	0.00	0.00	0.00	0.00	0.00	4,299,268.00	
11(P)	17	00	0001	0000		2	1	2	2		SOBRESUELDOS					2,380,000.00	0.00	2,380,000.00	0.00	0.00	0.00	0.00	0.00	0.00	0.00	2,380,000.00	
11(P)	17	00	0001	0000		2	1	2	2		Compensación					2,380,000.00	0.00	2,380,000.00	0.00	0.00	0.00	0.00	0.00	0.00	0.00	2,380,000.00	
11(P)	17	00	0001	0000		2	1	2	2	08	Compensaciones especiales	4.1.02	20	1955	100	466,000.00	0.00	466,000.00	0.00	0.00	0.00	0.00	0.00	0.00	0.00	466,000.00	
11(P)	17	00	0001	0000		2	1	2	2	08	Compensaciones especiales	2.1.01	20	1955	100	914,000.00	0.00	914,000.00	0.00	0.00	0.00	0.00	0.00	0.00	0.00	914,000.00	
11(P)	17	00	0001	0000		2	1	2	2	09	Bono por desempeño a servidores de carrera	4.1.02	20	1955	100	1,000,000.00	0.00	1,000,000.00	0.00	0.00	0.00	0.00	0.00	0.00	0.00	1,000,000.00	
11(P)	17	00	0001	0000		2	1	5	2		CONTRIBUCIONES A LA SEGURIDAD SOCIAL					12,263,247.00	0.00	12,263,247.00	0.00	952,058.77	952,058.77	952,058.77	952,058.77	952,058.77	11,311,188.23		
11(P)	17	00	0001	0000		2	1	5	1		Contribuciones al seguro de salud					5,649,540.00	0.00	5,649,540.00	0.00	439,170.90	439,170.90	439,170.90	439,170.90	439,170.90	5,210,369.10		
11(P)	17	00	0001	0000		2	1	5	1	01	Contribuciones al seguro de salud	4.1.02	20	1955	100	1,991,723.00	0.00	1,991,723.00	0.00	144,848.70	144,848.70	144,848.70	144,848.70	144,848.70	1,846,874.30		
11(P)	17	00	0001	0000		2	1	5	1	01	Contribuciones al seguro de salud	2.1.01	20	1955	100	3,657,817.00	0.00	3,657,817.00	0.00	294,322.20	294,322.20	294,322.20	294,322.20	294,322.20	3,363,494.80		
11(P)	17	00	0001	0000		2	1	5	2		Contribuciones al seguro de pensiones					5,657,508.00	0.00	5,657,508.00	0.00	439,790.31	439,790.31	439,790.31	439,790.31	439,790.31	5,217,717.69		
11(P)	17	00	0001	0000		2	1	5	2	01	Contribuciones al seguro de pensiones	4.1.02	20	1955	100	1,994,532.00	0.00	1,994,532.00	0.00	145,053.00	145,053.00	145,053.00	145,053.00	145,053.00	1,849,479.00		
11(P)	17	00	0001	0000		2	1	5	2	01	Contribuciones al seguro de pensiones	2.1.01	20	1955	100	3,662,976.00	0.00	3,662,976.00	0.00	294,737.31	294,737.31	294,737.31	294,737.31	294,737.31	3,368,238.69		
11(P)	17	00	0001	0000		2	1	5	3		Contribuciones al seguro de riesgo laboral					956,199.00	0.00	956,199.00	0.00	73,097.56	73,097.56	73,097.56	73,097.56	73,097.56	883,101.44		
11(P)	17	00	0001	0000		2	1	5	3	01	Contribuciones al seguro de riesgo laboral	4.1.02	20	1955	100	337,104.00	0.00	337,104.00	0.00	23,825.10	23,825.10	23,825.10	23,825.10	23,825.10	313,278.90		
11(P)	17	00	0001	0000		2	1	5	3	01	Contribuciones al seguro de riesgo laboral	2.1.01	20	1955	100	619,095.00	0.00	619,095.00	0.00	49,272.46	49,272.46	49,272.46	49,272.46	49,272.46	569,822.54		
11(P)	17	00	0002	0000							Regulación y uso de los espacios públicos y NO APLICA					75,949,631.00	12,514,676.21	88,464,307.21	0.00	5,766,588.24	5,766,588.24	5,766,588.24	5,766,588.24	5,766,588.24	82,697,718.97		
11(P)	17	00	0002	0000							75,949,631.00					12,514,676.21	12,514,676.21	88,464,307.21	0.00	5,766,588.24	5,766,588.24	5,766,588.24	5,766,588.24	5,766,588.24	82,697,718.97		
11(P)	17	00	0002	0000							75,949,631.00					12,514,676.21	12,514,676.21	88,464,307.21	0.00	5,766,588.24	5,766,588.24	5,766,588.24	5,766,588.24	5,766,588.24	82,697,718.97		
11(P)	17	00	0002	0000							75,949,631.00					12,514,676.21	12,514,676.21	88,464,307.21	0.00	5,766,588.24	5,766,588.24	5,766,588.24	5,766,588.24	5,766,588.24	82,697,718.97		
11(P)	17	00	0002	0000		2	1				GASTOS																
11(P)	17	00	0002	0000		2	1	1			REMUNERACIONES Y CONTRIBUCIONES																
11(P)	17	00	0002	0000		2	1	1	1		REMUNERACIONES																
11(P)	17	00	0002	0000		2	1	1	1	01	Remuneraciones al personal fijo					59,985,961.00	460,000.00	60,445,961.00	0.00	5,012,331.55	5,012,331.55	5,012,331.55	5,012,331.55	5,012,331.55	55,433,629.45		
11(P)	17	00	0002	0000		2	1	1	1	01	Sueldos empleados fijos	1.1.02	20	1955	100	43,325,161.00	460,000.00	43,785,161.00	0.00	3,598,450.00	3,598,450.00	3,598,450.00	3,598,450.00	3,598,450.00	40,186,711.00		
11(P)	17	00	0002	0000		2	1	1	1	01	Sueldos empleados fijos	4.1.02	20	1955	100	16,660,800.00	0.00	16,660,800.00	0.00	1,413,881.55	1,413,881.55	1,413,881.55	1,413,881.55	1,413,881.55	15,246,918.45		
11(P)	17	00	0002	0000		2	1	1	2		Remuneraciones al personal de carácter temporal					500,000.00	11,158,784.21	11,658,784.21	0.00	0.00	0.00	0.00	0.00	0.00	11,658,784.21		
11(P)	17	00	0002	0000		2	1	1	2	08	Empleados temporales	1.1.02	10	0100	100	0.00	10,270,700.00	10,270,700.00	0.00	0.00	0.00	0.00	0.00	0.00	10,270,700.00		
11(P)	17	00	0002	0000		2	1	1	2	08	Empleados temporales	1.1.02	40	9992	103	0.00	1,388,084.21	1,388,084.21	0.00	0.00	0.00	0.00	0.00	0.00	1,388,084.21		
11(P)	17	00	0002	0000		2	1	1	2	08	Empleados temporales	1.1.02	20	1955	100	500,000.00	-500,000.00	0.00	0.00	0.00	0.00	0.00	0.00	0.00	0.00		
11(P)	17	00	0002	0000		2	1	1	4		Sueldo anual no.13					4,998,830.00	895,892.00	5,894,722.00	0.00	0.00	0.00	0.00	0.00	0.00	5,894,722.00		
11(P)	17	00	0002	0000		2	1	1	4	01	Sueldo Anual No. 13	1.1.02	10	0100	100	0.00	855,892.00	855,892.00	0.00	0.00	0.00	0.00	0.00	0.00	855,892.00		
11(P)	17	00	0002	0000		2	1	1	4	01	Sueldo Anual No. 13	1.1.02	20	1955	100	3,610,430.00	40,000.00	3,650,430.00	0.00	0.00	0.00	0.00	0.00	0.00	3,650,430.00		
11(P)	17	00	0002	0000		2	1	1	4	01	Sueldo Anual No. 13	4.1.02	20	1955	100	1,388,400.00	0.00	1,388,400.00	0.00	0.00	0.00	0.00	0.00	0.00	1,388,400.00		
11(P)	17	00	0002	0000		2	1	2	2		SOBRESUELDOS					1,233,000.00	0.00	1,233,000.00	0.00	0.00	0.00	0.00	0.00	0.00	0.00	1,233,000.00	
11(P)	17	00	0002	0000		2	1	2	2		Compensación					1,233,000.00	0.00	1,233,000.00	0.00	0.00	0.00	0.00	0.00	0.00	0.00	1,233,000.00	
11(P)	17	00	0002	0000		2	1	2	2	06	Incentivo por Rendimiento Individual	4.1.02	20	1955	100	300,000.00	0.00	300,000.00	0.00	0.00	0.00	0.00	0.00	0.00	0.00	300,000.00	
11(P)	17	00	0002	0000		2	1	2	2	08	Compensaciones especiales	1.1.02	20	1955	100	707,000.00	0.00	707,000.00	0.00	0.00	0.00	0.00	0.00	0.00	0.00	707,000.00	
11(P)	17	00	0002	0000		2	1	2	2	08	Compensaciones especiales	4.1.02	20	1955	100	226,000.00	0.00	226,000.00	0.00	0.00	0.00	0.00	0.00	0.00	0.00	226,000.00	
11(P)	17	00	0002	0000		2	1	5	2		CONTRIBUCIONES A LA SEGURIDAD SOCIAL					9,231,840.00	0.00	9,231,840.00	0.00	754,256.69	754,256.69	754,256.69	754,256.69	75			

MINISTERIO DE HACIENDA
CENTRALIZACIÓN DE LA INFORMACIÓN FINANCIERA DEL ESTADO
EJECUCIÓN DE LOS GASTOS Y APLICACIONES FINANCIERAS POR DESTINO DE FONDOS Y ESTRUCTURA
CORRESPONDIENTE AL MES DE ENERO DEL AÑO 2024

FORM. EP-02
CODIGO DEL CAPITULO: 7001
DENOMINACION: AYUNTAMIENTO DEL DISTRITO NACIONAL

DESTINO DE FONDO: TODOS
ESTADO CIERRE: En Registro

DESTINO DE FONDO	Estructura				INSTITUCION RECEPTORA	CODIGO SNP	Clasificador de Gasto					FUNCION	FUENTE FINANCIAMIENTO	FUENTE ESPECIFICA	ORGANISMO FINANCIADOR	Presupuesto			Etapas del Gasto													
	PARTIDA NO ASIGNADA A PROGRAMA	PROGRAMA	PROYECTO	ACTIVIDAD/OBRA			TIPO	CONCEPTO	CUENTA	SUBCUENTA	AJUXILIAR					DENOMINACION DEL GASTO	Presupuesto Original Periodo Actual	Modificaciones Acumuladas	Vigente	Acumulado Anterior	Compromiso	Devengado	Pagado	Devengado a la fecha	Balance Disponible Anual							
																										1	2	3	4	5	6	7
12(S)	01	00	0001	0000		2	2	2	1		Publicidad y propaganda						0.00	0.00	0.00	0.00	0.00	0.00	0.00	0.00	0.00	0.00	0.00	0.00	0.00	0.00	0.00	
12(S)	01	00	0001	0000		2	2	2	1	02	Promoción y patrocinio	1.1.02	20	1955	100		0.00	0.00	0.00	0.00	0.00	0.00	0.00	0.00	0.00	0.00	0.00	0.00	0.00	0.00	0.00	
12(S)	01	00	0001	0000		2	2	3			VIÁTICOS						1,760,000.00	9,230,000.00	10,990,000.00	0.00	0.00	0.00	0.00	0.00	0.00	0.00	0.00	0.00	0.00	10,990,000.00	0.00	
12(S)	01	00	0001	0000		2	2	3	1		Viáticos dentro del país						100,000.00	0.00	100,000.00	0.00	0.00	0.00	0.00	0.00	0.00	0.00	0.00	0.00	0.00	0.00	100,000.00	0.00
12(S)	01	00	0001	0000		2	2	3	1	01	Viáticos dentro del país	1.1.02	20	1955	100		100,000.00	0.00	100,000.00	0.00	0.00	0.00	0.00	0.00	0.00	0.00	0.00	0.00	0.00	0.00	100,000.00	0.00
12(S)	01	00	0001	0000		2	2	3	2		Viáticos fuera del país						1,660,000.00	9,230,000.00	10,890,000.00	0.00	0.00	0.00	0.00	0.00	0.00	0.00	0.00	0.00	0.00	10,890,000.00	0.00	
12(S)	01	00	0001	0000		2	2	3	2	01	Viáticos fuera del país	1.1.02	20	1955	100		1,660,000.00	0.00	1,660,000.00	0.00	0.00	0.00	0.00	0.00	0.00	0.00	0.00	0.00	0.00	1,660,000.00	0.00	
12(S)	01	00	0001	0000		2	2	3	2	01	Viáticos fuera del país	1.1.02	30	9996	102		0.00	9,230,000.00	9,230,000.00	0.00	0.00	0.00	0.00	0.00	0.00	0.00	0.00	0.00	0.00	9,230,000.00	0.00	
12(S)	01	00	0001	0000		2	2	4			TRANSPORTE Y ALMACENAJE						1,200,000.00	6,000,000.00	7,200,000.00	0.00	0.00	0.00	0.00	0.00	0.00	0.00	0.00	0.00	0.00	7,200,000.00	0.00	
12(S)	01	00	0001	0000		2	2	4	1		Pasajes y gastos de transporte						1,200,000.00	6,000,000.00	7,200,000.00	0.00	0.00	0.00	0.00	0.00	0.00	0.00	0.00	0.00	0.00	7,200,000.00	0.00	
12(S)	01	00	0001	0000		2	2	4	1	01	Pasajes y gastos de transporte	1.1.02	20	1955	100		1,200,000.00	0.00	1,200,000.00	0.00	0.00	0.00	0.00	0.00	0.00	0.00	0.00	0.00	0.00	1,200,000.00	0.00	
12(S)	01	00	0001	0000		2	2	4	1	01	Pasajes y gastos de transporte	1.1.02	30	9996	102		0.00	6,000,000.00	6,000,000.00	0.00	0.00	0.00	0.00	0.00	0.00	0.00	0.00	0.00	0.00	6,000,000.00	0.00	
12(S)	01	00	0001	0000		2	2	8			OTROS SERVICIOS NO INCLUIDOS EN CONCEPTOS						1,050,000.00	0.00	1,050,000.00	0.00	70,800.00	70,800.00	70,800.00	70,800.00	70,800.00	70,800.00	70,800.00	0.00	0.00	979,200.00	0.00	
12(S)	01	00	0001	0000		2	2	8	7		Servicios Técnicos y Profesionales						1,050,000.00	0.00	1,050,000.00	0.00	70,800.00	70,800.00	70,800.00	70,800.00	70,800.00	70,800.00	70,800.00	0.00	0.00	979,200.00	0.00	
12(S)	01	00	0001	0000		2	2	8	7	06	Otros servicios técnicos profesionales	1.1.02	20	1955	100		1,050,000.00	0.00	1,050,000.00	0.00	70,800.00	70,800.00	70,800.00	70,800.00	70,800.00	70,800.00	70,800.00	0.00	0.00	979,200.00	0.00	
12(S)	01	00	0001	0000		2	3				MATERIALES Y SUMINISTROS						1,340,000.00	0.00	1,340,000.00	0.00	0.00	70,800.00	0.00	0.00	0.00	0.00	0.00	0.00	1,340,000.00	0.00		
12(S)	01	00	0001	0000		2	3	1			ALIMENTOS Y PRODUCTOS AGROFORESTALES						1,240,000.00	0.00	1,240,000.00	0.00	0.00	0.00	0.00	0.00	0.00	0.00	0.00	0.00	0.00	1,240,000.00	0.00	
12(S)	01	00	0001	0000		2	3	1	1		Alimentos y bebidas para personas						1,240,000.00	0.00	1,240,000.00	0.00	0.00	0.00	0.00	0.00	0.00	0.00	0.00	0.00	0.00	1,240,000.00	0.00	
12(S)	01	00	0001	0000		2	3	1	1	01	Alimentos y bebidas para personas	1.1.02	20	1955	100		1,240,000.00	0.00	1,240,000.00	0.00	0.00	0.00	0.00	0.00	0.00	0.00	0.00	0.00	0.00	1,240,000.00	0.00	
12(S)	01	00	0001	0000		2	3	2			TEXTILES Y VESTUARIOS						100,000.00	0.00	100,000.00	0.00	0.00	0.00	0.00	0.00	0.00	0.00	0.00	0.00	0.00	100,000.00	0.00	
12(S)	01	00	0001	0000		2	3	2	3		Prendas y accesorios de vestir						100,000.00	0.00	100,000.00	0.00	0.00	0.00	0.00	0.00	0.00	0.00	0.00	0.00	0.00	100,000.00	0.00	
12(S)	01	00	0001	0000		2	3	2	3	01	Prendas y accesorios de vestir	1.1.02	20	1955	100		100,000.00	0.00	100,000.00	0.00	0.00	0.00	0.00	0.00	0.00	0.00	0.00	0.00	0.00	100,000.00	0.00	
12(S)	01	00	0002	0000		2	3	2	3	01	Gestión administrativa y financiera						425,795,000.00	32,182,422.92	457,977,422.92	0.00	20,090,004.90	19,747,548.04	17,679,172.59	17,679,172.59	19,747,548.04	19,747,548.04	19,747,548.04	438,229,874.88	0.00	438,229,874.88	0.00	
12(S)	01	00	0002	0000		2	3	2	3	01	NO APLICA						425,795,000.00	32,182,422.92	457,977,422.92	0.00	20,090,004.90	19,747,548.04	17,679,172.59	17,679,172.59	19,747,548.04	19,747,548.04	438,229,874.88	0.00	438,229,874.88	0.00		
12(S)	01	00	0002	0000		2	3	2	3	01	NO APLICA						425,795,000.00	32,182,422.92	457,977,422.92	0.00	20,090,004.90	19,747,548.04	17,679,172.59	17,679,172.59	19,747,548.04	19,747,548.04	438,229,874.88	0.00	438,229,874.88	0.00		
12(S)	01	00	0002	0000		2	2				GASTOS						362,705,000.00	32,182,422.92	394,887,422.92	0.00	19,901,182.55	19,567,227.21	17,585,647.91	17,585,647.91	15,028,954.74	371,895,489.71	15,028,954.74	371,895,489.71	0.00			
12(S)	01	00	0002	0000		2	2	1			CONTRATACIÓN DE SERVICIOS						23,450,000.00	0.00	23,450,000.00	0.00	186,434.00	186,434.00	0.00	0.00	0.00	0.00	0.00	0.00	23,263,566.00	0.00		
12(S)	01	00	0002	0000		2	2	1	3		SERVICIOS BÁSICOS						20,600,000.00	0.00	20,600,000.00	0.00	0.00	0.00	0.00	0.00	0.00	0.00	0.00	0.00	20,600,000.00	0.00		
12(S)	01	00	0002	0000		2	2	1	3	01	Teléfono local						20,600,000.00	0.00	20,600,000.00	0.00	0.00	0.00	0.00	0.00	0.00	0.00	0.00	0.00	0.00	20,600,000.00	0.00	
12(S)	01	00	0002	0000		2	2	1	7		Agua						2,850,000.00	0.00	2,850,000.00	0.00	186,434.00	186,434.00	0.00	0.00	0.00	0.00	0.00	0.00	2,663,566.00	0.00		
12(S)	01	00	0002	0000		2	2	1	7	01	Agua	1.1.02	20	1955	100		2,850,000.00	0.00	2,850,000.00	0.00	186,434.00	186,434.00	0.00	0.00	0.00	0.00	0.00	0.00	2,663,566.00	0.00		
12(S)	01	00	0002	0000		2	2	2			PUBLICIDAD, IMPRESIÓN Y ENCUADERNACIÓN						44,955,000.00	4,400,000.00	49,355,000.00	0.00	839,001.84	505,046.50	3,074.50	3,074.50	505,046.50	48,849,953.50	505,046.50	48,849,953.50	0.00			
12(S)	01	00	0002	0000		2	2	2	1		Publicidad y propaganda						41,000,000.00	4,000,000.00	45,000,000.00	0.00	617,221.55	495,600.00	0.00	0.00	0.00	0.00	0.00	495,600.00	445,040.00	0.00		
12(S)	01	00	0002	0000		2	2	2	1	01	Publicidad y propaganda	1.1.02	30	9998	102		0.00	0.00	0.00	0.00	0.00	0.00	0.00	0.00	0.00	0.00	0.00	0.00	0.00	0.00	0.00	
12(S)	01	00	0002	0000		2	2	2	1	01	Publicidad y propaganda	1.1.02	20	1955	100		41,000,000.00	0.00	41,000,000.00	0.00	617,221.55	495,600.00	0.00	495,600.00	0.00	495,600.00	40,504,400.00	0.00	40,504,400.00	0.00		
12(S)	01	00	0002	0000		2	2</																									

MINISTERIO DE HACIENDA
CENTRALIZACIÓN DE LA INFORMACIÓN FINANCIERA DEL ESTADO
EJECUCIÓN DE LOS GASTOS Y APLICACIONES FINANCIERAS POR DESTINO DE FONDOS Y ESTRUCTURA
CORRESPONDIENTE AL MES DE ENERO DEL AÑO 2024

FORM. EP-02														DESTINO DE FONDO: TODOS												
CODIGO DEL CAPITULO: 7001														ESTADO CIERRE: En Registro												
DENOMINACION: AYUNTAMIENTO DEL DISTRITO NACIONAL																										
DESTINO DE FONDO	Estructura				INSTITUCION RECEPTORA	CODIGO SNP	Clasificador de Gasto					FUNCION	FUENTE FINANCIAMIENTO	FUENTE ESPECIFICA	ORGANISMO FINANCIADOR	Presupuesto			Etapas del Gasto							
	PARTIDA NO ASIGNADA A PROGRAMA	PROGRAMA	PROYECTO	ACTIVIDAD/OBRA			TIPO	CONCEPTO	CUENTA	SUBCUENTA	AUXILIAR					DENOMINACION DEL GASTO	Presupuesto Original Periodo Actual	Modificaciones Acumuladas	Vigente	Acumulado Anterior	Compromiso	Devengado	Pagado	Devengado a la fecha	Balance Disponible Anual	
1	2	3	4	5	6	7	8	9	10	11	12	13	14	15	16	17	18	19	20=18+19	21	22	23	24	25 = 21 + 23	26= 20-25	
12(S)	01		00	0002	0000		2	2	5			ALQUILERES Y RENTAS					17,050,000.00	0.00	17,050,000.00	0.00	505,925.00	505,925.00	413,000.00	505,925.00	16,544,075.00	
12(S)	01		00	0002	0000		2	2	5	1		Alquileres y rentas de edificaciones y locales	1.1.02	20	1955	100	6,200,000.00	0.00	6,200,000.00	0.00	505,925.00	505,925.00	413,000.00	505,925.00	5,694,075.00	
12(S)	01		00	0002	0000		2	2	5	1	01	Alquileres y rentas de edificaciones y locales	1.1.02	20	1955	100	6,200,000.00	0.00	6,200,000.00	0.00	505,925.00	505,925.00	413,000.00	505,925.00	5,694,075.00	
12(S)	01		00	0002	0000		2	2	5	4		Alquileres de equipos de transporte, tracción y	1.1.02	20	1955	100	200,000.00	0.00	200,000.00	0.00	0.00	0.00	0.00	0.00	200,000.00	
12(S)	01		00	0002	0000		2	2	5	4	01	Alquileres de equipos de transporte, tracción y	1.1.02	20	1955	100	200,000.00	0.00	200,000.00	0.00	0.00	0.00	0.00	0.00	200,000.00	
12(S)	01		00	0002	0000		2	2	5	8		Otros alquileres	1.1.02	20	1955	100	1,650,000.00	0.00	1,650,000.00	0.00	0.00	0.00	0.00	0.00	1,650,000.00	
12(S)	01		00	0002	0000		2	2	5	8	01	Otros alquileres y arrendamientos por derechos de usos	1.1.02	20	1955	100	1,650,000.00	0.00	1,650,000.00	0.00	0.00	0.00	0.00	0.00	1,650,000.00	
12(S)	01		00	0002	0000		2	2	5	9		Derecho de uso	1.1.02	30	9998	102	9,000,000.00	0.00	9,000,000.00	0.00	0.00	0.00	0.00	0.00	9,000,000.00	
12(S)	01		00	0002	0000		2	2	5	9	01	Licencias Informáticas	1.1.02	30	9998	102	0.00	0.00	0.00	0.00	0.00	0.00	0.00	0.00	0.00	
12(S)	01		00	0002	0000		2	2	5	9	01	Licencias Informáticas	1.1.02	20	1955	100	9,000,000.00	0.00	9,000,000.00	0.00	0.00	0.00	0.00	0.00	9,000,000.00	
12(S)	01		00	0002	0000		2	2	6			SEGUROS					43,200,000.00	9,831,762.31	53,031,762.31	0.00	3,255,104.72	3,255,104.72	2,966,803.19	3,255,104.72	49,776,657.59	
12(S)	01		00	0002	0000		2	2	6	2		Seguro de bienes muebles	1.1.02	20	1955	100	7,200,000.00	2,000,000.00	9,200,000.00	0.00	0.00	0.00	0.00	0.00	9,200,000.00	
12(S)	01		00	0002	0000		2	2	6	2	01	Seguro de bienes muebles	1.1.02	20	1955	100	7,200,000.00	0.00	7,200,000.00	0.00	0.00	0.00	0.00	0.00	7,200,000.00	
12(S)	01		00	0002	0000		2	2	6	2	01	Seguro de bienes muebles	1.1.02	30	9996	102	0.00	2,000,000.00	2,000,000.00	0.00	0.00	0.00	0.00	0.00	2,000,000.00	
12(S)	01		00	0002	0000		2	2	6	3		Seguros de personas	1.1.02	10	0100	100	36,000,000.00	7,831,762.31	43,831,762.31	0.00	3,255,104.72	3,255,104.72	2,966,803.19	3,255,104.72	40,576,657.59	
12(S)	01		00	0002	0000		2	2	6	3	01	Seguros de personas	1.1.02	10	0100	100	0.00	6,000,000.00	6,000,000.00	0.00	0.00	0.00	0.00	0.00	6,000,000.00	
12(S)	01		00	0002	0000		2	2	6	3	01	Seguros de personas	1.1.02	40	9992	103	0.00	1,831,762.31	1,831,762.31	0.00	0.00	0.00	0.00	0.00	1,831,762.31	
12(S)	01		00	0002	0000		2	2	6	3	01	Seguros de personas	1.1.02	20	1955	100	36,000,000.00	0.00	36,000,000.00	0.00	3,255,104.72	3,255,104.72	2,966,803.19	3,255,104.72	32,744,895.28	
12(S)	01		00	0002	0000		2	2	7			SERVICIOS DE CONSERVACIÓN, REPARACIONES					5,000,000.00	6,795,000.00	11,795,000.00	0.00	84,152.25	84,152.25	28,780.20	84,152.25	11,710,847.75	
12(S)	01		00	0002	0000		2	2	7	1		Contratación de mantenimiento y reparaciones	1.1.02	20	1955	100	4,800,000.00	5,300,000.00	10,100,000.00	0.00	55,372.05	55,372.05	0.00	55,372.05	10,044,627.95	
12(S)	01		00	0002	0000		2	2	7	1	02	Mantenimientos y reparaciones especiales	1.1.02	20	1955	100	4,800,000.00	0.00	4,800,000.00	0.00	55,372.05	55,372.05	0.00	55,372.05	4,744,627.95	
12(S)	01		00	0002	0000		2	2	7	1	02	Mantenimientos y reparaciones especiales	1.1.02	30	9996	102	0.00	5,300,000.00	5,300,000.00	0.00	0.00	0.00	0.00	0.00	5,300,000.00	
12(S)	01		00	0002	0000		2	2	7	2		Mantenimiento y reparación de maquinarias y	1.1.02	20	1955	100	200,000.00	1,495,000.00	1,695,000.00	0.00	28,780.20	28,780.20	28,780.20	28,780.20	1,666,219.80	
12(S)	01		00	0002	0000		2	2	7	2	01	Mantenimiento y reparación de mobiliarios y equipos de	1.1.02	20	1955	100	200,000.00	0.00	200,000.00	0.00	28,780.20	28,780.20	28,780.20	28,780.20	171,219.80	
12(S)	01		00	0002	0000		2	2	7	2	06	Mantenimiento y reparación de equipos de transporte,	1.1.02	10	0100	100	0.00	1,495,000.00	1,495,000.00	0.00	0.00	0.00	0.00	0.00	1,495,000.00	
12(S)	01		00	0002	0000		2	2	8			OTROS SERVICIOS NO INCLUIDOS EN CONCEPTOS					226,710,000.00	7,730,954.61	234,440,954.61	0.00	15,028,954.74	15,028,954.74	14,173,990.02	15,028,954.74	219,411,999.87	
12(S)	01		00	0002	0000		2	2	8	1		Gastos y representación judiciales	1.1.02	20	1955	100	7,000,000.00	0.00	7,000,000.00	0.00	0.00	0.00	0.00	0.00	7,000,000.00	
12(S)	01		00	0002	0000		2	2	8	1	01	Gastos judiciales	1.1.02	20	1955	100	7,000,000.00	0.00	7,000,000.00	0.00	0.00	0.00	0.00	0.00	7,000,000.00	
12(S)	01		00	0002	0000		2	2	8	2		Comisiones y gastos	1.1.02	10	0100	100	64,000,000.00	4,273,954.61	68,273,954.61	0.00	5,443,049.75	5,443,049.75	5,410,131.03	5,443,049.75	62,830,904.86	
12(S)	01		00	0002	0000		2	2	8	2	01	Comisiones y gastos	1.1.02	10	0100	100	0.00	836,000.00	836,000.00	0.00	0.00	0.00	0.00	0.00	836,000.00	
12(S)	01		00	0002	0000		2	2	8	2	01	Comisiones y gastos	1.1.02	40	9992	103	0.00	3,437,954.61	3,437,954.61	0.00	0.00	0.00	0.00	0.00	3,437,954.61	
12(S)	01		00	0002	0000		2	2	8	2	01	Comisiones y gastos	1.1.02	20	1955	100	64,000,000.00	0.00	64,000,000.00	0.00	5,443,049.75	5,443,049.75	5,410,131.03	5,443,049.75	58,556,950.25	
12(S)	01		00	0002	0000		2	2	8	5		Fumigación, lavandería, limpieza e higiene	1.1.02	20	1955	100	1,200,000.00	0.00	1,200,000.00	0.00	0.00	0.00	0.00	0.00	1,200,000.00	
12(S)	01		00	0002	0000		2	2	8	5	01	Fumigación	1.1.02	20	1955	100	1,200,000.00	0.00	1,200,000.00	0.00	0.00	0.00	0.00	0.00	1,200,000.00	
12(S)	01		00	0002	0000		2	2	8	6		Servicio de organización de eventos, festividades y	1.1.02	20	1955	100	7,450,000.00	0.00	7,450,000.00	0.00	0.00	0.00	0.00	0.00	7,450,000.00	
12(S)	01		00	0002	0000		2	2	8	6	01	Eventos generales	1.1.02	20	1955	100	6,700,000.00	0.00	6,700,000.00	0.00	0.00	0.00	0.00	0.00	6,700,000.00	
12(S)	01		00	0002	0000		2	2	8	6	02	Festividades	1.1.02	20	1955	100	250,000.00	0.00	250,000.00	0.00	0.00	0.00	0.00	0.00	250,000.00	
12(S)	01		00	0002	0000		2	2	8	6	03	Actuaciones deportivas	1.1.02	20	1955	100	500,000.00	0.00	500,000.00	0.00	0.00	0.00	0.00	0.00	500,000.00	
12(S)	01		00	0002	0000		2	2	8	7		Servicios Técnicos y Profesionales	1.1.02	20	1955	100	146,960,000.00	3,457,000.00	150,417,000.00	0.00	9,585,904.99	9,585,904.99	8,763,858.99	9,585,904.99	140,831,095.01	
12(S)	01		00	0002	0000		2	2	8	7	04	Servicios de capacitación	1.1.02	30	9998	102	0.00	0.00	0.00	0.00	0.00	0.00	0.00	0.00	0.00	0.00
12(S)	01		00	0002	0000		2	2	8	7	04	Servicios de capacitación	1.1.02	20	1955	100	3,360,000.00	-43,000.00	3,317,000.00	0.00	0.00	0.00	0.00	0.00	3,317,000.00	
12(S)	01		00	0002	0000		2	2	8	7	05	Servicios de informática y sistemas computarizados	1.1.02	30	9998	102	0.00	1,500,000.00	1,500,000.00	0.00	0.0					

MINISTERIO DE HACIENDA
CENTRALIZACIÓN DE LA INFORMACIÓN FINANCIERA DEL ESTADO
EJECUCIÓN DE LOS GASTOS Y APLICACIONES FINANCIERAS POR DESTINO DE FONDOS Y ESTRUCTURA
CORRESPONDIENTE AL MES DE ENERO DEL AÑO 2024

FORM. EP-02																	DESTINO DE FONDO:		ESTADO CIERRE:						
CODIGO DEL CAPITULO: 7001																	TODOS		En Registro						
DENOMINACION: AYUNTAMIENTO DEL DISTRITO NACIONAL																									
DESTINO DE FONDO	Estructura				INSTITUCION RECEPTORA	CODIGO SNP	Clasificador de Gasto					FUNCION	FUENTE FINANCIAMIENTO	FUENTE ESPECIFICA	ORGANISMO FINANCIADOR	Presupuesto			Etapas del Gasto						
	PARTIDA NO ASIGNADA A PROGRAMA	PROGRAMA	PROYECTO	ACTIVIDAD/OBRA			TIPO	CONCEPTO	CUENTA	SUBCUENTA	AUXILIAR					DENOMINACION DEL GASTO	Presupuesto Original Período Actual	Modificaciones Acumuladas	Vigente	Acumulado Anterior	Compromiso	Devengado	Pagado	Devengado a la fecha	Balance Disponible Anual
1	2	3	4	5	6	7	8	9	10	11	12	13	14	15	16	17	18	19	20=18+19	21	22	23	24	25 = 21 + 23	26= 20-25
12(S)	01		00	0002	0000		2	3	1	1	01	Alimentos y bebidas para personas	1.1.02	20	1955	100	10,210,000.00	0.00	10,210,000.00	0.00	34,334.46	34,334.46	11,938.31	34,334.46	10,175,665.54
12(S)	01		00	0002	0000		2	3	1	4		Madera, corcho y sus manufacturas	1.1.02	20	1955	100	175,000.00	0.00	175,000.00	0.00	0.00	0.00	0.00	0.00	175,000.00
12(S)	01		00	0002	0000		2	3	1	4	01	Madera, corcho y sus manufacturas	1.1.02	20	1955	100	175,000.00	0.00	175,000.00	0.00	0.00	0.00	0.00	0.00	175,000.00
12(S)	01		00	0002	0000		2	3	2			TEXTILES Y VESTUARIOS	1.1.02	20	1955	100	2,025,000.00	43,000.00	2,068,000.00	0.00	10,856.00	10,856.00	10,856.00	10,856.00	2,057,144.00
12(S)	01		00	0002	0000		2	3	2	2		Acabados textiles	1.1.02	20	1955	100	1,000,000.00	0.00	1,000,000.00	0.00	10,856.00	10,856.00	10,856.00	10,856.00	989,144.00
12(S)	01		00	0002	0000		2	3	2	2	01	Acabados textiles	1.1.02	20	1955	100	1,000,000.00	0.00	1,000,000.00	0.00	10,856.00	10,856.00	10,856.00	10,856.00	989,144.00
12(S)	01		00	0002	0000		2	3	2	3		Prendas y accesorios de vestir	1.1.02	20	1955	100	1,025,000.00	43,000.00	1,068,000.00	0.00	0.00	0.00	0.00	0.00	1,068,000.00
12(S)	01		00	0002	0000		2	3	2	3	01	Prendas y accesorios de vestir	1.1.02	20	1955	100	1,025,000.00	43,000.00	1,068,000.00	0.00	0.00	0.00	0.00	0.00	1,068,000.00
12(S)	01		00	0002	0000		2	3	3			PAPEL, CARTÓN E IMPRESOS	1.1.02	20	1955	100	6,400,000.00	-420,000.00	5,980,000.00	0.00	8,501.52	0.00	0.00	0.00	5,980,000.00
12(S)	01		00	0002	0000		2	3	3	1		Papel de escritorio	1.1.02	20	1955	100	500,000.00	0.00	500,000.00	0.00	0.00	0.00	0.00	0.00	500,000.00
12(S)	01		00	0002	0000		2	3	3	1	01	Papel de escritorio	1.1.02	20	1955	100	500,000.00	0.00	500,000.00	0.00	0.00	0.00	0.00	0.00	500,000.00
12(S)	01		00	0002	0000		2	3	3	2		Papel y cartón	1.1.02	20	1955	100	2,950,000.00	-420,000.00	2,530,000.00	0.00	8,501.52	0.00	0.00	0.00	2,530,000.00
12(S)	01		00	0002	0000		2	3	3	2	01	Papel y cartón	1.1.02	20	1955	100	2,950,000.00	-420,000.00	2,530,000.00	0.00	8,501.52	0.00	0.00	0.00	2,530,000.00
12(S)	01		00	0002	0000		2	3	3	3		Productos de artes gráficas	1.1.02	20	1955	100	550,000.00	0.00	550,000.00	0.00	0.00	0.00	0.00	0.00	550,000.00
12(S)	01		00	0002	0000		2	3	3	3	01	Productos de artes gráficas	1.1.02	20	1955	100	550,000.00	0.00	550,000.00	0.00	0.00	0.00	0.00	0.00	550,000.00
12(S)	01		00	0002	0000		2	3	3	4		Libros, revistas y periódicos	1.1.02	20	1955	100	250,000.00	0.00	250,000.00	0.00	0.00	0.00	0.00	0.00	250,000.00
12(S)	01		00	0002	0000		2	3	3	4	01	Libros, revistas y periódicos	1.1.02	20	1955	100	250,000.00	0.00	250,000.00	0.00	0.00	0.00	0.00	0.00	250,000.00
12(S)	01		00	0002	0000		2	3	3	6		Especies timbradas y valoradas	1.1.02	20	1955	100	2,150,000.00	0.00	2,150,000.00	0.00	0.00	0.00	0.00	0.00	2,150,000.00
12(S)	01		00	0002	0000		2	3	3	6	01	Especies timbradas y valoradas	1.1.02	20	1955	100	2,150,000.00	0.00	2,150,000.00	0.00	0.00	0.00	0.00	0.00	2,150,000.00
12(S)	01		00	0002	0000		2	3	5			CUERO, CAUCHO Y PLÁSTICO	1.1.02	20	1955	100	450,000.00	0.00	450,000.00	0.00	24,113.75	24,113.75	24,113.75	24,113.75	425,886.25
12(S)	01		00	0002	0000		2	3	5	5		Plástico	1.1.02	20	1955	100	450,000.00	0.00	450,000.00	0.00	24,113.75	24,113.75	24,113.75	24,113.75	425,886.25
12(S)	01		00	0002	0000		2	3	5	5	01	Plástico	1.1.02	20	1955	100	450,000.00	0.00	450,000.00	0.00	24,113.75	24,113.75	24,113.75	24,113.75	425,886.25
12(S)	01		00	0002	0000		2	3	6			PRODUCTOS DE MINERALES, METÁLICOS Y NO	1.1.02	20	1955	100	1,705,000.00	0.00	1,705,000.00	0.00	20,129.18	20,129.18	20,129.18	20,129.18	1,684,870.82
12(S)	01		00	0002	0000		2	3	6	1		Productos de cemento, cal, asbesto, yeso y arcilla	1.1.02	20	1955	100	320,000.00	0.00	320,000.00	0.00	0.00	0.00	0.00	0.00	320,000.00
12(S)	01		00	0002	0000		2	3	6	1	01	Productos de cemento	1.1.02	20	1955	100	200,000.00	0.00	200,000.00	0.00	0.00	0.00	0.00	0.00	200,000.00
12(S)	01		00	0002	0000		2	3	6	1	04	Productos de yeso	1.1.02	20	1955	100	120,000.00	0.00	120,000.00	0.00	0.00	0.00	0.00	0.00	120,000.00
12(S)	01		00	0002	0000		2	3	6	2		Productos de vidrio, loza y porcelana	1.1.02	20	1955	100	410,000.00	0.00	410,000.00	0.00	0.00	0.00	0.00	0.00	410,000.00
12(S)	01		00	0002	0000		2	3	6	2	01	Productos de vidrio	1.1.02	20	1955	100	250,000.00	0.00	250,000.00	0.00	0.00	0.00	0.00	0.00	250,000.00
12(S)	01		00	0002	0000		2	3	6	2	03	Productos de porcelana	1.1.02	20	1955	100	160,000.00	0.00	160,000.00	0.00	0.00	0.00	0.00	0.00	160,000.00
12(S)	01		00	0002	0000		2	3	6	3		Productos metálicos y sus derivados	1.1.02	20	1955	100	975,000.00	0.00	975,000.00	0.00	20,129.18	20,129.18	20,129.18	20,129.18	954,870.82
12(S)	01		00	0002	0000		2	3	6	3	04	Herramientas menores	1.1.02	20	1955	100	100,000.00	0.00	100,000.00	0.00	0.00	0.00	0.00	0.00	100,000.00
12(S)	01		00	0002	0000		2	3	6	3	06	Productos metálicos	1.1.02	20	1955	100	875,000.00	0.00	875,000.00	0.00	20,129.18	20,129.18	20,129.18	20,129.18	854,870.82
12(S)	01		00	0002	0000		2	3	7			COMBUSTIBLES, LUBRICANTES, PRODUCTOS	1.1.02	20	1955	100	34,850,000.00	3,381,706.00	38,231,706.00	0.00	66,750.01	66,750.01	2,350.01	66,750.01	38,164,955.99
12(S)	01		00	0002	0000		2	3	7	1		Combustibles y lubricantes	1.1.02	20	1955	100	34,350,000.00	3,381,706.00	37,731,706.00	0.00	64,400.00	64,400.00	0.00	64,400.00	37,667,306.00
12(S)	01		00	0002	0000		2	3	7	1	01	Gasolina	1.1.02	10	0100	100	0.00	3,381,706.00	3,381,706.00	0.00	0.00	0.00	0.00	0.00	3,381,706.00
12(S)	01		00	0002	0000		2	3	7	1	01	Gasolina	1.1.02	20	1955	100	34,000,000.00	0.00	34,000,000.00	0.00	64,400.00	64,400.00	0.00	64,400.00	33,935,600.00
12(S)	01		00	0002	0000		2	3	7	1	02	Gasol	1.1.02	20	1955	100	300,000.00	0.00	300,000.00	0.00	0.00	0.00	0.00	0.00	300,000.00
12(S)	01		00	0002	0000		2	3	7	1	05	Aceites y grasas	1.1.02	20	1955	100	25,000.00	0.00	25,000.00	0.00	0.00	0.00	0.00	0.00	25,000.00
12(S)	01		00	0002	0000		2	3	7	1	06	Lubricantes	1.1.02	20	1955	100	25,000.00	0.00	25,000.00	0.00	0.00	0.00	0.00	0.00	25,000.00
12(S)	01		00	0002	0000		2	3	7	2		Productos químicos y conexos	1.1.02	20	1955	100	500,000.00	0.00	500,000.00	0.00	2,350.01	2,350.01	2,350.01	2,350.01	497,649.99
12(S)	01		00	0002	0000		2	3	7	2	06	Pinturas, lacas, barnices, diluyentes y absorbentes para	1.1.02	20	1955	100	500,000.00	0.00	500,000.00	0.00	2,350.01	2,350.01	2,350.01	2,350.01	497,649.99
12(S)	01		00	0002	0000		2	3	9			PRODUCTOS Y ÚTILES VARIOS	1.1.02	20	1955	100	7,275,000.00	420,000.00	7,695,000.00	0.00	24,137.43	24,137.43	24,137.43	24,137.43	7,670,862.57
12(S)	01		00	0002	0000		2	3	9																

MINISTERIO DE HACIENDA
CENTRALIZACIÓN DE LA INFORMACIÓN FINANCIERA DEL ESTADO
EJECUCIÓN DE LOS GASTOS Y APLICACIONES FINANCIERAS POR DESTINO DE FONDOS Y ESTRUCTURA
CORRESPONDIENTE AL MES DE ENERO DEL AÑO 2024

FORM. EP-02
CODIGO DEL CAPITULO: 7001
DENOMINACION: AYUNTAMIENTO DEL DISTRITO NACIONAL
DESTINO DE FONDO: TODOS
ESTADO CIERRE: En Registro

DESTINO DE FONDO	Estructura					INSTITUCION RECEPTORA	CODIGO SNP	Clasificador de Gasto					DENOMINACION DEL GASTO	FUNCION	FUENTE FINANCIAMIENTO	FUENTE ESPECIFICA	ORGANISMO FINANCIADOR	Presupuesto			Etapas del Gasto					
	PARTIDA NO ASIGNADA A PROGRAMA	PROGRAMA	PROYECTO	ACTIVIDAD/OBRA	TIPO			CONCEPTO	CUENTA	SUBCUENTA	AJUXILIAR	Presupuesto Original Período Actual						Modificaciones Acumuladas	Vigente	Acumulado Anterior	Compromiso	Devengado	Pagado	Devengado a la fecha	Balance Disponible Anual	
																										18
1	2	3	4	5	6	7	8	9	10	11	12	13	14	15	16	17	18	19	20=18 + 19	21	22	23	24	25 = 21 + 23	26= 20-25	
12(S)	01		00	0002	0000		2	3	9	6	01	Productos eléctricos y afines	1.1.02	20	1955	100	0.00	0.00	0.00	0.00	0.00	0.00	0.00	0.00	0.00	0.00
12(S)	01		00	0002	0000		2	3	9	8	01	Repuestos y accesorios menores	1.1.02	20	1955	100	1,075,000.00	0.00	1,075,000.00	0.00	0.00	0.00	0.00	0.00	0.00	1,075,000.00
12(S)	01		00	0002	0000		2	3	9	8	01	Repuestos	1.1.02	20	1955	100	1,075,000.00	0.00	1,075,000.00	0.00	0.00	0.00	0.00	0.00	0.00	1,075,000.00
12(S)	01		00	0002	0000		2	3	9	9		Productos y útiles varios no identificados	1.1.02	20	1955	100	3,150,000.00	0.00	3,150,000.00	0.00	10,750.02	10,750.02	10,750.02	10,750.02	10,750.02	3,139,249.98
12(S)	01		00	0002	0000		2	3	9	9	01	Productos y Útiles Varios n.p	1.1.02	20	1955	100	3,150,000.00	0.00	3,150,000.00	0.00	10,750.02	10,750.02	10,750.02	10,750.02	10,750.02	3,139,249.98
12(S)	01		00	0003	0000							Normas, seguimiento, control y fiscalización de la NO APLICA					32,150,000.00	7,200,000.00	39,350,000.00	0.00	1,383,548.05	1,383,548.05	0.00	1,383,548.05	37,966,451.95	
12(S)	01		00	0003	0000							GASTOS					32,150,000.00	7,200,000.00	39,350,000.00	0.00	1,383,548.05	1,383,548.05	0.00	1,383,548.05	37,966,451.95	
12(S)	01		00	0003	0000		2	2				CONTRATACIÓN DE SERVICIOS					32,150,000.00	7,200,000.00	39,350,000.00	0.00	1,383,548.05	1,383,548.05	0.00	1,383,548.05	37,966,451.95	
12(S)	01		00	0003	0000		2	2	1			SERVICIOS BÁSICOS					9,150,000.00	4,200,000.00	13,350,000.00	0.00	245,048.05	245,048.05	0.00	245,048.05	13,104,951.95	
12(S)	01		00	0003	0000		2	2	1	3		Teléfono local					4,000,000.00	0.00	4,000,000.00	0.00	245,048.05	245,048.05	0.00	245,048.05	3,754,951.95	
12(S)	01		00	0003	0000		2	2	1	3	01	Teléfono local	1.1.02	20	1955	100	4,000,000.00	0.00	4,000,000.00	0.00	245,048.05	245,048.05	0.00	245,048.05	3,754,951.95	
12(S)	01		00	0003	0000		2	2	3			VIÁTICOS					2,000,000.00	1,500,000.00	3,500,000.00	0.00	0.00	0.00	0.00	0.00	3,500,000.00	
12(S)	01		00	0003	0000		2	2	3	2		Viáticos fuera del país					2,000,000.00	1,500,000.00	3,500,000.00	0.00	0.00	0.00	0.00	0.00	3,500,000.00	
12(S)	01		00	0003	0000		2	2	3	2	01	Viaticos fuera del país	1.1.02	20	1955	100	2,000,000.00	0.00	2,000,000.00	0.00	0.00	0.00	0.00	0.00	2,000,000.00	
12(S)	01		00	0003	0000		2	2	3	2	01	Viaticos fuera del país	1.1.02	30	9996	102	0.00	1,500,000.00	1,500,000.00	0.00	0.00	0.00	0.00	0.00	1,500,000.00	
12(S)	01		00	0003	0000		2	2	4			TRANSPORTE Y ALMACENAJE					1,500,000.00	1,000,000.00	2,500,000.00	0.00	0.00	0.00	0.00	0.00	2,500,000.00	
12(S)	01		00	0003	0000		2	2	4	1		Pasajes y gastos de transporte					1,500,000.00	1,000,000.00	2,500,000.00	0.00	0.00	0.00	0.00	0.00	2,500,000.00	
12(S)	01		00	0003	0000		2	2	4	1	01	Pasajes y gastos de transporte	1.1.02	20	1955	100	1,500,000.00	0.00	1,500,000.00	0.00	0.00	0.00	0.00	0.00	1,500,000.00	
12(S)	01		00	0003	0000		2	2	4	1	01	Pasajes y gastos de transporte	1.1.02	30	9996	102	0.00	1,000,000.00	1,000,000.00	0.00	0.00	0.00	0.00	0.00	1,000,000.00	
12(S)	01		00	0003	0000		2	2	5			ALQUILERES Y RENTAS					50,000.00	0.00	50,000.00	0.00	0.00	0.00	0.00	0.00	50,000.00	
12(S)	01		00	0003	0000		2	2	5	4		Alquileres de equipos de transporte, tracción y					50,000.00	0.00	50,000.00	0.00	0.00	0.00	0.00	0.00	50,000.00	
12(S)	01		00	0003	0000		2	2	5	4	01	Alquileres de equipos de transporte, tracción y elevación	1.1.02	20	1955	100	50,000.00	0.00	50,000.00	0.00	0.00	0.00	0.00	0.00	50,000.00	
12(S)	01		00	0003	0000		2	2	7			SERVICIOS DE CONSERVACIÓN, REPARACIONES					0.00	1,700,000.00	1,700,000.00	0.00	0.00	0.00	0.00	0.00	1,700,000.00	
12(S)	01		00	0003	0000		2	2	7	1		Contratación de mantenimiento y reparaciones					0.00	1,700,000.00	1,700,000.00	0.00	0.00	0.00	0.00	0.00	1,700,000.00	
12(S)	01		00	0003	0000		2	2	7	1	02	Mantenimientos y reparaciones especiales	1.1.02	30	9996	102	0.00	1,700,000.00	1,700,000.00	0.00	0.00	0.00	0.00	0.00	1,700,000.00	
12(S)	01		00	0003	0000		2	2	8			OTROS SERVICIOS NO INCLUIDOS EN CONCEPTOS					1,600,000.00	0.00	1,600,000.00	0.00	0.00	0.00	0.00	0.00	1,600,000.00	
12(S)	01		00	0003	0000		2	2	8	6		Servicio de organización de eventos, festividades y					1,500,000.00	0.00	1,500,000.00	0.00	0.00	0.00	0.00	0.00	1,500,000.00	
12(S)	01		00	0003	0000		2	2	8	6	01	Eventos generales	1.1.02	20	1955	100	1,500,000.00	0.00	1,500,000.00	0.00	0.00	0.00	0.00	0.00	1,500,000.00	
12(S)	01		00	0003	0000		2	2	8	7		Servicios Técnicos y Profesionales					100,000.00	0.00	100,000.00	0.00	0.00	0.00	0.00	0.00	100,000.00	
12(S)	01		00	0003	0000		2	2	8	7	06	Otros servicios técnicos profesionales	1.1.02	20	1955	100	100,000.00	0.00	100,000.00	0.00	0.00	0.00	0.00	0.00	100,000.00	
12(S)	01		00	0003	0000		2	3				MATERIALES Y SUMINISTROS					23,000,000.00	3,000,000.00	26,000,000.00	0.00	1,138,500.00	1,383,548.05	0.00	0.00	24,861,500.00	
12(S)	01		00	0003	0000		2	3	1			ALIMENTOS Y PRODUCTOS AGROFORESTALES					8,000,000.00	3,000,000.00	11,000,000.00	0.00	0.00	0.00	0.00	0.00	11,000,000.00	
12(S)	01		00	0003	0000		2	3	1	1		Alimentos y bebidas para personas					8,000,000.00	3,000,000.00	11,000,000.00	0.00	0.00	0.00	0.00	0.00	11,000,000.00	
12(S)	01		00	0003	0000		2	3	1	1	01	Alimentos y bebidas para personas	1.1.02	20	1955	100	8,000,000.00	0.00	8,000,000.00	0.00	0.00	0.00	0.00	0.00	8,000,000.00	
12(S)	01		00	0003	0000		2	3	1	1	01	Alimentos y bebidas para personas	1.1.02	30	9996	102	0.00	3,000,000.00	3,000,000.00	0.00	0.00	0.00	0.00	0.00	3,000,000.00	
12(S)	01		00	0003	0000		2	3	3			PAPEL, CARTÓN E IMPRESOS					50,000.00	0.00	50,000.00	0.00	0.00	0.00	0.00	0.00	50,000.00	
12(S)	01		00	0003	0000		2	3	3	3		Productos de artes gráficas					50,000.00	0.00	50,000.00	0.00	0.00	0.00	0.00	0.00	50,000.00	
12(S)	01		00	0003	0000		2	3	3	3	01	Productos de artes gráficas	1.1.02	20	1955	100	50,000.00	0.00	50,000.00	0.00	0.00	0.00	0.00	0.00	50,000.00	
12(S)	01		00	0003	0000		2	3	7			COMBUSTIBLES, LUBRICANTES, PRODUCTOS					14,850,000.00	0.00	14,850,000.00	0.00	1,138,500.00	1,138,500.00	0.00	1,138,500.00	13,711,500.00	
12(S)	01		00	0003	0000		2	3	7	1		Combustibles y lubricantes					14,850,000.00	0.00	14,850,000.00	0.00	1,138,500.00	1,138,500.00	0.00	1,138,500.00	13,711,500.00	
12(S)	01		00	0003	0000		2	3	7	1	01	Gasolina	1.1.02	20	1955	100	14,850,000.00	0.00	14,850,000.00	0.00	1,138,500.00	1,138,500.00	0.00	1,138,500.00	13,711,500.00	
12(S)	01		00	0003	0000		2	3	9			PRODUCTOS Y ÚTILES VARIOS					100,000.00	0.00	100,000.00	0.00	0.00	0.00	0.00	0.00	100,000.00	
12(S)	01		00	0003	0000		2	3	9	2		Útiles y materiales de escritorio, oficina,					100,000.00	0.00	100,000.00	0.00	0.00	0.00	0.00	0.00	100,000.00	
12(S)	01		00	0003	0000		2	3																		

MINISTERIO DE HACIENDA
CENTRALIZACIÓN DE LA INFORMACIÓN FINANCIERA DEL ESTADO
EJECUCIÓN DE LOS GASTOS Y APLICACIONES FINANCIERAS POR DESTINO DE FONDOS Y ESTRUCTURA
CORRESPONDIENTE AL MES DE ENERO DEL AÑO 2024

FORM. EP-02
CODIGO DEL CAPITULO: 7001
DENOMINACION: AYUNTAMIENTO DEL DISTRITO NACIONAL

DESTINO DE FONDO: TODOS
ESTADO CIERRE: En Registro

DESTINO DE FONDO	Estructura					INSTITUCION RECEPTORA	CODIGO SNP	Clasificador de Gasto					FUNCION	FUENTE FINANCIAMIENTO	FUENTE ESPECIFICA	ORGANISMO FINANCIADOR	Presupuesto			Etapas del Gasto						
	PARTIDA NO ASIGNADA A PROGRAMA	PROGRAMA	PROYECTO	ACTIVIDAD/OBRA	Cuenta			TIPO	CONCEPTO	CUENTA	SUBCUENTA	AUXILIAR					DENOMINACION DEL GASTO	Presupuesto Original Período Actual	Modificaciones Acumuladas	Vigente	Acumulado Anterior	Compromiso	Devengado	Pagado	Devengado a la fecha	Balance Disponible Anual
12(S)	11	00	0002	0000		2					GASTOS	0.00	1,010,968.15	1,010,968.15	0.00	0.00	0.00	0.00	0.00	1,010,968.15						
12(S)	11	00	0002	0000		2	2				CONTRATACIÓN DE SERVICIOS	0.00	1,010,968.15	1,010,968.15	0.00	0.00	0.00	0.00	0.00	1,010,968.15						
12(S)	11	00	0002	0000		2	2	8			OTROS SERVICIOS NO INCLUIDOS EN CONCEPTOS	0.00	1,010,968.15	1,010,968.15	0.00	0.00	0.00	0.00	0.00	1,010,968.15						
12(S)	11	00	0002	0000		2	2	8	7		Servicios Técnicos y Profesionales	0.00	1,010,968.15	1,010,968.15	0.00	0.00	0.00	0.00	0.00	1,010,968.15						
12(S)	11	00	0002	0000		2	2	8	7	06	Otros servicios técnicos profesionales	0.00	1,010,968.15	1,010,968.15	0.00	0.00	0.00	0.00	0.00	1,010,968.15						
12(S)	12										Fortalecimiento y gestión de los servicios públicos	2,126,897,464.0	162,293,119.02	2,289,190,583.0	0.00	114,736,318.82	114,136,881.10	69,426,779.66	114,136,881.10	2,175,053,701.9						
12(S)	12	00									N/A	2,126,897,464.0	162,293,119.02	2,289,190,583.0	0.00	114,736,318.82	114,136,881.10	69,426,779.66	114,136,881.10	2,175,053,701.9						
12(S)	12	00	0001								Servicios de ornato, embellecimiento y conservación	550,100,000.00	0.00	550,100,000.00	0.00	14,361,361.99	14,361,361.99	0.00	14,361,361.99	535,738,638.01						
12(S)	12	00	0001	0000							NO APLICA	550,100,000.00	0.00	550,100,000.00	0.00	14,361,361.99	14,361,361.99	0.00	14,361,361.99	535,738,638.01						
12(S)	12	00	0001	0000		2					GASTOS	550,100,000.00	0.00	550,100,000.00	0.00	14,361,361.99	14,361,361.99	0.00	14,361,361.99	535,738,638.01						
12(S)	12	00	0001	0000		2	2				CONTRATACIÓN DE SERVICIOS	550,000,000.00	0.00	550,000,000.00	0.00	14,361,361.99	14,361,361.99	0.00	14,361,361.99	535,638,638.01						
12(S)	12	00	0001	0000		2	2	1			SERVICIOS BÁSICOS	550,000,000.00	0.00	550,000,000.00	0.00	14,361,361.99	14,361,361.99	0.00	14,361,361.99	535,638,638.01						
12(S)	12	00	0001	0000		2	2	1	6		Electricidad	550,000,000.00	0.00	550,000,000.00	0.00	14,361,361.99	14,361,361.99	0.00	14,361,361.99	535,638,638.01						
12(S)	12	00	0001	0000		2	2	1	6	01	Energía eléctrica	550,000,000.00	0.00	550,000,000.00	0.00	14,361,361.99	14,361,361.99	0.00	14,361,361.99	535,638,638.01						
12(S)	12	00	0001	0000		2	3				MATERIALES Y SUMINISTROS	100,000.00	0.00	100,000.00	0.00	0.00	0.00	0.00	0.00	100,000.00						
12(S)	12	00	0001	0000		2	3	9			PRODUCTOS Y ÚTILES VARIOS	100,000.00	0.00	100,000.00	0.00	0.00	0.00	0.00	0.00	100,000.00						
12(S)	12	00	0001	0000		2	3	9	2		Útiles y materiales de escritorio, oficina,	100,000.00	0.00	100,000.00	0.00	0.00	0.00	0.00	0.00	100,000.00						
12(S)	12	00	0001	0000		2	3	9	2	01	Útiles y materiales de escritorio, oficina e informática	100,000.00	0.00	100,000.00	0.00	0.00	0.00	0.00	0.00	100,000.00						
12(S)	12	00	0002								Administración y reparación de unidades	68,180,000.00	79,409,119.02	147,589,119.02	0.00	897,916.96	298,479.24	85,519.24	298,479.24	147,290,639.78						
12(S)	12	00	0002	0000							NO APLICA	68,180,000.00	79,409,119.02	147,589,119.02	0.00	897,916.96	298,479.24	85,519.24	298,479.24	147,290,639.78						
12(S)	12	00	0002	0000		2					GASTOS	68,180,000.00	79,409,119.02	147,589,119.02	0.00	897,916.96	298,479.24	85,519.24	298,479.24	147,290,639.78						
12(S)	12	00	0002	0000		2	2				CONTRATACIÓN DE SERVICIOS	12,450,000.00	4,566,045.00	17,016,045.00	0.00	580,606.96	77,969.24	77,969.24	0.00	16,938,075.76						
12(S)	12	00	0002	0000		2	2	7			SERVICIOS DE CONSERVACIÓN, REPARACIONES	12,410,000.00	4,566,045.00	16,976,045.00	0.00	580,606.96	77,969.24	77,969.24	0.00	16,898,075.76						
12(S)	12	00	0002	0000		2	2	7	1		Contratación de mantenimiento y reparaciones	810,000.00	0.00	810,000.00	0.00	0.00	0.00	0.00	0.00	810,000.00						
12(S)	12	00	0002	0000		2	2	7	1	02	Mantenimientos y reparaciones especiales	810,000.00	0.00	810,000.00	0.00	0.00	0.00	0.00	0.00	810,000.00						
12(S)	12	00	0002	0000		2	2	7	2		Mantenimiento y reparación de maquinarias y	11,600,000.00	4,566,045.00	16,166,045.00	0.00	580,606.96	77,969.24	77,969.24	0.00	16,088,075.76						
12(S)	12	00	0002	0000		2	2	7	2	06	Mantenimiento y reparación de equipos de transporte,	0.00	1,495,000.00	1,495,000.00	0.00	0.00	0.00	0.00	0.00	1,495,000.00						
12(S)	12	00	0002	0000		2	2	7	2	06	Mantenimiento y reparación de equipos de transporte,	11,000,000.00	0.00	11,000,000.00	0.00	502,637.72	0.00	0.00	0.00	11,000,000.00						
12(S)	12	00	0002	0000		2	2	7	2	06	Mantenimiento y reparación de equipos de transporte,	600,000.00	0.00	600,000.00	0.00	77,969.24	77,969.24	77,969.24	0.00	522,030.76						
12(S)	12	00	0002	0000		2	2	7	2	06	Mantenimiento y reparación de equipos de transporte,	0.00	146,045.00	146,045.00	0.00	0.00	0.00	0.00	0.00	146,045.00						
12(S)	12	00	0002	0000		2	2	7	2	06	Mantenimiento y reparación de equipos de transporte,	0.00	2,925,000.00	2,925,000.00	0.00	0.00	0.00	0.00	0.00	2,925,000.00						
12(S)	12	00	0002	0000		2	2	8			OTROS SERVICIOS NO INCLUIDOS EN CONCEPTOS	40,000.00	0.00	40,000.00	0.00	0.00	0.00	0.00	0.00	40,000.00						
12(S)	12	00	0002	0000		2	2	8	5		Fumigación, lavandería, limpieza e higiene	40,000.00	0.00	40,000.00	0.00	0.00	0.00	0.00	0.00	40,000.00						
12(S)	12	00	0002	0000		2	2	8	5	01	Fumigación	40,000.00	0.00	40,000.00	0.00	0.00	0.00	0.00	0.00	40,000.00						
12(S)	12	00	0002	0000		2	3				MATERIALES Y SUMINISTROS	55,730,000.00	74,843,074.02	130,573,074.02	0.00	317,310.00	298,479.24	7,550.00	7,550.00	130,352,564.02						
12(S)	12	00	0002	0000		2	3	1			ALIMENTOS Y PRODUCTOS AGROFORESTALES	350,000.00	13,277,075.00	13,627,075.00	0.00	0.00	0.00	0.00	0.00	13,627,075.00						
12(S)	12	00	0002	0000		2	3	1	1		Alimentos y bebidas para personas	350,000.00	13,277,075.00	13,627,075.00	0.00	0.00	0.00	0.00	0.00	13,627,075.00						
12(S)	12	00	0002	0000		2	3	1	1	01	Alimentos y bebidas para personas	0.00	10,000,000.00	10,000,000.00	0.00	0.00	0.00	0.00	0.00	10,000,000.00						
12(S)	12	00	0002	0000		2	3	1	1	01	Alimentos y bebidas para personas	0.00	3,277,075.00	3,277,075.00	0.00	0.00	0.00	0.00	0.00	3,277,075.00						
12(S)	12	00	0002	0000		2	3	1	1	01	Alimentos y bebidas para personas	350,000.00	0.00	350,000.00	0.00	0.00	0.00	0.00	0.00	350,000.00						
12(S)	12	00	0002	0000		2	3	2			TEXTILES Y VESTUARIOS	1,850,000.00	10,125,190.00	11,975,190.00	0.00	0.00	0.00	0.00	0.00	11,975,190.00						
12(S)	12	00	0002	0000		2	3	2	3		Prendas y accesorios de vestir	1,850,000.00	8,894,190.00	10,544,190.00	0.00	0.00	0.00	0.00	0.00	10,544,190.00						
12(S)	12	00	0002	0000		2	3	2	3	01	Prendas y accesorios de vestir	0.00	150,000.00	150,000.00	0.00	0.00	0.00	0.00	0.00	150,000.00						
12(S)	12	00	0002	0000		2	3	2	3	01	Prendas y accesorios de vestir	0.00	5,685,800.00	5,685,800.00	0.00	0.00	0.00	0.00	0.00	5,685,800.00						
12(S)	12	00	0002	0000		2	3	2	3	01	Prendas y accesorios de vestir	0.00	3,208,390.00	3,208,390.00	0.00	0.00	0.00	0.00	0.00	3,208,390.00						
12(S)	12	00	0002	0000		2	3	2	3	01	Prendas y accesorios de vestir	1,500,000.00	0.00	1,500,000.00	0.00	0.00	0.00	0.00	0.00	1,500,000.00						
12(S)	12	00	0002	0000		2	3	2	4		Calzados	200,000.00	1,231,000.00	1,431,000.00	0.00	0.00	0.00	0.00	0.00	1,431,000.00						
12(S)	12	00	0002	0000		2	3	2	4	01	Calzados	200,000.00	0.00	200,000.00	0.00	0.00	0.00	0.00	0.00	200,000.00						
12(S)	12	00	0002	0000		2	3	2	4	01	Calzados	0.00	1,231,000.00	1,231,000.00	0.00	0.00	0.00	0.00	0.00	1,231,000.00						

ELABORADOR POR

REVISADO POR

AUTORIZADO POR

MINISTERIO DE HACIENDA
CENTRALIZACIÓN DE LA INFORMACIÓN FINANCIERA DEL ESTADO
EJECUCIÓN DE LOS GASTOS Y APLICACIONES FINANCIERAS POR DESTINO DE FONDOS Y ESTRUCTURA
CORRESPONDIENTE AL MES DE ENERO DEL AÑO 2024

FORM. EP-02														DESTINO DE FONDO: TODOS		ESTADO CIERRE: En Registro										
CODIGO DEL CAPITULO: 7001																										
DENOMINACION: AYUNTAMIENTO DEL DISTRITO NACIONAL																										
DESTINO DE FONDO	Estructura				INSTITUCION RECEPTORA	CODIGO SNP	Clasificador de Gasto					FUNCION	FUENTE FINANCIAMIENTO	FUENTE ESPECIFICA	ORGANISMO FINANCIADOR	Presupuesto			Etapas del Gasto							
	PARTIDA NO ASIGNADA A PROGRAMA	PROGRAMA	PROYECTO	ACTIVIDAD/OBRA			TIPO	CONCEPTO	CUENTA	SUBCUENTA	AUXILIAR					DENOMINACION DEL GASTO	Presupuesto Original Periodo Actual	Modificaciones Acumuladas	Vigente	Acumulado Anterior	Compromiso	Devengado	Pagado	Devengado a la fecha	Balance Disponible Anual	
1	2	3	4	5	6	7	8	9	10	11	12	13	14	15	16	17	18	19	20=18+19	21	22	23	24	25 = 21 + 23	26= 20-25	
12(S)	12	00	0002	0000		2	3	3				PAPEL, CARTON E IMPRESOS					0.00	0.00	0.00	0.00	0.00	0.00	0.00	0.00	0.00	0.00
12(S)	12	00	0002	0000		2	3	3	2			Papel y cartón	3.2.02	30	9995	102	0.00	0.00	0.00	0.00	0.00	0.00	0.00	0.00	0.00	0.00
12(S)	12	00	0002	0000		2	3	5				CUERO, CAUCHO Y PLÁSTICO					17,580,000.00	32,462,827.72	50,042,827.72	0.00	0.00	0.00	0.00	0.00	50,042,827.72	
12(S)	12	00	0002	0000		2	3	5	3			Llantas y neumáticos					7,500,000.00	0.00	7,500,000.00	0.00	0.00	0.00	0.00	0.00	7,500,000.00	
12(S)	12	00	0002	0000		2	3	5	3	01		Llantas y neumáticos	1.1.02	30	9995	102	7,500,000.00	0.00	7,500,000.00	0.00	0.00	0.00	0.00	0.00	7,500,000.00	
12(S)	12	00	0002	0000		2	3	5	4			Artículos de caucho					40,000.00	0.00	40,000.00	0.00	0.00	0.00	0.00	0.00	40,000.00	
12(S)	12	00	0002	0000		2	3	5	4	01		Artículos de caucho	1.1.02	30	9995	102	40,000.00	0.00	40,000.00	0.00	0.00	0.00	0.00	0.00	40,000.00	
12(S)	12	00	0002	0000		2	3	5	5			Plástico					10,040,000.00	32,462,827.72	42,502,827.72	0.00	0.00	0.00	0.00	0.00	42,502,827.72	
12(S)	12	00	0002	0000		2	3	5	5	01		Plástico	1.1.02	30	9995	102	40,000.00	0.00	40,000.00	0.00	0.00	0.00	0.00	0.00	40,000.00	
12(S)	12	00	0002	0000		2	3	5	5	01		Plástico	3.2.02	10	0100	100	14,000,000.00	0.00	14,000,000.00	0.00	0.00	0.00	0.00	0.00	14,000,000.00	
12(S)	12	00	0002	0000		2	3	5	5	01		Plástico	3.2.02	40	9992	103	18,462,827.72	0.00	18,462,827.72	0.00	0.00	0.00	0.00	0.00	18,462,827.72	
12(S)	12	00	0002	0000		2	3	5	5	01		Plástico	3.2.02	30	9995	102	10,000,000.00	0.00	10,000,000.00	0.00	0.00	0.00	0.00	0.00	10,000,000.00	
12(S)	12	00	0002	0000		2	3	6				PRODUCTOS DE MINERALES, METÁLICOS Y NO					1,650,000.00	16,864,102.60	18,514,102.60	0.00	0.00	0.00	0.00	0.00	18,514,102.60	
12(S)	12	00	0002	0000		2	3	6	3			Productos metálicos y sus derivados					1,650,000.00	16,864,102.60	18,514,102.60	0.00	0.00	0.00	0.00	0.00	18,514,102.60	
12(S)	12	00	0002	0000		2	3	6	3	04		Herramientas menores	1.1.02	30	9995	102	250,000.00	0.00	250,000.00	0.00	0.00	0.00	0.00	0.00	250,000.00	
12(S)	12	00	0002	0000		2	3	6	3	04		Herramientas menores	3.2.02	10	0100	100	3,904,300.00	0.00	3,904,300.00	0.00	0.00	0.00	0.00	0.00	3,904,300.00	
12(S)	12	00	0002	0000		2	3	6	3	04		Herramientas menores	3.2.02	40	9992	103	6,105,700.66	0.00	6,105,700.66	0.00	0.00	0.00	0.00	0.00	6,105,700.66	
12(S)	12	00	0002	0000		2	3	6	3	04		Herramientas menores	3.2.02	30	9995	102	500,000.00	0.00	500,000.00	0.00	0.00	0.00	0.00	0.00	500,000.00	
12(S)	12	00	0002	0000		2	3	6	3	06		Productos metálicos	1.1.02	30	9995	102	900,000.00	0.00	900,000.00	0.00	0.00	0.00	0.00	0.00	900,000.00	
12(S)	12	00	0002	0000		2	3	6	3	06		Productos metálicos	3.2.02	40	9992	103	6,854,101.94	0.00	6,854,101.94	0.00	0.00	0.00	0.00	0.00	6,854,101.94	
12(S)	12	00	0002	0000		2	3	7				COMBUSTIBLES, LUBRICANTES, PRODUCTOS					28,600,000.00	0.00	28,600,000.00	0.00	309,760.00	212,960.00	0.00	212,960.00	28,387,040.00	
12(S)	12	00	0002	0000		2	3	7	1			Combustibles y lubricantes					28,500,000.00	0.00	28,500,000.00	0.00	309,760.00	212,960.00	0.00	212,960.00	28,287,040.00	
12(S)	12	00	0002	0000		2	3	7	1	02		Gasoil	1.1.02	30	9995	102	27,000,000.00	0.00	27,000,000.00	0.00	309,760.00	212,960.00	0.00	212,960.00	26,787,040.00	
12(S)	12	00	0002	0000		2	3	7	1	05		Aceites y grasas	1.1.02	30	9995	102	1,500,000.00	0.00	1,500,000.00	0.00	0.00	0.00	0.00	0.00	1,500,000.00	
12(S)	12	00	0002	0000		2	3	7	2			Productos químicos y conexos					100,000.00	0.00	100,000.00	0.00	0.00	0.00	0.00	0.00	100,000.00	
12(S)	12	00	0002	0000		2	3	7	2	06		Pinturas, lacas, barnices, diluyentes y absorbentes para	1.1.02	30	9995	102	100,000.00	0.00	100,000.00	0.00	0.00	0.00	0.00	0.00	100,000.00	
12(S)	12	00	0002	0000		2	3	9				PRODUCTOS Y ÚTILES VARIOS					5,700,000.00	2,113,878.70	7,813,878.70	0.00	7,550.00	7,550.00	7,550.00	7,550.00	7,806,328.70	
12(S)	12	00	0002	0000		2	3	9	1			Útiles y materiales de limpieza e higiene					500,000.00	2,113,878.70	2,613,878.70	0.00	0.00	0.00	0.00	0.00	2,613,878.70	
12(S)	12	00	0002	0000		2	3	9	1	01		Útiles y materiales de limpieza e higiene	3.2.02	40	9992	103	0.00	2,113,878.70	2,113,878.70	0.00	0.00	0.00	0.00	0.00	2,113,878.70	
12(S)	12	00	0002	0000		2	3	9	1	01		Útiles y materiales de limpieza e higiene	3.2.02	30	9995	102	500,000.00	0.00	500,000.00	0.00	0.00	0.00	0.00	0.00	500,000.00	
12(S)	12	00	0002	0000		2	3	9	2			Útiles y materiales de escritorio, oficina,					100,000.00	0.00	100,000.00	0.00	0.00	0.00	0.00	0.00	100,000.00	
12(S)	12	00	0002	0000		2	3	9	2	01		Útiles y materiales de escritorio, oficina e informática	3.2.02	30	9995	102	100,000.00	0.00	100,000.00	0.00	0.00	0.00	0.00	0.00	100,000.00	
12(S)	12	00	0002	0000		2	3	9	6			Productos eléctricos y afines					2,500,000.00	0.00	2,500,000.00	0.00	7,550.00	7,550.00	7,550.00	7,550.00	2,492,450.00	
12(S)	12	00	0002	0000		2	3	9	6	01		Productos eléctricos y afines	1.1.02	30	9995	102	1,000,000.00	0.00	1,000,000.00	0.00	0.00	0.00	0.00	0.00	1,000,000.00	
12(S)	12	00	0002	0000		2	3	9	6	01		Productos eléctricos y afines	1.1.02	20	1955	100	1,500,000.00	0.00	1,500,000.00	0.00	7,550.00	7,550.00	7,550.00	7,550.00	1,492,450.00	
12(S)	12	00	0002	0000		2	3	9	8			Repuestos y accesorios menores					1,500,000.00	0.00	1,500,000.00	0.00	0.00	0.00	0.00	0.00	1,500,000.00	
12(S)	12	00	0002	0000		2	3	9	8	01		Repuestos	1.1.02	30	9995	102	1,500,000.00	0.00	1,500,000.00	0.00	0.00	0.00	0.00	0.00	1,500,000.00	
12(S)	12	00	0002	0000		2	3	9	9			Productos y útiles varios no identificados					1,100,000.00	0.00	1,100,000.00	0.00	0.00	0.00	0.00	0.00	1,100,000.00	
12(S)	12	00	0002	0000		2	3	9	9	01		Productos y Útiles Varios n.p	1.1.02	30	9995	102	500,000.00	0.00	500,000.00	0.00	0.00	0.00	0.00	0.00	500,000.00	
12(S)	12	00	0002	0000		2	3	9	9	01		Productos y Útiles Varios n.p	3.2.02	30	9995	102	600,000.00	0.00	600,000.00	0.00	0.00	0.00	0.00	0.00	600,000.00	
12(S)	12	00	0003	0000								Servicio de recolección, transferencia y disposición					1,508,617,464.00	82,884,000.00	1,591,501,464.00	0.00	99,477,039.87	99,477,039.87	69,341,260.42	99,477,039.87	1,492,024,424.1	
12(S)	12	00	0003	0000								NO APLICA					1,508,617,464.00	82,884,000.00	1,591,501,464.00	0.00	99,477,039.87	99,477,039.87	69,341,260.42	99,477,039.87	1,492,024,424.1	
12(S)	12	00	0003	0000								GASTOS					1,508,617,464.00	82,884,000.00	1,591,501,464.00	0.00	99,477,039.87	99,477,039.87	69,341,260.42	99,477,039.87	1,492,024,424.1	
12(S)	12	00	0003	0000								CONTRATACIÓN DE SERVICIOS					1,508,617,464.00	82,884,000.00	1,591,501,464.00	0.00	99,477,					

MINISTERIO DE HACIENDA
CENTRALIZACIÓN DE LA INFORMACIÓN FINANCIERA DEL ESTADO
EJECUCIÓN DE LOS GASTOS Y APLICACIONES FINANCIERAS POR DESTINO DE FONDOS Y ESTRUCTURA
CORRESPONDIENTE AL MES DE ENERO DEL AÑO 2024

FORM. EP-02														DESTINO DE FONDO: TODOS											
CODIGO DEL CAPITULO: 7001														ESTADO CIERRE: En Registro											
DENOMINACION: AYUNTAMIENTO DEL DISTRITO NACIONAL																									
DESTINO DE FONDO	Estructura				INSTITUCION RECEPTORA	CODIGO SNP	Clasificador de Gasto					FUNCION	FUENTE FINANCIAMIENTO	FUENTE ESPECIFICA	ORGANISMO FINANCIADOR	Presupuesto			Etapas del Gasto						
	PARTIDA NO ASIGNADA A PROGRAMA	PROGRAMA	PROYECTO	ACTIVIDAD/OBRA			TIPO	CONCEPTO	CUENTA	SUBCUENTA	AUXILIAR					DENOMINACION DEL GASTO	Presupuesto Original Período Actual	Modificaciones Acumuladas	Vigente	Acumulado Anterior	Compromiso	Devengado	Pagado	Devengado a la fecha	Balance Disponible Anual
1	2	3	4	5	6	7	8	9	10	11	12	13	14	15	16	17	18	19	20=18+19	21	22	23	24	25 = 21 + 23	26= 20-25
12(S)		12	00	0003	0000		2	2	1	8	01	Recolección de residuos	3.2.02	20	1955	100	95,608,568.00	0.00	95,608,568.00	0.00	15,206,034.00	15,206,034.00	15,206,034.00	15,206,034.00	80,402,534.00
12(S)		12	00	0003	0000		2	2	1	8	01	Recolección de residuos	3.2.02	30	9996	102	297,392,765.00	0.00	297,392,765.00	0.00	0.00	0.00	0.00	0.00	297,392,765.00
12(S)		12	00	0003	0000		2	2	4			TRANSPORTE Y ALMACENAJE					59,040,000.00	82,884,000.00	141,924,000.00	0.00	6,197,010.94	6,197,010.94	570,151.25	6,197,010.94	135,726,989.06
12(S)		12	00	0003	0000		2	2	4	2		Fletes					59,040,000.00	82,884,000.00	141,924,000.00	0.00	6,197,010.94	6,197,010.94	570,151.25	6,197,010.94	135,726,989.06
12(S)		12	00	0003	0000		2	2	4	2	01	Fletes	3.2.02	10	0100	100	0.00	24,384,000.00	24,384,000.00	0.00	0.00	0.00	0.00	0.00	24,384,000.00
12(S)		12	00	0003	0000		2	2	4	2	01	Fletes	3.2.02	40	9992	103	0.00	58,500,000.00	58,500,000.00	0.00	0.00	0.00	0.00	0.00	58,500,000.00
12(S)		12	00	0003	0000		2	2	4	2	01	Fletes	3.2.02	30	9995	102	59,040,000.00	0.00	59,040,000.00	0.00	6,197,010.94	6,197,010.94	570,151.25	6,197,010.94	52,842,989.06
12(S)		12	00	0003	0000		2	2	5			ALQUILERES Y RENTAS					209,059,200.00	0.00	209,059,200.00	0.00	11,998,537.31	11,998,537.31	0.00	11,998,537.31	197,060,662.69
12(S)		12	00	0003	0000		2	2	5	4		Alquileres de equipos de transporte, tracción y					209,059,200.00	0.00	209,059,200.00	0.00	11,998,537.31	11,998,537.31	0.00	11,998,537.31	197,060,662.69
12(S)		12	00	0003	0000		2	2	5	4	01	Alquileres de equipos de transporte, tracción y elevación	3.2.02	40	9992	103	0.00	0.00	0.00	0.00	0.00	0.00	0.00	0.00	0.00
12(S)		12	00	0003	0000		2	2	5	4	01	Alquileres de equipos de transporte, tracción y elevación	3.2.02	30	9995	102	209,059,200.00	0.00	209,059,200.00	0.00	11,998,537.31	11,998,537.31	0.00	11,998,537.31	197,060,662.69
12(S)		12	00	0003	0000		2	2	8			OTROS SERVICIOS NO INCLUIDOS EN CONCEPTOS					14,245,980.00	0.00	14,245,980.00	0.00	718,657.27	718,657.27	0.00	718,657.27	13,527,322.73
12(S)		12	00	0003	0000		2	2	8	7		Servicios Técnicos y Profesionales					14,245,980.00	0.00	14,245,980.00	0.00	718,657.27	718,657.27	0.00	718,657.27	13,527,322.73
12(S)		12	00	0003	0000		2	2	8	7	06	Otros servicios técnicos profesionales	3.2.02	30	9995	102	14,245,980.00	0.00	14,245,980.00	0.00	718,657.27	718,657.27	0.00	718,657.27	13,527,322.73
12(S)		14	00									Gestión y administración de los servicios funerarios					2,770,000.00	0.00	2,770,000.00	0.00	0.00	0.00	0.00	0.00	2,770,000.00
12(S)		14	00									N/A					2,770,000.00	0.00	2,770,000.00	0.00	0.00	0.00	0.00	0.00	2,770,000.00
12(S)		14	00	0002								Servicios de supervisión y administración de					2,770,000.00	0.00	2,770,000.00	0.00	0.00	0.00	0.00	0.00	2,770,000.00
12(S)		14	00	0002	0000							NO APLICA					2,770,000.00	0.00	2,770,000.00	0.00	0.00	0.00	0.00	0.00	2,770,000.00
12(S)		14	00	0002	0000		2					GASTOS					2,770,000.00	0.00	2,770,000.00	0.00	0.00	0.00	0.00	0.00	2,770,000.00
12(S)		14	00	0002	0000		2	2				CONTRATACIÓN DE SERVICIOS					1,050,000.00	0.00	1,050,000.00	0.00	0.00	0.00	0.00	0.00	1,050,000.00
12(S)		14	00	0002	0000		2	2	7			SERVICIOS DE CONSERVACIÓN, REPARACIONES					300,000.00	0.00	300,000.00	0.00	0.00	0.00	0.00	0.00	300,000.00
12(S)		14	00	0002	0000		2	2	7	2		Mantenimiento y reparación de maquinarias y					300,000.00	0.00	300,000.00	0.00	0.00	0.00	0.00	0.00	300,000.00
12(S)		14	00	0002	0000		2	2	7	2	06	Mantenimiento y reparación de equipos de transporte,	4.3.05	30	9995	102	300,000.00	0.00	300,000.00	0.00	0.00	0.00	0.00	0.00	300,000.00
12(S)		14	00	0002	0000		2	2	8			OTROS SERVICIOS NO INCLUIDOS EN CONCEPTOS					750,000.00	0.00	750,000.00	0.00	0.00	0.00	0.00	0.00	750,000.00
12(S)		14	00	0002	0000		2	2	8	5		Fumigación, lavandería, limpieza e higiene					300,000.00	0.00	300,000.00	0.00	0.00	0.00	0.00	0.00	300,000.00
12(S)		14	00	0002	0000		2	2	8	5	01	Fumigación	4.3.05	30	9995	102	300,000.00	0.00	300,000.00	0.00	0.00	0.00	0.00	0.00	300,000.00
12(S)		14	00	0002	0000		2	2	8	7		Servicios Técnicos y Profesionales					450,000.00	0.00	450,000.00	0.00	0.00	0.00	0.00	0.00	450,000.00
12(S)		14	00	0002	0000		2	2	8	7	06	Otros servicios técnicos profesionales	4.3.05	30	9995	102	450,000.00	0.00	450,000.00	0.00	0.00	0.00	0.00	0.00	450,000.00
12(S)		14	00	0002	0000		2	3				MATERIALES Y SUMINISTROS					1,720,000.00	0.00	1,720,000.00	0.00	0.00	0.00	0.00	0.00	1,720,000.00
12(S)		14	00	0002	0000		2	3	1			ALIMENTOS Y PRODUCTOS AGROFORESTALES					200,000.00	0.00	200,000.00	0.00	0.00	0.00	0.00	0.00	200,000.00
12(S)		14	00	0002	0000		2	3	1	1		Alimentos y bebidas para personas					200,000.00	0.00	200,000.00	0.00	0.00	0.00	0.00	0.00	200,000.00
12(S)		14	00	0002	0000		2	3	1	01		Alimentos y bebidas para personas	4.3.05	30	9995	102	200,000.00	0.00	200,000.00	0.00	0.00	0.00	0.00	0.00	200,000.00
12(S)		14	00	0002	0000		2	3	2			TEXTILES Y VESTUARIOS					250,000.00	0.00	250,000.00	0.00	0.00	0.00	0.00	0.00	250,000.00
12(S)		14	00	0002	0000		2	3	2	3		Prendas y accesorios de vestir					250,000.00	0.00	250,000.00	0.00	0.00	0.00	0.00	0.00	250,000.00
12(S)		14	00	0002	0000		2	3	2	3	01	Prendas y accesorios de vestir	4.3.05	30	9995	102	250,000.00	0.00	250,000.00	0.00	0.00	0.00	0.00	0.00	250,000.00
12(S)		14	00	0002	0000		2	3	6			PRODUCTOS DE MINERALES, METÁLICOS Y NO					400,000.00	0.00	400,000.00	0.00	0.00	0.00	0.00	0.00	400,000.00
12(S)		14	00	0002	0000		2	3	6	3		Productos metálicos y sus derivados					400,000.00	0.00	400,000.00	0.00	0.00	0.00	0.00	0.00	400,000.00
12(S)		14	00	0002	0000		2	3	6	3	04	Herramientas menores	4.3.05	30	9995	102	400,000.00	0.00	400,000.00	0.00	0.00	0.00	0.00	0.00	400,000.00
12(S)		14	00	0002	0000		2	3	7			COMBUSTIBLES, LUBRICANTES, PRODUCTOS					520,000.00	0.00	520,000.00	0.00	0.00	0.00	0.00	0.00	520,000.00
12(S)		14	00	0002	0000		2	3	7	2		Productos químicos y conexos					520,000.00	0.00	520,000.00	0.00	0.00	0.00	0.00	0.00	520,000.00
12(S)		14	00	0002	0000		2	3	7	2	05	Insecticidas, fumigantes y otros	4.3.05	30	9995	102	500,000.00	0.00	500,000.00	0.00	0.00	0.00	0.00	0.00	500,000.00
12(S)		14	00	0002	0000		2	3	7	2	06	Pinturas, lacas, barnices, diluyentes y absorbentes para	4.3.05	30	9995	102	20,000.00	0.00	20,000.00	0.00	0.00	0.00	0.00	0.00	20,000.00
12(S)		14	00	0002	0000		2	3	9			PRODUCTOS Y ÚTILES VARIOS					350,000.00	0.00	350,000.00	0.00	0.00	0.00	0.00	0.00	350,000.00
12(S)		14	00	0002	0000		2	3	9	1		Útiles y materiales de limpieza e higiene					100,000.00	0.00	100,000.00	0.00	0.00	0.00	0.00	0.00	100,000.00
12(S)		14	00	0002	0000		2	3	9	1	01	Útiles y materiales de limpieza e higiene	4.3.05	30	9995	102	100,000.00	0.00	100,000.00	0.					

MINISTERIO DE HACIENDA
CENTRALIZACIÓN DE LA INFORMACIÓN FINANCIERA DEL ESTADO
EJECUCIÓN DE LOS GASTOS Y APLICACIONES FINANCIERAS POR DESTINO DE FONDOS Y ESTRUCTURA
CORRESPONDIENTE AL MES DE ENERO DEL AÑO 2024

FORM. EP-02														DESTINO DE FONDO: TODOS											
CODIGO DEL CAPITULO: 7001														ESTADO CIERRE: En Registro											
DENOMINACION: AYUNTAMIENTO DEL DISTRITO NACIONAL																									
DESTINO DE FONDO	Estructura				INSTITUCION RECEPTORA	CODIGO SNP	Clasificador de Gasto					FUNCION	FUENTE FINANCIAMIENTO	FUENTE ESPECIFICA	ORGANISMO FINANCIADOR	Presupuesto			Etapas del Gasto						
	PARTIDA NO ASIGNADA A PROGRAMA	PROGRAMA	PROYECTO	ACTIVIDAD/OBRA			TIPO	CONCEPTO	CUENTA	SUBCUENTA	AUXILIAR					DENOMINACION DEL GASTO	Presupuesto Original Período Actual	Modificaciones Acumuladas	Vigente	Acumulado Anterior	Compromiso	Devengado	Pagado	Devengado a la fecha	Balance Disponible Anual
1	2	3	4	5	6	7	8	9	10	11	12	13	14	15	16	17	18	19	20=18 + 19	21	22	23	24	25 = 21 + 23	26= 20-25
12(S)		17	00	0001	0000							NO APLICA					12,195,000.00	0.00	12,195,000.00	0.00	621,061.88	621,061.88	0.00	621,061.88	11,573,938.12
12(S)		17	00	0001	0000							GASTOS					12,195,000.00	0.00	12,195,000.00	0.00	621,061.88	621,061.88	0.00	621,061.88	11,573,938.12
12(S)		17	00	0001	0000		2					CONTRATACIÓN DE SERVICIOS					9,300,000.00	0.00	9,300,000.00	0.00	621,061.88	621,061.88	0.00	621,061.88	8,678,938.12
12(S)		17	00	0001	0000		2	2	4			TRANSPORTE Y ALMACENAJE					8,100,000.00	0.00	8,100,000.00	0.00	621,061.88	621,061.88	0.00	621,061.88	7,478,938.12
12(S)		17	00	0001	0000		2	2	4	2		Fletes					8,100,000.00	0.00	8,100,000.00	0.00	621,061.88	621,061.88	0.00	621,061.88	7,478,938.12
12(S)		17	00	0001	0000		2	2	4	2	01	Fletes	2.1.01	30	9995	102	8,100,000.00	0.00	8,100,000.00	0.00	621,061.88	621,061.88	0.00	621,061.88	7,478,938.12
12(S)		17	00	0001	0000		2	2	7			SERVICIOS DE CONSERVACIÓN, REPARACIONES					900,000.00	0.00	900,000.00	0.00	0.00	0.00	0.00	0.00	900,000.00
12(S)		17	00	0001	0000		2	2	7	1		Contratación de mantenimiento y reparaciones					600,000.00	0.00	600,000.00	0.00	0.00	0.00	0.00	0.00	600,000.00
12(S)		17	00	0001	0000		2	2	7	1	02	Mantenimientos y reparaciones especiales	2.1.01	30	9995	102	600,000.00	0.00	600,000.00	0.00	0.00	0.00	0.00	0.00	600,000.00
12(S)		17	00	0001	0000		2	2	7	2		Mantenimiento y reparación de maquinarias y					300,000.00	0.00	300,000.00	0.00	0.00	0.00	0.00	0.00	300,000.00
12(S)		17	00	0001	0000		2	2	7	2	06	Mantenimiento y reparación de equipos de transporte,	2.1.01	30	9995	102	300,000.00	0.00	300,000.00	0.00	0.00	0.00	0.00	0.00	300,000.00
12(S)		17	00	0001	0000		2	2	8			OTROS SERVICIOS NO INCLUIDOS EN CONCEPTOS					300,000.00	0.00	300,000.00	0.00	0.00	0.00	0.00	0.00	300,000.00
12(S)		17	00	0001	0000		2	2	8	7		Servicios Técnicos y Profesionales					300,000.00	0.00	300,000.00	0.00	0.00	0.00	0.00	0.00	300,000.00
12(S)		17	00	0001	0000		2	2	8	7	06	Otros servicios técnicos profesionales	4.1.02	30	9996	102	300,000.00	0.00	300,000.00	0.00	0.00	0.00	0.00	0.00	300,000.00
12(S)		17	00	0001	0000		2	3				MATERIALES Y SUMINISTROS					2,895,000.00	0.00	2,895,000.00	0.00	0.00	621,061.88	0.00	0.00	2,895,000.00
12(S)		17	00	0001	0000		2	3	1			ALIMENTOS Y PRODUCTOS AGROFORESTALES					250,000.00	0.00	250,000.00	0.00	0.00	0.00	0.00	0.00	250,000.00
12(S)		17	00	0001	0000		2	3	1	1		Alimentos y bebidas para personas					250,000.00	0.00	250,000.00	0.00	0.00	0.00	0.00	0.00	250,000.00
12(S)		17	00	0001	0000		2	3	1	1	01	Alimentos y bebidas para personas	4.1.02	30	9996	102	100,000.00	0.00	100,000.00	0.00	0.00	0.00	0.00	0.00	100,000.00
12(S)		17	00	0001	0000		2	3	1	1	01	Alimentos y bebidas para personas	2.1.01	30	9995	102	150,000.00	0.00	150,000.00	0.00	0.00	0.00	0.00	0.00	150,000.00
12(S)		17	00	0001	0000		2	3	2			TEXTILES Y VESTUARIOS					1,350,000.00	0.00	1,350,000.00	0.00	0.00	0.00	0.00	0.00	1,350,000.00
12(S)		17	00	0001	0000		2	3	2	3		Prendas y accesorios de vestir					1,050,000.00	0.00	1,050,000.00	0.00	0.00	0.00	0.00	0.00	1,050,000.00
12(S)		17	00	0001	0000		2	3	2	3	01	Prendas y accesorios de vestir	4.1.02	30	9996	102	50,000.00	0.00	50,000.00	0.00	0.00	0.00	0.00	0.00	50,000.00
12(S)		17	00	0001	0000		2	3	2	3	01	Prendas y accesorios de vestir	2.1.01	30	9995	102	1,000,000.00	0.00	1,000,000.00	0.00	0.00	0.00	0.00	0.00	1,000,000.00
12(S)		17	00	0001	0000		2	3	2	4		Calzados					300,000.00	0.00	300,000.00	0.00	0.00	0.00	0.00	0.00	300,000.00
12(S)		17	00	0001	0000		2	3	2	4	01	Calzados	2.1.01	30	9995	102	300,000.00	0.00	300,000.00	0.00	0.00	0.00	0.00	0.00	300,000.00
12(S)		17	00	0001	0000		2	3	3			PAPEL, CARTÓN E IMPRESOS					15,000.00	0.00	15,000.00	0.00	0.00	0.00	0.00	0.00	15,000.00
12(S)		17	00	0001	0000		2	3	3	3		Productos de artes gráficas					15,000.00	0.00	15,000.00	0.00	0.00	0.00	0.00	0.00	15,000.00
12(S)		17	00	0001	0000		2	3	3	3	01	Productos de artes gráficas	4.1.02	30	9996	102	15,000.00	0.00	15,000.00	0.00	0.00	0.00	0.00	0.00	15,000.00
12(S)		17	00	0001	0000		2	3	5			CUERO, CAUCHO Y PLÁSTICO					450,000.00	0.00	450,000.00	0.00	0.00	0.00	0.00	0.00	450,000.00
12(S)		17	00	0001	0000		2	3	5	5		Plástico					450,000.00	0.00	450,000.00	0.00	0.00	0.00	0.00	0.00	450,000.00
12(S)		17	00	0001	0000		2	3	5	5	01	Plástico	4.1.02	30	9996	102	350,000.00	0.00	350,000.00	0.00	0.00	0.00	0.00	0.00	350,000.00
12(S)		17	00	0001	0000		2	3	5	5	01	Plástico	2.1.01	30	9995	102	100,000.00	0.00	100,000.00	0.00	0.00	0.00	0.00	0.00	100,000.00
12(S)		17	00	0001	0000		2	3	6			PRODUCTOS DE MINERALES, METÁLICOS Y NO					350,000.00	0.00	350,000.00	0.00	0.00	0.00	0.00	0.00	350,000.00
12(S)		17	00	0001	0000		2	3	6	3		Productos metálicos y sus derivados					350,000.00	0.00	350,000.00	0.00	0.00	0.00	0.00	0.00	350,000.00
12(S)		17	00	0001	0000		2	3	6	3	04	Herramientas menores	2.1.01	30	9995	102	350,000.00	0.00	350,000.00	0.00	0.00	0.00	0.00	0.00	350,000.00
12(S)		17	00	0001	0000		2	3	9			PRODUCTOS Y ÚTILES VARIOS					480,000.00	0.00	480,000.00	0.00	0.00	0.00	0.00	0.00	480,000.00
12(S)		17	00	0001	0000		2	3	9	2		Útiles y materiales de escritorio, oficina,					30,000.00	0.00	30,000.00	0.00	0.00	0.00	0.00	0.00	30,000.00
12(S)		17	00	0001	0000		2	3	9	2	01	Útiles y materiales de escritorio, oficina e informática	4.1.02	30	9996	102	30,000.00	0.00	30,000.00	0.00	0.00	0.00	0.00	0.00	30,000.00
12(S)		17	00	0001	0000		2	3	9	9		Productos y útiles varios no identificados					450,000.00	0.00	450,000.00	0.00	0.00	0.00	0.00	0.00	450,000.00
12(S)		17	00	0001	0000		2	3	9	9	01	Productos y Útiles Varios n.p.p	4.1.02	30	9996	102	50,000.00	0.00	50,000.00	0.00	0.00	0.00	0.00	0.00	50,000.00
12(S)		17	00	0001	0000		2	3	9	9	01	Productos y Útiles Varios n.p.p	2.1.01	30	9995	102	400,000.00	0.00	400,000.00	0.00	0.00	0.00	0.00	0.00	400,000.00
12(S)		17	00	0002	0000							Servicio de registro civil y conservaduría de					19,050,000.00	16,374,312.86	35,424,312.86	0.00	0.00	0.00	0.00	0.00	35,424,312.86
12(S)		17	00	0002	0000							NO APLICA					19,050,000.00	16,374,312.86	35,424,312.86	0.00	0.00	0.00	0.00	0.00	35,424,312.86
12(S)		17	00	0002	0000							GASTOS					19,050,000.00	16,374,312.86	35,424,312.86	0.00	0.00	0.00	0.00	0.00	35,424,312.86
12(S)		17	00	0002	0000		2					CONTRATACIÓN DE SERVICIOS					5,420,000.00	3,095,000.01	8,515,000.01	0.00	0.00	0.00	0.00	0.00	8,515,000.01
12(S)		17	00	0002	0000		2	2				PUBLICIDAD, IMPRESIÓN Y ENCUADERNACIÓN					20,000.00	0.00	20,000.00	0.00					

MINISTERIO DE HACIENDA
CENTRALIZACIÓN DE LA INFORMACIÓN FINANCIERA DEL ESTADO
EJECUCIÓN DE LOS GASTOS Y APLICACIONES FINANCIERAS POR DESTINO DE FONDOS Y ESTRUCTURA
CORRESPONDIENTE AL MES DE ENERO DEL AÑO 2024

FORM. EP-02														DESTINO DE FONDO: TODOS												
CODIGO DEL CAPITULO: 7001														ESTADO CIERRE: En Registro												
DENOMINACION: AYUNTAMIENTO DEL DISTRITO NACIONAL																										
DESTINO DE FONDO	Estructura				INSTITUCION RECEPTORA	CODIGO SNP	Clasificador de Gasto					FUNCION	FUENTE FINANCIAMIENTO	FUENTE ESPECIFICA	ORGANISMO FINANCIADOR	Presupuesto			Etapas del Gasto							
	PARTIDA NO ASIGNADA A PROGRAMA	PROGRAMA	PROYECTO	ACTIVIDAD/OBRA			TIPO	CONCEPTO	CUENTA	SUBCUENTA	AUXILIAR					DENOMINACION DEL GASTO	Presupuesto Original Periodo Actual	Modificaciones Acumuladas	Vigente	Acumulado Anterior	Compromiso	Devengado	Pagado	Devengado a la fecha	Balance Disponible Anual	
1	2	3	4	5	6	7	8	9	10	11	12	13	14	15	16	17	18	19	20=18+19	21	22	23	24	25 = 21 + 23	26= 20-25	
12(S)	17	00	0002	0000		2	2	3	2			Viáticos fuera del país					250,000.00	0.00	250,000.00	0.00	0.00	0.00	0.00	0.00	0.00	250,000.00
12(S)	17	00	0002	0000		2	2	3	2	01		Viáticos fuera del país	1.1.02	20	1955	100	250,000.00	0.00	250,000.00	0.00	0.00	0.00	0.00	0.00	0.00	250,000.00
12(S)	17	00	0002	0000		2	2	4	2			TRANSPORTE Y ALMACENAJE					3,500,000.00	0.00	3,500,000.00	0.00	0.00	0.00	0.00	0.00	0.00	3,500,000.00
12(S)	17	00	0002	0000		2	2	4	2	01		Fletes	1.1.02	20	1955	100	3,500,000.00	0.00	3,500,000.00	0.00	0.00	0.00	0.00	0.00	0.00	3,500,000.00
12(S)	17	00	0002	0000		2	2	5	2			ALQUILERES Y RENTAS					0.00	55,000.00	55,000.00	0.00	0.00	0.00	0.00	0.00	0.00	55,000.00
12(S)	17	00	0002	0000		2	2	5	4			Alquileres de equipos de transporte, tracción y					0.00	55,000.00	55,000.00	0.00	0.00	0.00	0.00	0.00	0.00	55,000.00
12(S)	17	00	0002	0000		2	2	5	4	01		Alquileres de equipos de transporte, tracción y elevación	1.1.02	20	1955	100	0.00	55,000.00	55,000.00	0.00	0.00	0.00	0.00	0.00	0.00	55,000.00
12(S)	17	00	0002	0000		2	2	7	1			SERVICIOS DE CONSERVACIÓN, REPARACIONES					900,000.00	3,040,000.01	3,940,000.01	0.00	0.00	0.00	0.00	0.00	0.00	3,940,000.01
12(S)	17	00	0002	0000		2	2	7	1			Contratación de mantenimiento y reparaciones					450,000.00	0.00	450,000.00	0.00	0.00	0.00	0.00	0.00	0.00	450,000.00
12(S)	17	00	0002	0000		2	2	7	1	02		Mantenimientos y reparaciones especiales	1.1.02	20	1955	100	300,000.00	0.00	300,000.00	0.00	0.00	0.00	0.00	0.00	0.00	300,000.00
12(S)	17	00	0002	0000		2	2	7	1	02		Mantenimientos y reparaciones especiales	4.1.02	30	9996	102	50,000.00	0.00	50,000.00	0.00	0.00	0.00	0.00	0.00	0.00	50,000.00
12(S)	17	00	0002	0000		2	2	7	1	03		Limpieza, desmalezamiento de tierras y terrenos	1.1.02	20	1955	100	100,000.00	0.00	100,000.00	0.00	0.00	0.00	0.00	0.00	0.00	100,000.00
12(S)	17	00	0002	0000		2	2	7	2			Mantenimiento y reparación de maquinarias y					450,000.00	3,040,000.01	3,490,000.01	0.00	0.00	0.00	0.00	0.00	0.00	3,490,000.01
12(S)	17	00	0002	0000		2	2	7	2	06		Mantenimiento y reparación de equipos de transporte,	1.1.02	10	0100	100	0.00	1,495,000.00	1,495,000.00	0.00	0.00	0.00	0.00	0.00	0.00	1,495,000.00
12(S)	17	00	0002	0000		2	2	7	2	06		Mantenimiento y reparación de equipos de transporte,	1.1.02	40	9992	103	0.00	1,600,000.01	1,600,000.01	0.00	0.00	0.00	0.00	0.00	0.00	1,600,000.01
12(S)	17	00	0002	0000		2	2	7	2	06		Mantenimiento y reparación de equipos de transporte,	1.1.02	20	1955	100	450,000.00	-55,000.00	395,000.00	0.00	0.00	0.00	0.00	0.00	0.00	395,000.00
12(S)	17	00	0002	0000		2	2	8				OTROS SERVICIOS NO INCLUIDOS EN CONCEPTOS					750,000.00	0.00	750,000.00	0.00	0.00	0.00	0.00	0.00	0.00	750,000.00
12(S)	17	00	0002	0000		2	2	8	7			Servicios Técnicos y Profesionales					750,000.00	0.00	750,000.00	0.00	0.00	0.00	0.00	0.00	0.00	750,000.00
12(S)	17	00	0002	0000		2	2	8	7	06		Otros servicios técnicos profesionales	1.1.02	20	1955	100	500,000.00	0.00	500,000.00	0.00	0.00	0.00	0.00	0.00	0.00	500,000.00
12(S)	17	00	0002	0000		2	2	8	7	06		Otros servicios técnicos profesionales	4.1.02	30	9996	102	250,000.00	0.00	250,000.00	0.00	0.00	0.00	0.00	0.00	0.00	250,000.00
12(S)	17	00	0002	0000		2	3					MATERIALES Y SUMINISTROS					13,630,000.00	13,279,312.85	26,909,312.85	0.00	0.00	0.00	0.00	0.00	0.00	26,909,312.85
12(S)	17	00	0002	0000		2	3	1				ALIMENTOS Y PRODUCTOS AGROFORESTALES					700,000.00	3,177,800.00	3,877,800.00	0.00	0.00	0.00	0.00	0.00	0.00	3,877,800.00
12(S)	17	00	0002	0000		2	3	1	1			Alimentos y bebidas para personas					700,000.00	3,177,800.00	3,877,800.00	0.00	0.00	0.00	0.00	0.00	0.00	3,877,800.00
12(S)	17	00	0002	0000		2	3	1	1	01		Alimentos y bebidas para personas	1.1.02	10	0100	100	0.00	2,000,000.00	2,000,000.00	0.00	0.00	0.00	0.00	0.00	0.00	2,000,000.00
12(S)	17	00	0002	0000		2	3	1	1	01		Alimentos y bebidas para personas	1.1.02	40	9992	103	0.00	1,177,800.00	1,177,800.00	0.00	0.00	0.00	0.00	0.00	0.00	1,177,800.00
12(S)	17	00	0002	0000		2	3	1	1	01		Alimentos y bebidas para personas	1.1.02	20	1955	100	650,000.00	0.00	650,000.00	0.00	0.00	0.00	0.00	0.00	0.00	650,000.00
12(S)	17	00	0002	0000		2	3	1	1	01		Alimentos y bebidas para personas	4.1.02	30	9996	102	50,000.00	0.00	50,000.00	0.00	0.00	0.00	0.00	0.00	0.00	50,000.00
12(S)	17	00	0002	0000		2	3	2				TEXTILES Y VESTUARIOS					900,000.00	4,527,312.85	5,427,312.85	0.00	0.00	0.00	0.00	0.00	0.00	5,427,312.85
12(S)	17	00	0002	0000		2	3	2	3			Prendas y accesorios de vestir					700,000.00	3,102,000.52	3,802,000.52	0.00	0.00	0.00	0.00	0.00	0.00	3,802,000.52
12(S)	17	00	0002	0000		2	3	2	3	01		Prendas y accesorios de vestir	1.1.02	10	0100	100	0.00	1,376,000.00	1,376,000.00	0.00	0.00	0.00	0.00	0.00	0.00	1,376,000.00
12(S)	17	00	0002	0000		2	3	2	3	01		Prendas y accesorios de vestir	1.1.02	40	9992	103	0.00	1,726,000.52	1,726,000.52	0.00	0.00	0.00	0.00	0.00	0.00	1,726,000.52
12(S)	17	00	0002	0000		2	3	2	3	01		Prendas y accesorios de vestir	1.1.02	20	1955	100	700,000.00	0.00	700,000.00	0.00	0.00	0.00	0.00	0.00	0.00	700,000.00
12(S)	17	00	0002	0000		2	3	2	4			Calzados					200,000.00	1,425,312.33	1,625,312.33	0.00	0.00	0.00	0.00	0.00	0.00	1,625,312.33
12(S)	17	00	0002	0000		2	3	2	4	01		Calzados	1.1.02	10	0100	100	0.00	946,000.00	946,000.00	0.00	0.00	0.00	0.00	0.00	0.00	946,000.00
12(S)	17	00	0002	0000		2	3	2	4	01		Calzados	1.1.02	40	9992	103	0.00	479,312.33	479,312.33	0.00	0.00	0.00	0.00	0.00	0.00	479,312.33
12(S)	17	00	0002	0000		2	3	2	4	01		Calzados	1.1.02	20	1955	100	200,000.00	0.00	200,000.00	0.00	0.00	0.00	0.00	0.00	0.00	200,000.00
12(S)	17	00	0002	0000		2	3	3				PAPEL, CARTÓN E IMPRESOS					675,000.00	0.00	675,000.00	0.00	0.00	0.00	0.00	0.00	0.00	675,000.00
12(S)	17	00	0002	0000		2	3	3	1			Papel de escritorio					200,000.00	0.00	200,000.00	0.00	0.00	0.00	0.00	0.00	0.00	200,000.00
12(S)	17	00	0002	0000		2	3	3	1	01		Papel de escritorio	4.1.02	30	9996	102	200,000.00	0.00	200,000.00	0.00	0.00	0.00	0.00	0.00	0.00	200,000.00
12(S)	17	00	0002	0000		2	3	3	2			Papel y cartón					175,000.00	0.00	175,000.00	0.00	0.00	0.00	0.00	0.00	0.00	175,000.00
12(S)	17	00	0002	0000		2	3	3	2	01		Papel y cartón	4.1.02	30	9996	102	175,000.00	0.00	175,000.00	0.00	0.00	0.00	0.00	0.00	0.00	175,000.00
12(S)	17	00	0002	0000		2	3	3	3			Productos de artes gráficas					300,000.00	0.00	300,000.00	0.00	0.00	0.00	0.00	0.00	0.00	300,000.00
12(S)	17	00	0002	0000		2	3	3	3	01		Productos de artes gráficas	1.1.02	20	1955	100	300,000.00	0.00	300,000.00	0.00	0.00	0.00	0.00	0.00	0.00	300,000.00
12(S)	17	00	0002	0000		2	3																			

MINISTERIO DE HACIENDA
CENTRALIZACIÓN DE LA INFORMACIÓN FINANCIERA DEL ESTADO
EJECUCIÓN DE LOS GASTOS Y APLICACIONES FINANCIERAS POR DESTINO DE FONDOS Y ESTRUCTURA
CORRESPONDIENTE AL MES DE ENERO DEL AÑO 2024

FORM. EP-02
CODIGO DEL CAPITULO: 7001
DENOMINACION: AYUNTAMIENTO DEL DISTRITO NACIONAL

DESTINO DE FONDO: TODOS
ESTADO CIERRE: En Registro

DESTINO DE FONDO	Estructura					INSTITUCION RECEPTORA	CODIGO SNP	Clasificador de Gasto					FUNCION	FUENTE FINANCIAMIENTO	FUENTE ESPECIFICA	ORGANISMO FINANCIADOR	Presupuesto			Etapas del Gasto					
	PARTIDA NO ASIGNADA A PROGRAMA	PROGRAMA	PROYECTO	ACTIVIDAD/OBRA	DENOMINACION DEL GASTO			TIPO	CONCEPTO	CUENTA	SUBCUENTA	AJUXILIAR					Presupuesto Original Periodo Actual	Modificaciones Acumuladas	Vigente	Acumulado Anterior	Compromiso	Devengado	Pagado	Devengado a la fecha	Balance Disponible Anual
12(S)	17	00	0003	0000		2	3	6	3	06	Productos metálicos	3.2.99	30	9996	102	150,000.00	0.00	150,000.00	0.00	57,765.49	57,765.49	0.00	57,765.49	92,234.51	
12(S)	17	00	0003	0000		2	3	7			COMBUSTIBLES, LUBRICANTES, PRODUCTOS	3.2.99	30	9996	102	395,000.00	0.00	395,000.00	0.00	0.00	0.00	0.00	0.00	395,000.00	
12(S)	17	00	0003	0000		2	3	7	1		Combustibles y lubricantes	3.2.99	30	9996	102	300,000.00	0.00	300,000.00	0.00	0.00	0.00	0.00	0.00	300,000.00	
12(S)	17	00	0003	0000		2	3	7	1	05	Aceites y grasas	3.2.99	30	9996	102	300,000.00	0.00	300,000.00	0.00	0.00	0.00	0.00	0.00	300,000.00	
12(S)	17	00	0003	0000		2	3	7	2		Productos químicos y conexos	3.2.99	30	9996	102	95,000.00	0.00	95,000.00	0.00	0.00	0.00	0.00	0.00	95,000.00	
12(S)	17	00	0003	0000		2	3	7	2	04	Abonos y fertilizantes	3.2.99	30	9996	102	95,000.00	0.00	95,000.00	0.00	0.00	0.00	0.00	0.00	95,000.00	
12(S)	17	00	0003	0000		2	3	9			PRODUCTOS Y ÚTILES VARIOS	3.2.99	30	9996	102	785,000.00	0.00	785,000.00	0.00	0.00	0.00	0.00	0.00	785,000.00	
12(S)	17	00	0003	0000		2	3	9	1		Útiles y materiales de limpieza e higiene	3.2.99	30	9996	102	75,000.00	0.00	75,000.00	0.00	0.00	0.00	0.00	0.00	75,000.00	
12(S)	17	00	0003	0000		2	3	9	1	01	Útiles y materiales de limpieza e higiene	3.2.99	30	9996	102	75,000.00	0.00	75,000.00	0.00	0.00	0.00	0.00	0.00	75,000.00	
12(S)	17	00	0003	0000		2	3	9	2		Útiles y materiales de escritorio, oficina,	3.2.99	30	9996	102	35,000.00	0.00	35,000.00	0.00	0.00	0.00	0.00	0.00	35,000.00	
12(S)	17	00	0003	0000		2	3	9	2	01	Útiles y materiales de escritorio, oficina e informática	3.2.99	30	9996	102	35,000.00	0.00	35,000.00	0.00	0.00	0.00	0.00	0.00	35,000.00	
12(S)	17	00	0003	0000		2	3	9	6		Productos eléctricos y afines	3.2.99	30	9996	102	25,000.00	0.00	25,000.00	0.00	0.00	0.00	0.00	0.00	25,000.00	
12(S)	17	00	0003	0000		2	3	9	6	01	Productos eléctricos y afines	3.2.99	30	9996	102	25,000.00	0.00	25,000.00	0.00	0.00	0.00	0.00	0.00	25,000.00	
12(S)	17	00	0003	0000		2	3	9	8		Repuestos y accesorios menores	3.2.99	30	9996	102	350,000.00	0.00	350,000.00	0.00	0.00	0.00	0.00	0.00	350,000.00	
12(S)	17	00	0003	0000		2	3	9	8	01	Repuestos	3.2.99	30	9996	102	350,000.00	0.00	350,000.00	0.00	0.00	0.00	0.00	0.00	350,000.00	
12(S)	17	00	0003	0000		2	3	9	9		Productos y útiles varios no identificados	3.2.99	30	9996	102	300,000.00	0.00	300,000.00	0.00	0.00	0.00	0.00	0.00	300,000.00	
12(S)	17	00	0003	0000		2	3	9	9	01	Productos y Útiles Varios n.i.p	3.2.99	30	9996	102	300,000.00	0.00	300,000.00	0.00	0.00	0.00	0.00	0.00	300,000.00	
12(S)	17	00	0004	0000							Sanearamiento ambiental					67,000,000.00	0.00	67,000,000.00	0.00	4,249,121.55	548,868.33	0.00	548,868.33	66,451,131.67	
12(S)	17	00	0004	0000							NO APLICA					67,000,000.00	0.00	67,000,000.00	0.00	4,249,121.55	548,868.33	0.00	548,868.33	66,451,131.67	
12(S)	17	00	0004	0000							GASTOS					67,000,000.00	0.00	67,000,000.00	0.00	4,249,121.55	548,868.33	0.00	548,868.33	66,451,131.67	
12(S)	17	00	0004	0000		2	2				CONTRATACIÓN DE SERVICIOS					67,000,000.00	0.00	67,000,000.00	0.00	4,249,121.55	548,868.33	0.00	548,868.33	66,451,131.67	
12(S)	17	00	0004	0000		2	2	7			SERVICIOS DE CONSERVACIÓN, REPARACIONES					67,000,000.00	0.00	67,000,000.00	0.00	4,249,121.55	548,868.33	0.00	548,868.33	66,451,131.67	
12(S)	17	00	0004	0000		2	2	7	1		Contratación de mantenimiento y reparaciones					67,000,000.00	0.00	67,000,000.00	0.00	4,249,121.55	548,868.33	0.00	548,868.33	66,451,131.67	
12(S)	17	00	0004	0000		2	2	7	1	99	Otros mantenimientos, reparaciones y sus derivados, no	3.2.99	30	9995	102	67,000,000.00	0.00	67,000,000.00	0.00	4,249,121.55	548,868.33	0.00	548,868.33	66,451,131.67	
12(S)	17	00	0005	0000							Seguridad y vigilancia de los espacios públicos					20,330,000.00	28,664,998.78	48,994,998.78	0.00	1,496,180.00	1,496,180.00	0.00	1,496,180.00	47,498,818.78	
12(S)	17	00	0005	0000							NO APLICA					20,330,000.00	28,664,998.78	48,994,998.78	0.00	1,496,180.00	1,496,180.00	0.00	1,496,180.00	47,498,818.78	
12(S)	17	00	0005	0000		2					GASTOS					20,330,000.00	28,664,998.78	48,994,998.78	0.00	1,496,180.00	1,496,180.00	0.00	1,496,180.00	47,498,818.78	
12(S)	17	00	0005	0000		2	2				CONTRATACIÓN DE SERVICIOS					980,000.00	2,679,279.24	3,659,279.24	0.00	0.00	0.00	0.00	0.00	3,659,279.24	
12(S)	17	00	0005	0000		2	2	2			PUBLICIDAD, IMPRESIÓN Y ENCUADERNACIÓN					20,000.00	0.00	20,000.00	0.00	0.00	0.00	0.00	0.00	20,000.00	
12(S)	17	00	0005	0000		2	2	2	2		Impresión, encuadernación y rotulación					20,000.00	0.00	20,000.00	0.00	0.00	0.00	0.00	0.00	20,000.00	
12(S)	17	00	0005	0000		2	2	2	01		Impresión, encuadernación y rotulación	1.4.01	30	9995	102	20,000.00	0.00	20,000.00	0.00	0.00	0.00	0.00	0.00	20,000.00	
12(S)	17	00	0005	0000		2	2	3			VIÁTICOS					180,000.00	0.00	180,000.00	0.00	0.00	0.00	0.00	0.00	180,000.00	
12(S)	17	00	0005	0000		2	2	3	1		Viáticos dentro del país					0.00	0.00	0.00	0.00	0.00	0.00	0.00	0.00	0.00	
12(S)	17	00	0005	0000		2	2	3	1	01	Viáticos dentro del país	1.4.01	30	9995	102	0.00	0.00	0.00	0.00	0.00	0.00	0.00	0.00	0.00	
12(S)	17	00	0005	0000		2	2	3	2		Viáticos fuera del país					180,000.00	0.00	180,000.00	0.00	0.00	0.00	0.00	0.00	180,000.00	
12(S)	17	00	0005	0000		2	2	3	2	01	Viáticos fuera del país	1.4.01	30	9995	102	180,000.00	0.00	180,000.00	0.00	0.00	0.00	0.00	0.00	180,000.00	
12(S)	17	00	0005	0000		2	2	4			TRANSPORTE Y ALMACENAJE					80,000.00	0.00	80,000.00	0.00	0.00	0.00	0.00	0.00	80,000.00	
12(S)	17	00	0005	0000		2	2	4	1		Pasajes y gastos de transporte					80,000.00	0.00	80,000.00	0.00	0.00	0.00	0.00	0.00	80,000.00	
12(S)	17	00	0005	0000		2	2	4	1	01	Pasajes y gastos de transporte	1.4.01	30	9995	102	80,000.00	0.00	80,000.00	0.00	0.00	0.00	0.00	0.00	80,000.00	
12(S)	17	00	0005	0000		2	2	7			SERVICIOS DE CONSERVACIÓN, REPARACIONES					700,000.00	2,679,279.24	3,379,279.24	0.00	0.00	0.00	0.00	0.00	3,379,279.24	
12(S)	17	00	0005	0000		2	2	7	2		Mantenimiento y reparación de maquinarias y					700,000.00	2,679,279.24	3,379,279.24	0.00	0.00	0.00	0.00	0.00	3,379,279.24	
12(S)	17	00	0005	0000		2	2	7	2	06	Mantenimiento y reparación de equipos de transporte,	1.4.01	10	0100	100	0.00	1,495,000.00	1,495,000.00	0.00	0.00	0.00	0.00	0.00	1,495,000.00	
12(S)	17	00	0005	0000		2	2	7	2	06	Mantenimiento y reparación de equipos de transporte,	1.4.01	40	9992	103	0.00	1,184,279.24	1,184,279.24	0.00	0.00	0.00	0.00	0.00	1,184,279.24	
12(S)	17	00	0005	0000		2	2	7	2	06	Mantenimiento y reparación de equipos de transporte,	1.4.01	30	9995	102	700,000.00	0.00	700,000.00	0.00	0.00	0.00	0.00	0.00	700,000.00	
12(S)	17	00	0005	0000		2	3				MATERIALES Y SUMINISTROS					19,350,000.00	25,985,719.54	45,335,719.54	0.00	1,496,180.00	1,496,180.00	0.00	1,496,180.00	43,839,539.54	
12(S)	17	00	0005	0000		2	3	1			ALIMENTOS Y PRODUCTOS AGROFORESTALES					16,000,000.00	12,052,800.00	28,052,800.00	0.						

MINISTERIO DE HACIENDA
CENTRALIZACIÓN DE LA INFORMACIÓN FINANCIERA DEL ESTADO
EJECUCIÓN DE LOS GASTOS Y APLICACIONES FINANCIERAS POR DESTINO DE FONDOS Y ESTRUCTURA
CORRESPONDIENTE AL MES DE ENERO DEL AÑO 2024

FORM. EP-02																	DESTINO DE FONDO: TODOS										
CODIGO DEL CAPITULO: 7001																	ESTADO CIERRE: En Registro										
DENOMINACION: AYUNTAMIENTO DEL DISTRITO NACIONAL																											
DESTINO DE FONDO	Estructura				INSTITUCION RECEPTORA	CODIGO SNP	Clasificador de Gasto					FUNCION	FUENTE FINANCIAMIENTO	FUENTE ESPECIFICA	ORGANISMO FINANCIADOR	Presupuesto			Etapas del Gasto								
	PARTIDA NO ASIGNADA A PROGRAMA	PROGRAMA	PROYECTO	ACTIVIDAD/OBRA			TIPO	CONCEPTO	CUENTA	SUBCUENTA	AUXILIAR					DENOMINACION DEL GASTO	Presupuesto Original Período Actual	Modificaciones Acumuladas	Vigente	Acumulado Anterior	Compromiso	Devengado	Pagado	Devengado a la fecha	Balance Disponible Anual		
1	2	3	4	5	6	7	8	9	10	11	12	13	14	15	16	17	18	19	20=18+19	21	22	23	24	25 = 21 + 23	26= 20-25		
12(S)		17	00	0005	0000		2	3	1	1	01	Alimentos y bebidas para personas	1.4.01	30	9995	102	16,000,000.00	0.00	16,000,000.00	0.00	1,496,180.00	1,496,180.00	0.00	0.00	1,496,180.00	14,503,820.00	
12(S)		17	00	0005	0000		2	3	2			TEXTILES Y VESTUARIOS					2,800,000.00	4,458,000.00	7,258,000.00	0.00	0.00	0.00	0.00	0.00	0.00	7,258,000.00	
12(S)		17	00	0005	0000		2	3	2	3		Prendas y accesorios de vestir					2,000,000.00	2,864,000.00	4,864,000.00	0.00	0.00	0.00	0.00	0.00	0.00	4,864,000.00	
12(S)		17	00	0005	0000		2	3	2	3	01	Prendas y accesorios de vestir	1.4.01	10	0100	100	0.00	2,864,000.00	2,864,000.00	0.00	0.00	0.00	0.00	0.00	0.00	2,864,000.00	
12(S)		17	00	0005	0000		2	3	2	3	01	Prendas y accesorios de vestir	1.4.01	30	9995	102	2,000,000.00	0.00	2,000,000.00	0.00	0.00	0.00	0.00	0.00	0.00	2,000,000.00	
12(S)		17	00	0005	0000		2	3	2	4		Calzados					800,000.00	1,594,000.00	2,394,000.00	0.00	0.00	0.00	0.00	0.00	0.00	2,394,000.00	
12(S)		17	00	0005	0000		2	3	2	4	01	Calzados	1.4.01	10	0100	100	0.00	1,594,000.00	1,594,000.00	0.00	0.00	0.00	0.00	0.00	0.00	1,594,000.00	
12(S)		17	00	0005	0000		2	3	2	4	01	Calzados	1.4.01	30	9995	102	800,000.00	0.00	800,000.00	0.00	0.00	0.00	0.00	0.00	0.00	800,000.00	
12(S)		17	00	0005	0000		2	3	6			PRODUCTOS DE MINERALES, METÁLICOS Y NO					0.00	2,035,119.54	2,035,119.54	0.00	0.00	0.00	0.00	0.00	0.00	2,035,119.54	
12(S)		17	00	0005	0000		2	3	6	3		Productos metálicos y sus derivados					0.00	2,035,119.54	2,035,119.54	0.00	0.00	0.00	0.00	0.00	0.00	2,035,119.54	
12(S)		17	00	0005	0000		2	3	6	3	06	Productos metálicos	1.4.01	40	9992	103	0.00	2,035,119.54	2,035,119.54	0.00	0.00	0.00	0.00	0.00	0.00	2,035,119.54	
12(S)		17	00	0005	0000		2	3	7			COMBUSTIBLES, LUBRICANTES, PRODUCTOS					50,000.00	0.00	50,000.00	0.00	0.00	0.00	0.00	0.00	0.00	50,000.00	
12(S)		17	00	0005	0000		2	3	7	1		Combustibles y lubricantes					50,000.00	0.00	50,000.00	0.00	0.00	0.00	0.00	0.00	0.00	50,000.00	
12(S)		17	00	0005	0000		2	3	7	1	06	Lubricantes	1.4.01	30	9995	102	50,000.00	0.00	50,000.00	0.00	0.00	0.00	0.00	0.00	0.00	50,000.00	
12(S)		17	00	0005	0000		2	3	9			PRODUCTOS Y ÚTILES VARIOS					500,000.00	7,439,800.00	7,939,800.00	0.00	0.00	0.00	0.00	0.00	0.00	7,939,800.00	
12(S)		17	00	0005	0000		2	3	9	2		Útiles y materiales de escritorio, oficina,					100,000.00	0.00	100,000.00	0.00	0.00	0.00	0.00	0.00	0.00	100,000.00	
12(S)		17	00	0005	0000		2	3	9	2	01	Útiles y materiales de escritorio, oficina e informática	1.4.01	30	9995	102	100,000.00	0.00	100,000.00	0.00	0.00	0.00	0.00	0.00	0.00	100,000.00	
12(S)		17	00	0005	0000		2	3	9	6		Productos eléctricos y afines					100,000.00	0.00	100,000.00	0.00	0.00	0.00	0.00	0.00	0.00	100,000.00	
12(S)		17	00	0005	0000		2	3	9	6	01	Productos eléctricos y afines	1.4.01	30	9995	102	100,000.00	0.00	100,000.00	0.00	0.00	0.00	0.00	0.00	0.00	100,000.00	
12(S)		17	00	0005	0000		2	3	9	8		Repuestos y accesorios menores					100,000.00	0.00	100,000.00	0.00	0.00	0.00	0.00	0.00	0.00	100,000.00	
12(S)		17	00	0005	0000		2	3	9	8	01	Repuestos	1.4.01	30	9995	102	100,000.00	0.00	100,000.00	0.00	0.00	0.00	0.00	0.00	0.00	100,000.00	
12(S)		17	00	0005	0000		2	3	9	9		Productos y útiles varios no identificados					200,000.00	7,439,800.00	7,639,800.00	0.00	0.00	0.00	0.00	0.00	0.00	7,639,800.00	
12(S)		17	00	0005	0000		2	3	9	9	01	Productos y Útiles Varios n.p	1.4.01	30	9995	102	200,000.00	0.00	200,000.00	0.00	0.00	0.00	0.00	0.00	0.00	200,000.00	
12(S)		17	00	0005	0000		2	3	9	9	04	Productos y útiles de defensa y seguridad	1.4.01	10	0100	100	0.00	7,439,800.00	7,439,800.00	0.00	0.00	0.00	0.00	0.00	0.00	7,439,800.00	
12(S)	96											Deuda Pública y otras operaciones financieras					32,812,500.00	0.00	32,812,500.00	0.00	0.00	0.00	0.00	0.00	0.00	0.00	32,812,500.00
12(S)	96											N/A					32,812,500.00	0.00	32,812,500.00	0.00	0.00	0.00	0.00	0.00	0.00	0.00	32,812,500.00
12(S)	96		00	0002								Pago de intereses					32,812,500.00	0.00	32,812,500.00	0.00	0.00	0.00	0.00	0.00	0.00	0.00	32,812,500.00
12(S)	96		00	0002	0000							NO APLICA					32,812,500.00	0.00	32,812,500.00	0.00	0.00	0.00	0.00	0.00	0.00	0.00	32,812,500.00
12(S)	96		00	0002	0000		2					GASTOS					32,812,500.00	0.00	32,812,500.00	0.00	0.00	0.00	0.00	0.00	0.00	0.00	32,812,500.00
12(S)	96		00	0002	0000		2	9				GASTOS FINANCIEROS					32,812,500.00	0.00	32,812,500.00	0.00	0.00	0.00	0.00	0.00	0.00	0.00	32,812,500.00
12(S)	96		00	0002	0000		2	9	1			INTERESES DE LA DEUDA PÚBLICA INTERNA					32,812,500.00	0.00	32,812,500.00	0.00	0.00	0.00	0.00	0.00	0.00	0.00	32,812,500.00
12(S)	96		00	0002	0000		2	9	1	1		Intereses de la deuda pública interna de corto plazo					25,000,000.00	0.00	25,000,000.00	0.00	0.00	0.00	0.00	0.00	0.00	0.00	25,000,000.00
12(S)	96		00	0002	0000		2	9	1	1	01	Intereses de la deuda pública interna de corto plazo	5.1.01	30	9996	102	25,000,000.00	0.00	25,000,000.00	0.00	0.00	0.00	0.00	0.00	0.00	0.00	25,000,000.00
12(S)	96		00	0002	0000		2	9	1	2		Intereses de la deuda pública interna de largo plazo					7,812,500.00	0.00	7,812,500.00	0.00	0.00	0.00	0.00	0.00	0.00	0.00	7,812,500.00
12(S)	96		00	0002	0000		2	9	1	2	01	Intereses de la deuda pública interna de largo plazo	5.1.01	30	9996	102	7,812,500.00	0.00	7,812,500.00	0.00	0.00	0.00	0.00	0.00	0.00	0.00	7,812,500.00
12(S)	98											Administración de contribuciones especiales					1,650,000.00	0.00	1,650,000.00	0.00	156,960.46	156,960.46	156,960.46	156,960.46	156,960.46	1,493,039.54	
12(S)	98											N/A					1,650,000.00	0.00	1,650,000.00	0.00	156,960.46	156,960.46	156,960.46	156,960.46	156,960.46	1,493,039.54	
12(S)	98		00	0000								Administración de contribuciones especiales					1,650,000.00	0.00	1,650,000.00	0.00	156,960.46	156,960.46	156,960.46	156,960.46	156,960.46	1,493,039.54	
12(S)	98		00	0000	0000							NO APLICA					1,650,000.00	0.00	1,650,000.00	0.00	156,960.46	156,960.46	156,960.46	156,960.46	156,960.46	1,493,039.54	
12(S)	98		00	0000	0000		2					GASTOS					1,650,000.00	0.00	1,650,000.00	0.00	156,960.46	156,960.46	156,960.46	156,960.46	156,960.46	1,493,039.54	
12(S)	98		00	0000	0000		2	4				TRANSFERENCIAS CORRIENTES					1,650,000.00	0.00	1,650,000.00	0.00	156,960.46	156,960.46	156,960.46	156,960.46	156,960.46	1,493,039.54	
12(S)	98		00	0000	0000		2	4	1			TRANSFERENCIAS CORRIENTES AL SECTOR PRIVADO					1,650,000.00	0.00	1,650,000.00	0.00	156,960.46	156,960.46	156,960.46	156,960.46	156,960.46	1,493,039.54	
12(S)	98		00	0000	0000		2	4	1	1		Prestaciones a la seguridad social					1,650,000.00	0.00	1,650,000.00	0.00	156,960.46	156,960.46	156,960.46	156,960.46	156,960.46	1,493,039.54</	

MINISTERIO DE HACIENDA
CENTRALIZACIÓN DE LA INFORMACIÓN FINANCIERA DEL ESTADO
EJECUCIÓN DE LOS GASTOS Y APLICACIONES FINANCIERAS POR DESTINO DE FONDOS Y ESTRUCTURA
CORRESPONDIENTE AL MES DE ENERO DEL AÑO 2024

FORM. EP-02
CODIGO DEL CAPITULO: 7001
DENOMINACION: AYUNTAMIENTO DEL DISTRITO NACIONAL
DESTINO DE FONDO: TODOS
ESTADO CIERRE: En Registro

DESTINO DE FONDO	Estructura					INSTITUCION RECEPTORA	CODIGO SNP	Clasificador de Gasto					FUNCION	FUENTE FINANCIAMIENTO	FUENTE ESPECIFICA	ORGANISMO FINANCIADOR	Presupuesto			Etapas del Gasto					
	PARTIDA NO ASIGNADA A PROGRAMA	PROGRAMA	PROYECTO	ACTIVIDAD/OBRA	SUBCUENTA			AUXILIAR	DENOMINACION DEL GASTO	Presupuesto Original Periodo Actual	Modificaciones Acumuladas	Vigente					Acumulado Anterior	Compromiso	Devengado	Pagado	Devengado a la fecha	Balance Disponible Anual			
																							TIPO	CONCEPTO	CUENTA
1	2	3	4	5	6	7	8	9	10	11	12	13	14	15	16	17	18	19	20=18 + 19	21	22	23	24	25 = 21 + 23	26= 20-25
13(E)		15	00	0002	0000		2	3	7	2		Productos quimicos y conexos					2,500,000.00	0.00	2,500,000.00	0.00	57,363.69	57,363.69	45,039.73	57,363.69	2,442,636.31
13(E)		15	00	0002	0000		2	3	7	2	06	Pinturas, lacas, barnices, diluyentes y absorbentes para	4.3.03	30	9996	102	2,500,000.00	0.00	2,500,000.00	0.00	57,363.69	57,363.69	45,039.73	57,363.69	2,442,636.31
13(E)		15	00	0002	0000		2	3	9			PRODUCTOS Y ÚTILES VARIOS					12,795,000.00	1,000,000.00	13,795,000.00	0.00	64,088.49	64,088.49	18,107.12	64,088.49	13,730,911.51
13(E)		15	00	0002	0000		2	3	9	1		Útiles y materiales de limpieza e higiene					1,000,000.00	0.00	1,000,000.00	0.00	6,202.37	6,202.37	0.00	6,202.37	993,797.63
13(E)		15	00	0002	0000		2	3	9	1	01	Útiles y materiales de limpieza e higiene	4.3.03	30	9996	102	1,000,000.00	0.00	1,000,000.00	0.00	6,202.37	6,202.37	0.00	6,202.37	993,797.63
13(E)		15	00	0002	0000		2	3	9	2		Útiles y materiales de escritorio, oficina,					175,000.00	0.00	175,000.00	0.00	0.00	0.00	0.00	0.00	175,000.00
13(E)		15	00	0002	0000		2	3	9	2	01	Útiles y materiales de escritorio, oficina e informática	4.3.03	30	9998	102	0.00	0.00	0.00	0.00	0.00	0.00	0.00	0.00	0.00
13(E)		15	00	0002	0000		2	3	9	2	01	Útiles y materiales de escritorio, oficina e informática	4.3.03	30	9996	102	175,000.00	0.00	175,000.00	0.00	0.00	0.00	0.00	0.00	175,000.00
13(E)		15	00	0002	0000		2	3	9	4		Útiles destinados a actividades deportivas,					4,445,000.00	0.00	4,445,000.00	0.00	0.00	0.00	0.00	0.00	4,445,000.00
13(E)		15	00	0002	0000		2	3	9	4	01	Útiles destinados a actividades deportivas, culturales y	4.3.03	20	1955	100	445,000.00	0.00	445,000.00	0.00	0.00	0.00	0.00	0.00	445,000.00
13(E)		15	00	0002	0000		2	3	9	4	01	Útiles destinados a actividades deportivas, culturales y	4.3.03	30	9996	102	4,000,000.00	0.00	4,000,000.00	0.00	0.00	0.00	0.00	0.00	4,000,000.00
13(E)		15	00	0002	0000		2	3	9	6		Productos eléctricos y afines					5,200,000.00	1,000,000.00	6,200,000.00	0.00	30,680.00	30,680.00	0.00	30,680.00	6,169,320.00
13(E)		15	00	0002	0000		2	3	9	6	01	Productos eléctricos y afines	4.3.03	30	9996	102	5,200,000.00	1,000,000.00	6,200,000.00	0.00	30,680.00	30,680.00	0.00	30,680.00	6,169,320.00
13(E)		15	00	0002	0000		2	3	9	8		Repuestos y accesorios menores					125,000.00	0.00	125,000.00	0.00	0.00	0.00	0.00	0.00	125,000.00
13(E)		15	00	0002	0000		2	3	9	8	01	Repuestos	4.3.03	30	9996	102	125,000.00	0.00	125,000.00	0.00	0.00	0.00	0.00	0.00	125,000.00
13(E)		15	00	0002	0000		2	3	9	9		Productos y útiles varios no identificados					1,850,000.00	0.00	1,850,000.00	0.00	27,206.12	27,206.12	18,107.12	27,206.12	1,822,793.88
13(E)		15	00	0002	0000		2	3	9	9	01	Productos y Útiles Varios n.i.p	4.1.02	20	1955	100	750,000.00	0.00	750,000.00	0.00	0.00	0.00	0.00	0.00	750,000.00
13(E)		15	00	0002	0000		2	3	9	9	01	Productos y Útiles Varios n.i.p	4.3.03	30	9996	102	1,100,000.00	0.00	1,100,000.00	0.00	27,206.12	27,206.12	18,107.12	27,206.12	1,072,793.88
13(E)		15	00	0003	0000							Fomento del deporte y actividades recreativas					10,678,550.00	0.00	10,678,550.00	0.00	474,436.25	474,436.25	24,445.21	474,436.25	10,204,113.75
13(E)		15	00	0003	0000							NO APLICA					10,678,550.00	0.00	10,678,550.00	0.00	474,436.25	474,436.25	24,445.21	474,436.25	10,204,113.75
13(E)		15	00	0003	0000		2					GASTOS					10,678,550.00	0.00	10,678,550.00	0.00	474,436.25	474,436.25	24,445.21	474,436.25	10,204,113.75
13(E)		15	00	0003	0000		2	2				CONTRATACIÓN DE SERVICIOS					6,943,550.00	0.00	6,943,550.00	0.00	459,457.00	459,457.00	14,992.00	459,457.00	6,484,093.00
13(E)		15	00	0003	0000		2	2	3			VIÁTICOS					150,000.00	0.00	150,000.00	0.00	0.00	0.00	0.00	0.00	150,000.00
13(E)		15	00	0003	0000		2	2	3	2		Viáticos fuera del país					150,000.00	0.00	150,000.00	0.00	0.00	0.00	0.00	0.00	150,000.00
13(E)		15	00	0003	0000		2	2	3	2	01	Viáticos fuera del país	4.3.02	30	9996	102	150,000.00	0.00	150,000.00	0.00	0.00	0.00	0.00	0.00	150,000.00
13(E)		15	00	0003	0000		2	2	4			TRANSPORTE Y ALMACENAJE					4,980,000.00	0.00	4,980,000.00	0.00	459,457.00	459,457.00	14,992.00	459,457.00	4,520,543.00
13(E)		15	00	0003	0000		2	2	4	1		Pasajes y gastos de transporte					120,000.00	0.00	120,000.00	0.00	40,957.00	40,957.00	14,992.00	40,957.00	79,043.00
13(E)		15	00	0003	0000		2	2	4	1	01	Pasajes y gastos de transporte	4.3.02	30	9996	102	120,000.00	0.00	120,000.00	0.00	40,957.00	40,957.00	14,992.00	40,957.00	79,043.00
13(E)		15	00	0003	0000		2	2	4	2		Fletes					4,860,000.00	0.00	4,860,000.00	0.00	418,500.00	418,500.00	0.00	418,500.00	4,441,500.00
13(E)		15	00	0003	0000		2	2	4	2	01	Fletes	4.3.02	30	9996	102	4,860,000.00	0.00	4,860,000.00	0.00	418,500.00	418,500.00	0.00	418,500.00	4,441,500.00
13(E)		15	00	0003	0000		2	2	5			ALQUILERES Y RENTAS					1,513,550.00	0.00	1,513,550.00	0.00	0.00	0.00	0.00	0.00	1,513,550.00
13(E)		15	00	0003	0000		2	2	5	1		Alquileres y rentas de edificaciones y locales					163,550.00	0.00	163,550.00	0.00	0.00	0.00	0.00	0.00	163,550.00
13(E)		15	00	0003	0000		2	2	5	1	01	Alquileres y rentas de edificaciones y locales	4.2.03	30	9995	102	163,550.00	0.00	163,550.00	0.00	0.00	0.00	0.00	0.00	163,550.00
13(E)		15	00	0003	0000		2	2	5	3		Alquileres de equipos					500,000.00	0.00	500,000.00	0.00	0.00	0.00	0.00	0.00	500,000.00
13(E)		15	00	0003	0000		2	2	5	3	05	Alquiler de equipos médicos, sanitarios y de laboratorios	4.3.02	30	9996	102	500,000.00	0.00	500,000.00	0.00	0.00	0.00	0.00	0.00	500,000.00
13(E)		15	00	0003	0000		2	2	5	4		Alquileres de equipos de transporte, tracción y					850,000.00	0.00	850,000.00	0.00	0.00	0.00	0.00	0.00	850,000.00
13(E)		15	00	0003	0000		2	2	5	4	01	Alquileres de equipos de transporte, tracción y elevación	4.3.02	30	9996	102	850,000.00	0.00	850,000.00	0.00	0.00	0.00	0.00	0.00	850,000.00
13(E)		15	00	0003	0000		2	2	8			OTROS SERVICIOS NO INCLUIDOS EN CONCEPTOS					300,000.00	0.00	300,000.00	0.00	0.00	0.00	0.00	0.00	300,000.00
13(E)		15	00	0003	0000		2	2	8	6		Servicio de organización de eventos, festividades y					300,000.00	0.00	300,000.00	0.00	0.00	0.00	0.00	0.00	300,000.00
13(E)		15	00	0003	0000		2	2	8	6	04	Actuaciones artísticas	4.3.02	30	9996	102	300,000.00	0.00	300,000.00	0.00	0.00	0.00	0.00	0.00	300,000.00
13(E)		15	00	0003	0000		2	3				MATERIALES Y SUMINISTROS					3,285,000.00	0.00	3,285,000.00	0.00	14,979.25	474,436.25	9,453.21	0.00	3270020.75
13(E)		15	00	0003	0000		2	3	1			ALIMENTOS Y PRODUCTOS AGROFORESTALES					250,000.00	0.00	250,000.00	0.00	5,526.04	5,526.04	0.00	5,526.04	244,473.96
13(E)		15	00	0003	0000		2	3	1	4		Madera, corcho y sus manufacturas					250,000.00	0.00	250,000.00	0.00	5,526.04	5,526.04	0.00	5,526.04	244,473.96
13(E)		15	00	0003	0000		2	3	1	4	01	Madera, corcho y sus manufacturas	4.3.02	30	9996	102	250,000.00	0.00	250,000.00	0.00	5,526.04	5,526.04	0.00	5,526.04	244,473.96
13(E)		15	00	0003	0000		2	3	2			TEXTILES Y VESTUARIOS					410,000.00	0.00	410,000.00	0.00	0.00	0.00	0.00	0.00	410,000.00
13(E)		15	00	0003	0000		2	3	2	1		Hilados, fibras, telas y útiles de costura					160,000.00	0.00	160,000.00	0.00	0.00	0.00	0.00	0.00	160,000.00
13(E)		15	00	0003	0000		2	3	2	1	01	Hilados, fibras, telas y útiles de costura	4.3.02	30	9996	102	160,000.00	0.00	160,000.00	0.00	0.00	0.00	0.00	0.00	160,000.00
13(E)		15	00	0003	0000		2	3	2	2		Acabados textiles					0.00	0.00	0.00	0.00	0.00	0.00	0.00	0.00	0.00
13(E)		15	00	0003	0000		2	3	2	2	01	Acabados textiles	4.3.02	30	9996	102	0.00	0.00	0.00	0.00	0.00	0.00	0.00	0.00	0.00
13(E)		15	00	0003	0000		2	3	2	3		Prendas y accesorios de vestir					250,000.00	0.00	250,000.00	0.00	0.00	0.00	0.00	0.00	250,000.00

MINISTERIO DE HACIENDA
CENTRALIZACIÓN DE LA INFORMACIÓN FINANCIERA DEL ESTADO
EJECUCIÓN DE LOS GASTOS Y APLICACIONES FINANCIERAS POR DESTINO DE FONDOS Y ESTRUCTURA
CORRESPONDIENTE AL MES DE ENERO DEL AÑO 2024

FORM. EP-02													DESTINO DE FONDO:			ESTADO CIERRE:										
CODIGO DEL CAPITULO: 7001													DESTINO DE FONDO: TODOS			ESTADO CIERRE: En Registro										
DENOMINACION: AYUNTAMIENTO DEL DISTRITO NACIONAL													DESTINO DE FONDO: TODOS			ESTADO CIERRE: En Registro										
DESTINO DE FONDO	Estructura				INSTITUCION RECEPTORA	CODIGO SNP	Clasificador de Gasto					FUNCION	FUENTE FINANCIAMIENTO	FUENTE ESPECIFICA	ORGANISMO FINANCIADOR	Presupuesto			Etapas del Gasto							
	PARTIDA NO ASIGNADA A PROGRAMA	PROGRAMA	PROYECTO	ACTIVIDAD/OBRA			TIPO	CONCEPTO	CUENTA	SUBCUENTA	AUXILIAR					DENOMINACION DEL GASTO	Presupuesto Original Período Actual	Modificaciones Acumuladas	Vigente	Acumulado Anterior	Compromiso	Devengado	Pagado	Devengado a la fecha	Balance Disponible Anual	
1	2	3	4	5	6	7	8	9	10	11	12	13	14	15	16	17	18	19	20=18+19	21	22	23	24	25 = 21 + 23	26= 20-25	
13(E)		15	00	0003	0000		2	3	2	3	01	Prendas y accesorios de vestir	4.3.02	30	9996	102	250,000.00	0.00	250,000.00	0.00	0.00	0.00	0.00	0.00	0.00	250,000.00
13(E)		15	00	0003	0000		2	3	4			PRODUCTOS FARMACÉUTICOS	4.3.02	30	9996	102	2,250,000.00	0.00	2,250,000.00	0.00	0.00	0.00	0.00	0.00	0.00	2,250,000.00
13(E)		15	00	0003	0000		2	3	4	1		Productos medicinales para uso humano	4.2.03	30	9995	102	2,250,000.00	0.00	2,250,000.00	0.00	0.00	0.00	0.00	0.00	0.00	2,250,000.00
13(E)		15	00	0003	0000		2	3	4	1	01	Productos medicinales para uso humano	4.2.03	30	9995	102	2,250,000.00	0.00	2,250,000.00	0.00	0.00	0.00	0.00	0.00	0.00	2,250,000.00
13(E)		15	00	0003	0000		2	3	5			CUERO, CAUCHO Y PLÁSTICO	4.3.02	30	9996	102	275,000.00	0.00	275,000.00	0.00	9,453.21	9,453.21	9,453.21	9,453.21	9,453.21	265,546.79
13(E)		15	00	0003	0000		2	3	5	4		Artículos de caucho	4.3.02	30	9996	102	100,000.00	0.00	100,000.00	0.00	0.00	0.00	0.00	0.00	0.00	100,000.00
13(E)		15	00	0003	0000		2	3	5	4	01	Artículos de caucho	4.3.02	30	9996	102	100,000.00	0.00	100,000.00	0.00	0.00	0.00	0.00	0.00	0.00	100,000.00
13(E)		15	00	0003	0000		2	3	5	5		Plástico	4.3.02	30	9996	102	175,000.00	0.00	175,000.00	0.00	9,453.21	9,453.21	9,453.21	9,453.21	9,453.21	165,546.79
13(E)		15	00	0003	0000		2	3	5	5	01	Plástico	4.3.02	30	9996	102	175,000.00	0.00	175,000.00	0.00	9,453.21	9,453.21	9,453.21	9,453.21	9,453.21	165,546.79
13(E)		15	00	0003	0000		2	3	9			PRODUCTOS Y ÚTILES VARIOS	4.3.02	30	9996	102	100,000.00	0.00	100,000.00	0.00	0.00	0.00	0.00	0.00	0.00	100,000.00
13(E)		15	00	0003	0000		2	3	9	3		Útiles menores médico, quirúrgicos o de laboratorio	4.2.03	30	9995	102	100,000.00	0.00	100,000.00	0.00	0.00	0.00	0.00	0.00	0.00	100,000.00
13(E)		15	00	0003	0000		2	3	9	3	01	Útiles menores médico, quirúrgicos o de laboratorio	4.2.03	30	9995	102	100,000.00	0.00	100,000.00	0.00	0.00	0.00	0.00	0.00	0.00	100,000.00
13(E)		15	00	0003	0000		2	3	9	9		Productos y útiles varios no identificados	4.2.03	30	9995	102	0.00	0.00	0.00	0.00	0.00	0.00	0.00	0.00	0.00	0.00
13(E)		15	00	0003	0000		2	3	9	9	01	Productos y Utiles Varios n.i.p	4.2.03	30	9995	102	0.00	0.00	0.00	0.00	0.00	0.00	0.00	0.00	0.00	0.00
13(E)		15	00	0003	0000		2	4				TRANSFERENCIAS CORRIENTES	4.2.03	30	9995	102	450,000.00	0.00	450,000.00	0.00	0.00	474,436.25	0.00	0.00	0.00	450,000.00
13(E)		15	00	0003	0000		2	4	1			TRANSFERENCIAS CORRIENTES AL SECTOR PRIVADO	4.2.03	30	9995	102	450,000.00	0.00	450,000.00	0.00	0.00	0.00	0.00	0.00	0.00	450,000.00
13(E)		15	00	0003	0000		2	4	1	3		Premios literarios, deportivos y culturales	4.3.02	30	9996	102	450,000.00	0.00	450,000.00	0.00	0.00	0.00	0.00	0.00	0.00	450,000.00
13(E)		15	00	0003	0000		2	4	1	3	01	Premios literarios, deportivos y culturales	4.3.02	30	9996	102	450,000.00	0.00	450,000.00	0.00	0.00	0.00	0.00	0.00	0.00	450,000.00
13(E)		15	00	0004	0000		2	4				Preservación y conservación del patrimonio histórico	4.3.02	30	9996	102	5,845,000.00	0.00	5,845,000.00	0.00	23,023.74	23,023.74	23,023.74	23,023.74	5,821,976.26	
13(E)		15	00	0004	0000		2	4				NO APLICA	4.3.02	30	9996	102	5,845,000.00	0.00	5,845,000.00	0.00	23,023.74	23,023.74	23,023.74	23,023.74	5,821,976.26	
13(E)		15	00	0004	0000		2	4				GASTOS	4.3.02	30	9996	102	5,845,000.00	0.00	5,845,000.00	0.00	23,023.74	23,023.74	23,023.74	23,023.74	5,821,976.26	
13(E)		15	00	0004	0000		2	2				CONTRATACIÓN DE SERVICIOS	4.3.02	30	9996	102	1,095,000.00	0.00	1,095,000.00	0.00	0.00	0.00	0.00	0.00	0.00	1,095,000.00
13(E)		15	00	0004	0000		2	2	2			PUBLICIDAD, IMPRESIÓN Y ENCUADERNACIÓN	4.3.02	30	9996	102	50,000.00	0.00	50,000.00	0.00	0.00	0.00	0.00	0.00	0.00	50,000.00
13(E)		15	00	0004	0000		2	2	2	2		Impresión, encuadernación y rotulación	4.3.02	30	9996	102	50,000.00	0.00	50,000.00	0.00	0.00	0.00	0.00	0.00	0.00	50,000.00
13(E)		15	00	0004	0000		2	2	2	2	01	Impresión, encuadernación y rotulación	4.3.02	30	9996	102	50,000.00	0.00	50,000.00	0.00	0.00	0.00	0.00	0.00	0.00	50,000.00
13(E)		15	00	0004	0000		2	2	4			TRANSPORTE Y ALMACENAJE	4.3.02	30	9996	102	70,000.00	0.00	70,000.00	0.00	0.00	0.00	0.00	0.00	0.00	70,000.00
13(E)		15	00	0004	0000		2	2	4	1		Pasajes y gastos de transporte	4.3.02	30	9996	102	70,000.00	0.00	70,000.00	0.00	0.00	0.00	0.00	0.00	0.00	70,000.00
13(E)		15	00	0004	0000		2	2	4	1	01	Pasajes y gastos de transporte	4.3.02	30	9996	102	70,000.00	0.00	70,000.00	0.00	0.00	0.00	0.00	0.00	0.00	70,000.00
13(E)		15	00	0004	0000		2	2	5			ALQUILERES Y RENTAS	4.3.02	30	9996	102	50,000.00	0.00	50,000.00	0.00	0.00	0.00	0.00	0.00	0.00	50,000.00
13(E)		15	00	0004	0000		2	2	5	4		Alquileres de equipos de transporte, tracción y	4.3.02	30	9996	102	0.00	0.00	0.00	0.00	0.00	0.00	0.00	0.00	0.00	0.00
13(E)		15	00	0004	0000		2	2	5	4	01	Alquileres de equipos de transporte, tracción y elevación	4.3.02	30	9996	102	0.00	0.00	0.00	0.00	0.00	0.00	0.00	0.00	0.00	0.00
13(E)		15	00	0004	0000		2	2	5	8		Otros alquileres	4.3.02	30	9996	102	50,000.00	0.00	50,000.00	0.00	0.00	0.00	0.00	0.00	0.00	50,000.00
13(E)		15	00	0004	0000		2	2	5	8	01	Otros alquileres y arrendamientos por derechos de usos	4.3.02	30	9996	102	50,000.00	0.00	50,000.00	0.00	0.00	0.00	0.00	0.00	0.00	50,000.00
13(E)		15	00	0004	0000		2	2	7			SERVICIOS DE CONSERVACIÓN, REPARACIONES	4.3.02	30	9996	102	200,000.00	0.00	200,000.00	0.00	0.00	0.00	0.00	0.00	0.00	200,000.00
13(E)		15	00	0004	0000		2	2	7	1		Contratación de mantenimiento y reparaciones	4.3.02	30	9996	102	200,000.00	0.00	200,000.00	0.00	0.00	0.00	0.00	0.00	0.00	200,000.00
13(E)		15	00	0004	0000		2	2	7	1	02	Mantenimientos y reparaciones especiales	4.3.02	30	9996	102	200,000.00	0.00	200,000.00	0.00	0.00	0.00	0.00	0.00	0.00	200,000.00
13(E)		15	00	0004	0000		2	2	8			OTROS SERVICIOS NO INCLUIDOS EN CONCEPTOS	4.3.02	30	9996	102	725,000.00	0.00	725,000.00	0.00	0.00	0.00	0.00	0.00	0.00	725,000.00
13(E)		15	00	0004	0000		2	2	8	5		Fumigación, lavandería, limpieza e higiene	4.3.02	30	9996	102	25,000.00	0.00	25,000.00	0.00	0.00	0.00	0.00	0.00	0.00	25,000.00
13(E)		15	00	0004	0000		2	2	8	5	01	Fumigación	4.3.02	30	9996	102	25,000.00	0.00	25,000.00	0.00	0.00	0.00	0.00	0.00	0.00	25,000.00
13(E)		15	00	0004	0000		2	2	8	6		Servicio de organización de eventos, festividades y	4.3.02	30	9996	102	300,000.00	0.00	300,000.00	0.00	0.00	0.00	0.00	0.00	0.00	300,000.00
13(E)		15	00	0004	0000		2	2	8	6	01	Eventos generales	4.3.02	30	9996	102	300,000.00	0.00	300,000.00	0.00	0.00	0.00	0.00	0.00	0.00	300,000.00
13(E)		15	00	0004	0000		2	2	8	7		Servicios Técnicos y Profesionales	4.3.02	30	9996	102	400,000.00	0.00	400,000.00	0.00	0.00	0.00	0.00	0.00	0.00	400,000.00
13(E)		15	00	0004																						

MINISTERIO DE HACIENDA
CENTRALIZACIÓN DE LA INFORMACIÓN FINANCIERA DEL ESTADO
EJECUCIÓN DE LOS GASTOS Y APLICACIONES FINANCIERAS POR DESTINO DE FONDOS Y ESTRUCTURA
CORRESPONDIENTE AL MES DE ENERO DEL AÑO 2024

HACIENDA

FORM. EP-02
CODIGO DEL CAPITULO: 7001 **DESTINO DE FONDO:** TODOS
DENOMINACION: AYUNTAMIENTO DEL DISTRITO NACIONAL **ESTADO CIERRE:** En Registro

DESTINO DE FONDO	Estructura					INSTITUCION RECEPTORA	CODIGO SNP	Clasificador de Gasto					FUNCION	FUENTE FINANCIAMIENTO	FUENTE ESPECIFICA	ORGANISMO FINANCIADOR	Presupuesto			Etapas del Gasto						
	PARTIDA NO ASIGNADA A PROGRAMA	PROGRAMA	PROYECTO	ACTIVIDAD/OBRA				TIPO	CONCEPTO	CUENTA	SUBCUENTA	AUXILIAR					DENOMINACION DEL GASTO	Presupuesto Original Periodo Actual	Modificaciones Acumuladas	Vigente	Acumulado Anterior	Compromiso	Devengado	Pagado	Devengado a la fecha	Balance Disponible Anual
13(E)	15	00	0004	0000		2	3	2			TEXTILES Y VESTUARIOS	150,000.00	0.00	150,000.00	0.00	3,944.11	3,944.11	3,944.11	3,944.11	3,944.11	146,055.89					
13(E)	15	00	0004	0000		2	3	2	2	01	Acabados textiles	150,000.00	0.00	150,000.00	0.00	3,944.11	3,944.11	3,944.11	3,944.11	3,944.11	146,055.89					
13(E)	15	00	0004	0000		2	3	5			CUERO, CAUCHO Y PLÁSTICO	150,000.00	0.00	150,000.00	0.00	3,944.11	3,944.11	3,944.11	3,944.11	3,944.11	146,055.89					
13(E)	15	00	0004	0000		2	3	5	5		Plástico	0.00	0.00	0.00	0.00	0.00	0.00	0.00	0.00	0.00	0.00					
13(E)	15	00	0004	0000		2	3	5	5	01	Plástico	0.00	0.00	0.00	0.00	0.00	0.00	0.00	0.00	0.00	0.00					
13(E)	15	00	0004	0000		2	3	6			PRODUCTOS DE MINERALES, METÁLICOS Y NO	1,400,000.00	0.00	1,400,000.00	0.00	3,955.05	3,955.05	3,955.05	3,955.05	3,955.05	1,396,044.95					
13(E)	15	00	0004	0000		2	3	6	1		Productos de cemento, cal, asbesto, yeso y arcilla	1,300,000.00	0.00	1,300,000.00	0.00	3,955.05	3,955.05	3,955.05	3,955.05	3,955.05	1,296,044.95					
13(E)	15	00	0004	0000		2	3	6	1	01	Productos de cemento	1,300,000.00	0.00	1,300,000.00	0.00	3,955.05	3,955.05	3,955.05	3,955.05	3,955.05	1,296,044.95					
13(E)	15	00	0004	0000		2	3	6	3		Productos metálicos y sus derivados	0.00	0.00	0.00	0.00	0.00	0.00	0.00	0.00	0.00	0.00					
13(E)	15	00	0004	0000		2	3	6	3	04	Herramientas menores	0.00	0.00	0.00	0.00	0.00	0.00	0.00	0.00	0.00	0.00					
13(E)	15	00	0004	0000		2	3	6	4		Minerales	100,000.00	0.00	100,000.00	0.00	0.00	0.00	0.00	0.00	0.00	100,000.00					
13(E)	15	00	0004	0000		2	3	6	4	04	Piedra, arcilla y arena	100,000.00	0.00	100,000.00	0.00	0.00	0.00	0.00	0.00	0.00	100,000.00					
13(E)	15	00	0004	0000		2	3	7			COMBUSTIBLES, LUBRICANTES, PRODUCTOS	500,000.00	0.00	500,000.00	0.00	0.00	0.00	0.00	0.00	0.00	500,000.00					
13(E)	15	00	0004	0000		2	3	7	2		Productos químicos y conexos	500,000.00	0.00	500,000.00	0.00	0.00	0.00	0.00	0.00	0.00	500,000.00					
13(E)	15	00	0004	0000		2	3	7	2	06	Pinturas, lacas, barnices, diluyentes y absorbentes para	500,000.00	0.00	500,000.00	0.00	0.00	0.00	0.00	0.00	0.00	500,000.00					
13(E)	15	00	0004	0000		2	3	9			PRODUCTOS Y ÚTILES VARIOS	2,150,000.00	0.00	2,150,000.00	0.00	12,169.58	12,169.58	12,169.58	12,169.58	12,169.58	2,137,830.42					
13(E)	15	00	0004	0000		2	3	9	6		Productos eléctricos y afines	1,700,000.00	0.00	1,700,000.00	0.00	0.00	0.00	0.00	0.00	0.00	1,700,000.00					
13(E)	15	00	0004	0000		2	3	9	6	01	Productos eléctricos y afines	1,700,000.00	0.00	1,700,000.00	0.00	0.00	0.00	0.00	0.00	0.00	1,700,000.00					
13(E)	15	00	0004	0000		2	3	9	9		Productos y útiles varios no identificados	450,000.00	0.00	450,000.00	0.00	12,169.58	12,169.58	12,169.58	12,169.58	12,169.58	437,830.42					
13(E)	15	00	0004	0000		2	3	9	9	01	Productos y Útiles Varios n.p.	450,000.00	0.00	450,000.00	0.00	12,169.58	12,169.58	12,169.58	12,169.58	12,169.58	437,830.42					
13(E)	15	00	0004	0000		2	6	1			BIENES MUEBLES, INMUEBLES E INTANGIBLES	100,000.00	0.00	100,000.00	0.00	0.00	23,023.74	0.00	0.00	0.00	100,000.00					
13(E)	15	00	0004	0000		2	6	1			MOBILIARIO Y EQUIPO	100,000.00	0.00	100,000.00	0.00	0.00	0.00	0.00	0.00	0.00	100,000.00					
13(E)	15	00	0004	0000		2	6	1	1		Muebles, equipos de oficina y estantería	100,000.00	0.00	100,000.00	0.00	0.00	0.00	0.00	0.00	0.00	100,000.00					
13(E)	15	00	0004	0000		2	6	1	1	01	Muebles, equipos de oficina y estantería	100,000.00	0.00	100,000.00	0.00	0.00	0.00	0.00	0.00	0.00	100,000.00					
13(E)	98	00									Administración de contribuciones especiales	70,881,000.00	500,000.00	71,381,000.00	0.00	5,510,496.39	5,510,496.39	5,340,496.39	5,510,496.39	5,510,496.39	65,870,503.61					
13(E)	98	00									N/A	70,881,000.00	500,000.00	71,381,000.00	0.00	5,510,496.39	5,510,496.39	5,340,496.39	5,510,496.39	5,510,496.39	65,870,503.61					
13(E)	98	00	0000	0000							Administración de contribuciones especiales	70,881,000.00	500,000.00	71,381,000.00	0.00	5,510,496.39	5,510,496.39	5,340,496.39	5,510,496.39	5,510,496.39	65,870,503.61					
13(E)	98	00	0000	0000							NO APLICA	70,881,000.00	500,000.00	71,381,000.00	0.00	5,510,496.39	5,510,496.39	5,340,496.39	5,510,496.39	5,510,496.39	65,870,503.61					
13(E)	98	00	0000	0000		2					GASTOS	70,881,000.00	500,000.00	71,381,000.00	0.00	5,510,496.39	5,510,496.39	5,340,496.39	5,510,496.39	5,510,496.39	65,870,503.61					
13(E)	98	00	0000	0000		2	4				TRANSFERENCIAS CORRIENTES	70,881,000.00	500,000.00	71,381,000.00	0.00	5,510,496.39	5,510,496.39	5,340,496.39	5,510,496.39	5,510,496.39	65,870,503.61					
13(E)	98	00	0000	0000		2	4	1			TRANSFERENCIAS CORRIENTES AL SECTOR PRIVADO	70,881,000.00	500,000.00	71,381,000.00	0.00	5,510,496.39	5,510,496.39	5,340,496.39	5,510,496.39	5,510,496.39	65,870,503.61					
13(E)	98	00	0000	0000		2	4	1	2		Ayudas y donaciones a personas	64,470,000.00	0.00	64,470,000.00	0.00	5,440,496.39	5,440,496.39	5,340,496.39	5,440,496.39	5,440,496.39	59,029,503.61					
13(E)	98	00	0000	0000		2	4	1	2	01	Ayudas y donaciones programadas a hogares y personas	62,470,000.00	0.00	62,470,000.00	0.00	5,340,496.39	5,340,496.39	5,340,496.39	5,340,496.39	5,340,496.39	57,129,503.61					
13(E)	98	00	0000	0000		2	4	1	2	02	Ayudas y donaciones ocasionales a hogares y personas	2,000,000.00	0.00	2,000,000.00	0.00	100,000.00	100,000.00	0.00	100,000.00	100,000.00	1,900,000.00					
13(E)	98	00	0000	0000		2	4	1	6		Transferencias corrientes a asociaciones sin fines de	6,411,000.00	500,000.00	6,911,000.00	0.00	70,000.00	70,000.00	0.00	70,000.00	70,000.00	6,411,000.00					
13(E)	98	00	0000	0000		2	4	1	6	01	Transferencias corrientes programadas a asociaciones sin	0.00	0.00	0.00	0.00	0.00	0.00	0.00	0.00	0.00	0.00					
13(E)	98	00	0000	0000		2	4	1	6	01	Transferencias corrientes programadas a asociaciones sin	6,411,000.00	500,000.00	6,911,000.00	0.00	70,000.00	70,000.00	0.00	70,000.00	70,000.00	6,841,000.00					
13(E)	99										Administración de activos, pasivos y transferencias	31,800,000.00	96,000,000.00	127,800,000.00	0.00	1,850,921.64	1,850,921.64	1,850,921.64	1,850,921.64	1,850,921.64	125,949,078.36					
13(E)	99										N/A	31,800,000.00	96,000,000.00	127,800,000.00	0.00	1,850,921.64	1,850,921.64	1,850,921.64	1,850,921.64	1,850,921.64	125,949,078.36					
13(E)	99	00	0000								Administración de activos, pasivos y transferencias	31,800,000.00	96,000,000.00	127,800,000.00	0.00	1,850,921.64	1,850,921.64	1,850,921.64	1,850,921.64	1,850,921.64	125,949,078.36					
13(E)	99	00	0000	0000							NO APLICA	31,800,000.00	96,000,000.00	127,800,000.00	0.00	1,850,921.64	1,850,921.64	1,850,921.64	1,850,921.64	1,850,921.64	125,949,078.36					
13(E)	99	00	0000	0000		2					GASTOS	31,800,000.00	96,000,000.00	127,800,000.00	0.00	1,850,921.64	1,850,921.64	1,850,921.64	1,850,921.64	1,850,921.64	125,949,078.36					
13(E)	99	00	0000	0000		2	4				TRANSFERENCIAS CORRIENTES	31,800,000.00	96,000,000.00	127,800,000.00	0.00	1,850,921.64	1,850,921.64	1,850,921.64	1,850,921.64	1,850,921.64	125,949,078.36					
13(E)	99	00	0000	0000		2	4	9			TRANSFERENCIAS CORRIENTES A OTRAS	31,800,000.00	96,000,000.00	127,800,000.00	0.00	1,850,921.64	1,850,921.64	1,850,921.64	1,850,921.64	1,850,921.64	125,949,078.36					
13(E)	99	00	0000	0000		2	4	9	1		Transferencias corrientes destinadas a otras	31,800,000.00	96,000,000.00	127,800,000.00	0.00	1,850,921.64	1,850,921.64	1,850,921.64	1,850,921.64	1,850,921.64	125,949,078.36					
13(E)	99	00	0000	0000		2	4	9	1	01	Transferencias corrientes destinadas a otras instituciones	0.00	96,000,000.00	96,000,000.00	0.00	0.00	0.00	0.00	0.00	0.00	96,000,000.00					
13(E)	99	00	0000	0000		2	4	9	1	01</																

MINISTERIO DE HACIENDA
CENTRALIZACIÓN DE LA INFORMACIÓN FINANCIERA DEL ESTADO
EJECUCIÓN DE LOS GASTOS Y APLICACIONES FINANCIERAS POR DESTINO DE FONDOS Y ESTRUCTURA
CORRESPONDIENTE AL MES DE ENERO DEL AÑO 2024

FORM. EP-02													DESTINO DE FONDO:						ESTADO CIERRE:								
CODIGO DEL CAPITULO: 7001													DESTINO DE FONDO: TODOS						ESTADO CIERRE: En Registro								
DENOMINACION: AYUNTAMIENTO DEL DISTRITO NACIONAL																											
DESTINO DE FONDO	Estructura					INSTITUCION RECEPTORA	CODIGO SNP	Clasificador de Gasto					FUNCION	FUENTE FINANCIAMIENTO	FUENTE ESPECIFICA	ORGANISMO FINANCIADOR	Presupuesto			Etapas del Gasto							
	PARTIDA NO ASIGNADA A PROGRAMA	PROGRAMA	PROYECTO	ACTIVIDAD/OBRA	TIPO			CONCEPTO	CUENTA	SUBCUENTA	AUXILIAR	DENOMINACION DEL GASTO					Presupuesto Original Período Actual	Modificaciones Acumuladas	Vigente	Acumulado Anterior	Compromiso	Devengado	Pagado	Devengado a la fecha	Balance Disponible Anual		
																										18	19
1	2	3	4	5	6	7	8	9	10	11	12	13	14	15	16	17	18	19	20=18 + 19	21	22	23	24	25 = 21 + 23	26= 20-25		
21(0)												INVERSION					78,885,000.00	303,320,271.98	382,205,271.98	0.00	1,187,872.88	1,120,966.88	0.00	0.00	1,120,966.88	381,084,305.10	
21(0)	01											Actividades Centrales					11,750,000.00	19,800,684.11	31,550,684.11	0.00	66,906.00	0.00	0.00	0.00	66,906.00	31,550,684.11	
21(0)	01											N/A					11,750,000.00	19,800,684.11	31,550,684.11	0.00	66,906.00	0.00	0.00	0.00	66,906.00	31,550,684.11	
21(0)	01			0001								Dirección y coordinación					300,000.00	3,500,000.00	3,800,000.00	0.00	0.00	0.00	0.00	0.00	0.00	3,800,000.00	
21(0)	01			0001	0000							NO APLICA					300,000.00	3,500,000.00	3,800,000.00	0.00	0.00	0.00	0.00	0.00	0.00	3,800,000.00	
21(0)	01			0001	0000												300,000.00	3,500,000.00	3,800,000.00	0.00	0.00	0.00	0.00	0.00	0.00	3,800,000.00	
21(0)	01			0001	0000												300,000.00	3,500,000.00	3,800,000.00	0.00	0.00	0.00	0.00	0.00	0.00	3,800,000.00	
21(0)	01			0001	0000												300,000.00	3,500,000.00	3,800,000.00	0.00	0.00	0.00	0.00	0.00	0.00	3,800,000.00	
21(0)	01			0001	0000		2	6				GASTOS					300,000.00	3,500,000.00	3,800,000.00	0.00	0.00	0.00	0.00	0.00	0.00	3,800,000.00	
21(0)	01			0001	0000		2	6	1			BIENES MUEBLES, INMUEBLES E INTANGIBLES					300,000.00	3,500,000.00	3,800,000.00	0.00	0.00	0.00	0.00	0.00	0.00	3,800,000.00	
21(0)	01			0001	0000		2	6	1	1		MOBILIARIO Y EQUIPO					300,000.00	0.00	300,000.00	0.00	0.00	0.00	0.00	0.00	0.00	300,000.00	
21(0)	01			0001	0000		2	6	1	1	01	Muebles, equipos de oficina y estantería	1.1.02	20	1955	100	200,000.00	0.00	200,000.00	0.00	0.00	0.00	0.00	0.00	0.00	200,000.00	
21(0)	01			0001	0000		2	6	1	1	01	Muebles, equipos de oficina y estantería	1.1.02	20	1955	100	200,000.00	0.00	200,000.00	0.00	0.00	0.00	0.00	0.00	0.00	200,000.00	
21(0)	01			0001	0000		2	6	1	4	01	Electrodomésticos	1.1.02	20	1955	100	100,000.00	0.00	100,000.00	0.00	0.00	0.00	0.00	0.00	0.00	100,000.00	
21(0)	01			0001	0000		2	6	4			VEHICULOS Y EQUIPO DE TRANSPORTE, TRACCIÓN Y					0.00	3,500,000.00	3,500,000.00	0.00	0.00	0.00	0.00	0.00	3,500,000.00		
21(0)	01			0001	0000		2	6	4	1		Automóviles y camiones					0.00	3,500,000.00	3,500,000.00	0.00	0.00	0.00	0.00	0.00	0.00	3,500,000.00	
21(0)	01			0001	0000		2	6	4	1	01	Automóviles y camiones	1.1.02	10	0100	100	0.00	3,500,000.00	3,500,000.00	0.00	0.00	0.00	0.00	0.00	0.00	3,500,000.00	
21(0)	01			0002								Gestión administrativa y financiera					11,150,000.00	15,600,684.11	26,750,684.11	0.00	66,906.00	0.00	0.00	0.00	66,906.00	26,750,684.11	
21(0)	01			0002	0000							NO APLICA					11,150,000.00	15,600,684.11	26,750,684.11	0.00	66,906.00	0.00	0.00	0.00	66,906.00	26,750,684.11	
21(0)	01			0002	0000												11,150,000.00	15,600,684.11	26,750,684.11	0.00	66,906.00	0.00	0.00	0.00	66,906.00	26,750,684.11	
21(0)	01			0002	0000												11,150,000.00	15,600,684.11	26,750,684.11	0.00	66,906.00	0.00	0.00	0.00	66,906.00	26,750,684.11	
21(0)	01			0002	0000		2	6				GASTOS					11,150,000.00	15,600,684.11	26,750,684.11	0.00	66,906.00	0.00	0.00	0.00	66,906.00	26,750,684.11	
21(0)	01			0002	0000		2	6	1			BIENES MUEBLES, INMUEBLES E INTANGIBLES					11,150,000.00	15,600,684.11	26,750,684.11	0.00	66,906.00	0.00	0.00	0.00	66,906.00	26,750,684.11	
21(0)	01			0002	0000		2	6	1	1		MOBILIARIO Y EQUIPO					4,825,000.00	12,075,684.11	16,700,684.11	0.00	66,906.00	0.00	0.00	0.00	66,906.00	16,700,684.11	
21(0)	01			0002	0000		2	6	1	1	01	Muebles, equipos de oficina y estantería	1.1.02	20	1955	100	1,825,000.00	-25,000.00	1,800,000.00	0.00	0.00	0.00	0.00	0.00	0.00	1,800,000.00	
21(0)	01			0002	0000		2	6	1	1	01	Muebles, equipos de oficina y estantería	1.1.02	30	9996	102	0.00	8,100,684.11	8,100,684.11	0.00	0.00	0.00	0.00	0.00	0.00	8,100,684.11	
21(0)	01			0002	0000		2	6	1	3		Equipos de tecnología de la información y					2,600,000.00	4,000,000.00	6,600,000.00	0.00	66,906.00	0.00	0.00	0.00	66,906.00	6,600,000.00	
21(0)	01			0002	0000		2	6	1	3	01	Equipos de tecnología de la información y comunicación	1.1.02	30	9998	102	0.00	0.00	0.00	0.00	0.00	0.00	0.00	0.00	0.00	0.00	0.00
21(0)	01			0002	0000		2	6	1	3	01	Equipos de tecnología de la información y comunicación	1.1.02	20	1955	100	2,600,000.00	0.00	2,600,000.00	0.00	66,906.00	0.00	0.00	0.00	66,906.00	2,600,000.00	
21(0)	01			0002	0000		2	6	1	3	01	Equipos de tecnología de la información y comunicación	1.1.02	30	9996	102	0.00	4,000,000.00	4,000,000.00	0.00	0.00	0.00	0.00	0.00	0.00	4,000,000.00	
21(0)	01			0002	0000		2	6	1	4		Electrodomésticos					200,000.00	0.00	200,000.00	0.00	0.00	0.00	0.00	0.00	0.00	200,000.00	
21(0)	01			0002	0000		2	6	1	4	01	Electrodomésticos	1.1.02	20	1955	100	200,000.00	0.00	200,000.00	0.00	0.00	0.00	0.00	0.00	0.00	200,000.00	
21(0)	01			0002	0000		2	6	2			MOBILIARIO Y EQUIPO DE AUDIO, AUDIOVISUAL,					125,000.00	-125,000.00	0.00	0.00	0.00	0.00	0.00	0.00	0.00	0.00	
21(0)	01			0002	0000		2	6	2	1		Equipos y aparatos audiovisuales					125,000.00	0.00	125,000.00	0.00	0.00	0.00	0.00	0.00	0.00	0.00	
21(0)	01			0002	0000		2	6	2	1	01	Equipos y Aparatos Audiovisuales	1.1.02	20	1955	100	125,000.00	-125,000.00	0.00	0.00	0.00	0.00	0.00	0.00	0.00	0.00	
21(0)	01			0002	0000		2	6	2	3		Cámaras fotográficas y de video					0.00	0.00	0.00	0.00	0.00	0.00	0.00	0.00	0.00	0.00	
21(0)	01			0002	0000		2	6	2	3	01	Cámaras fotográficas y de video	1.1.02	20	1955	100	0.00	0.00	0.00	0.00	0.00	0.00	0.00	0.00	0.00	0.00	
21(0)	01			0002	0000		2	6	4			VEHICULOS Y EQUIPO DE TRANSPORTE, TRACCIÓN Y					5,250,000.00	3,500,000.00	8,750,000.00	0.00	0.00	0.00	0.00	0.00	0.00	8,750,000.00	
21(0)	01			0002	0000		2	6	4	1		Automóviles y camiones					5,250,000.00	3,500,000.00	8,750,000.00	0.00	0.00	0.00	0.00	0.00	0.00	8,750,000.00	
21(0)	01			0002	0000		2	6	4	1	01	Automóviles y camiones	1.1.02	10	0100	100	0.00	3,500,000.00	3,500,000.00	0.00	0.00	0.00	0.00	0.00	0.00	3,500,000.00	
21(0)	01			0002	0000		2	6	4	1	01	Automóviles y camiones	1.1.02	20	1955	100	5,250,000.00	0.00	5,250,000.00	0.00	0.00	0.00	0.00	0.00	0.00	5,250,000.00	
21(0)	01			0002	0000		2	6	4	3		Equipo aeronáutico					0.00	0.00	0.00	0.00	0.00	0.00	0.00	0.00	0.00	0.00	
21(0)	01			0002	0000		2	6	4	3	01	Equipo aeronáutico	1.1.02	20	1955	100	0.00	0.00	0.00	0.00	0.00	0.00	0.00	0.00	0.00	0.00	
21(0)	01			0002	0000		2	6	5			MAQUINARIA, OTROS EQUIPOS Y HERRAMIENTAS					150,000.00	150,000.00	300,000.00	0.00	0.00	0.00	0.00	0.00	0.00	300,000.00	
21(0)	01			0002	0000		2	6	5	4		Sistemas y equipos de climatización					0.00	0.00	0.00	0.00	0.00	0.00	0.00	0.00	0.00	0.00	
21(0)	01			0002	0000		2	6	5	4	01	Sistemas y equipos de climatización	1.1.02	20	1955	100	0.00	0.00	0.00	0.00	0.00	0.00	0.00	0.00	0.00	0.00	
21(0)	01			0002	0000		2	6	5	4	01	Sistemas y equipos de climatización	1.1.02	30	9996	102	0.00	0.00	0.00	0.00	0.00	0.00	0.00	0.00	0.00	0.00	
21(0)	01			0002	0000		2	6	5	5		Equipo de comunicación, telecomunicaciones y					100,000.00	0.00	100,000.00	0.00	0.00	0.00	0.00	0.00	0.00	100,000.00	
21(0)	01			0002	0000		2	6	5	5	01	Equipo de comunicación, telecomunicaciones y	1.1.02	20	1955	100	100,000.00	0.00	100,000.00	0.00	0.00	0.00	0.00	0.00	0.00	100,000.00	
21(0)	01			0002	0000		2																				

**MINISTERIO DE HACIENDA
CENTRALIZACIÓN DE LA INFORMACIÓN FINANCIERA DEL ESTADO
EJECUCIÓN DE LOS GASTOS Y APLICACIONES FINANCIERAS POR DESTINO DE FONDOS Y ESTRUCTURA
CORRESPONDIENTE AL MES DE ENERO DEL AÑO 2024**

FORM. EP-02		CODIGO DEL CAPITULO: 7001													DESTINO DE FONDO: TODOS										
DENOMINACION: AYUNTAMIENTO DEL DISTRITO NACIONAL															ESTADO CIERRE: En Registro										
DESTINO DE FONDO	Estructura				INSTITUCION RECEPTORA	CODIGO SNP	Clasificador de Gasto					FUNCION	FUENTE FINANCIAMIENTO	FUENTE ESPECIFICA	ORGANISMO FINANCIADOR	Presupuesto			Etapas del Gasto						
	PARTIDA NO ASIGNADA A PROGRAMA	PROGRAMA	PROYECTO	ACTIVIDAD/OBRA			TIPO	CONCEPTO	CUENTA	SUBCUENTA	AUXILIAR					DENOMINACION DEL GASTO	Presupuesto Original Período Actual	Modificaciones Acumuladas	Vigente	Acumulado Anterior	Compromiso	Devengado	Pagado	Devengado a la fecha	Balance Disponible Anual
1	2	3	4	5	6	7	8	9	10	11	12	13	14	15	16	17	18	19	20=18+19	21	22	23	24	25=21+23	26=20-25
21(0)	01	00	0002	0000		2	6	6	2			Equipos de seguridad					1,000,000.00	0.00	1,000,000.00	0.00	0.00	0.00	0.00	0.00	1,000,000.00
21(0)	01	00	0002	0000		2	6	6	2	01		Equipos de seguridad	1.1.02	20	1955	100	1,000,000.00	0.00	1,000,000.00	0.00	0.00	0.00	0.00	0.00	1,000,000.00
21(0)	01	00	0003	0000								Normas, seguimiento, control y fiscalización de la NO APLICA					300,000.00	700,000.00	1,000,000.00	0.00	0.00	0.00	0.00	0.00	1,000,000.00
21(0)	01	00	0003	0000								NO APLICA					300,000.00	700,000.00	1,000,000.00	0.00	0.00	0.00	0.00	0.00	1,000,000.00
21(0)	01	00	0003	0000		2						GASTOS					300,000.00	700,000.00	1,000,000.00	0.00	0.00	0.00	0.00	0.00	1,000,000.00
21(0)	01	00	0003	0000		2	6					BIENES MUEBLES, INMUEBLES E INTANGIBLES					300,000.00	700,000.00	1,000,000.00	0.00	0.00	0.00	0.00	0.00	1,000,000.00
21(0)	01	00	0003	0000		2	6	1				MOBILIARIO Y EQUIPO					300,000.00	0.00	300,000.00	0.00	0.00	0.00	0.00	0.00	300,000.00
21(0)	01	00	0003	0000		2	6	1	1			Muebles, equipos de oficina y estantería					300,000.00	0.00	300,000.00	0.00	0.00	0.00	0.00	0.00	300,000.00
21(0)	01	00	0003	0000		2	6	1	1	01		Muebles, equipos de oficina y estantería	1.1.02	20	1955	100	300,000.00	0.00	300,000.00	0.00	0.00	0.00	0.00	0.00	300,000.00
21(0)	01	00	0003	0000		2	6	2				MOBILIARIO Y EQUIPO DE AUDIO, AUDIOVISUAL,					0.00	700,000.00	700,000.00	0.00	0.00	0.00	0.00	0.00	700,000.00
21(0)	01	00	0003	0000		2	6	2	1			Equipos y aparatos audiovisuales					0.00	700,000.00	700,000.00	0.00	0.00	0.00	0.00	0.00	700,000.00
21(0)	01	00	0003	0000		2	6	2	1	01		Equipos y Aparatos Audiovisuales	1.1.02	30	9996	102	0.00	700,000.00	700,000.00	0.00	0.00	0.00	0.00	0.00	700,000.00
21(0)	11	00	0002	0000								Gestión y ejecución de proyectos municipales					56,035,000.00	132,332,098.68	188,367,098.68	0.00	1,120,966.88	1,120,966.88	0.00	1,120,966.88	187,246,131.80
21(0)	11	00	0002	0000								N/A					56,035,000.00	108,296,829.73	164,331,829.73	0.00	1,120,966.88	1,120,966.88	0.00	1,120,966.88	163,210,862.85
21(0)	11	00	0002	0000								Coordinación, adquisición y mantenimiento de obras NO APLICA					56,035,000.00	108,296,829.73	164,331,829.73	0.00	1,120,966.88	1,120,966.88	0.00	1,120,966.88	163,210,862.85
21(0)	11	00	0002	0000								Coordinación, adquisición y mantenimiento de obras NO APLICA					56,035,000.00	108,296,829.73	164,331,829.73	0.00	1,120,966.88	1,120,966.88	0.00	1,120,966.88	163,210,862.85
21(0)	11	00	0002	0000		2						GASTOS					56,035,000.00	108,296,829.73	164,331,829.73	0.00	1,120,966.88	1,120,966.88	0.00	1,120,966.88	163,210,862.85
21(0)	11	00	0002	0000		2	2					CONTRATACIÓN DE SERVICIOS					22,180,000.00	28,842,090.78	51,022,090.78	0.00	1,120,966.88	1,120,966.88	0.00	0.00	49,901,123.90
21(0)	11	00	0002	0000		2	2	1				SERVICIOS BÁSICOS					0.00	1,960,000.00	1,960,000.00	0.00	0.00	0.00	0.00	0.00	1,960,000.00
21(0)	11	00	0002	0000		2	2	1	3			Teléfono local					0.00	1,960,000.00	1,960,000.00	0.00	0.00	0.00	0.00	0.00	1,960,000.00
21(0)	11	00	0002	0000		2	2	1	3	01		Teléfono local	2.5.03	40	9992	103	0.00	1,960,000.00	1,960,000.00	0.00	0.00	0.00	0.00	0.00	1,960,000.00
21(0)	11	00	0002	0000		2	2	2				PUBLICIDAD, IMPRESIÓN Y ENCUADERNACIÓN					50,000.00	100,000.00	150,000.00	0.00	0.00	0.00	0.00	0.00	150,000.00
21(0)	11	00	0002	0000		2	2	2	2			Impresión, encuadernación y rotulación					50,000.00	100,000.00	150,000.00	0.00	0.00	0.00	0.00	0.00	150,000.00
21(0)	11	00	0002	0000		2	2	2	2	01		Impresión, encuadernación y rotulación	2.5.03	40	9992	103	0.00	100,000.00	100,000.00	0.00	0.00	0.00	0.00	0.00	100,000.00
21(0)	11	00	0002	0000		2	2	2	2	01		Impresión, encuadernación y rotulación	2.5.03	30	9995	102	50,000.00	0.00	50,000.00	0.00	0.00	0.00	0.00	0.00	50,000.00
21(0)	11	00	0002	0000		2	2	3				VIÁTICOS					360,000.00	0.00	360,000.00	0.00	0.00	0.00	0.00	0.00	360,000.00
21(0)	11	00	0002	0000		2	2	3	2			Viáticos fuera del país					360,000.00	0.00	360,000.00	0.00	0.00	0.00	0.00	0.00	360,000.00
21(0)	11	00	0002	0000		2	2	3	2	01		Viáticos fuera del país	2.5.03	30	9995	102	360,000.00	0.00	360,000.00	0.00	0.00	0.00	0.00	0.00	360,000.00
21(0)	11	00	0002	0000		2	2	4				TRANSPORTE Y ALMACENAJE					15,170,000.00	0.00	15,170,000.00	0.00	1,120,966.88	1,120,966.88	0.00	1,120,966.88	14,049,033.12
21(0)	11	00	0002	0000		2	2	4	1			Pasajes y gastos de transporte					250,000.00	0.00	250,000.00	0.00	0.00	0.00	0.00	0.00	250,000.00
21(0)	11	00	0002	0000		2	2	4	1	01		Pasajes y gastos de transporte	2.5.03	30	9995	102	250,000.00	0.00	250,000.00	0.00	0.00	0.00	0.00	0.00	250,000.00
21(0)	11	00	0002	0000		2	2	4	2			Fletes					14,920,000.00	0.00	14,920,000.00	0.00	1,120,966.88	1,120,966.88	0.00	1,120,966.88	13,799,033.12
21(0)	11	00	0002	0000		2	2	4	2	01		Fletes	2.5.03	30	9995	102	14,920,000.00	0.00	14,920,000.00	0.00	1,120,966.88	1,120,966.88	0.00	1,120,966.88	13,799,033.12
21(0)	11	00	0002	0000		2	2	5				ALQUILERES Y RENTAS					4,200,000.00	0.00	4,200,000.00	0.00	0.00	0.00	0.00	0.00	4,200,000.00
21(0)	11	00	0002	0000		2	2	5	4			Alquileres de equipos de transporte, tracción y					4,000,000.00	0.00	4,000,000.00	0.00	0.00	0.00	0.00	0.00	4,000,000.00
21(0)	11	00	0002	0000		2	2	5	4	01		Alquileres de equipos de transporte, tracción y elevación	2.5.03	30	9995	102	4,000,000.00	0.00	4,000,000.00	0.00	0.00	0.00	0.00	0.00	4,000,000.00
21(0)	11	00	0002	0000		2	2	5	8			Otros alquileres					200,000.00	0.00	200,000.00	0.00	0.00	0.00	0.00	0.00	200,000.00
21(0)	11	00	0002	0000		2	2	5	8	01		Otros alquileres y arrendamientos por derechos de usos	2.5.03	30	9995	102	200,000.00	0.00	200,000.00	0.00	0.00	0.00	0.00	0.00	200,000.00
21(0)	11	00	0002	0000		2	2	7				SERVICIOS DE CONSERVACIÓN, REPARACIONES					850,000.00	15,640,802.78	16,490,802.78	0.00	0.00	0.00	0.00	0.00	16,490,802.78
21(0)	11	00	0002	0000		2	2	7	1			Contratación de mantenimiento y reparaciones					550,000.00	11,000,000.00	11,550,000.00	0.00	0.00	0.00	0.00	0.00	11,550,000.00
21(0)	11	00	0002	0000		2	2	7	1	02		Mantenimientos y reparaciones especiales	2.5.03	40	9992	103	0.00	0.00	0.00	0.00	0.00	0.00	0.00	0.00	0.00
21(0)	11	00	0002	0000		2	2	7	1	02		Mantenimientos y reparaciones especiales	2.5.03	30	9995	102	550,000.00	0.00	550,000.00	0.00	0.00	0.00	0.00	0.00	550,000.00
21(0)	11	00	0002	0000		2	2	7	1	99		Otros mantenimientos, reparaciones y sus derivados, no	2.5.03	30	9996	102	0.00	11,000,000.00	11,000,000.00	0.00	0.00	0.00	0.00	0.00	11,000,000.00
21(0)	11	00	0002	0000		2	2	7	2			Mantenimiento y reparación de maquinarias y					300,000.00	4,640,802.78	4,940,802.78	0.00	0.00	0.00	0.00	0.00	4,940,802.78
21(0)	11	00	0002	0000		2	2	7	2	06		Mantenimiento y reparación de equipos de transporte,	2.5.03	10	0100	100	0.00	2,495,000							

MINISTERIO DE HACIENDA
CENTRALIZACIÓN DE LA INFORMACIÓN FINANCIERA DEL ESTADO
EJECUCIÓN DE LOS GASTOS Y APLICACIONES FINANCIERAS POR DESTINO DE FONDOS Y ESTRUCTURA
CORRESPONDIENTE AL MES DE ENERO DEL AÑO 2024

FORM. EP-02						DESTINO DE FONDO: TODOS																				
CODIGO DEL CAPITULO: 7001						ESTADO CIERRE: En Registro																				
DENOMINACION: AYUNTAMIENTO DEL DISTRITO NACIONAL																										
DESTINO DE FONDO	Estructura				INSTITUCION RECEPTORA	Clasificador de Gasto						FUNCION	FUENTE FINANCIAMIENTO	FUENTE ESPECIFICA	ORGANISMO FINANCIADOR	Presupuesto			Etapas del Gasto							
	PARTIDA NO ASIGNADA A PROGRAMA	PROGRAMA	PROYECTO	ACTIVIDAD/OBRA		TIPO	CONCEPTO	CUENTA	SUBCUENTA	AUXILIAR	DENOMINACION DEL GASTO					Presupuesto Original Periodo Actual	Modificaciones Acumuladas	Vigente	Acumulado Anterior	Compromiso	Devengado	Pagado	Devengado a la fecha	Balance Disponible Anual		
1	2	3	4	5	6	7	8	9	10	11	12	13	14	15	16	17	18	19	20=18 + 19	21	22	23	24	25 = 21 + 23	26= 20-25	
21(I)	11	00	0002	0000			2	3	6	3	04	Herramientas menores	2.5.03	30	9995	102	450,000.00	0.00	450,000.00	0.00	0.00	0.00	0.00	0.00	0.00	450,000.00
21(I)	11	00	0002	0000			2	3	6	3	06	Productos metálicos	2.5.03	40	9992	103	0.00	300,000.00	300,000.00	0.00	0.00	0.00	0.00	0.00	0.00	300,000.00
21(I)	11	00	0002	0000			2	3	6	3	06	Productos metálicos	2.5.03	30	9995	102	6,000,000.00	0.00	6,000,000.00	0.00	0.00	0.00	0.00	0.00	0.00	6,000,000.00
21(I)	11	00	0002	0000			2	3	6	4		Minerales	2.5.03	30	9995	102	4,900,000.00	0.00	4,900,000.00	0.00	0.00	0.00	0.00	0.00	0.00	4,900,000.00
21(I)	11	00	0002	0000			2	3	6	4	04	Piedra, arcilla y arena	2.5.03	30	9995	102	4,900,000.00	0.00	4,900,000.00	0.00	0.00	0.00	0.00	0.00	0.00	4,900,000.00
21(I)	11	00	0002	0000			2	3	7			COMBUSTIBLES, LUBRICANTES, PRODUCTOS	2.5.03	30	9995	102	4,500,000.00	25,430,816.56	29,930,816.56	0.00	0.00	0.00	0.00	0.00	29,930,816.56	
21(I)	11	00	0002	0000			2	3	7	1		Combustibles y lubricantes	2.5.03	7	1		0.00	25,130,816.56	25,130,816.56	0.00	0.00	0.00	0.00	0.00	25,130,816.56	
21(I)	11	00	0002	0000			2	3	7	1	01	Gasolina	2.5.03	40	9992	103	0.00	17,601,031.88	17,601,031.88	0.00	0.00	0.00	0.00	0.00	17,601,031.88	
21(I)	11	00	0002	0000			2	3	7	1	02	Gasoil	2.5.03	40	9992	103	0.00	6,929,784.68	6,929,784.68	0.00	0.00	0.00	0.00	0.00	6,929,784.68	
21(I)	11	00	0002	0000			2	3	7	1	05	Aceites y grasas	2.5.03	40	9992	103	0.00	600,000.00	600,000.00	0.00	0.00	0.00	0.00	0.00	600,000.00	
21(I)	11	00	0002	0000			2	3	7	2		Productos químicos y conexos	2.5.03	7	2		4,500,000.00	300,000.00	4,800,000.00	0.00	0.00	0.00	0.00	0.00	4,800,000.00	
21(I)	11	00	0002	0000			2	3	7	2	06	Pinturas, lacas, barnices, diluyentes y absorbentes para	2.5.03	40	9992	103	0.00	500,000.00	500,000.00	0.00	0.00	0.00	0.00	0.00	500,000.00	
21(I)	11	00	0002	0000			2	3	7	2	06	Pinturas, lacas, barnices, diluyentes y absorbentes para	2.5.03	30	9995	102	4,500,000.00	-200,000.00	4,300,000.00	0.00	0.00	0.00	0.00	0.00	4,300,000.00	
21(I)	11	00	0002	0000			2	3	9			PRODUCTOS Y ÚTILES VARIOS	2.5.03	9			6,635,000.00	3,399,980.00	10,034,980.00	0.00	0.00	0.00	0.00	0.00	10,034,980.00	
21(I)	11	00	0002	0000			2	3	9	1		Útiles y materiales de limpieza e higiene	2.5.03	9	1		25,000.00	1,947,000.00	1,972,000.00	0.00	0.00	0.00	0.00	0.00	1,972,000.00	
21(I)	11	00	0002	0000			2	3	9	1	01	Útiles y materiales de limpieza e higiene	2.5.03	40	9992	103	0.00	1,947,000.00	1,947,000.00	0.00	0.00	0.00	0.00	0.00	1,947,000.00	
21(I)	11	00	0002	0000			2	3	9	1	01	Útiles y materiales de limpieza e higiene	2.5.03	30	9995	102	25,000.00	0.00	25,000.00	0.00	0.00	0.00	0.00	0.00	25,000.00	
21(I)	11	00	0002	0000			2	3	9	2		Útiles y materiales de escritorio, oficina,	2.5.03	9	2		10,000.00	281,976.00	291,976.00	0.00	0.00	0.00	0.00	0.00	291,976.00	
21(I)	11	00	0002	0000			2	3	9	2	01	Útiles y materiales de escritorio, oficina e informática	2.5.03	40	9992	103	0.00	281,976.00	281,976.00	0.00	0.00	0.00	0.00	0.00	281,976.00	
21(I)	11	00	0002	0000			2	3	9	2	01	Útiles y materiales de escritorio, oficina e informática	2.5.03	30	9995	102	10,000.00	0.00	10,000.00	0.00	0.00	0.00	0.00	0.00	10,000.00	
21(I)	11	00	0002	0000			2	3	9	6		Productos eléctricos y afines	2.5.03	9	6		5,125,000.00	500,000.00	5,625,000.00	0.00	0.00	0.00	0.00	0.00	5,625,000.00	
21(I)	11	00	0002	0000			2	3	9	6	01	Productos eléctricos y afines	2.5.03	40	9992	103	0.00	500,000.00	500,000.00	0.00	0.00	0.00	0.00	0.00	500,000.00	
21(I)	11	00	0002	0000			2	3	9	6	01	Productos eléctricos y afines	2.5.03	30	9995	102	5,125,000.00	0.00	5,125,000.00	0.00	0.00	0.00	0.00	0.00	5,125,000.00	
21(I)	11	00	0002	0000			2	3	9	8		Repuestos y accesorios menores	2.5.03	9	8		50,000.00	171,004.00	221,004.00	0.00	0.00	0.00	0.00	0.00	221,004.00	
21(I)	11	00	0002	0000			2	3	9	8	01	Repuestos	2.5.03	40	9992	103	0.00	171,004.00	171,004.00	0.00	0.00	0.00	0.00	0.00	171,004.00	
21(I)	11	00	0002	0000			2	3	9	8	01	Repuestos	2.5.03	30	9995	102	50,000.00	0.00	50,000.00	0.00	0.00	0.00	0.00	0.00	50,000.00	
21(I)	11	00	0002	0000			2	3	9	9		Productos y útiles varios no identificados	2.5.03	9	9		1,425,000.00	500,000.00	1,925,000.00	0.00	0.00	0.00	0.00	0.00	1,925,000.00	
21(I)	11	00	0002	0000			2	3	9	9	01	Productos y Útiles Varios n.i.p	2.5.03	40	9992	103	0.00	500,000.00	500,000.00	0.00	0.00	0.00	0.00	0.00	500,000.00	
21(I)	11	00	0002	0000			2	3	9	9	01	Productos y Útiles Varios n.i.p	2.5.03	30	9995	102	1,425,000.00	0.00	1,425,000.00	0.00	0.00	0.00	0.00	0.00	1,425,000.00	
21(I)	11	00	0002	0000			2	6				BIENES MUEBLES, INMUEBLES E INTANGIBLES	2.5.03	6			600,000.00	33,039,617.65	33,639,617.65	0.00	0.00	1,120,966.88	0.00	0.00	33,639,617.65	
21(I)	11	00	0002	0000			2	6	1			MOBILIARIO Y EQUIPO	2.5.03	6	1		100,000.00	11,636,460.47	11,736,460.47	0.00	0.00	0.00	0.00	0.00	11,736,460.47	
21(I)	11	00	0002	0000			2	6	1	1		Muebles, equipos de oficina y estantería	2.5.03	6	1	1	75,000.00	4,757,876.58	4,832,876.58	0.00	0.00	0.00	0.00	0.00	4,832,876.58	
21(I)	11	00	0002	0000			2	6	1	1	01	Muebles, equipos de oficina y estantería	2.5.03	40	9992	103	0.00	4,757,876.58	4,757,876.58	0.00	0.00	0.00	0.00	0.00	4,757,876.58	
21(I)	11	00	0002	0000			2	6	1	1	01	Muebles, equipos de oficina y estantería	2.5.03	30	9995	102	75,000.00	0.00	75,000.00	0.00	0.00	0.00	0.00	0.00	75,000.00	
21(I)	11	00	0002	0000			2	6	1	3		Equipos de tecnología de la información y	2.5.03	6	1	3	0.00	2,618,084.95	2,618,084.95	0.00	0.00	0.00	0.00	0.00	2,618,084.95	
21(I)	11	00	0002	0000			2	6	1	3	01	Equipos de tecnología de la información y comunicación	2.5.03	40	9992	103	0.00	2,618,084.95	2,618,084.95	0.00	0.00	0.00	0.00	0.00	2,618,084.95	
21(I)	11	00	0002	0000			2	6	1	4		Electrodomésticos	2.5.03	6	1	4	25,000.00	1,411,932.56	1,436,932.56	0.00	0.00	0.00	0.00	0.00	1,436,932.56	
21(I)	11	00	0002	0000			2	6	1	4	01	Electrodomésticos	2.5.03	40	9992	103	0.00	1,411,932.56	1,411,932.56	0.00	0.00	0.00	0.00	0.00	1,411,932.56	
21(I)	11	00	0002	0000			2	6	1	4	01	Electrodomésticos	2.5.03	30	9995	102	25,000.00	0.00	25,000.00	0.00	0.00	0.00	0.00	0.00	25,000.00	
21(I)	11	00	0002	0000			2	6	1	9		Otros mobiliarios y equipos no identificados	2.5.03	6	1	9	0.00	2,848,566.38	2,848,566.38	0.00	0.00	0.00	0.00	0.00	2,848,566.38	
21(I)	11	00	0002	0000			2	6	1	9	01	Otros Mobiliarios y Equipos no Identificados	2.5.03	40	9992	103	0.00	2,848,566.38	2,848,566.38	0.00	0.00	0.00	0.00	0.00	2,848,566.38	
21(I)	11	00	0002	0000			2	6	4			VEHICULOS Y EQUIPO DE TRANSPORTE, TRACCIÓN Y	2.5.03	6	4		0.00	4,983,945.92	4,983,945.92	0.00	0.00	0.00	0.00	0.00	4,983,945.92	
21(I)	11	00	0002	0000			2	6	4	1		Automóviles y camioneros	2.5.03	6	4	1	0.00	4,983,945.92	4,983,945.92	0.00	0.00	0.00	0.00	0.00	4,983,945.92	
21(I)	11	00	0002	0000			2	6	4	1	01	Automóviles y camioneros	2.5.03	10	0100	100	0.00	3,500,000.00	3,500,000.00	0.00	0.00	0.00	0.00	0.00	3,500,000.00	
21(I)	11	00	0002	0000			2	6	4	1	01	Automóviles y camioneros	2.5.03	40	9992	103	0.00	1,483,945.92	1,483,945.92	0.00	0.00	0.00	0.00	0.00	1,483,945.92	
21(I)	11	00	0002	0000			2	6	5			MAQUINARIA, OTROS EQUIPOS Y HERRAMIENTAS	2.5.03	6	5		500,000.00	15,942,946.78	16,442,946.78	0.00	0.00	0.00	0.00	0.00	16,442,946.78	
21(I)	11	00	0002	0000			2	6	5	3		Maquinaria y equipo de construcción	2.5.03	6	5	3	0.00	11,000,000.00	11,000,000.00	0.00	0.00	0.00	0.00	0.00	11,000,000.00	
21(I)	11	00	0002	0000			2	6	5	3	01	Maquinaria y equipo de construcción	2.5.03	10	0100	100	0.00	11,000,000.00	11,000,000.00	0.00	0.00	0.00	0.00	0.00	11,000,000.00	
21(I)	11	00	0002	0000			2	6	5	3	01	Maquinaria y equipo de construcción	2.5.03	30	9995	102	0.00	0.00	0.00	0.00	0.00	0.00	0.00	0.00	0.00	
21(I)	11	00	0002	0000			2	6	5	4		Sistemas y equipos de climatización	2.5.03													

MINISTERIO DE HACIENDA
CENTRALIZACIÓN DE LA INFORMACIÓN FINANCIERA DEL ESTADO
EJECUCIÓN DE LOS GASTOS Y APLICACIONES FINANCIERAS POR DESTINO DE FONDOS Y ESTRUCTURA
CORRESPONDIENTE AL MES DE ENERO DEL AÑO 2024

FORM. EP-02														DESTINO DE FONDO: TODOS											
CODIGO DEL CAPITULO: 7001														ESTADO CIERRE: En Registro											
DENOMINACION: AYUNTAMIENTO DEL DISTRITO NACIONAL																									
DESTINO DE FONDO	Estructura				INSTITUCION RECEPTORA	CODIGO SNP	Clasificador de Gasto					FUNCION	FUENTE FINANCIAMIENTO	FUENTE ESPECIFICA	ORGANISMO FINANCIADOR	Presupuesto			Etapas del Gasto						
	PARTIDA NO ASIGNADA A PROGRAMA	PROGRAMA	PROYECTO	ACTIVIDAD/OBRA			TIPO	CONCEPTO	CUENTA	SUBCUENTA	AUXILIAR					DENOMINACION DEL GASTO	Presupuesto Original Período Actual	Modificaciones Acumuladas	Vigente	Acumulado Anterior	Compromiso	Devengado	Pagado	Devengado a la fecha	Balance Disponible Anual
1	2	3	4	5	6	7	8	9	10	11	12	13	14	15	16	17	18	19	20=18+19	21	22	23	24	25 = 21 + 23	26= 20-25
21(0)		11	00	0002	0000		2	6	5	5		Equipo de comunicación, telecomunicaciones y					0.00	405,600.00	405,600.00	0.00	0.00	0.00	0.00	0.00	405,600.00
21(0)		11	00	0002	0000		2	6	5	5	01	Equipo de comunicación, telecomunicaciones y	2.5.03	40	9992	103	0.00	405,600.00	405,600.00	0.00	0.00	0.00	0.00	0.00	405,600.00
21(0)		11	00	0002	0000		2	6	5	6		Equipo de generación eléctrica y a fines					0.00	4,037,346.78	4,037,346.78	0.00	0.00	0.00	0.00	0.00	4,037,346.78
21(0)		11	00	0002	0000		2	6	5	6	01	Equipo de generación eléctrica y a fines	2.5.03	40	9992	103	0.00	4,037,346.78	4,037,346.78	0.00	0.00	0.00	0.00	0.00	4,037,346.78
21(0)		11	00	0002	0000		2	6	5	8		Otros equipos					500,000.00	0.00	500,000.00	0.00	0.00	0.00	0.00	0.00	500,000.00
21(0)		11	00	0002	0000		2	6	5	8	01	Otros equipos	2.5.03	30	9995	102	500,000.00	0.00	500,000.00	0.00	0.00	0.00	0.00	0.00	500,000.00
21(0)		11	00	0002	0000		2	6	6			EQUIPOS DE DEFENSA Y SEGURIDAD					0.00	476,264.48	476,264.48	0.00	0.00	0.00	0.00	0.00	476,264.48
21(0)		11	00	0002	0000		2	6	6	2		Equipos de seguridad					0.00	476,264.48	476,264.48	0.00	0.00	0.00	0.00	0.00	476,264.48
21(0)		11	00	0002	0000		2	6	6	2	01	Equipos de seguridad	2.5.03	40	9992	103	0.00	476,264.48	476,264.48	0.00	0.00	0.00	0.00	0.00	476,264.48
21(0)		11	11	0065	0000		2	6	6	2		Construcción de Infraestructuras Religiosas					0.00	19,183,189.35	19,183,189.35	0.00	0.00	0.00	0.00	0.00	19,183,189.35
21(0)		11	11	0065	0000							Barandas de Protección Peatonal en 7					0.00	19,183,189.35	19,183,189.35	0.00	0.00	0.00	0.00	0.00	19,183,189.35
21(0)		11	11	0065	0000							NO APLICA					0.00	19,183,189.35	19,183,189.35	0.00	0.00	0.00	0.00	0.00	19,183,189.35
21(0)		11	11	0065	0000							NO APLICA					0.00	19,183,189.35	19,183,189.35	0.00	0.00	0.00	0.00	0.00	19,183,189.35
21(0)		11	11	0065	0000		2					GASTOS					0.00	19,183,189.35	19,183,189.35	0.00	0.00	0.00	0.00	0.00	19,183,189.35
21(0)		11	11	0065	0000		2	7				OBRAS					0.00	19,183,189.35	19,183,189.35	0.00	0.00	0.00	0.00	0.00	19,183,189.35
21(0)		11	11	0065	0000		2	7	2			INFRAESTRUCTURA					0.00	19,183,189.35	19,183,189.35	0.00	0.00	0.00	0.00	0.00	19,183,189.35
21(0)		11	11	0065	0000		2	7	2	7		Obras urbanísticas					0.00	19,183,189.35	19,183,189.35	0.00	0.00	0.00	0.00	0.00	19,183,189.35
21(0)		11	11	0065	0000		2	7	2	7	01	Obras urbanísticas	4.1.01	40	9992	103	0.00	19,183,189.35	19,183,189.35	0.00	0.00	0.00	0.00	0.00	19,183,189.35
21(0)		11	17	0052	0000							Construcción Instalaciones Productivas					0.00	0.00	0.00	0.00	0.00	0.00	0.00	0.00	0.00
21(0)		11	17	0052	0000							Demolición y Construcción del edificio del parqueo					0.00	0.00	0.00	0.00	0.00	0.00	0.00	0.00	0.00
21(0)		11	17	0052	0000							NO APLICA					0.00	0.00	0.00	0.00	0.00	0.00	0.00	0.00	0.00
21(0)		11	17	0052	0000		2					GASTOS					0.00	0.00	0.00	0.00	0.00	0.00	0.00	0.00	0.00
21(0)		11	17	0052	0000		2	7				OBRAS					0.00	0.00	0.00	0.00	0.00	0.00	0.00	0.00	0.00
21(0)		11	17	0052	0000		2	7	1			OBRAS EN EDIFICACIONES					0.00	0.00	0.00	0.00	0.00	0.00	0.00	0.00	0.00
21(0)		11	17	0052	0000		2	7	1	3		Obras para edificación de otras estructuras					0.00	0.00	0.00	0.00	0.00	0.00	0.00	0.00	0.00
21(0)		11	17	0052	0000		2	7	1	3	01	Obras para edificación de otras estructuras	2.1.01	30	9998	102	0.00	0.00	0.00	0.00	0.00	0.00	0.00	0.00	0.00
21(0)		11	23									Instalaciones eléctricas					0.00	4,852,079.60	4,852,079.60	0.00	0.00	0.00	0.00	0.00	4,852,079.60
21(0)		11	23	0080	0000							Iluminación paseo de Los Indios Mirador Sur C1.					0.00	4,852,079.60	4,852,079.60	0.00	0.00	0.00	0.00	0.00	4,852,079.60
21(0)		11	23	0080	0000							NO APLICA					0.00	4,852,079.60	4,852,079.60	0.00	0.00	0.00	0.00	0.00	4,852,079.60
21(0)		11	23	0080	0000							NO APLICA					0.00	4,852,079.60	4,852,079.60	0.00	0.00	0.00	0.00	0.00	4,852,079.60
21(0)		11	23	0080	0000		2					GASTOS					0.00	4,852,079.60	4,852,079.60	0.00	0.00	0.00	0.00	0.00	4,852,079.60
21(0)		11	23	0080	0000		2	7				OBRAS					0.00	4,852,079.60	4,852,079.60	0.00	0.00	0.00	0.00	0.00	4,852,079.60
21(0)		11	23	0080	0000		2	7	2			INFRAESTRUCTURA					0.00	4,852,079.60	4,852,079.60	0.00	0.00	0.00	0.00	0.00	4,852,079.60
21(0)		11	23	0080	0000		2	7	2	2		Obras de energía					0.00	4,852,079.60	4,852,079.60	0.00	0.00	0.00	0.00	0.00	4,852,079.60
21(0)		11	23	0080	0000		2	7	2	2	01	Obras de energía	4.1.04	40	9992	103	0.00	4,852,079.60	4,852,079.60	0.00	0.00	0.00	0.00	0.00	4,852,079.60
21(0)		12										Fortalecimiento y gestión de los servicios públicos					1,650,000.00	108,525,000.00	110,175,000.00	0.00	0.00	0.00	0.00	0.00	110,175,000.00
21(0)		12	00									N/A					1,650,000.00	108,525,000.00	110,175,000.00	0.00	0.00	0.00	0.00	0.00	110,175,000.00
21(0)		12	00	0002	0000							Administración y reparación de unidades					150,000.00	108,525,000.00	108,675,000.00	0.00	0.00	0.00	0.00	0.00	108,675,000.00
21(0)		12	00	0002	0000							NO APLICA					150,000.00	108,525,000.00	108,675,000.00	0.00	0.00	0.00	0.00	0.00	108,675,000.00
21(0)		12	00	0002	0000		2					GASTOS					150,000.00	108,525,000.00	108,675,000.00	0.00	0.00	0.00	0.00	0.00	108,675,000.00
21(0)		12	00	0002	0000		2	6				BIENES MUEBLES, INMUEBLES E INTANGIBLES					150,000.00	108,525,000.00	108,675,000.00	0.00	0.00	0.00	0.00	0.00	108,675,000.00
21(0)		12	00	0002	0000		2	6	1			MOBILIARIO Y EQUIPO					50,000.00	0.00	50,000.00	0.00	0.00	0.00	0.00	0.00	50,000.00
21(0)		12	00	0002	0000		2	6	1	1		Muebles, equipos de oficina y estantería					50,000.00	0.00	50,000.00	0.00	0.00	0.00	0.00	0.00	50,000.00
21(0)		12	00	0002	0000		2	6	1	1	01	Muebles, equipos de oficina y estantería	1.1.02	30	9995	102	50,000.00	0.00	50,000.00	0.00	0.00	0.00	0.00	0.00	50,000.00
21(0)		12	00	0002	0000		2	6	4			VEHICULOS Y EQUIPO DE TRANSPORTE, TRACCIÓN Y					0.00	16,900,000.00	16,900,000.00	0.00	0.00	0.00	0.00	0.00	16,900,000.00
21(0)		12	00	0002	0000		2	6	4	1		Automóviles y camiones					0.00	14,500,000.00	14,500,000.00	0.00	0.00	0.00	0.00	0.00	14,500,000.00
21(0)		12	00	0002	0000		2	6	4	1	01	Automóviles y camiones	3.2.02	10	0100	100	0.00	14,500,000.00	14,500,000.00	0.00	0.00	0.00	0.00	0.00	14,500,000.00
21(0)		12	00	0002	0000		2	6	4	8		Otros equipos de transporte					0.00	2,400,000.0							

FORM. EP-02		CODIGO DEL CAPITULO: 7001		DESTINO DE FONDO: TODOS																						
DENOMINACION: AYUNTAMIENTO DEL DISTRITO NACIONAL		ESTADO CIERRE: En Registro																								
DESTINO DE FONDO	Estructura				INSTITUCION RECEPTORA	CODIGO SNP	Classificador de Gasto					FUNCION	FUENTE FINANCIAMIENTO	FUENTE ESPECIFICA	ORGANISMO FINANCIADOR	Presupuesto			Etapas del Gasto							
	PARTIDA NO ASIGNADA A PROGRAMA	PROGRAMA	PROYECTO	ACTIVIDAD/OBRA			TIPO	CONCEPTO	CUENTA	SUBCUENTA	AUXILIAR					DENOMINACION DEL GASTO	Presupuesto Original Período Actual	Modificaciones Acumuladas	Vigente	Acumulado Anterior	Compromiso	Devengado	Pagado	Devengado a la fecha	Balance Disponible Anual	
1	2	3	4	5	6	7	8	9	10	11	12	13	14	15	16	17	18	19	20=18+19	21	22	23	24	25 = 21 + 23	26= 20-25	
21(0)	12	00	0002	0000		2	6	5				MAQUINARIA, OTROS EQUIPOS Y HERRAMIENTAS					0.00	91,625,000.00	91,625,000.00	0.00	0.00	0.00	0.00	0.00	0.00	91,625,000.00
21(0)	12	00	0002	0000		2	6	5	3			Maquinaria y equipo de construcción	3.2.02	10	0100	100	0.00	90,000,000.00	90,000,000.00	0.00	0.00	0.00	0.00	0.00	0.00	90,000,000.00
21(0)	12	00	0002	0000		2	6	5	3	01		Maquinaria y equipo de construcción					0.00	90,000,000.00	90,000,000.00	0.00	0.00	0.00	0.00	0.00	0.00	90,000,000.00
21(0)	12	00	0002	0000		2	6	5	8			Otros equipos	3.2.02	10	0100	100	0.00	1,625,000.00	1,625,000.00	0.00	0.00	0.00	0.00	0.00	0.00	1,625,000.00
21(0)	12	00	0002	0000		2	6	5	8	01		Otros equipos					0.00	1,625,000.00	1,625,000.00	0.00	0.00	0.00	0.00	0.00	0.00	1,625,000.00
21(0)	12	00	0002	0000		2	6	6				EQUIPOS DE DEFENSA Y SEGURIDAD					100,000.00	0.00	100,000.00	0.00	0.00	0.00	0.00	0.00	0.00	100,000.00
21(0)	12	00	0002	0000		2	6	6	2			Equipos de seguridad					100,000.00	0.00	100,000.00	0.00	0.00	0.00	0.00	0.00	0.00	100,000.00
21(0)	12	00	0002	0000		2	6	6	2	01		Equipos de seguridad	1.1.02	30	9995	102	100,000.00	0.00	100,000.00	0.00	0.00	0.00	0.00	0.00	0.00	100,000.00
21(0)	12	00	0003	0000		2	6	6	2	01		Servicio de recolección, transferencia y disposición					1,500,000.00	0.00	1,500,000.00	0.00	0.00	0.00	0.00	0.00	0.00	1,500,000.00
21(0)	12	00	0003	0000		2	6	6	2			NO APLICA					1,500,000.00	0.00	1,500,000.00	0.00	0.00	0.00	0.00	0.00	0.00	1,500,000.00
21(0)	12	00	0003	0000		2	6	6	2			NO APLICA					1,500,000.00	0.00	1,500,000.00	0.00	0.00	0.00	0.00	0.00	0.00	1,500,000.00
21(0)	12	00	0003	0000		2	6	6	2			GASTOS					1,500,000.00	0.00	1,500,000.00	0.00	0.00	0.00	0.00	0.00	0.00	1,500,000.00
21(0)	12	00	0003	0000		2	6	6	2			BIENES MUEBLES, INMUEBLES E INTANGIBLES					1,500,000.00	0.00	1,500,000.00	0.00	0.00	0.00	0.00	0.00	0.00	1,500,000.00
21(0)	12	00	0003	0000		2	6	4				VEHICULOS Y EQUIPO DE TRANSPORTE, TRACCIÓN Y					1,500,000.00	0.00	1,500,000.00	0.00	0.00	0.00	0.00	0.00	0.00	1,500,000.00
21(0)	12	00	0003	0000		2	6	4	1			Automóviles y camiones					1,500,000.00	0.00	1,500,000.00	0.00	0.00	0.00	0.00	0.00	0.00	1,500,000.00
21(0)	12	00	0003	0000		2	6	4	1	01		Automóviles y camiones	3.2.02	30	9995	102	1,500,000.00	0.00	1,500,000.00	0.00	0.00	0.00	0.00	0.00	0.00	1,500,000.00
21(0)	14											Gestión y administración de los servicios funerarios					3,400,000.00	0.00	3,400,000.00	0.00	0.00	0.00	0.00	0.00	0.00	3,400,000.00
21(0)	14	00										N/A					3,400,000.00	0.00	3,400,000.00	0.00	0.00	0.00	0.00	0.00	0.00	3,400,000.00
21(0)	14	00	0002									Servicios de supervisión y administración de					3,400,000.00	0.00	3,400,000.00	0.00	0.00	0.00	0.00	0.00	0.00	3,400,000.00
21(0)	14	00	0002	0000								NO APLICA					3,400,000.00	0.00	3,400,000.00	0.00	0.00	0.00	0.00	0.00	0.00	3,400,000.00
21(0)	14	00	0002	0000		2	6	6				GASTOS					3,400,000.00	0.00	3,400,000.00	0.00	0.00	0.00	0.00	0.00	0.00	3,400,000.00
21(0)	14	00	0002	0000		2	6	6				BIENES MUEBLES, INMUEBLES E INTANGIBLES					3,400,000.00	0.00	3,400,000.00	0.00	0.00	0.00	0.00	0.00	0.00	3,400,000.00
21(0)	14	00	0002	0000		2	6	4				VEHICULOS Y EQUIPO DE TRANSPORTE, TRACCIÓN Y					3,000,000.00	0.00	3,000,000.00	0.00	0.00	0.00	0.00	0.00	0.00	3,000,000.00
21(0)	14	00	0002	0000		2	6	4	1			Automóviles y camiones					3,000,000.00	0.00	3,000,000.00	0.00	0.00	0.00	0.00	0.00	0.00	3,000,000.00
21(0)	14	00	0002	0000		2	6	4	1	01		Automóviles y camiones	4.3.05	30	9995	102	3,000,000.00	0.00	3,000,000.00	0.00	0.00	0.00	0.00	0.00	0.00	3,000,000.00
21(0)	14	00	0002	0000		2	6	5				MAQUINARIA, OTROS EQUIPOS Y HERRAMIENTAS					400,000.00	0.00	400,000.00	0.00	0.00	0.00	0.00	0.00	0.00	400,000.00
21(0)	14	00	0002	0000		2	6	5	7			Máquinas-herramientas					400,000.00	0.00	400,000.00	0.00	0.00	0.00	0.00	0.00	0.00	400,000.00
21(0)	14	00	0002	0000		2	6	5	7	01		Máquinas-herramientas	4.3.05	30	9995	102	400,000.00	0.00	400,000.00	0.00	0.00	0.00	0.00	0.00	0.00	400,000.00
21(0)	15											Desarrollo social y participación comunitaria					3,975,000.00	5,503,675.00	9,478,675.00	0.00	0.00	0.00	0.00	0.00	0.00	9,478,675.00
21(0)	15	00										N/A					3,975,000.00	5,503,675.00	9,478,675.00	0.00	0.00	0.00	0.00	0.00	0.00	9,478,675.00
21(0)	15	00	0001									Gestión de asistencia sociales					2,600,000.00	0.00	2,600,000.00	0.00	0.00	0.00	0.00	0.00	0.00	2,600,000.00
21(0)	15	00	0001	0000								NO APLICA					2,600,000.00	0.00	2,600,000.00	0.00	0.00	0.00	0.00	0.00	0.00	2,600,000.00
21(0)	15	00	0001	0000		2	6	6				GASTOS					2,600,000.00	0.00	2,600,000.00	0.00	0.00	0.00	0.00	0.00	0.00	2,600,000.00
21(0)	15	00	0001	0000		2	6	6				BIENES MUEBLES, INMUEBLES E INTANGIBLES					2,600,000.00	0.00	2,600,000.00	0.00	0.00	0.00	0.00	0.00	0.00	2,600,000.00
21(0)	15	00	0001	0000		2	6	1				MOBILIARIO Y EQUIPO					2,600,000.00	0.00	2,600,000.00	0.00	0.00	0.00	0.00	0.00	0.00	2,600,000.00
21(0)	15	00	0001	0000		2	6	1	1			Muebles, equipos de oficina y estantería					100,000.00	0.00	100,000.00	0.00	0.00	0.00	0.00	0.00	0.00	100,000.00
21(0)	15	00	0001	0000		2	6	1	1	01		Muebles, equipos de oficina y estantería	4.5.10	30	9995	102	100,000.00	0.00	100,000.00	0.00	0.00	0.00	0.00	0.00	0.00	100,000.00
21(0)	15	00	0001	0000		2	6	1	4			Electrodomésticos					2,500,000.00	0.00	2,500,000.00	0.00	0.00	0.00	0.00	0.00	0.00	2,500,000.00
21(0)	15	00	0001	0000		2	6	1	4	01		Electrodomésticos	4.5.10	30	9995	102	2,500,000.00	0.00	2,500,000.00	0.00	0.00	0.00	0.00	0.00	0.00	2,500,000.00
21(0)	15	00	0001	0000		2	6	5				MAQUINARIA, OTROS EQUIPOS Y HERRAMIENTAS					0.00	0.00	0.00	0.00	0.00	0.00	0.00	0.00	0.00	0.00
21(0)	15	00	0001	0000		2	6	5	4			Sistemas y equipos de climatización					0.00	0.00	0.00	0.00	0.00	0.00	0.00	0.00	0.00	0.00
21(0)	15	00	0001	0000		2	6	5	4	01		Sistemas y equipos de climatización	4.5.10	30	9995	102	0.00	0.00	0.00	0.00	0.00	0.00	0.00	0.00	0.00	0.00
21(0)	15	00	0002									Coordinación y organización ciudadana y comunitaria					25,000.00	5,503,675.00	5,528,675.00	0.00	0.00	0.00	0.00	0.00	0.00	5,528,675.00
21(0)	15	00	0002	0000								NO APLICA					25,000.00	5,503,675.00	5,528,675.00	0.00	0.00	0.00	0.00	0.00	0.00	5,528,675.00
21(0)	15	00	0002	0000								NO APLICA					25,000.00	5,503,675.00	5,528,675.0							

MINISTERIO DE HACIENDA
CENTRALIZACIÓN DE LA INFORMACIÓN FINANCIERA DEL ESTADO
EJECUCIÓN DE LOS GASTOS Y APLICACIONES FINANCIERAS POR DESTINO DE FONDOS Y ESTRUCTURA
CORRESPONDIENTE AL MES DE ENERO DEL AÑO 2024

FORM. EP-02		CODIGO DEL CAPITULO: 7001														DESTINO DE FONDO: TODOS									
DENOMINACION: AYUNTAMIENTO DEL DISTRITO NACIONAL																ESTADO CIERRE: En Registro									
DESTINO DE FONDO	Estructura				INSTITUCION RECEPTORA	CODIGO SNP	Clasificador de Gasto					FUNCION	FUENTE FINANCIAMIENTO	FUENTE ESPECIFICA	ORGANISMO FINANCIADOR	Presupuesto			Etapas del Gasto						
	PARTIDA NO ASIGNADA A PROGRAMA	PROGRAMA	PROYECTO	ACTIVIDAD/OBRA			TIPO	CONCEPTO	CUENTA	SUBCUENTA	AUXILIAR					DENOMINACION DEL GASTO	Presupuesto Original Período Actual	Modificaciones Acumuladas	Vigente	Acumulado Anterior	Compromiso	Devengado	Pagado	Devengado a la fecha	Balance Disponible Anual
1	2	3	4	5	6	7	8	9	10	11	12	13	14	15	16	17	18	19	20=18+19	21	22	23	24	25 = 21 + 23	26= 20-25
21(0)	15	00	0002	0000		2	6	1	4	01	Electrodomésticos	4.1.02	20	1955	100	25,000.00	0.00	25,000.00	0.00	0.00	0.00	0.00	0.00	0.00	25,000.00
21(0)	15	00	0002	0000		2	6	4	1		VEHICULOS Y EQUIPO DE TRANSPORTE, TRACCIÓN Y Automóviles y camiones	4.1.02	20	1955	100	0.00	0.00	0.00	0.00	0.00	0.00	0.00	0.00	0.00	0.00
21(0)	15	00	0002	0000		2	6	4	1	01	Automóviles y camiones	4.3.03	10	0100	100	0.00	0.00	0.00	0.00	0.00	0.00	0.00	0.00	0.00	0.00
21(0)	15	00	0002	0000		2	6	5			MAQUINARIA, OTROS EQUIPOS Y HERRAMIENTAS	4.3.03	10	0100	100	0.00	5,503,675.00	5,503,675.00	0.00	0.00	0.00	0.00	0.00	0.00	5,503,675.00
21(0)	15	00	0002	0000		2	6	5	8		Otros equipos	4.3.03	10	0100	100	0.00	5,503,675.00	5,503,675.00	0.00	0.00	0.00	0.00	0.00	0.00	5,503,675.00
21(0)	15	00	0002	0000		2	6	5	8	01	Otros equipos	4.3.03	10	0100	100	0.00	5,503,675.00	5,503,675.00	0.00	0.00	0.00	0.00	0.00	0.00	5,503,675.00
21(0)	15	00	0003	0000							Fomento del deporte y actividades recreativas					100,000.00	0.00	100,000.00	0.00	0.00	0.00	0.00	0.00	0.00	100,000.00
21(0)	15	00	0003	0000							NO APLICA					100,000.00	0.00	100,000.00	0.00	0.00	0.00	0.00	0.00	0.00	100,000.00
21(0)	15	00	0003	0000												100,000.00	0.00	100,000.00	0.00	0.00	0.00	0.00	0.00	0.00	100,000.00
21(0)	15	00	0003	0000		2					GASTOS					100,000.00	0.00	100,000.00	0.00	0.00	0.00	0.00	0.00	0.00	100,000.00
21(0)	15	00	0003	0000		2	6				BIENES MUEBLES, INMUEBLES E INTANGIBLES					100,000.00	0.00	100,000.00	0.00	0.00	0.00	0.00	0.00	0.00	100,000.00
21(0)	15	00	0003	0000		2	6	1			MOBILIARIO Y EQUIPO					100,000.00	0.00	100,000.00	0.00	0.00	0.00	0.00	0.00	0.00	100,000.00
21(0)	15	00	0003	0000		2	6	1	1		Muebles, equipos de oficina y estantería					100,000.00	0.00	100,000.00	0.00	0.00	0.00	0.00	0.00	0.00	100,000.00
21(0)	15	00	0003	0000		2	6	1	1	01	Muebles, equipos de oficina y estantería	4.3.02	30	9996	102	100,000.00	0.00	100,000.00	0.00	0.00	0.00	0.00	0.00	0.00	100,000.00
21(0)	15	00	0004	0000							Preservación y conservación del patrimonio histórico					1,250,000.00	0.00	1,250,000.00	0.00	0.00	0.00	0.00	0.00	0.00	1,250,000.00
21(0)	15	00	0004	0000							NO APLICA					1,250,000.00	0.00	1,250,000.00	0.00	0.00	0.00	0.00	0.00	0.00	1,250,000.00
21(0)	15	00	0004	0000												1,250,000.00	0.00	1,250,000.00	0.00	0.00	0.00	0.00	0.00	0.00	1,250,000.00
21(0)	15	00	0004	0000		2					GASTOS					1,250,000.00	0.00	1,250,000.00	0.00	0.00	0.00	0.00	0.00	0.00	1,250,000.00
21(0)	15	00	0004	0000		2	6				BIENES MUEBLES, INMUEBLES E INTANGIBLES					1,250,000.00	0.00	1,250,000.00	0.00	0.00	0.00	0.00	0.00	0.00	1,250,000.00
21(0)	15	00	0004	0000		2	6	4			VEHICULOS Y EQUIPO DE TRANSPORTE, TRACCIÓN Y Automóviles y camiones					1,250,000.00	0.00	1,250,000.00	0.00	0.00	0.00	0.00	0.00	0.00	1,250,000.00
21(0)	15	00	0004	0000		2	6	4	1		Automóviles y camiones	4.3.03	30	9996	102	1,250,000.00	0.00	1,250,000.00	0.00	0.00	0.00	0.00	0.00	0.00	1,250,000.00
21(0)	15	00	0004	0000		2	6	4	1	01	Automóviles y camiones	4.3.03	30	9996	102	1,250,000.00	0.00	1,250,000.00	0.00	0.00	0.00	0.00	0.00	0.00	1,250,000.00
21(0)	17	00									Regulación, gestión y administración de los espacios					2,075,000.00	37,158,814.19	39,233,814.19	0.00	0.00	0.00	0.00	0.00	0.00	39,233,814.19
21(0)	17	00									N/A					2,075,000.00	37,158,814.19	39,233,814.19	0.00	0.00	0.00	0.00	0.00	0.00	39,233,814.19
21(0)	17	00	0001								Servicio de gestión y aprobación de proyectos y uso					200,000.00	0.00	200,000.00	0.00	0.00	0.00	0.00	0.00	0.00	200,000.00
21(0)	17	00	0001	0000							NO APLICA					200,000.00	0.00	200,000.00	0.00	0.00	0.00	0.00	0.00	0.00	200,000.00
21(0)	17	00	0001	0000												200,000.00	0.00	200,000.00	0.00	0.00	0.00	0.00	0.00	0.00	200,000.00
21(0)	17	00	0001	0000		2					GASTOS					200,000.00	0.00	200,000.00	0.00	0.00	0.00	0.00	0.00	0.00	200,000.00
21(0)	17	00	0001	0000		2	6				BIENES MUEBLES, INMUEBLES E INTANGIBLES					200,000.00	0.00	200,000.00	0.00	0.00	0.00	0.00	0.00	0.00	200,000.00
21(0)	17	00	0001	0000		2	6	1			MOBILIARIO Y EQUIPO					100,000.00	0.00	100,000.00	0.00	0.00	0.00	0.00	0.00	0.00	100,000.00
21(0)	17	00	0001	0000		2	6	1	1		Muebles, equipos de oficina y estantería					100,000.00	0.00	100,000.00	0.00	0.00	0.00	0.00	0.00	0.00	100,000.00
21(0)	17	00	0001	0000		2	6	1	1	01	Muebles, equipos de oficina y estantería	4.1.02	30	9996	102	100,000.00	0.00	100,000.00	0.00	0.00	0.00	0.00	0.00	0.00	100,000.00
21(0)	17	00	0001	0000		2	6	1	4		Electrodomésticos					0.00	0.00	0.00	0.00	0.00	0.00	0.00	0.00	0.00	0.00
21(0)	17	00	0001	0000		2	6	1	4	01	Electrodomésticos	2.1.01	30	9995	102	0.00	0.00	0.00	0.00	0.00	0.00	0.00	0.00	0.00	0.00
21(0)	17	00	0001	0000		2	6	5			MAQUINARIA, OTROS EQUIPOS Y HERRAMIENTAS					100,000.00	0.00	100,000.00	0.00	0.00	0.00	0.00	0.00	0.00	100,000.00
21(0)	17	00	0001	0000		2	6	5	7		Máquinas-herramientas					100,000.00	0.00	100,000.00	0.00	0.00	0.00	0.00	0.00	0.00	100,000.00
21(0)	17	00	0001	0000		2	6	5	7	01	Máquinas-herramientas	2.1.01	30	9995	102	100,000.00	0.00	100,000.00	0.00	0.00	0.00	0.00	0.00	0.00	100,000.00
21(0)	17	00	0002								Regulación y uso de los espacios públicos y					1,450,000.00	21,464,639.19	22,914,639.19	0.00	0.00	0.00	0.00	0.00	0.00	22,914,639.19
21(0)	17	00	0002	0000							NO APLICA					1,450,000.00	21,464,639.19	22,914,639.19	0.00	0.00	0.00	0.00	0.00	0.00	22,914,639.19
21(0)	17	00	0002	0000												1,450,000.00	21,464,639.19	22,914,639.19	0.00	0.00	0.00	0.00	0.00	0.00	22,914,639.19
21(0)	17	00	0002	0000		2					GASTOS					1,450,000.00	21,464,639.19	22,914,639.19	0.00	0.00	0.00	0.00	0.00	0.00	22,914,639.19
21(0)	17	00	0002	0000		2	6				BIENES MUEBLES, INMUEBLES E INTANGIBLES					1,450,000.00	21,464,639.19	22,914,639.19	0.00	0.00	0.00	0.00	0.00	0.00	22,914,639.19
21(0)	17	00	0002	0000		2	6	1			MOBILIARIO Y EQUIPO					200,000.00	0.00	200,000.00	0.00	0.00	0.00	0.00	0.00	0.00	200,000.00
21(0)	17	00	0002	0000		2	6	1	1		Muebles, equipos de oficina y estantería					150,000.00	0.00	150,000.00	0.00	0.00	0.00	0.00	0.00	0.00	150,000.00
21(0)	17	00	0002	0000		2	6	1	1	01	Muebles, equipos de oficina y estantería	1.1.02	20	1955	100	100,000.00	0.00	100,000.00	0.00	0.00	0.00	0.00	0.00	0.00	100,000.00
21(0)	17	00	0002	0000		2	6	1	1	01	Muebles, equipos de oficina y estantería	4.1.02	30	9996	102	50,000.00	0.00	50,000.00	0.00	0.00	0.00	0.00			

MINISTERIO DE HACIENDA
CENTRALIZACIÓN DE LA INFORMACIÓN FINANCIERA DEL ESTADO
EJECUCIÓN DE LOS GASTOS Y APLICACIONES FINANCIERAS POR DESTINO DE FONDOS Y ESTRUCTURA
CORRESPONDIENTE AL MES DE ENERO DEL AÑO 2024

FORM. EP-02													CODIGO DEL CAPITULO: 7001		DESTINO DE FONDO: TODOS											
DENOMINACION: AYUNTAMIENTO DEL DISTRITO NACIONAL													ESTADO CIERRE: En Registro													
DESTINO DE FONDO	Estructura				INSTITUCION RECEPTORA	CODIGO SNP	Clasificador de Gasto					FUNCION	FUENTE FINANCIAMIENTO	FUENTE ESPECIFICA	ORGANISMO FINANCIADOR	Presupuesto			Etapas del Gasto							
	PARTIDA NO ASIGNADA A PROGRAMA	PROGRAMA	PROYECTO	ACTIVIDAD/OBRA			TIPO	CONCEPTO	CUENTA	SUBCUENTA	AUXILIAR					DENOMINACION DEL GASTO	Presupuesto Original Periodo Actual	Modificaciones Acumuladas	Vigente	Acumulado Anterior	Compromiso	Devengado	Pagado	Devengado a la fecha	Balance Disponible Anual	
1	2	3	4	5	6	7	8	9	10	11	12	13	14	15	16	17	18	19	20=18+19	21	22	23	24	25 = 21 + 23	26= 20-25	
22(0)	01		03	0051	0000		2	7	1			OBRAS EN EDIFICACIONES					150,000,000.00	0.00	150,000,000.00	0.00	0.00	0.00	0.00	0.00	0.00	150,000,000.00
22(0)	01		03	0051	0000		2	7	1	2		Obras para edificación no residencial					150,000,000.00	0.00	150,000,000.00	0.00	0.00	0.00	0.00	0.00	0.00	150,000,000.00
22(0)	01		03	0051	0000		2	7	1	2	01	Obras para edificación no residencial	1.1.02	30	9996	102	150,000,000.00	0.00	150,000,000.00	0.00	0.00	0.00	0.00	0.00	0.00	150,000,000.00
22(0)	01		04				2	7	1	2		Reparación edificaciones municipales					27,000,000.00	0.00	27,000,000.00	0.00	0.00	0.00	0.00	0.00	0.00	27,000,000.00
22(0)	01		04	0051			2	7	1			Remodelación y acondicionamiento Edificaciones					27,000,000.00	0.00	27,000,000.00	0.00	0.00	0.00	0.00	0.00	0.00	27,000,000.00
22(0)	01		04	0051	0000							NO APLICA					27,000,000.00	0.00	27,000,000.00	0.00	0.00	0.00	0.00	0.00	0.00	27,000,000.00
22(0)	01		04	0051	0000							NO APLICA					27,000,000.00	0.00	27,000,000.00	0.00	0.00	0.00	0.00	0.00	0.00	27,000,000.00
22(0)	01		04	0051	0000		2					GASTOS					27,000,000.00	0.00	27,000,000.00	0.00	0.00	0.00	0.00	0.00	0.00	27,000,000.00
22(0)	01		04	0051	0000		2	7				OBRAS					27,000,000.00	0.00	27,000,000.00	0.00	0.00	0.00	0.00	0.00	0.00	27,000,000.00
22(0)	01		04	0051	0000		2	7	1			OBRAS EN EDIFICACIONES					27,000,000.00	0.00	27,000,000.00	0.00	0.00	0.00	0.00	0.00	0.00	27,000,000.00
22(0)	01		04	0051	0000		2	7	1	2		Obras para edificación no residencial					27,000,000.00	0.00	27,000,000.00	0.00	0.00	0.00	0.00	0.00	0.00	27,000,000.00
22(0)	01		04	0051	0000		2	7	1	2	01	Obras para edificación no residencial	1.1.02	30	9996	102	27,000,000.00	0.00	27,000,000.00	0.00	0.00	0.00	0.00	0.00	0.00	27,000,000.00
22(0)	11		04	0051	0000		2	7	1	2	01	Gestión y ejecución de proyectos municipales					197,057,516.00	506,320,547.94	703,378,063.94	0.00	0.00	0.00	0.00	0.00	0.00	703,378,063.94
22(0)	11		01									Construcción de vías de comunicación y anexos					165,575,397.00	49,486,988.24	215,062,385.24	0.00	0.00	0.00	0.00	0.00	0.00	215,062,385.24
22(0)	11		01	0169								Construccin Malecon 4ta Etapa					0.00	22,825,794.62	22,825,794.62	0.00	0.00	0.00	0.00	0.00	0.00	22,825,794.62
22(0)	11		01	0169	0000							NO APLICA					0.00	22,825,794.62	22,825,794.62	0.00	0.00	0.00	0.00	0.00	0.00	22,825,794.62
22(0)	11		01	0169	0000		2					GASTOS					0.00	22,825,794.62	22,825,794.62	0.00	0.00	0.00	0.00	0.00	0.00	22,825,794.62
22(0)	11		01	0169	0000		2	7				OBRAS					0.00	22,825,794.62	22,825,794.62	0.00	0.00	0.00	0.00	0.00	0.00	22,825,794.62
22(0)	11		01	0169	0000		2	7	2			INFRAESTRUCTURA					0.00	22,825,794.62	22,825,794.62	0.00	0.00	0.00	0.00	0.00	0.00	22,825,794.62
22(0)	11		01	0169	0000		2	7	2	4		Infraestructura terrestre y obras anexas					0.00	22,825,794.62	22,825,794.62	0.00	0.00	0.00	0.00	0.00	0.00	22,825,794.62
22(0)	11		01	0169	0000		2	7	2	4	01	Infraestructura terrestre y obras anexas	2.6.01	40	9992	103	0.00	22,825,794.62	22,825,794.62	0.00	0.00	0.00	0.00	0.00	0.00	22,825,794.62
22(0)	11		01	0195								Reconstruc. Aceras y Contenes Esperilla - Robles -					4,113,321.00	0.00	4,113,321.00	0.00	0.00	0.00	0.00	0.00	0.00	4,113,321.00
22(0)	11		01	0195	0000							NO APLICA					4,113,321.00	0.00	4,113,321.00	0.00	0.00	0.00	0.00	0.00	0.00	4,113,321.00
22(0)	11		01	0195	0000		2					GASTOS					4,113,321.00	0.00	4,113,321.00	0.00	0.00	0.00	0.00	0.00	0.00	4,113,321.00
22(0)	11		01	0195	0000		2	7				OBRAS					4,113,321.00	0.00	4,113,321.00	0.00	0.00	0.00	0.00	0.00	0.00	4,113,321.00
22(0)	11		01	0195	0000		2	7	2			INFRAESTRUCTURA					4,113,321.00	0.00	4,113,321.00	0.00	0.00	0.00	0.00	0.00	0.00	4,113,321.00
22(0)	11		01	0195	0000		2	7	2	4		Infraestructura terrestre y obras anexas					4,113,321.00	0.00	4,113,321.00	0.00	0.00	0.00	0.00	0.00	0.00	4,113,321.00
22(0)	11		01	0195	0000		2	7	2	4	01	Infraestructura terrestre y obras anexas	2.6.01	30	9996	102	4,113,321.00	0.00	4,113,321.00	0.00	0.00	0.00	0.00	0.00	0.00	4,113,321.00
22(0)	11		01	0205								Reconstruccin Aceras y Contenes Esperilla					1,340,927.00	0.00	1,340,927.00	0.00	0.00	0.00	0.00	0.00	0.00	1,340,927.00
22(0)	11		01	0205	0000							NO APLICA					1,340,927.00	0.00	1,340,927.00	0.00	0.00	0.00	0.00	0.00	0.00	1,340,927.00
22(0)	11		01	0205	0000		2					GASTOS					1,340,927.00	0.00	1,340,927.00	0.00	0.00	0.00	0.00	0.00	0.00	1,340,927.00
22(0)	11		01	0205	0000		2	7				OBRAS					1,340,927.00	0.00	1,340,927.00	0.00	0.00	0.00	0.00	0.00	0.00	1,340,927.00
22(0)	11		01	0205	0000		2	7	2			INFRAESTRUCTURA					1,340,927.00	0.00	1,340,927.00	0.00	0.00	0.00	0.00	0.00	0.00	1,340,927.00
22(0)	11		01	0205	0000		2	7	2	4		Infraestructura terrestre y obras anexas					1,340,927.00	0.00	1,340,927.00	0.00	0.00	0.00	0.00	0.00	0.00	1,340,927.00
22(0)	11		01	0205	0000		2	7	2	4	01	Infraestructura terrestre y obras anexas	2.6.01	30	9996	102	1,340,927.00	0.00	1,340,927.00	0.00	0.00	0.00	0.00	0.00	0.00	1,340,927.00
22(0)	11		01	0209								Construccin de Aceras y Contenes en calles y					0.00	16,467,913.69	16,467,913.69	0.00	0.00	0.00	0.00	0.00	0.00	16,467,913.69
22(0)	11		01	0209	0000							NO APLICA					0.00	16,467,913.69	16,467,913.69	0.00	0.00	0.00	0.00	0.00	0.00	16,467,913.69
22(0)	11		01	0209	0000		2					GASTOS					0.00	16,467,913.69	16,467,913.69	0.00	0.00	0.00	0.00	0.00	0.00	16,467,913.69
22(0)	11		01	0209	0000		2	7				OBRAS					0.00	16,467,913.69	16,467,913.69	0.00	0.00	0.00	0.00	0.00	0.00	16,467,913.69
22(0)	11		01	0209	0000		2	7	2			INFRAESTRUCTURA					0.00	16,467,913.69	16,467,913.69	0.00	0.00	0.00	0.00	0.00	0.00	16,467,913.69
22(0)	11		01	0209	0000		2	7	2	4		Infraestructura terrestre y obras anexas					0.00	16,467,913.69	16,467,913.69	0.00	0.00	0.00	0.00	0.00	0.00	16,467,913.69
22(0)	11		01	0209	0000		2	7	2	4	01	Infraestructura terrestre y obras anexas	2.6.01	10	0100	100	0.00	16,467,913.69	16,467,913.69	0.00	0.00	0.00	0.00	0.00	0.00	16,467,913.69
22(0)	11		01	0210								Construccin de Aceras y Contenes en Cementerios					0.00	10,193,279.93	10,193,279.93	0.00	0.00	0.00	0.00	0.00	0.00	10,193,279.93
22(0)	11		01	0210	0000							NO APLICA					0.00	10,193,279.93	10,193,279.93	0.00	0.00	0.00	0.00	0.00	0.00	10,193,279.93
22(0)	11		01	0210	0000		2					GASTOS					0.00	10,193,279.93	10,193,279.93	0.00	0.00					

MINISTERIO DE HACIENDA
CENTRALIZACIÓN DE LA INFORMACIÓN FINANCIERA DEL ESTADO
EJECUCIÓN DE LOS GASTOS Y APLICACIONES FINANCIERAS POR DESTINO DE FONDOS Y ESTRUCTURA
CORRESPONDIENTE AL MES DE ENERO DEL AÑO 2024

FORM. EP-02														DESTINO DE FONDO: TODOS												
CODIGO DEL CAPITULO: 7001														ESTADO CIERRE: En Registro												
DENOMINACION: AYUNTAMIENTO DEL DISTRITO NACIONAL																										
DESTINO DE FONDO	Estructura				INSTITUCION RECEPTORA	CODIGO SNP	Clasificador de Gasto					FUNCION	FUENTE FINANCIAMIENTO	FUENTE ESPECIFICA	ORGANISMO FINANCIADOR	Presupuesto			Etapas del Gasto							
	PARTIDA NO ASIGNADA A PROGRAMA	PROGRAMA	PROYECTO	ACTIVIDAD/OBRA			TIPO	CONCEPTO	CUENTA	SUBCUENTA	AUXILIAR					DENOMINACION DEL GASTO	Presupuesto Original Periodo Actual	Modificaciones Acumuladas	Vigente	Acumulado Anterior	Compromiso	Devengado	Pagado	Devengado a la fecha	Balance Disponible Anual	
1	2	3	4	5	6	7	8	9	10	11	12	13	14	15	16	17	18	19	20=18 + 19	21	22	23	24	25 = 21 + 23	26= 20-25	
22(0)		11	01	0220								Construccion Aceras y Contenes La Agustinita C2					1,812,032.00	0.00	1,812,032.00	0.00	0.00	0.00	0.00	0.00	0.00	1,812,032.00
22(0)		11	01	0220	0000							NO APLICA					1,812,032.00	0.00	1,812,032.00	0.00	0.00	0.00	0.00	0.00	0.00	1,812,032.00
22(0)		11	01	0220	0000							NO APLICA					1,812,032.00	0.00	1,812,032.00	0.00	0.00	0.00	0.00	0.00	0.00	1,812,032.00
22(0)		11	01	0220	0000		2					GASTOS					1,812,032.00	0.00	1,812,032.00	0.00	0.00	0.00	0.00	0.00	0.00	1,812,032.00
22(0)		11	01	0220	0000		2	7				OBRAS					1,812,032.00	0.00	1,812,032.00	0.00	0.00	0.00	0.00	0.00	0.00	1,812,032.00
22(0)		11	01	0220	0000		2	7	2			INFRAESTRUCTURA					1,812,032.00	0.00	1,812,032.00	0.00	0.00	0.00	0.00	0.00	0.00	1,812,032.00
22(0)		11	01	0220	0000		2	7	2	4		Infraestructura terrestre y obras anexas					1,812,032.00	0.00	1,812,032.00	0.00	0.00	0.00	0.00	0.00	0.00	1,812,032.00
22(0)		11	01	0220	0000		2	7	2	4	01	Infraestructura terrestre y obras anexas	2.6.01	30	9996	102	1,812,032.00	0.00	1,812,032.00	0.00	0.00	0.00	0.00	0.00	0.00	1,812,032.00
22(0)		11	01	0221	0000							Pavimentacin de Pea. Constrs. Y Remozamiento					478,869.00	0.00	478,869.00	0.00	0.00	0.00	0.00	0.00	0.00	478,869.00
22(0)		11	01	0221	0000							NO APLICA					478,869.00	0.00	478,869.00	0.00	0.00	0.00	0.00	0.00	0.00	478,869.00
22(0)		11	01	0221	0000		2					GASTOS					478,869.00	0.00	478,869.00	0.00	0.00	0.00	0.00	0.00	0.00	478,869.00
22(0)		11	01	0221	0000		2	7				OBRAS					478,869.00	0.00	478,869.00	0.00	0.00	0.00	0.00	0.00	0.00	478,869.00
22(0)		11	01	0221	0000		2	7	2			INFRAESTRUCTURA					478,869.00	0.00	478,869.00	0.00	0.00	0.00	0.00	0.00	0.00	478,869.00
22(0)		11	01	0221	0000		2	7	2	4		Infraestructura terrestre y obras anexas					478,869.00	0.00	478,869.00	0.00	0.00	0.00	0.00	0.00	0.00	478,869.00
22(0)		11	01	0221	0000		2	7	2	4	01	Infraestructura terrestre y obras anexas	2.6.01	30	9996	102	478,869.00	0.00	478,869.00	0.00	0.00	0.00	0.00	0.00	0.00	478,869.00
22(0)		11	01	0228	0000							Pavimentacin y Cierre de Callejones La Zurza C3					603,466.00	0.00	603,466.00	0.00	0.00	0.00	0.00	0.00	0.00	603,466.00
22(0)		11	01	0228	0000							NO APLICA					603,466.00	0.00	603,466.00	0.00	0.00	0.00	0.00	0.00	0.00	603,466.00
22(0)		11	01	0228	0000		2					GASTOS					603,466.00	0.00	603,466.00	0.00	0.00	0.00	0.00	0.00	0.00	603,466.00
22(0)		11	01	0228	0000		2	7				OBRAS					603,466.00	0.00	603,466.00	0.00	0.00	0.00	0.00	0.00	0.00	603,466.00
22(0)		11	01	0228	0000		2	7	2			INFRAESTRUCTURA					603,466.00	0.00	603,466.00	0.00	0.00	0.00	0.00	0.00	0.00	603,466.00
22(0)		11	01	0228	0000		2	7	2	4		Infraestructura terrestre y obras anexas					603,466.00	0.00	603,466.00	0.00	0.00	0.00	0.00	0.00	0.00	603,466.00
22(0)		11	01	0228	0000		2	7	2	4	01	Infraestructura terrestre y obras anexas	2.6.01	30	9996	102	603,466.00	0.00	603,466.00	0.00	0.00	0.00	0.00	0.00	0.00	603,466.00
22(0)		11	01	0229	0000							Reparacin de Aceras Solucin Drenaje 27 de					1,234,809.00	0.00	1,234,809.00	0.00	0.00	0.00	0.00	0.00	0.00	1,234,809.00
22(0)		11	01	0229	0000							NO APLICA					1,234,809.00	0.00	1,234,809.00	0.00	0.00	0.00	0.00	0.00	0.00	1,234,809.00
22(0)		11	01	0229	0000		2					GASTOS					1,234,809.00	0.00	1,234,809.00	0.00	0.00	0.00	0.00	0.00	0.00	1,234,809.00
22(0)		11	01	0229	0000		2	7				OBRAS					1,234,809.00	0.00	1,234,809.00	0.00	0.00	0.00	0.00	0.00	0.00	1,234,809.00
22(0)		11	01	0229	0000		2	7	2			INFRAESTRUCTURA					1,234,809.00	0.00	1,234,809.00	0.00	0.00	0.00	0.00	0.00	0.00	1,234,809.00
22(0)		11	01	0229	0000		2	7	2	4		Infraestructura terrestre y obras anexas					1,234,809.00	0.00	1,234,809.00	0.00	0.00	0.00	0.00	0.00	0.00	1,234,809.00
22(0)		11	01	0229	0000		2	7	2	4	01	Infraestructura terrestre y obras anexas	2.6.01	30	9996	102	1,234,809.00	0.00	1,234,809.00	0.00	0.00	0.00	0.00	0.00	0.00	1,234,809.00
22(0)		11	01	0235	0000							Constrs. Badenes Colocacin Reductores Velocidad					1,187,203.00	0.00	1,187,203.00	0.00	0.00	0.00	0.00	0.00	0.00	1,187,203.00
22(0)		11	01	0235	0000							NO APLICA					1,187,203.00	0.00	1,187,203.00	0.00	0.00	0.00	0.00	0.00	0.00	1,187,203.00
22(0)		11	01	0235	0000		2					GASTOS					1,187,203.00	0.00	1,187,203.00	0.00	0.00	0.00	0.00	0.00	0.00	1,187,203.00
22(0)		11	01	0235	0000		2	7				OBRAS					1,187,203.00	0.00	1,187,203.00	0.00	0.00	0.00	0.00	0.00	0.00	1,187,203.00
22(0)		11	01	0235	0000		2	7	2			INFRAESTRUCTURA					1,187,203.00	0.00	1,187,203.00	0.00	0.00	0.00	0.00	0.00	0.00	1,187,203.00
22(0)		11	01	0235	0000		2	7	2	4		Infraestructura terrestre y obras anexas					1,187,203.00	0.00	1,187,203.00	0.00	0.00	0.00	0.00	0.00	0.00	1,187,203.00
22(0)		11	01	0235	0000		2	7	2	4	01	Infraestructura terrestre y obras anexas	2.6.01	30	9996	102	1,187,203.00	0.00	1,187,203.00	0.00	0.00	0.00	0.00	0.00	0.00	1,187,203.00
22(0)		11	01	0236	0000							Constrs. Aceras/Contenes El Luperon C3					1,214,397.00	0.00	1,214,397.00	0.00	0.00	0.00	0.00	0.00	0.00	1,214,397.00
22(0)		11	01	0236	0000							NO APLICA					1,214,397.00	0.00	1,214,397.00	0.00	0.00	0.00	0.00	0.00	0.00	1,214,397.00
22(0)		11	01	0236	0000		2					GASTOS					1,214,397.00	0.00	1,214,397.00	0.00	0.00	0.00	0.00	0.00	0.00	1,214,397.00
22(0)		11	01	0236	0000		2	7				OBRAS					1,214,397.00	0.00	1,214,397.00	0.00	0.00	0.00	0.00	0.00	0.00	1,214,397.00
22(0)		11	01	0236	0000		2	7	2			INFRAESTRUCTURA					1,214,397.00	0.00	1,214,397.00	0.00	0.00	0.00	0.00	0.00	0.00	1,214,397.00
22(0)		11	01	0236	0000		2	7	2	4		Infraestructura terrestre y obras anexas					1,214,397.00	0.00	1,214,397.00	0.00	0.00	0.00	0.00	0.00	0.00	1,214,397.00
22(0)		11	01	0236	0000		2	7	2	4	01	Infraestructura terrestre y obras anexas	2.6.01	30	9996	102	1,214,397.00	0.00	1,214,397.00	0.00	0.00	0.00	0.00	0.00	0.00	1,214,397.00
22(0)		11	01	0238	0000							Presupuesto Participativo Municipal (PPM) 2024 C1					150,000,000.00	0.00	150,000,000.00	0.00	0.00	0.00	0.00	0.00	0.00	150,000,000.00
22(0)		11	01	0238	0000							NO APLICA					150,000,000.00	0.00	150,000,000.00	0.00	0.00	0.00	0.00	0.00	0.00	150,000,000.00
22(0)		11	01	0238	0000</																					

MINISTERIO DE HACIENDA
CENTRALIZACIÓN DE LA INFORMACIÓN FINANCIERA DEL ESTADO
EJECUCIÓN DE LOS GASTOS Y APLICACIONES FINANCIERAS POR DESTINO DE FONDOS Y ESTRUCTURA
CORRESPONDIENTE AL MES DE ENERO DEL AÑO 2024

FORM. EP-02

CODIGO DEL CAPITULO: 7001 **DESTINO DE FONDO: TODOS**

DENOMINACION: AYUNTAMIENTO DEL DISTRITO NACIONAL **ESTADO CIERRE: En Registro**

DESTINO DE FONDO	Estructura					INSTITUCION RECEPTORA	CODIGO SNP	Clasificador de Gasto					DENOMINACION DEL GASTO	FUNCION	FUENTE FINANCIAMIENTO	FUENTE ESPECIFICA	ORGANISMO FINANCIADOR	Presupuesto			Etapas del Gasto						
	PARTIDA NO ASIGNADA A PROGRAMA	PROGRAMA	PROYECTO	ACTIVIDAD/OBRA	TIPO			CONCEPTO	CUENTA	SUBCUENTA	AUXILIAR	Presupuesto Original Periodo Actual						Modificaciones Acumuladas	Vigente	Acumulado Anterior	Compromiso	Devengado	Pagado	Devengado a la fecha	Balance Disponible Anual		
																										18	19
22(0)	11	01	0238	0000	2					GASTOS							150,000,000.00	0.00	150,000,000.00	0.00	0.00	0.00	0.00	0.00	0.00	0.00	150,000,000.00
22(0)	11	01	0238	0000	2	7				OBRAS							150,000,000.00	0.00	150,000,000.00	0.00	0.00	0.00	0.00	0.00	0.00	0.00	150,000,000.00
22(0)	11	01	0238	0000	2	7	2			INFRAESTRUCTURA							150,000,000.00	0.00	150,000,000.00	0.00	0.00	0.00	0.00	0.00	0.00	0.00	150,000,000.00
22(0)	11	01	0238	0000	2	7	2	4		Infraestructura terrestre y obras anexas							150,000,000.00	0.00	150,000,000.00	0.00	0.00	0.00	0.00	0.00	0.00	0.00	150,000,000.00
22(0)	11	01	0238	0000	2	7	2	4	01	Infraestructura terrestre y obras anexas	2.6.01	30	9996	102			150,000,000.00	0.00	150,000,000.00	0.00	0.00	0.00	0.00	0.00	0.00	0.00	150,000,000.00
22(0)	11	01	0239	0000						PPM24-C1-SAN CARLOS-Reconstruccion de aceras y NO APLICA							0.00	0.00	0.00	0.00	0.00	0.00	0.00	0.00	0.00	0.00	0.00
22(0)	11	01	0239	0000						GASTOS							0.00	0.00	0.00	0.00	0.00	0.00	0.00	0.00	0.00	0.00	0.00
22(0)	11	01	0239	0000	2	7				OBRAS							0.00	0.00	0.00	0.00	0.00	0.00	0.00	0.00	0.00	0.00	0.00
22(0)	11	01	0239	0000	2	7	2			INFRAESTRUCTURA							0.00	0.00	0.00	0.00	0.00	0.00	0.00	0.00	0.00	0.00	0.00
22(0)	11	01	0239	0000	2	7	2	4		Infraestructura terrestre y obras anexas							0.00	0.00	0.00	0.00	0.00	0.00	0.00	0.00	0.00	0.00	0.00
22(0)	11	01	0239	0000	2	7	2	4	01	Infraestructura terrestre y obras anexas	2.6.01	30	9996	102			0.00	0.00	0.00	0.00	0.00	0.00	0.00	0.00	0.00	0.00	0.00
22(0)	11	01	0240	0000						PPM24-C1-ENSANCHE LUGO-Reconstruccion de NO APLICA							0.00	0.00	0.00	0.00	0.00	0.00	0.00	0.00	0.00	0.00	0.00
22(0)	11	01	0240	0000						GASTOS							0.00	0.00	0.00	0.00	0.00	0.00	0.00	0.00	0.00	0.00	0.00
22(0)	11	01	0240	0000	2	7				OBRAS							0.00	0.00	0.00	0.00	0.00	0.00	0.00	0.00	0.00	0.00	0.00
22(0)	11	01	0240	0000	2	7	2			INFRAESTRUCTURA							0.00	0.00	0.00	0.00	0.00	0.00	0.00	0.00	0.00	0.00	0.00
22(0)	11	01	0240	0000	2	7	2	4		Infraestructura terrestre y obras anexas							0.00	0.00	0.00	0.00	0.00	0.00	0.00	0.00	0.00	0.00	0.00
22(0)	11	01	0240	0000	2	7	2	4	01	Infraestructura terrestre y obras anexas	2.6.01	30	9996	102			0.00	0.00	0.00	0.00	0.00	0.00	0.00	0.00	0.00	0.00	0.00
22(0)	11	01	0241	0000						PPM24-C2-EL TOTUMO-Canalizacion de aguas NO APLICA							0.00	0.00	0.00	0.00	0.00	0.00	0.00	0.00	0.00	0.00	0.00
22(0)	11	01	0241	0000						GASTOS							0.00	0.00	0.00	0.00	0.00	0.00	0.00	0.00	0.00	0.00	0.00
22(0)	11	01	0241	0000	2	7				OBRAS							0.00	0.00	0.00	0.00	0.00	0.00	0.00	0.00	0.00	0.00	0.00
22(0)	11	01	0241	0000	2	7	2			INFRAESTRUCTURA							0.00	0.00	0.00	0.00	0.00	0.00	0.00	0.00	0.00	0.00	0.00
22(0)	11	01	0241	0000	2	7	2	4		Infraestructura terrestre y obras anexas							0.00	0.00	0.00	0.00	0.00	0.00	0.00	0.00	0.00	0.00	0.00
22(0)	11	01	0241	0000	2	7	2	4	01	Infraestructura terrestre y obras anexas	2.6.01	30	9996	102			0.00	0.00	0.00	0.00	0.00	0.00	0.00	0.00	0.00	0.00	0.00
22(0)	11	01	0242	0000						PPM24-C2-LOS RIOS - BARRIO CUBA -Reconstruccion NO APLICA							0.00	0.00	0.00	0.00	0.00	0.00	0.00	0.00	0.00	0.00	0.00
22(0)	11	01	0242	0000						GASTOS							0.00	0.00	0.00	0.00	0.00	0.00	0.00	0.00	0.00	0.00	0.00
22(0)	11	01	0242	0000	2	7				OBRAS							0.00	0.00	0.00	0.00	0.00	0.00	0.00	0.00	0.00	0.00	0.00
22(0)	11	01	0242	0000	2	7	2			INFRAESTRUCTURA							0.00	0.00	0.00	0.00	0.00	0.00	0.00	0.00	0.00	0.00	0.00
22(0)	11	01	0242	0000	2	7	2	4		Infraestructura terrestre y obras anexas							0.00	0.00	0.00	0.00	0.00	0.00	0.00	0.00	0.00	0.00	0.00
22(0)	11	01	0242	0000	2	7	2	4	01	Infraestructura terrestre y obras anexas	2.6.01	30	9996	102			0.00	0.00	0.00	0.00	0.00	0.00	0.00	0.00	0.00	0.00	0.00
22(0)	11	01	0243	0000						PPM24-C2-ARROYO MANZANO-Reconstruccion de NO APLICA							0.00	0.00	0.00	0.00	0.00	0.00	0.00	0.00	0.00	0.00	0.00
22(0)	11	01	0243	0000						GASTOS							0.00	0.00	0.00	0.00	0.00	0.00	0.00	0.00	0.00	0.00	0.00
22(0)	11	01	0243	0000	2	7				OBRAS							0.00	0.00	0.00	0.00	0.00	0.00	0.00	0.00	0.00	0.00	0.00
22(0)	11	01	0243	0000	2	7	2			INFRAESTRUCTURA							0.00	0.00	0.00	0.00	0.00	0.00	0.00	0.00	0.00	0.00	0.00
22(0)	11	01	0243	0000	2	7	2	4		Infraestructura terrestre y obras anexas							0.00	0.00	0.00	0.00	0.00	0.00	0.00	0.00	0.00	0.00	0.00
22(0)	11	01	0243	0000	2	7	2	4	01	Infraestructura terrestre y obras anexas	2.6.01	30	9996	102			0.00	0.00	0.00	0.00	0.00	0.00	0.00	0.00	0.00	0.00	0.00
22(0)	11	01	0244	0000						PPM24-C2-ISABELA-Reconstruccion de aceras y NO APLICA							0.00	0.00	0.00	0.00	0.00	0.00	0.00	0.00	0.00	0.00	0.00
22(0)	11	01	0244	0000						GASTOS							0.00	0.00	0.00	0.00	0.00	0.00	0.00	0.00	0.00	0.00	0.00
22(0)	11	01	0244	0000	2	7				OBRAS							0.00	0.00	0.00	0.00	0.00	0.00	0.00	0.00	0.00	0.00	0.00
22(0)	11	01	0244	0000	2	7	2			INFRAESTRUCTURA							0.00	0.00	0.00	0.00	0.00	0.00	0.00	0.00	0.00	0.00	0.00

ELABORADOR POR

REVISADO POR

AUTORIZADO POR

MINISTERIO DE HACIENDA
CENTRALIZACIÓN DE LA INFORMACIÓN FINANCIERA DEL ESTADO
EJECUCIÓN DE LOS GASTOS Y APLICACIONES FINANCIERAS POR DESTINO DE FONDOS Y ESTRUCTURA
CORRESPONDIENTE AL MES DE ENERO DEL AÑO 2024

FORM. EP-02														DESTINO DE FONDO:		ESTADO CIERRE:									
CODIGO DEL CAPITULO: 7001														TODOS		En Registro									
DENOMINACION: AYUNTAMIENTO DEL DISTRITO NACIONAL																									
DESTINO DE FONDO	Estructura				INSTITUCION RECEPTORA	CODIGO SNP	Clasificador de Gasto					FUNCION	FUENTE FINANCIAMIENTO	FUENTE ESPECIFICA	ORGANISMO FINANCIADOR	Presupuesto			Etapas del Gasto						
	PARTIDA NO ASIGNADA A PROGRAMA	PROGRAMA	PROYECTO	ACTIVIDAD/OBRA			TIPO	CONCEPTO	CUENTA	SUBCUENTA	AUXILIAR					DENOMINACION DEL GASTO	Presupuesto Original Periodo Actual	Modificaciones Acumuladas	Vigente	Acumulado Anterior	Compromiso	Devengado	Pagado	Devengado a la fecha	Balance Disponible Anual
1	2	3	4	5	6	7	8	9	10	11	12	13	14	15	16	17	18	19	20=18 + 19	21	22	23	24	25 = 21 + 23	26= 20-25
22(0)	11	01	0244	0000		2	7	2	4			Infraestructura terrestre y obras anexas					0.00	0.00	0.00	0.00	0.00	0.00	0.00	0.00	0.00
22(0)	11	01	0244	0000		2	7	2	4	01		Infraestructura terrestre y obras anexas	2.6.01	30	9996	102	0.00	0.00	0.00	0.00	0.00	0.00	0.00	0.00	0.00
22(0)	11	01	0245	0000								PMM24-C2-PALMA REAL-Constructuccion de aceras y NO APLICA					0.00	0.00	0.00	0.00	0.00	0.00	0.00	0.00	
22(0)	11	01	0245	0000								GASTOS					0.00	0.00	0.00	0.00	0.00	0.00	0.00	0.00	
22(0)	11	01	0245	0000		2	7					OBRAS					0.00	0.00	0.00	0.00	0.00	0.00	0.00	0.00	
22(0)	11	01	0245	0000		2	7	2				INFRAESTRUCTURA					0.00	0.00	0.00	0.00	0.00	0.00	0.00	0.00	
22(0)	11	01	0245	0000		2	7	2	4			Infraestructura terrestre y obras anexas					0.00	0.00	0.00	0.00	0.00	0.00	0.00	0.00	
22(0)	11	01	0245	0000		2	7	2	4	01		Infraestructura terrestre y obras anexas	2.6.01	30	9996	102	0.00	0.00	0.00	0.00	0.00	0.00	0.00	0.00	
22(0)	11	01	0246	0000								PMM24-C2-FUNDACION-Reconstruccion de aceras y NO APLICA					0.00	0.00	0.00	0.00	0.00	0.00	0.00	0.00	
22(0)	11	01	0246	0000								GASTOS					0.00	0.00	0.00	0.00	0.00	0.00	0.00	0.00	
22(0)	11	01	0246	0000		2	7					OBRAS					0.00	0.00	0.00	0.00	0.00	0.00	0.00	0.00	
22(0)	11	01	0246	0000		2	7	2				INFRAESTRUCTURA					0.00	0.00	0.00	0.00	0.00	0.00	0.00	0.00	
22(0)	11	01	0246	0000		2	7	2	4			Infraestructura terrestre y obras anexas					0.00	0.00	0.00	0.00	0.00	0.00	0.00	0.00	
22(0)	11	01	0246	0000		2	7	2	4	01		Infraestructura terrestre y obras anexas	2.6.01	30	9996	102	0.00	0.00	0.00	0.00	0.00	0.00	0.00	0.00	
22(0)	11	01	0247	0000								PMM24-C2-LOMA DEL CHIVO-Constructuccion de aceras y NO APLICA					0.00	0.00	0.00	0.00	0.00	0.00	0.00	0.00	
22(0)	11	01	0247	0000								GASTOS					0.00	0.00	0.00	0.00	0.00	0.00	0.00	0.00	
22(0)	11	01	0247	0000		2	7					OBRAS					0.00	0.00	0.00	0.00	0.00	0.00	0.00	0.00	
22(0)	11	01	0247	0000		2	7	2				INFRAESTRUCTURA					0.00	0.00	0.00	0.00	0.00	0.00	0.00	0.00	
22(0)	11	01	0247	0000		2	7	2	4			Infraestructura terrestre y obras anexas					0.00	0.00	0.00	0.00	0.00	0.00	0.00	0.00	
22(0)	11	01	0247	0000		2	7	2	4	01		Infraestructura terrestre y obras anexas	2.6.01	30	9996	102	0.00	0.00	0.00	0.00	0.00	0.00	0.00	0.00	
22(0)	11	01	0248	0000								PMM24-C2-LA CEMENTERA-Reconstruccion de aceras y NO APLICA					0.00	0.00	0.00	0.00	0.00	0.00	0.00	0.00	
22(0)	11	01	0248	0000								GASTOS					0.00	0.00	0.00	0.00	0.00	0.00	0.00	0.00	
22(0)	11	01	0248	0000		2	7					OBRAS					0.00	0.00	0.00	0.00	0.00	0.00	0.00	0.00	
22(0)	11	01	0248	0000		2	7	2				INFRAESTRUCTURA					0.00	0.00	0.00	0.00	0.00	0.00	0.00	0.00	
22(0)	11	01	0248	0000		2	7	2	4			Infraestructura terrestre y obras anexas					0.00	0.00	0.00	0.00	0.00	0.00	0.00	0.00	
22(0)	11	01	0248	0000		2	7	2	4	01		Infraestructura terrestre y obras anexas	2.6.01	30	9996	102	0.00	0.00	0.00	0.00	0.00	0.00	0.00	0.00	
22(0)	11	01	0249	0000								PMM24-C2-SAN DIEGO-Reconstruccion de aceras y NO APLICA					0.00	0.00	0.00	0.00	0.00	0.00	0.00	0.00	
22(0)	11	01	0249	0000								GASTOS					0.00	0.00	0.00	0.00	0.00	0.00	0.00	0.00	
22(0)	11	01	0249	0000		2	7					OBRAS					0.00	0.00	0.00	0.00	0.00	0.00	0.00	0.00	
22(0)	11	01	0249	0000		2	7	2				INFRAESTRUCTURA					0.00	0.00	0.00	0.00	0.00	0.00	0.00	0.00	
22(0)	11	01	0249	0000		2	7	2	4			Infraestructura terrestre y obras anexas					0.00	0.00	0.00	0.00	0.00	0.00	0.00	0.00	
22(0)	11	01	0249	0000		2	7	2	4	01		Infraestructura terrestre y obras anexas	2.6.01	30	9996	102	0.00	0.00	0.00	0.00	0.00	0.00	0.00	0.00	
22(0)	11	01	0250	0000								PMM24-C3-VILLA CONSUELO-Constructuccion de aceras y NO APLICA					0.00	0.00	0.00	0.00	0.00	0.00	0.00	0.00	
22(0)	11	01	0250	0000								GASTOS					0.00	0.00	0.00	0.00	0.00	0.00	0.00	0.00	
22(0)	11	01	0250	0000		2	7					OBRAS					0.00	0.00	0.00	0.00	0.00	0.00	0.00	0.00	
22(0)	11	01	0250	0000		2	7	2				INFRAESTRUCTURA					0.00	0.00	0.00	0.00	0.00	0.00	0.00	0.00	
22(0)	11	01	0250	0000		2	7	2	4			Infraestructura terrestre y obras anexas					0.00	0.00	0.00	0.00	0.00	0.00	0.00	0.00	
22(0)	11	01	0250	0000		2	7	2	4	01		Infraestructura terrestre y obras anexas	2.6.01	30	9996	102	0.00	0.00	0.00	0.00	0.00	0.00	0.00	0.00	
22(0)	11	01	0251	0000								PMM24-C3-ENSANCHE LUPERON-Reconstruccion de					0.00	0.00	0.00	0.00	0.00	0.00	0.00	0.00	

ELABORADOR POR

REVISADO POR

AUTORIZADO POR

MINISTERIO DE HACIENDA
CENTRALIZACIÓN DE LA INFORMACIÓN FINANCIERA DEL ESTADO
EJECUCIÓN DE LOS GASTOS Y APLICACIONES FINANCIERAS POR DESTINO DE FONDOS Y ESTRUCTURA
CORRESPONDIENTE AL MES DE ENERO DEL AÑO 2024

FORM. EP-02													CODIGO DEL CAPITULO: 7001		DESTINO DE FONDO: TODOS											
DENOMINACION: AYUNTAMIENTO DEL DISTRITO NACIONAL													ESTADO CIERRE: En Registro													
DESTINO DE FONDO	Estructura				INSTITUCION RECEPTORA	CODIGO SNP	Clasificador de Gasto					FUNCION	FUENTE FINANCIAMIENTO	FUENTE ESPECIFICA	ORGANISMO FINANCIADOR	Presupuesto			Etapas del Gasto							
	PARTIDA NO ASIGNADA A PROGRAMA	PROGRAMA	PROYECTO	ACTIVIDAD/OBRA			TIPO	CONCEPTO	CUENTA	SUBCUENTA	AUXILIAR					DENOMINACION DEL GASTO	Presupuesto Original Periodo Actual	Modificaciones Acumuladas	Vigente	Acumulado Anterior	Compromiso	Devengado	Pagado	Devengado a la fecha	Balance Disponible Anual	
1	2	3	4	5	6	7	8	9	10	11	12	13	14	15	16	17	18	19	20=18+19	21	22	23	24	25 = 21 + 23	26= 20-25	
22(0)	11	01	0257	0000		2	7					OBRAS					0.00	0.00	0.00	0.00	0.00	0.00	0.00	0.00	0.00	0.00
22(0)	11	01	0257	0000		2	7	2				INFRAESTRUCTURA					0.00	0.00	0.00	0.00	0.00	0.00	0.00	0.00	0.00	0.00
22(0)	11	01	0257	0000		2	7	2	4			Infraestructura terrestre y obras anexas					0.00	0.00	0.00	0.00	0.00	0.00	0.00	0.00	0.00	0.00
22(0)	11	01	0257	0000		2	7	2	4	01		Infraestructura terrestre y obras anexas	2.6.01	30	9996	102	0.00	0.00	0.00	0.00	0.00	0.00	0.00	0.00	0.00	0.00
22(0)	11	01	0258	0000								PM24-C3-MEJORAMIENTO SOCIAL-Reconstrucion de NO APLICA					0.00	0.00	0.00	0.00	0.00	0.00	0.00	0.00	0.00	0.00
22(0)	11	01	0258	0000		2	7					GASTOS					0.00	0.00	0.00	0.00	0.00	0.00	0.00	0.00	0.00	0.00
22(0)	11	01	0258	0000		2	7					OBRAS					0.00	0.00	0.00	0.00	0.00	0.00	0.00	0.00	0.00	0.00
22(0)	11	01	0258	0000		2	7	2				INFRAESTRUCTURA					0.00	0.00	0.00	0.00	0.00	0.00	0.00	0.00	0.00	0.00
22(0)	11	01	0258	0000		2	7	2	4			Infraestructura terrestre y obras anexas					0.00	0.00	0.00	0.00	0.00	0.00	0.00	0.00	0.00	0.00
22(0)	11	01	0258	0000		2	7	2	4	01		Infraestructura terrestre y obras anexas	2.6.01	30	9996	102	0.00	0.00	0.00	0.00	0.00	0.00	0.00	0.00	0.00	0.00
22(0)	11	01	0259	0000								PM24-C3-VILLA FRANCISCA-Construccion aceras y NO APLICA					0.00	0.00	0.00	0.00	0.00	0.00	0.00	0.00	0.00	0.00
22(0)	11	01	0259	0000		2	7					GASTOS					0.00	0.00	0.00	0.00	0.00	0.00	0.00	0.00	0.00	0.00
22(0)	11	01	0259	0000		2	7					OBRAS					0.00	0.00	0.00	0.00	0.00	0.00	0.00	0.00	0.00	0.00
22(0)	11	01	0259	0000		2	7	2				INFRAESTRUCTURA					0.00	0.00	0.00	0.00	0.00	0.00	0.00	0.00	0.00	0.00
22(0)	11	01	0259	0000		2	7	2	4			Infraestructura terrestre y obras anexas					0.00	0.00	0.00	0.00	0.00	0.00	0.00	0.00	0.00	0.00
22(0)	11	01	0259	0000		2	7	2	4	01		Infraestructura terrestre y obras anexas	2.6.01	30	9996	102	0.00	0.00	0.00	0.00	0.00	0.00	0.00	0.00	0.00	0.00
22(0)	11	02	0066	0000								Reparación y acondicionamiento de vías de Intervencion Zona Av. Duarte con Pars C3 NO APLICA					1,726,003.00	83,167,763.37	84,893,766.37	0.00	0.00	0.00	0.00	0.00	0.00	84893766.37
22(0)	11	02	0066	0000								Intervencion Zona Av. Duarte con Pars C3 NO APLICA					0.00	83,167,763.37	83,167,763.37	0.00	0.00	0.00	0.00	0.00	0.00	83,167,763.37
22(0)	11	02	0066	0000								Intervencion Zona Av. Duarte con Pars C3 NO APLICA					0.00	83,167,763.37	83,167,763.37	0.00	0.00	0.00	0.00	0.00	0.00	83,167,763.37
22(0)	11	02	0066	0000		2	7					GASTOS					0.00	83,167,763.37	83,167,763.37	0.00	0.00	0.00	0.00	0.00	0.00	83,167,763.37
22(0)	11	02	0066	0000		2	7					OBRAS					0.00	83,167,763.37	83,167,763.37	0.00	0.00	0.00	0.00	0.00	0.00	83,167,763.37
22(0)	11	02	0066	0000		2	7	2				INFRAESTRUCTURA					0.00	83,167,763.37	83,167,763.37	0.00	0.00	0.00	0.00	0.00	0.00	83,167,763.37
22(0)	11	02	0066	0000		2	7	2	4			Infraestructura terrestre y obras anexas					0.00	83,167,763.37	83,167,763.37	0.00	0.00	0.00	0.00	0.00	0.00	83,167,763.37
22(0)	11	02	0066	0000		2	7	2	4	01		Infraestructura terrestre y obras anexas	2.6.01	40	9992	103	0.00	83,167,763.37	83,167,763.37	0.00	0.00	0.00	0.00	0.00	0.00	83,167,763.37
22(0)	11	02	0076	0000								Bacheo C/Manresa Aceras Peatonales y NO APLICA					1,569,672.00	0.00	1,569,672.00	0.00	0.00	0.00	0.00	0.00	0.00	1,569,672.00
22(0)	11	02	0076	0000								Bacheo C/Manresa Aceras Peatonales y NO APLICA					1,569,672.00	0.00	1,569,672.00	0.00	0.00	0.00	0.00	0.00	0.00	1,569,672.00
22(0)	11	02	0076	0000		2	7					GASTOS					1,569,672.00	0.00	1,569,672.00	0.00	0.00	0.00	0.00	0.00	0.00	1,569,672.00
22(0)	11	02	0076	0000		2	7					OBRAS					1,569,672.00	0.00	1,569,672.00	0.00	0.00	0.00	0.00	0.00	0.00	1,569,672.00
22(0)	11	02	0076	0000		2	7	2				INFRAESTRUCTURA					1,569,672.00	0.00	1,569,672.00	0.00	0.00	0.00	0.00	0.00	0.00	1,569,672.00
22(0)	11	02	0076	0000		2	7	2	4			Infraestructura terrestre y obras anexas					1,569,672.00	0.00	1,569,672.00	0.00	0.00	0.00	0.00	0.00	0.00	1,569,672.00
22(0)	11	02	0076	0000		2	7	2	4	01		Infraestructura terrestre y obras anexas	2.6.01	30	9996	102	1,569,672.00	0.00	1,569,672.00	0.00	0.00	0.00	0.00	0.00	0.00	1,569,672.00
22(0)	11	02	0077	0000								Remozamiento Callejones de los Edif. Puerto Isabela NO APLICA					156,331.00	0.00	156,331.00	0.00	0.00	0.00	0.00	0.00	0.00	156,331.00
22(0)	11	02	0077	0000								Remozamiento Callejones de los Edif. Puerto Isabela NO APLICA					156,331.00	0.00	156,331.00	0.00	0.00	0.00	0.00	0.00	0.00	156,331.00
22(0)	11	02	0077	0000		2	7					GASTOS					156,331.00	0.00	156,331.00	0.00	0.00	0.00	0.00	0.00	0.00	156,331.00
22(0)	11	02	0077	0000		2	7					OBRAS					156,331.00	0.00	156,331.00	0.00	0.00	0.00	0.00	0.00	0.00	156,331.00
22(0)	11	02	0077	0000		2	7	2				INFRAESTRUCTURA					156,331.00	0.00	156,331.00	0.00	0.00	0.00	0.00	0.00	0.00	156,331.00
22(0)	11	02	0077	0000		2	7	2	4			Infraestructura terrestre y obras anexas					156,331.00	0.00	156,331.00	0.00	0.00	0.00	0.00	0.00	0.00	156,331.00
22(0)	11	02	0077	0000		2	7	2	4	01		Infraestructura terrestre y obras anexas	2.6.01	30	9996	102	156,331.00	0.00	156,331.00	0.00	0.00	0.00	0.00	0.00	0.00	156,331.00
22(0)	11	02	0078	0000								PM24-C1-30 DE MAYO-Reconstruccion de aceras y NO APLICA					0.00	0.00	0.00	0.00	0.00	0.00	0.00	0.00	0.00	0.00
22(0)	11	02	0078	0000								PM24-C1-30 DE MAYO-Reconstruccion de aceras y NO APLICA					0.00	0.00	0.00	0.00	0.00	0.00	0.00	0.00	0.00	0.00
22(0)	11	02	0078	0000		2	7					GASTOS					0.00	0.00	0.00	0.00	0.00	0.00	0.00	0.00	0.00	0.00
22(0)	11	02	0078	0000		2	7					OBRAS					0.00	0.00	0.00	0.00	0.00	0.00	0.00	0.00	0.00	0.00
22(0)	11	02	0078	0000		2	7	2				INFRAESTRUCTURA					0.00	0.00	0.00	0.00	0.00	0.00	0.00	0.00	0.00	0.00

ELABORADOR POR

REVISADO POR

AUTORIZADO POR

MINISTERIO DE HACIENDA
CENTRALIZACIÓN DE LA INFORMACIÓN FINANCIERA DEL ESTADO
EJECUCIÓN DE LOS GASTOS Y APLICACIONES FINANCIERAS POR DESTINO DE FONDOS Y ESTRUCTURA
CORRESPONDIENTE AL MES DE ENERO DEL AÑO 2024

FORM. EP-02														DESTINO DE FONDO:		ESTADO CIERRE:									
CODIGO DEL CAPITULO: 7001														DESTINO DE FONDO:		TODOS									
DENOMINACION: AYUNTAMIENTO DEL DISTRITO NACIONAL														ESTADO CIERRE:		En Registro									
DESTINO DE FONDO	Estructura				INSTITUCION RECEPTORA	CODIGO SNP	Clasificador de Gasto					FUNCION	FUENTE FINANCIAMIENTO	FUENTE ESPECIFICA	ORGANISMO FINANCIADOR	Presupuesto			Etapas del Gasto						
	PARTIDA NO ASIGNADA A PROGRAMA	PROGRAMA	PROYECTO	ACTIVIDAD/OBRA			TIPO	CONCEPTO	CUENTA	SUBCUENTA	AUXILIAR					DENOMINACION DEL GASTO	Presupuesto Original Periodo Actual	Modificaciones Acumuladas	Vigente	Acumulado Anterior	Compromiso	Devengado	Pagado	Devengado a la fecha	Balance Disponible Anual
1	2	3	4	5	6	7	8	9	10	11	12	13	14	15	16	17	18	19	20=18 + 19	21	22	23	24	25 = 21 + 23	26= 20-25
22(0)	11	02	0078	0000		2	7	2	4			Infraestructura terrestre y obras anexas					0.00	0.00	0.00	0.00	0.00	0.00	0.00	0.00	0.00
22(0)	11	02	0078	0000		2	7	2	4	01		Infraestructura terrestre y obras anexas	2.6.01	30	9996	102	0.00	0.00	0.00	0.00	0.00	0.00	0.00	0.00	0.00
22(0)	11	02	0079	0000								PM24-C1-LA YUCA DE NACO-Pavimentacion de NO APLICA					0.00	0.00	0.00	0.00	0.00	0.00	0.00	0.00	
22(0)	11	02	0079	0000								GASTOS					0.00	0.00	0.00	0.00	0.00	0.00	0.00	0.00	
22(0)	11	02	0079	0000		2	7					OBRAS					0.00	0.00	0.00	0.00	0.00	0.00	0.00	0.00	
22(0)	11	02	0079	0000		2	7	2				INFRAESTRUCTURA					0.00	0.00	0.00	0.00	0.00	0.00	0.00	0.00	
22(0)	11	02	0079	0000		2	7	2	4			Infraestructura terrestre y obras anexas					0.00	0.00	0.00	0.00	0.00	0.00	0.00	0.00	
22(0)	11	02	0079	0000		2	7	2	4	01		Infraestructura terrestre y obras anexas	2.6.01	30	9996	102	0.00	0.00	0.00	0.00	0.00	0.00	0.00	0.00	
22(0)	11	02	0080	0000								PM24-C1-LUZ CONSUELO NORTE-Solucion de NO APLICA					0.00	0.00	0.00	0.00	0.00	0.00	0.00	0.00	
22(0)	11	02	0080	0000								GASTOS					0.00	0.00	0.00	0.00	0.00	0.00	0.00	0.00	
22(0)	11	02	0080	0000		2	7					OBRAS					0.00	0.00	0.00	0.00	0.00	0.00	0.00	0.00	
22(0)	11	02	0080	0000		2	7	2				INFRAESTRUCTURA					0.00	0.00	0.00	0.00	0.00	0.00	0.00	0.00	
22(0)	11	02	0080	0000		2	7	2	4			Infraestructura terrestre y obras anexas					0.00	0.00	0.00	0.00	0.00	0.00	0.00	0.00	
22(0)	11	02	0080	0000		2	7	2	4	01		Infraestructura terrestre y obras anexas	2.6.01	30	9996	102	0.00	0.00	0.00	0.00	0.00	0.00	0.00	0.00	
22(0)	11	02	0081	0000								PM24-C2-LA HONDONADA-Pavimentacion de NO APLICA					0.00	0.00	0.00	0.00	0.00	0.00	0.00	0.00	
22(0)	11	02	0081	0000								GASTOS					0.00	0.00	0.00	0.00	0.00	0.00	0.00	0.00	
22(0)	11	02	0081	0000		2	7					OBRAS					0.00	0.00	0.00	0.00	0.00	0.00	0.00	0.00	
22(0)	11	02	0081	0000		2	7	2				INFRAESTRUCTURA					0.00	0.00	0.00	0.00	0.00	0.00	0.00	0.00	
22(0)	11	02	0081	0000		2	7	2	4			Infraestructura terrestre y obras anexas					0.00	0.00	0.00	0.00	0.00	0.00	0.00	0.00	
22(0)	11	02	0081	0000		2	7	2	4	01		Infraestructura terrestre y obras anexas	2.6.01	30	9996	102	0.00	0.00	0.00	0.00	0.00	0.00	0.00	0.00	
22(0)	11	02	0082	0000								PM24-C2-PUERTO ISABELA-Pavimentacion de NO APLICA					0.00	0.00	0.00	0.00	0.00	0.00	0.00	0.00	
22(0)	11	02	0082	0000								GASTOS					0.00	0.00	0.00	0.00	0.00	0.00	0.00	0.00	
22(0)	11	02	0082	0000		2	7					OBRAS					0.00	0.00	0.00	0.00	0.00	0.00	0.00	0.00	
22(0)	11	02	0082	0000		2	7	2				INFRAESTRUCTURA					0.00	0.00	0.00	0.00	0.00	0.00	0.00	0.00	
22(0)	11	02	0082	0000		2	7	2	4			Infraestructura terrestre y obras anexas					0.00	0.00	0.00	0.00	0.00	0.00	0.00	0.00	
22(0)	11	02	0082	0000		2	7	2	4	01		Infraestructura terrestre y obras anexas	2.6.01	30	9996	102	0.00	0.00	0.00	0.00	0.00	0.00	0.00	0.00	
22(0)	11	02	0083	0000								PM24-C3-GUALEY-Pavimentacion de peatonales NO APLICA					0.00	0.00	0.00	0.00	0.00	0.00	0.00	0.00	
22(0)	11	02	0083	0000								GASTOS					0.00	0.00	0.00	0.00	0.00	0.00	0.00	0.00	
22(0)	11	02	0083	0000		2	7					OBRAS					0.00	0.00	0.00	0.00	0.00	0.00	0.00	0.00	
22(0)	11	02	0083	0000		2	7	2				INFRAESTRUCTURA					0.00	0.00	0.00	0.00	0.00	0.00	0.00	0.00	
22(0)	11	02	0083	0000		2	7	2	4			Infraestructura terrestre y obras anexas					0.00	0.00	0.00	0.00	0.00	0.00	0.00	0.00	
22(0)	11	02	0083	0000		2	7	2	4	01		Infraestructura terrestre y obras anexas	2.6.01	30	9996	102	0.00	0.00	0.00	0.00	0.00	0.00	0.00	0.00	
22(0)	11	02	0084	0000								PM24-C3-LA CIENAGA DE LOS GUANDULES- NO APLICA					0.00	0.00	0.00	0.00	0.00	0.00	0.00	0.00	
22(0)	11	02	0084	0000								GASTOS					0.00	0.00	0.00	0.00	0.00	0.00	0.00	0.00	
22(0)	11	02	0084	0000		2	7					OBRAS					0.00	0.00	0.00	0.00	0.00	0.00	0.00	0.00	
22(0)	11	02	0084	0000		2	7	2				INFRAESTRUCTURA					0.00	0.00	0.00	0.00	0.00	0.00	0.00	0.00	
22(0)	11	02	0084	0000		2	7	2	4			Infraestructura terrestre y obras anexas					0.00	0.00	0.00	0.00	0.00	0.00	0.00	0.00	
22(0)	11	02	0084	0000		2	7	2	4	01		Infraestructura terrestre y obras anexas	2.6.01	30	9996	102	0.00	0.00	0.00	0.00	0.00	0.00	0.00	0.00	
22(0)	11	04										Reparación de Instalaciones Deportivas					850,652.00	0.00	850,652.00	0.00	0.00	0.00	0.00	850,652.00	

ELABORADOR POR

REVISADO POR

AUTORIZADO POR

MINISTERIO DE HACIENDA
CENTRALIZACIÓN DE LA INFORMACIÓN FINANCIERA DEL ESTADO
EJECUCIÓN DE LOS GASTOS Y APLICACIONES FINANCIERAS POR DESTINO DE FONDOS Y ESTRUCTURA
CORRESPONDIENTE AL MES DE ENERO DEL AÑO 2024

FORM. EP-02														DESTINO DE FONDO: TODOS												
CODIGO DEL CAPITULO: 7001														ESTADO CIERRE: En Registro												
DENOMINACION: AYUNTAMIENTO DEL DISTRITO NACIONAL																										
DESTINO DE FONDO	Estructura				INSTITUCION RECEPTORA	CODIGO SNP	Clasificador de Gasto					FUNCION	FUENTE FINANCIAMIENTO	FUENTE ESPECIFICA	ORGANISMO FINANCIADOR	Presupuesto			Etapas del Gasto							
	PARTIDA NO ASIGNADA A PROGRAMA	PROGRAMA	PROYECTO	ACTIVIDAD/OBRA			TIPO	CONCEPTO	CUENTA	SUBCUENTA	AUXILIAR					DENOMINACION DEL GASTO	Presupuesto Original Periodo Actual	Modificaciones Acumuladas	Vigente	Acumulado Anterior	Compromiso	Devengado	Pagado	Devengado a la fecha	Balance Disponible Anual	
1	2	3	4	5	6	7	8	9	10	11	12	13	14	15	16	17	18	19	20=18 + 19	21	22	23	24	25 = 21 + 23	26= 20-25	
22(0)	11	11	0066									Solucin Estructural para el Reforzamiento Litoral					0.00	10,000,000.00	10,000,000.00	0.00	0.00	0.00	0.00	0.00	0.00	10,000,000.00
22(0)	11	11	0066	0000								NO APLICA					0.00	10,000,000.00	10,000,000.00	0.00	0.00	0.00	0.00	0.00	0.00	10,000,000.00
22(0)	11	11	0066	0000								GASTOS					0.00	10,000,000.00	10,000,000.00	0.00	0.00	0.00	0.00	0.00	0.00	10,000,000.00
22(0)	11	11	0066	0000			2	7				OBRAS					0.00	10,000,000.00	10,000,000.00	0.00	0.00	0.00	0.00	0.00	0.00	10,000,000.00
22(0)	11	11	0066	0000			2	7	2			INFRAESTRUCTURA					0.00	10,000,000.00	10,000,000.00	0.00	0.00	0.00	0.00	0.00	0.00	10,000,000.00
22(0)	11	11	0066	0000			2	7	2	7		Obras urbanisticas					0.00	10,000,000.00	10,000,000.00	0.00	0.00	0.00	0.00	0.00	0.00	10,000,000.00
22(0)	11	11	0066	0000			2	7	2	7	01	Obras urbanisticas	4.1.01	40	9992	103	0.00	10,000,000.00	10,000,000.00	0.00	0.00	0.00	0.00	0.00	0.00	10,000,000.00
22(0)	11	12	0062									Reparación Infraestructuras urbanisticas y					9,000,000.00	48,365,369.29	57,365,369.29	0.00	0.00	0.00	0.00	0.00	0.00	57,365,369.29
22(0)	11	12	0062									Pintura Edificios Avenida Sto Centenario					0.00	39,668,207.56	39,668,207.56	0.00	0.00	0.00	0.00	0.00	0.00	39,668,207.56
22(0)	11	12	0062	0000								NO APLICA					0.00	39,668,207.56	39,668,207.56	0.00	0.00	0.00	0.00	0.00	0.00	39,668,207.56
22(0)	11	12	0062	0000			2	7				GASTOS					0.00	39,668,207.56	39,668,207.56	0.00	0.00	0.00	0.00	0.00	0.00	39,668,207.56
22(0)	11	12	0062	0000			2	7				OBRAS					0.00	39,668,207.56	39,668,207.56	0.00	0.00	0.00	0.00	0.00	0.00	39,668,207.56
22(0)	11	12	0062	0000			2	7	2			INFRAESTRUCTURA					0.00	39,668,207.56	39,668,207.56	0.00	0.00	0.00	0.00	0.00	0.00	39,668,207.56
22(0)	11	12	0062	0000			2	7	2	7		Obras urbanisticas					0.00	39,668,207.56	39,668,207.56	0.00	0.00	0.00	0.00	0.00	0.00	39,668,207.56
22(0)	11	12	0062	0000			2	7	2	7	01	Obras urbanisticas	4.1.01	40	9992	103	0.00	39,668,207.56	39,668,207.56	0.00	0.00	0.00	0.00	0.00	0.00	39,668,207.56
22(0)	11	12	0063									Pintura Edificios Av. Mexico (Entrada Villa Francisca)					0.00	8,697,161.73	8,697,161.73	0.00	0.00	0.00	0.00	0.00	0.00	8,697,161.73
22(0)	11	12	0063	0000								NO APLICA					0.00	8,697,161.73	8,697,161.73	0.00	0.00	0.00	0.00	0.00	0.00	8,697,161.73
22(0)	11	12	0063	0000			2	7				GASTOS					0.00	8,697,161.73	8,697,161.73	0.00	0.00	0.00	0.00	0.00	0.00	8,697,161.73
22(0)	11	12	0063	0000			2	7				OBRAS					0.00	8,697,161.73	8,697,161.73	0.00	0.00	0.00	0.00	0.00	0.00	8,697,161.73
22(0)	11	12	0063	0000			2	7	2			INFRAESTRUCTURA					0.00	8,697,161.73	8,697,161.73	0.00	0.00	0.00	0.00	0.00	0.00	8,697,161.73
22(0)	11	12	0063	0000			2	7	2	7		Obras urbanisticas					0.00	8,697,161.73	8,697,161.73	0.00	0.00	0.00	0.00	0.00	0.00	8,697,161.73
22(0)	11	12	0063	0000			2	7	2	7	01	Obras urbanisticas	4.1.01	40	9992	103	0.00	8,697,161.73	8,697,161.73	0.00	0.00	0.00	0.00	0.00	0.00	8,697,161.73
22(0)	11	12	0065									Pintura y resane aceras isleta central Av. Churchill y					9,000,000.00	0.00	9,000,000.00	0.00	0.00	0.00	0.00	0.00	0.00	9,000,000.00
22(0)	11	12	0065	0000								NO APLICA					9,000,000.00	0.00	9,000,000.00	0.00	0.00	0.00	0.00	0.00	0.00	9,000,000.00
22(0)	11	12	0065	0000								GASTOS					9,000,000.00	0.00	9,000,000.00	0.00	0.00	0.00	0.00	0.00	0.00	9,000,000.00
22(0)	11	12	0065	0000			2	7				OBRAS					9,000,000.00	0.00	9,000,000.00	0.00	0.00	0.00	0.00	0.00	0.00	9,000,000.00
22(0)	11	12	0065	0000			2	7	2			INFRAESTRUCTURA					9,000,000.00	0.00	9,000,000.00	0.00	0.00	0.00	0.00	0.00	0.00	9,000,000.00
22(0)	11	12	0065	0000			2	7	2	7		Obras urbanisticas					9,000,000.00	0.00	9,000,000.00	0.00	0.00	0.00	0.00	0.00	0.00	9,000,000.00
22(0)	11	12	0065	0000			2	7	2	7	01	Obras urbanisticas	4.1.01	30	9996	102	0.00	9,000,000.00	9,000,000.00	0.00	0.00	0.00	0.00	0.00	0.00	9,000,000.00
22(0)	11	16	0052									Reparación en cementerios					0.00	38,689,834.95	38,689,834.95	0.00	0.00	0.00	0.00	0.00	0.00	38,689,834.95
22(0)	11	16	0052	0000								NO APLICA					0.00	38,689,834.95	38,689,834.95	0.00	0.00	0.00	0.00	0.00	0.00	38,689,834.95
22(0)	11	16	0052	0000								GASTOS					0.00	38,689,834.95	38,689,834.95	0.00	0.00	0.00	0.00	0.00	0.00	38,689,834.95
22(0)	11	16	0052	0000			2	7				OBRAS					0.00	38,689,834.95	38,689,834.95	0.00	0.00	0.00	0.00	0.00	0.00	38,689,834.95
22(0)	11	16	0052	0000			2	7	2			INFRAESTRUCTURA					0.00	38,689,834.95	38,689,834.95	0.00	0.00	0.00	0.00	0.00	0.00	38,689,834.95
22(0)	11	16	0052	0000			2	7	2	8		Obras en cementerios					0.00	38,689,834.95	38,689,834.95	0.00	0.00	0.00	0.00	0.00	0.00	38,689,834.95
22(0)	11	16	0052	0000			2	7	2	8	01	Obras en cementerios					0.00	38,689,834.95	38,689,834.95	0.00	0.00	0.00	0.00	0.00	0.00	38,689,834.95
22(0)	11	17	0051									Construcción Instalaciones Productivas					0.00	12,475,190.00	12,475,190.00	0.00	0.00	0.00	0.00	0.00	0.00	12,475,190.00
22(0)	11	17	0051	0000								NO APLICA					0.00	12,475,190.00	12,475,190.00	0.00	0.00	0.00	0.00	0.00	0.00	12,475,190.00
22(0)	11	17	0051	0000								GASTOS					0.00	12,475,190.00	12,475,190.00	0.00	0.00	0.00	0.00	0.00	0.00	12,475,190.00
22(0)	11	17	0051	0000			2	7				OBRAS					0.00	12,475,190.00	12,475,190.00	0.00	0.00	0.00	0.00	0.00	0.00	12,475,190.00
22(0)	11	17	0051	0000			2	7	1			OBRAS EN EDIFICACIONES					0.00	12,475,190.00	12,475,190.00	0.00	0.00	0.00	0.00	0.00	0.00	12,475,190.00
22(0)	11	17	0051	0000			2	7	1	3		Obras para edificación de otras estructuras					0.00	12,475,190.00	12,475,190.00	0.00	0.00	0.00	0.00	0.00	0.00	12,475,190.00
22(0)	11	17	0051	0000			2	7	1	3	01	Obras para edificación de otras estructuras	3.1.01	40	9992	103	0.00	12,475,190.00	12,475,190.00	0.00	0.00	0.00	0.00	0.00	0.00	12,475,190.00

ELABORADOR POR

REVISADO POR

AUTORIZADO POR

MINISTERIO DE HACIENDA
CENTRALIZACIÓN DE LA INFORMACIÓN FINANCIERA DEL ESTADO
EJECUCIÓN DE LOS GASTOS Y APLICACIONES FINANCIERAS POR DESTINO DE FONDOS Y ESTRUCTURA
CORRESPONDIENTE AL MES DE ENERO DEL AÑO 2024

FORM. EP-02

CODIGO DEL CAPITULO: 7001

DENOMINACION: AYUNTAMIENTO DEL DISTRITO NACIONAL

DESTINO DE FONDO: TODOS
ESTADO CIERRE: En Registro

DESTINO DE FONDO	Estructura					INSTITUCION RECEPTORA	CODIGO SNP	Clasificador de Gasto					DENOMINACION DEL GASTO	FUNCION	FUENTE FINANCIAMIENTO	FUENTE ESPECIFICA	ORGANISMO FINANCIADOR	Presupuesto			Etapas del Gasto					
	PARTIDA NO ASIGNADA A PROGRAMA	PROGRAMA	PROYECTO	ACTIVIDAD/OBRA	TIPO			CONCEPTO	CUENTA	SUBCUENTA	AUXILIAR	Presupuesto Original Periodo Actual						Modificaciones Acumuladas	Vigente	Acumulado Anterior	Compromiso	Devengado	Pagado	Devengado a la fecha	Balance Disponible Anual	
																										18
1	2	3	4	5	6	7	8	9	10	11	12	13	14	15	16	17	18	19	20=18+19	21	22	23	24	25=21+23	26=20-25	
22(0)		11	23	0083	0000		2	7	2	2		Obras de energía					935,929.00	0.00	935,929.00	0.00	0.00	0.00	0.00	0.00	0.00	935,929.00
22(0)		11	23	0083	0000		2	7	2	2	01	Obras de energía	4.1.04	30	9996	102	4,413,703.00	0.00	4,413,703.00	0.00	0.00	0.00	0.00	0.00	0.00	4,413,703.00
22(0)		11	25	0052								Reconstrucción de Caadas La Agustinita C2					1,237,790.00	0.00	1,237,790.00	0.00	0.00	0.00	0.00	0.00	1,237,790.00	
22(0)		11	25	0052	0000							NO APLICA					1,237,790.00	0.00	1,237,790.00	0.00	0.00	0.00	0.00	0.00	1,237,790.00	
22(0)		11	25	0052	0000							GASTOS					1,237,790.00	0.00	1,237,790.00	0.00	0.00	0.00	0.00	0.00	1,237,790.00	
22(0)		11	25	0052	0000		2	7				OBRAS					1,237,790.00	0.00	1,237,790.00	0.00	0.00	0.00	0.00	0.00	1,237,790.00	
22(0)		11	25	0052	0000		2	7	2			INFRAESTRUCTURA					1,237,790.00	0.00	1,237,790.00	0.00	0.00	0.00	0.00	0.00	1,237,790.00	
22(0)		11	25	0052	0000		2	7	2	1		Obras hidráulicas y sanitarias					1,237,790.00	0.00	1,237,790.00	0.00	0.00	0.00	0.00	0.00	1,237,790.00	
22(0)		11	25	0052	0000		2	7	2	1	01	Obras hidráulicas y sanitarias	3.1.03	30	9996	102	1,237,790.00	0.00	1,237,790.00	0.00	0.00	0.00	0.00	0.00	1,237,790.00	
22(0)		11	25	0053								Arreglo de Caada La Esperanza C2					1,973,329.00	0.00	1,973,329.00	0.00	0.00	0.00	0.00	0.00	1,973,329.00	
22(0)		11	25	0053	0000							NO APLICA					1,973,329.00	0.00	1,973,329.00	0.00	0.00	0.00	0.00	0.00	1,973,329.00	
22(0)		11	25	0053	0000							GASTOS					1,973,329.00	0.00	1,973,329.00	0.00	0.00	0.00	0.00	0.00	1,973,329.00	
22(0)		11	25	0053	0000		2	7				OBRAS					1,973,329.00	0.00	1,973,329.00	0.00	0.00	0.00	0.00	0.00	1,973,329.00	
22(0)		11	25	0053	0000		2	7	2			INFRAESTRUCTURA					1,973,329.00	0.00	1,973,329.00	0.00	0.00	0.00	0.00	0.00	1,973,329.00	
22(0)		11	25	0053	0000		2	7	2	1		Obras hidráulicas y sanitarias					1,973,329.00	0.00	1,973,329.00	0.00	0.00	0.00	0.00	0.00	1,973,329.00	
22(0)		11	25	0053	0000		2	7	2	1	01	Obras hidráulicas y sanitarias	3.1.03	30	9996	102	1,973,329.00	0.00	1,973,329.00	0.00	0.00	0.00	0.00	0.00	1,973,329.00	
22(0)		11	25	0054								Arreglo de Caada Camara/Seg. y Solucin Drenaje					1,202,584.00	0.00	1,202,584.00	0.00	0.00	0.00	0.00	0.00	1,202,584.00	
22(0)		11	25	0054	0000							NO APLICA					1,202,584.00	0.00	1,202,584.00	0.00	0.00	0.00	0.00	0.00	1,202,584.00	
22(0)		11	25	0054	0000							GASTOS					1,202,584.00	0.00	1,202,584.00	0.00	0.00	0.00	0.00	0.00	1,202,584.00	
22(0)		11	25	0054	0000		2	7				OBRAS					1,202,584.00	0.00	1,202,584.00	0.00	0.00	0.00	0.00	0.00	1,202,584.00	
22(0)		11	25	0054	0000		2	7	2			INFRAESTRUCTURA					1,202,584.00	0.00	1,202,584.00	0.00	0.00	0.00	0.00	0.00	1,202,584.00	
22(0)		11	25	0054	0000		2	7	2	1		Obras hidráulicas y sanitarias					1,202,584.00	0.00	1,202,584.00	0.00	0.00	0.00	0.00	0.00	1,202,584.00	
22(0)		11	25	0054	0000		2	7	2	1	01	Obras hidráulicas y sanitarias	3.1.03	30	9996	102	1,202,584.00	0.00	1,202,584.00	0.00	0.00	0.00	0.00	0.00	1,202,584.00	
22(0)		12										Fortalecimiento y gestión de los servicios públicos					0.00	0.00	0.00	0.00	0.00	0.00	0.00	0.00	0.00	
22(0)		12										Instalación del alumbrado público					0.00	0.00	0.00	0.00	0.00	0.00	0.00	0.00	0.00	
22(0)		12	05	0051								PPM24-C1-LA PAZ-Colocacion de luminarias y					0.00	0.00	0.00	0.00	0.00	0.00	0.00	0.00	0.00	
22(0)		12	05	0051	0000							NO APLICA					0.00	0.00	0.00	0.00	0.00	0.00	0.00	0.00	0.00	
22(0)		12	05	0051	0000							GASTOS					0.00	0.00	0.00	0.00	0.00	0.00	0.00	0.00	0.00	
22(0)		12	05	0051	0000		2	7				OBRAS					0.00	0.00	0.00	0.00	0.00	0.00	0.00	0.00	0.00	
22(0)		12	05	0051	0000		2	7	2			INFRAESTRUCTURA					0.00	0.00	0.00	0.00	0.00	0.00	0.00	0.00	0.00	
22(0)		12	05	0051	0000		2	7	2	2		Obras de energía					0.00	0.00	0.00	0.00	0.00	0.00	0.00	0.00	0.00	
22(0)		12	05	0051	0000		2	7	2	2	01	Obras de energía	4.1.04	30	9996	102	0.00	0.00	0.00	0.00	0.00	0.00	0.00	0.00	0.00	
22(0)		12	05	0052								PPM24-C3-27 DE FEBRERO-Alumbrado de calles y					0.00	0.00	0.00	0.00	0.00	0.00	0.00	0.00	0.00	
22(0)		12	05	0052	0000							NO APLICA					0.00	0.00	0.00	0.00	0.00	0.00	0.00	0.00	0.00	
22(0)		12	05	0052	0000							GASTOS					0.00	0.00	0.00	0.00	0.00	0.00	0.00	0.00	0.00	
22(0)		12	05	0052	0000		2	7				OBRAS					0.00	0.00	0.00	0.00	0.00	0.00	0.00	0.00	0.00	
22(0)		12	05	0052	0000		2	7	2			INFRAESTRUCTURA					0.00	0.00	0.00	0.00	0.00	0.00	0.00	0.00	0.00	
22(0)		12	05	0052	0000		2	7	2	2		Obras de energía					0.00	0.00	0.00	0.00	0.00	0.00	0.00	0.00	0.00	
22(0)		12	05	0052	0000		2	7	2	2	01	Obras de energía	4.1.04	30	9996	102	0.00	0.00	0.00	0.00	0.00	0.00	0.00	0.00	0.00	
22(0)		15										Desarrollo social y participación comunitaria					20,942,484.00	0.00	20,942,484.00	0.00	0.00	0.00	0.00	0.00	20,942,484.00	
22(0)		15	02									Reparación de Instalaciones Deportivas					0.00	0.00	0.00	0.00	0.00	0.00	0.00	0.00	0.00	
22(0)		15	02	0051								PPM24-C1-ATALA-Remozamiento de cancha					0.00	0.00	0.00	0.00	0.00	0.00	0.00	0.00	0.00	
22(0)		15	02	0051	0000							NO APLICA					0.00	0.00	0.00	0.00	0.00	0.00	0.00	0.00	0.00	
22(0)		15	02	0051	0000							GASTOS					0.00	0.00	0.00	0.00	0.00	0.00	0.00	0.00	0.00	
22(0)		15	02	0051	0000		2					GASTOS					0.00	0.00	0.00	0.00	0.00	0.00	0.00	0.00	0.00	

ELABORADOR POR

REVISADO POR

AUTORIZADO POR

MINISTERIO DE HACIENDA
CENTRALIZACIÓN DE LA INFORMACIÓN FINANCIERA DEL ESTADO
EJECUCIÓN DE LOS GASTOS Y APLICACIONES FINANCIERAS POR DESTINO DE FONDOS Y ESTRUCTURA
CORRESPONDIENTE AL MES DE ENERO DEL AÑO 2024

FORM. EP-02													DESTINO DE FONDO:			ESTADO CIERRE:										
CODIGO DEL CAPITULO: 7001													DESTINO DE FONDO:			TODOS										
DENOMINACION: AYUNTAMIENTO DEL DISTRITO NACIONAL													ESTADO CIERRE:			En Registro										
DESTINO DE FONDO	Estructura				INSTITUCION RECEPTORA	CODIGO SNP	Clasificador de Gasto					DENOMINACION DEL GASTO	FUNCION	FUENTE FINANCIAMIENTO	FUENTE ESPECIFICA	ORGANISMO FINANCIADOR	Presupuesto			Etapas del Gasto						
	PARTIDA NO ASIGNADA A PROGRAMA	PROGRAMA	PROYECTO	ACTIVIDAD/OBRA			TIPO	CONCEPTO	CUENTA	SUBCUENTA	AUXILIAR						Presupuesto Original Período Actual	Modificaciones Acumuladas	Vigente	Acumulado Anterior	Compromiso	Devengado	Pagado	Devengado a la fecha	Balance Disponible Anual	
1	2	3	4	5	6	7	8	9	10	11	12	13	14	15	16	17	18	19	20=18+19	21	22	23	24	25 = 21 + 23	26= 20-25	
22(0)	15	02	0051	0000			2	7				OBRAS					0.00	0.00	0.00	0.00	0.00	0.00	0.00	0.00	0.00	0.00
22(0)	15	02	0051	0000			2	7	2			INFRAESTRUCTURA					0.00	0.00	0.00	0.00	0.00	0.00	0.00	0.00	0.00	0.00
22(0)	15	02	0051	0000			2	7	2	7		Obras urbanísticas					0.00	0.00	0.00	0.00	0.00	0.00	0.00	0.00	0.00	0.00
22(0)	15	02	0051	0000			2	7	2	7	01	Obras urbanísticas	4.3.02	30	9996	102	0.00	0.00	0.00	0.00	0.00	0.00	0.00	0.00	0.00	0.00
22(0)	15	03	0051	0000								Construcción de infraestructuras culturales y					0.00	0.00	0.00	0.00	0.00	0.00	0.00	0.00	0.00	0.00
22(0)	15	03	0051	0000								PPM24-C3-VILLA JUANA-Construcción de grada en el					0.00	0.00	0.00	0.00	0.00	0.00	0.00	0.00	0.00	0.00
22(0)	15	03	0051	0000								NO APLICA					0.00	0.00	0.00	0.00	0.00	0.00	0.00	0.00	0.00	0.00
22(0)	15	03	0051	0000			2					GASTOS					0.00	0.00	0.00	0.00	0.00	0.00	0.00	0.00	0.00	0.00
22(0)	15	03	0051	0000			2	7				OBRAS					0.00	0.00	0.00	0.00	0.00	0.00	0.00	0.00	0.00	0.00
22(0)	15	03	0051	0000			2	7	1			OBRAS EN EDIFICACIONES					0.00	0.00	0.00	0.00	0.00	0.00	0.00	0.00	0.00	0.00
22(0)	15	03	0051	0000			2	7	1	2		Obras para edificación no residencial					0.00	0.00	0.00	0.00	0.00	0.00	0.00	0.00	0.00	0.00
22(0)	15	03	0051	0000			2	7	1	2	01	Obras para edificación no residencial	4.3.03	30	9996	102	0.00	0.00	0.00	0.00	0.00	0.00	0.00	0.00	0.00	0.00
22(0)	15	04	0051	0000								Reparación infraestructuras culturales y educativas					20,942,484.00	0.00	20,942,484.00	0.00	0.00	0.00	0.00	0.00	0.00	20,942,484.00
22(0)	15	04	0051	0000								Restauración Cementerio av. Independencia C1					20,942,484.00	0.00	20,942,484.00	0.00	0.00	0.00	0.00	0.00	0.00	20,942,484.00
22(0)	15	04	0051	0000								NO APLICA					20,942,484.00	0.00	20,942,484.00	0.00	0.00	0.00	0.00	0.00	0.00	20,942,484.00
22(0)	15	04	0051	0000													20,942,484.00	0.00	20,942,484.00	0.00	0.00	0.00	0.00	0.00	0.00	20,942,484.00
22(0)	15	04	0051	0000			2					GASTOS					20,942,484.00	0.00	20,942,484.00	0.00	0.00	0.00	0.00	0.00	0.00	20,942,484.00
22(0)	15	04	0051	0000			2	7				OBRAS					20,942,484.00	0.00	20,942,484.00	0.00	0.00	0.00	0.00	0.00	0.00	20,942,484.00
22(0)	15	04	0051	0000			2	7	2	7		INFRAESTRUCTURA					20,942,484.00	0.00	20,942,484.00	0.00	0.00	0.00	0.00	0.00	0.00	20,942,484.00
22(0)	15	04	0051	0000			2	7	2	7		Obras urbanísticas					20,942,484.00	0.00	20,942,484.00	0.00	0.00	0.00	0.00	0.00	0.00	20,942,484.00
22(0)	15	04	0051	0000			2	7	2	7	01	Obras urbanísticas	4.3.03	30	9998	102	0.00	0.00	0.00	0.00	0.00	0.00	0.00	0.00	0.00	0.00
22(0)	15	04	0051	0000			2	7	2	7	01	Obras urbanísticas	4.3.03	30	9996	102	20,942,484.00	0.00	20,942,484.00	0.00	0.00	0.00	0.00	0.00	0.00	20,942,484.00
22(0)	15	04	0052	0000								PPM24-C2-EL CLARET-Ampliacion club Claretiano					0.00	0.00	0.00	0.00	0.00	0.00	0.00	0.00	0.00	0.00
22(0)	15	04	0052	0000								NO APLICA					0.00	0.00	0.00	0.00	0.00	0.00	0.00	0.00	0.00	0.00
22(0)	15	04	0052	0000			2					GASTOS					0.00	0.00	0.00	0.00	0.00	0.00	0.00	0.00	0.00	0.00
22(0)	15	04	0052	0000			2	7				OBRAS					0.00	0.00	0.00	0.00	0.00	0.00	0.00	0.00	0.00	0.00
22(0)	15	04	0052	0000			2	7	1			OBRAS EN EDIFICACIONES					0.00	0.00	0.00	0.00	0.00	0.00	0.00	0.00	0.00	0.00
22(0)	15	04	0052	0000			2	7	1	2		Obras para edificación no residencial					0.00	0.00	0.00	0.00	0.00	0.00	0.00	0.00	0.00	0.00
22(0)	15	04	0052	0000			2	7	1	2	01	Obras para edificación no residencial	4.3.03	30	9996	102	0.00	0.00	0.00	0.00	0.00	0.00	0.00	0.00	0.00	0.00
22(0)	15	04	0053	0000								PPM24-C3-VILLAS AGRICOLAS-Ampliacion club los					0.00	0.00	0.00	0.00	0.00	0.00	0.00	0.00	0.00	0.00
22(0)	15	04	0053	0000								NO APLICA					0.00	0.00	0.00	0.00	0.00	0.00	0.00	0.00	0.00	0.00
22(0)	15	04	0053	0000			2					GASTOS					0.00	0.00	0.00	0.00	0.00	0.00	0.00	0.00	0.00	0.00
22(0)	15	04	0053	0000			2	7				OBRAS					0.00	0.00	0.00	0.00	0.00	0.00	0.00	0.00	0.00	0.00
22(0)	15	04	0053	0000			2	7	1			OBRAS EN EDIFICACIONES					0.00	0.00	0.00	0.00	0.00	0.00	0.00	0.00	0.00	0.00
22(0)	15	04	0053	0000			2	7	1	2		Obras para edificación no residencial					0.00	0.00	0.00	0.00	0.00	0.00	0.00	0.00	0.00	0.00
22(0)	15	04	0053	0000			2	7	1	2	01	Obras para edificación no residencial	4.3.03	30	9996	102	0.00	0.00	0.00	0.00	0.00	0.00	0.00	0.00	0.00	0.00
22(0)	15	04	0054	0000								PPM24-C3-GUACHUPITA-Remodelacion de la Escuela					0.00	0.00	0.00	0.00	0.00	0.00	0.00	0.00	0.00	0.00
22(0)	15	04	0054	0000								NO APLICA					0.00	0.00	0.00	0.00	0.00	0.00	0.00	0.00	0.00	0.00
22(0)	15	04	0054	0000			2					GASTOS					0.00	0.00	0.00	0.00	0.00	0.00	0.00	0.00	0.00	0.00
22(0)	15	04	0054	0000			2	7				OBRAS					0.00	0.00	0.00	0.00	0.00	0.00	0.00	0.00	0.00	0.00
22(0)	15	04	0054	0000			2	7	1			OBRAS EN EDIFICACIONES					0.00	0.00	0.00	0.00	0.00	0.00	0.00	0.00	0.00	0.00
22(0)	15	04	0054	0000			2	7	1	2		Obras para edificación no residencial					0.00	0.00	0.00	0.00	0.00	0.00	0.00	0.00	0.00	0.00
22(0)	15	04	0054	0000			2	7	1	2	01	Obras para edificación no residencial	4.4.09	30	9996	102	0.00	0.00	0.00	0.00	0.00	0.00	0.00	0.00	0.00	0.00
22(0)	17	03										Regulación, gestión y administración de los espacios					0.00	0.00	0.00	0.00	0.00	0.00	0.00	0.00	0.00	0.00
22(0)	17	03										Construcción de infraestructuras sanitarias, de					0.00	0.00	0.00	0.00	0.00	0.00	0.00	0.00	0.00	0.00
22(0)	17	03	0051									PPM24-C1-MATA HAMBRE-Canalización de aguas					0.00	0.00	0.00	0.00	0.00	0.00	0.00	0.00	0.00	0.00
22(0)	17	03	0051	0000								NO APLICA					0.00	0.00	0.00	0.00	0.00	0.00	0.00	0.00	0.00	0.00

ELABORADOR POR

REVISADO POR

AUTORIZADO POR

MINISTERIO DE HACIENDA
CENTRALIZACIÓN DE LA INFORMACIÓN FINANCIERA DEL ESTADO
EJECUCIÓN DE LOS GASTOS Y APLICACIONES FINANCIERAS POR DESTINO DE FONDOS Y ESTRUCTURA
CORRESPONDIENTE AL MES DE ENERO DEL AÑO 2024

FORM. EP-02														DESTINO DE FONDO: TODOS											
CODIGO DEL CAPITULO: 7001														ESTADO CIERRE: En Registro											
DENOMINACION: AYUNTAMIENTO DEL DISTRITO NACIONAL																									
DESTINO DE FONDO	Estructura				INSTITUCION RECEPTORA	CODIGO SNP	Clasificador de Gasto					FUNCION	FUENTE FINANCIAMIENTO	FUENTE ESPECIFICA	ORGANISMO FINANCIADOR	Presupuesto			Etapas del Gasto						
	PARTIDA NO ASIGNADA A PROGRAMA	PROGRAMA	PROYECTO	ACTIVIDAD/OBRA			TIPO	CONCEPTO	CUENTA	SUBCUENTA	AUXILIAR					DENOMINACION DEL GASTO	Presupuesto Original Periodo Actual	Modificaciones Acumuladas	Vigente	Acumulado Anterior	Compromiso	Devengado	Pagado	Devengado a la fecha	Balance Disponible Anual
1	2	3	4	5	6	7	8	9	10	11	12	13	14	15	16	17	18	19	20=18 + 19	21	22	23	24	25 = 21 + 23	26= 20-25
22(0)	17	03	0051	0000													0.00	0.00	0.00	0.00	0.00	0.00	0.00	0.00	0.00
22(0)	17	03	0051	0000		2						GASTOS					0.00	0.00	0.00	0.00	0.00	0.00	0.00	0.00	0.00
22(0)	17	03	0051	0000		2	7					OBRAS					0.00	0.00	0.00	0.00	0.00	0.00	0.00	0.00	0.00
22(0)	17	03	0051	0000		2	7	2				INFRAESTRUCTURA					0.00	0.00	0.00	0.00	0.00	0.00	0.00	0.00	0.00
22(0)	17	03	0051	0000		2	7	2	1			Obras hidráulicas y sanitarias					0.00	0.00	0.00	0.00	0.00	0.00	0.00	0.00	0.00
22(0)	17	03	0051	0000		2	7	2	1	01		Obras hidráulicas y sanitarias	3.1.03	30	9996	102	0.00	0.00	0.00	0.00	0.00	0.00	0.00	0.00	0.00
22(0)	17	03	0052	0000								PPM24-C1-HONDURAS-Solucion de drenaje					0.00	0.00	0.00	0.00	0.00	0.00	0.00	0.00	0.00
22(0)	17	03	0052	0000								NO APLICA					0.00	0.00	0.00	0.00	0.00	0.00	0.00	0.00	0.00
22(0)	17	03	0052	0000		2						GASTOS					0.00	0.00	0.00	0.00	0.00	0.00	0.00	0.00	0.00
22(0)	17	03	0052	0000		2	7					OBRAS					0.00	0.00	0.00	0.00	0.00	0.00	0.00	0.00	0.00
22(0)	17	03	0052	0000		2	7	2				INFRAESTRUCTURA					0.00	0.00	0.00	0.00	0.00	0.00	0.00	0.00	0.00
22(0)	17	03	0052	0000		2	7	2	1			Obras hidráulicas y sanitarias					0.00	0.00	0.00	0.00	0.00	0.00	0.00	0.00	0.00
22(0)	17	03	0052	0000		2	7	2	1	01		Obras hidráulicas y sanitarias	3.1.03	30	9996	102	0.00	0.00	0.00	0.00	0.00	0.00	0.00	0.00	0.00
22(0)	17	03	0053	0000								PPM24-C1-ENSANCHE QUISQUEYA-Solucion de					0.00	0.00	0.00	0.00	0.00	0.00	0.00	0.00	0.00
22(0)	17	03	0053	0000								NO APLICA					0.00	0.00	0.00	0.00	0.00	0.00	0.00	0.00	0.00
22(0)	17	03	0053	0000		2						GASTOS					0.00	0.00	0.00	0.00	0.00	0.00	0.00	0.00	0.00
22(0)	17	03	0053	0000		2	7					OBRAS					0.00	0.00	0.00	0.00	0.00	0.00	0.00	0.00	0.00
22(0)	17	03	0053	0000		2	7	2				INFRAESTRUCTURA					0.00	0.00	0.00	0.00	0.00	0.00	0.00	0.00	0.00
22(0)	17	03	0053	0000		2	7	2	1			Obras hidráulicas y sanitarias					0.00	0.00	0.00	0.00	0.00	0.00	0.00	0.00	0.00
22(0)	17	03	0053	0000		2	7	2	1	01		Obras hidráulicas y sanitarias	3.1.03	30	9996	102	0.00	0.00	0.00	0.00	0.00	0.00	0.00	0.00	0.00
22(0)	17	03	0053	0000								PPM24-C1-ENSANCHE QUISQUEYA-Solucion de					0.00	0.00	0.00	0.00	0.00	0.00	0.00	0.00	0.00
22(0)	17	03	0053	0000								NO APLICA					0.00	0.00	0.00	0.00	0.00	0.00	0.00	0.00	0.00
22(0)	17	03	0053	0000		2						GASTOS					0.00	0.00	0.00	0.00	0.00	0.00	0.00	0.00	0.00
22(0)	17	03	0053	0000		2	7					OBRAS					0.00	0.00	0.00	0.00	0.00	0.00	0.00	0.00	0.00
22(0)	17	03	0053	0000		2	7	2				INFRAESTRUCTURA					0.00	0.00	0.00	0.00	0.00	0.00	0.00	0.00	0.00
22(0)	17	03	0053	0000		2	7	2	1			Obras hidráulicas y sanitarias					0.00	0.00	0.00	0.00	0.00	0.00	0.00	0.00	0.00
22(0)	17	03	0053	0000		2	7	2	1	01		Obras hidráulicas y sanitarias	3.1.03	30	9996	102	0.00	0.00	0.00	0.00	0.00	0.00	0.00	0.00	0.00
22(0)	17	03	0054	0000								PPM24-C1-LOS PRADITOS-Solucion de drenaje					0.00	0.00	0.00	0.00	0.00	0.00	0.00	0.00	0.00
22(0)	17	03	0054	0000								NO APLICA					0.00	0.00	0.00	0.00	0.00	0.00	0.00	0.00	0.00
22(0)	17	03	0054	0000		2						GASTOS					0.00	0.00	0.00	0.00	0.00	0.00	0.00	0.00	0.00
22(0)	17	03	0054	0000		2	7					OBRAS					0.00	0.00	0.00	0.00	0.00	0.00	0.00	0.00	0.00
22(0)	17	03	0054	0000		2	7	2				INFRAESTRUCTURA					0.00	0.00	0.00	0.00	0.00	0.00	0.00	0.00	0.00
22(0)	17	03	0054	0000		2	7	2	1			Obras hidráulicas y sanitarias					0.00	0.00	0.00	0.00	0.00	0.00	0.00	0.00	0.00
22(0)	17	03	0054	0000		2	7	2	1	01		Obras hidráulicas y sanitarias	3.1.03	30	9996	102	0.00	0.00	0.00	0.00	0.00	0.00	0.00	0.00	0.00
22(0)	17	03	0054	0000								PPM24-C1-MANGANAGUA-Saneamiento de caada					0.00	0.00	0.00	0.00	0.00	0.00	0.00	0.00	0.00
22(0)	17	03	0054	0000								NO APLICA					0.00	0.00	0.00	0.00	0.00	0.00	0.00	0.00	0.00
22(0)	17	03	0055	0000		2						GASTOS					0.00	0.00	0.00	0.00	0.00	0.00	0.00	0.00	0.00
22(0)	17	03	0055	0000		2	7					OBRAS					0.00	0.00	0.00	0.00	0.00	0.00	0.00	0.00	0.00
22(0)	17	03	0055	0000		2	7	2				INFRAESTRUCTURA					0.00	0.00	0.00	0.00	0.00	0.00	0.00	0.00	0.00
22(0)	17	03	0055	0000		2	7	2	1			Obras hidráulicas y sanitarias					0.00	0.00	0.00	0.00	0.00	0.00	0.00	0.00	0.00
22(0)	17	03	0055	0000		2	7	2	1	01		Obras hidráulicas y sanitarias	3.1.03	30	9996	102	0.00	0.00	0.00	0.00	0.00	0.00	0.00	0.00	0.00
22(0)	17	03	0056	0000								PPM24-C1-EVARISTO MORALES-Canalizacion de					0.00	0.00	0.00	0.00	0.00	0.00	0.00	0.00	0.00
22(0)	17	03	0056	0000								NO APLICA					0.00	0.00	0.00	0.00	0.00	0.00	0.00	0.00	0.00
22(0)	17	03	0056	0000		2						GASTOS					0.00	0.00	0.00	0.00	0.00	0.00	0.00	0.00	0.00
22(0)	17	03	0056	0000		2	7					OBRAS					0.00	0.00	0.00	0.00	0.00	0.00	0.00	0.00	0.00
22(0)	17	03	0056	0000		2	7	2				INFRAESTRUCTURA					0.00	0.00	0.00	0.00	0.00	0.00	0.00	0.00	0.00
22(0)	17	03	0056	0000		2	7	2	1			Obras hidráulicas y sanitarias					0.00	0.00	0.00	0.00	0.00	0.00	0.00	0.00	0.00
22(0)	17	03	0056	0000		2	7	2	1	01		Obras hidráulicas y sanitarias	3.1.03	30	9996	102	0.00	0.00	0.00	0.00	0.00	0.00	0.00	0.00	0.00
22(0)	17	03	0057	0000								PPM24-C1-URBANIZACION LA COSTA-Solucion de					0.00	0.00	0.00	0.00	0.00	0.00	0.00	0.00	0.00
22(0)	17	03	0057	0000								NO APLICA					0.00	0.00	0.00	0.00	0.00	0.00	0.00	0.00	0.00
22(0)	17	03	0057	0000		2						GASTOS					0.00	0.00	0.00	0.00	0.00	0.00	0.00	0.00	0.00
22(0)	17	03	0057	0000		2	7					OBRAS					0.00	0.00	0.00	0.00	0.00	0.00	0.00	0.00	0.00

MINISTERIO DE HACIENDA
CENTRALIZACIÓN DE LA INFORMACIÓN FINANCIERA DEL ESTADO
EJECUCIÓN DE LOS GASTOS Y APLICACIONES FINANCIERAS POR DESTINO DE FONDOS Y ESTRUCTURA
CORRESPONDIENTE AL MES DE ENERO DEL AÑO 2024

FORM. EP-02	CODIGO DEL CAPITULO: 7001	DESTINO DE FONDO: TODOS
DENOMINACION: AYUNTAMIENTO DEL DISTRITO NACIONAL		ESTADO CIERRE: En Registro

DESTINO DE FONDO	Estructura				INSTITUCION RECEPTORA	CODIGO SNP	Clasificador de Gasto					DENOMINACION DEL GASTO	FUNCION	FUENTE FINANCIAMIENTO	FUENTE ESPECIFICA	ORGANISMO FINANCIADOR	Presupuesto			Etapas del Gasto						
	PARTIDA NO ASIGNADA A PROGRAMA	PROGRAMA	PROYECTO	ACTIVIDAD/OBRA			TIPO	CONCEPTO	CUENTA	SUBCUENTA	AUXILIAR						Presupuesto Original Periodo Actual	Modificaciones Acumuladas	Vigente	Acumulado Anterior	Compromiso	Devengado	Pagado	Devengado a la fecha	Balance Disponible Anual	
																										18
1	2	3	4	5	6	7	8	9	10	11	12	13	14	15	16	17	18	19	20=18 + 19	21	22	23	24	25 = 21 + 23	26= 20-25	
22(0)	17	03	0057	0000		2	7	2				INFRAESTRUCTURA					0.00	0.00	0.00	0.00	0.00	0.00	0.00	0.00	0.00	0.00
22(0)	17	03	0057	0000		2	7	2	1			Obras hidráulicas y sanitarias	3.1.03	30	9996	102	0.00	0.00	0.00	0.00	0.00	0.00	0.00	0.00	0.00	0.00
22(0)	17	03	0057	0000		2	7	2	1	01		Obras hidráulicas y sanitarias	3.1.03	30	9996	102	0.00	0.00	0.00	0.00	0.00	0.00	0.00	0.00	0.00	0.00
22(0)	17	03	0058	0000		2	7	2	1	01		PM24-C1-SAN MIGUEL-Canalizacion de aguas	3.1.03	30	9996	102	0.00	0.00	0.00	0.00	0.00	0.00	0.00	0.00	0.00	0.00
22(0)	17	03	0058	0000		2	7	2				NO APLICA					0.00	0.00	0.00	0.00	0.00	0.00	0.00	0.00	0.00	0.00
22(0)	17	03	0058	0000		2	7	2				GASTOS					0.00	0.00	0.00	0.00	0.00	0.00	0.00	0.00	0.00	0.00
22(0)	17	03	0058	0000		2	7	2				OBRAS					0.00	0.00	0.00	0.00	0.00	0.00	0.00	0.00	0.00	0.00
22(0)	17	03	0058	0000		2	7	2				INFRAESTRUCTURA					0.00	0.00	0.00	0.00	0.00	0.00	0.00	0.00	0.00	0.00
22(0)	17	03	0058	0000		2	7	2	1			Obras hidráulicas y sanitarias	3.1.03	30	9996	102	0.00	0.00	0.00	0.00	0.00	0.00	0.00	0.00	0.00	0.00
22(0)	17	03	0058	0000		2	7	2	1	01		Obras hidráulicas y sanitarias	3.1.03	30	9996	102	0.00	0.00	0.00	0.00	0.00	0.00	0.00	0.00	0.00	0.00
22(0)	17	03	0059	0000		2	7	2	1	01		PM24-C1-ENRIQUILLO KM 8 -Canalizacion de aguas	3.1.03	30	9996	102	0.00	0.00	0.00	0.00	0.00	0.00	0.00	0.00	0.00	0.00
22(0)	17	03	0059	0000		2	7	2				NO APLICA					0.00	0.00	0.00	0.00	0.00	0.00	0.00	0.00	0.00	0.00
22(0)	17	03	0059	0000		2	7	2				GASTOS					0.00	0.00	0.00	0.00	0.00	0.00	0.00	0.00	0.00	0.00
22(0)	17	03	0059	0000		2	7	2				OBRAS					0.00	0.00	0.00	0.00	0.00	0.00	0.00	0.00	0.00	0.00
22(0)	17	03	0059	0000		2	7	2				INFRAESTRUCTURA					0.00	0.00	0.00	0.00	0.00	0.00	0.00	0.00	0.00	0.00
22(0)	17	03	0059	0000		2	7	2	1			Obras hidráulicas y sanitarias	3.1.03	30	9996	102	0.00	0.00	0.00	0.00	0.00	0.00	0.00	0.00	0.00	0.00
22(0)	17	03	0059	0000		2	7	2	1	01		Obras hidráulicas y sanitarias	3.1.03	30	9996	102	0.00	0.00	0.00	0.00	0.00	0.00	0.00	0.00	0.00	0.00
22(0)	17	03	0060	0000		2	7	2	1	01		PM24-C2-VIETNAM LOS PIPISES-Solucion de drenaje	3.1.03	30	9996	102	0.00	0.00	0.00	0.00	0.00	0.00	0.00	0.00	0.00	0.00
22(0)	17	03	0060	0000		2	7	2				NO APLICA					0.00	0.00	0.00	0.00	0.00	0.00	0.00	0.00	0.00	0.00
22(0)	17	03	0060	0000		2	7	2				GASTOS					0.00	0.00	0.00	0.00	0.00	0.00	0.00	0.00	0.00	0.00
22(0)	17	03	0060	0000		2	7	2				OBRAS					0.00	0.00	0.00	0.00	0.00	0.00	0.00	0.00	0.00	0.00
22(0)	17	03	0060	0000		2	7	2				INFRAESTRUCTURA					0.00	0.00	0.00	0.00	0.00	0.00	0.00	0.00	0.00	0.00
22(0)	17	03	0060	0000		2	7	2	1			Obras hidráulicas y sanitarias	3.1.03	30	9996	102	0.00	0.00	0.00	0.00	0.00	0.00	0.00	0.00	0.00	0.00
22(0)	17	03	0060	0000		2	7	2	1	01		Obras hidráulicas y sanitarias	3.1.03	30	9996	102	0.00	0.00	0.00	0.00	0.00	0.00	0.00	0.00	0.00	0.00
22(0)	17	03	0061	0000		2	7	2	1	01		PM24-C2-ENSANCHE LA FE-Solucion de drenaje y	3.1.03	30	9996	102	0.00	0.00	0.00	0.00	0.00	0.00	0.00	0.00	0.00	0.00
22(0)	17	03	0061	0000		2	7	2				NO APLICA					0.00	0.00	0.00	0.00	0.00	0.00	0.00	0.00	0.00	0.00
22(0)	17	03	0061	0000		2	7	2				GASTOS					0.00	0.00	0.00	0.00	0.00	0.00	0.00	0.00	0.00	0.00
22(0)	17	03	0061	0000		2	7	2				OBRAS					0.00	0.00	0.00	0.00	0.00	0.00	0.00	0.00	0.00	0.00
22(0)	17	03	0061	0000		2	7	2				INFRAESTRUCTURA					0.00	0.00	0.00	0.00	0.00	0.00	0.00	0.00	0.00	0.00
22(0)	17	03	0061	0000		2	7	2	1			Obras hidráulicas y sanitarias	3.1.03	30	9996	102	0.00	0.00	0.00	0.00	0.00	0.00	0.00	0.00	0.00	0.00
22(0)	17	03	0061	0000		2	7	2	1	01		Obras hidráulicas y sanitarias	3.1.03	30	9996	102	0.00	0.00	0.00	0.00	0.00	0.00	0.00	0.00	0.00	0.00
22(0)	17	03	0062	0000		2	7	2	1	01		PM24-C2-LOS PERALEJOS-Solucion de drenaje	3.1.03	30	9996	102	0.00	0.00	0.00	0.00	0.00	0.00	0.00	0.00	0.00	0.00
22(0)	17	03	0062	0000		2	7	2				NO APLICA					0.00	0.00	0.00	0.00	0.00	0.00	0.00	0.00	0.00	0.00
22(0)	17	03	0062	0000		2	7	2				GASTOS					0.00	0.00	0.00	0.00	0.00	0.00	0.00	0.00	0.00	0.00
22(0)	17	03	0062	0000		2	7	2				OBRAS					0.00	0.00	0.00	0.00	0.00	0.00	0.00	0.00	0.00	0.00
22(0)	17	03	0062	0000		2	7	2				INFRAESTRUCTURA					0.00	0.00	0.00	0.00	0.00	0.00	0.00	0.00	0.00	0.00
22(0)	17	03	0062	0000		2	7	2	1			Obras hidráulicas y sanitarias	3.1.03	30	9996	102	0.00	0.00	0.00	0.00	0.00	0.00	0.00	0.00	0.00	0.00
22(0)	17	03	0062	0000		2	7	2	1	01		Obras hidráulicas y sanitarias	3.1.03	30	9996	102	0.00	0.00	0.00	0.00	0.00	0.00	0.00	0.00	0.00	0.00
22(0)	17	03	0063	0000		2	7	2	1	01		PM24-C2-LA ESPERANZA-Construccion de caada	3.1.03	30	9996	102	0.00	0.00	0.00	0.00	0.00	0.00	0.00	0.00	0.00	0.00
22(0)	17	03	0063	0000		2	7	2				NO APLICA					0.00	0.00	0.00	0.00	0.00	0.00	0.00	0.00	0.00	0.00
22(0)	17	03	0063	0000		2	7	2				GASTOS					0.00	0.00	0.00	0.00	0.00	0.00	0.00	0.00	0.00	0.00
22(0)	17	03	0063	0000		2	7	2				OBRAS					0.00	0.00	0.00	0.00	0.00	0.00	0.00	0.00	0.00	0.00
22(0)	17	03	0063	0000		2	7	2				INFRAESTRUCTURA					0.00	0.00	0.00	0.00	0.00	0.00	0.00	0.00	0.00	0.00
22(0)	17	03	0063	0000		2	7	2	1			Obras hidráulicas y sanitarias	3.1.03	30	9996	102	0.00	0.00	0.00	0.00	0.00	0.00	0.00	0.00	0.00	0.00
22(0)	17	03	0063	0000		2	7	2	1	01		Obras hidráulicas y sanitarias	3.1.03	30	9996	102	0.00	0.00	0.00	0.00	0.00	0.00	0.00	0.00	0.00	0.00

ELABORADOR POR

REVISADO POR

AUTORIZADO POR

MINISTERIO DE HACIENDA
CENTRALIZACIÓN DE LA INFORMACIÓN FINANCIERA DEL ESTADO
EJECUCIÓN DE LOS GASTOS Y APLICACIONES FINANCIERAS POR DESTINO DE FONDOS Y ESTRUCTURA
CORRESPONDIENTE AL MES DE ENERO DEL AÑO 2024

FORM. EP-02		CODIGO DEL CAPITULO: 7001											DESTINO DE FONDO: TODOS													
		DENOMINACION: AYUNTAMIENTO DEL DISTRITO NACIONAL											ESTADO CIERRE: En Registro													
DESTINO DE FONDO	Estructura				INSTITUCION RECEPTORA	CODIGO SNP	Clasificador de Gasto					FUNCION	FUENTE FINANCIAMIENTO	FUENTE ESPECIFICA	ORGANISMO FINANCIADOR	Presupuesto			Etapas del Gasto							
	PARTIDA NO ASIGNADA A PROGRAMA	PROGRAMA	PROYECTO	ACTIVIDAD/OBRA			TIPO	CONCEPTO	CUENTA	SUBCUENTA	AUXILIAR					DENOMINACION DEL GASTO	Presupuesto Original Periodo Actual	Modificaciones Acumuladas	Vigente	Acumulado Anterior	Compromiso	Devengado	Pagado	Devengado a la fecha	Balance Disponible Anual	
1	2	3	4	5	6	7	8	9	10	11	12	13	14	15	16	17	18	19	20=18 + 19	21	22	23	24	25 = 21 + 23	26= 20-25	
22(I)		17	03	0064								PPM24-C3-MATADERO DE CAPOTILLO-Solucion de					0.00	0.00	0.00	0.00	0.00	0.00	0.00	0.00	0.00	0.00
22(I)		17	03	0064	0000							NO APLICA					0.00	0.00	0.00	0.00	0.00	0.00	0.00	0.00	0.00	0.00
22(I)		17	03	0064	0000												0.00	0.00	0.00	0.00	0.00	0.00	0.00	0.00	0.00	0.00
22(I)		17	03	0064	0000		2					GASTOS					0.00	0.00	0.00	0.00	0.00	0.00	0.00	0.00	0.00	0.00
22(I)		17	03	0064	0000		2	7				OBRAS					0.00	0.00	0.00	0.00	0.00	0.00	0.00	0.00	0.00	0.00
22(I)		17	03	0064	0000		2	7	2			INFRAESTRUCTURA					0.00	0.00	0.00	0.00	0.00	0.00	0.00	0.00	0.00	0.00
22(I)		17	03	0064	0000		2	7	2	1		Obras hidráulicas y sanitarias					0.00	0.00	0.00	0.00	0.00	0.00	0.00	0.00	0.00	0.00
22(I)		17	03	0064	0000		2	7	2	1	01	Obras hidráulicas y sanitarias	3.1.03	30	9996	102	0.00	0.00	0.00	0.00	0.00	0.00	0.00	0.00	0.00	0.00
22(I)		17	03	0065								PPM24-C3-LA CIENAGA-Canalizacion de aguas					0.00	0.00	0.00	0.00	0.00	0.00	0.00	0.00	0.00	0.00
22(I)		17	03	0065	0000							NO APLICA					0.00	0.00	0.00	0.00	0.00	0.00	0.00	0.00	0.00	0.00
22(I)		17	03	0065	0000												0.00	0.00	0.00	0.00	0.00	0.00	0.00	0.00	0.00	0.00
22(I)		17	03	0065	0000		2					GASTOS					0.00	0.00	0.00	0.00	0.00	0.00	0.00	0.00	0.00	0.00
22(I)		17	03	0065	0000		2	7				OBRAS					0.00	0.00	0.00	0.00	0.00	0.00	0.00	0.00	0.00	0.00
22(I)		17	03	0065	0000		2	7	2			INFRAESTRUCTURA					0.00	0.00	0.00	0.00	0.00	0.00	0.00	0.00	0.00	0.00
22(I)		17	03	0065	0000		2	7	2	1		Obras hidráulicas y sanitarias					0.00	0.00	0.00	0.00	0.00	0.00	0.00	0.00	0.00	0.00
22(I)		17	03	0065	0000		2	7	2	1	01	Obras hidráulicas y sanitarias	3.1.03	30	9996	102	0.00	0.00	0.00	0.00	0.00	0.00	0.00	0.00	0.00	0.00
311(P)												PERSONAL					4,000,000.00	8,406,797.21	12,406,797.21	0.00	0.00	0.00	0.00	0.00	0.00	12,406,797.21
311(P)	96											Deuda Pública y otras operaciones financieras					4,000,000.00	8,406,797.21	12,406,797.21	0.00	0.00	0.00	0.00	0.00	0.00	12,406,797.21
311(P)	96											N/A					4,000,000.00	8,406,797.21	12,406,797.21	0.00	0.00	0.00	0.00	0.00	0.00	12,406,797.21
311(P)	96	00	0001									Amortizaciones de préstamos					4,000,000.00	8,406,797.21	12,406,797.21	0.00	0.00	0.00	0.00	0.00	0.00	12,406,797.21
311(P)	96	00	0001	0000								NO APLICA					4,000,000.00	8,406,797.21	12,406,797.21	0.00	0.00	0.00	0.00	0.00	0.00	12,406,797.21
311(P)	96	00	0001	0000								Aplicaciones financieras					4,000,000.00	8,406,797.21	12,406,797.21	0.00	0.00	0.00	0.00	0.00	0.00	12,406,797.21
311(P)	96	00	0001	0000			4					Disminución de pasivos					4,000,000.00	8,406,797.21	12,406,797.21	0.00	0.00	0.00	0.00	0.00	0.00	12,406,797.21
311(P)	96	00	0001	0000			4	2				Disminución de pasivos corrientes					4,000,000.00	8,406,797.21	12,406,797.21	0.00	0.00	0.00	0.00	0.00	0.00	12,406,797.21
311(P)	96	00	0001	0000			4	2	1			Disminución de cuentas por pagar de corto plazo					4,000,000.00	8,406,797.21	12,406,797.21	0.00	0.00	0.00	0.00	0.00	0.00	12,406,797.21
311(P)	96	00	0001	0000			4	2	1	1	01	Disminución de cuentas por pagar internas de corto plazo	0.0.00	30	9996	102	4,000,000.00	8,406,797.21	12,406,797.21	0.00	0.00	0.00	0.00	0.00	0.00	12,406,797.21
312(S)												SERVICIO					400,000,000.00	7,628,559.00	407,628,559.00	0.00	30,862,748.05	30,862,748.05	30,862,748.05	30,862,748.05	376,765,810.95	
312(S)	96											Deuda Pública y otras operaciones financieras					400,000,000.00	7,628,559.00	407,628,559.00	0.00	30,862,748.05	30,862,748.05	30,862,748.05	30,862,748.05	376,765,810.95	
312(S)	96	00										N/A					400,000,000.00	7,628,559.00	407,628,559.00	0.00	30,862,748.05	30,862,748.05	30,862,748.05	30,862,748.05	376,765,810.95	
312(S)	96	00	0001									Amortizaciones de préstamos					400,000,000.00	7,628,559.00	407,628,559.00	0.00	30,862,748.05	30,862,748.05	30,862,748.05	30,862,748.05	376,765,810.95	
312(S)	96	00	0001	0000								NO APLICA					400,000,000.00	7,628,559.00	407,628,559.00	0.00	30,862,748.05	30,862,748.05	30,862,748.05	30,862,748.05	376,765,810.95	
312(S)	96	00	0001	0000								Aplicaciones financieras					400,000,000.00	7,628,559.00	407,628,559.00	0.00	30,862,748.05	30,862,748.05	30,862,748.05	30,862,748.05	376,765,810.95	
312(S)	96	00	0001	0000			4					Disminución de pasivos					400,000,000.00	7,628,559.00	407,628,559.00	0.00	30,862,748.05	30,862,748.05	30,862,748.05	30,862,748.05	376,765,810.95	
312(S)	96	00	0001	0000			4	2				Disminución de pasivos corrientes					400,000,000.00	7,628,559.00	407,628,559.00	0.00	30,862,748.05	30,862,748.05	30,862,748.05	30,862,748.05	376,765,810.95	
312(S)	96	00	0001	0000			4	2	1			Disminución de cuentas por pagar de corto plazo					400,000,000.00	7,628,559.00	407,628,559.00	0.00	30,862,748.05	30,862,748.05	30,862,748.05	30,862,748.05	376,765,810.95	
312(S)	96	00	0001	0000			4	2	1	1	01	Disminución de cuentas por pagar internas de corto plazo	0.0.00	40	9992	103	200,000,000.00	7,628,559.00	207,628,559.00	0.00	30,862,748.05	30,862,748.05	30,862,748.05	30,862,748.05	176,765,810.95	
312(S)	96	00	0001	0000			4	2	1	1	01	Disminución de cuentas por pagar internas de corto plazo	0.0.00	30	9996	102	200,000,000.00	0.00	200,000,000.00	0.00	30,862,748.05	30,862,748.05	30,862,748.05	30,862,748.05	169,137,251.95	
312(S)	96	00	0001	0000			4	2	1	3		Disminución de préstamos de corto plazo					200,000,000.00	0.00	200,000,000.00	0.00	0.00	0.00	0.00	0.00	200,000,000.00	
312(S)	96	00	0001	0000			4	2	1	3	01	Disminución de préstamos internos de corto plazo	0.0.00	30	9996	102	200,000,000.00	0.00	200,000,000.00	0.00	0.00	0.00	0.00	0.00	200,000,000.00	
314(I)												INVERSION					0.00	25,204,464.00	25,204,464.00	0.00	0.00	0.00	0.00	0.00	0.00	25,204,464.00
314(I)	96											Deuda Pública y otras operaciones financieras					0.00	25,204,464.00	25,204,464.00	0.00	0.00	0.00	0.00	0.00	0.00	25,204,464.00
314(I)	96	00										N/A					0.00	25,204,464.00	25,204,464.00	0.00	0.00	0.00	0.00	0.00	0.00	25,204,464.00
314(I)	96	00	0001									Amortizaciones de préstamos					0.00	25,204,464.00	25,204,464.00	0.00	0.00	0.00	0.00	0.00	0.00	25,204,464.00
314(I)	96	00	0001	0000								NO APLICA					0.00	25,204,464.00	25,204,464.00	0.00	0.00	0.00	0.00	0.00	0.00	25,204,464.00
314(I)	96	00	0001	0000								Aplicaciones financieras					0.00	25,204,464.00	25,204,464.00	0.00	0.00	0.00	0.00	0.00	0.00	25,204,464.00
314(I)	96	00	0001	0000			4					Disminución de pasivos					0.00	25,204,464.00	25,204,464.00	0.00	0.00	0.00	0.00	0.00	0.00	25,204,464.00
314(I)	96	00	0001	0000			4	2				Disminución de pasivos corrientes					0.00	25,204,464.00	25,204,464.00	0.00	0.00	0.00	0.00	0.00	0.00	25,204,464.00
314(I)	96	00	0001	0000			4	2	1			Disminución de cuentas por pagar de corto plazo					0.00	25,204,464.00	25,204,464.00	0.00	0.00	0.00	0.00	0.00	0.00	25,204,464.00

ELABORADOR POR

REVISADO POR

AUTORIZADO POR

MINISTERIO DE HACIENDA
CENTRALIZACIÓN DE LA INFORMACIÓN FINANCIERA DEL ESTADO
EJECUCIÓN DE LOS GASTOS Y APLICACIONES FINANCIERAS POR DESTINO DE FONDOS Y ESTRUCTURA
CORRESPONDIENTE AL MES DE ENERO DEL AÑO 2024

FORM. EP-02

CODIGO DEL CAPITULO: 7001

DENOMINACION: AYUNTAMIENTO DEL DISTRITO NACIONAL

DESTINO DE FONDO: TODOS

ESTADO CIERRE: En Registro

DESTINO DE FONDO	Estructura					CODIGO SHIP	Clasificador de Gasto						FUNCION	FUENTE FINANCIAMIENTO	FUENTE ESPECIFICA	ORGANISMO FINANCIADOR	Presupuesto			Etapas del Gasto					
	PARTIDA NO ASIGNADA A PROGRAMA	PROGRAMA	PROYECTO	ACTIVIDAD/SUBPROYECTO	INSTITUCION RECEPTORA		TIPO	CONCEPTO	CUENTA	SUBCUENTA	AJUSTE	DENOMINACION DEL GASTO					Presupuesto Original Periodo Actual	Modificaciones Acumuladas	Vigente	Acumulado Anterior	Compromiso	Devengado	Pagado	Devengado a la fecha	Balance Disponible Anual
314(I)	96	00	0001	0000		4	2	1	1	01	Disminución de cuentas por pagar internas de corto plazo	0.00	5,204,464.00	5,204,464.00	0.00	0.00	0.00	0.00	0.00	0.00	5,204,464.00				
314(I)	96	00	0001	0000		4	2	1	1	01	Disminución de cuentas por pagar internas de corto plazo	0.00	20,000,000.00	20,000,000.00	0.00	0.00	0.00	0.00	0.00	0.00	20,000,000.00				
321(P)	96										PERSONAL	20,000,000.00	-20,000,000.00	0.00	0.00	0.00	0.00	0.00	0.00	0.00					
321(P)	96										Deuda Pública y otras operaciones financieras	20,000,000.00	-20,000,000.00	0.00	0.00	0.00	0.00	0.00	0.00	0.00					
321(P)	96										N/A	20,000,000.00	-20,000,000.00	0.00	0.00	0.00	0.00	0.00	0.00	0.00					
321(P)	96		0001								Amortizaciones de préstamos	20,000,000.00	-20,000,000.00	0.00	0.00	0.00	0.00	0.00	0.00	0.00					
321(P)	96		0001	0000							NO APLICA	20,000,000.00	-20,000,000.00	0.00	0.00	0.00	0.00	0.00	0.00	0.00					
321(P)	96		0001	0000							Aplicaciones financieras	20,000,000.00	-20,000,000.00	0.00	0.00	0.00	0.00	0.00	0.00	0.00					
321(P)	96		0001	0000		4					Disminución de pasivos	20,000,000.00	-20,000,000.00	0.00	0.00	0.00	0.00	0.00	0.00	0.00					
321(P)	96		0001	0000		4	2				Disminución de pasivos corrientes	20,000,000.00	-20,000,000.00	0.00	0.00	0.00	0.00	0.00	0.00	0.00					
321(P)	96		0001	0000		4	2	1			Disminución de cuentas por pagar de corto plazo	20,000,000.00	-20,000,000.00	0.00	0.00	0.00	0.00	0.00	0.00	0.00					
321(P)	96		0001	0000		4	2	1	1	01	Disminución de cuentas por pagar de corto plazo	20,000,000.00	-20,000,000.00	0.00	0.00	0.00	0.00	0.00	0.00	0.00					
321(P)	96		0001	0000		4	2	1	1	01	Disminución de cuentas por pagar de corto plazo	0.00	30	9996	102										
Total General												5,419,454,384.00	1,371,959,500.93	6,791,413,884.93	0.00	306,739,059.07	302,030,005.27	244,281,020.70	302,030,005.27	6,489,383,879.66					



ELABORADOR POR



REVISADO POR



AUTORIZADO POR

MINISTERIO DE HACIENDA
CENTRALIZACIÓN DE LA INFORMACIÓN FINANCIERA DEL ESTADO
EJECUCIÓN DE LOS GASTOS Y APLICACIONES FINANCIERAS POR DESTINO DE FONDOS Y ESTRUCTURA
CORRESPONDIENTE AL MES DE FEBRERO DEL AÑO 2024

FORM. EP-02																	DESTINO DE FONDO: TODOS									
CODIGO DEL CAPITULO: 7001																	ESTADO CIERRE: En Registro									
DENOMINACION: AYUNTAMIENTO DEL DISTRITO NACIONAL																										
DESTINO DE FONDO	Estructura					INSTITUCION RECEPTORA	CODIGO SNP	Clasificador de Gasto					FUNCION	FUENTE FINANCIAMIENTO	FUENTE ESPECIFICA	ORGANISMO FINANCIADOR	Presupuesto			Etapas del Gasto						
	PARTIDA NO ASIGNADA A PROGRAMA	PROGRAMA	PROYECTO	ACTIVIDAD/OBRA				TIPO	CONCEPTO	CUENTA	SUBCUENTA	AJUXILIAR					DENOMINACION DEL GASTO	Presupuesto Original Periodo Actual	Modificaciones Acumuladas	Vigente	Acumulado Anterior	Compromiso	Devengado	Pagado	Devengado a la fecha	Balance Disponible Anual
11(P)											PERSONAL	1,526,519,287.0	180,623,039.07	1,707,142,326.	114,972,051.87	125,195,330.45	125,195,330.45	125,195,330.45	240,167,382.32	1,466,974,943.7						
11(P)	01										Actividades Centrales	497,112,266.00	0.00	497,112,266.00	36,238,730.54	36,289,868.80	36,289,868.80	36,289,868.80	72,528,599.34	424,583,666.66						
11(P)	01										N/A	497,112,266.00	0.00	497,112,266.00	36,238,730.54	36,289,868.80	36,289,868.80	72,528,599.34	424,583,666.66							
11(P)	01		00	0001							Dirección y coordinación	65,642,539.00	0.00	65,642,539.00	4,880,189.98	4,734,504.71	4,734,504.71	4,734,504.71	9,614,694.69	56,027,844.31						
11(P)	01		00	0001	0000						NO APLICA	65,642,539.00	0.00	65,642,539.00	4,880,189.98	4,734,504.71	4,734,504.71	4,734,504.71	9,614,694.69	56,027,844.31						
11(P)	01		00	0001	0000						GASTOS	65,642,539.00	0.00	65,642,539.00	4,880,189.98	4,734,504.71	4,734,504.71	4,734,504.71	9,614,694.69	56,027,844.31						
11(P)	01		00	0001	0000						REMUNERACIONES Y CONTRIBUCIONES	65,642,539.00	0.00	65,642,539.00	4,880,189.98	4,734,504.71	4,734,504.71	4,734,504.71	9,614,694.69	56,027,844.31						
11(P)	01		00	0001	0000						REMUNERACIONES	56,979,013.00	0.00	56,979,013.00	4,292,501.00	4,162,501.00	4,162,501.00	4,162,501.00	8,455,002.00	48,524,011.00						
11(P)	01		00	0001	0000						Remuneraciones al personal fijo	52,596,012.00	0.00	52,596,012.00	4,292,501.00	4,162,501.00	4,162,501.00	4,162,501.00	8,455,002.00	44,141,010.00						
11(P)	01		00	0001	0000						Sueldos empleados fijos	52,596,012.00	0.00	52,596,012.00	4,292,501.00	4,162,501.00	4,162,501.00	4,162,501.00	8,455,002.00	44,141,010.00						
11(P)	01		00	0001	0000						Sueldo anual no.13	4,383,001.00	0.00	4,383,001.00	0.00	0.00	0.00	0.00	0.00	4,383,001.00						
11(P)	01		00	0001	0000						Sueldo Anual No. 13	4,383,001.00	0.00	4,383,001.00	0.00	0.00	0.00	0.00	0.00	4,383,001.00						
11(P)	01		00	0001	0000						SOBRESUELDOS	569,000.00	0.00	569,000.00	0.00	0.00	0.00	0.00	0.00	569,000.00						
11(P)	01		00	0001	0000						Compensación	569,000.00	0.00	569,000.00	0.00	0.00	0.00	0.00	0.00	569,000.00						
11(P)	01		00	0001	0000						Compensaciones especiales	569,000.00	0.00	569,000.00	0.00	0.00	0.00	0.00	0.00	569,000.00						
11(P)	01		00	0001	0000						CONTRIBUCIONES A LA SEGURIDAD SOCIAL	8,094,526.00	0.00	8,094,526.00	587,688.98	572,003.71	572,003.71	572,003.71	1,159,692.69	6,934,833.31						
11(P)	01		00	0001	0000						Contribuciones al seguro de salud	3,729,057.00	0.00	3,729,057.00	271,512.97	264,244.12	264,244.12	264,244.12	535,757.09	3,193,299.91						
11(P)	01		00	0001	0000						Contribuciones al seguro de salud	3,729,057.00	0.00	3,729,057.00	271,512.97	264,244.12	264,244.12	264,244.12	535,757.09	3,193,299.91						
11(P)	01		00	0001	0000						Contribuciones al seguro de pensiones	3,734,317.00	0.00	3,734,317.00	277,432.50	269,622.50	269,622.50	269,622.50	547,055.00	3,187,262.00						
11(P)	01		00	0001	0000						Contribuciones al seguro de pensiones	3,734,317.00	0.00	3,734,317.00	277,432.50	269,622.50	269,622.50	269,622.50	547,055.00	3,187,262.00						
11(P)	01		00	0001	0000						Contribuciones al seguro de riesgo laboral	631,152.00	0.00	631,152.00	38,743.51	38,137.09	38,137.09	38,137.09	76,880.60	554,271.40						
11(P)	01		00	0001	0000						Contribuciones al seguro de riesgo laboral	631,152.00	0.00	631,152.00	38,743.51	38,137.09	38,137.09	38,137.09	76,880.60	554,271.40						
11(P)	01		00	0002							Gestión administrativa y financiera	239,869,433.00	0.00	239,869,433.00	16,558,532.47	16,997,434.30	16,997,434.30	16,997,434.30	33,555,966.77	206,313,466.23						
11(P)	01		00	0002	0000						NO APLICA	239,869,433.00	0.00	239,869,433.00	16,558,532.47	16,997,434.30	16,997,434.30	16,997,434.30	33,555,966.77	206,313,466.23						
11(P)	01		00	0002	0000						GASTOS	239,869,433.00	0.00	239,869,433.00	16,558,532.47	16,997,434.30	16,997,434.30	16,997,434.30	33,555,966.77	206,313,466.23						
11(P)	01		00	0002	0000						REMUNERACIONES Y CONTRIBUCIONES	239,869,433.00	0.00	239,869,433.00	16,558,532.47	16,997,434.30	16,997,434.30	16,997,434.30	33,555,966.77	206,313,466.23						
11(P)	01		00	0002	0000						REMUNERACIONES	209,520,043.00	-571,000.00	208,949,043.00	14,530,562.19	14,904,925.81	14,904,925.81	14,904,925.81	29,435,488.00	179,513,555.00						
11(P)	01		00	0002	0000						Remuneraciones al personal fijo	172,908,040.00	-571,000.00	172,337,040.00	13,875,352.29	14,348,699.56	14,348,699.56	14,348,699.56	28,224,051.85	144,112,988.15						
11(P)	01		00	0002	0000						Sueldos empleados fijos	172,908,040.00	-571,000.00	172,337,040.00	13,875,352.29	14,348,699.56	14,348,699.56	14,348,699.56	28,224,051.85	144,112,988.15						
11(P)	01		00	0002	0000						Remuneraciones al personal de carácter temporal	660,500.00	0.00	660,500.00	0.00	0.00	0.00	0.00	0.00	660,500.00						
11(P)	01		00	0002	0000						Empleados temporales	660,500.00	0.00	660,500.00	0.00	0.00	0.00	0.00	0.00	660,500.00						
11(P)	01		00	0002	0000						Sueldos al personal fijo en trámite de pensiones	7,062,000.00	0.00	7,062,000.00	655,209.90	556,226.25	556,226.25	556,226.25	1,211,436.15	5,850,563.85						
11(P)	01		00	0002	0000						Sueldos al personal fijo en trámite de pensiones	7,062,000.00	0.00	7,062,000.00	655,209.90	556,226.25	556,226.25	556,226.25	1,211,436.15	5,850,563.85						
11(P)	01		00	0002	0000						Sueldo anual no.13	14,889,503.00	0.00	14,889,503.00	0.00	0.00	0.00	0.00	0.00	14,889,503.00						
11(P)	01		00	0002	0000						Sueldo Anual No. 13	14,889,503.00	0.00	14,889,503.00	0.00	0.00	0.00	0.00	0.00	14,889,503.00						
11(P)	01		00	0002	0000						Prestaciones económicas	14,000,000.00	0.00	14,000,000.00	0.00	0.00	0.00	0.00	0.00	14,000,000.00						
11(P)	01		00	0002	0000						Prestaciones económicas	14,000,000.00	0.00	14,000,000.00	0.00	0.00	0.00	0.00	0.00	14,000,000.00						
11(P)	01		00	0002	0000						SOBRESUELDOS	2,758,350.00	571,000.00	3,329,350.00	0.00	0.00	0.00	0.00	0.00	3,329,350.00						
11(P)	01		00	0002	0000						Compensación	2,758,350.00	571,000.00	3,329,350.00	0.00	0.00	0.00	0.00	0.00	3,329,350.00						
11(P)	01		00	0002	0000						Compensaciones especiales	2,558,350.00	0.00	2,558,350.00	0.00	0.00	0.00	0.00	0.00	2,558,350.00						
11(P)	01		00	0002	0000						Bono por desempeño a servidores de carrera	200,000.00	571,000.00	771,000.00	0.00	0.00	0.00	0.00	0.00	771,000.00						
11(P)	01		00	0002	0000						CONTRIBUCIONES A LA SEGURIDAD SOCIAL	27,591,040.00	0.00	27,591,040.00	2,027,970.28	2,092,508.49	2,092,508.49	2,092,508.49	4,120,478.77	23,470,561.23						
11(P)	01		00	0002	0000						Contribuciones al seguro de salud	12,760,025.00	0.00	12,760,025.00	938,187.99	967,600.96	967,600.96	967,600.96	1,905,788.95	10,854,236.05						
11(P)	01		00	0002	0000						Contribuciones al seguro de salud	12,760,025.00	0.00	12,760,025.00	938,187.99	967,600.96	967,600.96	967,600.96	1,905,788.95	10,854,236.05						
11(P)	01		00	0002	0000						Contribuciones al seguro de pensiones	12,689,374.00	0.00	12,689,374.00	939,511.22	968,965.71	968,965.71	968,965.71	1,908,476.93	10,780,897.07						
11(P)	01		00	0002	0000						Contribuciones al seguro de pensiones	12,689,374.00	0.00	12,689,374.00	939,511.22	968,965.71	968,965.71	968,965.71	1,908,476.93	10,780,897.07						
11(P)	01		00	0002	0000						Contribuciones al seguro de riesgo laboral	2,141,641.00	0.00	2,141,641.00	155,941.82	155,941.82	155,941.82	155,941.82	306,212.89	1,835,428.11						
11(P)	01		00	0002	0000						Contribuciones al seguro de riesgo laboral	2,141,641.00	0.00	2,141,641.00	155,941.82	155,941.82	155,941.82	155,941.82	306,212.89	1,835,428.11						
11(P)	01		00	0003							Normas, seguimiento, control y fiscalización de la	191,600,294.00	0.00	191,600,294.00	14,800,008.09	14,557,929.79										

MINISTERIO DE HACIENDA
CENTRALIZACIÓN DE LA INFORMACIÓN FINANCIERA DEL ESTADO
EJECUCIÓN DE LOS GASTOS Y APLICACIONES FINANCIERAS POR DESTINO DE FONDOS Y ESTRUCTURA
CORRESPONDIENTE AL MES DE FEBRERO DEL AÑO 2024

FORM. EP-02

CODIGO DEL CAPITULO: 7001

DENOMINACION: AYUNTAMIENTO DEL DISTRITO NACIONAL

DESTINO DE FONDO: TODOS

ESTADO CIERRE: En Registro

DESTINO DE FONDO	Estructura				INSTITUCION RECEPTORA	CODIGO SNP	Clasificador de Gasto						FUNCION	FUENTE FINANCIAMIENTO	FUENTE ESPECIFICA	ORGANISMO FINANCIADOR	Presupuesto			Etapas del Gasto						
	PARTIDA NO ASIGNADA A PROGRAMA	PROGRAMA	PROYECTO	ACTIVIDAD/OBRA			TIPO	CONCEPTO	CUENTA	SUBCUENTA	AJUXILIAR	DENOMINACION DEL GASTO					Presupuesto Original Periodo Actual	Modificaciones Acumuladas	Vigente	Acumulado Anterior	Compromiso	Devengado	Pagado	Devengado a la fecha	Balance Disponible Anual	
																										18
1	2	3	4	5	6	7	8	9	10	11	12	13	14	15	16	17	18	19	20=18 + 19	21	22	23	24	25 = 21 + 23	26= 20-25	
11(P)	01	00	0003	0000								NO APLICA					191,600,294.00	0.00	191,600,294.00	14,800,008.09	14,557,929.79	14,557,929.79	14,557,929.79	29,357,937.88	162,242,356.12	
11(P)	01	00	0003	0000								GASTOS					191,600,294.00	0.00	191,600,294.00	14,800,008.09	14,557,929.79	14,557,929.79	14,557,929.79	29,357,937.88	162,242,356.12	
11(P)	01	00	0003	0000			2	1				REMUNERACIONES Y CONTRIBUCIONES					191,600,294.00	0.00	191,600,294.00	14,800,008.09	14,557,929.79	14,557,929.79	14,557,929.79	29,357,937.88	162,242,356.12	
11(P)	01	00	0003	0000			2	1	1			REMUNERACIONES					127,216,302.00	0.00	127,216,302.00	9,799,172.24	9,588,136.71	9,588,136.71	9,588,136.71	19,387,308.95	162,242,356.12	
11(P)	01	00	0003	0000			2	1	1	1		Remuneraciones al personal fijo					115,324,467.00	0.00	115,324,467.00	9,799,172.24	9,588,136.71	9,588,136.71	9,588,136.71	19,387,308.95	162,242,356.12	
11(P)	01	00	0003	0000			2	1	1	1	01	Sueldos empleados fijos	1.1.02	20	1955	100	115,324,467.00	0.00	115,324,467.00	9,799,172.24	9,588,136.71	9,588,136.71	9,588,136.71	19,387,308.95	95,937,158.05	
11(P)	01	00	0003	0000			2	1	1	2		Remuneraciones al personal de carácter temporal					50,000.00	0.00	50,000.00	0.00	0.00	0.00	0.00	0.00	50,000.00	
11(P)	01	00	0003	0000			2	1	1	2	08	Empleados temporales	1.1.02	20	1955	100	50,000.00	0.00	50,000.00	0.00	0.00	0.00	0.00	0.00	0.00	50,000.00
11(P)	01	00	0003	0000			2	1	1	4	01	Sueldo anual no.13					11,841,835.00	0.00	11,841,835.00	0.00	0.00	0.00	0.00	0.00	11,841,835.00	
11(P)	01	00	0003	0000			2	1	1	4	01	Sueldo Anual No. 13	1.1.02	20	1955	100	11,841,835.00	0.00	11,841,835.00	0.00	0.00	0.00	0.00	0.00	11,841,835.00	
11(P)	01	00	0003	0000			2	1	2	2		SOBRESUELDOS					15,196,000.00	0.00	15,196,000.00	925,000.00	925,000.00	925,000.00	925,000.00	1,850,000.00	13,346,000.00	
11(P)	01	00	0003	0000			2	1	2	2		Compensación					15,196,000.00	0.00	15,196,000.00	925,000.00	925,000.00	925,000.00	925,000.00	1,850,000.00	13,346,000.00	
11(P)	01	00	0003	0000			2	1	2	2	04	Prima de transporte	1.1.02	20	1955	100	8,880,000.00	0.00	8,880,000.00	740,000.00	740,000.00	740,000.00	740,000.00	1,480,000.00	7,400,000.00	
11(P)	01	00	0003	0000			2	1	2	2	08	Compensaciones especiales	1.1.02	20	1955	100	6,316,000.00	0.00	6,316,000.00	185,000.00	185,000.00	185,000.00	185,000.00	370,000.00	5,946,000.00	
11(P)	01	00	0003	0000			2	1	3			DIETAS Y GASTOS DE REPRESENTACIÓN					31,439,556.00	0.00	31,439,556.00	2,601,462.97	2,601,462.97	2,601,462.97	2,601,462.97	5,202,925.94	26,236,630.06	
11(P)	01	00	0003	0000			2	1	3	1		Dietas en el país					4,662,000.00	0.00	4,662,000.00	2,231,462.97	2,231,462.97	2,231,462.97	2,231,462.97	4,462,925.94	22,314,630.06	
11(P)	01	00	0003	0000			2	1	3	1	01	Dietas en el país	1.1.02	20	1955	100	26,777,556.00	0.00	26,777,556.00	2,231,462.97	2,231,462.97	2,231,462.97	2,231,462.97	4,462,925.94	22,314,630.06	
11(P)	01	00	0003	0000			2	1	3	2		Gastos de representación en el país					4,662,000.00	0.00	4,662,000.00	370,000.00	370,000.00	370,000.00	370,000.00	740,000.00	3,922,000.00	
11(P)	01	00	0003	0000			2	1	5			CONTRIBUCIONES A LA SEGURIDAD SOCIAL					17,748,436.00	0.00	17,748,436.00	1,474,372.88	1,443,330.11	1,443,330.11	1,443,330.11	2,917,702.99	14,830,733.01	
11(P)	01	00	0003	0000			2	1	5	1		Contribuciones al seguro de salud					8,176,505.00	0.00	8,176,505.00	689,372.93	674,410.51	674,410.51	674,410.51	1,363,783.44	6,812,721.56	
11(P)	01	00	0003	0000			2	1	5	1	01	Contribuciones al seguro de salud	1.1.02	20	1955	100	8,176,505.00	0.00	8,176,505.00	689,372.93	674,410.51	674,410.51	674,410.51	1,363,783.44	6,812,721.56	
11(P)	01	00	0003	0000			2	1	5	2		Contribuciones al seguro de pensiones					8,188,037.00	0.00	8,188,037.00	690,345.24	675,361.72	675,361.72	675,361.72	1,365,706.96	6,822,330.04	
11(P)	01	00	0003	0000			2	1	5	2	01	Contribuciones al seguro de pensiones	1.1.02	20	1955	100	8,188,037.00	0.00	8,188,037.00	690,345.24	675,361.72	675,361.72	675,361.72	1,365,706.96	6,822,330.04	
11(P)	01	00	0003	0000			2	1	5	3		Contribuciones al seguro de riesgo laboral					1,383,894.00	0.00	1,383,894.00	94,654.71	93,557.88	93,557.88	93,557.88	188,212.59	1,195,681.41	
11(P)	01	00	0003	0000			2	1	5	3	01	Contribuciones al seguro de riesgo laboral	1.1.02	20	1955	100	1,383,894.00	0.00	1,383,894.00	94,654.71	93,557.88	93,557.88	93,557.88	188,212.59	1,195,681.41	
11(P)	11	00										Gestión y ejecución de proyectos municipales					90,394,327.00	59,755,062.79	150,149,389.79	6,805,484.75	13,282,872.82	13,282,872.82	13,282,872.82	20,088,357.57	130,061,032.22	
11(P)	11	00										N/A					90,394,327.00	59,755,062.79	150,149,389.79	6,805,484.75	13,282,872.82	13,282,872.82	13,282,872.82	20,088,357.57	130,061,032.22	
11(P)	11	00	0002	0000								Coordinación, adquisición y mantenimiento de obras					90,394,327.00	59,755,062.79	150,149,389.79	6,805,484.75	13,282,872.82	13,282,872.82	13,282,872.82	20,088,357.57	130,061,032.22	
11(P)	11	00	0002	0000								NO APLICA					90,394,327.00	59,755,062.79	150,149,389.79	6,805,484.75	13,282,872.82	13,282,872.82	13,282,872.82	20,088,357.57	130,061,032.22	
11(P)	11	00	0002	0000							2	GASTOS					90,394,327.00	59,755,062.79	150,149,389.79	6,805,484.75	13,282,872.82	13,282,872.82	13,282,872.82	20,088,357.57	130,061,032.22	
11(P)	11	00	0002	0000							2	REMUNERACIONES Y CONTRIBUCIONES					90,394,327.00	59,755,062.79	150,149,389.79	6,805,484.75	13,282,872.82	13,282,872.82	13,282,872.82	20,088,357.57	130,061,032.22	
11(P)	11	00	0002	0000							2	REMUNERACIONES					78,228,796.00	52,055,280.59	130,284,076.59	5,914,180.11	11,558,034.87	11,558,034.87	11,558,034.87	17,472,214.98	112,811,861.61	
11(P)	11	00	0002	0000							2	Remuneraciones al personal fijo					71,283,504.00	40,195,662.37	111,479,166.37	5,914,180.11	11,328,494.87	11,328,494.87	11,328,494.87	17,242,674.98	94,236,491.39	
11(P)	11	00	0002	0000							2	Sueldos empleados fijos					40,195,662.37	0.00	40,195,662.37	5,501,837.26	5,501,837.26	5,501,837.26	34,693,825.11	63,887,512.50		
11(P)	11	00	0002	0000							2	Sueldos empleados fijos	2.5.03	20	1955	100	71,283,504.00	0.00	71,283,504.00	5,914,180.11	5,826,657.61	5,826,657.61	5,826,657.61	11,740,837.72	59,542,666.28	
11(P)	11	00	0002	0000							2	Remuneraciones al personal de carácter temporal					1,005,000.00	7,703,595.22	8,708,595.22	229,540.00	229,540.00	229,540.00	229,540.00	8,479,055.22		
11(P)	11	00	0002	0000							2	Empleados temporales					0.00	5,817,068.00	5,817,068.00	0.00	0.00	0.00	0.00	5,817,068.00		
11(P)	11	00	0002	0000							2	Empleados temporales	2.5.03	10	0100	100	0.00	5,817,068.00	5,817,068.00	0.00	0.00	0.00	0.00	0.00	5,817,068.00	
11(P)	11	00	0002	0000							2	Empleados temporales	2.5.03	40	9992	103	0.00	1,886,527.22	1,886,527.22	0.00	229,540.00	229,540.00	229,540.00	229,540.00	1,656,987.22	
11(P)	11	00	0002	0000							2	Empleados temporales	2.5.03	20	1955	100	1,005,000.00	0.00	1,005,000							

MINISTERIO DE HACIENDA
CENTRALIZACIÓN DE LA INFORMACIÓN FINANCIERA DEL ESTADO
EJECUCIÓN DE LOS GASTOS Y APLICACIONES FINANCIERAS POR DESTINO DE FONDOS Y ESTRUCTURA
CORRESPONDIENTE AL MES DE FEBRERO DEL AÑO 2024

FORM. EP-02
CODIGO DEL CAPITULO: 7001
DENOMINACION: AYUNTAMIENTO DEL DISTRITO NACIONAL
DESTINO DE FONDO: TODOS
ESTADO CIERRE: En Registro

DESTINO DE FONDO	Estructura				INSTITUCION RECEPTORA	Clasificador de Gasto						FUNCION	FUENTE FINANCIAMIENTO	FUENTE ESPECIFICA	ORGANISMO FINANCIADOR	Presupuesto			Etapas del Gasto							
	PARTIDA NO ASIGNADA A PROGRAMA	PROGRAMA	PROYECTO	ACTIVIDAD/OBRA		TIPO	CONCEPTO	CUENTA	SUBCUENTA	AUXILIAR	DENOMINACION DEL GASTO					Presupuesto Original	Modificaciones	Vigente	Acumulado Anterior	Compromiso	Devengado	Pagado	Devengado a la fecha	Balance Disponible Anual		
																Periodo Actual	Acumuladas	20=18+19								
1	2	3	4	5	6	7	8	9	10	11	12	13	14	15	16	17	18	19	20=18+19	21	22	23	24	25=21+23	26=20-25	
11(P)	11	00	0002	0000		2	1	5				CONTRIBUCIONES A LA SEGURIDAD SOCIAL					10,970,531.00	6,493,912.33	17,464,443.33	891,304.64	1,724,837.95	1,724,837.95	1,724,837.95	2,616,142.59	14,848,300.74	
11(P)	11	00	0002	0000		2	1	5	1			Contribuciones al seguro de salud				5,054,000.00	2,991,672.38	8,045,672.38	411,516.37	795,391.32	795,391.32	795,391.32	1,206,907.69	6,838,764.69		
11(P)	11	00	0002	0000		2	1	5	1	01		Contribuciones al seguro de salud	2.5.03	40	9992	103	0.00	2,991,672.38	2,991,672.38	0.00	390,080.29	390,080.29	390,080.29	2,601,592.09	2,601,592.09	
11(P)	11	00	0002	0000		2	1	5	1	01		Contribuciones al seguro de salud	2.5.03	20	1955	100	5,054,000.00	0.00	5,054,000.00	411,516.37	405,311.03	405,311.03	405,311.03	1,162,217.60	2,601,592.09	
11(P)	11	00	0002	0000		2	1	5	2			Contribuciones al seguro de pensiones				5,061,129.00	2,995,892.09	8,057,021.09	412,096.80	796,513.14	796,513.14	796,513.14	1,208,609.94	6,848,411.15		
11(P)	11	00	0002	0000		2	1	5	2	01		Contribuciones al seguro de pensiones	2.5.03	40	9992	103	0.00	2,995,892.09	2,995,892.09	0.00	390,630.44	390,630.44	390,630.44	390,630.44	2,605,261.65	
11(P)	11	00	0002	0000		2	1	5	2	01		Contribuciones al seguro de pensiones	2.5.03	20	1955	100	5,061,129.00	0.00	5,061,129.00	412,096.80	405,882.70	405,882.70	405,882.70	817,979.50	4,243,149.50	
11(P)	11	00	0002	0000		2	1	5	3			Contribuciones al seguro de riesgo laboral				855,402.00	506,347.86	1,361,749.86	67,691.47	132,933.49	132,933.49	132,933.49	200,624.96	1,161,124.90		
11(P)	11	00	0002	0000		2	1	5	3	01		Contribuciones al seguro de riesgo laboral	2.5.03	40	9992	103	0.00	506,347.86	506,347.86	0.00	66,022.05	66,022.05	66,022.05	440,325.81	440,325.81	
11(P)	11	00	0002	0000		2	1	5	3	01		Contribuciones al seguro de riesgo laboral	2.5.03	20	1955	100	855,402.00	0.00	855,402.00	67,691.47	66,911.44	66,911.44	66,911.44	134,602.91	720,799.09	
11(P)	12											Fortalecimiento y gestión de los servicios públicos N/A				284,170,918.00	93,471,599.79	377,642,517.79	22,916,815.23	26,040,522.99	26,040,522.99	26,040,522.99	48,957,338.22	328,685,179.57		
11(P)	12	00										N/A				284,170,918.00	93,471,599.79	377,642,517.79	22,916,815.23	26,040,522.99	26,040,522.99	26,040,522.99	48,957,338.22	328,685,179.57		
11(P)	12	00	0001									Servicios de ornato, embellecimiento y conservación NO APLICA				6,198,882.00	0.00	6,198,882.00	447,529.50	447,565.39	447,565.39	447,565.39	895,094.89	5,303,787.11		
11(P)	12	00	0001	0000								GASTOS				6,198,882.00	0.00	6,198,882.00	447,529.50	447,565.39	447,565.39	447,565.39	895,094.89	5,303,787.11		
11(P)	12	00	0001	0000		2						REMUNERACIONES Y CONTRIBUCIONES				6,198,882.00	0.00	6,198,882.00	447,529.50	447,565.39	447,565.39	447,565.39	895,094.89	5,303,787.11		
11(P)	12	00	0001	0000		2	1					REMUNERACIONES				6,198,882.00	0.00	6,198,882.00	447,529.50	447,565.39	447,565.39	447,565.39	895,094.89	5,303,787.11		
11(P)	12	00	0001	0000		2	1	1				Remuneraciones al personal fijo				4,944,000.00	0.00	4,944,000.00	392,000.00	392,000.00	392,000.00	392,000.00	784,000.00	4,160,000.00		
11(P)	12	00	0001	0000		2	1	1	1			Remuneraciones al personal fijo				4,944,000.00	0.00	4,944,000.00	392,000.00	392,000.00	392,000.00	392,000.00	784,000.00	4,160,000.00		
11(P)	12	00	0001	0000		2	1	1	1	01		Sueldos empleados fijos	3.2.99	20	1955	100	4,944,000.00	0.00	4,944,000.00	392,000.00	392,000.00	392,000.00	392,000.00	784,000.00	4,160,000.00	
11(P)	12	00	0001	0000		2	1	1	4			Sueldo anual no.13				412,000.00	0.00	412,000.00	0.00	0.00	0.00	0.00	0.00	412,000.00	0.00	
11(P)	12	00	0001	0000		2	1	1	4	01		Sueldo Anual No. 13	3.2.99	20	1955	100	412,000.00	0.00	412,000.00	0.00	0.00	0.00	0.00	0.00	412,000.00	0.00
11(P)	12	00	0001	0000		2	1	2				SOBRESUELDOS				82,000.00	0.00	82,000.00	0.00	0.00	0.00	0.00	0.00	82,000.00	0.00	
11(P)	12	00	0001	0000		2	1	2	2			Compensación				82,000.00	0.00	82,000.00	0.00	0.00	0.00	0.00	0.00	82,000.00	0.00	
11(P)	12	00	0001	0000		2	1	2	2	08		Compensaciones especiales	3.2.99	20	1955	100	82,000.00	0.00	82,000.00	0.00	0.00	0.00	0.00	0.00	82,000.00	0.00
11(P)	12	00	0001	0000		2	1	5				CONTRIBUCIONES A LA SEGURIDAD SOCIAL				760,882.00	0.00	760,882.00	55,529.50	55,565.39	55,565.39	55,565.39	111,094.89	649,787.11		
11(P)	12	00	0001	0000		2	1	5	1			Contribuciones al seguro de salud				350,530.00	0.00	350,530.00	25,665.80	25,665.80	25,665.80	25,665.80	51,331.60	299,198.40		
11(P)	12	00	0001	0000		2	1	5	1	01		Contribuciones al seguro de salud	3.2.99	20	1955	100	350,530.00	0.00	350,530.00	25,665.80	25,665.80	25,665.80	25,665.80	51,331.60	299,198.40	
11(P)	12	00	0001	0000		2	1	5	2			Contribuciones al seguro de pensiones				351,024.00	0.00	351,024.00	25,702.00	25,702.00	25,702.00	25,702.00	51,404.00	299,620.00		
11(P)	12	00	0001	0000		2	1	5	2	01		Contribuciones al seguro de pensiones	3.2.99	20	1955	100	351,024.00	0.00	351,024.00	25,702.00	25,702.00	25,702.00	25,702.00	51,404.00	299,620.00	
11(P)	12	00	0001	0000		2	1	5	3			Contribuciones al seguro de riesgo laboral				59,328.00	0.00	59,328.00	4,197.59	4,197.59	4,197.59	4,197.59	8,359.29	50,968.71		
11(P)	12	00	0001	0000		2	1	5	3	01		Contribuciones al seguro de riesgo laboral	3.2.99	20	1955	100	59,328.00	0.00	59,328.00	4,161.70	4,197.59	4,197.59	4,197.59	8,359.29	50,968.71	
11(P)	12	00	0002									Administración y reparación de unidades NO APLICA				277,972,036.00	93,471,599.79	371,443,635.79	22,469,285.73	25,592,957.60	25,592,957.60	25,592,957.60	48,062,243.33	323,381,392.46		
11(P)	12	00	0002	0000								Administración y reparación de unidades NO APLICA				277,972,036.00	93,471,599.79	371,443,635.79	22,469,285.73	25,592,957.60	25,592,957.60	25,592,957.60	48,062,243.33	323,381,392.46		
11(P)	12	00	0002	0000								Administración y reparación de unidades NO APLICA				277,972,036.00	93,471,599.79	371,443,635.79	22,469,285.73	25,592,957.60	25,592,957.60	25,592,957.60	48,062,243.33	323,381,392.46		
11(P)	12	00	0002	0000		2						GASTOS				277,972,036.00	93,471,599.79	371,443,635.79	22,469,285.73	25,592,957.60	25,592,957.60	25,592,957.60	48,062,243.33	323,381,392.46		
11(P)	12	00	0002	0000		2	1					REMUNERACIONES Y CONTRIBUCIONES				277,972,036.00	93,471,599.79	371,443,635.79	22,469,285.73	25,592,957.60	25,592,957.60	25,592,957.60	48,062,243.33	323,381,392.46		
11(P)	12	00	0002	0000		2	1	1				REMUNERACIONES				239,739,572.00	93,471,599.79	333,211,171.79	19,481,058.00	22,702,017.98	22,702,017.98	22,702,017.98	42,183,075.98	291,028,095.81		
11(P)	12	00	0002	0000		2	1	1	1			Remuneraciones al personal fijo				216,682,682.00	0.00	216,682,682.00	19,481,058.00	18,839,717.96	18,839,717.96	18,839,717.96	38,320,775.96	178,361,906.04		
11(P)	12	00	0002	0000		2	1	1	1	01		Sueldos empleados fijos	1.1.02	20	1955	100	8,166,000.00	0.00	8,166,000.00	633,500.00	633,500.00	633,500.00	1,267,000.00	6,899,000.00		
11(P)	12	00	0002	0000		2	1	1	1	01		Sueldos empleados fijos	3.2.02	20	1955	100	208,516,682.00	0.00	208,516,682.00	18,847,558.00	18,206,217.96	18,206,217.96	18,206,217.96	37,053,775.96	171,462,906.04	
11(P)	12	00	0002	0000		2	1	1	2			Remuneraciones al personal de carácter temporal				5,000,000.00	85,104,179.61	90,104,179.61	0.00	3,862,300.02	3,862,300.02	3,862,300.02	3,862,300.02	86,241,879.59		
11(P)	12	00	0002	0000		2	1	1	2	08		Empleados temporales	3.2.02	10	0100	100	0.00	76,236,347.00	76,236,347.00	0.00	0.00	0.00	0.00	0.00	76,236,347.00	
11(P)	12	00	0002	0000		2	1	1	2	08		Empleados temporales	3.2.02	40	9992	103	0.00	8,867,832.61	8,867,832.61	0.00	3,862,300.02	3,862,300.02	3,862,300.02	3,862,300.02	5,005,532.59	
11(P)	12	00	0002	0000		2	1	1	2	08		Empleados temporales	3.2.02	20	1955	100	5,000,000.00	0.00	5,000,000.00	0.00	0.00	0.00	0.00	0.00	5,000,000.00	
11(P)	12	00	0002	0000		2	1	1	4			Sueldo anual no.13				18,056,890.00	8,367,420.18	26,424,310.18	0.00	0.00	0.00	0.00	0.00	26,424,310.18	0.00	
11(P)	12	00	0002	0000		2	1	1	4	01		Sueldo Anual No. 13	1.1.02	20	1955	100	680,500.00	0.00	680,500.00	0.00	0.00	0.00	0.00	0.00	680,500.00	0.00
11(P)	12	00	0002	0000		2	1	1	4	01		Sueldo Anual No. 13	3.2.02	10	0100	100	0.00	6,353,02								

MINISTERIO DE HACIENDA
CENTRALIZACIÓN DE LA INFORMACIÓN FINANCIERA DEL ESTADO
EJECUCIÓN DE LOS GASTOS Y APLICACIONES FINANCIERAS POR DESTINO DE FONDOS Y ESTRUCTURA
CORRESPONDIENTE AL MES DE FEBRERO DEL AÑO 2024

FORM. EP-02

CODIGO DEL CAPITULO: 7001

DENOMINACION: AYUNTAMIENTO DEL DISTRITO NACIONAL

DESTINO DE FONDO: TODOS

ESTADO CIERRE: En Registro

DESTINO DE FONDO	Estructura					INSTITUCION RECEPTORA	CODIGO SNP	Clasificador de Gasto					FUNCION	FUENTE FINANCIAMIENTO	FUENTE ESPECIFICA	ORGANISMO FINANCIADOR	Presupuesto			Etapas del Gasto										
	PARTIDA NO ASIGNADA A PROGRAMA	PROGRAMA	PROYECTO	ACTIVIDAD/OBRA	SUBCuenta			TIPO	CONCEPTO	CUENTA	SUBCuenta	AUXILIAR					DENOMINACION DEL GASTO	Presupuesto Original Periodo Actual	Modificaciones Acumuladas	Vigente	Acumulado Anterior	Compromiso	Devengado	Pagado	Devengado a la fecha	Balance Disponible Anual				
																											1	2	3	4
11(P)		12	00	0002	0000		2	1	2	2								4,885,000.00	0.00	4,885,000.00	0.00	0.00	0.00	0.00	0.00	0.00	0.00	0.00	4,885,000.00	
11(P)		12	00	0002	0000		2	1	2	2	08	1.1.02	20	1955	100			134,000.00	0.00	134,000.00	0.00	0.00	0.00	0.00	0.00	0.00	0.00	0.00	0.00	134,000.00
11(P)		12	00	0002	0000		2	1	2	2	08	3.2.02	20	1955	100			4,751,000.00	0.00	4,751,000.00	0.00	0.00	0.00	0.00	0.00	0.00	0.00	0.00	4,751,000.00	
11(P)		12	00	0002	0000		2	1	5									33,347,464.00	0.00	33,347,464.00	2,988,227.73	2,890,939.62	2,890,939.62	5,879,167.35	27,468,296.65					
11(P)		12	00	0002	0000		2	1	5	1								15,362,802.00	0.00	15,362,802.00	1,377,662.01	1,332,191.08	1,332,191.08	12,652,948.91						
11(P)		12	00	0002	0000		2	1	5	1	01	1.1.02	20	1955	100			578,969.00	0.00	578,969.00	44,915.15	44,915.15	89,830.30	489,138.70						
11(P)		12	00	0002	0000		2	1	5	1	01	3.2.02	20	1955	100			14,783,833.00	0.00	14,783,833.00	1,332,746.86	1,287,275.93	1,287,275.93	12,630,558.07						
11(P)		12	00	0002	0000		2	1	5	2								15,384,470.00	0.00	15,384,470.00	1,379,605.12	1,334,069.98	1,334,069.98	2,713,675.10						
11(P)		12	00	0002	0000		2	1	5	2	01	1.1.02	20	1955	100			579,786.00	0.00	579,786.00	44,978.50	44,978.50	89,829.00	489,957.00						
11(P)		12	00	0002	0000		2	1	5	2	01	3.2.02	20	1955	100			14,804,684.00	0.00	14,804,684.00	1,334,626.62	1,289,091.48	1,289,091.48	12,180,965.90						
11(P)		12	00	0002	0000		2	1	5	3								2,600,192.00	0.00	2,600,192.00	230,960.60	224,678.56	455,639.16	2,144,552.84						
11(P)		12	00	0002	0000		2	1	5	3	01	1.1.02	20	1955	100			97,992.00	0.00	97,992.00	7,602.00	7,602.00	15,204.00	82,788.00						
11(P)		12	00	0002	0000		2	1	5	3	01	3.2.02	20	1955	100			2,502,200.00	0.00	2,502,200.00	223,358.60	217,076.56	440,435.16	2,061,764.84						
11(P)		14	00	0000														33,659,559.00	0.00	33,659,559.00	2,492,906.42	2,478,891.62	2,478,891.62	28,687,760.96						
11(P)		14	00	0000														33,659,559.00	0.00	33,659,559.00	2,478,891.62	2,478,891.62	2,478,891.62	28,687,760.96						
11(P)		14	00	0002	0000													33,659,559.00	0.00	33,659,559.00	2,492,906.42	2,478,891.62	2,478,891.62	28,687,760.96						
11(P)		14	00	0002	0000													33,659,559.00	0.00	33,659,559.00	2,492,906.42	2,478,891.62	2,478,891.62	28,687,760.96						
11(P)		14	00	0002	0000		2	1										33,659,559.00	0.00	33,659,559.00	2,492,906.42	2,478,891.62	2,478,891.62	28,687,760.96						
11(P)		14	00	0002	0000		2	1	1									33,659,559.00	0.00	33,659,559.00	2,492,906.42	2,478,891.62	2,478,891.62	28,687,760.96						
11(P)		14	00	0002	0000		2	1	1	1								29,039,232.00	0.00	29,039,232.00	2,160,418.08	2,148,272.48	663,107.48	28,687,760.96						
11(P)		14	00	0002	0000		2	1	1	1								26,343,906.00	0.00	26,343,906.00	2,160,418.08	2,148,272.48	4,308,690.56	24,730,541.44						
11(P)		14	00	0002	0000		2	1	1	1	01	4.3.05	20	1955	100			26,343,906.00	0.00	26,343,906.00	2,160,418.08	2,148,272.48	2,148,272.48	22,035,215.44						
11(P)		14	00	0002	0000		2	1	1	2								500,000.00	0.00	500,000.00	0.00	0.00	0.00	0.00	500,000.00					
11(P)		14	00	0002	0000		2	1	1	2	08	4.3.05	20	1955	100			500,000.00	0.00	500,000.00	0.00	0.00	0.00	0.00	500,000.00					
11(P)		14	00	0002	0000		2	1	1	4								2,195,326.00	0.00	2,195,326.00	0.00	0.00	0.00	0.00	2,195,326.00					
11(P)		14	00	0002	0000		2	1	1	4	01	4.3.05	20	1955	100			2,195,326.00	0.00	2,195,326.00	0.00	0.00	0.00	0.00	2,195,326.00					
11(P)		14	00	0002	0000		2	1	2									566,000.00	0.00	566,000.00	0.00	0.00	0.00	0.00	566,000.00					
11(P)		14	00	0002	0000		2	1	2	2								566,000.00	0.00	566,000.00	0.00	0.00	0.00	0.00	566,000.00					
11(P)		14	00	0002	0000		2	1	2	2	08	4.3.05	20	1955	100			566,000.00	0.00	566,000.00	0.00	0.00	0.00	0.00	566,000.00					
11(P)		14	00	0002	0000		2	1	5									4,054,327.00	0.00	4,054,327.00	332,488.34	330,619.14	663,107.48	3,391,219.52						
11(P)		14	00	0002	0000		2	1	5	1								1,867,783.00	0.00	1,867,783.00	153,173.64	152,312.52	305,486.16	1,562,296.84						
11(P)		14	00	0002	0000		2	1	5	1	01	4.3.05	20	1955	100			1,867,783.00	0.00	1,867,783.00	153,173.64	152,312.52	305,486.16	1,562,296.84						
11(P)		14	00	0002	0000		2	1	5	2								1,870,417.00	0.00	1,870,417.00	153,389.68	152,527.35	305,917.03	1,564,499.97						
11(P)		14	00	0002	0000		2	1	5	2	01	4.3.05	20	1955	100			1,870,417.00	0.00	1,870,417.00	153,389.68	152,527.35	305,917.03	1,564,499.97						
11(P)		14	00	0002	0000		2	1	5	3								316,127.00	0.00	316,127.00	25,925.02	25,779.27	51,704.29	264,422.71						
11(P)		14	00	0002	0000		2	1	5	3	01	4.3.05	20	1955	100			316,127.00	0.00	316,127.00	25,925.02	25,779.27	25,779.27	51,704.29						
11(P)		15	00	0000														225,099,192.00	2,746,920.00	227,846,112.00	16,791,657.31	16,455,401.73	33,247,059.04	194,599,052.96						
11(P)		15	00	0000														225,099,192.00	2,746,920.00	227,846,112.00	16,791,657.31	16,455,401.73	33,247,059.04	194,599,052.96						
11(P)		15	00	0001	0000													95,081,080.00	0.00	95,081,080.00	7,288,896.19	7,208,902.11	14,497,798.30	80,583,281.70						
11(P)		15	00	0001	0000													95,081,080.00	0.00	95,081,080.00	7,288,896.19	7,208,902.11	7,208,902.11	80,583,281.70						
11(P)		15	00	0001	0000		2	1										95,081,080.00	0.00	95,081,080.00	7,288,896.19	7,208,902.11	7,208,902.11	80,583,281.70						
11(P)		15	00	0001	0000		2	1	1									95,081,080.00	0.00	95,081,080.00	7,288,896.19	7,208,902.11	7,208,902.11	80,583,281.70						
11(P)		15	00	0001	0000		2	1	1	1								82,038,556.00	0.00	82,038,556.00	6,321,273.75	6,251,886.58	12,573,160.33	69,465,395.67						
11(P)		15	00	0001	0000		2	1	1	1								75,727,898.00	0.00	75,727,898.00	6,321,273.75	6,251,886.58	12,573,160.33	63,154,737.67						
11(P)		15	00	0001	0000		2	1	1	1	01	4.6.03	20	1955	100			780,												

MINISTERIO DE HACIENDA
CENTRALIZACIÓN DE LA INFORMACIÓN FINANCIERA DEL ESTADO
EJECUCIÓN DE LOS GASTOS Y APLICACIONES FINANCIERAS POR DESTINO DE FONDOS Y ESTRUCTURA
CORRESPONDIENTE AL MES DE FEBRERO DEL AÑO 2024

FORM. EP-02																	DESTINO DE FONDO:			TODOS							
CODIGO DEL CAPITULO: 7001																	ESTADO CIERRE:			En Registro							
DENOMINACION: AYUNTAMIENTO DEL DISTRITO NACIONAL																											
DESTINO DE FONDO	Estructura				INSTITUCION RECEPTORA	CODIGO SNP	Clasificador de Gasto						FUNCION	FUENTE FINANCIAMIENTO	FUENTE ESPECIFICA	ORGANISMO FINANCIADOR	Presupuesto			Etapas del Gasto							
	PARTIDA NO ASIGNADA A PROGRAMA	PROGRAMA	PROYECTO	ACTIVIDAD/OBRA			TIPO	CONCEPTO	CUENTA	SUBCUENTA	AUXILIAR	DENOMINACION DEL GASTO					Presupuesto Original Período Actual	Modificaciones Acumuladas	Vigente	Acumulado Anterior	Compromiso	Devengado	Pagado	Devengado a la fecha	Balance Disponible Anual		
1	2	3	4	5	6	7	8	9	10	11	12	13	14	15	16	17	18	19	20=18+19	21	22	23	24	25 = 21 + 23	26= 20-25		
11(P)	15	00	0001	0000		2	1	1	4	01		Sueldo Anual No. 13	4.5.10	20	1955	100	6,130,658.00	0.00	6,130,658.00	0.00	0.00	0.00	0.00	0.00	0.00	0.00	6,130,658.00
11(P)	15	00	0001	0000		2	1	1	4	01		Sueldo Anual No. 13	4.4.09	20	1955	100	115,000.00	0.00	115,000.00	0.00	0.00	0.00	0.00	0.00	0.00	0.00	115,000.00
11(P)	15	00	0001	0000		2	1	2				SOBRESUELDOS					1,388,000.00	0.00	1,388,000.00	0.00	0.00	0.00	0.00	0.00	0.00	0.00	1,388,000.00
11(P)	15	00	0001	0000		2	1	2	2			Compensación					1,388,000.00	0.00	1,388,000.00	0.00	0.00	0.00	0.00	0.00	0.00	0.00	1,388,000.00
11(P)	15	00	0001	0000		2	1	2	2	08		Compensaciones especiales	4.6.03	20	1955	100	7,000.00	0.00	7,000.00	0.00	0.00	0.00	0.00	0.00	0.00	0.00	7,000.00
11(P)	15	00	0001	0000		2	1	2	2	08		Compensaciones especiales	4.5.10	20	1955	100	1,355,000.00	0.00	1,355,000.00	0.00	0.00	0.00	0.00	0.00	0.00	0.00	1,355,000.00
11(P)	15	00	0001	0000		2	1	2	2	08		Compensaciones especiales	4.4.09	20	1955	100	26,000.00	0.00	26,000.00	0.00	0.00	0.00	0.00	0.00	0.00	0.00	26,000.00
11(P)	15	00	0001	0000		2	1	5				CONTRIBUCIONES A LA SEGURIDAD SOCIAL					11,654,524.00	0.00	11,654,524.00	967,622.44	957,015.53	957,015.53	957,015.53	1,924,637.97	9,729,886.03		
11(P)	15	00	0001	0000		2	1	5	1			Contribuciones al seguro de salud					5,369,108.00	0.00	5,369,108.00	446,051.31	441,131.76	441,131.76	441,131.76	887,183.07	4,481,924.93		
11(P)	15	00	0001	0000		2	1	5	1	01		Contribuciones al seguro de salud	4.6.03	20	1955	100	55,302.00	0.00	55,302.00	4,608.50	4,608.50	4,608.50	4,608.50	9,217.00	46,085.00		
11(P)	15	00	0001	0000		2	1	5	1	01		Contribuciones al seguro de salud	4.5.10	20	1955	100	5,215,964.00	0.00	5,215,964.00	433,289.31	428,369.76	428,369.76	428,369.76	861,659.07	4,354,304.93		
11(P)	15	00	0001	0000		2	1	5	1	01		Contribuciones al seguro de salud	4.4.09	20	1955	100	97,842.00	0.00	97,842.00	8,153.50	8,153.50	8,153.50	8,153.50	16,307.00	81,535.00		
11(P)	15	00	0001	0000		2	1	5	2			Contribuciones al seguro de pensiones					5,376,681.00	0.00	5,376,681.00	446,680.44	441,753.95	441,753.95	441,753.95	888,434.39	4,488,246.61		
11(P)	15	00	0001	0000		2	1	5	2	01		Contribuciones al seguro de pensiones	4.6.03	20	1955	100	55,380.00	0.00	55,380.00	4,615.00	4,615.00	4,615.00	4,615.00	9,230.00	46,150.00		
11(P)	15	00	0001	0000		2	1	5	2	01		Contribuciones al seguro de pensiones	4.5.10	20	1955	100	5,223,321.00	0.00	5,223,321.00	433,900.44	428,973.95	428,973.95	428,973.95	862,874.39	4,360,446.61		
11(P)	15	00	0001	0000		2	1	5	2	01		Contribuciones al seguro de pensiones	4.4.09	20	1955	100	97,980.00	0.00	97,980.00	8,165.00	8,165.00	8,165.00	8,165.00	16,330.00	81,650.00		
11(P)	15	00	0001	0000		2	1	5	3			Contribuciones al seguro de riesgo laboral					908,735.00	0.00	908,735.00	74,890.69	74,129.82	74,129.82	74,129.82	149,020.51	759,714.49		
11(P)	15	00	0001	0000		2	1	5	3	01		Contribuciones al seguro de riesgo laboral	4.6.03	20	1955	100	9,360.00	0.00	9,360.00	780.00	780.00	780.00	780.00	1,560.00	7,800.00		
11(P)	15	00	0001	0000		2	1	5	3	01		Contribuciones al seguro de riesgo laboral	4.5.10	20	1955	100	882,815.00	0.00	882,815.00	72,730.69	71,969.82	71,969.82	71,969.82	144,700.51	738,114.49		
11(P)	15	00	0001	0000		2	1	5	3	01		Contribuciones al seguro de riesgo laboral	4.4.09	20	1955	100	16,560.00	0.00	16,560.00	1,380.00	1,380.00	1,380.00	1,380.00	2,760.00	13,800.00		
11(P)	15	00	0002	0000								Coordinación y organización ciudadana y comunitaria					112,453,931.00	2,746,920.00	115,200,851.00	8,203,618.77	7,976,132.99	7,976,132.99	7,976,132.99	16,179,751.76	99,021,099.24		
11(P)	15	00	0002	0000								NO APLICA					112,453,931.00	2,746,920.00	115,200,851.00	8,203,618.77	7,976,132.99	7,976,132.99	7,976,132.99	16,179,751.76	99,021,099.24		
11(P)	15	00	0002	0000								NO APLICA					112,453,931.00	2,746,920.00	115,200,851.00	8,203,618.77	7,976,132.99	7,976,132.99	7,976,132.99	16,179,751.76	99,021,099.24		
11(P)	15	00	0002	0000		2	1					GASTOS					112,453,931.00	2,746,920.00	115,200,851.00	8,203,618.77	7,976,132.99	7,976,132.99	7,976,132.99	16,179,751.76	99,021,099.24		
11(P)	15	00	0002	0000		2	1					REMUNERACIONES Y CONTRIBUCIONES					112,453,931.00	2,746,920.00	115,200,851.00	8,203,618.77	7,976,132.99	7,976,132.99	7,976,132.99	16,179,751.76	99,021,099.24		
11(P)	15	00	0002	0000		2	1	1				REMUNERACIONES					89,543,280.00	0.00	89,543,280.00	7,122,823.60	6,925,510.26	6,925,510.26	6,925,510.26	14,048,333.86	75,494,946.14		
11(P)	15	00	0002	0000		2	1	1	1			Remuneraciones al personal fijo					99,105,220.00	2,746,920.00	99,852,140.00	7,122,823.60	6,925,510.26	6,925,510.26	6,925,510.26	14,048,333.86	85,803,806.14		
11(P)	15	00	0002	0000		2	1	1	1	01		Sueldos empleados fijos	4.1.02	20	1955	100	41,239,995.00	0.00	41,239,995.00	3,251,244.80	3,234,013.62	3,234,013.62	3,234,013.62	6,485,258.42	34,754,736.58		
11(P)	15	00	0002	0000		2	1	1	1	01		Sueldos empleados fijos	4.3.03	20	1955	100	48,303,285.00	0.00	48,303,285.00	3,871,578.80	3,691,496.64	3,691,496.64	3,691,496.64	7,563,075.44	40,740,209.56		
11(P)	15	00	0002	0000		2	1	1	2			Remuneraciones al personal de carácter temporal					100,000.00	2,535,618.00	2,635,618.00	0.00	0.00	0.00	0.00	0.00	0.00	2,635,618.00	
11(P)	15	00	0002	0000		2	1	1	2	08		Empleados temporales	4.3.03	10	0100	100	0.00	2,535,618.00	2,535,618.00	0.00	0.00	0.00	0.00	0.00	0.00	2,535,618.00	
11(P)	15	00	0002	0000		2	1	1	2	08		Empleados temporales	4.3.03	20	1955	100	100,000.00	0.00	100,000.00	0.00	0.00	0.00	0.00	0.00	0.00	100,000.00	
11(P)	15	00	0002	0000		2	1	1	4			Sueldo anual no.13					7,461,940.00	211,302.00	7,673,242.00	0.00	0.00	0.00	0.00	0.00	0.00	7,673,242.00	
11(P)	15	00	0002	0000		2	1	1	4	01		Sueldo Anual No. 13	4.1.02	20	1955	100	3,436,666.00	0.00	3,436,666.00	0.00	0.00	0.00	0.00	0.00	0.00	3,436,666.00	
11(P)	15	00	0002	0000		2	1	1	4	01		Sueldo Anual No. 13	4.3.03	10	0100	100	0.00	211,302.00	211,302.00	0.00	0.00	0.00	0.00	0.00	0.00	211,302.00	
11(P)	15	00	0002	0000		2	1	1	4	01		Sueldo Anual No. 13	4.3.03	20	1955	100	4,025,274.00	0.00	4,025,274.00	0.00	0.00	0.00	0.00	0.00	0.00	4,025,274.00	
11(P)	15	00	0002	0000		2	1	2				SOBRESUELDOS					1,568,000.00	0.00	1,568,000.00	0.00	0.00	0.00	0.00	0.00	0.00	1,568,000.00	
11(P)	15	00	0002	0000		2	1	2	2			Compensación					1,568,000.00	0.00	1,568,000.00	0.00	0.00	0.00	0.00	0.00	0.00	1,568,000.00	
11(P)	15	00	0002	0000		2	1	2	2	08		Compensaciones especiales	4.1.02	20	1955	100	692,000.00	0.00	692,000.00	0.00	0.00	0.00	0.00	0.00	0.00	692,000.00	
11(P)	15	00	0002	0000		2	1	2	2	08		Compensaciones especiales	4.3.03	20	1955	100	876,000.00	0.00	876,000.00	0.00	0.00	0.00	0.00	0.00	0.00	876,000.00	
11(P)	15	00	0002	0000		2	1	5				CONTRIBUCIONES A LA SEGURIDAD SOCIAL					13,780,711.00	0.00	13,780,711.00	1,080,795.17	1,050,622.73	1,050,622.73	1,050,622.73	2,131,417.90	11,649,293.10		
11(P)	15	00	0002	0000		2	1	5	1			Contribuciones al seguro de salud					6,348,619.00	0.00	6,348,619.00	498,272.70	484,283.18	484,283.18	484,283.18	982,555.88	5,366,063.12		

MINISTERIO DE HACIENDA
CENTRALIZACIÓN DE LA INFORMACIÓN FINANCIERA DEL ESTADO
EJECUCIÓN DE LOS GASTOS Y APLICACIONES FINANCIERAS POR DESTINO DE FONDOS Y ESTRUCTURA
CORRESPONDIENTE AL MES DE FEBRERO DEL AÑO 2024

FORM. EP-02						CODIGO DEL CAPITULO: 7001		DESTINO DE FONDO: TODOS																		
DENOMINACION: AYUNTAMIENTO DEL DISTRITO NACIONAL						ESTADO CIERRE: En Registro																				
DESTINO DE FONDO	Estructura				INSTITUCION RECEPTORA	Clasificador de Gasto						FUNCION	FUENTE FINANCIAMIENTO	FUENTE ESPECIFICA	ORGANISMO FINANCIADOR	Presupuesto			Etapas del Gasto							
	PARTIDA NO ASIGNADA A PROGRAMA	PROGRAMA	PROYECTO	ACTIVIDAD/OBRA		TIPO	CONCEPTO	CUENTA	SUBCUENTA	AUXILIAR	DENOMINACION DEL GASTO					Presupuesto Original Período Actual	Modificaciones Acumuladas	Vigente	Acumulado Anterior	Compromiso	Devengado	Pagado	Devengado a la fecha	Balance Disponible Anual		
1	2	3	4	5	6	7	8	9	10	11	12	13	14	15	16	17	18	19	20=18+19	21	22	23	24	25=21+23	26=20-25	
11(P)	15	00	0003	0000								NO APLICA					2,932,126.00	0.00	2,932,126.00	225,010.50	225,010.50	225,010.50	225,010.50	450,021.00	2,482,105.00	
11(P)	15	00	0003	0000								GASTOS					2,932,126.00	0.00	2,932,126.00	225,010.50	225,010.50	225,010.50	225,010.50	450,021.00	2,482,105.00	
11(P)	15	00	0003	0000			2					REMUNERACIONES Y CONTRIBUCIONES					2,932,126.00	0.00	2,932,126.00	225,010.50	225,010.50	225,010.50	225,010.50	60,021.00	2,482,105.00	
11(P)	15	00	0003	0000			2	1				REMUNERACIONES					2,535,000.00	0.00	2,535,000.00	195,000.00	195,000.00	195,000.00	195,000.00	390,000.00	2,145,000.00	
11(P)	15	00	0003	0000			2	1	1			Remuneraciones al personal fijo					2,340,000.00	0.00	2,340,000.00	195,000.00	195,000.00	195,000.00	195,000.00	390,000.00	1,950,000.00	
11(P)	15	00	0003	0000			2	1	1	1	01	Sueldos empleados fijos	4.2.03	20	1955	100	2,340,000.00	0.00	2,340,000.00	195,000.00	195,000.00	195,000.00	195,000.00	390,000.00	1,950,000.00	
11(P)	15	00	0003	0000			2	1	1	4	01	Sueldo anual no.13	4.2.03	20	1955	100	195,000.00	0.00	195,000.00	0.00	0.00	0.00	0.00	0.00	0.00	195,000.00
11(P)	15	00	0003	0000			2	1	2			SOBRESUELDOS					37,000.00	0.00	37,000.00	0.00	0.00	0.00	0.00	0.00	0.00	37,000.00
11(P)	15	00	0003	0000			2	1	2	2		Compensación					37,000.00	0.00	37,000.00	0.00	0.00	0.00	0.00	0.00	0.00	37,000.00
11(P)	15	00	0003	0000			2	1	2	2	08	Compensaciones especiales	4.2.03	20	1955	100	37,000.00	0.00	37,000.00	0.00	0.00	0.00	0.00	0.00	0.00	37,000.00
11(P)	15	00	0003	0000			2	1	5	1		CONTRIBUCIONES A LA SEGURIDAD SOCIAL					360,126.00	0.00	360,126.00	30,010.50	30,010.50	30,010.50	30,010.50	60,021.00	300,105.00	
11(P)	15	00	0003	0000			2	1	5	1		Contribuciones al seguro de salud					165,906.00	0.00	165,906.00	13,825.50	13,825.50	13,825.50	13,825.50	27,651.00	138,255.00	
11(P)	15	00	0003	0000			2	1	5	1	01	Contribuciones al seguro de salud	4.2.03	20	1955	100	165,906.00	0.00	165,906.00	13,825.50	13,825.50	13,825.50	13,825.50	27,651.00	138,255.00	
11(P)	15	00	0003	0000			2	1	5	2		Contribuciones al seguro de pensiones					166,140.00	0.00	166,140.00	13,845.00	13,845.00	13,845.00	13,845.00	27,690.00	138,450.00	
11(P)	15	00	0003	0000			2	1	5	2	01	Contribuciones al seguro de pensiones	4.2.03	20	1955	100	166,140.00	0.00	166,140.00	13,845.00	13,845.00	13,845.00	13,845.00	27,690.00	138,450.00	
11(P)	15	00	0003	0000			2	1	5	3		Contribuciones al seguro de riesgo laboral					28,080.00	0.00	28,080.00	2,340.00	2,340.00	2,340.00	2,340.00	4,680.00	23,400.00	
11(P)	15	00	0003	0000			2	1	5	3	01	Contribuciones al seguro de riesgo laboral	4.2.03	20	1955	100	28,080.00	0.00	28,080.00	2,340.00	2,340.00	2,340.00	2,340.00	4,680.00	23,400.00	
11(P)	15	00	0004	0000								Preservación y conservación del patrimonio histórico					14,632,055.00	0.00	14,632,055.00	1,074,131.85	1,045,356.13	1,045,356.13	1,045,356.13	2,119,487.98	12,512,567.02	
11(P)	15	00	0004	0000								NO APLICA					14,632,055.00	0.00	14,632,055.00	1,074,131.85	1,045,356.13	1,045,356.13	1,045,356.13	2,119,487.98	12,512,567.02	
11(P)	15	00	0004	0000								GASTOS					14,632,055.00	0.00	14,632,055.00	1,074,131.85	1,045,356.13	1,045,356.13	1,045,356.13	2,119,487.98	12,512,567.02	
11(P)	15	00	0004	0000			2					REMUNERACIONES Y CONTRIBUCIONES					14,632,055.00	0.00	14,632,055.00	1,074,131.85	1,045,356.13	1,045,356.13	1,045,356.13	2,119,487.98	12,512,567.02	
11(P)	15	00	0004	0000			2	1				REMUNERACIONES					12,646,477.00	0.00	12,646,477.00	935,500.00	910,500.00	910,500.00	910,500.00	1,846,000.00	10,800,477.00	
11(P)	15	00	0004	0000			2	1	1			Remuneraciones al personal fijo					11,673,671.00	0.00	11,673,671.00	935,500.00	910,500.00	910,500.00	910,500.00	1,846,000.00	9,827,671.00	
11(P)	15	00	0004	0000			2	1	1	1	01	Sueldos empleados fijos	4.3.03	20	1955	100	11,673,671.00	0.00	11,673,671.00	935,500.00	910,500.00	910,500.00	910,500.00	1,846,000.00	9,827,671.00	
11(P)	15	00	0004	0000			2	1	1	4	01	Sueldo anual no.13	4.3.03	20	1955	100	972,806.00	0.00	972,806.00	0.00	0.00	0.00	0.00	0.00	0.00	972,806.00
11(P)	15	00	0004	0000			2	1	1	4	01	Sueldo Anual No. 13	4.3.03	20	1955	100	972,806.00	0.00	972,806.00	0.00	0.00	0.00	0.00	0.00	0.00	972,806.00
11(P)	15	00	0004	0000			2	1	2			SOBRESUELDOS					189,000.00	0.00	189,000.00	0.00	0.00	0.00	0.00	0.00	0.00	189,000.00
11(P)	15	00	0004	0000			2	1	2	2		Compensación					189,000.00	0.00	189,000.00	0.00	0.00	0.00	0.00	0.00	0.00	189,000.00
11(P)	15	00	0004	0000			2	1	2	2	08	Compensaciones especiales	4.3.03	20	1955	100	189,000.00	0.00	189,000.00	0.00	0.00	0.00	0.00	0.00	0.00	189,000.00
11(P)	15	00	0004	0000			2	1	5			CONTRIBUCIONES A LA SEGURIDAD SOCIAL					1,796,578.00	0.00	1,796,578.00	138,631.85	134,856.13	134,856.13	134,856.13	273,487.98	1,523,090.02	
11(P)	15	00	0004	0000			2	1	5	1		Contribuciones al seguro de salud					827,663.00	0.00	827,663.00	64,199.95	62,427.45	62,427.45	62,427.45	126,627.40	701,035.60	
11(P)	15	00	0004	0000			2	1	5	1	01	Contribuciones al seguro de salud	4.3.03	20	1955	100	827,663.00	0.00	827,663.00	64,199.95	62,427.45	62,427.45	62,427.45	126,627.40	701,035.60	
11(P)	15	00	0004	0000			2	1	5	2		Contribuciones al seguro de pensiones					828,831.00	0.00	828,831.00	64,290.50	62,515.50	62,515.50	62,515.50	126,806.00	702,025.00	
11(P)	15	00	0004	0000			2	1	5	2	01	Contribuciones al seguro de pensiones	4.3.03	20	1955	100	828,831.00	0.00	828,831.00	64,290.50	62,515.50	62,515.50	62,515.50	126,806.00	702,025.00	
11(P)	15	00	0004	0000			2	1	5	3		Contribuciones al seguro de riesgo laboral					140,084.00	0.00	140,084.00	10,141.40	9,913.18	9,913.18	9,913.18	20,054.58	120,029.42	
11(P)	15	00	0004	0000			2	1	5	3	01	Contribuciones al seguro de riesgo laboral	4.3.03	20	1955	100	140,084.00	0.00	140,084.00	10,141.40	9,913.18	9,913.18	9,913.18	20,054.58	120,029.42	
11(P)	17	00	0001	0000								Regulación, gestión y administración de los espacios					396,083,025.00	24,649,456.49	420,732,481.49	29,726,457.62	30,647,772.49	30,647,772.49	30,647,772.49	60,374,230.11	360,358,251.38	
11(P)	17	00	0001	0000								N/A					396,083,025.00	24,649,456.49	420,732,481.49	29,726,457.62	30,647,772.49	30,647,772.49	30,647,772.49	60,374,230.11	360,358,251.38	
11(P)	17	00	0001	0000								Servicio de gestión y aprobación de proyectos y uso					100,966,728.00	0.00	100,966,728.00	7,236,288.41	7,123,270.15	7,123,270.15	7,123,270.15	14,359,558.56	86,607,169.44	
11(P)	17	00	0001	0000								NO APLICA					100,966,728.00	0.00	100,966,728.00	7,236,288.41	7,123,270.15	7,123,270.15	7,123,270.15	14,359,558.56	86,607,169.44	
11(P)	17	00	0001	0000			2					GASTOS					100,966,728.00	0.00	100,966,728.00	7,236,288.41	7,123,270.15	7,123,270.15	7,123,270.15	14,359,558.56	86,607,169.44	
11(P)	17	00	0001	0000			2	1				REMUNERACIONES Y CONTRIBUCIONES					100,966,728.00	0.00	100,966,728.00	7,236,288.41	7,123,270.15	7,123,270.15	7,123,270.15	14,359,558.56	86,607	

MINISTERIO DE HACIENDA
CENTRALIZACIÓN DE LA INFORMACIÓN FINANCIERA DEL ESTADO
EJECUCIÓN DE LOS GASTOS Y APLICACIONES FINANCIERAS POR DESTINO DE FONDOS Y ESTRUCTURA
CORRESPONDIENTE AL MES DE FEBRERO DEL AÑO 2024

FORM. EP-02		CODIGO DEL CAPITULO: 7001													DESTINO DE FONDO: TODOS											
DENOMINACION: AYUNTAMIENTO DEL DISTRITO NACIONAL															ESTADO CIERRE: En Registro											
DESTINO DE FONDO	Estructura					INSTITUCION RECEPTORA	Clasificador de Gasto					FUNCION	FUENTE FINANCIAMIENTO	FUENTE ESPECIFICA	ORGANISMO FINANCIADOR	Presupuesto			Etapas del Gasto							
	PARTIDA NO ASIGNADA A PROGRAMA	PROGRAMA	PROYECTO	ACTIVIDAD/OBRA	CODIGO SNP		TIPO	CONCEPTO	CUENTA	SUBCUENTA	AUXILIAR					DENOMINACION DEL GASTO	Presupuesto Original Período Actual	Modificaciones Acumuladas	Vigente	Acumulado Anterior	Compromiso	Devengado	Pagado	Devengado a la fecha	Balance Disponible Anual	
1	2	3	4	5	6	7	8	9	10	11	12	13	14	15	16	17	18	19	20=18+19	21	22	23	24	25 = 21 + 23	26= 20-25	
11(P)	17	00	0001	0000		2	1	1	4	01		Sueldo Anual No. 13	4.1.02	20	1955	100	2,341,000.00	0.00	2,341,000.00	0.00	0.00	0.00	0.00	0.00	0.00	0.00
11(P)	17	00	0001	0000		2	1	1	4	01		Sueldo Anual No. 13	2.1.01	20	1955	100	4,299,268.00	0.00	4,299,268.00	0.00	0.00	0.00	0.00	0.00	0.00	4,299,268.00
11(P)	17	00	0001	0000		2	1	2				SOBRESUELDOS					2,380,000.00	0.00	2,380,000.00	0.00	0.00	0.00	0.00	0.00	0.00	2,380,000.00
11(P)	17	00	0001	0000		2	1	2	2			Compensación					2,380,000.00	0.00	2,380,000.00	0.00	0.00	0.00	0.00	0.00	0.00	2,380,000.00
11(P)	17	00	0001	0000		2	1	2	2	08		Compensaciones especiales	4.1.02	20	1955	100	466,000.00	0.00	466,000.00	0.00	0.00	0.00	0.00	0.00	0.00	466,000.00
11(P)	17	00	0001	0000		2	1	2	2	08		Compensaciones especiales	2.1.01	20	1955	100	914,000.00	0.00	914,000.00	0.00	0.00	0.00	0.00	0.00	0.00	914,000.00
11(P)	17	00	0001	0000		2	1	2	2	09		Bono por desempeño a servidores de carrera	4.1.02	20	1955	100	1,000,000.00	0.00	1,000,000.00	0.00	0.00	0.00	0.00	0.00	0.00	1,000,000.00
11(P)	17	00	0001	0000		2	1	5				CONTRIBUCIONES A LA SEGURIDAD SOCIAL					12,263,247.00	0.00	12,263,247.00	952,058.77	937,101.19	937,101.19	937,101.19	1,889,159.96	10,374,087.04	
11(P)	17	00	0001	0000		2	1	5	1			Contribuciones al seguro de salud					5,649,540.00	0.00	5,649,540.00	432,218.39	432,218.39	432,218.39	432,218.39	871,389.29	4,778,150.71	
11(P)	17	00	0001	0000		2	1	5	1	01		Contribuciones al seguro de salud	4.1.02	20	1955	100	1,991,723.00	0.00	1,991,723.00	144,848.70	142,579.90	142,579.90	142,579.90	287,428.60	1,704,294.40	
11(P)	17	00	0001	0000		2	1	5	1	01		Contribuciones al seguro de salud	2.1.01	20	1955	100	3,657,817.00	0.00	3,657,817.00	294,322.20	289,638.49	289,638.49	289,638.49	583,960.69	3,073,856.31	
11(P)	17	00	0001	0000		2	1	5	2			Contribuciones al seguro de pensiones					5,657,508.00	0.00	5,657,508.00	439,790.31	432,828.00	432,828.00	432,828.00	872,618.31	4,784,889.69	
11(P)	17	00	0001	0000		2	1	5	2	01		Contribuciones al seguro de pensiones	4.1.02	20	1955	100	1,994,532.00	0.00	1,994,532.00	145,053.00	142,781.00	142,781.00	142,781.00	287,834.00	1,706,698.00	
11(P)	17	00	0001	0000		2	1	5	2	01		Contribuciones al seguro de pensiones	2.1.01	20	1955	100	3,662,976.00	0.00	3,662,976.00	294,737.31	290,047.00	290,047.00	290,047.00	584,784.31	3,078,191.69	
11(P)	17	00	0001	0000		2	1	5	3			Contribuciones al seguro de riesgo laboral					956,199.00	0.00	956,199.00	73,097.56	72,054.80	72,054.80	72,054.80	145,152.36	811,046.64	
11(P)	17	00	0001	0000		2	1	5	3	01		Contribuciones al seguro de riesgo laboral	4.1.02	20	1955	100	337,104.00	0.00	337,104.00	23,825.10	23,539.18	23,539.18	23,539.18	47,364.28	289,739.72	
11(P)	17	00	0001	0000		2	1	5	3	01		Contribuciones al seguro de riesgo laboral	2.1.01	20	1955	100	619,095.00	0.00	619,095.00	49,272.46	48,515.62	48,515.62	48,515.62	97,788.08	521,306.92	
11(P)	17	00	0002									Regulación y uso de los espacios públicos y NO APLICA					75,949,631.00	12,514,676.21	88,464,307.21	5,766,588.24	6,007,548.50	6,007,548.50	6,007,548.50	11,774,136.74	76,690,170.47	
11(P)	17	00	0002	0000								GASTOS					75,949,631.00	12,514,676.21	88,464,307.21	5,766,588.24	6,007,548.50	6,007,548.50	6,007,548.50	11,774,136.74	76,690,170.47	
11(P)	17	00	0002	0000		2						REMUNERACIONES Y CONTRIBUCIONES					75,949,631.00	12,514,676.21	88,464,307.21	5,766,588.24	6,007,548.50	6,007,548.50	6,007,548.50	11,774,136.74	76,690,170.47	
11(P)	17	00	0002	0000		2	1	1				REMUNERACIONES					65,484,791.00	12,514,676.21	77,999,467.21	5,012,331.55	5,264,001.36	5,264,001.36	5,264,001.36	10,276,332.91	67,723,134.30	
11(P)	17	00	0002	0000		2	1	1	1			Remuneraciones al personal fijo					59,985,961.00	460,000.00	60,445,961.00	5,012,331.55	4,938,501.36	4,938,501.36	4,938,501.36	9,950,832.91	50,495,128.09	
11(P)	17	00	0002	0000		2	1	1	1	01		Sueldos empleados fijos	1.1.02	20	1955	100	43,325,161.00	460,000.00	43,785,161.00	3,598,450.00	3,525,101.36	3,525,101.36	3,525,101.36	7,123,551.36	36,661,609.64	
11(P)	17	00	0002	0000		2	1	1	1	01		Sueldos empleados fijos	4.1.02	20	1955	100	16,660,800.00	0.00	16,660,800.00	0.00	1,413,881.55	1,413,400.00	1,413,400.00	1,413,400.00	2,827,281.55	13,833,518.45
11(P)	17	00	0002	0000		2	1	1	2			Remuneraciones al personal de carácter temporal					500,000.00	11,158,784.21	11,658,784.21	0.00	325,500.00	325,500.00	325,500.00	325,500.00	1,133,284.21	
11(P)	17	00	0002	0000		2	1	1	2	08		Empleados temporales	1.1.02	10	0100	100	0.00	10,270,700.00	10,270,700.00	0.00	0.00	0.00	0.00	0.00	10,270,700.00	
11(P)	17	00	0002	0000		2	1	1	2	08		Empleados temporales	1.1.02	40	9992	103	0.00	1,388,084.21	1,388,084.21	0.00	325,500.00	325,500.00	325,500.00	325,500.00	1,062,584.21	
11(P)	17	00	0002	0000		2	1	1	2	08		Empleados temporales	1.1.02	20	1955	100	500,000.00	-500,000.00	0.00	0.00	0.00	0.00	0.00	0.00	0.00	0.00
11(P)	17	00	0002	0000		2	1	1	4			Sueldo anual no.13					4,998,830.00	895,892.00	5,894,722.00	0.00	0.00	0.00	0.00	0.00	5,894,722.00	
11(P)	17	00	0002	0000		2	1	1	4	01		Sueldo Anual No. 13	1.1.02	10	0100	100	0.00	855,892.00	855,892.00	0.00	0.00	0.00	0.00	0.00	855,892.00	
11(P)	17	00	0002	0000		2	1	1	4	01		Sueldo Anual No. 13	1.1.02	20	1955	100	3,610,430.00	40,000.00	3,650,430.00	0.00	0.00	0.00	0.00	0.00	3,650,430.00	
11(P)	17	00	0002	0000		2	1	1	4	01		Sueldo Anual No. 13	4.1.02	20	1955	100	1,388,400.00	0.00	1,388,400.00	0.00	0.00	0.00	0.00	0.00	1,388,400.00	
11(P)	17	00	0002	0000		2	1	2				SOBRESUELDOS					1,233,000.00	0.00	1,233,000.00	0.00	0.00	0.00	0.00	0.00	1,233,000.00	
11(P)	17	00	0002	0000		2	1	2	2			Compensación					1,233,000.00	0.00	1,233,000.00	0.00	0.00	0.00	0.00	0.00	1,233,000.00	
11(P)	17	00	0002	0000		2	1	2	2	06		Incentivo por Rendimiento Individual	4.1.02	20	1955	100	300,000.00	0.00	300,000.00	0.00	0.00	0.00	0.00	0.00	300,000.00	
11(P)	17	00	0002	0000		2	1	2	2	08		Compensaciones especiales	1.1.02	20	1955	100	707,000.00	0.00	707,000.00	0.00	0.00	0.00	0.00	0.00	707,000.00	
11(P)	17	00	0002	0000		2	1	2	2	08		Compensaciones especiales	4.1.02	20	1955	100	226,000.00	0.00	226,000.00	0.00	0.00	0.00	0.00	0.00	0.00	226,000.00
11(P)	17	00	0002	0000		2	1	5				CONTRIBUCIONES A LA SEGURIDAD SOCIAL					9,231,840.00	0.00	9,231,840.00	754,256.69	743,547.14	743,547.14	743,547.14	1,497,803.83	7,734,036.17	
11(P)	17	00	0002	0000		2	1	5	1			Contribuciones al seguro de salud					4,253,005.00	0.00	4,253,005.00	347,364.04	342,659.75	342,659.75	342,659.75	690,023.79	3,562,981.21	
11(P)	17	00	0002	0000		2	1	5	1	01		Contribuciones al seguro de salud	1.1.02	20	1955	100	3,071,754.00	0.00	3,071,754.00	252,294.11	247,093.82	247,093.82	247,093.82	499,387.93	2,572,366.07	
11(P)	17	00	0002	0000		2	1	5	1	01		Contribuciones al seguro de salud	4.1.02	20	1955	100	1,181,251.00	0.00	1,181,251.00	95,069.93	95,565.93	95,565.93	95,565.93	190,635.86	990,615.14	
11(P)	17	00	0002	0000		2	1	5	2			Contribuciones al seguro de pensiones					4,259,003.00	0.00	4,259,003.00	350,195.55	344,953.60	344,953.60	344,953.60	695,149.15	3,563,853.85	
11(P)	17	00	0002	0000		2	1	5	2	01		Contribuciones al seguro de pensiones	1.1.02	20	1955	100	3,076,086.00	0.00	3,076,086.00	247,442.20	247,442.20	247,442.20	247,442.20	500,092.15	2,575,993.85	
11(P)	17	00	0002	0000		2	1	5	2	01		Contribuciones al seguro de pensiones	4.1.02	20	1955	100	1,182,917.00	0.00	1,182,917.00	97,545.60	97,511.40	97,511.40	97,511.40	195,057.00	987,860.00	
11(P)	17	00	0002	0000		2	1	5	3			Contribuciones al seguro de riesgo laboral					719,832.00	0.00	719,832.00	56,937.10	55,933.79	55,933.79	55,933.79	112,607.11	607,201.11	
11(P)	17	00	0002	0000		2	1	5	3	01		Contribuciones al seguro de riesgo laboral	1.1.02	20	1955	100	519,902.00	0.00	519,902.00	41,952.80	41,159.40	41,159.40	41,159.40	83,112.20	436,789.80	
11(P)	17	00	0002	0000		2	1	5	3	01		Contribuciones al seguro de riesgo laboral	4.1.02	20	1955	100	199,930.00	0.00	199,930.00	14,774.39</						

MINISTERIO DE HACIENDA
CENTRALIZACIÓN DE LA INFORMACIÓN FINANCIERA DEL ESTADO
EJECUCIÓN DE LOS GASTOS Y APLICACIONES FINANCIERAS POR DESTINO DE FONDOS Y ESTRUCTURA
CORRESPONDIENTE AL MES DE FEBRERO DEL AÑO 2024

FORM. EP-02		CODIGO DEL CAPITULO: 7001						DESTINO DE FONDO: TODOS																		
		DENOMINACION: AYUNTAMIENTO DEL DISTRITO NACIONAL						ESTADO CIERRE: En Registro																		
DESTINO DE FONDO	Estructura					Clasificador de Gasto							FUNCION	FUENTE FINANCIAMIENTO	FUENTE ESPECIFICA	ORGANISMO FINANCIADOR	Presupuesto			Etapas del Gasto						
	PARTIDA NO ASIGNADA A PROGRAMA	PROGRAMA	PROYECTO	ACTIVIDAD/OBRA	INSTITUCION RECEPTORA	CODIGO SNP	TIPO	CONCEPTO	CUENTA	SUBCUENTA	AJUXILIAR	DENOMINACION DEL GASTO					Presupuesto Original Periodo Actual	Modificaciones Acumuladas	Vigente	Acumulado Anterior	Compromiso	Devengado	Pagado	Devengado a la fecha	Balance Disponible Anual	
																										18
1	2	3	4	5	6	7	8	9	10	11	12	13	14	15	16	17	18	19	20=18 + 19	21	22	23	24	25 = 21 + 23	26= 20-25	
12(S)	01		00	0001	0000		2	2	2	1		Publicidad y propaganda		0.00		0.00		0.00		0.00		0.00		0.00		0.00
12(S)	01		00	0001	0000		2	2	2	1	02	Promoción y patrocinio	1.1.02	20	1955	100	0.00	0.00	0.00	0.00	0.00	0.00	0.00	0.00	0.00	0.00
12(S)	01		00	0001	0000		2	2	3			VIÁTICOS		1,760,000.00		9,230,000.00		10,990,000.00		0.00		0.00		0.00		10,990,000.00
12(S)	01		00	0001	0000		2	2	3	1		Viáticos dentro del país		100,000.00		0.00		100,000.00		0.00		0.00		0.00		100,000.00
12(S)	01		00	0001	0000		2	2	3	1	01	Viáticos dentro del país	1.1.02	20	1955	100	100,000.00	0.00	100,000.00	0.00	0.00	0.00	0.00	0.00	0.00	100,000.00
12(S)	01		00	0001	0000		2	2	3	2		Viáticos fuera del país		1,660,000.00		9,230,000.00		10,890,000.00		0.00		0.00		0.00		10,890,000.00
12(S)	01		00	0001	0000		2	2	3	2	01	Viáticos fuera del país	1.1.02	20	1955	100	1,660,000.00	0.00	1,660,000.00	0.00	0.00	0.00	0.00	0.00	0.00	1,660,000.00
12(S)	01		00	0001	0000		2	2	3	2	01	Viáticos fuera del país	1.1.02	30	9996	102	0.00	9,230,000.00	9,230,000.00	0.00	0.00	0.00	0.00	0.00	0.00	9,230,000.00
12(S)	01		00	0001	0000		2	2	4			TRANSPORTE Y ALMACENAJE		1,200,000.00		6,000,000.00		7,200,000.00		0.00		8,928.00		8,928.00		7,191,072.00
12(S)	01		00	0001	0000		2	2	4	1		Pasajes y gastos de transporte		1,200,000.00		6,000,000.00		7,200,000.00		0.00		8,928.00		8,928.00		7,191,072.00
12(S)	01		00	0001	0000		2	2	4	1	01	Pasajes y gastos de transporte	1.1.02	20	1955	100	1,200,000.00	0.00	1,200,000.00	0.00	8,928.00	8,928.00	7,922.00	8,928.00	1,191,072.00	8,928.00
12(S)	01		00	0001	0000		2	2	4	1	01	Pasajes y gastos de transporte	1.1.02	30	9996	102	0.00	6,000,000.00	6,000,000.00	0.00	0.00	0.00	0.00	0.00	0.00	6,000,000.00
12(S)	01		00	0001	0000		2	2	8			OTROS SERVICIOS NO INCLUIDOS EN CONCEPTOS		1,050,000.00		0.00		1,050,000.00		70,800.00		70,800.00		70,800.00		141,600.00
12(S)	01		00	0001	0000		2	2	8	7		Servicios Técnicos y Profesionales		1,050,000.00		0.00		1,050,000.00		70,800.00		70,800.00		70,800.00		908,400.00
12(S)	01		00	0001	0000		2	2	8	7	06	Otros servicios técnicos profesionales	1.1.02	20	1955	100	1,050,000.00	0.00	1,050,000.00	70,800.00	70,800.00	70,800.00	70,800.00	70,800.00	141,600.00	908,400.00
12(S)	01		00	0001	0000		2	3				MATERIALES Y SUMINISTROS		1,340,000.00		0.00		1,340,000.00		0.00		57,149.46		136,877.46		0.00
12(S)	01		00	0001	0000		2	3	1			ALIMENTOS Y PRODUCTOS AGROFORESTALES		1,240,000.00		0.00		1,240,000.00		0.00		57,149.46		57,149.46		1,182,850.54
12(S)	01		00	0001	0000		2	3	1	1		Alimentos y bebidas para personas		1,240,000.00		0.00		1,240,000.00		0.00		57,149.46		57,149.46		1,182,850.54
12(S)	01		00	0001	0000		2	3	1	1	01	Alimentos y bebidas para personas	1.1.02	20	1955	100	1,240,000.00	0.00	1,240,000.00	57,149.46	57,149.46	57,149.46	57,149.46	57,149.46	57,149.46	1,182,850.54
12(S)	01		00	0001	0000		2	3	2			TEXTILES Y VESTUARIOS		100,000.00		0.00		100,000.00		0.00		0.00		0.00		100,000.00
12(S)	01		00	0001	0000		2	3	2	3		Prendas y accesorios de vestir		100,000.00		0.00		100,000.00		0.00		0.00		0.00		100,000.00
12(S)	01		00	0001	0000		2	3	2	3	01	Prendas y accesorios de vestir	1.1.02	20	1955	100	100,000.00	0.00	100,000.00	0.00	0.00	0.00	0.00	0.00	0.00	100,000.00
12(S)	01		00	0002	0000		2	2				Gestión administrativa y financiera		425,795,000.00		32,342,422.92		458,137,422.92		19,747,548.04		40,098,332.33		30,844,186.73		27,528,860.08
12(S)	01		00	0002	0000		2	2				NO APLICA		425,795,000.00		32,342,422.92		458,137,422.92		19,747,548.04		40,098,332.33		30,844,186.73		27,528,860.08
12(S)	01		00	0002	0000		2	2						425,795,000.00		32,342,422.92		458,137,422.92		19,747,548.04		40,098,332.33		30,844,186.73		27,528,860.08
12(S)	01		00	0002	0000		2	2						425,795,000.00		32,342,422.92		458,137,422.92		19,747,548.04		40,098,332.33		30,844,186.73		27,528,860.08
12(S)	01		00	0002	0000		2	2				GASTOS		362,705,000.00		28,877,206.92		391,582,206.92		19,567,227.21		30,115,974.66		28,340,153.05		26,860,788.99
12(S)	01		00	0002	0000		2	2				CONTRATACIÓN DE SERVICIOS		23,450,000.00		0.00		23,450,000.00		186,434.00		3,624,434.77		3,624,434.77		3,810,868.77
12(S)	01		00	0002	0000		2	2				SERVICIOS BÁSICOS		20,600,000.00		0.00		20,600,000.00		0.00		3,438,000.77		3,438,000.77		3,438,000.77
12(S)	01		00	0002	0000		2	2	1			Teléfono local		20,600,000.00		0.00		20,600,000.00		0.00		3,438,000.77		3,438,000.77		3,438,000.77
12(S)	01		00	0002	0000		2	2	1	3	01	Teléfono local	1.1.02	20	1955	100	20,600,000.00	0.00	20,600,000.00	186,434.00	3,624,434.77	3,624,434.77	3,624,434.77	3,810,868.77	19,639,131.23	
12(S)	01		00	0002	0000		2	2	1	7	01	Agua		2,850,000.00		0.00		2,850,000.00		186,434.00		186,434.00		186,434.00		372,868.00
12(S)	01		00	0002	0000		2	2	1	7	01	Agua	1.1.02	20	1955	100	2,850,000.00	0.00	2,850,000.00	186,434.00	1,103,543.15	1,089,308.68	859,329.40	1,594,355.18	47,880,134.82	
12(S)	01		00	0002	0000		2	2	2			PUBLICIDAD, IMPRESIÓN Y ENCUADERNACIÓN		41,000,000.00		4,519,490.00		49,474,490.00		495,600.00		897,741.82		671,173.56		852,957.40
12(S)	01		00	0002	0000		2	2	2	1		Publicidad y propaganda		41,000,000.00		0.00		41,000,000.00		495,600.00		897,741.82		897,741.82		439,932,264.44
12(S)	01		00	0002	0000		2	2	2	1	01	Publicidad y propaganda	1.1.02	30	9998	102	0.00	0.00	0.00	0.00	0.00	0.00	0.00	0.00	0.00	0.00
12(S)	01		00	0002	0000		2	2	2	1	01	Publicidad y propaganda	1.1.02	20	1955	100	41,000,000.00	0.00	41,000,000.00	495,600.00	479,672.41	601,293.96	783,077.80	1,096,893.96	39,903,106.04	
12(S)	01		00	0002	0000		2	2	2	1	01	Publicidad y propaganda	1.1.02	30	9996	102	0.00	4,000,000.00	4,000,000.00	0.00	418,069.41	69,879.60	69,879.60	69,879.60	3,930,120.40	
12(S)	01		00	0002	0000		2	2	2	1	02	Promoción y patrocinio		1,101,000.00		0.00		1,101,000.00		0.00		0.00	0.00	0.00	0.00	0.00
12(S)	01		00	0002	0000		2	2	2	1	02	Promoción y patrocinio	1.1.01	20	1955	100	1,101,000.00	0.00	1,101,000.00	0.00	0.00	0.00	0.00	0.00	0.00	0.00
12(S)	01		00	0002	0000		2	2	2	1	02	Promoción y patrocinio	1.1.02	30	9998	102	160,000.00	0.00	160,000.00	0.00	0.00	0.00	0.00	0.00	0.00	160,000.00
12(S)	01		00	0002	0000		2	2	2	1	02	Promoción y patrocinio	1.1.02	20	1955	100	0.00	0.00	0.00	0.00	0.00	0.00	0.00	0.00	0.00	0.00
12(S)	01		00	0002	0000		2	2	2	2		Impresión, encuadernación y rotulación		3,955,000.00		359,490.00		4,314,490.00		9,446.50		205,801.33		418,135.12		6,372.00
12(S)	01		00	0002	0000		2	2	2	2	01	Impresión, encuadernación y rotulación	1.1.02	30	9998	102	0.00	400,000.00	400,000.00	0.00	0.00	0.00	0.00	0.00	0.00	400,000.00
12(S)	01		00	0002	0000		2	2	2	2	01	Impresión, encuadernación y rotulación	1.1.02	20	1955	100	3,955,000.00	-40,510.00	3,914,490.00	9,446.50	205,801.33	418,135.12	6,372.00	427,581.62	3,486,908.38	
12(S)	01		00	0002	0000		2	2	3			VIÁTICOS		1,145,000.00		0.00		1,145,000.00		0.00		88,854.00		88,854.00		1,056,146.00
12(S)	01		00	0002	0000		2	2	3	2		Viáticos fuera del país		1,145,000.00		0.00		1,145,000.00		0.00		88,854.00		88,854.00		1,056,146.00
12(S)	01		00	0002	0000		2	2	3	2	01	Viáticos fuera del país	1.1.02	20	1955	100	1,145,000.00	0.00	1,145,000.00	0.00	88,854.00	88,8				

FORM. EP-02														DESTINO DE FONDO: TODOS												
CODIGO DEL CAPITULO: 7001														ESTADO CIERRE: En Registro												
DENOMINACION: AYUNTAMIENTO DEL DISTRITO NACIONAL																										
DESTINO DE FONDO	Estructura				INSTITUCION RECEPTORA	CODIGO SNP	Clasificador de Gasto					FUNCION	FUENTE FINANCIAMIENTO	FUENTE ESPECIFICA	ORGANISMO FINANCIADOR	Presupuesto			Etapas del Gasto							
	PARTIDA NO ASIGNADA A PROGRAMA	PROGRAMA	PROYECTO	ACTIVIDAD/OBRA			TIPO	CONCEPTO	CUENTA	SUBCUENTA	AUXILIAR					DENOMINACION DEL GASTO	Presupuesto Original Periodo Actual	Modificaciones Acumuladas	Vigente	Acumulado Anterior	Compromiso	Devengado	Pagado	Devengado a la fecha	Balance Disponible Anual	
1	2	3	4	5	6	7	8	9	10	11	12	13	14	15	16	17	18	19	20=18+19	21	22	23	24	25 = 21 + 23	26= 20-25	
12(S)	01		00	0002	0000		2	2	5			ALQUILERES Y RENTAS					17,050,000.00	0.00	17,050,000.00	505,925.00	92,925.00	92,925.00	92,925.00	598,850.00	16,451,150.00	
12(S)	01		00	0002	0000		2	2	5	1		Alquileres y rentas de edificaciones y locales	1.1.02	20	1955	100	6,200,000.00	0.00	6,200,000.00	505,925.00	92,925.00	92,925.00	92,925.00	598,850.00	5,601,150.00	
12(S)	01		00	0002	0000		2	2	5	1	01	Alquileres y rentas de edificaciones y locales	1.1.02	20	1955	100	6,200,000.00	0.00	6,200,000.00	505,925.00	92,925.00	92,925.00	92,925.00	598,850.00	5,601,150.00	
12(S)	01		00	0002	0000		2	2	5	4		Alquileres de equipos de transporte, tracción y					200,000.00	0.00	200,000.00	0.00	0.00	0.00	0.00	0.00	200,000.00	
12(S)	01		00	0002	0000		2	2	5	4	01	Alquileres de equipos de transporte, tracción y elevación	1.1.02	20	1955	100	200,000.00	0.00	200,000.00	0.00	0.00	0.00	0.00	0.00	200,000.00	
12(S)	01		00	0002	0000		2	2	5	8		Otros alquileres					1,650,000.00	0.00	1,650,000.00	0.00	0.00	0.00	0.00	0.00	1,650,000.00	
12(S)	01		00	0002	0000		2	2	5	8	01	Otros alquileres y arrendamientos por derechos de usos	1.1.02	20	1955	100	1,650,000.00	0.00	1,650,000.00	0.00	0.00	0.00	0.00	0.00	1,650,000.00	
12(S)	01		00	0002	0000		2	2	5	9		Derecho de uso					9,000,000.00	0.00	9,000,000.00	0.00	0.00	0.00	0.00	0.00	9,000,000.00	
12(S)	01		00	0002	0000		2	2	5	9	01	Licencias Informáticas	1.1.02	30	9998	102	0.00	0.00	0.00	0.00	0.00	0.00	0.00	0.00	0.00	0.00
12(S)	01		00	0002	0000		2	2	5	9	01	Licencias Informáticas	1.1.02	20	1955	100	9,000,000.00	0.00	9,000,000.00	0.00	0.00	0.00	0.00	0.00	0.00	9,000,000.00
12(S)	01		00	0002	0000		2	2	6			SEGUROS					43,200,000.00	9,831,762.31	53,031,762.31	3,255,104.72	5,364,896.55	5,364,896.55	3,826,452.29	8,620,001.27	44,411,761.04	
12(S)	01		00	0002	0000		2	2	6	2		Seguro de bienes muebles					7,200,000.00	2,000,000.00	9,200,000.00	0.00	1,826,745.79	1,826,745.79	0.00	1,826,745.79	7,373,254.21	
12(S)	01		00	0002	0000		2	2	6	2	01	Seguro de bienes muebles	1.1.02	20	1955	100	7,200,000.00	0.00	7,200,000.00	0.00	1,826,745.79	1,826,745.79	0.00	1,826,745.79	5,373,254.21	
12(S)	01		00	0002	0000		2	2	6	2	01	Seguro de bienes muebles	1.1.02	30	9996	102	0.00	2,000,000.00	2,000,000.00	0.00	0.00	0.00	0.00	0.00	2,000,000.00	
12(S)	01		00	0002	0000		2	2	6	3		Seguros de personas					36,000,000.00	7,831,762.31	43,831,762.31	3,255,104.72	3,538,150.76	3,538,150.76	3,826,452.29	6,793,255.48	37,038,506.83	
12(S)	01		00	0002	0000		2	2	6	3	01	Seguros de personas	1.1.02	10	0100	100	0.00	6,000,000.00	6,000,000.00	0.00	0.00	0.00	0.00	0.00	6,000,000.00	
12(S)	01		00	0002	0000		2	2	6	3	01	Seguros de personas	1.1.02	40	9992	103	0.00	1,831,762.31	1,831,762.31	0.00	304,698.57	304,698.57	304,698.57	304,698.57	1,527,063.74	
12(S)	01		00	0002	0000		2	2	6	3	01	Seguros de personas	1.1.02	20	1955	100	36,000,000.00	0.00	36,000,000.00	3,255,104.72	3,233,452.19	3,233,452.19	3,521,753.72	6,488,556.91	29,511,443.09	
12(S)	01		00	0002	0000		2	2	7			SERVICIOS DE CONSERVACIÓN, REPARACIONES					5,000,000.00	6,795,000.00	11,795,000.00	84,152.25	1,987,177.45	1,428,836.31	1,133,856.26	1,512,988.56	10,282,011.44	
12(S)	01		00	0002	0000		2	2	7	1		Contratación de mantenimiento y reparaciones					4,800,000.00	5,300,000.00	10,100,000.00	55,372.05	1,987,177.45	1,428,836.31	1,133,856.26	1,484,208.36	8,615,791.64	
12(S)	01		00	0002	0000		2	2	7	1	02	Mantenimientos y reparaciones especiales	1.1.02	20	1955	100	4,800,000.00	0.00	4,800,000.00	55,372.05	1,987,177.45	1,428,836.31	1,133,856.26	1,484,208.36	8,615,791.64	
12(S)	01		00	0002	0000		2	2	7	1	02	Mantenimientos y reparaciones especiales	1.1.02	30	9996	102	0.00	5,300,000.00	5,300,000.00	0.00	1,448,911.37	1,144,163.09	1,015,489.99	1,144,163.09	4,155,836.91	
12(S)	01		00	0002	0000		2	2	7	2		Mantenimiento y reparación de maquinarias y					200,000.00	1,495,000.00	1,695,000.00	28,780.20	0.00	0.00	0.00	0.00	1,666,219.80	
12(S)	01		00	0002	0000		2	2	7	2	01	Mantenimiento y reparación de mobiliarios y equipos de	1.1.02	20	1955	100	200,000.00	0.00	200,000.00	28,780.20	0.00	0.00	0.00	0.00	28,780.20	
12(S)	01		00	0002	0000		2	2	7	2	01	Mantenimiento y reparación de equipos de transporte,	1.1.02	10	0100	100	0.00	1,495,000.00	1,495,000.00	0.00	0.00	0.00	0.00	0.00	1,495,000.00	
12(S)	01		00	0002	0000		2	2	8			OTROS SERVICIOS NO INCLUIDOS EN CONCEPTOS					226,710,000.00	7,730,954.61	234,440,954.61	15,028,954.74	17,821,354.74	16,618,108.74	17,200,538.27	31,647,063.48	202,793,891.13	
12(S)	01		00	0002	0000		2	2	8	1		Gastos y representación judiciales					7,000,000.00	0.00	7,000,000.00	0.00	500,000.00	500,000.00	500,000.00	500,000.00	6,500,000.00	
12(S)	01		00	0002	0000		2	2	8	1	01	Gastos judiciales	1.1.02	20	1955	100	7,000,000.00	0.00	7,000,000.00	0.00	500,000.00	500,000.00	500,000.00	500,000.00	6,500,000.00	
12(S)	01		00	0002	0000		2	2	8	2		Comisiones y gastos					64,000,000.00	4,273,954.61	68,273,954.61	5,443,049.75	5,765,095.87	5,765,095.87	5,730,838.72	11,208,145.62	57,065,808.99	
12(S)	01		00	0002	0000		2	2	8	2	01	Comisiones y gastos	1.1.02	10	0100	100	0.00	836,000.00	836,000.00	0.00	0.00	0.00	0.00	0.00	836,000.00	
12(S)	01		00	0002	0000		2	2	8	2	01	Comisiones y gastos	1.1.02	40	9992	103	0.00	3,437,954.61	3,437,954.61	0.00	0.00	0.00	0.00	0.00	3,437,954.61	
12(S)	01		00	0002	0000		2	2	8	2	01	Comisiones y gastos	1.1.02	20	1955	100	64,000,000.00	0.00	64,000,000.00	5,443,049.75	5,765,095.87	5,765,095.87	5,730,838.72	11,208,145.62	52,791,854.38	
12(S)	01		00	0002	0000		2	2	8	5		Fumigación, lavandería, limpieza e higiene					1,200,000.00	0.00	1,200,000.00	0.00	94,400.00	94,400.00	94,400.00	0.00	1,105,600.00	
12(S)	01		00	0002	0000		2	2	8	5	01	Fumigación	1.1.02	20	1955	100	1,200,000.00	0.00	1,200,000.00	0.00	94,400.00	94,400.00	94,400.00	94,400.00	1,105,600.00	
12(S)	01		00	0002	0000		2	2	8	6		Servicio de organización de eventos, festividades y					7,450,000.00	0.00	7,450,000.00	0.00	0.00	0.00	0.00	0.00	7,450,000.00	
12(S)	01		00	0002	0000		2	2	8	6	01	Eventos generales	1.1.02	20	1955	100	6,700,000.00	0.00	6,700,000.00	0.00	0.00	0.00	0.00	0.00	6,700,000.00	
12(S)	01		00	0002	0000		2	2	8	6	02	Festividades	1.1.02	20	1955	100	250,000.00	0.00	250,000.00	0.00	0.00	0.00	0.00	0.00	250,000.00	
12(S)	01		00	0002	0000		2	2	8	6	03	Actuaciones deportivas	1.1.02	20	1955	100	500,000.00	0.00	500,000.00	0.00	0.00	0.00	0.00	0.00	500,000.00	
12(S)	01		00	0002	0000		2	2	8	7		Servicios Técnicos y Profesionales					146,960,000.00	3,457,000.00	150,417,000.00	9,585,904.99	11,455,858.87	10,252,612.87	10,963,699.55	19,838,517.86	130,578,482.14	
12(S)	01		00	0002	0000		2	2	8	7	04	Servicios de capacitación	1.1.02	30	9998	102	0.00	1,458,000.00	1,458,000.00	0.00	0.00	0.00	0.00	0.00	1,458,000.00	
12(S)	01		00	0002	0000		2	2	8	7	04	Servicios de capacitación	1.1.02	20	1955	100	3,360,000.00	0.00	3,360,000.00	-43,000.00	3,317,000.00	0.00	0.00	0.00	3,317,000.00	
12(S)	01		00	0002	0000		2																			

MINISTERIO DE HACIENDA
CENTRALIZACIÓN DE LA INFORMACIÓN FINANCIERA DEL ESTADO
EJECUCIÓN DE LOS GASTOS Y APLICACIONES FINANCIERAS POR DESTINO DE FONDOS Y ESTRUCTURA
CORRESPONDIENTE AL MES DE FEBRERO DEL AÑO 2024

FORM. EP-02						CODIGO DEL CAPITULO: 7001						DESTINO DE FONDO: TODOS					
DENOMINACION: AYUNTAMIENTO DEL DISTRITO NACIONAL												ESTADO CIERRE: En Registro					

DESTINO DE FONDO	Estructura				INSTITUCION RECEPTORA	CODIGO SNP	Clasificador de Gasto					DENOMINACION DEL GASTO	FUNCION	FUENTE FINANCIAMIENTO	FUENTE ESPECIFICA	ORGANISMO FINANCIADOR	Presupuesto			Etapas del Gasto					
	PARTIDA NO ASIGNADA A PROGRAMA	PROGRAMA	PROYECTO	ACTIVIDAD/OBRA			TIPO	CONCEPTO	CUENTA	SUBCUENTA	AJUXILIAR						Presupuesto Original Periodo Actual	Modificaciones Acumuladas	Vigente	Acumulado Anterior	Compromiso	Devengado	Pagado	Devengado a la fecha	Balance Disponible Anual
1	2	3	4	5	6	7	8	9	10	11	12	13	14	15	16	17	18	19	20=18 + 19	21	22	23	24	25 = 21 + 23	26= 20-25
12(S)	01		00	0002	0000		2	3	1	1	01	Alimentos y bebidas para personas	1.1.02	20	1955	100	10,210,000.00	-55,200.00	10,154,800.00	34,334.46	500,495.78	370,191.10	157,758.78	404,525.56	9,750,274.44
12(S)	01		00	0002	0000		2	3	1	4		Madera, corcho y sus manufacturas	1.1.02	20	1955	100	175,000.00	40,510.00	215,510.00	0.00	46,464.60	46,464.60	8,504.00	46,464.60	169,045.40
12(S)	01		00	0002	0000		2	3	2		01	Madera, corcho y sus manufacturas	1.1.02	20	1955	100	175,000.00	40,510.00	215,510.00	0.00	46,464.60	46,464.60	8,504.00	46,464.60	169,045.40
12(S)	01		00	0002	0000		2	3	2			TEXTILES Y VESTUARIOS	1.1.02	20	1955	100	2,025,000.00	43,000.00	2,068,000.00	10,856.00	594,513.50	42,863.50	42,863.50	53,719.50	2,014,280.50
12(S)	01		00	0002	0000		2	3	2	2		Acabados textiles	1.1.02	20	1955	100	1,000,000.00	0.00	1,000,000.00	10,856.00	551,650.00	0.00	0.00	10,856.00	989,144.00
12(S)	01		00	0002	0000		2	3	2	2	01	Acabados textiles	1.1.02	20	1955	100	1,000,000.00	0.00	1,000,000.00	10,856.00	551,650.00	0.00	0.00	10,856.00	989,144.00
12(S)	01		00	0002	0000		2	3	2	3		Prendas y accesorios de vestir	1.1.02	20	1955	100	1,025,000.00	43,000.00	1,068,000.00	0.00	42,863.50	42,863.50	42,863.50	42,863.50	1,025,136.50
12(S)	01		00	0002	0000		2	3	2	3	01	Prendas y accesorios de vestir	1.1.02	20	1955	100	1,025,000.00	43,000.00	1,068,000.00	0.00	42,863.50	42,863.50	42,863.50	42,863.50	1,025,136.50
12(S)	01		00	0002	0000		2	3	3			PAPEL, CARTÓN E IMPRESOS	1.1.02	20	1955	100	6,400,000.00	-420,000.00	5,980,000.00	0.00	573,469.44	219,194.71	48,753.15	219,194.71	5,760,805.29
12(S)	01		00	0002	0000		2	3	3	1		Papel de escritorio	1.1.02	20	1955	100	500,000.00	0.00	500,000.00	0.00	390,395.00	137,285.00	995.00	137,285.00	362,715.00
12(S)	01		00	0002	0000		2	3	3	1	01	Papel de escritorio	1.1.02	20	1955	100	500,000.00	0.00	500,000.00	0.00	390,395.00	137,285.00	995.00	137,285.00	362,715.00
12(S)	01		00	0002	0000		2	3	3	2		Papel y cartón	1.1.02	20	1955	100	2,950,000.00	-420,000.00	2,530,000.00	0.00	132,045.34	40,615.61	6,464.05	40,615.61	2,489,384.39
12(S)	01		00	0002	0000		2	3	3	2	01	Papel y cartón	1.1.02	20	1955	100	2,950,000.00	-420,000.00	2,530,000.00	0.00	132,045.34	40,615.61	6,464.05	40,615.61	2,489,384.39
12(S)	01		00	0002	0000		2	3	3	3		Productos de artes gráficas	1.1.02	20	1955	100	550,000.00	0.00	550,000.00	0.00	41,294.10	41,294.10	41,294.10	41,294.10	508,705.90
12(S)	01		00	0002	0000		2	3	3	3	01	Productos de artes gráficas	1.1.02	20	1955	100	550,000.00	0.00	550,000.00	0.00	41,294.10	41,294.10	41,294.10	41,294.10	508,705.90
12(S)	01		00	0002	0000		2	3	3	4		Libros, revistas y periódicos	1.1.02	20	1955	100	250,000.00	0.00	250,000.00	0.00	0.00	0.00	0.00	0.00	250,000.00
12(S)	01		00	0002	0000		2	3	3	4	01	Libros, revistas y periódicos	1.1.02	20	1955	100	250,000.00	0.00	250,000.00	0.00	0.00	0.00	0.00	0.00	250,000.00
12(S)	01		00	0002	0000		2	3	3	6		Especies timbradas y valoradas	1.1.02	20	1955	100	2,150,000.00	0.00	2,150,000.00	0.00	9,735.00	0.00	0.00	0.00	2,150,000.00
12(S)	01		00	0002	0000		2	3	3	6	01	Especies timbradas y valoradas	1.1.02	20	1955	100	2,150,000.00	0.00	2,150,000.00	0.00	9,735.00	0.00	0.00	0.00	2,150,000.00
12(S)	01		00	0002	0000		2	3	5			CUERO, CAUCHO Y PLÁSTICO	1.1.02	20	1955	100	450,000.00	0.00	450,000.00	24,113.75	74,515.27	74,515.27	21,415.27	98,629.02	351,370.98
12(S)	01		00	0002	0000		2	3	5	5		Plástico	1.1.02	20	1955	100	450,000.00	0.00	450,000.00	24,113.75	74,515.27	74,515.27	21,415.27	98,629.02	351,370.98
12(S)	01		00	0002	0000		2	3	5	5	01	Plástico	1.1.02	20	1955	100	450,000.00	0.00	450,000.00	24,113.75	74,515.27	74,515.27	21,415.27	98,629.02	351,370.98
12(S)	01		00	0002	0000		2	3	6			PRODUCTOS DE MINERALES, METÁLICOS Y NO	1.1.02	20	1955	100	1,705,000.00	0.00	1,705,000.00	20,129.18	206,242.70	206,242.70	166,871.15	226,371.88	1,478,628.12
12(S)	01		00	0002	0000		2	3	6	1		Productos de cemento, cal, asbesto, yeso y arcilla	1.1.02	20	1955	100	320,000.00	0.00	320,000.00	0.00	49,116.00	49,116.00	49,116.00	49,116.00	270,884.00
12(S)	01		00	0002	0000		2	3	6	1	01	Productos de cemento	1.1.02	20	1955	100	200,000.00	0.00	200,000.00	0.00	49,116.00	49,116.00	49,116.00	49,116.00	150,884.00
12(S)	01		00	0002	0000		2	3	6	1	04	Productos de yeso	1.1.02	20	1955	100	120,000.00	0.00	120,000.00	0.00	0.00	0.00	0.00	0.00	120,000.00
12(S)	01		00	0002	0000		2	3	6	2		Productos de vidrio, loza y porcelana	1.1.02	20	1955	100	410,000.00	0.00	410,000.00	0.00	49,851.23	49,851.23	49,851.23	49,851.23	360,148.77
12(S)	01		00	0002	0000		2	3	6	2	01	Productos de vidrio	1.1.02	20	1955	100	250,000.00	0.00	250,000.00	0.00	30,239.63	30,239.63	30,239.63	30,239.63	219,760.37
12(S)	01		00	0002	0000		2	3	6	2	03	Productos de porcelana	1.1.02	20	1955	100	160,000.00	0.00	160,000.00	0.00	19,611.60	19,611.60	19,611.60	19,611.60	140,388.40
12(S)	01		00	0002	0000		2	3	6	3		Productos metálicos y sus derivados	1.1.02	20	1955	100	975,000.00	0.00	975,000.00	20,129.18	107,275.47	107,275.47	67,903.92	127,404.65	847,595.35
12(S)	01		00	0002	0000		2	3	6	3	04	Herramientas menores	1.1.02	20	1955	100	100,000.00	0.00	100,000.00	0.00	24,612.79	24,612.79	24,612.79	24,612.79	75,387.21
12(S)	01		00	0002	0000		2	3	6	3	06	Productos metálicos	1.1.02	20	1955	100	875,000.00	0.00	875,000.00	20,129.18	82,662.68	82,662.68	43,291.13	102,791.86	772,208.14
12(S)	01		00	0002	0000		2	3	7			COMBUSTIBLES, LUBRICANTES, PRODUCTOS	1.1.02	20	1955	100	34,850,000.00	3,381,706.00	38,231,706.00	66,750.01	6,384,845.74	588,845.74	70,721.74	6,384,845.74	37,576,110.25
12(S)	01		00	0002	0000		2	3	7	1		Combustibles y lubricantes	1.1.02	20	1955	100	34,350,000.00	3,381,706.00	37,731,706.00	64,400.00	6,147,804.50	351,804.50	64,400.00	6,147,804.50	37,151,501.50
12(S)	01		00	0002	0000		2	3	7	1	01	Gasolina	1.1.02	10	0100	100	0.00	3,381,706.00	3,381,706.00	0.00	0.00	0.00	0.00	0.00	3,381,706.00
12(S)	01		00	0002	0000		2	3	7	1	01	Gasolina	1.1.02	20	1955	100	34,000,000.00	0.00	34,000,000.00	64,400.00	6,118,764.50	322,764.50	64,400.00	387,164.50	33,612,835.50
12(S)	01		00	0002	0000		2	3	7	1	02	Gasoil	1.1.02	20	1955	100	300,000.00	0.00	300,000.00	0.00	29,040.00	29,040.00	29,040.00	29,040.00	270,960.00
12(S)	01		00	0002	0000		2	3	7	1	05	Aceites y grasas	1.1.02	20	1955	100	25,000.00	0.00	25,000.00	0.00	0.00	0.00	0.00	0.00	25,000.00
12(S)	01		00	0002	0000		2	3	7	1	06	Lubricantes	1.1.02	20	1955	100	25,000.00	0.00	25,000.00	0.00	0.00	0.00	0.00	0.00	25,000.00
12(S)	01		00	0002	0000		2	3	7	2		Productos químicos y conexos	1.1.02	20	1955	100	500,000.00	0.00	500,000.00	2,350.01	237,041.24	237,041.24	6,321.74	239,391.25	260,608.75

MINISTERIO DE HACIENDA
CENTRALIZACIÓN DE LA INFORMACIÓN FINANCIERA DEL ESTADO
EJECUCIÓN DE LOS GASTOS Y APLICACIONES FINANCIERAS POR DESTINO DE FONDOS Y ESTRUCTURA
CORRESPONDIENTE AL MES DE FEBRERO DEL AÑO 2024

Table with columns: DESTINO DE FONDO, Estructura (PARTIDA NO ASIGNADA A PROGRAMA, PROGRAMA, PROYECTO, ACTIVIDAD/OBRA, INSTITUCION RECEPTORA), CODIGO SNP, Clasificador de Gasto (TIPO, CONCEPTO, CUENTA, SUBCUENTA, AUXILIAR, DENOMINACION DEL GASTO), FUNCION, FUENTE FINANCIAMIENTO, FUENTE ESPECIFICA, ORGANISMO FINANCIADOR, Presupuesto (Presupuesto Original Periodo Actual, Modificaciones Acumuladas, Vigente), Etapas del Gasto (Acumulado Anterior, Compromiso, Devengado, Pagado, Devengado a la fecha, Balance Disponible Anual).

ELABORADOR POR

REVISADO POR

AUTORIZADO POR

MINISTERIO DE HACIENDA
CENTRALIZACIÓN DE LA INFORMACIÓN FINANCIERA DEL ESTADO
EJECUCIÓN DE LOS GASTOS Y APLICACIONES FINANCIERAS POR DESTINO DE FONDOS Y ESTRUCTURA
CORRESPONDIENTE AL MES DE FEBRERO DEL AÑO 2024

FORM. EP-02						DESTINO DE FONDO: TODOS																			
CODIGO DEL CAPITULO: 7001						ESTADO CIERRE: En Registro																			
DENOMINACION: AYUNTAMIENTO DEL DISTRITO NACIONAL																									
DESTINO DE FONDO	Estructura				INSTITUCION RECEPTORA	Clasificador de Gasto						FUNCION	FUENTE FINANCIAMIENTO	FUENTE ESPECIFICA	ORGANISMO FINANCIADOR	Presupuesto			Etapas del Gasto						
	PARTIDA NO ASIGNADA A PROGRAMA	PROGRAMA	PROYECTO	ACTIVIDAD/OBRA		CODIGO SNP	TIPO	CONCEPTO	CUENTA	SUBCUENTA	AJUXILIAR					DENOMINACION DEL GASTO	Presupuesto Original Período Actual	Modificaciones Acumuladas	Vigente	Acumulado Anterior	Compromiso	Devengado	Pagado	Devengado a la fecha	Balance Disponible Anual
12(S)	12	00	0002	0000		2	3	3			PAPEL, CARTON E IMPRESOS	0.00	150,000.00	150,000.00	0.00	0.00	0.00	0.00	0.00	0.00	150,000.00				
12(S)	12	00	0002	0000		2	3	3	2	01	Papel y cartón	0.00	150,000.00	150,000.00	0.00	0.00	0.00	0.00	0.00	0.00	150,000.00				
12(S)	12	00	0002	0000		2	3	5			CUERO, CAUCHO Y PLÁSTICO	17,580,000.00	32,312,827.72	49,892,827.72	0.00	0.00	0.00	0.00	0.00	0.00	49,892,827.72				
12(S)	12	00	0002	0000		2	3	5	3		Llantas y neumáticos	7,500,000.00	0.00	7,500,000.00	0.00	0.00	0.00	0.00	0.00	0.00	7,500,000.00				
12(S)	12	00	0002	0000		2	3	5	3	01	Llantas y neumáticos	7,500,000.00	0.00	7,500,000.00	0.00	0.00	0.00	0.00	0.00	0.00	7,500,000.00				
12(S)	12	00	0002	0000		2	3	5	4		Artículos de caucho	40,000.00	0.00	40,000.00	0.00	0.00	0.00	0.00	0.00	0.00	40,000.00				
12(S)	12	00	0002	0000		2	3	5	4	01	Artículos de caucho	40,000.00	0.00	40,000.00	0.00	0.00	0.00	0.00	0.00	0.00	40,000.00				
12(S)	12	00	0002	0000		2	3	5	5		Plástico	10,040,000.00	32,312,827.72	42,352,827.72	0.00	0.00	0.00	0.00	0.00	0.00	42,352,827.72				
12(S)	12	00	0002	0000		2	3	5	5	01	Plástico	40,000.00	0.00	40,000.00	0.00	0.00	0.00	0.00	0.00	0.00	40,000.00				
12(S)	12	00	0002	0000		2	3	5	5	01	Plástico	14,000,000.00	0.00	14,000,000.00	0.00	0.00	0.00	0.00	0.00	0.00	14,000,000.00				
12(S)	12	00	0002	0000		2	3	5	5	01	Plástico	18,462,827.72	0.00	18,462,827.72	0.00	0.00	0.00	0.00	0.00	0.00	18,462,827.72				
12(S)	12	00	0002	0000		2	3	5	5	01	Plástico	10,000,000.00	-150,000.00	9,850,000.00	0.00	0.00	0.00	0.00	0.00	0.00	9,850,000.00				
12(S)	12	00	0002	0000		2	3	6			PRODUCTOS DE MINERALES, METÁLICOS Y NO	1,650,000.00	16,864,102.60	18,514,102.60	0.00	0.00	0.00	0.00	0.00	0.00	18,514,102.60				
12(S)	12	00	0002	0000		2	3	6	3		Productos metálicos y sus derivados	1,650,000.00	16,864,102.60	18,514,102.60	0.00	0.00	0.00	0.00	0.00	0.00	18,514,102.60				
12(S)	12	00	0002	0000		2	3	6	3	04	Herramientas menores	250,000.00	0.00	250,000.00	0.00	0.00	0.00	0.00	0.00	0.00	250,000.00				
12(S)	12	00	0002	0000		2	3	6	3	04	Herramientas menores	3,904,300.00	0.00	3,904,300.00	0.00	0.00	0.00	0.00	0.00	0.00	3,904,300.00				
12(S)	12	00	0002	0000		2	3	6	3	04	Herramientas menores	6,105,700.66	0.00	6,105,700.66	0.00	0.00	0.00	0.00	0.00	0.00	6,105,700.66				
12(S)	12	00	0002	0000		2	3	6	3	04	Herramientas menores	500,000.00	0.00	500,000.00	0.00	0.00	0.00	0.00	0.00	0.00	500,000.00				
12(S)	12	00	0002	0000		2	3	6	3	06	Productos metálicos	900,000.00	0.00	900,000.00	0.00	0.00	0.00	0.00	0.00	0.00	900,000.00				
12(S)	12	00	0002	0000		2	3	6	3	06	Productos metálicos	6,854,101.94	0.00	6,854,101.94	0.00	0.00	0.00	0.00	0.00	0.00	6,854,101.94				
12(S)	12	00	0002	0000		2	3	7			COMBUSTIBLES, LUBRICANTES, PRODUCTOS	28,600,000.00	0.00	28,600,000.00	212,960.00	2,236,880.00	203,280.00	212,960.00	416,240.00	28,183,760.00					
12(S)	12	00	0002	0000		2	3	7	1		Combustibles y lubricantes	28,500,000.00	0.00	28,500,000.00	212,960.00	2,236,880.00	203,280.00	212,960.00	416,240.00	28,083,760.00					
12(S)	12	00	0002	0000		2	3	7	1	02	Gasoil	27,000,000.00	0.00	27,000,000.00	212,960.00	2,236,880.00	203,280.00	212,960.00	416,240.00	26,583,760.00					
12(S)	12	00	0002	0000		2	3	7	1	05	Aceites y grasas	1,500,000.00	0.00	1,500,000.00	0.00	0.00	0.00	0.00	0.00	1,500,000.00					
12(S)	12	00	0002	0000		2	3	7	2		Productos químicos y conexos	100,000.00	0.00	100,000.00	0.00	0.00	0.00	0.00	0.00	100,000.00					
12(S)	12	00	0002	0000		2	3	7	2	06	Pinturas, lacas, barnices, diluyentes y absorbentes para	100,000.00	0.00	100,000.00	0.00	0.00	0.00	0.00	0.00	100,000.00					
12(S)	12	00	0002	0000		2	3	9			PRODUCTOS Y ÚTILES VARIOS	5,700,000.00	2,113,878.70	7,813,878.70	7,550.00	71,881.12	71,881.12	71,881.12	79,431.12	7,734,447.58					
12(S)	12	00	0002	0000		2	3	9	1		Útiles y materiales de limpieza e higiene	500,000.00	2,113,878.70	2,613,878.70	0.00	0.00	0.00	0.00	0.00	2,613,878.70					
12(S)	12	00	0002	0000		2	3	9	1	01	Útiles y materiales de limpieza e higiene	0.00	2,113,878.70	2,113,878.70	0.00	0.00	0.00	0.00	0.00	2,113,878.70					
12(S)	12	00	0002	0000		2	3	9	1	01	Útiles y materiales de limpieza e higiene	500,000.00	0.00	500,000.00	0.00	0.00	0.00	0.00	0.00	500,000.00					
12(S)	12	00	0002	0000		2	3	9	2		Útiles y materiales de escritorio, oficina,	100,000.00	0.00	100,000.00	0.00	0.00	0.00	0.00	0.00	100,000.00					
12(S)	12	00	0002	0000		2	3	9	2	01	Útiles y materiales de escritorio, oficina e informática	100,000.00	0.00	100,000.00	0.00	0.00	0.00	0.00	0.00	100,000.00					
12(S)	12	00	0002	0000		2	3	9	6		Productos eléctricos y afines	2,500,000.00	0.00	2,500,000.00	7,550.00	50,560.88	50,560.88	50,560.88	58,110.88	2,441,889.12					
12(S)	12	00	0002	0000		2	3	9	6	01	Productos eléctricos y afines	1,000,000.00	0.00	1,000,000.00	0.00	0.00	0.00	0.00	0.00	1,000,000.00					
12(S)	12	00	0002	0000		2	3	9	6	01	Productos eléctricos y afines	1,500,000.00	0.00	1,500,000.00	7,550.00	50,560.88	50,560.88	50,560.88	58,110.88	1,441,889.12					
12(S)	12	00	0002	0000		2	3	9	8		Repuestos y accesorios menores	1,500,000.00	0.00	1,500,000.00	0.00	0.00	0.00	0.00	0.00	1,500,000.00					
12(S)	12	00	0002	0000		2	3	9	8	01	Repuestos	1,500,000.00	0.00	1,500,000.00	0.00	0.00	0.00	0.00	0.00	1,500,000.00					
12(S)	12	00	0002	0000		2	3	9	8	01	Repuestos	1,500,000.00	0.00	1,500,000.00	0.00	0.00	0.00	0.00	0.00	1,500,000.00					
12(S)	12	00	0002	0000		2	3	9	9		Productos y útiles varios no identificados	1,100,000.00	0.00	1,100,000.00	0.00	21,320.24	21,320.24	21,320.24	21,320.24	1,078,679.76					
12(S)	12	00	0002	0000		2	3	9	9	01	Productos y Útiles Varios n.i.p	500,000.00	0.00	500,000.00	0.00	0.00	0.00	0.00	0.00	500,000.00					
12(S)	12	00	0002	0000		2	3	9	9	01	Productos y Útiles Varios n.i.p	600,000.00	0.00	600,000.00	0.00	21,320.24	21,320.24	21,320.24	21,320.24	578,679.76					
12(S)	12	00	0003								Servicio de recolección, transferencia y disposición	1,508,617,464.0	82,884,000.00	1,591,501,464.0	99,477,039.87	100,808,907.31	100,808,907.31	122,572,698.51	200,285,947.18	1,391,215,516.8					
12(S)	12	00	0003	0000							NO APLICA	1,508,617,464.0	82,884,000.00	1,591,501,464.0	99,477,039.87	100,808,907.31	100,808,907.31	122,572,698.51	200,285,947.18	1,391,215,516.8					
12(S)	12	00	0003	0000								1,508,617,464.0	82,884,000.00	1,591,501,464.0	99,477,039.87	100,808,907.31	100,808,907.31	122,572,698.51	200,285,947.18	1,391,215,516.8					
12(S)	12	00	0003	0000		2					GASTOS	1,508,617,464.0	82,884,000.00	1,591,501,464.0	99,477,039.87	100,808,907.31	100,808,907.31	122,572,698.51	200,285,947.18	1,391,215,516.8					
12(S)	12	00	0003	0000		2	2				CONTRATACIÓN DE SERVICIOS	1,508,617,464.0	82,884,000.00	1,591,501,464.0	99,477,039.87	100,808,907.31	100,808,907.31	122,572,698.51	1,444,280.71	1,391,215,516.8					
12(S)	12	00	0003	0000		2	2	1			SERVICIOS BÁSICOS	1,226,272,284.0	0.00	1,226,272,284.0	80,562,834.35	80,799,664.97	80,799,664.97	92,591,390.15	161,362,499.32	1,064,909,784.6					
12(S)	12	00	0003	0000		2	2	1	8		Recolección de residuos	1,226,272,284.0	0.00	1,226,272,284.0	80,562,834.35	80,799,664.97	80,799,664.97	92,591,390.15	161,362,499.32	1,064,909,784.6					
12(S)	12	00	0003	0000		2	2	1	8	01	Recolección de residuos	350,000,000.00	0.00	350,000,000.00	0.00	0.00	0.00	0.00	0.00	350,000,000.00					
12(S)	12	00	0003	0000		2	2	1	8	01	Recolección de residuos	432,811,065.00	0.00	432,811,065.00	65,356,800.35	80,799,664.97	80,799,664.97	92,591,390.15	146,156,465.32	286,654,599.68					
12(S)	12	00	0003	0000		2	2	1	8	01	Recolección de residuos	50,459,886.00	0.00	50,459,886.00	0.00	0.00	0.00	0.00	0.00	50,459,886.00					

ELABORADOR POR

REVISADO POR

AUTORIZADO POR

MINISTERIO DE HACIENDA
CENTRALIZACIÓN DE LA INFORMACIÓN FINANCIERA DEL ESTADO
EJECUCIÓN DE LOS GASTOS Y APLICACIONES FINANCIERAS POR DESTINO DE FONDOS Y ESTRUCTURA
CORRESPONDIENTE AL MES DE FEBRERO DEL AÑO 2024

FORM. EP-02															DESTINO DE FONDO: TODOS															
CODIGO DEL CAPITULO: 7001															ESTADO CIERRE: En Registro															
DENOMINACION: AYUNTAMIENTO DEL DISTRITO NACIONAL																														
DESTINO DE FONDO	Estructura					INSTITUCION RECEPTORA	Clasificador de Gasto						FUNCION	FUENTE FINANCIAMIENTO	FUENTE ESPECIFICA	ORGANISMO FINANCIADOR	Presupuesto			Etapas del Gasto										
	PARTIDA NO ASIGNADA A PROGRAMA	PROGRAMA	PROYECTO	ACTIVIDAD/OBRA	CODIGO SNP		TIPO	CONCEPTO	CUENTA	SUBCUENTA	AJUILIAR	DENOMINACION DEL GASTO					Presupuesto Original Periodo Actual	Modificaciones Acumuladas	Vigente	Acumulado Anterior	Compromiso	Devengado	Pagado	Devengado a la fecha	Balance Disponible Anual					
																										1	2	3	4	5
12(S)			12	00	0003	0000					2	2	1	8	01	Recolección de residuos	3.2.02	20	1955	100	95,608,568.00	0.00	95,608,568.00	15,206,034.00	0.00	0.00	0.00	0.00	15,206,034.00	80,402,534.00
12(S)			12	00	0003	0000					2	2	1	8	01	Recolección de residuos	3.2.02	30	9996	102	297,392,765.00	0.00	297,392,765.00	0.00	0.00	0.00	0.00	0.00	0.00	297,392,765.00
12(S)			12	00	0003	0000					2	2	4			TRANSPORTE Y ALMACENAJE					59,040,000.00	51,884,000.00	110,924,000.00	6,197,010.94	5,992,701.15	5,992,701.15	5,626,859.69	12,189,712.09	98,734,287.91	
12(S)			12	00	0003	0000					2	2	4	2		Fletes					59,040,000.00	51,884,000.00	110,924,000.00	6,197,010.94	5,992,701.15	5,992,701.15	5,626,859.69	12,189,712.09	98,734,287.91	
12(S)			12	00	0003	0000					2	2	4	2	01	Fletes	3.2.02	10	0100	100	0.00	24,384,000.00	24,384,000.00	0.00	0.00	0.00	0.00	0.00	0.00	24,384,000.00
12(S)			12	00	0003	0000					2	2	4	2	01	Fletes	3.2.02	40	9992	103	0.00	27,500,000.00	27,500,000.00	0.00	0.00	0.00	0.00	0.00	0.00	27,500,000.00
12(S)			12	00	0003	0000					2	2	4	2	01	Fletes	3.2.02	30	9995	102	59,040,000.00	0.00	59,040,000.00	6,197,010.94	5,992,701.15	5,992,701.15	5,626,859.69	12,189,712.09	46,850,287.91	
12(S)			12	00	0003	0000					2	2	5			ALQUILERES Y RENTAS					209,059,200.00	31,000,000.00	240,059,200.00	11,998,537.31	13,290,917.75	13,290,917.75	22,910,167.96	25,289,455.06	214,769,744.94	
12(S)			12	00	0003	0000					2	2	5	4		Alquileres de equipos de transporte, tracción y				209,059,200.00	31,000,000.00	240,059,200.00	11,998,537.31	13,290,917.75	13,290,917.75	22,910,167.96	25,289,455.06	214,769,744.94		
12(S)			12	00	0003	0000					2	2	5	4	01	Alquileres de equipos de transporte, tracción y elevación	3.2.02	40	9992	103	0.00	31,000,000.00	31,000,000.00	0.00	2,379,287.10	2,379,287.10	0.00	0.00	28,620,712.90	
12(S)			12	00	0003	0000					2	2	5	4	01	Alquileres de equipos de transporte, tracción y elevación	3.2.02	30	9995	102	209,059,200.00	0.00	209,059,200.00	11,998,537.31	10,911,630.65	10,911,630.65	22,910,167.96	22,910,167.96	186,149,032.04	
12(S)			12	00	0003	0000					2	2	8			OTROS SERVICIOS NO INCLUIDOS EN CONCEPTOS					14,245,980.00	0.00	14,245,980.00	718,657.27	725,623.44	725,623.44	1,444,280.71	1,444,280.71	12,801,699.29	
12(S)			12	00	0003	0000					2	2	8	7		Servicios Técnicos y Profesionales					14,245,980.00	0.00	14,245,980.00	718,657.27	725,623.44	725,623.44	1,444,280.71	1,444,280.71	12,801,699.29	
12(S)			12	00	0003	0000					2	2	8	7	06	Otros servicios técnicos profesionales	3.2.02	30	9995	102	14,245,980.00	0.00	14,245,980.00	718,657.27	725,623.44	725,623.44	1,444,280.71	1,444,280.71	12,801,699.29	
12(S)			14													Gestión y administración de los servicios funerarios					2,770,000.00	0.00	2,770,000.00	0.00	0.00	0.00	0.00	0.00	0.00	2,770,000.00
12(S)			14	00												N/A					2,770,000.00	0.00	2,770,000.00	0.00	0.00	0.00	0.00	0.00	0.00	2,770,000.00
12(S)			14	00	0002											Servicios de supervisión y administración de					2,770,000.00	0.00	2,770,000.00	0.00	0.00	0.00	0.00	0.00	0.00	2,770,000.00
12(S)			14	00	0002	0000										NO APLICA					2,770,000.00	0.00	2,770,000.00	0.00	0.00	0.00	0.00	0.00	0.00	2,770,000.00
12(S)			14	00	0002	0000															2,770,000.00	0.00	2,770,000.00	0.00	0.00	0.00	0.00	0.00	0.00	2,770,000.00
12(S)			14	00	0002	0000					2					GASTOS					2,770,000.00	0.00	2,770,000.00	0.00	0.00	0.00	0.00	0.00	0.00	2,770,000.00
12(S)			14	00	0002	0000					2	2				CONTRATACIÓN DE SERVICIOS					1,050,000.00	0.00	1,050,000.00	0.00	0.00	0.00	0.00	0.00	0.00	1,050,000.00
12(S)			14	00	0002	0000					2	2	7			SERVICIOS DE CONSERVACIÓN, REPARACIONES					300,000.00	0.00	300,000.00	0.00	0.00	0.00	0.00	0.00	0.00	300,000.00
12(S)			14	00	0002	0000					2	2	7	2		Mantenimiento y reparación de maquinarias y					300,000.00	0.00	300,000.00	0.00	0.00	0.00	0.00	0.00	0.00	300,000.00
12(S)			14	00	0002	0000					2	2	7	2	06	Mantenimiento y reparación de equipos de transporte,	4.3.05	30	9995	102	300,000.00	0.00	300,000.00	0.00	0.00	0.00	0.00	0.00	0.00	300,000.00
12(S)			14	00	0002	0000					2	2	8			OTROS SERVICIOS NO INCLUIDOS EN CONCEPTOS					750,000.00	0.00	750,000.00	0.00	0.00	0.00	0.00	0.00	0.00	750,000.00
12(S)			14	00	0002	0000					2	2	8	5		Fumigación, lavandería, limpieza e higiene					300,000.00	0.00	300,000.00	0.00	0.00	0.00	0.00	0.00	0.00	300,000.00
12(S)			14	00	0002	0000					2	2	8	5	01	Fumigación	4.3.05	30	9995	102	300,000.00	0.00	300,000.00	0.00	0.00	0.00	0.00	0.00	0.00	300,000.00
12(S)			14	00	0002	0000					2	2	8	7		Servicios Técnicos y Profesionales					450,000.00	0.00	450,000.00	0.00	0.00	0.00	0.00	0.00	0.00	450,000.00
12(S)			14	00	0002	0000					2	2	8	7	06	Otros servicios técnicos profesionales	4.3.05	30	9995	102	450,000.00	0.00	450,000.00	0.00	0.00	0.00	0.00	0.00	0.00	450,000.00
12(S)			14	00	0002	0000					2	3				MATERIALES Y SUMINISTROS					1,720,000.00	0.00	1,720,000.00	0.00	0.00	0.00	0.00	0.00	0.00	1,720,000.00
12(S)			14	00	0002	0000					2	3	1			ALIMENTOS Y PRODUCTOS AGROFORESTALES					200,000.00	0.00	200,000.00	0.00	0.00	0.00	0.00	0.00	0.00	200,000.00
12(S)			14	00	0002	0000					2	3	1	1		Alimentos y bebidas para personas					200,000.00	0.00	200,000.00	0.00	0.00	0.00	0.00	0.00	0.00	200,000.00
12(S)			14	00	0002	0000					2	3	1	01		Alimentos y bebidas para personas	4.3.05	30	9995	102	200,000.00	0.00	200,000.00	0.00	0.00	0.00	0.00	0.00	0.00	200,000.00
12(S)			14	00	0002	0000					2	3	2			TEXTILES Y VESTUARIOS					250,000.00	0.00	250,000.00	0.00	0.00	0.00	0.00	0.00	0.00	250,000.00
12(S)			14	00	0002	0000					2	3	2	3		Prendas y accesorios de vestir					250,000.00	0.00	250,000.00	0.00	0.00	0.00	0.00	0.00	0.00	250,000.00
12(S)			14	00	0002	0000					2	3	2	3	01	Prendas y accesorios de vestir	4.3.05	30	9995	102	250,000.00	0.00	250,000.00	0.00	0.00	0.00	0.00	0.00	0.00	250,000.00
12(S)			14	00	0002	0000					2	3	6			PRODUCTOS DE MINERALES, METÁLICOS Y NO					400,000.00	0.00	400,000.00	0.00	0.00	0.00	0.00	0.00	0.00	400,000.00
12(S)			14	00	0002	0000					2	3	6	3		Productos metálicos y sus derivados					400,000.00	0.00	400,000.00	0.00	0.00	0.00	0.00	0.00	0.00	400,000.00
12(S)			14	00	0002	0000					2	3	6	3	04	Herramientas menores	4.3.05	30	9995	102	400,000.00	0.00	400,000.00	0.00	0.00	0.00	0.00	0.00	0.00	400,000.00
12(S)			14	00	0002	0000					2	3	7			COMBUSTIBLES, LUBRICANTES, PRODUCTOS					520,000.00	0.00	520,000.00	0.00	0.00	0.00	0.00	0.00	0.00	520,000.00
12(S)			14	00	0002	0000					2	3	7	2		Productos químicos y conexos					520,000.00	0.00	520,000.00	0.00	0.00	0.00	0.00	0.00	0.00	520,000.00
12(S)			14	00	0002	0000					2	3	7	2	05	Insecticidas, fumigantes y otros	4.3.05	30	9995	102	500,000.00	0.00	500,000.00	0.00	0.00	0.00	0.00	0.00	0.00	500,000.00
12(S)			14	00	0002	0000					2	3	7	2	06	Pinturas, lacas, barnices, diluyentes y absorbentes para	4.3.05	30	9995	102	20,000.00	0.00	20,000.00	0.00	0.00	0.00	0.00	0.00	0.00	20,000.00
12(S)			14	00	0002	0000					2	3	9			PRODUCTOS Y ÚTILES VARIOS					350,000.00	0.00	350,000.00	0.00	0.00	0.00	0.00	0.00	0.00	350,000.00
12(S)			14	00	0002	0000					2	3	9	1		Útiles y materiales de limpieza e higiene														

MINISTERIO DE HACIENDA
CENTRALIZACIÓN DE LA INFORMACIÓN FINANCIERA DEL ESTADO
EJECUCIÓN DE LOS GASTOS Y APLICACIONES FINANCIERAS POR DESTINO DE FONDOS Y ESTRUCTURA
CORRESPONDIENTE AL MES DE FEBRERO DEL AÑO 2024

FORM. EP-02						CODIGO DEL CAPITULO: 7001	DESTINO DE FONDO: TODOS																		
DENOMINACION: AYUNTAMIENTO DEL DISTRITO NACIONAL						ESTADO CIERRE: En Registro																			
DESTINO DE FONDO	Estructura					INSTITUCION RECEPTORA	CODIGO SNP	Clasificador de Gasto					FUNCION	FUENTE FINANCIAMIENTO	FUENTE ESPECIFICA	ORGANISMO FINANCIADOR	Presupuesto			Etapas del Gasto					
	PARTIDA NO ASIGNADA A PROGRAMA	PROGRAMA	PROYECTO	ACTIVIDAD/OBRA				TIPO	CONCEPTO	CUENTA	SUBCUENTA	AUXILIAR					DENOMINACION DEL GASTO	Presupuesto Original Periodo Actual	Modificaciones Acumuladas	Vigente	Acumulado Anterior	Compromiso	Devengado	Pagado	Devengado a la fecha
1	2	3	4	5	6	7	8	9	10	11	12	13	14	15	16	17	18	19	20=18+19	21	22	23	24	25=21+23	26=20-25
12(S)		17	00	0001	0000							NO APLICA					12,195,000.00	0.00	12,195,000.00	621,061.88	686,103.66	670,763.66	1,291,825.54	1,291,825.54	10,903,174.46
12(S)		17	00	0001	0000							GASTOS					12,195,000.00	0.00	12,195,000.00	621,061.88	686,103.66	670,763.66	1,291,825.54	1,291,825.54	10,903,174.46
12(S)		17	00	0001	0000		2					CONTRATACIÓN DE SERVICIOS					9,300,000.00	0.00	9,300,000.00	621,061.88	672,295.01	656,955.01	1,278,016.89	0.00	8,021,983.11
12(S)		17	00	0001	0000		2	2	4			TRANSPORTE Y ALMACENAJE					8,100,000.00	0.00	8,100,000.00	621,061.88	656,955.01	656,955.01	1,278,016.89	1,278,016.89	6,821,983.11
12(S)		17	00	0001	0000		2	2	4	2	01	Fletes	2.1.01	30	9995	102	8,100,000.00	0.00	8,100,000.00	621,061.88	656,955.01	656,955.01	1,278,016.89	1,278,016.89	6,821,983.11
12(S)		17	00	0001	0000		2	2	7			SERVICIOS DE CONSERVACIÓN, REPARACIONES					900,000.00	0.00	900,000.00	0.00	15,340.00	0.00	0.00	0.00	900,000.00
12(S)		17	00	0001	0000		2	2	7	1		Contratación de mantenimiento y reparaciones					600,000.00	0.00	600,000.00	0.00	15,340.00	0.00	0.00	0.00	600,000.00
12(S)		17	00	0001	0000		2	2	7	1	02	Mantenimientos y reparaciones especiales	2.1.01	30	9995	102	600,000.00	0.00	600,000.00	0.00	15,340.00	0.00	0.00	0.00	600,000.00
12(S)		17	00	0001	0000		2	2	7	2		Mantenimiento y reparación de maquinarias y					300,000.00	0.00	300,000.00	0.00	0.00	0.00	0.00	0.00	300,000.00
12(S)		17	00	0001	0000		2	2	7	2	06	Mantenimiento y reparación de equipos de transporte.	2.1.01	30	9995	102	300,000.00	0.00	300,000.00	0.00	0.00	0.00	0.00	0.00	300,000.00
12(S)		17	00	0001	0000		2	2	8			OTROS SERVICIOS NO INCLUIDOS EN CONCEPTOS					300,000.00	0.00	300,000.00	0.00	0.00	0.00	0.00	0.00	300,000.00
12(S)		17	00	0001	0000		2	2	8	7		Servicios Técnicos y Profesionales					300,000.00	0.00	300,000.00	0.00	0.00	0.00	0.00	0.00	300,000.00
12(S)		17	00	0001	0000		2	2	8	7	06	Otros servicios técnicos profesionales	4.1.02	30	9996	102	300,000.00	0.00	300,000.00	0.00	0.00	0.00	0.00	0.00	300,000.00
12(S)		17	00	0001	0000		2	3				MATERIALES Y SUMINISTROS					2,895,000.00	0.00	2,895,000.00	0.00	13,808.65	670,763.66	13,808.65	12,915.65	2,881,191.35
12(S)		17	00	0001	0000		2	3	1			ALIMENTOS Y PRODUCTOS AGROFORESTALES					250,000.00	0.00	250,000.00	0.00	0.00	0.00	0.00	0.00	250,000.00
12(S)		17	00	0001	0000		2	3	1	1		Alimentos y bebidas para personas					250,000.00	0.00	250,000.00	0.00	0.00	0.00	0.00	0.00	250,000.00
12(S)		17	00	0001	0000		2	3	1	1	01	Alimentos y bebidas para personas	4.1.02	30	9996	102	100,000.00	0.00	100,000.00	0.00	0.00	0.00	0.00	0.00	100,000.00
12(S)		17	00	0001	0000		2	3	1	1	01	Alimentos y bebidas para personas	2.1.01	30	9995	102	150,000.00	0.00	150,000.00	0.00	0.00	0.00	0.00	0.00	150,000.00
12(S)		17	00	0001	0000		2	3	2			TEXTILES Y VESTUARIOS					1,350,000.00	0.00	1,350,000.00	0.00	0.00	0.00	0.00	0.00	1,350,000.00
12(S)		17	00	0001	0000		2	3	2	3		Prendas y accesorios de vestir					1,050,000.00	0.00	1,050,000.00	0.00	0.00	0.00	0.00	0.00	1,050,000.00
12(S)		17	00	0001	0000		2	3	2	3	01	Prendas y accesorios de vestir	4.1.02	30	9996	102	50,000.00	0.00	50,000.00	0.00	0.00	0.00	0.00	0.00	50,000.00
12(S)		17	00	0001	0000		2	3	2	3	01	Prendas y accesorios de vestir	2.1.01	30	9995	102	1,000,000.00	0.00	1,000,000.00	0.00	0.00	0.00	0.00	0.00	1,000,000.00
12(S)		17	00	0001	0000		2	3	2	4		Calzados					300,000.00	0.00	300,000.00	0.00	0.00	0.00	0.00	0.00	300,000.00
12(S)		17	00	0001	0000		2	3	2	4	01	Calzados	2.1.01	30	9995	102	300,000.00	0.00	300,000.00	0.00	0.00	0.00	0.00	0.00	300,000.00
12(S)		17	00	0001	0000		2	3	3			PAPEL, CARTÓN E IMPRESOS					15,000.00	0.00	15,000.00	0.00	0.00	0.00	0.00	0.00	15,000.00
12(S)		17	00	0001	0000		2	3	3	3		Productos de artes gráficas					15,000.00	0.00	15,000.00	0.00	0.00	0.00	0.00	0.00	15,000.00
12(S)		17	00	0001	0000		2	3	3	3	01	Productos de artes gráficas	4.1.02	30	9996	102	15,000.00	0.00	15,000.00	0.00	0.00	0.00	0.00	0.00	15,000.00
12(S)		17	00	0001	0000		2	3	5			CUERO, CAUCHO Y PLÁSTICO					450,000.00	0.00	450,000.00	0.00	893.00	893.00	893.00	893.00	449,107.00
12(S)		17	00	0001	0000		2	3	5	5		Plástico					450,000.00	0.00	450,000.00	0.00	893.00	893.00	893.00	893.00	449,107.00
12(S)		17	00	0001	0000		2	3	5	5	01	Plástico	4.1.02	30	9996	102	350,000.00	0.00	350,000.00	0.00	893.00	893.00	893.00	893.00	349,107.00
12(S)		17	00	0001	0000		2	3	5	5	01	Plástico	2.1.01	30	9995	102	100,000.00	0.00	100,000.00	0.00	0.00	0.00	0.00	0.00	100,000.00
12(S)		17	00	0001	0000		2	3	6			PRODUCTOS DE MINERALES, METÁLICOS Y NO					350,000.00	0.00	350,000.00	0.00	0.00	0.00	0.00	0.00	350,000.00
12(S)		17	00	0001	0000		2	3	6	3		Productos metálicos y sus derivados					350,000.00	0.00	350,000.00	0.00	0.00	0.00	0.00	0.00	350,000.00
12(S)		17	00	0001	0000		2	3	6	3	04	Herramientas menores	2.1.01	30	9995	102	350,000.00	0.00	350,000.00	0.00	0.00	0.00	0.00	0.00	350,000.00
12(S)		17	00	0001	0000		2	3	9			PRODUCTOS Y ÚTILES VARIOS					480,000.00	0.00	480,000.00	0.00	12,915.65	12,915.65	12,915.65	12,915.65	467,084.35
12(S)		17	00	0001	0000		2	3	9	2		Útiles y materiales de escritorio, oficina,					30,000.00	0.00	30,000.00	0.00	8,992.00	8,992.00	8,992.00	8,992.00	21,008.00
12(S)		17	00	0001	0000		2	3	9	2	01	Útiles y materiales de escritorio, oficina e informática	4.1.02	30	9996	102	30,000.00	0.00	30,000.00	0.00	8,992.00	8,992.00	8,992.00	8,992.00	21,008.00
12(S)		17	00	0001	0000		2	3	9	9		Productos y útiles varios no identificados					450,000.00	0.00	450,000.00	0.00	3,923.65	3,923.65	3,923.65	3,923.65	446,076.35
12(S)		17	00	0001	0000		2	3	9	9	01	Productos y Útiles Varios n.p.p	4.1.02	30	9996	102	50,000.00	0.00	50,000.00	0.00	3,923.65	3,923.65	3,923.65	3,923.65	46,076.35
12(S)		17	00	0001	0000		2	3	9	9	01	Productos y Útiles Varios n.p.p	2.1.01	30	9995	102	400,000.00	0.00	400,000.00	0.00	0.00	0.00	0.00	0.00	400,000.00
12(S)		17	00	0002	0000							Servicio de registro civil y conservaduría de					19,050,000.00	16,374,312.86	35,424,312.86	0.00	948,563.46	749,851.46	477,127.67	749,851.46	34,674,461.40
12(S)		17	00	0002	0000							NO APLICA					19,050,000.00	16,374,312.86	35,424,312.86	0.00	948,563.46	749,851.46	477,127.67	749,851.46	34,674,461.40
12(S)		17	00	0002	0000							GASTOS					19,050,000.00	16,374,312.86	35,424,312.86	0.00	948,563.46	749,851.46	477,127.67	749,851.46	34,674,461.40
12(S)		17	00	0002	0000		2	2				CONTRATACIÓN DE SERVICIOS					5,420,000.00	3,095,000.01	8,515,000.01	0.00	540,144.10	540,144.10	426,838.31	58,553.79	7,974,855.91
12(S)		17	00	0002	0000		2	2	2			PUBLICIDAD, IMPRESIÓN Y ENCUADERNACIÓN					20,000.00	0.00	20,000.00	0.00	0.00				

MINISTERIO DE HACIENDA
CENTRALIZACIÓN DE LA INFORMACIÓN FINANCIERA DEL ESTADO
EJECUCIÓN DE LOS GASTOS Y APLICACIONES FINANCIERAS POR DESTINO DE FONDOS Y ESTRUCTURA
CORRESPONDIENTE AL MES DE FEBRERO DEL AÑO 2024

FORM. EP-02																	DESTINO DE FONDO: TODOS									
CODIGO DEL CAPITULO: 7001																	ESTADO CIERRE: En Registro									
DENOMINACION: AYUNTAMIENTO DEL DISTRITO NACIONAL																										
DESTINO DE FONDO	Estructura				INSTITUCION RECEPTORA	CODIGO SNP	Clasificador de Gasto						FUNCION	FUENTE FINANCIAMIENTO	FUENTE ESPECIFICA	ORGANISMO FINANCIADOR	Presupuesto			Etapas del Gasto						
	PARTIDA NO ASIGNADA A PROGRAMA	PROGRAMA	PROYECTO	ACTIVIDAD/OBRA			TIPO	CONCEPTO	CUENTA	SUBCUENTA	AUXILIAR	DENOMINACION DEL GASTO					Presupuesto Original Periodo Actual	Modificaciones Acumuladas	Vigente	Acumulado Anterior	Compromiso	Devengado	Pagado	Devengado a la fecha	Balance Disponible Anual	
1	2	3	4	5	6	7	8	9	10	11	12	13	14	15	16	17	18	19	20=18 + 19	21	22	23	24	25 = 21 + 23	26= 20-25	
12(S)		17	00	0002	0000		2	3	6	3	04	Herramientas menores	1.1.02	20	1955	100	300,000.00	0.00	300,000.00	0.00	0.00	0.00	0.00	0.00	0.00	300,000.00
12(S)		17	00	0002	0000		2	3	6	3	06	Productos metálicos	1.1.02	20	1955	100	1,000,000.00	0.00	1,000,000.00	0.00	4,574.13	4,574.13	4,574.13	4,574.13	995,425.87	
12(S)		17	00	0002	0000		2	3	7			COMBUSTIBLES, LUBRICANTES, PRODUCTOS					4,000,000.00	0.00	4,000,000.00	0.00	198,712.00	0.00	0.00	0.00	4,000,000.00	
12(S)		17	00	0002	0000		2	3	7	2		Productos químicos y conexos					4,000,000.00	0.00	4,000,000.00	0.00	198,712.00	0.00	0.00	0.00	4,000,000.00	
12(S)		17	00	0002	0000		2	3	7	2	06	Pinturas, lacas, barnices, diluyentes y absorbentes para	1.1.02	20	1955	100	4,000,000.00	0.00	4,000,000.00	0.00	198,712.00	0.00	0.00	0.00	4,000,000.00	
12(S)		17	00	0002	0000		2	3	9			PRODUCTOS Y ÚTILES VARIOS					855,000.00	5,574,200.00	6,429,200.00	0.00	38,051.93	38,051.93	38,051.93	38,051.93	6,391,148.07	
12(S)		17	00	0002	0000		2	3	9	1		Útiles y materiales de limpieza e higiene					25,000.00	0.00	25,000.00	0.00	0.00	0.00	0.00	0.00	25,000.00	
12(S)		17	00	0002	0000		2	3	9	1	01	Útiles y materiales de limpieza e higiene	4.1.02	30	9996	102	25,000.00	0.00	25,000.00	0.00	0.00	0.00	0.00	0.00	25,000.00	
12(S)		17	00	0002	0000		2	3	9	2		Útiles y materiales de escritorio, oficina,					100,000.00	0.00	100,000.00	0.00	0.00	0.00	0.00	0.00	100,000.00	
12(S)		17	00	0002	0000		2	3	9	2	01	Útiles y materiales de escritorio, oficina e informática	4.1.02	30	9996	102	100,000.00	0.00	100,000.00	0.00	0.00	0.00	0.00	0.00	100,000.00	
12(S)		17	00	0002	0000		2	3	9	9		Productos y útiles varios no identificados					730,000.00	5,574,200.00	6,304,200.00	0.00	38,051.93	38,051.93	38,051.93	38,051.93	6,266,148.07	
12(S)		17	00	0002	0000		2	3	9	9	01	Productos y Útiles Varios n.i.p	1.1.02	20	1955	100	550,000.00	0.00	550,000.00	0.00	30,600.98	30,600.98	30,600.98	30,600.98	519,399.02	
12(S)		17	00	0002	0000		2	3	9	9	01	Productos y Útiles Varios n.i.p	4.1.02	30	9996	102	180,000.00	0.00	180,000.00	0.00	7,450.95	7,450.95	7,450.95	7,450.95	172,549.05	
12(S)		17	00	0002	0000		2	3	9	9	04	Productos y útiles de defensa y seguridad	1.1.02	10	0100	100	0.00	5,574,200.00	5,574,200.00	0.00	0.00	0.00	0.00	0.00	5,574,200.00	
12(S)		17	00	0003	0000							Gestión de conservación y control del medio					30,485,000.00	0.00	30,485,000.00	1,589,359.79	2,992,143.61	1,567,143.61	2,394,600.10	3,156,503.40	27,328,496.60	
12(S)		17	00	0003	0000							NO APLICA					30,485,000.00	0.00	30,485,000.00	1,589,359.79	2,992,143.61	1,567,143.61	2,394,600.10	3,156,503.40	27,328,496.60	
12(S)		17	00	0003	0000												30,485,000.00	0.00	30,485,000.00	1,589,359.79	2,992,143.61	1,567,143.61	2,394,600.10	3,156,503.40	27,328,496.60	
12(S)		17	00	0003	0000		2					GASTOS					30,485,000.00	0.00	30,485,000.00	1,589,359.79	2,992,143.61	1,567,143.61	2,394,600.10	3,156,503.40	27,328,496.60	
12(S)		17	00	0003	0000		2	2				CONTRATACIÓN DE SERVICIOS					23,555,000.00	0.00	23,555,000.00	1,499,338.30	2,917,140.44	1,492,140.44	2,060.00	20,563,521.26		
12(S)		17	00	0003	0000		2	2	4			TRANSPORTE Y ALMACENAJE					19,680,000.00	1,700,000.00	21,380,000.00	1,479,278.30	2,917,140.44	1,492,140.44	2,224,515.44	2,971,418.74	18,408,581.26	
12(S)		17	00	0003	0000		2	2	4	2		Fletes					19,680,000.00	1,700,000.00	21,380,000.00	1,479,278.30	2,917,140.44	1,492,140.44	2,224,515.44	2,971,418.74	18,408,581.26	
12(S)		17	00	0003	0000		2	2	4	2	01	Fletes	3.2.99	30	9996	102	19,680,000.00	1,700,000.00	21,380,000.00	1,479,278.30	2,917,140.44	1,492,140.44	2,224,515.44	2,971,418.74	18,408,581.26	
12(S)		17	00	0003	0000		2	2	5			ALQUILERES Y RENTAS					3,600,000.00	-1,700,000.00	1,900,000.00	0.00	0.00	0.00	0.00	0.00	1,900,000.00	
12(S)		17	00	0003	0000		2	2	5	4		Alquileres de equipos de transporte, tracción y					3,600,000.00	-1,700,000.00	1,900,000.00	0.00	0.00	0.00	0.00	0.00	1,900,000.00	
12(S)		17	00	0003	0000		2	2	5	4	01	Alquileres de equipos de transporte, tracción y elevación	3.2.99	30	9996	102	3,600,000.00	-1,700,000.00	1,900,000.00	0.00	0.00	0.00	0.00	0.00	1,900,000.00	
12(S)		17	00	0003	0000		2	2	7			SERVICIOS DE CONSERVACIÓN, REPARACIONES					25,000.00	0.00	25,000.00	0.00	0.00	0.00	0.00	0.00	25,000.00	
12(S)		17	00	0003	0000		2	2	7	2		Mantenimiento y reparación de maquinarias y					25,000.00	0.00	25,000.00	0.00	0.00	0.00	0.00	0.00	25,000.00	
12(S)		17	00	0003	0000		2	2	7	2	06	Mantenimiento y reparación de equipos de transporte,	3.2.99	30	9996	102	25,000.00	0.00	25,000.00	0.00	0.00	0.00	0.00	0.00	25,000.00	
12(S)		17	00	0003	0000		2	2	8			OTROS SERVICIOS NO INCLUIDOS EN CONCEPTOS					250,000.00	0.00	250,000.00	20,060.00	0.00	0.00	20,060.00	20,060.00	229,940.00	
12(S)		17	00	0003	0000		2	2	8	7		Servicios Técnicos y Profesionales					250,000.00	0.00	250,000.00	20,060.00	0.00	0.00	20,060.00	20,060.00	229,940.00	
12(S)		17	00	0003	0000		2	2	8	7	06	Otros servicios técnicos profesionales	3.2.99	30	9996	102	250,000.00	0.00	250,000.00	20,060.00	0.00	0.00	20,060.00	20,060.00	229,940.00	
12(S)		17	00	0003	0000		2	3				MATERIALES Y SUMINISTROS					6,930,000.00	0.00	6,930,000.00	90,021.49	75,003.17	1,567,143.61	150,024.66	13,141.71	6,764,975.34	
12(S)		17	00	0003	0000		2	3	1			ALIMENTOS Y PRODUCTOS AGROFORESTALES					2,400,000.00	0.00	2,400,000.00	32,256.00	0.00	0.00	32,256.00	32,256.00	2,367,744.00	
12(S)		17	00	0003	0000		2	3	1	1		Alimentos y bebidas para personas					400,000.00	0.00	400,000.00	17,256.00	0.00	0.00	17,256.00	17,256.00	382,744.00	
12(S)		17	00	0003	0000		2	3	1	1	01	Alimentos y bebidas para personas	3.2.99	30	9996	102	400,000.00	0.00	400,000.00	17,256.00	0.00	0.00	17,256.00	17,256.00	382,744.00	
12(S)		17	00	0003	0000		2	3	1	3		Productos agroforestales y pecuarios					2,000,000.00	0.00	2,000,000.00	15,000.00	0.00	0.00	15,000.00	15,000.00	1,985,000.00	
12(S)		17	00	0003	0000		2	3	1	3	03	Productos forestales	3.2.99	30	9998	102	0.00	0.00	0.00	0.00	0.00	0.00	0.00	0.00	0.00	0.00
12(S)		17	00	0003	0000		2	3	1	3	03	Productos forestales	3.2.99	30	9996	102	2,000,000.00	0.00	2,000,000.00	15,000.00	0.00	0.00	15,000.00	15,000.00	1,985,000.00	
12(S)		17	00	0003	0000		2	3	2			TEXTILES Y VESTUARIOS					500,000.00	0.00	500,000.00	0.00	0.00	0.00	0.00	0.00	500,000.00	
12(S)		17	00	0003	0000		2	3	2	3		Prendas y accesorios de vestir					400,000.00	0.00	400,000.00	0.00	0.00	0.00	0.00	0.00	400,000.00	
12(S)		17	00	0003	0000		2	3	2	3	01	Prendas y accesorios de vestir	3.2.99	30	9996	102	400,000.00	0.00	400,000.00	0.00	0.00	0.00	0.00	0.00	400,000.00	
12(S)		17	00	0003	0000		2	3	2	4		Calzados					100,000.00	0.00	100,000.00	0.00	0.00	0.00	0.00	0.00	100,000.00	
12(S)		17	00	0003	0000		2	3	2	4	01	Calzados	3.2.99	30	9996	102	100,000.00	0.00	100,000.00	0.00	0.00	0.00	0.00	0.00	100,000.00	
12(S)		17	00	0003	0000		2	3	5			CUERO, CAUCHO Y PLÁSTICO					2,000,000.00	0.00	2,000,000.00	0.00	0.00	0.00	0.00	0.00	2,000,000.00	
12(S)		17	00	0003	0000		2	3	5	5		Plástico					2,000,000.00	0.00	2,000,000.00	0.00	0.00	0.00	0.00	0.00	2,000,000.00	
12(S)		17	00	0003	0000		2	3	5	5	01	Plástico	3.2.99	30	9996	102	2,000,000.00	0.00	2,000,000.00	0.00	0.00	0.00	0.00	0.00	2,000,000.00	
12(S)		17	00	0003	0000		2	3	6			PRODUCTOS DE MINERALES, METÁLICOS Y NO					850,000.00	0.00	850,000.00	57,765.49	61,861.46	61,861.46	104,626.95	119,626.95	730,373.05	
12(S)		17	00	0003	0000		2	3	6	2		Productos de vidrio, loza y porcelana					300,000.00	0.00	300,000.00	0.00	15,000.00	15,000.00	0.00	15,000.00	285,000.00	
12(S)		17	00	0003	0000		2	3	6	2	01	Productos de vidrio	3.2.99	30	9996	102	300,000.00	0.00	300,000.00	0						

FORM. EP-02		CODIGO DEL CAPITULO: 7001		DESTINO DE FONDO: TODOS																						
DENOMINACION: AYUNTAMIENTO DEL DISTRITO NACIONAL		ESTADO CIERRE: En Registro																								
DESTINO DE FONDO	Estructura				INSTITUCION RECEPTORA	CODIGO SNP	Clasificador de Gasto					FUNCION	FUENTE FINANCIAMIENTO	FUENTE ESPECIFICA	ORGANISMO FINANCIADOR	Presupuesto			Etapas del Gasto							
	PARTIDA NO ASIGNADA A PROGRAMA	PROGRAMA	PROYECTO	ACTIVIDAD/OBRA			TIPO	CONCEPTO	CUENTA	SUBCUENTA	AUXILIAR					DENOMINACION DEL GASTO	Presupuesto Original Periodo Actual	Modificaciones Acumuladas	Vigente	Acumulado Anterior	Compromiso	Devengado	Pagado	Devengado a la fecha	Balance Disponible Anual	
1	2	3	4	5	6	7	8	9	10	11	12	13	14	15	16	17	18	19	20=18+19	21	22	23	24	25 = 21 + 23	26= 20-25	
12(S)	17	00	0003	0000		2	3	6	3	06		Productos metálicos	3.2.99	30	9996	102	150,000.00	0.00	150,000.00	57,765.49	46,861.46	46,861.46	104,626.95	104,626.95	45,373.05	
12(S)	17	00	0003	0000		2	3	7				COMBUSTIBLES, LUBRICANTES, PRODUCTOS					395,000.00	0.00	395,000.00	0.00	0.00	0.00	0.00	0.00	395,000.00	
12(S)	17	00	0003	0000		2	3	7	1			Combustibles y lubricantes					300,000.00	0.00	300,000.00	0.00	0.00	0.00	0.00	0.00	300,000.00	
12(S)	17	00	0003	0000		2	3	7	1	05		Aceites y grasas	3.2.99	30	9996	102	300,000.00	0.00	300,000.00	0.00	0.00	0.00	0.00	0.00	300,000.00	
12(S)	17	00	0003	0000		2	3	7	2			Productos químicos y conexos					95,000.00	0.00	95,000.00	0.00	0.00	0.00	0.00	0.00	95,000.00	
12(S)	17	00	0003	0000		2	3	7	2	04		Abonos y fertilizantes	3.2.99	30	9996	102	95,000.00	0.00	95,000.00	0.00	0.00	0.00	0.00	0.00	95,000.00	
12(S)	17	00	0003	0000		2	3	9				PRODUCTOS Y ÚTILES VARIOS					785,000.00	0.00	785,000.00	13,141.71	13,141.71	13,141.71	13,141.71	771,858.29		
12(S)	17	00	0003	0000		2	3	9	1			Útiles y materiales de limpieza e higiene					75,000.00	0.00	75,000.00	0.00	0.00	0.00	0.00	0.00	75,000.00	
12(S)	17	00	0003	0000		2	3	9	1	01		Útiles y materiales de limpieza e higiene	3.2.99	30	9996	102	75,000.00	0.00	75,000.00	0.00	0.00	0.00	0.00	0.00	75,000.00	
12(S)	17	00	0003	0000		2	3	9	2			Útiles y materiales de escritorio, oficina,					35,000.00	0.00	35,000.00	8,760.01	8,760.01	8,760.01	8,760.01	26,239.99		
12(S)	17	00	0003	0000		2	3	9	2	01		Útiles y materiales de escritorio, oficina e informática	3.2.99	30	9996	102	35,000.00	0.00	35,000.00	8,760.01	8,760.01	8,760.01	8,760.01	26,239.99		
12(S)	17	00	0003	0000		2	3	9	6			Productos eléctricos y afines					25,000.00	0.00	25,000.00	0.00	0.00	0.00	0.00	0.00	25,000.00	
12(S)	17	00	0003	0000		2	3	9	6	01		Productos eléctricos y afines	3.2.99	30	9996	102	25,000.00	0.00	25,000.00	0.00	0.00	0.00	0.00	0.00	25,000.00	
12(S)	17	00	0003	0000		2	3	9	8			Repuestos y accesorios menores					350,000.00	0.00	350,000.00	0.00	0.00	0.00	0.00	0.00	350,000.00	
12(S)	17	00	0003	0000		2	3	9	8	01		Repuestos	3.2.99	30	9996	102	350,000.00	0.00	350,000.00	0.00	0.00	0.00	0.00	0.00	350,000.00	
12(S)	17	00	0003	0000		2	3	9	9			Productos y útiles varios no identificados					300,000.00	0.00	300,000.00	0.00	4,381.70	4,381.70	4,381.70	4,381.70	295,618.30	
12(S)	17	00	0003	0000		2	3	9	9	01		Productos y Útiles Varios n.i.p	3.2.99	30	9996	102	300,000.00	0.00	300,000.00	4,381.70	4,381.70	4,381.70	4,381.70	295,618.30		
12(S)	17	00	0004	0000		2	3	9	9			Saneamiento ambiental					67,000,000.00	0.00	67,000,000.00	548,868.33	6,147,119.61	6,465,713.50	7,014,581.83	7,014,581.83	59,985,418.17	
12(S)	17	00	0004	0000		2	3	9	9			NO APLICA					67,000,000.00	0.00	67,000,000.00	548,868.33	6,147,119.61	6,465,713.50	7,014,581.83	7,014,581.83	59,985,418.17	
12(S)	17	00	0004	0000		2	3	9	9			GASTOS					67,000,000.00	0.00	67,000,000.00	548,868.33	6,147,119.61	6,465,713.50	7,014,581.83	7,014,581.83	59,985,418.17	
12(S)	17	00	0004	0000		2	2					CONTRATACIÓN DE SERVICIOS					67,000,000.00	0.00	67,000,000.00	548,868.33	6,147,119.61	6,465,713.50	7,014,581.83	7,014,581.83	59,985,418.17	
12(S)	17	00	0004	0000		2	2	7				SERVICIOS DE CONSERVACIÓN, REPARACIONES					67,000,000.00	0.00	67,000,000.00	548,868.33	6,147,119.61	6,465,713.50	7,014,581.83	7,014,581.83	59,985,418.17	
12(S)	17	00	0004	0000		2	2	7	1			Contratación de mantenimiento y reparaciones					67,000,000.00	0.00	67,000,000.00	548,868.33	6,147,119.61	6,465,713.50	7,014,581.83	7,014,581.83	59,985,418.17	
12(S)	17	00	0004	0000		2	2	7	1	99		Otros mantenimientos, reparaciones y sus derivados, no	3.2.99	30	9995	102	67,000,000.00	0.00	67,000,000.00	548,868.33	6,147,119.61	6,465,713.50	7,014,581.83	7,014,581.83	59,985,418.17	
12(S)	17	00	0005	0000		2	2	7	1			Seguridad y vigilancia de los espacios públicos					20,330,000.00	28,664,998.78	48,994,998.78	1,496,180.00	1,249,715.00	1,249,715.00	2,745,895.00	2,745,895.00	46,249,103.78	
12(S)	17	00	0005	0000		2	2	7	1			NO APLICA					20,330,000.00	28,664,998.78	48,994,998.78	1,496,180.00	1,249,715.00	1,249,715.00	2,745,895.00	2,745,895.00	46,249,103.78	
12(S)	17	00	0005	0000		2	2	7	1			GASTOS					20,330,000.00	28,664,998.78	48,994,998.78	1,496,180.00	1,249,715.00	1,249,715.00	2,745,895.00	2,745,895.00	46,249,103.78	
12(S)	17	00	0005	0000		2	2	2				CONTRATACIÓN DE SERVICIOS					980,000.00	3,454,279.24	4,434,279.24	0.00	0.00	0.00	0.00	0.00	4,434,279.24	
12(S)	17	00	0005	0000		2	2	2				PUBLICIDAD, IMPRESIÓN Y ENCUADERNACIÓN					20,000.00	0.00	20,000.00	0.00	0.00	0.00	0.00	0.00	20,000.00	
12(S)	17	00	0005	0000		2	2	2	2			Impresión, encuadernación y rotulación					20,000.00	0.00	20,000.00	0.00	0.00	0.00	0.00	0.00	20,000.00	
12(S)	17	00	0005	0000		2	2	2	01			Impresión, encuadernación y rotulación	1.4.01	30	9995	102	20,000.00	0.00	20,000.00	0.00	0.00	0.00	0.00	0.00	20,000.00	
12(S)	17	00	0005	0000		2	2	3				VIÁTICOS					180,000.00	775,000.00	955,000.00	0.00	0.00	0.00	0.00	0.00	955,000.00	
12(S)	17	00	0005	0000		2	2	3	1			Viáticos dentro del país					0.00	775,000.00	775,000.00	0.00	0.00	0.00	0.00	0.00	775,000.00	
12(S)	17	00	0005	0000		2	2	3	1	01		Viáticos dentro del país	1.4.01	30	9995	102	0.00	775,000.00	775,000.00	0.00	0.00	0.00	0.00	0.00	775,000.00	
12(S)	17	00	0005	0000		2	2	3	2			Viáticos fuera del país					180,000.00	0.00	180,000.00	0.00	0.00	0.00	0.00	0.00	180,000.00	
12(S)	17	00	0005	0000		2	2	3	2	01		Viáticos fuera del país	1.4.01	30	9995	102	180,000.00	0.00	180,000.00	0.00	0.00	0.00	0.00	0.00	0.00	180,000.00
12(S)	17	00	0005	0000		2	2	4				TRANSPORTE Y ALMACENAJE					80,000.00	0.00	80,000.00	0.00	0.00	0.00	0.00	0.00	80,000.00	
12(S)	17	00	0005	0000		2	2	4	1			Pasajes y gastos de transporte					80,000.00	0.00	80,000.00	0.00	0.00	0.00	0.00	0.00	80,000.00	
12(S)	17	00	0005	0000		2	2	4	1	01		Pasajes y gastos de transporte	1.4.01	30	9995	102	80,000.00	0.00	80,000.00	0.00	0.00	0.00	0.00	0.00	80,000.00	
12(S)	17	00	0005	0000		2	2	7				SERVICIOS DE CONSERVACIÓN, REPARACIONES					700,000.00	2,679,279.24	3,379,279.24	0.00	0.00	0.00	0.00	0.00	3,379,279.24	
12(S)	17	00	0005	0000		2	2	7	2			Mantenimiento y reparación de maquinarias y					700,000.00	2,679,279.24	3,379,279.24	0.00	0.00	0.00	0.00	0.00	3,379,279.24	
12(S)	17	00	0005	0000		2	2	7	2	06		Mantenimiento y reparación de equipos de transporte,	1.4.01	10	0100	100	0.00	1,495,000.00	1,495,000.00	0.00	0.00	0.00	0.00	0.00	1,495,000.00	
12(S)	17	00	0005	0000		2	2	7	2	06		Mantenimiento y reparación de equipos de transporte,	1.4.01	40	9992	103	0.00	1,184,279.24	1,184,279.24	0.00	0.00	0.00	0.00	0.00	1,184,279.24	
12(S)	17	00	0005	0000		2	2	7	2	06		Mantenimiento y reparación de equipos de transporte,	1.4.01	30	9995	102	700,000.00	0.00	700,000.00	0.00	0.00	0.00	0.00	0.00	0.00	700,000.00
12(S)	17	00																								

MINISTERIO DE HACIENDA
CENTRALIZACIÓN DE LA INFORMACIÓN FINANCIERA DEL ESTADO
EJECUCIÓN DE LOS GASTOS Y APLICACIONES FINANCIERAS POR DESTINO DE FONDOS Y ESTRUCTURA
CORRESPONDIENTE AL MES DE FEBRERO DEL AÑO 2024

FORM. EP-02														DESTINO DE FONDO: TODOS											
CODIGO DEL CAPITULO: 7001														ESTADO CIERRE: En Registro											
DENOMINACION: AYUNTAMIENTO DEL DISTRITO NACIONAL																									
DESTINO DE FONDO	Estructura				INSTITUCION RECEPTORA	CODIGO SNP	Clasificador de Gasto						FUNCION	FUENTE FINANCIAMIENTO	FUENTE ESPECIFICA	ORGANISMO FINANCIADOR	Presupuesto			Etapas del Gasto					
	PARTIDA NO ASIGNADA A PROGRAMA	PROGRAMA	PROYECTO	ACTIVIDAD/OBRA			TIPO	CONCEPTO	CUENTA	SUBCUENTA	AUXILIAR	DENOMINACION DEL GASTO					Presupuesto Original	Modificaciones	Vigente	Acumulado Anterior	Compromiso	Devengado	Pagado	Devengado a la fecha	Balance Disponible Anual
	1	2	3	4			5	6	7	8	9	10					11	12	13	14	15	16	17	18	19
12(S)		17	00	0005	0000		2	3	1	1	01	Alimentos y bebidas para personas	1.4.01	30	9995	102	16,000,000.00	0.00	16,000,000.00	1,496,180.00	1,249,715.00	1,249,715.00	2,745,895.00	2,745,895.00	13,254,105.00
12(S)		17	00	0005	0000		2	3	2	2		TEXTILES Y VESTUARIOS					2,800,000.00	3,683,000.00	6,483,000.00	0.00	0.00	0.00	0.00	0.00	6,483,000.00
12(S)		17	00	0005	0000		2	3	2	3		Prendas y accesorios de vestir					2,000,000.00	2,864,000.00	4,864,000.00	0.00	0.00	0.00	0.00	0.00	4,864,000.00
12(S)		17	00	0005	0000		2	3	2	3	01	Prendas y accesorios de vestir	1.4.01	10	0100	100	0.00	2,864,000.00	2,864,000.00	0.00	0.00	0.00	0.00	0.00	2,864,000.00
12(S)		17	00	0005	0000		2	3	2	3	01	Prendas y accesorios de vestir	1.4.01	30	9995	102	2,000,000.00	0.00	2,000,000.00	0.00	0.00	0.00	0.00	0.00	2,000,000.00
12(S)		17	00	0005	0000		2	3	2	4	4	Calzados					800,000.00	819,000.00	1,619,000.00	0.00	0.00	0.00	0.00	0.00	1,619,000.00
12(S)		17	00	0005	0000		2	3	2	4	01	Calzados	1.4.01	10	0100	100	0.00	1,594,000.00	1,594,000.00	0.00	0.00	0.00	0.00	0.00	1,594,000.00
12(S)		17	00	0005	0000		2	3	2	4	01	Calzados	1.4.01	30	9995	102	800,000.00	-775,000.00	25,000.00	0.00	0.00	0.00	0.00	0.00	25,000.00
12(S)		17	00	0005	0000		2	3	6	6		PRODUCTOS DE MINERALES, METÁLICOS Y NO					0.00	2,035,119.54	2,035,119.54	0.00	0.00	0.00	0.00	0.00	2,035,119.54
12(S)		17	00	0005	0000		2	3	6	3		Productos metálicos y sus derivados					0.00	2,035,119.54	2,035,119.54	0.00	0.00	0.00	0.00	0.00	2,035,119.54
12(S)		17	00	0005	0000		2	3	6	3	06	Productos metálicos	1.4.01	40	9992	103	0.00	2,035,119.54	2,035,119.54	0.00	0.00	0.00	0.00	0.00	2,035,119.54
12(S)		17	00	0005	0000		2	3	7	1		COMBUSTIBLES, LUBRICANTES, PRODUCTOS					50,000.00	0.00	50,000.00	0.00	0.00	0.00	0.00	0.00	50,000.00
12(S)		17	00	0005	0000		2	3	7	1		Combustibles y lubricantes					50,000.00	0.00	50,000.00	0.00	0.00	0.00	0.00	0.00	50,000.00
12(S)		17	00	0005	0000		2	3	7	1	06	Lubricantes	1.4.01	30	9995	102	50,000.00	0.00	50,000.00	0.00	0.00	0.00	0.00	0.00	50,000.00
12(S)		17	00	0005	0000		2	3	9	9		PRODUCTOS Y ÚTILES VARIOS					500,000.00	7,439,800.00	7,939,800.00	0.00	0.00	0.00	0.00	0.00	7,939,800.00
12(S)		17	00	0005	0000		2	3	9	2		Útiles y materiales de escritorio, oficina,					100,000.00	0.00	100,000.00	0.00	0.00	0.00	0.00	0.00	100,000.00
12(S)		17	00	0005	0000		2	3	9	2	01	Útiles y materiales de escritorio, oficina e informática	1.4.01	30	9995	102	100,000.00	0.00	100,000.00	0.00	0.00	0.00	0.00	0.00	100,000.00
12(S)		17	00	0005	0000		2	3	9	6		Productos eléctricos y afines					100,000.00	0.00	100,000.00	0.00	0.00	0.00	0.00	0.00	100,000.00
12(S)		17	00	0005	0000		2	3	9	6	01	Productos eléctricos y afines	1.4.01	30	9995	102	100,000.00	0.00	100,000.00	0.00	0.00	0.00	0.00	0.00	100,000.00
12(S)		17	00	0005	0000		2	3	9	8		Repuestos y accesorios menores					100,000.00	0.00	100,000.00	0.00	0.00	0.00	0.00	0.00	100,000.00
12(S)		17	00	0005	0000		2	3	9	8	01	Repuestos	1.4.01	30	9995	102	100,000.00	0.00	100,000.00	0.00	0.00	0.00	0.00	0.00	100,000.00
12(S)		17	00	0005	0000		2	3	9	9		Productos y útiles varios no identificados					200,000.00	7,439,800.00	7,639,800.00	0.00	0.00	0.00	0.00	0.00	7,639,800.00
12(S)		17	00	0005	0000		2	3	9	9	01	Productos y Útiles Varios n.i.p.	1.4.01	30	9995	102	200,000.00	0.00	200,000.00	0.00	0.00	0.00	0.00	0.00	200,000.00
12(S)		17	00	0005	0000		2	3	9	9	04	Productos y útiles de defensa y seguridad	1.4.01	10	0100	100	0.00	7,439,800.00	7,439,800.00	0.00	0.00	0.00	0.00	0.00	7,439,800.00
12(S)	96											Deuda Pública y otras operaciones financieras					32,812,500.00	0.00	32,812,500.00	0.00	0.00	0.00	0.00	0.00	32,812,500.00
12(S)	96	00										N/A					32,812,500.00	0.00	32,812,500.00	0.00	0.00	0.00	0.00	0.00	32,812,500.00
12(S)	96	00	0002									Pago de intereses					32,812,500.00	0.00	32,812,500.00	0.00	0.00	0.00	0.00	0.00	32,812,500.00
12(S)	96	00	0002	0000								NO APLICA					32,812,500.00	0.00	32,812,500.00	0.00	0.00	0.00	0.00	0.00	32,812,500.00
12(S)	96	00	0002	0000			2					GASTOS					32,812,500.00	0.00	32,812,500.00	0.00	0.00	0.00	0.00	0.00	32,812,500.00
12(S)	96	00	0002	0000			2	9				GASTOS FINANCIEROS					32,812,500.00	0.00	32,812,500.00	0.00	0.00	0.00	0.00	0.00	32,812,500.00
12(S)	96	00	0002	0000			2	9	1			INTERESES DE LA DEUDA PÚBLICA INTERNA					32,812,500.00	0.00	32,812,500.00	0.00	0.00	0.00	0.00	0.00	32,812,500.00
12(S)	96	00	0002	0000			2	9	1	1		Intereses de la deuda pública interna de corto plazo					25,000,000.00	0.00	25,000,000.00	0.00	0.00	0.00	0.00	0.00	25,000,000.00
12(S)	96	00	0002	0000			2	9	1	1	01	Intereses de la deuda pública interna de corto plazo	5.1.01	30	9996	102	25,000,000.00	0.00	25,000,000.00	0.00	0.00	0.00	0.00	0.00	25,000,000.00
12(S)	96	00	0002	0000			2	9	1	2		Intereses de la deuda pública interna de largo plazo					7,812,500.00	0.00	7,812,500.00	0.00	0.00	0.00	0.00	0.00	7,812,500.00
12(S)	96	00	0002	0000			2	9	1	2	01	Intereses de la deuda pública interna de largo plazo	5.1.01	30	9996	102	7,812,500.00	0.00	7,812,500.00	0.00	0.00	0.00	0.00	0.00	7,812,500.00
12(S)	98											Administración de contribuciones especiales					1,650,000.00	0.00	1,650,000.00	156,960.46	139,211.28	139,211.28	139,211.28	296,171.74	1,353,828.26
12(S)	98	00										N/A					1,650,000.00	0.00	1,650,000.00	156,960.46	139,211.28	139,211.28	139,211.28	296,171.74	1,353,828.26
12(S)	98	00	0000									Administración de contribuciones especiales					1,650,000.00	0.00	1,650,000.00	156,960.46	139,211.28	139,211.28	139,211.28	296,171.74	1,353,828.26
12(S)	98	00	0000	0000								NO APLICA					1,650,000.00	0.00	1,650,000.00	156,960.46	139,211.28	139,211.28	139,211.28	296,171.74	1,353,828.26
12(S)	98	00	0000	0000			2					GASTOS					1,650,000.00	0.00	1,650,000.00	156,960.46	139,211.28	139,211.28	139,211.28	296,171.74	1,353,828.26
12(S)	98	00	0000	0000			2	4				TRANSFERENCIAS CORRIENTES					1,650,000.00	0.00	1,650,000.00	156,960.46	139,211.28	139,211.28	139,211.28	296,171.74	1,353,828.26
12(S)	98	00	0000	0000			2	4	1			TRANSFERENCIAS CORRIENTES AL SECTOR PRIVADO					1,650,000.00	0.00	1,650,000.00	156,960.46	139,211.28	139,211.28	139,211.28	296,171.74	1,353,828.26
12(S)	98	00	0000	0000			2	4	1	1		Prestaciones a la seguridad social					1,650,000.00	0.00	1,650,000.00	156,960.46	139,211.28	139,211.28	139,211.28	296,171.74	1,353,828.26
12(S)	98	00	0000	0000			2	4	1	1	01	Pensiones	4.5.01	20	1955	100	1,650,000.00	0.00	1,650,000.00	156,960.46	139,211.28	139,211.28	139,211.28	296,171.74	1,353,828.26
13(E)												EDUCACION					218,565,133.00	105,900,000.00	324,465,133.00	15,323,030.82	26,530,194.52	16,422,249.56			

MINISTERIO DE HACIENDA
CENTRALIZACIÓN DE LA INFORMACIÓN FINANCIERA DEL ESTADO
EJECUCIÓN DE LOS GASTOS Y APLICACIONES FINANCIERAS POR DESTINO DE FONDOS Y ESTRUCTURA
CORRESPONDIENTE AL MES DE FEBRERO DEL AÑO 2024

FORM. EP-02
CODIGO DEL CAPITULO: 7001 DESTINO DE FONDO: TODOS
DENOMINACION: AYUNTAMIENTO DEL DISTRITO NACIONAL ESTADO CIERRE: En Registro

DESTINO DE FONDO	Estructura				INSTITUCION RECEPTORA	CODIGO SNP	Clasificador de Gasto					FUNCION	FUENTE FINANCIAMIENTO	FUENTE ESPECIFICA	ORGANISMO FINANCIADOR	Presupuesto			Etapas del Gasto						
	PARTIDA NO ASIGNADA A PROGRAMA	PROGRAMA	PROYECTO	ACTIVIDAD/OBRA			TIPO	CONCEPTO	CUENTA	SUBCUENTA	AUXILIAR					DENOMINACION DEL GASTO	Presupuesto Original Periodo Actual	Modificaciones Acumuladas	Vigente	Acumulado Anterior	Compromiso	Devengado	Pagado	Devengado a la fecha	Balance Disponible Anual
1	2	3	4	5	6	7	8	9	10	11	12	13	14	15	16	17	18	19	20=18+19	21	22	23	24	25 = 21 + 23	26= 20-25
13(E)	14	00	0002	0000								GASTOS					6,300,000.00	0.00	6,300,000.00	0.00	300,000.00	300,000.00	0.00	300,000.00	6,000,000.00
13(E)	14	00	0002	0000			2					CONTRATACIÓN DE SERVICIOS					6,300,000.00	0.00	6,300,000.00	0.00	300,000.00	300,000.00	0.00	300,000.00	6,000,000.00
13(E)	14	00	0002	0000			2	2				ALQUILERES Y RENTAS					1,800,000.00	0.00	1,800,000.00	0.00	300,000.00	300,000.00	0.00	300,000.00	1,500,000.00
13(E)	14	00	0002	0000			2	2	5	1		Alquileres y rentas de edificaciones y locales					1,800,000.00	0.00	1,800,000.00	0.00	300,000.00	300,000.00	0.00	300,000.00	1,500,000.00
13(E)	14	00	0002	0000			2	2	5	1	01	Alquileres y rentas de edificaciones y locales	4.3.05	30	9995	102	1,800,000.00	0.00	1,800,000.00	0.00	300,000.00	300,000.00	0.00	300,000.00	1,500,000.00
13(E)	14	00	0002	0000			2	2	8			OTROS SERVICIOS NO INCLUIDOS EN CONCEPTOS					4,500,000.00	0.00	4,500,000.00	0.00	0.00	0.00	0.00	0.00	4,500,000.00
13(E)	14	00	0002	0000			2	2	8	4		Servicios funerarios y gastos conexos					4,500,000.00	0.00	4,500,000.00	0.00	0.00	0.00	0.00	0.00	4,500,000.00
13(E)	14	00	0002	0000			2	2	8	4	01	Servicios funerarios y gastos conexos	4.3.05	30	9995	102	4,500,000.00	0.00	4,500,000.00	0.00	0.00	0.00	0.00	0.00	4,500,000.00
13(E)	15	00										Desarrollo social y participación comunitaria					109,584,133.00	8,400,000.00	117,984,133.00	7,961,612.79	18,968,776.49	8,860,831.53	7,347,038.62	16,822,444.32	101,161,688.68
13(E)	15	00										N/A					109,584,133.00	8,400,000.00	117,984,133.00	7,961,612.79	18,968,776.49	8,860,831.53	7,347,038.62	16,822,444.32	101,161,688.68
13(E)	15	00	0001									Servicios de educación ciudadana y biblioteca					32,825,840.00	400,000.00	33,225,840.00	653,675.00	812,676.85	812,676.85	937,078.22	1,466,351.85	31,759,488.15
13(E)	15	00	0001	0000								NO APLICA					32,825,840.00	400,000.00	33,225,840.00	653,675.00	812,676.85	812,676.85	937,078.22	1,466,351.85	31,759,488.15
13(E)	15	00	0001	0000			2					GASTOS					32,825,840.00	400,000.00	33,225,840.00	653,675.00	812,676.85	812,676.85	937,078.22	1,466,351.85	31,759,488.15
13(E)	15	00	0001	0000			2	2				CONTRATACIÓN DE SERVICIOS					2,185,840.00	-32,000.00	2,153,840.00	149,700.00	229,439.81	229,439.81	247,139.81	59,000.00	1,774,700.19
13(E)	15	00	0001	0000			2	2	5			ALQUILERES Y RENTAS					1,435,840.00	0.00	1,435,840.00	132,000.00	188,139.81	188,139.81	188,139.81	320,139.81	1,115,700.19
13(E)	15	00	0001	0000			2	2	5	1		Alquileres y rentas de edificaciones y locales					1,310,840.00	0.00	1,310,840.00	132,000.00	188,139.81	188,139.81	188,139.81	320,139.81	990,700.19
13(E)	15	00	0001	0000			2	2	5	1	01	Alquileres y rentas de edificaciones y locales	4.4.09	30	9995	102	1,310,840.00	0.00	1,310,840.00	132,000.00	188,139.81	188,139.81	188,139.81	320,139.81	990,700.19
13(E)	15	00	0001	0000			2	2	5	8		Otros alquileres					125,000.00	0.00	125,000.00	0.00	0.00	0.00	0.00	0.00	125,000.00
13(E)	15	00	0001	0000			2	2	5	8	01	Otros alquileres y arrendamientos por derechos de usos	4.5.10	30	9995	102	125,000.00	0.00	125,000.00	0.00	0.00	0.00	0.00	0.00	125,000.00
13(E)	15	00	0001	0000			2	2	8			OTROS SERVICIOS NO INCLUIDOS EN CONCEPTOS					750,000.00	-32,000.00	718,000.00	17,700.00	41,300.00	41,300.00	59,000.00	59,000.00	659,000.00
13(E)	15	00	0001	0000			2	2	8	7		Servicios Técnicos y Profesionales					750,000.00	-32,000.00	718,000.00	17,700.00	41,300.00	41,300.00	59,000.00	59,000.00	659,000.00
13(E)	15	00	0001	0000			2	2	8	7	04	Servicios de capacitación	4.5.10	30	9995	102	300,000.00	0.00	300,000.00	0.00	0.00	0.00	0.00	0.00	300,000.00
13(E)	15	00	0001	0000			2	2	8	7	06	Otros servicios técnicos profesionales	4.6.03	30	9995	102	450,000.00	-32,000.00	418,000.00	17,700.00	41,300.00	41,300.00	59,000.00	59,000.00	359,000.00
13(E)	15	00	0001	0000			2	3				MATERIALES Y SUMINISTROS					10,400,000.00	32,000.00	10,432,000.00	0.00	0.00	229,439.81	0.00	0.00	10,432,000.00
13(E)	15	00	0001	0000			2	3	1			ALIMENTOS Y PRODUCTOS AGROFORESTALES					3,200,000.00	0.00	3,200,000.00	0.00	0.00	0.00	0.00	0.00	3,200,000.00
13(E)	15	00	0001	0000			2	3	1	1		Alimentos y bebidas para personas					3,200,000.00	0.00	3,200,000.00	0.00	0.00	0.00	0.00	0.00	3,200,000.00
13(E)	15	00	0001	0000			2	3	1	1	01	Alimentos y bebidas para personas	4.5.10	30	9995	102	3,200,000.00	0.00	3,200,000.00	0.00	0.00	0.00	0.00	0.00	3,200,000.00
13(E)	15	00	0001	0000			2	3	1	4		Madera, corcho y sus manufacturas					0.00	0.00	0.00	0.00	0.00	0.00	0.00	0.00	0.00
13(E)	15	00	0001	0000			2	3	1	4	01	Madera, corcho y sus manufacturas	4.5.10	30	9995	102	0.00	0.00	0.00	0.00	0.00	0.00	0.00	0.00	0.00
13(E)	15	00	0001	0000			2	3	2			TEXTILES Y VESTUARIOS					0.00	400,000.00	400,000.00	0.00	0.00	0.00	0.00	0.00	400,000.00
13(E)	15	00	0001	0000			2	3	2	3		Prendas y accesorios de vestir					0.00	400,000.00	400,000.00	0.00	0.00	0.00	0.00	0.00	400,000.00
13(E)	15	00	0001	0000			2	3	2	3	01	Prendas y accesorios de vestir	4.5.10	30	9995	102	0.00	400,000.00	400,000.00	0.00	0.00	0.00	0.00	0.00	400,000.00
13(E)	15	00	0001	0000			2	3	9			PRODUCTOS Y ÚTILES VARIOS					7,200,000.00	-368,000.00	6,832,000.00	0.00	0.00	0.00	0.00	0.00	6,832,000.00
13(E)	15	00	0001	0000			2	3	9	2		Útiles y materiales de escritorio, oficina,					0.00	32,000.00	32,000.00	0.00	0.00	0.00	0.00	0.00	32,000.00
13(E)	15	00	0001	0000			2	3	9	2	01	Útiles y materiales de escritorio, oficina e informática	4.6.03	30	9995	102	0.00	32,000.00	32,000.00	0.00	0.00	0.00	0.00	0.00	32,000.00
13(E)	15	00	0001	0000			2	3	9	9		Productos y útiles varios no identificados					7,200,000.00	-400,000.00	6,800,000.00	0.00	0.00	0.00	0.00	0.00	6,800,000.00
13(E)	15	00	0001	0000			2	3	9	9	05	Productos y útiles diversos	4.5.10	30	9995	102	7,200,000.00	-400,000.00	6,800,000.00	0.00	0.00	0.00	0.00	0.00	6,800,000.00
13(E)	15	00	0001	0000			2	4				TRANSFERENCIAS CORRIENTES					20,240,000.00	400,000.00	20,640,000.00	503,975.00	583,237.04	812,676.85	689,938.41	1,087,212.04	19,552,787.96
13(E)	15	00	0001	0000			2	4	1			TRANSFERENCIAS CORRIENTES AL SECTOR PRIVADO					20,240,000.00	400,000.00	20,640,000.00	503,975.00	583,237.04	812,676.85	689,938.41	1,087,212.04	19,552,787.96
13(E)	15	00	0001	0000			2	4	1	2		Ayudas y donaciones a personas					20,240,000.00	400,000.00	20,640,000.00	503,975.00	583,237.04	812,676.85	689,938.41	1,087,212.04	19,552,787.96
13(E)	15	00	0001	0000			2	4	1	2	01	Ayudas y donaciones programadas a hogares y personas	4.5.10	30	9995	102	15,240,000.00	0.00	15,240,000.00	195,000.00	320,000.00	320,000.00	420,000.00	515,000.00	14,725,000.00
13(E)	15	00	0001	0000			2	4	1	2	01	Ayudas y donaciones programadas a hogares y personas	4.5.10	30	9998	102	0.00	400,000.00	400,000.00	0.00	0.00	0.00	0.00	0.00	400,000.00
13(E)	15	00	0001	0000			2	4	1	2	02	Ayudas y donaciones ocasionales a hogares y personas	4.5.10	30	9995	102	5,000,000.00	0.00	5,000,000.00	308,975.00	263,237.04	263,237.04	269,938.41	572,212.04	4,427,787.96
13(E)	15	00	0002									Coordinación y organización ciudadana y comunitaria					60,234,743.00	7,750,000.00	67,984,743.00	6,810,477.80	17,212,150.07	7,538,775.11	5,502,092.79	14,349,252.91	53,635,490.09
13(E)	15	00	0002	0000								NO APLICA					60,234,743.00	7,750,000.00	67,984,743.00	6,810,477.80	17,212,150.07	7,538,775.11	5,502,092.79	14,349,252.91	53,635,490.09
13(E)	15	00	0002	0000			2					GASTOS					60,234,743.00	7,750,000.00	67,984,743.00	6,810,477.80	17,212,150.07	7,538,775.11	5,502,092.79	14,349,252.91	53,635,490.09
13(E)	15	00	0002	0000			2	2				CONTRATACIÓN DE SERVICIOS					32,495,000.00	2,000,000.00	34,495,000.00	6,365,001.46	15,092,178.88	6,726,908.02	5,013,208.66	12,456,667.10	21,403,090.52
13(E)	15	00	0002	0000			2	2	2			PUBLICIDAD, IMPRESIÓN Y ENCUADERNACIÓN					2,395,000.00	0.00	2,395,000.00	29,202.64	1,322,630.38	24,369.36	53,572.00	53,572.00	2,341,428.00

ELABORADOR POR

REVISADO POR

AUTORIZADO POR

MINISTERIO DE HACIENDA
CENTRALIZACIÓN DE LA INFORMACIÓN FINANCIERA DEL ESTADO
EJECUCIÓN DE LOS GASTOS Y APLICACIONES FINANCIERAS POR DESTINO DE FONDOS Y ESTRUCTURA
CORRESPONDIENTE AL MES DE FEBRERO DEL AÑO 2024

FORM. EP-02
CODIGO DEL CAPITULO: 7001
DENOMINACION: AYUNTAMIENTO DEL DISTRITO NACIONAL
DESTINO DE FONDO: TODOS
ESTADO CIERRE: En Registro

DESTINO DE FONDO	Estructura				INSTITUCION RECEPTORA	Clasificador de Gasto						FUNCION	FUENTE FINANCIAMIENTO	FUENTE ESPECIFICA	ORGANISMO FINANCIADOR	Presupuesto			Etapas del Gasto							
	PARTIDA NO ASIGNADA A PROGRAMA	PROGRAMA	PROYECTO	ACTIVIDAD/OBRA		TIPO	CONCEPTO	CUENTA	SUBCUENTA	AUXILIAR	DENOMINACION DEL GASTO					Presupuesto Original Periodo Actual	Modificaciones Acumuladas	Vigente	Acumulado Anterior	Compromiso	Devengado	Pagado	Devengado a la fecha	Balance Disponible Anual		
1	2	3	4	5	6	7	8	9	10	11	12	13	14	15	16	17	18	19	20=18+19	21	22	23	24	25=21+23	26=20-25	
13(E)	15	00	0002	0000		2	2	2	2			Impresión, encuademación y rotulación					2,395,000.00	0.00	2,395,000.00	29,202.64	1,322,630.38	24,369.36	53,572.00	53,572.00	2,341,428.00	
13(E)	15	00	0002	0000		2	2	2	2	01		Impresión, encuademación y rotulación	4.1.02	20	1955	100	150,000.00	0.00	150,000.00	0.00	0.00	0.00	0.00	0.00	150,000.00	
13(E)	15	00	0002	0000		2	2	2	2	01		Impresión, encuademación y rotulación	4.3.03	30	9996	102	2,245,000.00	0.00	2,245,000.00	29,202.64	1,322,630.38	24,369.36	53,572.00	53,572.00	2,191,428.00	
13(E)	15	00	0002	0000		2	2	5				ALQUILERES Y RENTAS					5,000,000.00	0.00	5,000,000.00	545,798.38	35,872.00	35,872.00	492,414.00	581,670.38	4,418,329.62	
13(E)	15	00	0002	0000		2	2	5	8			Otros alquileres					5,000,000.00	0.00	5,000,000.00	545,798.38	35,872.00	35,872.00	492,414.00	581,670.38	4,418,329.62	
13(E)	15	00	0002	0000		2	2	5	8	01		Otros alquileres y arrendamientos por derechos de usos	4.3.03	30	9996	102	5,000,000.00	0.00	5,000,000.00	545,798.38	35,872.00	35,872.00	492,414.00	581,670.38	4,418,329.62	
13(E)	15	00	0002	0000		2	2	7				SERVICIOS DE CONSERVACIÓN, REPARACIONES					1,200,000.00	0.00	1,200,000.00	0.00	0.00	0.00	0.00	0.00	1,200,000.00	
13(E)	15	00	0002	0000		2	2	7	1			Contratación de mantenimiento y reparaciones					1,000,000.00	0.00	1,000,000.00	0.00	0.00	0.00	0.00	0.00	1,000,000.00	
13(E)	15	00	0002	0000		2	2	7	1	02		Mantenimiento y reparación de equipos de transporte.	4.3.03	30	9996	102	1,000,000.00	0.00	1,000,000.00	0.00	0.00	0.00	0.00	0.00	1,000,000.00	
13(E)	15	00	0002	0000		2	2	7	2			Mantenimiento y reparación de maquinarias y					200,000.00	0.00	200,000.00	0.00	0.00	0.00	0.00	0.00	200,000.00	
13(E)	15	00	0002	0000		2	2	7	2	06		Mantenimiento y reparación de equipos de transporte.	4.3.03	30	9996	102	200,000.00	0.00	200,000.00	0.00	0.00	0.00	0.00	0.00	200,000.00	
13(E)	15	00	0002	0000		2	2	8				OTROS SERVICIOS NO INCLUIDOS EN CONCEPTOS					23,900,000.00	2,000,000.00	25,900,000.00	5,790,000.44	13,733,676.50	6,666,666.66	4,467,222.66	12,456,667.10	13,443,332.90	
13(E)	15	00	0002	0000		2	2	8	6			SERVICIOS DE ORGANIZACIÓN DE EVENTOS, FESTIVIDADES Y					23,250,000.00	2,000,000.00	25,250,000.00	5,790,000.44	13,733,676.50	6,666,666.66	4,467,222.66	12,456,667.10	12,793,332.90	
13(E)	15	00	0002	0000		2	2	8	6	01		Eventos generales	4.3.03	30	9998	102	0.00	2,000,000.00	2,000,000.00	0.00	0.00	0.00	0.00	0.00	2,000,000.00	
13(E)	15	00	0002	0000		2	2	8	6	01		Eventos generales	4.3.03	30	9996	102	23,000,000.00	0.00	23,000,000.00	5,790,000.44	13,733,676.50	6,666,666.66	4,467,222.66	12,456,667.10	10,543,332.90	
13(E)	15	00	0002	0000		2	2	8	6	04		Actuaciones artísticas	4.3.03	30	9996	102	250,000.00	0.00	250,000.00	0.00	0.00	0.00	0.00	0.00	0.00	250,000.00
13(E)	15	00	0002	0000		2	2	8	7			SERVICIOS TÉCNICOS Y PROFESIONALES					650,000.00	0.00	650,000.00	0.00	0.00	0.00	0.00	0.00	650,000.00	
13(E)	15	00	0002	0000		2	2	8	7	06		Otros servicios técnicos profesionales	4.1.02	20	1955	100	250,000.00	0.00	250,000.00	0.00	0.00	0.00	0.00	0.00	250,000.00	
13(E)	15	00	0002	0000		2	2	8	7	06		Otros servicios técnicos profesionales	4.3.03	30	9996	102	400,000.00	0.00	400,000.00	0.00	0.00	0.00	0.00	0.00	400,000.00	
13(E)	15	00	0002	0000		2	3					MATERIALES Y SUMINISTROS					27,739,743.00	5,750,000.00	33,489,743.00	445,476.34	2,119,971.19	7,538,775.11	488,884.13	417,042.30	32,232,399.57	
13(E)	15	00	0002	0000		2	3	1				ALIMENTOS Y PRODUCTOS AGROFORESTALES					3,074,743.00	0.00	3,074,743.00	298,425.54	342,403.37	342,403.37	330,442.96	640,828.91	2,433,914.09	
13(E)	15	00	0002	0000		2	3	1	1			Alimentos y bebidas para personas					2,000,000.00	0.00	2,000,000.00	298,425.54	338,603.37	338,603.37	326,642.96	637,028.91	1,362,971.09	
13(E)	15	00	0002	0000		2	3	1	1	01		Alimentos y bebidas para personas	4.1.02	20	1955	100	1,000,000.00	0.00	1,000,000.00	0.00	0.00	0.00	0.00	0.00	1,000,000.00	
13(E)	15	00	0002	0000		2	3	1	1	01		Alimentos y bebidas para personas	4.3.03	30	9996	102	1,000,000.00	0.00	1,000,000.00	298,425.54	338,603.37	338,603.37	326,642.96	637,028.91	362,971.09	
13(E)	15	00	0002	0000		2	3	1	3			Productos agroforestales y pecuarios					1,074,743.00	0.00	1,074,743.00	0.00	3,800.00	3,800.00	3,800.00	3,800.00	1,070,943.00	
13(E)	15	00	0002	0000		2	3	1	3	03		Productos forestales	4.3.03	30	9996	102	1,074,743.00	0.00	1,074,743.00	0.00	3,800.00	3,800.00	3,800.00	3,800.00	1,070,943.00	
13(E)	15	00	0002	0000		2	3	2				TEXTILES Y VESTUARIOS					350,000.00	-50,000.00	300,000.00	0.00	0.00	0.00	0.00	0.00	300,000.00	
13(E)	15	00	0002	0000		2	3	2	3			Prendas y accesorios de vestir					200,000.00	-50,000.00	150,000.00	0.00	0.00	0.00	0.00	0.00	150,000.00	
13(E)	15	00	0002	0000		2	3	2	3	01		Prendas y accesorios de vestir	4.1.02	20	1955	100	100,000.00	0.00	100,000.00	0.00	0.00	0.00	0.00	0.00	100,000.00	
13(E)	15	00	0002	0000		2	3	2	3	01		Prendas y accesorios de vestir	4.3.03	30	9996	102	100,000.00	-50,000.00	50,000.00	0.00	0.00	0.00	0.00	0.00	50,000.00	
13(E)	15	00	0002	0000		2	3	2	4			Calzados					150,000.00	0.00	150,000.00	0.00	0.00	0.00	0.00	0.00	150,000.00	
13(E)	15	00	0002	0000		2	3	2	4	01		Calzados	4.3.03	30	9996	102	150,000.00	0.00	150,000.00	0.00	0.00	0.00	0.00	0.00	150,000.00	
13(E)	15	00	0002	0000		2	3	3				PAPEL, CARTÓN E IMPRESOS					1,150,000.00	-200,000.00	950,000.00	0.00	0.00	0.00	0.00	0.00	950,000.00	
13(E)	15	00	0002	0000		2	3	3	2			Papel y cartón					750,000.00	0.00	750,000.00	0.00	0.00	0.00	0.00	0.00	750,000.00	
13(E)	15	00	0002	0000		2	3	3	2	01		Papel y cartón	4.3.03	30	9996	102	750,000.00	0.00	750,000.00	0.00	0.00	0.00	0.00	0.00	750,000.00	
13(E)	15	00	0002	0000		2	3	3	3			Productos de artes gráficas					400,000.00	-200,000.00	200,000.00	0.00	0.00	0.00	0.00	0.00	200,000.00	
13(E)	15	00	0002	0000		2	3	3	3	01		Productos de artes gráficas	4.3.03	30	9996	102	400,000.00	-200,000.00	200,000.00	0.00	0.00	0.00	0.00	0.00	200,000.00	
13(E)	15	00	0002	0000		2	3	5				CUERO, CAUCHO Y PLÁSTICO					120,000.00	0.00	120,000.00	0.00	108,855.00	0.00	0.00	0.00	120,000.00	
13(E)	15	00	0002	0000		2	3	5	5			Plástico					120,000.00	0.00	120,000.00	0.00	108,855.00	0.00	0.00	0.00	120,000.00	
13(E)	15	00	0002	0000		2	3	5	5	01		Plástico	4.3.03	30	9996	102	120,000.00	0.00	120,000.00	0.00	108,855.00	0.00	0.00	0.00	120,000.00	
13(E)	15	00	0002	0000		2	3	6				PRODUCTOS DE MINERALES, METÁLICOS Y NO					7,700,000.00	0.00	7,700,000.00	24,136.62	930,435.95	84,216.89	17,020.61	108,353.51	7,591,646.49	
13(E)	15	00	0002	0000		2	3	6	1			Productos de cemento, cal, asbesto, yeso y arcilla					1,700,000.00	0.00	1,700,000.00	0.00	554,879.45	53,566.60	0.00	53,566.60	1,646,433.40	
13(E)	15	00	0002	0000		2	3	6	1	01		Productos de cemento	4.3.03	30	9996	102	1,700,000.00	0.00	1,700,000.00	0.00	554,879.45	53,566.60	0.00	53,566.60	1,646,433.40	
13(E)	15	00	0002	0000		2	3	6	3			Productos metálicos y sus derivados					4,000,000.00	0.00	4,000,000.00	24,136.62	375,556.50	30,650.29	17,020.61	54,786.91	3,945,213.09	
13(E)	15	00	0002	0000		2	3	6	3	04		Herramientas menores	4.3.03	30	9996	102	2,000,000.00	0.00	2,000,000.00	0.00	2,050.01	2,050.01	0.00	0.00	1,997,949.99	
13(E)	15	00	0002	0000		2	3	6	3	06		Productos metálicos	4.3.03	30	9996	102	2,000,000.00	0.00	2,000,000.00	24,136.62	373,506.49	28,600.28	14,970.60	52,736.90	1,947,263.10	
13(E)	15	00	0002	0000		2	3	6	4			Minerales					2,000,000.00	0.00	2,000,000.00	0.00	0.00	0.00	0.00	0.00	2,000,000.00	
13(E)	15	00	0002	0000		2	3	6	4	04		Piedra, arcilla y arena	4.3.03	30	9996	102	2,000,000.00	0.00	2,000,000.00	0.00	0.00	0.00	0.00	0.00	2,000,000.00	
13(E)	15	00	0002	0000		2	3	7				COMBUSTIBLES, LUBRICANTES, PRODUCTOS					2,550,000.00	0.00	2,550,000.00	58,825.69	32,293.02	32,293.02	44,616.98	91,118.71	2,458,881.29	
13(E)</																										

MINISTERIO DE HACIENDA
CENTRALIZACIÓN DE LA INFORMACIÓN FINANCIERA DEL ESTADO
EJECUCIÓN DE LOS GASTOS Y APLICACIONES FINANCIERAS POR DESTINO DE FONDOS Y ESTRUCTURA
CORRESPONDIENTE AL MES DE FEBRERO DEL AÑO 2024

FORM. EP-02		CODIGO DEL CAPITULO: 7001		DESTINO DE FONDO: TODOS																						
DENOMINACION: AYUNTAMIENTO DEL DISTRITO NACIONAL		ESTADO CIERRE: En Registro																								
DESTINO DE FONDO	Estructura					INSTITUCION RECEPTORA	CODIGO SNP	Clasificador de Gasto					FUNCION	FUENTE FINANCIAMIENTO	FUENTE ESPECIFICA	ORGANISMO FINANCIADOR	Presupuesto			Etapas del Gasto						
	PARTIDA NO ASIGNADA A PROGRAMA	PROGRAMA	PROYECTO	ACTIVIDAD/OBRA				TIPO	CONCEPTO	CUENTA	SUBCUENTA	AUXILIAR					DENOMINACION DEL GASTO	Presupuesto Original Período Actual	Modificaciones Acumuladas	Vigente	Acumulado Anterior	Compromiso	Devengado	Pagado	Devengado a la fecha	Balance Disponible Anual
1	2	3	4	5	6	7	8	9	10	11	12	13	14	15	16	17	18	19	20=18+19	21	22	23	24	25 = 21 + 23	26= 20-25	
13(E)		15	00	0002	0000		2	3	7	2		Productos químicos y conexos	4.3.03	30	9996	102	2,500,000.00	0.00	2,500,000.00	57,363.69	32,293.02	32,293.02	44,616.98	89,656.71	2,410,343.29	
13(E)		15	00	0002	0000		2	3	7	2	06	Pinturas, lacas, barnices, diluyentes y absorbentes para	4.3.03	30	9996	102	2,500,000.00	0.00	2,500,000.00	57,363.69	32,293.02	32,293.02	44,616.98	89,656.71	2,410,343.29	
13(E)		15	00	0002	0000		2	3	9			PRODUCTOS Y ÚTILES VARIOS					12,795,000.00	6,000,000.00	18,795,000.00	64,088.49	705,983.85	352,953.81	96,803.58	417,042.30	18,377,957.70	
13(E)		15	00	0002	0000		2	3	9	1		Útiles y materiales de limpieza e higiene					1,000,000.00	0.00	1,000,000.00	6,202.37	587,897.24	234,867.20	6,202.37	241,069.57	758,930.43	
13(E)		15	00	0002	0000		2	3	9	1	01	Útiles y materiales de limpieza e higiene	4.3.03	30	9996	102	1,000,000.00	0.00	1,000,000.00	6,202.37	587,897.24	234,867.20	6,202.37	241,069.57	758,930.43	
13(E)		15	00	0002	0000		2	3	9	2		Útiles y materiales de escritorio, oficina,					175,000.00	5,000,000.00	5,175,000.00	0.00	0.00	0.00	0.00	0.00	5,175,000.00	
13(E)		15	00	0002	0000		2	3	9	2	01	Útiles y materiales de escritorio, oficina e informática	4.3.03	30	9998	102	175,000.00	5,000,000.00	5,175,000.00	0.00	0.00	0.00	0.00	0.00	5,175,000.00	
13(E)		15	00	0002	0000		2	3	9	2	01	Útiles y materiales de escritorio, oficina e informática	4.3.03	30	9996	102	175,000.00	0.00	175,000.00	0.00	0.00	0.00	0.00	0.00	175,000.00	
13(E)		15	00	0002	0000		2	3	9	4		Útiles destinados a actividades deportivas,					4,445,000.00	0.00	4,445,000.00	0.00	0.00	0.00	0.00	0.00	0.00	4,445,000.00
13(E)		15	00	0002	0000		2	3	9	4	01	Útiles destinados a actividades deportivas, culturales y	4.3.03	20	1955	100	445,000.00	0.00	445,000.00	0.00	0.00	0.00	0.00	0.00	0.00	445,000.00
13(E)		15	00	0002	0000		2	3	9	4	01	Útiles destinados a actividades deportivas, culturales y	4.3.03	30	9996	102	4,000,000.00	0.00	4,000,000.00	0.00	0.00	0.00	0.00	0.00	0.00	4,000,000.00
13(E)		15	00	0002	0000		2	3	9	6		Productos eléctricos y afines					5,200,000.00	1,000,000.00	6,200,000.00	30,680.00	12,479.91	12,479.91	43,159.91	43,159.91	6,156,840.09	
13(E)		15	00	0002	0000		2	3	9	6	01	Productos eléctricos y afines	4.3.03	30	9996	102	5,200,000.00	1,000,000.00	6,200,000.00	30,680.00	12,479.91	12,479.91	43,159.91	43,159.91	6,156,840.09	
13(E)		15	00	0002	0000		2	3	9	8		Repuestos y accesorios menores					125,000.00	0.00	125,000.00	0.00	0.00	0.00	0.00	0.00	0.00	125,000.00
13(E)		15	00	0002	0000		2	3	9	8	01	Repuestos	4.3.03	30	9996	102	125,000.00	0.00	125,000.00	0.00	0.00	0.00	0.00	0.00	0.00	125,000.00
13(E)		15	00	0002	0000		2	3	9	9		Productos y útiles varios no identificados					1,850,000.00	0.00	1,850,000.00	27,206.12	105,606.70	105,606.70	47,441.30	132,812.82	1,717,187.18	
13(E)		15	00	0002	0000		2	3	9	9	01	Productos y Utiltes Varios n.i.p	4.1.02	20	1955	100	750,000.00	0.00	750,000.00	0.00	0.00	0.00	0.00	0.00	0.00	750,000.00
13(E)		15	00	0002	0000		2	3	9	9	01	Productos y Utiltes Varios n.i.p	4.3.03	30	9996	102	1,100,000.00	0.00	1,100,000.00	27,206.12	105,606.70	105,606.70	47,441.30	132,812.82	967,187.18	
13(E)		15	00	0003	0000							Fomento del deporte y actividades recreativas					10,678,550.00	250,000.00	10,928,550.00	474,436.25	887,947.38	496,447.38	894,935.42	970,883.63	9,957,666.37	
13(E)		15	00	0003	0000							NO APLICA					10,678,550.00	250,000.00	10,928,550.00	474,436.25	887,947.38	496,447.38	894,935.42	970,883.63	9,957,666.37	
13(E)		15	00	0003	0000		2					GASTOS					10,678,550.00	250,000.00	10,928,550.00	474,436.25	887,947.38	496,447.38	894,935.42	970,883.63	9,957,666.37	
13(E)		15	00	0003	0000		2	2				CONTRATACIÓN DE SERVICIOS					6,943,550.00	0.00	6,943,550.00	459,457.00	450,768.21	450,768.21	880,533.21	0.00	6,033,324.79	
13(E)		15	00	0003	0000		2	2	3			VIÁTICOS					150,000.00	0.00	150,000.00	0.00	0.00	0.00	0.00	0.00	0.00	150,000.00
13(E)		15	00	0003	0000		2	2	3	2		Viáticos fuera del país					150,000.00	0.00	150,000.00	0.00	0.00	0.00	0.00	0.00	0.00	150,000.00
13(E)		15	00	0003	0000		2	2	3	2	01	Viáticos fuera del país	4.3.02	30	9996	102	150,000.00	0.00	150,000.00	0.00	0.00	0.00	0.00	0.00	0.00	150,000.00
13(E)		15	00	0003	0000		2	2	4			TRANSPORTE Y ALMACENAJE					4,980,000.00	0.00	4,980,000.00	459,457.00	450,768.21	450,768.21	880,533.21	910,225.21	4,069,774.79	
13(E)		15	00	0003	0000		2	2	4	1		Pasajes y gastos de transporte					120,000.00	0.00	120,000.00	40,957.00	32,268.21	32,268.21	43,533.21	73,225.21	46,774.79	
13(E)		15	00	0003	0000		2	2	4	1	01	Pasajes y gastos de transporte	4.3.02	30	9996	102	120,000.00	0.00	120,000.00	40,957.00	32,268.21	32,268.21	43,533.21	73,225.21	46,774.79	
13(E)		15	00	0003	0000		2	2	4	2		Fletes					4,860,000.00	0.00	4,860,000.00	418,500.00	418,500.00	418,500.00	837,000.00	837,000.00	4,023,000.00	
13(E)		15	00	0003	0000		2	2	4	2	01	Fletes	4.3.02	30	9996	102	4,860,000.00	0.00	4,860,000.00	418,500.00	418,500.00	418,500.00	837,000.00	837,000.00	4,023,000.00	
13(E)		15	00	0003	0000		2	2	5			ALQUILERES Y RENTAS					1,513,550.00	0.00	1,513,550.00	0.00	0.00	0.00	0.00	0.00	0.00	1,513,550.00
13(E)		15	00	0003	0000		2	2	5	1		Alquileres y rentas de edificaciones y locales					163,550.00	0.00	163,550.00	0.00	0.00	0.00	0.00	0.00	0.00	163,550.00
13(E)		15	00	0003	0000		2	2	5	1	01	Alquileres y rentas de edificaciones y locales	4.2.03	30	9995	102	163,550.00	0.00	163,550.00	0.00	0.00	0.00	0.00	0.00	0.00	163,550.00
13(E)		15	00	0003	0000		2	2	5	3		Alquileres de equipos					500,000.00	0.00	500,000.00	0.00	0.00	0.00	0.00	0.00	0.00	500,000.00
13(E)		15	00	0003	0000		2	2	5	3	05	Alquiler de equipos médicos, sanitarios y de laboratorios	4.3.02	30	9996	102	500,000.00	0.00	500,000.00	0.00	0.00	0.00	0.00	0.00	0.00	500,000.00
13(E)		15	00	0003	0000		2	2	5	4		Alquileres de equipos de transporte, tracción y					850,000.00	0.00	850,000.00	0.00	0.00	0.00	0.00	0.00	0.00	850,000.00
13(E)		15	00	0003	0000		2	2	5	4	01	Alquileres de equipos de transporte, tracción e elevación	4.3.02	30	9996	102	850,000.00	0.00	850,000.00	0.00	0.00	0.00	0.00	0.00	0.00	850,000.00
13(E)		15	00	0003	0000		2	2	8			OTROS SERVICIOS NO INCLUIDOS EN CONCEPTOS					300,000.00	0.00	300,000.00	0.00	0.00	0.00	0.00	0.00	0.00	300,000.00
13(E)		15	00	0003	0000		2	2	8	6		Servicio de organización de eventos, festividades y					300,000.00	0.00	300,000.00	0.00	0.00	0.00	0.00	0.00	0.00	300,000.00
13(E)		15	00	0003	0000		2	2	8	6	04	Actuaciones artísticas	4.3.02	30	9996	102	300,000.00	0.00	300,000.00	0.00	0.00	0.00	0.00	0.00	0.00	300,000.00
13(E)		15	00	0003	0000		2	3				MATERIALES Y SUMINISTROS					3,285,000.00	250,000.00	3,535,000.00	14,979.25	437,179.17	496,447.38	14,402.21	36,803.00	3,474,341.58	
13(E)		15	00	0003	0000		2	3	1			ALIMENTOS Y PRODUCTOS AGROFORESTALES					250,000.00	0.00	250,000.00	5,526.04	0.00	0.00	5,526.04	0.00	5,526.04	
13(E)		15	00	0003	0000		2	3	1	4		Madera, corcho y sus manufacturas					250,000.00	0.00								

FORM. EP-02

CODIGO DEL CAPITULO: 7001

DENOMINACION: AYUNTAMIENTO DEL DISTRITO NACIONAL

DESTINO DE FONDO: TODOS

ESTADO CIERRE: En Registro

DESTINO DE FONDO	Estructura				INSTITUCION RECEPTORA	CODIGO SNP	Clasificador de Gasto					DENOMINACION DEL GASTO	FUNCION	FUENTE FINANCIAMIENTO	FUENTE ESPECIFICA	ORGANISMO FINANCIADOR	Presupuesto			Etapas del Gasto							
	PARTIDA NO ASIGNADA A PROGRAMA	PROGRAMA	PROYECTO	ACTIVIDAD/OBRA			TIPO	CONCEPTO	CUENTA	SUBCUENTA	AJUILIAR						Presupuesto Original Período Actual	Modificaciones Acumuladas	Vigente	Acumulado Anterior	Compromiso	Devengado	Pagado	Devengado a la fecha	Balance Disponible Anual		
																										18	19
13(E)	15	00	0003	0000		2	3	2	3	01	Prendas y accesorios de vestir	4.3.02	30	9996	102	250,000.00	-250,000.00	0.00	0.00	0.00	0.00	0.00	0.00	0.00	0.00	0.00	0.00
13(E)	15	00	0003	0000		2	3	4	1		PRODUCTOS FARMACÉUTICOS	4.3.02	30	9996	102	2,250,000.00	0.00	2,250,000.00	0.00	0.00	0.00	0.00	0.00	0.00	0.00	0.00	2,250,000.00
13(E)	15	00	0003	0000		2	3	4	1		Productos medicinales para uso humano	4.2.03	30	9995	102	2,250,000.00	0.00	2,250,000.00	0.00	0.00	0.00	0.00	0.00	0.00	0.00	0.00	2,250,000.00
13(E)	15	00	0003	0000		2	3	5	1	01	Productos medicinales para uso humano	4.2.03	30	9995	102	2,250,000.00	0.00	2,250,000.00	0.00	0.00	0.00	0.00	0.00	0.00	0.00	2,250,000.00	
13(E)	15	00	0003	0000		2	3	5	1		CUERO, CAUCHO Y PLÁSTICO	4.3.02	30	9996	102	275,000.00	0.00	275,000.00	9,453.21	8,876.17	8,876.17	8,876.17	8,876.17	18,329.38	256,670.62		
13(E)	15	00	0003	0000		2	3	5	4		Artículos de caucho	4.3.02	30	9996	102	100,000.00	0.00	100,000.00	0.00	0.00	0.00	0.00	0.00	0.00	0.00	100,000.00	
13(E)	15	00	0003	0000		2	3	5	4	01	Artículos de caucho	4.3.02	30	9996	102	100,000.00	0.00	100,000.00	0.00	0.00	0.00	0.00	0.00	0.00	0.00	100,000.00	
13(E)	15	00	0003	0000		2	3	5	5		Plástico	4.3.02	30	9996	102	175,000.00	0.00	175,000.00	9,453.21	8,876.17	8,876.17	8,876.17	8,876.17	18,329.38	156,670.62		
13(E)	15	00	0003	0000		2	3	5	5	01	Plástico	4.3.02	30	9996	102	175,000.00	0.00	175,000.00	9,453.21	8,876.17	8,876.17	8,876.17	8,876.17	18,329.38	156,670.62		
13(E)	15	00	0003	0000		2	3	9			PRODUCTOS Y ÚTILES VARIOS	4.3.02	30	9996	102	100,000.00	0.00	100,000.00	0.00	74,303.00	36,803.00	0.00	0.00	36,803.00	63,197.00		
13(E)	15	00	0003	0000		2	3	9	3		Útiles menores médico, quirúrgicos o de laboratorio	4.2.03	30	9995	102	100,000.00	-40,000.00	60,000.00	0.00	36,803.00	36,803.00	0.00	0.00	36,803.00	23,197.00		
13(E)	15	00	0003	0000		2	3	9	3	01	Útiles menores médico, quirúrgicos o de laboratorio	4.2.03	30	9995	102	100,000.00	-40,000.00	60,000.00	0.00	36,803.00	36,803.00	0.00	0.00	36,803.00	23,197.00		
13(E)	15	00	0003	0000		2	3	9	9		Productos y útiles varios no identificados	4.2.03	30	9995	102	0.00	40,000.00	40,000.00	0.00	37,500.00	0.00	0.00	0.00	0.00	40,000.00		
13(E)	15	00	0003	0000		2	3	9	9	01	Productos y Útiles Varios n.i.p	4.2.03	30	9995	102	0.00	40,000.00	40,000.00	0.00	37,500.00	0.00	0.00	0.00	0.00	40,000.00		
13(E)	15	00	0003	0000		2	4				TRANSFERENCIAS CORRIENTES	4.3.02	30	9996	102	450,000.00	0.00	450,000.00	0.00	0.00	496,447.38	0.00	0.00	0.00	0.00	450,000.00	
13(E)	15	00	0003	0000		2	4	1			TRANSFERENCIAS CORRIENTES AL SECTOR PRIVADO	4.3.02	30	9996	102	450,000.00	0.00	450,000.00	0.00	0.00	0.00	0.00	0.00	0.00	450,000.00		
13(E)	15	00	0003	0000		2	4	1	3		Premios literarios, deportivos y culturales	4.3.02	30	9996	102	450,000.00	0.00	450,000.00	0.00	0.00	0.00	0.00	0.00	0.00	450,000.00		
13(E)	15	00	0003	0000		2	4	1	3	01	Premios literarios, deportivos y culturales	4.3.02	30	9996	102	450,000.00	0.00	450,000.00	0.00	0.00	0.00	0.00	0.00	0.00	450,000.00		
13(E)	15	00	0004	0000		2	4				Preservación y conservación del patrimonio histórico	4.3.02	30	9996	102	5,845,000.00	0.00	5,845,000.00	23,023.74	56,002.19	12,932.19	12,932.19	35,955.93	5,809,044.07			
13(E)	15	00	0004	0000		2	4				NO APLICA	4.3.02	30	9996	102	5,845,000.00	0.00	5,845,000.00	23,023.74	56,002.19	12,932.19	12,932.19	35,955.93	5,809,044.07			
13(E)	15	00	0004	0000		2	4				NO APLICA	4.3.02	30	9996	102	5,845,000.00	0.00	5,845,000.00	23,023.74	56,002.19	12,932.19	12,932.19	35,955.93	5,809,044.07			
13(E)	15	00	0004	0000		2	4				NO APLICA	4.3.02	30	9996	102	5,845,000.00	0.00	5,845,000.00	23,023.74	56,002.19	12,932.19	12,932.19	35,955.93	5,809,044.07			
13(E)	15	00	0004	0000		2	2				GASTOS	4.3.03	30	9996	102	5,845,000.00	0.00	5,845,000.00	23,023.74	56,002.19	12,932.19	12,932.19	35,955.93	5,809,044.07			
13(E)	15	00	0004	0000		2	2				CONTRATACIÓN DE SERVICIOS	4.3.03	30	9996	102	1,095,000.00	-43,100.00	1,051,900.00	0.00	240.00	240.00	0.00	0.00	0.00	1,051,660.00		
13(E)	15	00	0004	0000		2	2				PUBLICIDAD, IMPRESIÓN Y ENCUADERNACIÓN	4.3.03	30	9996	102	50,000.00	0.00	50,000.00	0.00	0.00	0.00	0.00	0.00	0.00	50,000.00		
13(E)	15	00	0004	0000		2	2				Impresión, encuadernación y rotulación	4.3.03	30	9996	102	50,000.00	0.00	50,000.00	0.00	0.00	0.00	0.00	0.00	0.00	50,000.00		
13(E)	15	00	0004	0000		2	2			01	Impresión, encuadernación y rotulación	4.3.03	30	9996	102	50,000.00	0.00	50,000.00	0.00	0.00	0.00	0.00	0.00	0.00	50,000.00		
13(E)	15	00	0004	0000		2	2				TRANSPORTE Y ALMACENAJE	4.3.03	30	9996	102	70,000.00	0.00	70,000.00	0.00	240.00	240.00	0.00	0.00	240.00	69,760.00		
13(E)	15	00	0004	0000		2	2				Pasajes y gastos de transporte	4.3.03	30	9996	102	70,000.00	0.00	70,000.00	0.00	240.00	240.00	0.00	0.00	240.00	69,760.00		
13(E)	15	00	0004	0000		2	2			01	Pasajes y gastos de transporte	4.3.03	30	9996	102	70,000.00	0.00	70,000.00	0.00	240.00	240.00	0.00	0.00	240.00	69,760.00		
13(E)	15	00	0004	0000		2	2				ALQUILERES Y RENTAS	4.3.03	30	9996	102	50,000.00	0.00	50,000.00	0.00	0.00	0.00	0.00	0.00	0.00	50,000.00		
13(E)	15	00	0004	0000		2	2			4	Alquileres de equipos de transporte, tracción y	4.3.03	30	9996	102	0.00	0.00	0.00	0.00	0.00	0.00	0.00	0.00	0.00	0.00		
13(E)	15	00	0004	0000		2	2			01	Alquileres de equipos de transporte, tracción y elevación	4.3.03	30	9996	102	0.00	0.00	0.00	0.00	0.00	0.00	0.00	0.00	0.00	0.00		
13(E)	15	00	0004	0000		2	2			8	Otros alquileres	4.3.03	30	9996	102	50,000.00	0.00	50,000.00	0.00	0.00	0.00	0.00	0.00	0.00	50,000.00		
13(E)	15	00	0004	0000		2	2			01	Otros alquileres y arrendamientos por derechos de usos	4.3.03	30	9996	102	50,000.00	0.00	50,000.00	0.00	0.00	0.00	0.00	0.00	0.00	50,000.00		
13(E)	15	00	0004	0000		2	2				SERVICIOS DE CONSERVACIÓN, REPARACIONES	4.3.03	30	9996	102	200,000.00	0.00	200,000.00	0.00	0.00	0.00	0.00	0.00	0.00	200,000.00		
13(E)	15	00	0004	0000		2	2			7	Contratación de mantenimiento y reparaciones	4.3.03	30	9996	102	200,000.00	0.00	200,000.00	0.00	0.00	0.00	0.00	0.00	0.00	200,000.00		
13(E)	15	00	0004	0000		2	2			1	Mantenimientos y reparaciones especiales	4.3.03	30	9996	102	200,000.00	0.00	200,000.00	0.00	0.00	0.00	0.00	0.00	0.00	200,000.00		
13(E)	15	00	0004	0000		2	2				OTROS SERVICIOS NO INCLUIDOS EN CONCEPTOS	4.3.03	30	9996	102	725,000.00	-43,100.00	681,900.00	0.00	0.00	0.00	0.00	0.00	0.00	681,900.00		
13(E)	15	00	0004	0000		2	2			8	Fumigación, lavandería, limpieza e higiene	4.3.03	30	9996	102	25,000.00	0.00	25,000.00	0.00	0.00	0.00	0.00	0.00	0.00	25,000.00		
13(E)	15	00	0004	0000		2	2			5	Fumigación	4.3.03	30	9996	102	25,000.00	0.00	25,000.00	0.00	0.00	0.00	0.00	0.00	0.00	25,000.00		
13(E)	15	00	0004	0000		2	2			6	Servicio de organización de eventos, festividades y	4.3.03	30	9996	102	300,000.00	-43,100.00	256,900.00	0.00	0.00	0.00	0.00	0.00	0.00	256,900.00		
13(E)	15	00	0004	0000		2	2			6	Eventos generales	4.3.03	30	9996	102	300,000.00	-43,100.00	256,9									

MINISTERIO DE HACIENDA
CENTRALIZACIÓN DE LA INFORMACIÓN FINANCIERA DEL ESTADO
EJECUCIÓN DE LOS GASTOS Y APLICACIONES FINANCIERAS POR DESTINO DE FONDOS Y ESTRUCTURA
CORRESPONDIENTE AL MES DE FEBRERO DEL AÑO 2024

FORM. EP-02		CODIGO DEL CAPITULO: 7001		DESTINO DE FONDO: TODOS																						
DENOMINACION: AYUNTAMIENTO DEL DISTRITO NACIONAL		ESTADO CIERRE: En Registro																								
DESTINO DE FONDO	Estructura				Clasificador de Gasto							FUNCION	FUENTE FINANCIAMIENTO	FUENTE ESPECIFICA	ORGANISMO FINANCIADOR	Presupuesto			Etapas del Gasto							
	PARTIDA NO ASIGNADA A PROGRAMA	PROGRAMA	PROYECTO	ACTIVIDAD/OBRA	INSTITUCION RECEPTORA	CODIGO SNP	TIPO	CONCEPTO	CUENTA	SUBCUENTA	AUXILIAR					DENOMINACION DEL GASTO	Presupuesto Original Período Actual	Modificaciones Acumuladas	Vigente	Acumulado Anterior	Compromiso	Devengado	Pagado	Devengado a la fecha	Balance Disponible Anual	
1	2	3	4	5	6	7	8	9	10	11	12	13	14	15	16	17	18	19	20=18 + 19	21	22	23	24	25 = 21 + 23	26= 20-25	
21(0)												INVERSION					78,885,000.00	312,906,460.50	391,791,460.50	1,120,966.88	6,795,754.39	3,923,416.59	3,623,401.21	5,044,383.47	386,747,077.03	
21(0)	01											Actividades Centrales					11,750,000.00	19,800,684.11	31,550,684.11	0.00	366,816.32	433,722.32	0.00	433,722.32	31,116,961.79	
21(0)	01											N/A					11,750,000.00	19,800,684.11	31,550,684.11	0.00	366,816.32	433,722.32	0.00	433,722.32	31,116,961.79	
21(0)	01		00	0001								Dirección y coordinación					300,000.00	3,500,000.00	3,800,000.00	0.00	0.00	0.00	0.00	0.00	3,800,000.00	
21(0)	01		00	0001	0000							NO APLICA					300,000.00	3,500,000.00	3,800,000.00	0.00	0.00	0.00	0.00	0.00	3,800,000.00	
21(0)	01		00	0001	0000		2					GASTOS					300,000.00	3,500,000.00	3,800,000.00	0.00	0.00	0.00	0.00	0.00	3,800,000.00	
21(0)	01		00	0001	0000		2	6				BIENES MUEBLES, INMUEBLES E INTANGIBLES					300,000.00	3,500,000.00	3,800,000.00	0.00	0.00	0.00	0.00	0.00	3,800,000.00	
21(0)	01		00	0001	0000		2	6	1			MOBILIARIO Y EQUIPO					300,000.00	0.00	300,000.00	0.00	0.00	0.00	0.00	0.00	300,000.00	
21(0)	01		00	0001	0000		2	6	1	1		Muebles, equipos de oficina y estantería					200,000.00	0.00	200,000.00	0.00	0.00	0.00	0.00	0.00	200,000.00	
21(0)	01		00	0001	0000		2	6	1	1	01	Muebles, equipos de oficina y estantería	1.1.02	20	1955	100	200,000.00	0.00	200,000.00	0.00	0.00	0.00	0.00	0.00	200,000.00	
21(0)	01		00	0001	0000		2	6	1	4		Electrodomésticos					100,000.00	0.00	100,000.00	0.00	0.00	0.00	0.00	0.00	100,000.00	
21(0)	01		00	0001	0000		2	6	1	4	01	Electrodomésticos	1.1.02	20	1955	100	100,000.00	0.00	100,000.00	0.00	0.00	0.00	0.00	0.00	100,000.00	
21(0)	01		00	0001	0000		2	6	4			VEHICULOS Y EQUIPO DE TRANSPORTE, TRACCIÓN Y					0.00	3,500,000.00	3,500,000.00	0.00	0.00	0.00	0.00	0.00	3,500,000.00	
21(0)	01		00	0001	0000		2	6	4	1		Automóviles y camiones					0.00	3,500,000.00	3,500,000.00	0.00	0.00	0.00	0.00	0.00	3,500,000.00	
21(0)	01		00	0001	0000		2	6	4	1	01	Automóviles y camiones	1.1.02	10	0100	100	0.00	3,500,000.00	3,500,000.00	0.00	0.00	0.00	0.00	0.00	3,500,000.00	
21(0)	01		00	0002	0000							Gestión administrativa y financiera					11,150,000.00	15,600,684.11	26,750,684.11	0.00	366,816.32	433,722.32	26,000.00	433,722.32	26,316,961.79	
21(0)	01		00	0002	0000							NO APLICA					11,150,000.00	15,600,684.11	26,750,684.11	0.00	366,816.32	433,722.32	0.00	433,722.32	26,316,961.79	
21(0)	01		00	0002	0000							GASTOS					11,150,000.00	15,600,684.11	26,750,684.11	0.00	366,816.32	433,722.32	0.00	433,722.32	26,316,961.79	
21(0)	01		00	0002	0000		2					BIENES MUEBLES, INMUEBLES E INTANGIBLES					11,150,000.00	15,600,684.11	26,750,684.11	0.00	366,816.32	433,722.32	0.00	433,722.32	26,316,961.79	
21(0)	01		00	0002	0000		2	6				MOBILIARIO Y EQUIPO					4,625,000.00	10,598,684.11	15,223,684.11	0.00	167,177.68	234,083.68	0.00	234,083.68	14,989,600.43	
21(0)	01		00	0002	0000		2	6	1	1		Muebles, equipos de oficina y estantería					1,825,000.00	7,867,184.11	9,692,184.11	0.00	0.00	0.00	0.00	0.00	9,692,184.11	
21(0)	01		00	0002	0000		2	6	1	1	01	Muebles, equipos de oficina y estantería	1.1.02	20	1955	100	1,825,000.00	-87,000.00	1,738,000.00	0.00	0.00	0.00	0.00	0.00	1,738,000.00	
21(0)	01		00	0002	0000		2	6	1	1	01	Muebles, equipos de oficina y estantería	1.1.02	30	9996	102	0.00	7,954,184.11	7,954,184.11	0.00	0.00	0.00	0.00	0.00	7,954,184.11	
21(0)	01		00	0002	0000		2	6	1	3		Equipos de tecnología de la información y					2,600,000.00	2,704,500.00	5,304,500.00	0.00	167,177.68	234,083.68	0.00	234,083.68	5,070,416.32	
21(0)	01		00	0002	0000		2	6	1	3	01	Equipos de tecnología de la información y comunicación	1.1.02	30	9998	102	0.00	0.00	0.00	0.00	0.00	0.00	0.00	0.00	0.00	0.00
21(0)	01		00	0002	0000		2	6	1	3	01	Equipos de tecnología de la información y comunicación	1.1.02	20	1955	100	2,600,000.00	-1,442,000.00	1,158,000.00	0.00	20,838.80	87,744.80	0.00	87,744.80	1,070,255.20	
21(0)	01		00	0002	0000		2	6	1	3	01	Equipos de tecnología de la información y comunicación	1.1.02	30	9996	102	0.00	4,146,500.00	4,146,500.00	0.00	146,338.88	146,338.88	0.00	146,338.88	4,000,161.12	
21(0)	01		00	0002	0000		2	6	1	4		Electrodomésticos					200,000.00	27,000.00	227,000.00	0.00	0.00	0.00	0.00	0.00	227,000.00	
21(0)	01		00	0002	0000		2	6	1	4	01	Electrodomésticos	1.1.02	20	1955	100	200,000.00	27,000.00	227,000.00	0.00	0.00	0.00	0.00	0.00	227,000.00	
21(0)	01		00	0002	0000		2	6	2			MOBILIARIO Y EQUIPO DE AUDIO, AUDIOVISUAL,					125,000.00	1,193,000.00	1,318,000.00	0.00	0.00	0.00	0.00	0.00	1,318,000.00	
21(0)	01		00	0002	0000		2	6	2	1		Equipos y aparatos audiovisuales					125,000.00	737,000.00	862,000.00	0.00	0.00	0.00	0.00	0.00	862,000.00	
21(0)	01		00	0002	0000		2	6	2	1	01	Equipos y Aparatos Audiovisuales	1.1.02	20	1955	100	125,000.00	737,000.00	862,000.00	0.00	0.00	0.00	0.00	0.00	862,000.00	
21(0)	01		00	0002	0000		2	6	2	3		Cámaras fotográficas y de video					0.00	456,000.00	456,000.00	0.00	0.00	0.00	0.00	0.00	456,000.00	
21(0)	01		00	0002	0000		2	6	2	3	01	Cámaras fotográficas y de video	1.1.02	20	1955	100	0.00	456,000.00	456,000.00	0.00	0.00	0.00	0.00	0.00	456,000.00	
21(0)	01		00	0002	0000		2	6	4			VEHICULOS Y EQUIPO DE TRANSPORTE, TRACCIÓN Y					5,250,000.00	3,624,000.00	8,874,000.00	0.00	0.00	0.00	0.00	0.00	8,874,000.00	
21(0)	01		00	0002	0000		2	6	4	1		Automóviles y camiones					5,250,000.00	3,500,000.00	8,750,000.00	0.00	0.00	0.00	0.00	0.00	8,750,000.00	
21(0)	01		00	0002	0000		2	6	4	1	01	Automóviles y camiones	1.1.02	10	0100	100	0.00	3,500,000.00	3,500,000.00	0.00	0.00	0.00	0.00	0.00	3,500,000.00	
21(0)	01		00	0002	0000		2	6	4	1	01	Automóviles y camiones	1.1.02	20	1955	100	5,250,000.00	0.00	5,250,000.00	0.00	0.00	0.00	0.00	0.00	5,250,000.00	
21(0)	01		00	0002	0000		2	6	4	3		Equipo aeronáutico					0.00	124,000.00	124,000.00	0.00	0.00	0.00	0.00	0.00	124,000.00	
21(0)	01		00	0002	0000		2	6	4	3	01	Equipo aeronáutico	1.1.02	20	1955	100	0.00	124,000.00	124,000.00	0.00	0.00	0.00	0.00	0.00	124,000.00	
21(0)	01		00	0002	0000		2	6	5			MAQUINARIA, OTROS EQUIPOS Y HERRAMIENTAS					150,000.00	185,000.00	335,000.00	0.00	199,638.64	199,638.64	0.00	199,638.64	135,361.36	
21(0)	01		00	0002	0000		2	6	5	4		Sistemas y equipos de climatización					0.00	35,000.00	35,000.00	0.00	0.00	0.00	0.00	0.00	35,000.00	
21(0)	01		00	0002	0000		2	6	5	4	01	Sistemas y equipos de climatización	1.1.02	20	1955	100	0.00	35,000.00	35,000.00	0.00	0.00	0.00	0.00	0.00	35,000.00	
21(0)	01		00	0002	0000		2	6	5	4	01	Sistemas y equipos de climatización	1.1.02	30	9996	102	0.00	0.00	0.00	0.00	0.00	0.00	0.00	0.00	0.00	
21(0)	01		00	0002	0000		2	6	5	5		Equipo de comunicación, telecomunicaciones y					100									

MINISTERIO DE HACIENDA
CENTRALIZACIÓN DE LA INFORMACIÓN FINANCIERA DEL ESTADO
EJECUCIÓN DE LOS GASTOS Y APLICACIONES FINANCIERAS POR DESTINO DE FONDOS Y ESTRUCTURA
CORRESPONDIENTE AL MES DE FEBRERO DEL AÑO 2024

FORM. EP-02														DESTINO DE FONDO: TODOS												
CODIGO DEL CAPITULO: 7001														ESTADO CIERRE: En Registro												
DENOMINACION: AYUNTAMIENTO DEL DISTRITO NACIONAL																										
DESTINO DE FONDO	Estructura				INSTITUCION RECEPTORA	CODIGO SNP	Clasificador de Gasto					FUNCION	FUENTE FINANCIAMIENTO	FUENTE ESPECIFICA	ORGANISMO FINANCIADOR	Presupuesto			Etapas del Gasto							
	PARTIDA NO ASIGNADA A PROGRAMA	PROGRAMA	PROYECTO	ACTIVIDAD/OBRA			TIPO	CONCEPTO	CUENTA	SUBCUENTA	AUXILIAR					DENOMINACION DEL GASTO	Presupuesto Original Período Actual	Modificaciones Acumuladas	Vigente	20=18+19	Acumulado Anterior	Compromiso	Devengado	Pagado	Devengado a la fecha	Balance Disponible Anual
1	2	3	4	5	6	7	8	9	10	11	12	13	14	15	16	17	18	19	20=18+19	21	22	23	24	25 = 21 + 23	26= 20-25	
21(0)	01	00	0002	0000		2	6	6	2			Equipos de seguridad					1,000,000.00	0.00	1,000,000.00	0.00	0.00	0.00	0.00	0.00	0.00	1,000,000.00
21(0)	01	00	0002	0000		2	6	6	2	01		Equipos de seguridad	1.1.02	20	1955	100	1,000,000.00	0.00	1,000,000.00	0.00	0.00	0.00	0.00	0.00	0.00	1,000,000.00
21(0)	01	00	0003	0000								Normas, seguimiento, control y fiscalización de la NO APLICA					300,000.00	700,000.00	1,000,000.00	0.00	0.00	0.00	0.00	0.00	1,000,000.00	
21(0)	01	00	0003	0000								NO APLICA					300,000.00	700,000.00	1,000,000.00	0.00	0.00	0.00	0.00	0.00	1,000,000.00	
21(0)	01	00	0003	0000		2						GASTOS					300,000.00	700,000.00	1,000,000.00	0.00	0.00	0.00	0.00	0.00	1,000,000.00	
21(0)	01	00	0003	0000		2	6					BIENES MUEBLES, INMUEBLES E INTANGIBLES					300,000.00	700,000.00	1,000,000.00	0.00	0.00	0.00	0.00	0.00	1,000,000.00	
21(0)	01	00	0003	0000		2	6	1				MOBILIARIO Y EQUIPO					300,000.00	0.00	300,000.00	0.00	0.00	0.00	0.00	0.00	300,000.00	
21(0)	01	00	0003	0000		2	6	1	1			Muebles, equipos de oficina y estantería					300,000.00	0.00	300,000.00	0.00	0.00	0.00	0.00	0.00	300,000.00	
21(0)	01	00	0003	0000		2	6	1	1	01		Muebles, equipos de oficina y estantería	1.1.02	20	1955	100	300,000.00	0.00	300,000.00	0.00	0.00	0.00	0.00	0.00	300,000.00	
21(0)	01	00	0003	0000		2	6	2				MOBILIARIO Y EQUIPO DE AUDIO, AUDIOVISUAL,					0.00	700,000.00	700,000.00	0.00	0.00	0.00	0.00	0.00	700,000.00	
21(0)	01	00	0003	0000		2	6	2	1			Equipos y aparatos audiovisuales					0.00	700,000.00	700,000.00	0.00	0.00	0.00	0.00	0.00	700,000.00	
21(0)	01	00	0003	0000		2	6	2	1	01		Equipos y Aparatos Audiovisuales	1.1.02	30	9996	102	0.00	700,000.00	700,000.00	0.00	0.00	0.00	0.00	0.00	700,000.00	
21(0)	11	00	0002	0000								Gestión y ejecución de proyectos municipales N/A					56,035,000.00	141,918,287.20	197,953,287.20	1,120,966.88	6,428,938.07	3,489,694.27	3,623,401.21	4,610,661.15	193,342,626.05	
21(0)	11	00	0002	0000								N/A					56,035,000.00	108,296,829.73	164,331,829.73	1,120,966.88	5,607,830.57	2,668,586.77	2,802,293.71	3,789,553.65	160,542,276.08	
21(0)	11	00	0002	0000								Coordinación, adquisición y mantenimiento de obras NO APLICA					56,035,000.00	108,296,829.73	164,331,829.73	1,120,966.88	5,607,830.57	2,668,586.77	2,802,293.71	3,789,553.65	160,542,276.08	
21(0)	11	00	0002	0000		2						GASTOS					56,035,000.00	108,296,829.73	164,331,829.73	1,120,966.88	5,607,830.57	2,668,586.77	2,802,293.71	3,789,553.65	160,542,276.08	
21(0)	11	00	0002	0000		2	2					CONTRATACIÓN DE SERVICIOS					22,180,000.00	28,875,130.78	51,055,130.78	1,120,966.88	1,808,025.71	1,324,792.83	2,227,117.51	0.00	48,609,371.07	
21(0)	11	00	0002	0000		2	2	1				SERVICIOS BÁSICOS					0.00	1,960,000.00	1,960,000.00	0.00	0.00	0.00	0.00	0.00	1,960,000.00	
21(0)	11	00	0002	0000		2	2	1	3			Teléfono local					0.00	1,960,000.00	1,960,000.00	0.00	0.00	0.00	0.00	0.00	1,960,000.00	
21(0)	11	00	0002	0000		2	2	1	3	01		Teléfono local	2.5.03	40	9992	103	0.00	1,960,000.00	1,960,000.00	0.00	0.00	0.00	0.00	0.00	1,960,000.00	
21(0)	11	00	0002	0000		2	2	2				PUBLICIDAD, IMPRESIÓN Y ENCUADERNACIÓN					50,000.00	100,000.00	150,000.00	0.00	0.00	0.00	0.00	0.00	150,000.00	
21(0)	11	00	0002	0000		2	2	2	2			Impresión, encuadernación y rotulación					50,000.00	100,000.00	150,000.00	0.00	0.00	0.00	0.00	0.00	150,000.00	
21(0)	11	00	0002	0000		2	2	2	2	01		Impresión, encuadernación y rotulación	2.5.03	40	9992	103	0.00	100,000.00	100,000.00	0.00	0.00	0.00	0.00	0.00	100,000.00	
21(0)	11	00	0002	0000		2	2	2	2	01		Impresión, encuadernación y rotulación	2.5.03	30	9995	102	50,000.00	0.00	50,000.00	0.00	0.00	0.00	0.00	0.00	50,000.00	
21(0)	11	00	0002	0000		2	2	3				VIÁTICOS					360,000.00	0.00	360,000.00	0.00	0.00	0.00	0.00	0.00	360,000.00	
21(0)	11	00	0002	0000		2	2	3	2			Viáticos fuera del país					360,000.00	0.00	360,000.00	0.00	0.00	0.00	0.00	0.00	360,000.00	
21(0)	11	00	0002	0000		2	2	3	2	01		Viáticos fuera del país	2.5.03	30	9995	102	360,000.00	0.00	360,000.00	0.00	0.00	0.00	0.00	0.00	360,000.00	
21(0)	11	00	0002	0000		2	2	4				TRANSPORTE Y ALMACENAJE					15,170,000.00	0.00	15,170,000.00	1,120,966.88	1,106,150.63	1,106,150.63	2,227,117.51	2,227,117.51	12,942,882.49	
21(0)	11	00	0002	0000		2	2	4	1			Pasajes y gastos de transporte					250,000.00	0.00	250,000.00	0.00	0.00	0.00	0.00	0.00	250,000.00	
21(0)	11	00	0002	0000		2	2	4	1	01		Pasajes y gastos de transporte	2.5.03	30	9995	102	250,000.00	0.00	250,000.00	0.00	0.00	0.00	0.00	0.00	250,000.00	
21(0)	11	00	0002	0000		2	2	4	2			Fletes					14,920,000.00	0.00	14,920,000.00	1,120,966.88	1,106,150.63	1,106,150.63	2,227,117.51	2,227,117.51	12,692,882.49	
21(0)	11	00	0002	0000		2	2	4	2	01		Fletes	2.5.03	30	9995	102	14,920,000.00	0.00	14,920,000.00	1,120,966.88	1,106,150.63	1,106,150.63	2,227,117.51	2,227,117.51	12,692,882.49	
21(0)	11	00	0002	0000		2	2	5				ALQUILERES Y RENTAS					4,200,000.00	0.00	4,200,000.00	0.00	142,780.00	142,780.00	0.00	142,780.00	4,057,220.00	
21(0)	11	00	0002	0000		2	2	5	4			Alquileres de equipos de transporte, tracción y					4,000,000.00	-44,000.00	3,956,000.00	0.00	0.00	0.00	0.00	0.00	3,956,000.00	
21(0)	11	00	0002	0000		2	2	5	4	01		Alquileres de equipos de transporte, tracción y elevación	2.5.03	30	9995	102	4,000,000.00	-44,000.00	3,956,000.00	0.00	0.00	0.00	0.00	0.00	3,956,000.00	
21(0)	11	00	0002	0000		2	2	5	8			Otros alquileres					200,000.00	44,000.00	244,000.00	0.00	142,780.00	142,780.00	0.00	142,780.00	101,220.00	
21(0)	11	00	0002	0000		2	2	5	8	01		Otros alquileres y arrendamientos por derechos de usos	2.5.03	30	9995	102	200,000.00	44,000.00	244,000.00	0.00	142,780.00	142,780.00	0.00	142,780.00	101,220.00	
21(0)	11	00	0002	0000		2	2	7				SERVICIOS DE CONSERVACIÓN, REPARACIONES					850,000.00	15,673,842.78	16,523,842.78	0.00	559,095.08	75,862.20	0.00	75,862.20	16,447,980.58	
21(0)	11	00	0002	0000		2	2	7	1			Contratación de mantenimiento y reparaciones					550,000.00	11,033,040.00	11,583,040.00	0.00	40,732.88	0.00	0.00	0.00	11,583,040.00	
21(0)	11	00	0002	0000		2	2	7	1	02		Mantenimientos y reparaciones especiales	2.5.03	40	9992	103	0.00	33,040.00	33,040.00	0.00	0.00	0.00	0.00	0.00	33,040.00	
21(0)	11	00	0002	0000		2	2	7	1	02		Mantenimientos y reparaciones especiales	2.5.03	30	9995	102	550,000.00	0.00	550,000.00	0.00	40,732.88	0.00	0.00	0.00	550,000.00	
21(0)	11	00	0002	0000		2	2	7	1	99		Otros mantenimientos, reparaciones y sus derivados, no	2.5.03	30	9996	102	0.00	11,000,000.00	11,000,000.00	0.00	0.00	0.00	0.00	0.00	11,000,000.00	
21(0)	11	00	0002	0000		2	2	7	2			Mantenimiento y reparación de maquinarias y					300,000.00	4,640,802.78	4,940,802.78	0.00	518,362.20	75,862.20	0.00	75,862.20	4,864,940.58	
21(0)	11	00	0002	0000		2	2	7	2	06		Mantenimiento y reparación de equipos de transporte,	2.5.03	10	0100	100	0.00	2,495,000								

FORM. EP-02
CODIGO DEL CAPITULO: 7001 **DESTINO DE FONDO:** TODOS
DENOMINACION: AYUNTAMIENTO DEL DISTRITO NACIONAL **ESTADO CIERRE:** En Registro

DESTINO DE FONDO	Estructura					INSTITUCION RECEPTORA	CODIGO SNP	Clasificador de Gasto					DENOMINACION DEL GASTO	FUNCION	FUENTE FINANCIAMIENTO	FUENTE ESPECIFICA	ORGANISMO FINANCIADOR	Presupuesto			Etapas del Gasto					
	PARTIDA NO ASIGNADA A PROGRAMA	PROGRAMA	PROYECTO	ACTIVIDAD/OBRA	TIPO			CONCEPTO	CUENTA	SUBCUENTA	AJUILIAR	Presupuesto Original Periodo Actual						Modificaciones Acumuladas	Vigente	Acumulado Anterior	Compromiso	Devengado	Pagado	Devengado a la fecha	Balance Disponible Anual	
																										18
21(1)	11	00	0002	0000	2	2	8	5	01	Fumigación	2.5.03	40	9992	103	0.00	1,095,000.00	1,095,000.00	0.00	0.00	0.00	0.00	0.00	0.00	0.00	0.00	1,095,000.00
21(1)	11	00	0002	0000	2	2	8	5	01	Fumigación	2.5.03	30	9995	102	1,000,000.00	0.00	1,000,000.00	0.00	0.00	0.00	0.00	0.00	0.00	0.00	0.00	1,000,000.00
21(1)	11	00	0002	0000	2	2	8	5	03	Limpieza e higiene	2.5.03	30	9995	102	10,000.00	0.00	10,000.00	0.00	0.00	0.00	0.00	0.00	0.00	0.00	0.00	10,000.00
21(1)	11	00	0002	0000	2	2	8	7	04	Servicios Técnicos y Profesionales					500,000.00	10,046,288.00	10,546,288.00	0.00	0.00	0.00	0.00	0.00	0.00	0.00	0.00	10,546,288.00
21(1)	11	00	0002	0000	2	2	8	7	04	Servicios de capacitación	2.5.03	30	9995	102	400,000.00	0.00	400,000.00	0.00	0.00	0.00	0.00	0.00	0.00	0.00	0.00	400,000.00
21(1)	11	00	0002	0000	2	2	8	7	05	Servicios de informática y sistemas computarizados	2.5.03	40	9992	103	0.00	4,046,288.00	4,046,288.00	0.00	0.00	0.00	0.00	0.00	0.00	0.00	0.00	4,046,288.00
21(1)	11	00	0002	0000	2	2	8	7	06	Otros servicios técnicos profesionales	2.5.03	30	9995	102	100,000.00	0.00	100,000.00	0.00	0.00	0.00	0.00	0.00	0.00	0.00	0.00	100,000.00
21(1)	11	00	0002	0000	2	2	8	7	06	Otros servicios técnicos profesionales	2.5.03	30	9996	102	0.00	6,000,000.00	6,000,000.00	0.00	0.00	0.00	0.00	0.00	0.00	0.00	0.00	6,000,000.00
21(1)	11	00	0002	0000	2	2	8	8	01	Impuestos, derechos y tasas					40,000.00	0.00	40,000.00	0.00	0.00	0.00	0.00	0.00	0.00	0.00	0.00	40,000.00
21(1)	11	00	0002	0000	2	2	8	8	01	Impuestos	2.5.03	30	9995	102	40,000.00	0.00	40,000.00	0.00	0.00	0.00	0.00	0.00	0.00	0.00	0.00	40,000.00
21(1)	11	00	0002	0000	2	3				MATERIALES Y SUMINISTROS					33,255,000.00	44,944,081.30	78,199,081.30	0.00	3,505,889.82	2,374,671.73	575,176.20	121,856.55	77,149,202.40	77,149,202.40		
21(1)	11	00	0002	0000	2	3	1			ALIMENTOS Y PRODUCTOS AGROFORESTALES					670,000.00	4,969,275.06	5,639,275.06	0.00	407,289.29	407,289.29	225,981.79	407,289.29	5,231,985.77	5,231,985.77		
21(1)	11	00	0002	0000	2	3	1	1	01	Alimentos y bebidas para personas	2.5.03	40	9992	103	0.00	4,969,275.06	4,969,275.06	0.00	231,875.00	231,875.00	203,525.00	231,875.00	4,737,400.00	4,737,400.00		
21(1)	11	00	0002	0000	2	3	1	1	01	Alimentos y bebidas para personas	2.5.03	30	9995	102	70,000.00	0.00	70,000.00	0.00	22,456.79	22,456.79	22,456.79	22,456.79	47,543.21	47,543.21		
21(1)	11	00	0002	0000	2	3	1	4	01	Madera, corcho y sus manufacturas					600,000.00	0.00	600,000.00	0.00	152,957.50	152,957.50	0.00	152,957.50	447,042.50	447,042.50		
21(1)	11	00	0002	0000	2	3	1	4	01	Madera, corcho y sus manufacturas	2.5.03	30	9995	102	600,000.00	0.00	600,000.00	0.00	152,957.50	152,957.50	0.00	152,957.50	447,042.50	447,042.50		
21(1)	11	00	0002	0000	2	3	2			TEXTILES Y VESTUARIOS					700,000.00	3,700,227.85	4,400,227.85	0.00	0.00	0.00	0.00	0.00	0.00	0.00	4,400,227.85	
21(1)	11	00	0002	0000	2	3	2	2	01	Acabados textiles	2.5.03	40	9992	103	0.00	178,300.25	178,300.25	0.00	0.00	0.00	0.00	0.00	0.00	0.00	178,300.25	
21(1)	11	00	0002	0000	2	3	2	2	01	Acabados textiles	2.5.03	40	9992	103	0.00	178,300.25	178,300.25	0.00	0.00	0.00	0.00	0.00	0.00	0.00	178,300.25	
21(1)	11	00	0002	0000	2	3	2	3		Prendas y accesorios de vestir					500,000.00	2,624,499.80	3,124,499.80	0.00	0.00	0.00	0.00	0.00	0.00	0.00	0.00	3,124,499.80
21(1)	11	00	0002	0000	2	3	2	3	01	Prendas y accesorios de vestir	2.5.03	10	0100	100	0.00	512,000.00	512,000.00	0.00	0.00	0.00	0.00	0.00	0.00	0.00	512,000.00	
21(1)	11	00	0002	0000	2	3	2	3	01	Prendas y accesorios de vestir	2.5.03	40	9992	103	0.00	2,112,499.80	2,112,499.80	0.00	0.00	0.00	0.00	0.00	0.00	0.00	2,112,499.80	
21(1)	11	00	0002	0000	2	3	2	3	01	Prendas y accesorios de vestir	2.5.03	30	9995	102	500,000.00	0.00	500,000.00	0.00	0.00	0.00	0.00	0.00	0.00	0.00	0.00	500,000.00
21(1)	11	00	0002	0000	2	3	2	4	01	Calzados					200,000.00	897,427.80	1,097,427.80	0.00	0.00	0.00	0.00	0.00	0.00	0.00	0.00	1,097,427.80
21(1)	11	00	0002	0000	2	3	2	4	01	Calzados	2.5.03	10	0100	100	0.00	352,000.00	352,000.00	0.00	0.00	0.00	0.00	0.00	0.00	0.00	352,000.00	
21(1)	11	00	0002	0000	2	3	2	4	01	Calzados	2.5.03	40	9992	103	0.00	545,427.80	545,427.80	0.00	0.00	0.00	0.00	0.00	0.00	0.00	545,427.80	
21(1)	11	00	0002	0000	2	3	2	4	01	Calzados	2.5.03	30	9995	102	200,000.00	0.00	200,000.00	0.00	0.00	0.00	0.00	0.00	0.00	0.00	0.00	200,000.00
21(1)	11	00	0002	0000	2	3	3			PAPEL, CARTÓN E IMPRESOS					0.00	1,720,000.00	1,720,000.00	0.00	0.00	0.00	0.00	0.00	0.00	0.00	0.00	1,720,000.00
21(1)	11	00	0002	0000	2	3	3	2		Papel y cartón					0.00	120,000.00	120,000.00	0.00	0.00	0.00	0.00	0.00	0.00	0.00	0.00	120,000.00
21(1)	11	00	0002	0000	2	3	3	2	01	Papel y cartón	2.5.03	40	9992	103	0.00	120,000.00	120,000.00	0.00	0.00	0.00	0.00	0.00	0.00	0.00	0.00	120,000.00
21(1)	11	00	0002	0000	2	3	3	3		Productos de artes gráficas					0.00	1,600,000.00	1,600,000.00	0.00	0.00	0.00	0.00	0.00	0.00	0.00	0.00	1,600,000.00
21(1)	11	00	0002	0000	2	3	3	3	01	Productos de artes gráficas	2.5.03	40	9992	103	0.00	1,600,000.00	1,600,000.00	0.00	0.00	0.00	0.00	0.00	0.00	0.00	0.00	1,600,000.00
21(1)	11	00	0002	0000	2	3	5			CUERO, CAUCHO Y PLÁSTICO					850,000.00	1,092,881.23	1,942,881.23	0.00	8,740.00	8,740.00	8,740.00	8,740.00	8,740.00	0.00	1,934,141.23	
21(1)	11	00	0002	0000	2	3	5	3		Llantas y neumáticos					0.00	1,000,000.00	1,000,000.00	0.00	0.00	0.00	0.00	0.00	0.00	0.00	0.00	1,000,000.00
21(1)	11	00	0002	0000	2	3	5	3	01	Llantas y neumáticos	2.5.03	40	9992	103	0.00	1,000,000.00	1,000,000.00	0.00	0.00	0.00	0.00	0.00	0.00	0.00	0.00	1,000,000.00
21(1)	11	00	0002	0000	2	3	5	4		Artículos de caucho					150,000.00	0.00	150,000.00	0.00	0.00	0.00	0.00	0.00	0.00	0.00	0.00	150,000.00
21(1)	11	00	0002	0000	2	3	5	4	01	Artículos de caucho	2.5.03	30	9995	102	150,000.00	0.00	150,000.00	0.00	0.00	0.00	0.00	0.00	0.00	0.00	0.00	150,000.00
21(1)	11	00	0002	0000	2	3	5	5		Plástico					700,000.00	92,881.23	792,881.23	0.00	8,740.00	8,740.00	8,740.00	8,740.00	8,740.00	0.00	784,141.23	
21(1)	11	00	0002	0000	2	3	5	5	01	Plástico	2.5.03	40	9992	103	0.00	14,881.23	14,881.23	0.00	0.00	0.00	0.00	0.00	0.00	0.00	0.00	14,881.23
21(1)	11	00	0002	0000	2	3	5	5	01	Plástico	2.5.03	30	9995	102												

MINISTERIO DE HACIENDA
CENTRALIZACIÓN DE LA INFORMACIÓN FINANCIERA DEL ESTADO
EJECUCIÓN DE LOS GASTOS Y APLICACIONES FINANCIERAS POR DESTINO DE FONDOS Y ESTRUCTURA
CORRESPONDIENTE AL MES DE FEBRERO DEL AÑO 2024

FORM. EP-02		CODIGO DEL CAPITULO: 7001		DESTINO DE FONDO: TODOS																							
DENOMINACION: AYUNTAMIENTO DEL DISTRITO NACIONAL		ESTADO CIERRE: En Registro																									
DESTINO DE FONDO	Estructura				Clasificador de Gasto	FUNCION	FUENTE FINANCIAMIENTO	FUENTE ESPECIFICA	ORGANISMO FINANCIADOR	Presupuesto			Etapas del Gasto														
	PARTIDA NO ASIGNADA A PROGRAMA	PROGRAMA	PROYECTO	ACTIVIDAD/OBRA						INSTITUCION RECEPTORA	CODIGO SNP	TIPO	CONCEPTO	CUENTA	SUBCUENTA	AUXILIAR	DENOMINACION DEL GASTO	Presupuesto Original Período Actual	Modificaciones Acumuladas	Vigente	Acumulado Anterior	Compromiso	Devengado	Pagado	Devengado a la fecha	Balance Disponible Anual	
																											18
1	2	3	4	5	6	7	8	9	10	11	12	13	14	15	16	17	18	19	20=18+19	21	22	23	24	25 = 21 + 23	26= 20-25		
21(1)		11	00	0002	0000		2	3	6	3	04	Herramientas menores	2.5	03	30	9995	102	450,000.00	0.00	450,000.00	0.00	0.00	0.00	0.00	0.00	0.00	450,000.00
21(1)		11	00	0002	0000		2	3	6	3	06	Productos metálicos	2.5	03	40	9992	103	0.00	300,000.00	300,000.00	0.00	0.00	0.00	0.00	0.00	300,000.00	
21(1)		11	00	0002	0000		2	3	6	3	06	Productos metálicos	2.5	03	30	9995	102	6,000,000.00	0.00	6,000,000.00	0.00	1,358,815.77	104,648.05	104,648.05	104,648.05	5,895,351.95	
21(1)		11	00	0002	0000		2	3	6	4		Minerales	2.5	03	30	9995	102	4,900,000.00	0.00	4,900,000.00	0.00	0.00	0.00	0.00	0.00	4,900,000.00	
21(1)		11	00	0002	0000		2	3	6	4	04	Piedra, arcilla y arena	2.5	03	30	9995	102	4,900,000.00	0.00	4,900,000.00	0.00	0.00	0.00	0.00	0.00	4,900,000.00	
21(1)		11	00	0002	0000		2	3	7			COMBUSTIBLES, LUBRICANTES, PRODUCTOS	2.5	03	30	9995	102	4,500,000.00	25,430,816.56	29,930,816.56	0.00	176,824.00	0.00	0.00	0.00	29,930,816.56	
21(1)		11	00	0002	0000		2	3	7	1		Combustibles y lubricantes	2.5	03	30	9995	102	0.00	25,130,816.56	25,130,816.56	0.00	176,824.00	0.00	0.00	0.00	25,130,816.56	
21(1)		11	00	0002	0000		2	3	7	1	01	Gasolina	2.5	03	40	9992	103	0.00	17,601,031.88	17,601,031.88	0.00	88,320.00	0.00	0.00	0.00	17,601,031.88	
21(1)		11	00	0002	0000		2	3	7	1	02	Gasoil	2.5	03	40	9992	103	0.00	6,929,784.68	6,929,784.68	0.00	88,500.00	0.00	0.00	0.00	6,929,784.68	
21(1)		11	00	0002	0000		2	3	7	1	05	Aceites y grasas	2.5	03	40	9992	103	0.00	600,000.00	600,000.00	0.00	0.00	0.00	0.00	0.00	600,000.00	
21(1)		11	00	0002	0000		2	3	7	2		Productos químicos y conexos	2.5	03	30	9995	102	4,500,000.00	300,000.00	4,800,000.00	0.00	0.00	0.00	0.00	0.00	4,800,000.00	
21(1)		11	00	0002	0000		2	3	7	2	06	Pinturas, lacas, barnices, diluyentes y absorbentes para	2.5	03	40	9992	103	0.00	500,000.00	500,000.00	0.00	0.00	0.00	0.00	0.00	500,000.00	
21(1)		11	00	0002	0000		2	3	7	2	06	Pinturas, lacas, barnices, diluyentes y absorbentes para	2.5	03	30	9995	102	4,500,000.00	-200,000.00	4,300,000.00	0.00	0.00	0.00	0.00	0.00	4,300,000.00	
21(1)		11	00	0002	0000		2	3	9			PRODUCTOS Y ÚTILES VARIOS	2.5	03	30	9995	102	6,635,000.00	3,399,980.00	10,034,980.00	0.00	121,856.55	121,856.55	121,856.55	121,856.55	9,913,123.45	
21(1)		11	00	0002	0000		2	3	9	1		Útiles y materiales de limpieza e higiene	2.5	03	30	9995	102	25,000.00	1,947,000.00	1,972,000.00	0.00	0.00	0.00	0.00	0.00	1,972,000.00	
21(1)		11	00	0002	0000		2	3	9	1	01	Útiles y materiales de limpieza e higiene	2.5	03	40	9992	103	0.00	1,947,000.00	1,947,000.00	0.00	0.00	0.00	0.00	0.00	1,947,000.00	
21(1)		11	00	0002	0000		2	3	9	1	01	Útiles y materiales de limpieza e higiene	2.5	03	30	9995	102	25,000.00	0.00	25,000.00	0.00	0.00	0.00	0.00	0.00	25,000.00	
21(1)		11	00	0002	0000		2	3	9	2		Útiles y materiales de escritorio, oficina,	2.5	03	30	9995	102	10,000.00	281,976.00	291,976.00	0.00	4,725.56	4,725.56	4,725.56	4,725.56	287,250.44	
21(1)		11	00	0002	0000		2	3	9	2	01	Útiles y materiales de escritorio, oficina e informática	2.5	03	40	9992	103	0.00	281,976.00	281,976.00	0.00	0.00	0.00	0.00	0.00	281,976.00	
21(1)		11	00	0002	0000		2	3	9	2	01	Útiles y materiales de escritorio, oficina e informática	2.5	03	30	9995	102	10,000.00	0.00	10,000.00	0.00	4,725.56	4,725.56	4,725.56	4,725.56	5,274.44	
21(1)		11	00	0002	0000		2	3	9	6		Productos eléctricos y afines	2.5	03	30	9995	102	5,125,000.00	500,000.00	5,625,000.00	0.00	11,410.00	11,410.00	11,410.00	11,410.00	5,613,590.00	
21(1)		11	00	0002	0000		2	3	9	6	01	Productos eléctricos y afines	2.5	03	40	9992	103	0.00	500,000.00	500,000.00	0.00	0.00	0.00	0.00	0.00	500,000.00	
21(1)		11	00	0002	0000		2	3	9	6	01	Productos eléctricos y afines	2.5	03	30	9995	102	5,125,000.00	0.00	5,125,000.00	0.00	11,410.00	11,410.00	11,410.00	11,410.00	5,113,590.00	
21(1)		11	00	0002	0000		2	3	9	8		Repuestos y accesorios menores	2.5	03	30	9995	102	50,000.00	171,004.00	221,004.00	0.00	0.00	0.00	0.00	0.00	221,004.00	
21(1)		11	00	0002	0000		2	3	9	8	01	Repuestos	2.5	03	40	9992	103	0.00	171,004.00	171,004.00	0.00	0.00	0.00	0.00	0.00	171,004.00	
21(1)		11	00	0002	0000		2	3	9	8	01	Repuestos	2.5	03	30	9995	102	50,000.00	0.00	50,000.00	0.00	0.00	0.00	0.00	0.00	50,000.00	
21(1)		11	00	0002	0000		2	3	9	9		Productos y útiles varios no identificados	2.5	03	30	9995	102	1,425,000.00	500,000.00	1,925,000.00	0.00	105,720.99	105,720.99	105,720.99	105,720.99	1,819,279.01	
21(1)		11	00	0002	0000		2	3	9	9	01	Productos y Útiles Varios n.i.p.	2.5	03	40	9992	103	0.00	500,000.00	500,000.00	0.00	0.00	0.00	0.00	0.00	500,000.00	
21(1)		11	00	0002	0000		2	3	9	9	01	Productos y Útiles Varios n.i.p.	2.5	03	30	9995	102	1,425,000.00	0.00	1,425,000.00	0.00	105,720.99	105,720.99	105,720.99	105,720.99	1,319,279.01	
21(1)		11	00	0002	0000		2	6				BIENES MUEBLES, INMUEBLES E INTANGIBLES	2.5	03	30	9995	102	600,000.00	34,477,617.65	35,077,617.65	0.00	293,915.04	2,668,586.77	0.00	0.00	34,781,203.61	
21(1)		11	00	0002	0000		2	6	1			MOBILIARIO Y EQUIPO	2.5	03	30	9995	102	100,000.00	13,074,460.47	13,174,460.47	0.00	137,920.04	137,920.04	0.00	137,920.04	13,036,540.43	
21(1)		11	00	0002	0000		2	6	1	1		Muebles, equipos de oficina y estantería	2.5	03	30	9995	102	75,000.00	4,757,876.58	4,832,876.58	0.00	0.00	0.00	0.00	0.00	4,832,876.58	
21(1)		11	00	0002	0000		2	6	1	1	01	Muebles, equipos de oficina y estantería	2.5	03	40	9992	103	0.00	4,757,876.58	4,757,876.58	0.00	0.00	0.00	0.00	0.00	4,757,876.58	
21(1)		11	00	0002	0000		2	6	1	1	01	Muebles, equipos de oficina y estantería	2.5	03	30	9995	102	75,000.00	0.00	75,000.00	0.00	0.00	0.00	0.00	0.00	75,000.00	
21(1)		11	00	0002	0000		2	6	1	3		Equipos de tecnología de la información y	2.5	03	30	9995	102	0.00	4,056,084.95	4,056,084.95	0.00	137,920.04	137,920.04	0.00	137,920.04	3,918,164.91	
21(1)		11	00	0002	0000		2	6	1	3	01	Equipos de tecnología de la información y comunicación	2.5	03	40	9992	103	0.00	4,056,084.95	4,056,084.95	0.00	137,920.04	137,920.04	0.00	137,920.04	3,918,164.91	
21(1)		11	00	0002	0000		2	6	1	4		Electrodomésticos	2.5	03	30	9995	102	25,000.00	1,411,932.56	1,436,932.56	0.00	0.00	0.00	0.00	0.00	1,436,932.56	
21(1)		11	00	0002	0000		2	6	1	4	01	Electrodomésticos	2.5	03	40	9992	103	0.00	1,411,932.56	1,411,932.56	0.00	0.00	0.00	0.00	0.00	1,411,932.56	
21(1)		11	00	0002	0000		2	6	1	4	01	Electrodomésticos	2.5	03	30	9995	102	25,000.00	0.00	25,000.00	0.00	0.00	0.00	0.00	0.00	25,000.00	
21(1)		11	00	0002	0000		2	6	1	9		Otros mobiliarios y equipos no identificados	2.5	03	30	9995	102	0.00	2,848,566.38	2,848,566.38	0.00	0.00	0.00	0.00	0.00	2,848,566.38	
21(1)		11	00	0002	0000		2	6	1	9	01	Otros Mobiliarios y Equipos no Identificados	2.5	03	40	9992	103	0.00	2,848,566.38	2,848,566.38	0.00	0.00	0.00	0.00	0.00	2,848,566.38	
21(1)		11	00	0002	0000		2	6	4			VEHICULOS Y EQUIPO DE TRANSPORTE, TRACCIÓN Y	2.5	03	30	9995	102	0.00	4,983,945.92	4,983,945.92	0.00	0.00	0.00	0.00	0.00	4,983,945.92	
21(1)		11	00	0002	0000		2	6	4	1		Automóviles y camiones	2.5	03	30	9995	102	0.00	4,983,945.92	4,983,945.92	0.00	0.00	0.00	0.00	0.00	4,983,945.92	
21(1)		11	00	0002	0000		2	6	4	1	01	Automóviles y camiones	2.5	03	10	0100	100	0.00	3,500,000.00	3,500,000.00	0.00	0.00	0.00	0.00	0.00	3,500,000.00	
21(1)		11	00	0002	0000		2	6	4	1	01	Automóviles y camiones	2.5	03	40	9992	103	0.00	1,483,945.92	1,483,945.92	0.00	0.00	0.00	0.00	0.00	1,483,945.92	
21(1)		11	00	0002	0000		2	6	5			MAQUINARIA, OTROS EQUIPOS Y HERRAMIENTAS	2.5	03	30	9995	102	500,000.00	15,942,946.78	16,442,946.78	0.00	155,995.00	155,995.00	0.00	155,995.00	16,288,9	

FORM. EP-02		CODIGO DEL CAPITULO: 7001													DESTINO DE FONDO: TODOS											
DENOMINACION: AYUNTAMIENTO DEL DISTRITO NACIONAL													ESTADO CIERRE: En Registro													
DESTINO DE FONDO	Estructura				INSTITUCION RECEPTORA	CODIGO SNP	Clasificador de Gasto					DENOMINACION DEL GASTO	FUNCION	FUENTE FINANCIAMIENTO	FUENTE ESPECIFICA	ORGANISMO FINANCIADOR	Presupuesto			Etapas del Gasto						
	PARTIDA NO ASIGNADA A PROGRAMA	PROGRAMA	PROYECTO	ACTIVIDAD/OBRA			TIPO	CONCEPTO	CUENTA	SUBCUENTA	AUXILIAR						Presupuesto Original Periodo Actual	Modificaciones Acumuladas	Vigente	Acumulado Anterior	Compromiso	Devengado	Pagado	Devengado a la fecha	Balance Disponible Anual	
																										18
1	2	3	4	5	6	7	8	9	10	11	12	13	14	15	16	17	18	19	20=18 + 19	21	22	23	24	25 = 21 + 23	26= 20-25	
21(0)		11	00	0002	0000		2	6	5	5		Equipo de comunicación, telecomunicaciones y					0.00	405,600.00	405,600.00		0.00	0.00	0.00	0.00	0.00	405,600.00
21(0)		11	00	0002	0000		2	6	5	5	01	Equipo de comunicación, telecomunicaciones y	2.5.03	40	9992	103	0.00	405,600.00	405,600.00	0.00	0.00	0.00	0.00	0.00	405,600.00	
21(0)		11	00	0002	0000		2	6	5	6		Equipo de generación eléctrica y a fines					0.00	4,037,346.78	4,037,346.78	0.00	0.00	0.00	0.00	0.00	4,037,346.78	
21(0)		11	00	0002	0000		2	6	5	6	01	Equipo de generación eléctrica y a fines	2.5.03	40	9992	103	0.00	4,037,346.78	4,037,346.78	0.00	0.00	0.00	0.00	0.00	4,037,346.78	
21(0)		11	00	0002	0000		2	6	5	8		Otros equipos					500,000.00	-156,000.00	344,000.00	0.00	0.00	0.00	0.00	0.00	344,000.00	
21(0)		11	00	0002	0000		2	6	5	8	01	Otros equipos	2.5.03	30	9995	102	500,000.00	-156,000.00	344,000.00	0.00	0.00	0.00	0.00	0.00	344,000.00	
21(0)		11	00	0002	0000		2	6	6	2		EQUIPOS DE DEFENSA Y SEGURIDAD					0.00	476,264.48	476,264.48	0.00	0.00	0.00	0.00	0.00	476,264.48	
21(0)		11	00	0002	0000		2	6	6	2	01	EQUIPOS DE DEFENSA Y SEGURIDAD	2.5.03	40	9992	103	0.00	476,264.48	476,264.48	0.00	0.00	0.00	0.00	0.00	476,264.48	
21(0)		11	00	0002	0000		2	6	6	2	01	Equipos de seguridad					0.00	476,264.48	476,264.48	0.00	0.00	0.00	0.00	0.00	476,264.48	
21(0)		11	11	0065	0000							Construcción de Infraestructuras Religiosas					0.00	19,183,189.35	19,183,189.35	0.00	0.00	0.00	0.00	0.00	19,183,189.35	
21(0)		11	11	0065	0000							Barandas de Protección Peatonal en 7					0.00	19,183,189.35	19,183,189.35	0.00	0.00	0.00	0.00	0.00	19,183,189.35	
21(0)		11	11	0065	0000							NO APLICA					0.00	19,183,189.35	19,183,189.35	0.00	0.00	0.00	0.00	0.00	19,183,189.35	
21(0)		11	11	0065	0000							NO APLICA					0.00	19,183,189.35	19,183,189.35	0.00	0.00	0.00	0.00	0.00	19,183,189.35	
21(0)		11	11	0065	0000		2	7				GASTOS					0.00	19,183,189.35	19,183,189.35	0.00	0.00	0.00	0.00	0.00	19,183,189.35	
21(0)		11	11	0065	0000		2	7				OBRAS					0.00	19,183,189.35	19,183,189.35	0.00	0.00	0.00	0.00	0.00	19,183,189.35	
21(0)		11	11	0065	0000		2	7	2			INFRAESTRUCTURA					0.00	19,183,189.35	19,183,189.35	0.00	0.00	0.00	0.00	0.00	19,183,189.35	
21(0)		11	11	0065	0000		2	7	2	7		Obras urbanísticas					0.00	19,183,189.35	19,183,189.35	0.00	0.00	0.00	0.00	0.00	19,183,189.35	
21(0)		11	11	0065	0000		2	7	2	7	01	Obras urbanísticas	4.1.01	40	9992	103	0.00	19,183,189.35	19,183,189.35	0.00	0.00	0.00	0.00	0.00	19,183,189.35	
21(0)		11	17	0052	0000							Construcción Instalaciones Productivas					0.00	9,586,188.52	9,586,188.52	0.00	0.00	0.00	0.00	0.00	9,586,188.52	
21(0)		11	17	0052	0000							Demolicion y Construcción del edificio del parqueo					0.00	9,586,188.52	9,586,188.52	0.00	0.00	0.00	0.00	0.00	9,586,188.52	
21(0)		11	17	0052	0000							NO APLICA					0.00	9,586,188.52	9,586,188.52	0.00	0.00	0.00	0.00	0.00	9,586,188.52	
21(0)		11	17	0052	0000							NO APLICA					0.00	9,586,188.52	9,586,188.52	0.00	0.00	0.00	0.00	0.00	9,586,188.52	
21(0)		11	17	0052	0000		2	7				GASTOS					0.00	9,586,188.52	9,586,188.52	0.00	0.00	0.00	0.00	0.00	9,586,188.52	
21(0)		11	17	0052	0000		2	7				OBRAS					0.00	9,586,188.52	9,586,188.52	0.00	0.00	0.00	0.00	0.00	9,586,188.52	
21(0)		11	17	0052	0000		2	7	1			OBRAS EN EDIFICACIONES					0.00	9,586,188.52	9,586,188.52	0.00	0.00	0.00	0.00	0.00	9,586,188.52	
21(0)		11	17	0052	0000		2	7	1	3		Obras para edificación de otras estructuras					0.00	9,586,188.52	9,586,188.52	0.00	0.00	0.00	0.00	0.00	9,586,188.52	
21(0)		11	17	0052	0000		2	7	1	3	01	Obras para edificación de otras estructuras	2.1.01	30	9998	102	0.00	9,586,188.52	9,586,188.52	0.00	0.00	0.00	0.00	0.00	9,586,188.52	
21(0)		11	23	0080	0000							Instalaciones eléctricas					0.00	821,107.50	821,107.50	0.00	821,107.50	821,107.50	821,107.50	821,107.50	0.00	4,030,972.10
21(0)		11	23	0080	0000							Iluminación paseo de Los Indios Mirador Sur C1.					0.00	4,852,079.60	4,852,079.60	0.00	821,107.50	821,107.50	821,107.50	821,107.50	0.00	4,030,972.10
21(0)		11	23	0080	0000							NO APLICA					0.00	4,852,079.60	4,852,079.60	0.00	821,107.50	821,107.50	821,107.50	821,107.50	0.00	4,030,972.10
21(0)		11	23	0080	0000							NO APLICA					0.00	4,852,079.60	4,852,079.60	0.00	821,107.50	821,107.50	821,107.50	821,107.50	0.00	4,030,972.10
21(0)		11	23	0080	0000		2	7				GASTOS					0.00	4,852,079.60	4,852,079.60	0.00	821,107.50	821,107.50	821,107.50	821,107.50	0.00	4,030,972.10
21(0)		11	23	0080	0000		2	7				OBRAS					0.00	4,852,079.60	4,852,079.60	0.00	821,107.50	821,107.50	821,107.50	821,107.50	0.00	4,030,972.10
21(0)		11	23	0080	0000		2	7	2			INFRAESTRUCTURA					0.00	4,852,079.60	4,852,079.60	0.00	821,107.50	821,107.50	821,107.50	821,107.50	0.00	4,030,972.10
21(0)		11	23	0080	0000		2	7	2	2		Obras de energía					0.00	4,852,079.60	4,852,079.60	0.00	821,107.50	821,107.50	821,107.50	821,107.50	0.00	4,030,972.10
21(0)		11	23	0080	0000		2	7	2	2	01	Obras de energía	4.1.04	40	9992	103	0.00	4,852,079.60	4,852,079.60	0.00	821,107.50	821,107.50	821,107.50	821,107.50	0.00	4,030,972.10
21(0)		12										Fortalecimiento y gestión de los servicios públicos					1,650,000.00	108,525,000.00	110,175,000.00	0.00	0.00	0.00	0.00	0.00	0.00	110,175,000.00
21(0)		12										N/A					1,650,000.00	108,525,000.00	110,175,000.00	0.00	0.00	0.00	0.00	0.00	0.00	110,175,000.00
21(0)		12	00	0002	0000							Administración y reparación de unidades					150,000.00	108,525,000.00	108,675,000.00	0.00	0.00	0.00	0.00	0.00	0.00	108,675,000.00
21(0)		12	00	0002	0000							NO APLICA					150,000.00	108,525,000.00	108,675,000.00	0.00	0.00	0.00	0.00	0.00	0.00	108,675,000.00
21(0)		12	00	0002	0000							NO APLICA					150,000.00	108,525,000.00	108,675,000.00	0.00	0.00	0.00	0.00	0.00	0.00	108,675,000.00
21(0)		12	00	0002	0000		2	6				GASTOS					150,000.00	108,525,000.00	108,675,000.00	0.00	0.00	0.00	0.00	0.00	0.00	108,675,000.00
21(0)		12	00	0002	0000		2	6				BIENES MUEBLES, INMUEBLES E INTANGIBLES					150,000.00	108,525,000.00	108,675,000.00	0.00	0.00	0.00	0.00	0.00	0.00	108,675,000.00
21(0)		12	00	0002	0000		2	6	1			MOBILIARIO Y EQUIPO					50,000.00	0.00	50,000.00	0.00	0.00	0.00	0.00	0.00	0.00	50,000.00
21(0)		12	00	0002	0000		2	6	1	1		Muebles, equipos de oficina y estantería					50,000.00	0.00	50,000.00	0.00	0.00	0.00	0.00	0.00	0.00	50,000.00
21(0)		12	00	0002	0000		2	6	1	1	01	Muebles, equipos de oficina y estantería	1.1.02	30	9995	102	50,000.00	0.00	50,000.00	0.00	0.00	0.00	0.00	0.00	0.00	50,000.00
21(0)		12	00	0002	0000		2	6	4			VEHICULOS Y EQUIPO DE TRANSPORTE, TRACCIÓN Y					0.00	16,900,000.00	16,900,000.00	0.00	0.00	0.00	0.00	0.00	0.00	16,900,000.00
21(0)		12	00	0002	0000		2	6	4	1		Automóviles y camiones					0.00	14,500,000.00	14,500,000.00	0.00	0.00	0.00	0.00	0.00	14,500,000.00	
21(0)		12	00	0002	0000		2	6	4	1	01	Automóviles y camiones	3.2.02	10	0100	100	0.00	14,500,000.00	14,500,000.00	0.00	0.00	0.00	0.00	0.00	14,500,000.00	
21(0)		12																								



MINISTERIO DE HACIENDA
CENTRALIZACIÓN DE LA INFORMACIÓN FINANCIERA DEL ESTADO
EJECUCIÓN DE LOS GASTOS Y APLICACIONES FINANCIERAS POR DESTINO DE FONDOS Y ESTRUCTURA
CORRESPONDIENTE AL MES DE FEBRERO DEL AÑO 2024

FORM. EP-02	CODIGO DEL CAPITULO: 7001	DESTINO DE FONDO: TODOS
DENOMINACION: AYUNTAMIENTO DEL DISTRITO NACIONAL		ESTADO CIERRE: En Registro

DESTINO DE FONDO	Estructura					INSTITUCION RECEPTORA	CODIGO SNP	Clasificador de Gasto					FUNCION	FUENTE FINANCIAMIENTO	FUENTE ESPECIFICA	ORGANISMO FINANCIADOR	Presupuesto			Etapas del Gasto						
	PARTIDA NO ASIGNADA A PROGRAMA	PROGRAMA	PROYECTO	ACTIVIDAD/OBRA				TIPO	CONCEPTO	CUENTA	SUBCUENTA	AUXILIAR					DENOMINACION DEL GASTO	Presupuesto Original Periodo Actual	Modificaciones Acumuladas	Vigente	Acumulado Anterior	Compromiso	Devengado	Pagado	Devengado a la fecha	Balance Disponible Anual
1	2	3	4	5	6	7	8	9	10	11	12	13	14	15	16	17	18	19	20=18+19	21	22	23	24	25 = 21 + 23	26= 20-25	
21(0)		17	00	0002	0000		2	6	4	1	01	Automóviles y camiones	1.1.02	10	0100	100	0.00	7,700,000.00	7,700,000.00	0.00	0.00	0.00	0.00	0.00	0.00	7,700,000.00
21(0)		17	00	0002	0000		2	6	4	1	01	Automóviles y camiones	1.1.02	40	9992	103	0.00	744,639.19	744,639.19	0.00	0.00	0.00	0.00	0.00	0.00	744,639.19
21(0)		17	00	0002	0000		2	6	4	1	01	Automóviles y camiones	4.1.02	30	9996	102	1,250,000.00	0.00	1,250,000.00	0.00	0.00	0.00	0.00	0.00	0.00	1,250,000.00
21(0)		17	00	0002	0000		2	6	4	8	01	Otros equipos de transporte					0.00	2,920,000.00	2,920,000.00	0.00	0.00	0.00	0.00	0.00	0.00	2,920,000.00
21(0)		17	00	0002	0000		2	6	4	8	01	Otros equipos de transporte	1.1.02	10	0100	100	0.00	2,920,000.00	2,920,000.00	0.00	0.00	0.00	0.00	0.00	0.00	2,920,000.00
21(0)		17	00	0002	0000		2	6	5			MAQUINARIA, OTROS EQUIPOS Y HERRAMIENTAS					0.00	10,100,000.00	10,100,000.00	0.00	0.00	0.00	0.00	0.00	0.00	10,100,000.00
21(0)		17	00	0002	0000		2	6	5	3		Maquinaria y equipo de construcción					0.00	10,000,000.00	10,000,000.00	0.00	0.00	0.00	0.00	0.00	0.00	10,000,000.00
21(0)		17	00	0002	0000		2	6	5	3	01	Maquinaria y equipo de construcción	1.1.02	10	0100	100	0.00	10,000,000.00	10,000,000.00	0.00	0.00	0.00	0.00	0.00	0.00	10,000,000.00
21(0)		17	00	0002	0000		2	6	5	3		Equipo de comunicación, telecomunicaciones y					0.00	100,000.00	100,000.00	0.00	0.00	0.00	0.00	0.00	0.00	100,000.00
21(0)		17	00	0002	0000		2	6	5	5	01	Equipo de comunicación, telecomunicaciones y	1.1.02	10	0100	100	0.00	100,000.00	100,000.00	0.00	0.00	0.00	0.00	0.00	0.00	100,000.00
21(0)		17	00	0002	0000		2	6	5	6		Equipo de generación eléctrica y a fines					0.00	0.00	0.00	0.00	0.00	0.00	0.00	0.00	0.00	0.00
21(0)		17	00	0002	0000		2	6	5	6	01	Equipo de generación eléctrica y a fines	1.1.02	20	1955	100	0.00	0.00	0.00	0.00	0.00	0.00	0.00	0.00	0.00	0.00
21(0)		17	00	0003	0000							Gestión de conservación y control del medio					25,000.00	5,503,675.00	5,528,675.00	0.00	0.00	0.00	0.00	0.00	0.00	5,528,675.00
21(0)		17	00	0003	0000							NO APLICA					25,000.00	5,503,675.00	5,528,675.00	0.00	0.00	0.00	0.00	0.00	0.00	5,528,675.00
21(0)		17	00	0003	0000							GASTOS					25,000.00	5,503,675.00	5,528,675.00	0.00	0.00	0.00	0.00	0.00	0.00	5,528,675.00
21(0)		17	00	0003	0000		2					BIENES MUEBLES, INMUEBLES E INTANGIBLES					25,000.00	5,503,675.00	5,528,675.00	0.00	0.00	0.00	0.00	0.00	0.00	5,528,675.00
21(0)		17	00	0003	0000		2	6	1			MOBILIARIO Y EQUIPO					25,000.00	0.00	25,000.00	0.00	0.00	0.00	0.00	0.00	0.00	25,000.00
21(0)		17	00	0003	0000		2	6	1	1		Muebles, equipos de oficina y estantería					25,000.00	0.00	25,000.00	0.00	0.00	0.00	0.00	0.00	0.00	25,000.00
21(0)		17	00	0003	0000		2	6	1	1	01	Muebles, equipos de oficina y estantería	3.2.99	30	9996	102	25,000.00	0.00	25,000.00	0.00	0.00	0.00	0.00	0.00	0.00	25,000.00
21(0)		17	00	0003	0000		2	6	5			MAQUINARIA, OTROS EQUIPOS Y HERRAMIENTAS					0.00	5,503,675.00	5,503,675.00	0.00	0.00	0.00	0.00	0.00	0.00	5,503,675.00
21(0)		17	00	0003	0000		2	6	5	8		Otros equipos					0.00	5,503,675.00	5,503,675.00	0.00	0.00	0.00	0.00	0.00	0.00	5,503,675.00
21(0)		17	00	0003	0000		2	6	5	8	01	Otros equipos	3.2.99	10	0100	100	0.00	5,503,675.00	5,503,675.00	0.00	0.00	0.00	0.00	0.00	0.00	5,503,675.00
21(0)		17	00	0005	0000							Seguridad y vigilancia de los espacios públicos					400,000.00	10,190,500.00	10,590,500.00	0.00	0.00	0.00	0.00	0.00	0.00	10,590,500.00
21(0)		17	00	0005	0000							NO APLICA					400,000.00	10,190,500.00	10,590,500.00	0.00	0.00	0.00	0.00	0.00	0.00	10,590,500.00
21(0)		17	00	0005	0000							GASTOS					400,000.00	10,190,500.00	10,590,500.00	0.00	0.00	0.00	0.00	0.00	0.00	10,590,500.00
21(0)		17	00	0005	0000		2					BIENES MUEBLES, INMUEBLES E INTANGIBLES					400,000.00	10,190,500.00	10,590,500.00	0.00	0.00	0.00	0.00	0.00	0.00	10,590,500.00
21(0)		17	00	0005	0000		2	6	1			MOBILIARIO Y EQUIPO					400,000.00	10,190,500.00	10,590,500.00	0.00	0.00	0.00	0.00	0.00	0.00	10,590,500.00
21(0)		17	00	0005	0000		2	6	1	1		Muebles, equipos de oficina y estantería					0.00	1,470,500.00	1,470,500.00	0.00	0.00	0.00	0.00	0.00	0.00	1,470,500.00
21(0)		17	00	0005	0000		2	6	1	1	01	Muebles, equipos de oficina y estantería	1.4.01	10	0100	100	0.00	1,470,500.00	1,470,500.00	0.00	0.00	0.00	0.00	0.00	0.00	1,470,500.00
21(0)		17	00	0005	0000		2	6	4			VEHICULOS Y EQUIPO DE TRANSPORTE, TRACCION Y					200,000.00	6,620,000.00	6,820,000.00	0.00	0.00	0.00	0.00	0.00	0.00	6,820,000.00
21(0)		17	00	0005	0000		2	6	4	1		Automóviles y camiones					0.00	3,500,000.00	3,500,000.00	0.00	0.00	0.00	0.00	0.00	0.00	3,500,000.00
21(0)		17	00	0005	0000		2	6	4	1	01	Automóviles y camiones	1.4.01	10	0100	100	0.00	3,500,000.00	3,500,000.00	0.00	0.00	0.00	0.00	0.00	0.00	3,500,000.00
21(0)		17	00	0005	0000		2	6	4	8		Otros equipos de transporte					200,000.00	3,120,000.00	3,320,000.00	0.00	0.00	0.00	0.00	0.00	0.00	3,320,000.00
21(0)		17	00	0005	0000		2	6	4	8	01	Otros equipos de transporte	1.4.01	10	0100	100	0.00	3,120,000.00	3,120,000.00	0.00	0.00	0.00	0.00	0.00	0.00	3,120,000.00
21(0)		17	00	0005	0000		2	6	4	8	01	Otros equipos de transporte	1.4.01	30	9995	102	200,000.00	0.00	200,000.00	0.00	0.00	0.00	0.00	0.00	0.00	200,000.00
21(0)		17	00	0005	0000		2	6	5			MAQUINARIA, OTROS EQUIPOS Y HERRAMIENTAS					0.00	2,100,000.00	2,100,000.00	0.00	0.00	0.00	0.00	0.00	0.00	2,100,000.00
21(0)		17	00	0005	0000		2	6	5	5		Equipo de comunicación, telecomunicaciones y					0.00	2,100,000.00	2,100,000.00	0.00	0.00	0.00	0.00	0.00	0.00	2,100,000.00
21(0)		17	00	0005	0000		2	6	5	5	01	Equipo de comunicación, telecomunicaciones y	1.4.01	10	0100	100	0.00	2,100,000.00	2,100,000.00	0.00	0.00	0.00	0.00	0.00	0.00	2,100,000.00
21(0)		17	00	0005	0000		2	6	6			EQUIPOS DE DEFENSA Y SEGURIDAD					200,000.00	0.00	200,000.00	0.00	0.00	0.00	0.00	0.00	0.00	200,000.00
21(0)		17	00	0005	0000		2	6	6	2		Equipos de seguridad					200,000.00	0.00	200,000.00	0.00	0.00	0.00	0.00	0.00	0.00	200,000.00
21(0)		17	00	0005	0000		2	6	6	2	01	Equipos de seguridad	1.4.01	30	9995	102	200,000.00	0.00	200,000.00	0.00	0.00	0.00	0.00	0.00	0.00	200,000.00
22(0)												INVERSION					395,000,000.00	509,085,382.55	904,085,382.55	0.00	65,194,669.22	65,194,669.22	40,692,913.01	65,194,669.22	838,890,713.33	
22(0)	01											Actividades Centrales					177,000,000.00	0.00	177,000,000.00	0.00	0.00	0.00	0.00	0.00	177,000,000.00	
22(0)	01	03										Construcción edificaciones municipales					150,000,000.00	0.00								

MINISTERIO DE HACIENDA
CENTRALIZACIÓN DE LA INFORMACIÓN FINANCIERA DEL ESTADO
EJECUCIÓN DE LOS GASTOS Y APLICACIONES FINANCIERAS POR DESTINO DE FONDOS Y ESTRUCTURA
CORRESPONDIENTE AL MES DE FEBRERO DEL AÑO 2024

FORM. EP-02						CODIGO DEL CAPITULO: 7001										DESTINO DE FONDO: TODOS									
DENOMINACION: AYUNTAMIENTO DEL DISTRITO NACIONAL																ESTADO CIERRE: En Registro									
DESTINO DE FONDO	Estructura				INSTITUCION RECEPTORA	CODIGO SNP	Clasificador de Gasto					DENOMINACION DEL GASTO	FUNCION	FUENTE FINANCIAMIENTO	FUENTE ESPECIFICA	ORGANISMO FINANCIADOR	Presupuesto			Etapas del Gasto					
	PARTIDA NO ASIGNADA A PROGRAMA	PROGRAMA	PROYECTO	ACTIVIDAD/OBRA			TIPO	CONCEPTO	CUENTA	SUBCUENTA	AUXILIAR						Presupuesto Original Período Actual	Modificaciones Acumuladas	Vigente	Acumulado Anterior	Compromiso	Devengado	Pagado	Devengado a la fecha	Balance Disponible Anual
1	2	3	4	5	6	7	8	9	10	11	12	13	14	15	16	17	18	19	20=18+19	21	22	23	24	25 = 21 + 23	26= 20-25
22(0)	01		03	0051	0000		2	7	1			OBRAS EN EDIFICACIONES					150,000,000.00	0.00	150,000,000.00	0.00	0.00	0.00	0.00	0.00	150,000,000.00
22(0)	01		03	0051	0000		2	7	1	2		Obras para edificación no residencial					150,000,000.00	0.00	150,000,000.00	0.00	0.00	0.00	0.00	0.00	150,000,000.00
22(0)	01		03	0051	0000		2	7	1	2	01	Obras para edificación no residencial	1.1.02	30	9996	102	150,000,000.00	0.00	150,000,000.00	0.00	0.00	0.00	0.00	0.00	150,000,000.00
22(0)	01		04				2	7	1	2		Reparación edificaciones municipales					27,000,000.00	0.00	27,000,000.00	0.00	0.00	0.00	0.00	0.00	27,000,000.00
22(0)	01		04	0051			2	7	1			Remodelación y acondicionamiento Edificaciones					27,000,000.00	0.00	27,000,000.00	0.00	0.00	0.00	0.00	0.00	27,000,000.00
22(0)	01		04	0051	0000		2	7	1			NO APLICA					27,000,000.00	0.00	27,000,000.00	0.00	0.00	0.00	0.00	0.00	27,000,000.00
22(0)	01		04	0051	0000		2	7	1			OBRAS					27,000,000.00	0.00	27,000,000.00	0.00	0.00	0.00	0.00	0.00	27,000,000.00
22(0)	01		04	0051	0000		2	7	1			GASTOS					27,000,000.00	0.00	27,000,000.00	0.00	0.00	0.00	0.00	0.00	27,000,000.00
22(0)	01		04	0051	0000		2	7	1			OBRAS EN EDIFICACIONES					27,000,000.00	0.00	27,000,000.00	0.00	0.00	0.00	0.00	0.00	27,000,000.00
22(0)	01		04	0051	0000		2	7	1	2		Obras para edificación no residencial					27,000,000.00	0.00	27,000,000.00	0.00	0.00	0.00	0.00	0.00	27,000,000.00
22(0)	01		04	0051	0000		2	7	1	2	01	Obras para edificación no residencial	1.1.02	30	9996	102	27,000,000.00	0.00	27,000,000.00	0.00	0.00	0.00	0.00	0.00	27,000,000.00
22(0)	11		01				2	7	1	2		Gestión y ejecución de proyectos municipales					197,057,516.00	506,320,547.94	703,378,063.94	0.00	65,194,669.22	65,194,669.22	40,692,913.01	65,194,669.22	638,183,394.72
22(0)	11		01				2	7	1	2		Construcción de vías de comunicación y anexos					165,575,397.00	46,146,841.24	211,722,238.24	0.00	0.00	0.00	0.00	0.00	211,722,238.24
22(0)	11		01	0169			2	7	1	2		Construcción Malecon 4ta Etapa					0.00	22,825,794.62	22,825,794.62	0.00	0.00	0.00	0.00	0.00	22,825,794.62
22(0)	11		01	0169	0000		2	7	1	2		NO APLICA					0.00	22,825,794.62	22,825,794.62	0.00	0.00	0.00	0.00	0.00	22,825,794.62
22(0)	11		01	0169	0000		2	7	1	2		GASTOS					0.00	22,825,794.62	22,825,794.62	0.00	0.00	0.00	0.00	0.00	22,825,794.62
22(0)	11		01	0169	0000		2	7	2			OBRAS					0.00	22,825,794.62	22,825,794.62	0.00	0.00	0.00	0.00	0.00	22,825,794.62
22(0)	11		01	0169	0000		2	7	2	4		INFRAESTRUCTURA					0.00	22,825,794.62	22,825,794.62	0.00	0.00	0.00	0.00	0.00	22,825,794.62
22(0)	11		01	0169	0000		2	7	2	4		Infraestructura terrestre y obras anexas					0.00	22,825,794.62	22,825,794.62	0.00	0.00	0.00	0.00	0.00	22,825,794.62
22(0)	11		01	0169	0000		2	7	2	4	01	Infraestructura terrestre y obras anexas	2.6.01	40	9992	103	0.00	22,825,794.62	22,825,794.62	0.00	0.00	0.00	0.00	0.00	22,825,794.62
22(0)	11		01	0195			2	7	2			Reconstruc. Aceras y Contenes Esperilla - Robles -					4,113,321.00	0.00	4,113,321.00	0.00	0.00	0.00	0.00	0.00	4,113,321.00
22(0)	11		01	0195	0000		2	7	2			NO APLICA					4,113,321.00	0.00	4,113,321.00	0.00	0.00	0.00	0.00	0.00	4,113,321.00
22(0)	11		01	0195	0000		2	7	2			GASTOS					4,113,321.00	0.00	4,113,321.00	0.00	0.00	0.00	0.00	0.00	4,113,321.00
22(0)	11		01	0195	0000		2	7	2			OBRAS					4,113,321.00	0.00	4,113,321.00	0.00	0.00	0.00	0.00	0.00	4,113,321.00
22(0)	11		01	0195	0000		2	7	2	4		INFRAESTRUCTURA					4,113,321.00	0.00	4,113,321.00	0.00	0.00	0.00	0.00	0.00	4,113,321.00
22(0)	11		01	0195	0000		2	7	2	4		Infraestructura terrestre y obras anexas					4,113,321.00	0.00	4,113,321.00	0.00	0.00	0.00	0.00	0.00	4,113,321.00
22(0)	11		01	0195	0000		2	7	2	4	01	Infraestructura terrestre y obras anexas	2.6.01	30	9996	102	4,113,321.00	0.00	4,113,321.00	0.00	0.00	0.00	0.00	0.00	4,113,321.00
22(0)	11		01	0205			2	7	2			Reconstruccin Aceras y Contenes Esperilla					1,340,927.00	0.00	1,340,927.00	0.00	0.00	0.00	0.00	0.00	1,340,927.00
22(0)	11		01	0205	0000		2	7	2			NO APLICA					1,340,927.00	0.00	1,340,927.00	0.00	0.00	0.00	0.00	0.00	1,340,927.00
22(0)	11		01	0205	0000		2	7	2			GASTOS					1,340,927.00	0.00	1,340,927.00	0.00	0.00	0.00	0.00	0.00	1,340,927.00
22(0)	11		01	0205	0000		2	7	2			OBRAS					1,340,927.00	0.00	1,340,927.00	0.00	0.00	0.00	0.00	0.00	1,340,927.00
22(0)	11		01	0205	0000		2	7	2	4		INFRAESTRUCTURA					1,340,927.00	0.00	1,340,927.00	0.00	0.00	0.00	0.00	0.00	1,340,927.00
22(0)	11		01	0205	0000		2	7	2	4		Infraestructura terrestre y obras anexas					1,340,927.00	0.00	1,340,927.00	0.00	0.00	0.00	0.00	0.00	1,340,927.00
22(0)	11		01	0205	0000		2	7	2	4	01	Infraestructura terrestre y obras anexas	2.6.01	30	9996	102	1,340,927.00	0.00	1,340,927.00	0.00	0.00	0.00	0.00	0.00	1,340,927.00
22(0)	11		01	0209			2	7	2			Construcción de Aceras y Contenes en calles y					0.00	16,467,913.69	16,467,913.69	0.00	0.00	0.00	0.00	0.00	16,467,913.69
22(0)	11		01	0209	0000		2	7	2			NO APLICA					0.00	16,467,913.69	16,467,913.69	0.00	0.00	0.00	0.00	0.00	16,467,913.69
22(0)	11		01	0209	0000		2	7	2			GASTOS					0.00	16,467,913.69	16,467,913.69	0.00	0.00	0.00	0.00	0.00	16,467,913.69
22(0)	11		01	0209	0000		2	7	2			OBRAS					0.00	16,467,913.69	16,467,913.69	0.00	0.00	0.00	0.00	0.00	16,467,913.69
22(0)	11		01	0209	0000		2	7	2	4		INFRAESTRUCTURA					0.00	16,467,913.69	16,467,913.69	0.00	0.00	0.00	0.00	0.00	16,467,913.69
22(0)	11		01	0209	0000		2	7	2	4		Infraestructura terrestre y obras anexas					0.00	16,467,913.69	16,467,913.69	0.00	0.00	0.00	0.00	0.00	16,467,913.69
22(0)	11		01	0209	0000		2	7	2	4	01	Infraestructura terrestre y obras anexas	2.6.01	10	0100	100	0.00	16,467,913.69	16,467,913.69	0.00	0.00	0.00	0.00	0.00	16,467,913.69
22(0)	11		01	0210			2	7	2			Construcción de Aceras y Contenes en Cementerios					0.00	10,193,279.93	10,193,279.93	0.00	0.00	0.00	0.00	0.00	10,193,279.93
22(0)	11		01	0210	0000		2	7	2			NO APLICA					0.00	10,193,279.93	10,193,279.93	0.00	0.00	0.00	0.00	0.00	10,193,279.93
22(0)	11		01	0210	0000		2	7	2			GASTOS					0.00	10,193,279.93	10,193,279.93	0.00	0.00	0.00	0.00	0.00	10,193,279.93
22(0)	11		01	0210	0000		2	7	2			OBRAS					0.00	10,193,279.93	10,193,279.93	0.00	0.00	0.00	0.00	0.00	10,193,279.93

ELABORADOR POR

REVISADO POR

AUTORIZADO POR

MINISTERIO DE HACIENDA
CENTRALIZACIÓN DE LA INFORMACIÓN FINANCIERA DEL ESTADO
EJECUCIÓN DE LOS GASTOS Y APLICACIONES FINANCIERAS POR DESTINO DE FONDOS Y ESTRUCTURA
CORRESPONDIENTE AL MES DE FEBRERO DEL AÑO 2024

FORM. EP-02		CODIGO DEL CAPITULO: 7001														DESTINO DE FONDO: TODOS									
DENOMINACION: AYUNTAMIENTO DEL DISTRITO NACIONAL																ESTADO CIERRE: En Registro									
DESTINO DE FONDO	Estructura					INSTITUCION RECEPTORA	CODIGO SNP	Clasificador de Gasto					FUNCION	FUENTE FINANCIAMIENTO	FUENTE ESPECIFICA	ORGANISMO FINANCIADOR	Presupuesto			Etapas del Gasto					
	PARTIDA NO ASIGNADA A PROGRAMA	PROGRAMA	PROYECTO	ACTIVIDAD/OBRA	TIPO			CONCEPTO	CUENTA	SUBCUENTA	AUXILIAR	DENOMINACION DEL GASTO					Presupuesto Original Periodo Actual	Modificaciones Acumuladas	Vigente	Acumulado Anterior	Compromiso	Devengado	Pagado	Devengado a la fecha	Balance Disponible Anual
	1	2	3	4	5			6	7	8	9	10					11	12	13	14	15	16	17	18	19
22(0)	11	01	0210	0000		2	7	2				INFRAESTRUCTURA					0.00	10,193,279.93	10,193,279.93	0.00	0.00	0.00	0.00	0.00	0.00
22(0)	11	01	0210	0000		2	7	2	4			Infraestructura terrestre y obras anexas	2.6.01	10	0100	100	0.00	10,193,279.93	10,193,279.93	0.00	0.00	0.00	0.00	0.00	10,193,279.93
22(0)	11	01	0210	0000		2	7	2	4	01		Infraestructura terrestre y obras anexas					0.00	10,193,279.93	10,193,279.93	0.00	0.00	0.00	0.00	0.00	10,193,279.93
22(0)	11	01	0213									Construccion De Aceras y contenes en el Cacique C1					78,102.00	0.00	78,102.00	0.00	0.00	0.00	0.00	0.00	78,102.00
22(0)	11	01	0213	0000								NO APLICA					78,102.00	0.00	78,102.00	0.00	0.00	0.00	0.00	0.00	78,102.00
22(0)	11	01	0213	0000		2						GASTOS					78,102.00	0.00	78,102.00	0.00	0.00	0.00	0.00	0.00	78,102.00
22(0)	11	01	0213	0000		2	7					OBRAS					78,102.00	0.00	78,102.00	0.00	0.00	0.00	0.00	0.00	78,102.00
22(0)	11	01	0213	0000		2	7	2				INFRAESTRUCTURA					78,102.00	0.00	78,102.00	0.00	0.00	0.00	0.00	0.00	78,102.00
22(0)	11	01	0213	0000		2	7	2	4			Infraestructura terrestre y obras anexas	2.6.01	30	9996	102	78,102.00	0.00	78,102.00	0.00	0.00	0.00	0.00	0.00	78,102.00
22(0)	11	01	0213	0000		2	7	2	4	01		Infraestructura terrestre y obras anexas					78,102.00	0.00	78,102.00	0.00	0.00	0.00	0.00	0.00	78,102.00
22(0)	11	01	0214	0000								Construccion Aceras y Contenes Remozamiento del					1,641,934.00	0.00	1,641,934.00	0.00	0.00	0.00	0.00	0.00	1,641,934.00
22(0)	11	01	0214	0000								NO APLICA					1,641,934.00	0.00	1,641,934.00	0.00	0.00	0.00	0.00	0.00	1,641,934.00
22(0)	11	01	0214	0000								GASTOS					1,641,934.00	0.00	1,641,934.00	0.00	0.00	0.00	0.00	0.00	1,641,934.00
22(0)	11	01	0214	0000		2						OBRAS					1,641,934.00	0.00	1,641,934.00	0.00	0.00	0.00	0.00	0.00	1,641,934.00
22(0)	11	01	0214	0000		2	7					INFRAESTRUCTURA					1,641,934.00	0.00	1,641,934.00	0.00	0.00	0.00	0.00	0.00	1,641,934.00
22(0)	11	01	0214	0000		2	7	2				Infraestructura terrestre y obras anexas	2.6.01	30	9996	102	1,641,934.00	0.00	1,641,934.00	0.00	0.00	0.00	0.00	0.00	1,641,934.00
22(0)	11	01	0214	0000		2	7	2	4			Infraestructura terrestre y obras anexas					1,641,934.00	0.00	1,641,934.00	0.00	0.00	0.00	0.00	0.00	1,641,934.00
22(0)	11	01	0214	0000		2	7	2	4	01		Infraestructura terrestre y obras anexas					1,641,934.00	0.00	1,641,934.00	0.00	0.00	0.00	0.00	0.00	1,641,934.00
22(0)	11	01	0215	0000								Pavimentacion de Parqueos Invi Nuevo Norte C1					509,309.00	0.00	509,309.00	0.00	0.00	0.00	0.00	0.00	509,309.00
22(0)	11	01	0215	0000								NO APLICA					509,309.00	0.00	509,309.00	0.00	0.00	0.00	0.00	0.00	509,309.00
22(0)	11	01	0215	0000								GASTOS					509,309.00	0.00	509,309.00	0.00	0.00	0.00	0.00	0.00	509,309.00
22(0)	11	01	0215	0000		2						OBRAS					509,309.00	0.00	509,309.00	0.00	0.00	0.00	0.00	0.00	509,309.00
22(0)	11	01	0215	0000		2	7					INFRAESTRUCTURA					509,309.00	0.00	509,309.00	0.00	0.00	0.00	0.00	0.00	509,309.00
22(0)	11	01	0215	0000		2	7	2				Infraestructura terrestre y obras anexas	2.6.01	30	9996	102	509,309.00	0.00	509,309.00	0.00	0.00	0.00	0.00	0.00	509,309.00
22(0)	11	01	0215	0000		2	7	2	4			Infraestructura terrestre y obras anexas					509,309.00	0.00	509,309.00	0.00	0.00	0.00	0.00	0.00	509,309.00
22(0)	11	01	0215	0000		2	7	2	4	01		Infraestructura terrestre y obras anexas					509,309.00	0.00	509,309.00	0.00	0.00	0.00	0.00	0.00	509,309.00
22(0)	11	01	0217	0000								Construccion Aceras/Contenes Camara/Seg. Y					315,903.00	-315,903.00	0.00	0.00	0.00	0.00	0.00	0.00	0.00
22(0)	11	01	0217	0000								NO APLICA					315,903.00	-315,903.00	0.00	0.00	0.00	0.00	0.00	0.00	0.00
22(0)	11	01	0217	0000								GASTOS					315,903.00	-315,903.00	0.00	0.00	0.00	0.00	0.00	0.00	0.00
22(0)	11	01	0217	0000		2						OBRAS					315,903.00	-315,903.00	0.00	0.00	0.00	0.00	0.00	0.00	0.00
22(0)	11	01	0217	0000		2	7					INFRAESTRUCTURA					315,903.00	-315,903.00	0.00	0.00	0.00	0.00	0.00	0.00	0.00
22(0)	11	01	0217	0000		2	7	2				Infraestructura terrestre y obras anexas	2.6.01	30	9996	102	315,903.00	-315,903.00	0.00	0.00	0.00	0.00	0.00	0.00	0.00
22(0)	11	01	0217	0000		2	7	2	4			Infraestructura terrestre y obras anexas					315,903.00	-315,903.00	0.00	0.00	0.00	0.00	0.00	0.00	0.00
22(0)	11	01	0217	0000		2	7	2	4	01		Infraestructura terrestre y obras anexas					315,903.00	-315,903.00	0.00	0.00	0.00	0.00	0.00	0.00	0.00
22(0)	11	01	0218	0000								Construccion Aceras y Contenes El caliche C2					240,040.00	0.00	240,040.00	0.00	0.00	0.00	0.00	0.00	240,040.00
22(0)	11	01	0218	0000								NO APLICA					240,040.00	0.00	240,040.00	0.00	0.00	0.00	0.00	0.00	240,040.00
22(0)	11	01	0218	0000								GASTOS					240,040.00	0.00	240,040.00	0.00	0.00	0.00	0.00	0.00	240,040.00
22(0)	11	01	0218	0000		2						OBRAS					240,040.00	0.00	240,040.00	0.00	0.00	0.00	0.00	0.00	240,040.00
22(0)	11	01	0218	0000		2	7					INFRAESTRUCTURA					240,040.00	0.00	240,040.00	0.00	0.00	0.00	0.00	0.00	240,040.00
22(0)	11	01	0218	0000		2	7	2				Infraestructura terrestre y obras anexas	2.6.01	30	9996	102	240,040.00	0.00	240,040.00	0.00	0.00	0.00	0.00	0.00	240,040.00
22(0)	11	01	0218	0000		2	7	2	4			Infraestructura terrestre y obras anexas					240,040.00	0.00	240,040.00	0.00	0.00	0.00	0.00	0.00	240,040.00
22(0)	11	01	0218	0000		2	7	2	4	01		Infraestructura terrestre y obras anexas					240,040.00	0.00	240,040.00	0.00	0.00	0.00	0.00	0.00	240,040.00
22(0)	11	01	0219	0000								Construccion Aceras y Contenes Ensanche La Fe C2					805,085.00	-805,085.00	0.00	0.00	0.00	0.00	0.00	0.00	0.00
22(0)	11	01	0219	0000								NO APLICA					805,085.00	-805,085.00	0.00	0.00	0.00	0.00	0.00	0.00	0.00
22(0)	11	01	0219	0000								GASTOS					805,085.00	-805,085.00	0.00	0.00	0.00	0.00	0.00	0.00	0.00
22(0)	11	01	0219	0000		2						OBRAS					805,085.00	-805,085.00	0.00	0.00	0.00	0.00	0.00	0.00	0.00
22(0)	11	01	0219	0000		2	7					INFRAESTRUCTURA					805,085.00	-805,085.00	0.00	0.00	0.00	0.00	0.00	0.00	0.00
22(0)	11	01	0219	0000		2	7	2				Infraestructura terrestre y obras anexas	2.6.01	30	9996	102	805,085.00	-805,085.00	0.00	0.00	0.00	0.00	0.00	0.00	0.00
22(0)	11	01	0219	0000		2	7	2	4			Infraestructura terrestre y obras anexas					805,085.00	-805,085.00	0.00	0.00	0.00	0.00	0.00	0.00	0.00
22(0)	11	01	0219	0000		2	7	2	4	01		Infraestructura terrestre y obras anexas					805,085.00	-805,085.00	0.00	0.00	0.00	0.00	0.00	0.00	0.00

ELABORADOR POR

REVISADO POR

AUTORIZADO POR

MINISTERIO DE HACIENDA
CENTRALIZACIÓN DE LA INFORMACIÓN FINANCIERA DEL ESTADO
EJECUCIÓN DE LOS GASTOS Y APLICACIONES FINANCIERAS POR DESTINO DE FONDOS Y ESTRUCTURA
CORRESPONDIENTE AL MES DE FEBRERO DEL AÑO 2024

FORM. EP-02														DESTINO DE FONDO:		ESTADO CIERRE:										
CODIGO DEL CAPITULO: 7001														DESTINO DE FONDO:		TODOS										
DENOMINACION: AYUNTAMIENTO DEL DISTRITO NACIONAL														ESTADO CIERRE:		En Registro										
DESTINO DE FONDO	Estructura				INSTITUCION RECEPTORA	CODIGO SNP	Clasificador de Gasto					FUNCION	FUENTE FINANCIAMIENTO	FUENTE ESPECIFICA	ORGANISMO FINANCIADOR	Presupuesto			Etapas del Gasto							
	PARTIDA NO ASIGNADA A PROGRAMA	PROGRAMA	PROYECTO	ACTIVIDAD/OBRA			TIPO	CONCEPTO	CUENTA	SUBCUENTA	AUXILIAR					DENOMINACION DEL GASTO	Presupuesto Original Periodo Actual	Modificaciones Acumuladas	Vigente	Acumulado Anterior	Compromiso	Devengado	Pagado	Devengado a la fecha	Balance Disponible Anual	
1	2	3	4	5	6	7	8	9	10	11	12	13	14	15	16	17	18	19	20=18+19	21	22	23	24	25 = 21 + 23	26= 20-25	
22(0)	11	01	0220									Construccin Aceras y Contenes La Agustinita C2					1,812,032.00	-1,615,693.00	196,339.00	0.00	0.00	0.00	0.00	0.00	0.00	196,339.00
22(0)	11	01	0220	0000								NO APLICA					1,812,032.00	-1,615,693.00	196,339.00	0.00	0.00	0.00	0.00	0.00	0.00	196,339.00
22(0)	11	01	0220	0000								GASTOS					1,812,032.00	-1,615,693.00	196,339.00	0.00	0.00	0.00	0.00	0.00	0.00	196,339.00
22(0)	11	01	0220	0000			2	7				OBRAS					1,812,032.00	-1,615,693.00	196,339.00	0.00	0.00	0.00	0.00	0.00	0.00	196,339.00
22(0)	11	01	0220	0000			2	7	2			INFRAESTRUCTURA					1,812,032.00	-1,615,693.00	196,339.00	0.00	0.00	0.00	0.00	0.00	0.00	196,339.00
22(0)	11	01	0220	0000			2	7	2	4		Infraestructura terrestre y obras anexas					1,812,032.00	-1,615,693.00	196,339.00	0.00	0.00	0.00	0.00	0.00	0.00	196,339.00
22(0)	11	01	0220	0000			2	7	2	4	01	Infraestructura terrestre y obras anexas	2.6.01	30	9996	102	1,812,032.00	-1,615,693.00	196,339.00	0.00	0.00	0.00	0.00	0.00	0.00	196,339.00
22(0)	11	01	0221	0000								Pavimentacin de Pea. Constrs. Y Remozamiento					478,869.00	0.00	478,869.00	0.00	0.00	0.00	0.00	0.00	0.00	478,869.00
22(0)	11	01	0221	0000								NO APLICA					478,869.00	0.00	478,869.00	0.00	0.00	0.00	0.00	0.00	0.00	478,869.00
22(0)	11	01	0221	0000			2	7				GASTOS					478,869.00	0.00	478,869.00	0.00	0.00	0.00	0.00	0.00	0.00	478,869.00
22(0)	11	01	0221	0000			2	7				OBRAS					478,869.00	0.00	478,869.00	0.00	0.00	0.00	0.00	0.00	0.00	478,869.00
22(0)	11	01	0221	0000			2	7	2			INFRAESTRUCTURA					478,869.00	0.00	478,869.00	0.00	0.00	0.00	0.00	0.00	0.00	478,869.00
22(0)	11	01	0221	0000			2	7	2	4		Infraestructura terrestre y obras anexas					478,869.00	0.00	478,869.00	0.00	0.00	0.00	0.00	0.00	0.00	478,869.00
22(0)	11	01	0221	0000			2	7	2	4	01	Infraestructura terrestre y obras anexas	2.6.01	30	9996	102	478,869.00	0.00	478,869.00	0.00	0.00	0.00	0.00	0.00	0.00	478,869.00
22(0)	11	01	0228	0000								Pavimentacin y Cierre de Callejones La Zurza C3					603,466.00	-603,466.00	0.00	0.00	0.00	0.00	0.00	0.00	0.00	0.00
22(0)	11	01	0228	0000								NO APLICA					603,466.00	-603,466.00	0.00	0.00	0.00	0.00	0.00	0.00	0.00	0.00
22(0)	11	01	0228	0000			2	7				GASTOS					603,466.00	-603,466.00	0.00	0.00	0.00	0.00	0.00	0.00	0.00	0.00
22(0)	11	01	0228	0000			2	7				OBRAS					603,466.00	-603,466.00	0.00	0.00	0.00	0.00	0.00	0.00	0.00	0.00
22(0)	11	01	0228	0000			2	7	2			INFRAESTRUCTURA					603,466.00	-603,466.00	0.00	0.00	0.00	0.00	0.00	0.00	0.00	0.00
22(0)	11	01	0228	0000			2	7	2	4		Infraestructura terrestre y obras anexas					603,466.00	-603,466.00	0.00	0.00	0.00	0.00	0.00	0.00	0.00	0.00
22(0)	11	01	0228	0000			2	7	2	4	01	Infraestructura terrestre y obras anexas	2.6.01	30	9996	102	603,466.00	-603,466.00	0.00	0.00	0.00	0.00	0.00	0.00	0.00	0.00
22(0)	11	01	0229	0000								Reparacin de Aceras Solucin Drenaje 27 de					1,234,809.00	0.00	1,234,809.00	0.00	0.00	0.00	0.00	0.00	0.00	1,234,809.00
22(0)	11	01	0229	0000								NO APLICA					1,234,809.00	0.00	1,234,809.00	0.00	0.00	0.00	0.00	0.00	0.00	1,234,809.00
22(0)	11	01	0229	0000			2	7				GASTOS					1,234,809.00	0.00	1,234,809.00	0.00	0.00	0.00	0.00	0.00	0.00	1,234,809.00
22(0)	11	01	0229	0000			2	7				OBRAS					1,234,809.00	0.00	1,234,809.00	0.00	0.00	0.00	0.00	0.00	0.00	1,234,809.00
22(0)	11	01	0229	0000			2	7	2			INFRAESTRUCTURA					1,234,809.00	0.00	1,234,809.00	0.00	0.00	0.00	0.00	0.00	0.00	1,234,809.00
22(0)	11	01	0229	0000			2	7	2	4		Infraestructura terrestre y obras anexas					1,234,809.00	0.00	1,234,809.00	0.00	0.00	0.00	0.00	0.00	0.00	1,234,809.00
22(0)	11	01	0229	0000			2	7	2	4	01	Infraestructura terrestre y obras anexas	2.6.01	30	9996	102	1,234,809.00	0.00	1,234,809.00	0.00	0.00	0.00	0.00	0.00	0.00	1,234,809.00
22(0)	11	01	0235	0000								Constrs. Badenes Colocacin Reductores Velocidad					1,187,203.00	0.00	1,187,203.00	0.00	0.00	0.00	0.00	0.00	0.00	1,187,203.00
22(0)	11	01	0235	0000								NO APLICA					1,187,203.00	0.00	1,187,203.00	0.00	0.00	0.00	0.00	0.00	0.00	1,187,203.00
22(0)	11	01	0235	0000			2	7				GASTOS					1,187,203.00	0.00	1,187,203.00	0.00	0.00	0.00	0.00	0.00	0.00	1,187,203.00
22(0)	11	01	0235	0000			2	7				OBRAS					1,187,203.00	0.00	1,187,203.00	0.00	0.00	0.00	0.00	0.00	0.00	1,187,203.00
22(0)	11	01	0235	0000			2	7	2			INFRAESTRUCTURA					1,187,203.00	0.00	1,187,203.00	0.00	0.00	0.00	0.00	0.00	0.00	1,187,203.00
22(0)	11	01	0235	0000			2	7	2	4		Infraestructura terrestre y obras anexas					1,187,203.00	0.00	1,187,203.00	0.00	0.00	0.00	0.00	0.00	0.00	1,187,203.00
22(0)	11	01	0235	0000			2	7	2	4	01	Infraestructura terrestre y obras anexas	2.6.01	30	9996	102	1,187,203.00	0.00	1,187,203.00	0.00	0.00	0.00	0.00	0.00	0.00	1,187,203.00
22(0)	11	01	0236	0000								Constrs. Aceras/Contenes El Luperon C3					1,214,397.00	0.00	1,214,397.00	0.00	0.00	0.00	0.00	0.00	0.00	1,214,397.00
22(0)	11	01	0236	0000								NO APLICA					1,214,397.00	0.00	1,214,397.00	0.00	0.00	0.00	0.00	0.00	0.00	1,214,397.00
22(0)	11	01	0236	0000			2	7				GASTOS					1,214,397.00	0.00	1,214,397.00	0.00	0.00	0.00	0.00	0.00	0.00	1,214,397.00
22(0)	11	01	0236	0000			2	7				OBRAS					1,214,397.00	0.00	1,214,397.00	0.00	0.00	0.00	0.00	0.00	0.00	1,214,397.00
22(0)	11	01	0236	0000			2	7	2			INFRAESTRUCTURA					1,214,397.00	0.00	1,214,397.00	0.00	0.00	0.00	0.00	0.00	0.00	1,214,397.00
22(0)	11	01	0236	0000			2	7	2	4		Infraestructura terrestre y obras anexas					1,214,397.00	0.00	1,214,397.00	0.00	0.00	0.00	0.00	0.00	0.00	1,214,397.00
22(0)	11	01	0236	0000			2	7	2	4	01	Infraestructura terrestre y obras anexas	2.6.01	30	9996	102	1,214,397.00	0.00	1,214,397.00	0.00	0.00	0.00	0.00	0.00	0.00	1,214,397.00
22(0)	11	01	0238	0000								Presupuesto Participativo Municipal (PPM) 2024 C1					150,000,000.00	0.00	150,000,000.00	0.00	0.00	0.00	0.00	0.00	0.00	150,000,000.00
22(0)	11	01	0238	0000								NO APLICA					150,000,000.00	0.00	150,000,000.00	0.00	0.00	0.00	0.00	0.00	0.00	150,000,000.00
22(0)	11	01	0238	0000								NO APLICA					150,000,000.00	0.00	150,000,000.00	0.00	0.00	0.00	0.00	0.00	0.00	150,000,000.00

MINISTERIO DE HACIENDA
CENTRALIZACIÓN DE LA INFORMACIÓN FINANCIERA DEL ESTADO
EJECUCIÓN DE LOS GASTOS Y APLICACIONES FINANCIERAS POR DESTINO DE FONDOS Y ESTRUCTURA
CORRESPONDIENTE AL MES DE FEBRERO DEL AÑO 2024

FORM. EP-02
CODIGO DEL CAPITULO: 7001
DENOMINACION: AYUNTAMIENTO DEL DISTRITO NACIONAL
DESTINO DE FONDO: TODOS
ESTADO CIERRE: En Registro

DESTINO DE FONDO	Estructura					INSTITUCION RECEPTORA	CODIGO SNP	Clasificador de Gasto					DENOMINACION DEL GASTO	FUNCION	FUENTE FINANCIAMIENTO	FUENTE ESPECIFICA	ORGANISMO FINANCIADOR	Presupuesto			Etapas del Gasto													
	PARTIDA NO ASIGNADA A PROGRAMA	PROGRAMA	PROYECTO	ACTIVIDAD/OBRA	TIPO			CONCEPTO	CUENTA	SUBCUENTA	AUXILIAR	Presupuesto Original Periodo Actual						Modificaciones Acumuladas	Vigente	Acumulado Anterior	Compromiso	Devengado	Pagado	Devengado a la fecha	Balance Disponible Anual									
																										1	2	3	4	5	6	7	8	9
22(0)	11	01	0238	0000	2							GASTOS	2.6.01	30	9996	102	150,000,000.00	0.00	150,000,000.00	0.00	0.00	0.00	0.00	0.00	0.00	0.00	0.00	0.00	0.00	0.00	0.00	0.00		
22(0)	11	01	0238	0000	2	7						OBRAS	2.6.01	30	9996	102	150,000,000.00	0.00	150,000,000.00	0.00	0.00	0.00	0.00	0.00	0.00	0.00	0.00	0.00	0.00	0.00	0.00	0.00		
22(0)	11	01	0238	0000	2	7	2					INFRAESTRUCTURA	2.6.01	30	9996	102	150,000,000.00	0.00	150,000,000.00	0.00	0.00	0.00	0.00	0.00	0.00	0.00	0.00	0.00	0.00	0.00	0.00	0.00	0.00	
22(0)	11	01	0238	0000	2	7	2	4				Infraestructura terrestre y obras anexas	2.6.01	30	9996	102	150,000,000.00	0.00	150,000,000.00	0.00	0.00	0.00	0.00	0.00	0.00	0.00	0.00	0.00	0.00	0.00	0.00	0.00	0.00	
22(0)	11	01	0238	0000	2	7	2	4	01			Infraestructura terrestre y obras anexas	2.6.01	30	9996	102	150,000,000.00	0.00	150,000,000.00	0.00	0.00	0.00	0.00	0.00	0.00	0.00	0.00	0.00	0.00	0.00	0.00	0.00	0.00	
22(0)	11	01	0239	0000	2							PM24-C1-SAN CARLOS-Reconstruccion de aceras y NO APLICA	2.6.01	30	9996	102	0.00	0.00	0.00	0.00	0.00	0.00	0.00	0.00	0.00	0.00	0.00	0.00	0.00	0.00	0.00	0.00		
22(0)	11	01	0239	0000	2							GASTOS	2.6.01	30	9996	102	0.00	0.00	0.00	0.00	0.00	0.00	0.00	0.00	0.00	0.00	0.00	0.00	0.00	0.00	0.00	0.00	0.00	
22(0)	11	01	0239	0000	2	7						OBRAS	2.6.01	30	9996	102	0.00	0.00	0.00	0.00	0.00	0.00	0.00	0.00	0.00	0.00	0.00	0.00	0.00	0.00	0.00	0.00	0.00	
22(0)	11	01	0239	0000	2	7	2					INFRAESTRUCTURA	2.6.01	30	9996	102	0.00	0.00	0.00	0.00	0.00	0.00	0.00	0.00	0.00	0.00	0.00	0.00	0.00	0.00	0.00	0.00	0.00	
22(0)	11	01	0239	0000	2	7	2	4				Infraestructura terrestre y obras anexas	2.6.01	30	9996	102	0.00	0.00	0.00	0.00	0.00	0.00	0.00	0.00	0.00	0.00	0.00	0.00	0.00	0.00	0.00	0.00	0.00	0.00
22(0)	11	01	0239	0000	2	7	2	4	01			Infraestructura terrestre y obras anexas	2.6.01	30	9996	102	0.00	0.00	0.00	0.00	0.00	0.00	0.00	0.00	0.00	0.00	0.00	0.00	0.00	0.00	0.00	0.00	0.00	0.00
22(0)	11	01	0240	0000	2							PM24-C1-ENSANCHE LUGO-Reconstruccion de NO APLICA	2.6.01	30	9996	102	0.00	0.00	0.00	0.00	0.00	0.00	0.00	0.00	0.00	0.00	0.00	0.00	0.00	0.00	0.00	0.00	0.00	
22(0)	11	01	0240	0000	2							GASTOS	2.6.01	30	9996	102	0.00	0.00	0.00	0.00	0.00	0.00	0.00	0.00	0.00	0.00	0.00	0.00	0.00	0.00	0.00	0.00	0.00	0.00
22(0)	11	01	0240	0000	2	7						OBRAS	2.6.01	30	9996	102	0.00	0.00	0.00	0.00	0.00	0.00	0.00	0.00	0.00	0.00	0.00	0.00	0.00	0.00	0.00	0.00	0.00	0.00
22(0)	11	01	0240	0000	2	7	2					INFRAESTRUCTURA	2.6.01	30	9996	102	0.00	0.00	0.00	0.00	0.00	0.00	0.00	0.00	0.00	0.00	0.00	0.00	0.00	0.00	0.00	0.00	0.00	0.00
22(0)	11	01	0240	0000	2	7	2	4				Infraestructura terrestre y obras anexas	2.6.01	30	9996	102	0.00	0.00	0.00	0.00	0.00	0.00	0.00	0.00	0.00	0.00	0.00	0.00	0.00	0.00	0.00	0.00	0.00	0.00
22(0)	11	01	0240	0000	2	7	2	4	01			Infraestructura terrestre y obras anexas	2.6.01	30	9996	102	0.00	0.00	0.00	0.00	0.00	0.00	0.00	0.00	0.00	0.00	0.00	0.00	0.00	0.00	0.00	0.00	0.00	0.00
22(0)	11	01	0241	0000	2							PM24-C2-EL TOTUMO-Canalizacion de aguas NO APLICA	2.6.01	30	9996	102	0.00	0.00	0.00	0.00	0.00	0.00	0.00	0.00	0.00	0.00	0.00	0.00	0.00	0.00	0.00	0.00	0.00	0.00
22(0)	11	01	0241	0000	2							GASTOS	2.6.01	30	9996	102	0.00	0.00	0.00	0.00	0.00	0.00	0.00	0.00	0.00	0.00	0.00	0.00	0.00	0.00	0.00	0.00	0.00	0.00
22(0)	11	01	0241	0000	2	7						OBRAS	2.6.01	30	9996	102	0.00	0.00	0.00	0.00	0.00	0.00	0.00	0.00	0.00	0.00	0.00	0.00	0.00	0.00	0.00	0.00	0.00	0.00
22(0)	11	01	0241	0000	2	7	2					INFRAESTRUCTURA	2.6.01	30	9996	102	0.00	0.00	0.00	0.00	0.00	0.00	0.00	0.00	0.00	0.00	0.00	0.00	0.00	0.00	0.00	0.00	0.00	0.00
22(0)	11	01	0241	0000	2	7	2	4				Infraestructura terrestre y obras anexas	2.6.01	30	9996	102	0.00	0.00	0.00	0.00	0.00	0.00	0.00	0.00	0.00	0.00	0.00	0.00	0.00	0.00	0.00	0.00	0.00	0.00
22(0)	11	01	0241	0000	2	7	2	4	01			Infraestructura terrestre y obras anexas	2.6.01	30	9996	102	0.00	0.00	0.00	0.00	0.00	0.00	0.00	0.00	0.00	0.00	0.00	0.00	0.00	0.00	0.00	0.00	0.00	0.00
22(0)	11	01	0242	0000	2							PM24-C2-LOS RIOS - BARRIO CUBA -Reconstruccion NO APLICA	2.6.01	30	9996	102	0.00	0.00	0.00	0.00	0.00	0.00	0.00	0.00	0.00	0.00	0.00	0.00	0.00	0.00	0.00	0.00	0.00	0.00
22(0)	11	01	0242	0000	2							GASTOS	2.6.01	30	9996	102	0.00	0.00	0.00	0.00	0.00	0.00	0.00	0.00	0.00	0.00	0.00	0.00	0.00	0.00	0.00	0.00	0.00	0.00
22(0)	11	01	0242	0000	2	7						OBRAS	2.6.01	30	9996	102	0.00	0.00	0.00	0.00	0.00	0.00	0.00	0.00	0.00	0.00	0.00	0.00	0.00	0.00	0.00	0.00	0.00	0.00
22(0)	11	01	0242	0000	2	7	2					INFRAESTRUCTURA	2.6.01	30	9996	102	0.00	0.00	0.00	0.00	0.00	0.00	0.00	0.00	0.00	0.00	0.00	0.00	0.00	0.00	0.00	0.00	0.00	0.00
22(0)	11	01	0242	0000	2	7	2	4				Infraestructura terrestre y obras anexas	2.6.01	30	9996	102	0.00	0.00	0.00	0.00	0.00	0.00	0.00	0.00	0.00	0.00	0.00	0.00	0.00	0.00	0.00	0.00	0.00	0.00
22(0)	11	01	0242	0000	2	7	2	4	01			Infraestructura terrestre y obras anexas	2.6.01	30	9996	102	0.00	0.00	0.00	0.00	0.00	0.00	0.00	0.00	0.00	0.00	0.00	0.00	0.00	0.00	0.00	0.00	0.00	0.00
22(0)	11	01	0243	0000	2							PM24-C2-ARROYO MANZANO-Reconstruccion de NO APLICA	2.6.01	30	9996	102	0.00	0.00	0.00	0.00	0.00	0.00	0.00	0.00	0.00	0.00	0.00	0.00	0.00	0.00	0.00	0.00	0.00	0.00
22(0)	11	01	0243	0000	2							GASTOS	2.6.01	30	9996	102	0.00	0.00	0.00	0.00	0.00	0.00	0.00	0.00	0.00	0.00	0.00	0.00	0.00	0.00	0.00	0.00	0.00	0.00
22(0)	11	01	0243	0000	2	7						OBRAS	2.6.01	30	9996	102	0.00	0.00	0.00	0.00	0.00	0.00	0.00	0.00	0.00	0.00	0.00	0.00	0.00	0.00	0.00	0.00	0.00	0.00
22(0)	11	01	0243	0000	2	7	2					INFRAESTRUCTURA	2.6.01	30	9996	102	0.00	0.00	0.00	0.00	0.00	0.00	0.00	0.00	0.00	0.00	0.00	0.00	0.00	0.00	0.00	0.00	0.00	0.00
22(0)	11	01	0243	0000	2	7	2	4				Infraestructura terrestre y obras anexas	2.6.01	30	9996	102	0.00	0.00	0.00	0.00	0.00	0.00	0.00	0.00	0.00	0.00	0.00	0.00	0.00	0.00	0.00	0.00	0.00	0.00
22(0)	11	01	0243	0000	2	7	2	4	01			Infraestructura terrestre y obras anexas	2.6.01	30	9996	102	0.00	0.00	0.00	0.														

MINISTERIO DE HACIENDA
CENTRALIZACIÓN DE LA INFORMACIÓN FINANCIERA DEL ESTADO
EJECUCIÓN DE LOS GASTOS Y APLICACIONES FINANCIERAS POR DESTINO DE FONDOS Y ESTRUCTURA
CORRESPONDIENTE AL MES DE FEBRERO DEL AÑO 2024

FORM. EP-02														DESTINO DE FONDO:		ESTADO CIERRE:									
CODIGO DEL CAPITULO: 7001														TODOS		En Registro									
DENOMINACION: AYUNTAMIENTO DEL DISTRITO NACIONAL																									
DESTINO DE FONDO	Estructura				INSTITUCION RECEPTORA	CODIGO SNP	Clasificador de Gasto					FUNCION	FUENTE FINANCIAMIENTO	FUENTE ESPECIFICA	ORGANISMO FINANCIADOR	Presupuesto			Etapas del Gasto						
	PARTIDA NO ASIGNADA A PROGRAMA	PROGRAMA	PROYECTO	ACTIVIDAD/OBRA			TIPO	CONCEPTO	CUENTA	SUBCUENTA	AUXILIAR					DENOMINACION DEL GASTO	Presupuesto Original Periodo Actual	Modificaciones Acumuladas	Vigente	Acumulado Anterior	Compromiso	Devengado	Pagado	Devengado a la fecha	Balance Disponible Anual
1	2	3	4	5	6	7	8	9	10	11	12	13	14	15	16	17	18	19	20=18+19	21	22	23	24	25 = 21 + 23	26= 20-25
22(0)	11	01	0244	0000		2	7	2	4			Infraestructura terrestre y obras anexas					0.00	0.00	0.00	0.00	0.00	0.00	0.00	0.00	0.00
22(0)	11	01	0244	0000		2	7	2	4	01		Infraestructura terrestre y obras anexas	2.6.01	30	9996	102	0.00	0.00	0.00	0.00	0.00	0.00	0.00	0.00	0.00
22(0)	11	01	0245	0000								PM24-C2-PALMA REAL-Constructuccion de aceras y NO APLICA					0.00	0.00	0.00	0.00	0.00	0.00	0.00	0.00	
22(0)	11	01	0245	0000								GASTOS					0.00	0.00	0.00	0.00	0.00	0.00	0.00	0.00	
22(0)	11	01	0245	0000		2	7					OBRAS					0.00	0.00	0.00	0.00	0.00	0.00	0.00	0.00	
22(0)	11	01	0245	0000		2	7	2				INFRAESTRUCTURA					0.00	0.00	0.00	0.00	0.00	0.00	0.00	0.00	
22(0)	11	01	0245	0000		2	7	2	4			Infraestructura terrestre y obras anexas					0.00	0.00	0.00	0.00	0.00	0.00	0.00	0.00	
22(0)	11	01	0245	0000		2	7	2	4	01		Infraestructura terrestre y obras anexas	2.6.01	30	9996	102	0.00	0.00	0.00	0.00	0.00	0.00	0.00	0.00	
22(0)	11	01	0246	0000								PM24-C2-FUNDACION-Reconstruccion de aceras y NO APLICA					0.00	0.00	0.00	0.00	0.00	0.00	0.00	0.00	
22(0)	11	01	0246	0000								GASTOS					0.00	0.00	0.00	0.00	0.00	0.00	0.00	0.00	
22(0)	11	01	0246	0000		2	7					OBRAS					0.00	0.00	0.00	0.00	0.00	0.00	0.00	0.00	
22(0)	11	01	0246	0000		2	7	2				INFRAESTRUCTURA					0.00	0.00	0.00	0.00	0.00	0.00	0.00	0.00	
22(0)	11	01	0246	0000		2	7	2	4			Infraestructura terrestre y obras anexas					0.00	0.00	0.00	0.00	0.00	0.00	0.00	0.00	
22(0)	11	01	0246	0000		2	7	2	4	01		Infraestructura terrestre y obras anexas	2.6.01	30	9996	102	0.00	0.00	0.00	0.00	0.00	0.00	0.00	0.00	
22(0)	11	01	0247	0000								PM24-C2-LOMA DEL CHIVO-Constructuccion de aceras y NO APLICA					0.00	0.00	0.00	0.00	0.00	0.00	0.00	0.00	
22(0)	11	01	0247	0000								GASTOS					0.00	0.00	0.00	0.00	0.00	0.00	0.00	0.00	
22(0)	11	01	0247	0000		2	7					OBRAS					0.00	0.00	0.00	0.00	0.00	0.00	0.00	0.00	
22(0)	11	01	0247	0000		2	7	2				INFRAESTRUCTURA					0.00	0.00	0.00	0.00	0.00	0.00	0.00	0.00	
22(0)	11	01	0247	0000		2	7	2	4			Infraestructura terrestre y obras anexas					0.00	0.00	0.00	0.00	0.00	0.00	0.00	0.00	
22(0)	11	01	0247	0000		2	7	2	4	01		Infraestructura terrestre y obras anexas	2.6.01	30	9996	102	0.00	0.00	0.00	0.00	0.00	0.00	0.00	0.00	
22(0)	11	01	0248	0000								PM24-C2-LA CEMENTERA-Reconstruccion de aceras y NO APLICA					0.00	0.00	0.00	0.00	0.00	0.00	0.00	0.00	
22(0)	11	01	0248	0000								GASTOS					0.00	0.00	0.00	0.00	0.00	0.00	0.00	0.00	
22(0)	11	01	0248	0000		2	7					OBRAS					0.00	0.00	0.00	0.00	0.00	0.00	0.00	0.00	
22(0)	11	01	0248	0000		2	7	2				INFRAESTRUCTURA					0.00	0.00	0.00	0.00	0.00	0.00	0.00	0.00	
22(0)	11	01	0248	0000		2	7	2	4			Infraestructura terrestre y obras anexas					0.00	0.00	0.00	0.00	0.00	0.00	0.00	0.00	
22(0)	11	01	0248	0000		2	7	2	4	01		Infraestructura terrestre y obras anexas	2.6.01	30	9996	102	0.00	0.00	0.00	0.00	0.00	0.00	0.00	0.00	
22(0)	11	01	0249	0000								PM24-C2-SAN DIEGO-Reconstruccion de aceras y NO APLICA					0.00	0.00	0.00	0.00	0.00	0.00	0.00	0.00	
22(0)	11	01	0249	0000								GASTOS					0.00	0.00	0.00	0.00	0.00	0.00	0.00	0.00	
22(0)	11	01	0249	0000		2	7					OBRAS					0.00	0.00	0.00	0.00	0.00	0.00	0.00	0.00	
22(0)	11	01	0249	0000		2	7	2				INFRAESTRUCTURA					0.00	0.00	0.00	0.00	0.00	0.00	0.00	0.00	
22(0)	11	01	0249	0000		2	7	2	4			Infraestructura terrestre y obras anexas					0.00	0.00	0.00	0.00	0.00	0.00	0.00	0.00	
22(0)	11	01	0249	0000		2	7	2	4	01		Infraestructura terrestre y obras anexas	2.6.01	30	9996	102	0.00	0.00	0.00	0.00	0.00	0.00	0.00	0.00	
22(0)	11	01	0250	0000								PM24-C3-VILLA CONSUELO-Constructuccion de aceras y NO APLICA					0.00	0.00	0.00	0.00	0.00	0.00	0.00	0.00	
22(0)	11	01	0250	0000								GASTOS					0.00	0.00	0.00	0.00	0.00	0.00	0.00	0.00	
22(0)	11	01	0250	0000		2	7					OBRAS					0.00	0.00	0.00	0.00	0.00	0.00	0.00	0.00	
22(0)	11	01	0250	0000		2	7	2				INFRAESTRUCTURA					0.00	0.00	0.00	0.00	0.00	0.00	0.00	0.00	
22(0)	11	01	0250	0000		2	7	2	4			Infraestructura terrestre y obras anexas					0.00	0.00	0.00	0.00	0.00	0.00	0.00	0.00	
22(0)	11	01	0250	0000		2	7	2	4	01		Infraestructura terrestre y obras anexas	2.6.01	30	9996	102	0.00	0.00	0.00	0.00	0.00	0.00	0.00	0.00	
22(0)	11	01	0251	0000								PM24-C3-ENSANCHE LUPERON-Reconstruccion de					0.00	0.00	0.00	0.00	0.00	0.00	0.00	0.00	

ELABORADOR POR

REVISADO POR

AUTORIZADO POR

MINISTERIO DE HACIENDA
CENTRALIZACIÓN DE LA INFORMACIÓN FINANCIERA DEL ESTADO
EJECUCIÓN DE LOS GASTOS Y APLICACIONES FINANCIERAS POR DESTINO DE FONDOS Y ESTRUCTURA
CORRESPONDIENTE AL MES DE FEBRERO DEL AÑO 2024

FORM. EP-02
CODIGO DEL CAPITULO: 7001
DENOMINACION: AYUNTAMIENTO DEL DISTRITO NACIONAL
DESTINO DE FONDO: TODOS
ESTADO CIERRE: En Registro

DESTINO DE FONDO	Estructura					INSTITUCION RECEPTORA	CODIGO SNP	Clasificador de Gasto					DENOMINACION DEL GASTO	FUNCION	FUENTE FINANCIAMIENTO	FUENTE ESPECIFICA	ORGANISMO FINANCIADOR	Presupuesto			Etapas del Gasto										
	PARTIDA NO ASIGNADA A PROGRAMA	PROGRAMA	PROYECTO	ACTIVIDAD/OBRA	TIPO			CONCEPTO	CUENTA	SUBCUENTA	AUXILIAR	Presupuesto Original Periodo Actual						Modificaciones Acumuladas	Vigente	Acumulado Anterior	Compromiso	Devengado	Pagado	Devengado a la fecha	Balance Disponible Anual						
																										18	19	20=18 + 19	21	22	23
22(0)	11	01	0251	0000								NO APLICA					0.00	0.00	0.00	0.00	0.00	0.00	0.00	0.00	0.00	0.00	0.00	0.00	0.00		
22(0)	11	01	0251	0000								GASTOS					0.00	0.00	0.00	0.00	0.00	0.00	0.00	0.00	0.00	0.00	0.00	0.00	0.00		
22(0)	11	01	0251	0000					2	7		OBRAS					0.00	0.00	0.00	0.00	0.00	0.00	0.00	0.00	0.00	0.00	0.00	0.00	0.00		
22(0)	11	01	0251	0000					2	7	2	INFRAESTRUCTURA					0.00	0.00	0.00	0.00	0.00	0.00	0.00	0.00	0.00	0.00	0.00	0.00	0.00		
22(0)	11	01	0251	0000					2	7	2	Infraestructura terrestre y obras anexas					0.00	0.00	0.00	0.00	0.00	0.00	0.00	0.00	0.00	0.00	0.00	0.00	0.00		
22(0)	11	01	0251	0000					2	7	2	Infraestructura terrestre y obras anexas	2.6.01	30	9996	102	0.00	0.00	0.00	0.00	0.00	0.00	0.00	0.00	0.00	0.00	0.00	0.00	0.00		
22(0)	11	01	0252	0000								PM24-C3-LA ZURZA-Construccion de aceras					0.00	0.00	0.00	0.00	0.00	0.00	0.00	0.00	0.00	0.00	0.00	0.00	0.00		
22(0)	11	01	0252	0000								NO APLICA					0.00	0.00	0.00	0.00	0.00	0.00	0.00	0.00	0.00	0.00	0.00	0.00	0.00		
22(0)	11	01	0252	0000					2	7		GASTOS					0.00	0.00	0.00	0.00	0.00	0.00	0.00	0.00	0.00	0.00	0.00	0.00	0.00	0.00	
22(0)	11	01	0252	0000					2	7		OBRAS					0.00	0.00	0.00	0.00	0.00	0.00	0.00	0.00	0.00	0.00	0.00	0.00	0.00	0.00	
22(0)	11	01	0252	0000					2	7	2	INFRAESTRUCTURA					0.00	0.00	0.00	0.00	0.00	0.00	0.00	0.00	0.00	0.00	0.00	0.00	0.00	0.00	
22(0)	11	01	0252	0000					2	7	2	Infraestructura terrestre y obras anexas					0.00	0.00	0.00	0.00	0.00	0.00	0.00	0.00	0.00	0.00	0.00	0.00	0.00	0.00	
22(0)	11	01	0252	0000					2	7	2	Infraestructura terrestre y obras anexas	2.6.01	30	9996	102	0.00	0.00	0.00	0.00	0.00	0.00	0.00	0.00	0.00	0.00	0.00	0.00	0.00	0.00	
22(0)	11	01	0253	0000								PM24-C3-SIMON BOLIVAR-Construccion de badenes					0.00	0.00	0.00	0.00	0.00	0.00	0.00	0.00	0.00	0.00	0.00	0.00	0.00		
22(0)	11	01	0253	0000								NO APLICA					0.00	0.00	0.00	0.00	0.00	0.00	0.00	0.00	0.00	0.00	0.00	0.00	0.00	0.00	
22(0)	11	01	0253	0000					2	7		GASTOS					0.00	0.00	0.00	0.00	0.00	0.00	0.00	0.00	0.00	0.00	0.00	0.00	0.00	0.00	
22(0)	11	01	0253	0000					2	7		OBRAS					0.00	0.00	0.00	0.00	0.00	0.00	0.00	0.00	0.00	0.00	0.00	0.00	0.00	0.00	
22(0)	11	01	0253	0000					2	7	2	INFRAESTRUCTURA					0.00	0.00	0.00	0.00	0.00	0.00	0.00	0.00	0.00	0.00	0.00	0.00	0.00	0.00	
22(0)	11	01	0253	0000					2	7	2	Infraestructura terrestre y obras anexas					0.00	0.00	0.00	0.00	0.00	0.00	0.00	0.00	0.00	0.00	0.00	0.00	0.00	0.00	
22(0)	11	01	0253	0000					2	7	2	Infraestructura terrestre y obras anexas	2.6.01	30	9996	102	0.00	0.00	0.00	0.00	0.00	0.00	0.00	0.00	0.00	0.00	0.00	0.00	0.00	0.00	
22(0)	11	01	0253	0000					2	7	2	Infraestructura terrestre y obras anexas					0.00	0.00	0.00	0.00	0.00	0.00	0.00	0.00	0.00	0.00	0.00	0.00	0.00	0.00	
22(0)	11	01	0253	0000					2	7	2	Infraestructura terrestre y obras anexas					0.00	0.00	0.00	0.00	0.00	0.00	0.00	0.00	0.00	0.00	0.00	0.00	0.00	0.00	
22(0)	11	01	0254	0000								PM24-C3-LAS CAITAS-Construccion de aceras					0.00	0.00	0.00	0.00	0.00	0.00	0.00	0.00	0.00	0.00	0.00	0.00	0.00	0.00	
22(0)	11	01	0254	0000								NO APLICA					0.00	0.00	0.00	0.00	0.00	0.00	0.00	0.00	0.00	0.00	0.00	0.00	0.00	0.00	
22(0)	11	01	0254	0000					2	7		GASTOS					0.00	0.00	0.00	0.00	0.00	0.00	0.00	0.00	0.00	0.00	0.00	0.00	0.00	0.00	0.00
22(0)	11	01	0254	0000					2	7		OBRAS					0.00	0.00	0.00	0.00	0.00	0.00	0.00	0.00	0.00	0.00	0.00	0.00	0.00	0.00	0.00
22(0)	11	01	0254	0000					2	7	2	INFRAESTRUCTURA					0.00	0.00	0.00	0.00	0.00	0.00	0.00	0.00	0.00	0.00	0.00	0.00	0.00	0.00	0.00
22(0)	11	01	0254	0000					2	7	2	Infraestructura terrestre y obras anexas					0.00	0.00	0.00	0.00	0.00	0.00	0.00	0.00	0.00	0.00	0.00	0.00	0.00	0.00	0.00
22(0)	11	01	0254	0000					2	7	2	Infraestructura terrestre y obras anexas	2.6.01	30	9996	102	0.00	0.00	0.00	0.00	0.00	0.00	0.00	0.00	0.00	0.00	0.00	0.00	0.00	0.00	0.00
22(0)	11	01	0255	0000								PM24-C3-MARIA AUXILIADORA-Reconstruccion de					0.00	0.00	0.00	0.00	0.00	0.00	0.00	0.00	0.00	0.00	0.00	0.00	0.00	0.00	
22(0)	11	01	0255	0000								NO APLICA					0.00	0.00	0.00	0.00	0.00	0.00	0.00	0.00	0.00	0.00	0.00	0.00	0.00	0.00	
22(0)	11	01	0255	0000					2	7		GASTOS					0.00	0.00	0.00	0.00	0.00	0.00	0.00	0.00	0.00	0.00	0.00	0.00	0.00	0.00	0.00
22(0)	11	01	0255	0000					2	7		OBRAS					0.00	0.00	0.00	0.00	0.00	0.00	0.00	0.00	0.00	0.00	0.00	0.00	0.00	0.00	0.00
22(0)	11	01	0255	0000					2	7	2	INFRAESTRUCTURA					0.00	0.00	0.00	0.00	0.00	0.00	0.00	0.00	0.00	0.00	0.00	0.00	0.00	0.00	0.00
22(0)	11	01	0255	0000					2	7	2	Infraestructura terrestre y obras anexas					0.00	0.00	0.00	0.00	0.00	0.00	0.00	0.00	0.00	0.00	0.00	0.00	0.00	0.00	0.00
22(0)	11	01	0255	0000					2	7	2	Infraestructura terrestre y obras anexas	2.6.01	30	9996	102	0.00	0.00	0.00	0.00	0.00	0.00	0.00	0.00	0.00	0.00	0.00	0.00	0.00	0.00	0.00
22(0)	11	01	0256	0000								PM24-C3-ENSANCHE ESPAILLAT-Reconstruccion de					0.00	0.00	0.00	0.00	0.00	0.00	0.00	0.00	0.00	0.00	0.00	0.00	0.00	0.00	
22(0)	11	01	0256	0000								NO APLICA					0.00	0.00	0.00	0.00	0.00	0.00	0.00	0.00	0.00	0.00	0.00	0.00	0.00	0.00	0.00
22(0)	11	01	0256	0000					2	7		GASTOS					0.00	0.00	0.00	0.00	0.00	0.00	0.00	0.00	0.00	0.00	0.00	0.00	0.00	0.00	0.00
22(0)	11	01	0256	0000					2	7		OBRAS					0.00	0.00	0.00	0.00	0.00	0.00	0.00	0.00	0.00	0.00	0.00	0.00	0.00	0.00	0.00
22(0)	11	01	0256	0000					2	7	2	INFRAESTRUCTURA					0.00	0.00	0.00	0.00	0.00	0.00	0.00	0.00	0.00	0.00	0.00	0.00	0.00	0.00	0.00
22(0)	11	01	0256	0000					2	7	2	Infraestructura terrestre y obras anexas					0.00	0.00	0.00	0.00	0.00	0.00	0.00	0.00	0.00	0.00	0.00	0.00	0.00	0.00	0.00
22(0)	11	01	0256	0000					2	7	2	Infraestructura terrestre y obras anexas	2.																		

MINISTERIO DE HACIENDA
CENTRALIZACIÓN DE LA INFORMACIÓN FINANCIERA DEL ESTADO
EJECUCIÓN DE LOS GASTOS Y APLICACIONES FINANCIERAS POR DESTINO DE FONDOS Y ESTRUCTURA
CORRESPONDIENTE AL MES DE FEBRERO DEL AÑO 2024

FORM. EP-02														DESTINO DE FONDO:		ESTADO CIERRE:									
CODIGO DEL CAPITULO: 7001														DESTINO DE FONDO:		TODOS									
DENOMINACION: AYUNTAMIENTO DEL DISTRITO NACIONAL														ESTADO CIERRE:		En Registro									
DESTINO DE FONDO	Estructura				INSTITUCION RECEPTORA	CODIGO SNP	Clasificador de Gasto					FUNCION	FUENTE FINANCIAMIENTO	FUENTE ESPECIFICA	ORGANISMO FINANCIADOR	Presupuesto			Etapas del Gasto						
	PARTIDA NO ASIGNADA A PROGRAMA	PROGRAMA	PROYECTO	ACTIVIDAD/OBRA			TIPO	CONCEPTO	CUENTA	SUBCUENTA	AUXILIAR					DENOMINACION DEL GASTO	Presupuesto Original Periodo Actual	Modificaciones Acumuladas	Vigente	Acumulado Anterior	Compromiso	Devengado	Pagado	Devengado a la fecha	Balance Disponible Anual
1	2	3	4	5	6	7	8	9	10	11	12	13	14	15	16	17	18	19	20=18 + 19	21	22	23	24	25 = 21 + 23	26= 20-25
22(0)	11	02	0078	0000		2	7	2	4			Infraestructura terrestre y obras anexas					0.00	0.00	0.00	0.00	0.00	0.00	0.00	0.00	0.00
22(0)	11	02	0078	0000		2	7	2	4	01		Infraestructura terrestre y obras anexas	2.6.01	30	9996	102	0.00	0.00	0.00	0.00	0.00	0.00	0.00	0.00	0.00
22(0)	11	02	0079	0000								PM24-C1-LA YUCA DE NACO-Pavimentacion de NO APLICA					0.00	0.00	0.00	0.00	0.00	0.00	0.00	0.00	
22(0)	11	02	0079	0000								GASTOS					0.00	0.00	0.00	0.00	0.00	0.00	0.00	0.00	
22(0)	11	02	0079	0000		2	7					OBRAS					0.00	0.00	0.00	0.00	0.00	0.00	0.00	0.00	
22(0)	11	02	0079	0000		2	7	2				INFRAESTRUCTURA					0.00	0.00	0.00	0.00	0.00	0.00	0.00	0.00	
22(0)	11	02	0079	0000		2	7	2	4			Infraestructura terrestre y obras anexas					0.00	0.00	0.00	0.00	0.00	0.00	0.00	0.00	
22(0)	11	02	0079	0000		2	7	2	4	01		Infraestructura terrestre y obras anexas	2.6.01	30	9996	102	0.00	0.00	0.00	0.00	0.00	0.00	0.00	0.00	
22(0)	11	02	0080	0000								PM24-C1-LUZ CONSUELO NORTE-Solucion de NO APLICA					0.00	0.00	0.00	0.00	0.00	0.00	0.00	0.00	
22(0)	11	02	0080	0000								GASTOS					0.00	0.00	0.00	0.00	0.00	0.00	0.00	0.00	
22(0)	11	02	0080	0000		2	7					OBRAS					0.00	0.00	0.00	0.00	0.00	0.00	0.00	0.00	
22(0)	11	02	0080	0000		2	7	2				INFRAESTRUCTURA					0.00	0.00	0.00	0.00	0.00	0.00	0.00	0.00	
22(0)	11	02	0080	0000		2	7	2	4			Infraestructura terrestre y obras anexas					0.00	0.00	0.00	0.00	0.00	0.00	0.00	0.00	
22(0)	11	02	0080	0000		2	7	2	4	01		Infraestructura terrestre y obras anexas	2.6.01	30	9996	102	0.00	0.00	0.00	0.00	0.00	0.00	0.00	0.00	
22(0)	11	02	0081	0000								PM24-C2-LA HONDONADA-Pavimentacion de NO APLICA					0.00	0.00	0.00	0.00	0.00	0.00	0.00	0.00	
22(0)	11	02	0081	0000								GASTOS					0.00	0.00	0.00	0.00	0.00	0.00	0.00	0.00	
22(0)	11	02	0081	0000		2	7					OBRAS					0.00	0.00	0.00	0.00	0.00	0.00	0.00	0.00	
22(0)	11	02	0081	0000		2	7	2				INFRAESTRUCTURA					0.00	0.00	0.00	0.00	0.00	0.00	0.00	0.00	
22(0)	11	02	0081	0000		2	7	2	4			Infraestructura terrestre y obras anexas					0.00	0.00	0.00	0.00	0.00	0.00	0.00	0.00	
22(0)	11	02	0081	0000		2	7	2	4	01		Infraestructura terrestre y obras anexas	2.6.01	30	9996	102	0.00	0.00	0.00	0.00	0.00	0.00	0.00	0.00	
22(0)	11	02	0082	0000								PM24-C2-PUERTO ISABELA-Pavimentacion de NO APLICA					0.00	0.00	0.00	0.00	0.00	0.00	0.00	0.00	
22(0)	11	02	0082	0000								GASTOS					0.00	0.00	0.00	0.00	0.00	0.00	0.00	0.00	
22(0)	11	02	0082	0000		2	7					OBRAS					0.00	0.00	0.00	0.00	0.00	0.00	0.00	0.00	
22(0)	11	02	0082	0000		2	7	2				INFRAESTRUCTURA					0.00	0.00	0.00	0.00	0.00	0.00	0.00	0.00	
22(0)	11	02	0082	0000		2	7	2	4			Infraestructura terrestre y obras anexas					0.00	0.00	0.00	0.00	0.00	0.00	0.00	0.00	
22(0)	11	02	0082	0000		2	7	2	4	01		Infraestructura terrestre y obras anexas	2.6.01	30	9996	102	0.00	0.00	0.00	0.00	0.00	0.00	0.00	0.00	
22(0)	11	02	0083	0000								PM24-C3-GUALEY-Pavimentacion de peatonales NO APLICA					0.00	0.00	0.00	0.00	0.00	0.00	0.00	0.00	
22(0)	11	02	0083	0000								GASTOS					0.00	0.00	0.00	0.00	0.00	0.00	0.00	0.00	
22(0)	11	02	0083	0000		2	7					OBRAS					0.00	0.00	0.00	0.00	0.00	0.00	0.00	0.00	
22(0)	11	02	0083	0000		2	7	2				INFRAESTRUCTURA					0.00	0.00	0.00	0.00	0.00	0.00	0.00	0.00	
22(0)	11	02	0083	0000		2	7	2	4			Infraestructura terrestre y obras anexas					0.00	0.00	0.00	0.00	0.00	0.00	0.00	0.00	
22(0)	11	02	0083	0000		2	7	2	4	01		Infraestructura terrestre y obras anexas	2.6.01	30	9996	102	0.00	0.00	0.00	0.00	0.00	0.00	0.00	0.00	
22(0)	11	02	0084	0000								PM24-C3-LA CIENAGA DE LOS GUANDULES- NO APLICA					0.00	0.00	0.00	0.00	0.00	0.00	0.00	0.00	
22(0)	11	02	0084	0000								GASTOS					0.00	0.00	0.00	0.00	0.00	0.00	0.00	0.00	
22(0)	11	02	0084	0000		2	7					OBRAS					0.00	0.00	0.00	0.00	0.00	0.00	0.00	0.00	
22(0)	11	02	0084	0000		2	7	2				INFRAESTRUCTURA					0.00	0.00	0.00	0.00	0.00	0.00	0.00	0.00	
22(0)	11	02	0084	0000		2	7	2	4			Infraestructura terrestre y obras anexas					0.00	0.00	0.00	0.00	0.00	0.00	0.00	0.00	
22(0)	11	02	0084	0000		2	7	2	4	01		Infraestructura terrestre y obras anexas	2.6.01	30	9996	102	0.00	0.00	0.00	0.00	0.00	0.00	0.00	0.00	
22(0)	11	04										Reparación de Instalaciones Deportivas					850,652.00	0.00	850,652.00	0.00	0.00	0.00	0.00	850,652.00	

ELABORADOR POR

REVISADO POR

AUTORIZADO POR

MINISTERIO DE HACIENDA
CENTRALIZACIÓN DE LA INFORMACIÓN FINANCIERA DEL ESTADO
EJECUCIÓN DE LOS GASTOS Y APLICACIONES FINANCIERAS POR DESTINO DE FONDOS Y ESTRUCTURA
CORRESPONDIENTE AL MES DE FEBRERO DEL AÑO 2024

FORM. EP-02
CODIGO DEL CAPITULO: 7001
DENOMINACION: AYUNTAMIENTO DEL DISTRITO NACIONAL
DESTINO DE FONDO: TODOS
ESTADO CIERRE: En Registro

DESTINO DE FONDO	Estructura					INSTITUCION RECEPTORA	CODIGO SNP	Clasificador de Gasto					DENOMINACION DEL GASTO	FUNCION	FUENTE FINANCIAMIENTO	FUENTE ESPECIFICA	ORGANISMO FINANCIADOR	Presupuesto			Etapas del Gasto						
	PARTIDA NO ASIGNADA A PROGRAMA	PROGRAMA	PROYECTO	ACTIVIDAD/OBRA	TIPO			CONCEPTO	CUENTA	SUBCUENTA	AUXILIAR	Presupuesto Original Período Actual						Modificaciones Acumuladas	Vigente	Acumulado Anterior	Compromiso	Devengado	Pagado	Devengado a la fecha	Balance Disponible Anual		
																										18	19
22(0)	11	04	0063															850,652.00	0.00	850,652.00	0.00	0.00	0.00	0.00	0.00	0.00	850,652.00
22(0)	11	04	0063	0000														850,652.00	0.00	850,652.00	0.00	0.00	0.00	0.00	0.00	0.00	850,652.00
22(0)	11	04	0063	0000														850,652.00	0.00	850,652.00	0.00	0.00	0.00	0.00	0.00	0.00	850,652.00
22(0)	11	04	0063	0000					2									850,652.00	0.00	850,652.00	0.00	0.00	0.00	0.00	0.00	0.00	850,652.00
22(0)	11	04	0063	0000					2	7								850,652.00	0.00	850,652.00	0.00	0.00	0.00	0.00	0.00	0.00	850,652.00
22(0)	11	04	0063	0000					2	7	2							850,652.00	0.00	850,652.00	0.00	0.00	0.00	0.00	0.00	0.00	850,652.00
22(0)	11	04	0063	0000					2	7	2	7						850,652.00	0.00	850,652.00	0.00	0.00	0.00	0.00	0.00	0.00	850,652.00
22(0)	11	04	0063	0000					2	7	2	7	01					850,652.00	0.00	850,652.00	0.00	0.00	0.00	0.00	0.00	0.00	850,652.00
22(0)	11	06	0091	0000														2,262,748.00	3,480,997.00	5,743,745.00	0.00	4,525,374.60	4,525,374.60	0.00	4,525,374.60	1,218,370.40	
22(0)	11	06	0091	0000														896,510.00	1,615,693.00	2,512,203.00	0.00	2,512,202.94	2,512,202.94	0.00	2,512,202.94	0.06	
22(0)	11	06	0091	0000														896,510.00	1,615,693.00	2,512,203.00	0.00	2,512,202.94	2,512,202.94	0.00	2,512,202.94	0.06	
22(0)	11	06	0091	0000					2									896,510.00	1,615,693.00	2,512,203.00	0.00	2,512,202.94	2,512,202.94	0.00	2,512,202.94	0.06	
22(0)	11	06	0091	0000					2	7								896,510.00	1,615,693.00	2,512,203.00	0.00	2,512,202.94	2,512,202.94	0.00	2,512,202.94	0.06	
22(0)	11	06	0091	0000					2	7	2							896,510.00	1,615,693.00	2,512,203.00	0.00	2,512,202.94	2,512,202.94	0.00	2,512,202.94	0.06	
22(0)	11	06	0091	0000					2	7	2	7	01					896,510.00	1,615,693.00	2,512,203.00	0.00	2,512,202.94	2,512,202.94	0.00	2,512,202.94	0.06	
22(0)	11	06	0091	0000					2	7	2	7	01					896,510.00	1,615,693.00	2,512,203.00	0.00	2,512,202.94	2,512,202.94	0.00	2,512,202.94	0.06	
22(0)	11	06	0092	0000														147,868.00	1,865,304.00	2,013,172.00	0.00	2,013,171.66	2,013,171.66	0.00	2,013,171.66	0.34	
22(0)	11	06	0092	0000														147,868.00	1,865,304.00	2,013,172.00	0.00	2,013,171.66	2,013,171.66	0.00	2,013,171.66	0.34	
22(0)	11	06	0092	0000					2									147,868.00	1,865,304.00	2,013,172.00	0.00	2,013,171.66	2,013,171.66	0.00	2,013,171.66	0.34	
22(0)	11	06	0092	0000					2	7								147,868.00	1,865,304.00	2,013,172.00	0.00	2,013,171.66	2,013,171.66	0.00	2,013,171.66	0.34	
22(0)	11	06	0092	0000					2	7	2							147,868.00	1,865,304.00	2,013,172.00	0.00	2,013,171.66	2,013,171.66	0.00	2,013,171.66	0.34	
22(0)	11	06	0092	0000					2	7	2	7	01					147,868.00	1,865,304.00	2,013,172.00	0.00	2,013,171.66	2,013,171.66	0.00	2,013,171.66	0.34	
22(0)	11	06	0092	0000					2	7	2	7	01					147,868.00	1,865,304.00	2,013,172.00	0.00	2,013,171.66	2,013,171.66	0.00	2,013,171.66	0.34	
22(0)	11	06	0093	0000														1,218,370.00	0.00	1,218,370.00	0.00	0.00	0.00	0.00	0.00	1,218,370.00	
22(0)	11	06	0093	0000														1,218,370.00	0.00	1,218,370.00	0.00	0.00	0.00	0.00	0.00	1,218,370.00	
22(0)	11	06	0093	0000					2									1,218,370.00	0.00	1,218,370.00	0.00	0.00	0.00	0.00	0.00	1,218,370.00	
22(0)	11	06	0093	0000					2	7								1,218,370.00	0.00	1,218,370.00	0.00	0.00	0.00	0.00	0.00	1,218,370.00	
22(0)	11	06	0093	0000					2	7	2							1,218,370.00	0.00	1,218,370.00	0.00	0.00	0.00	0.00	0.00	1,218,370.00	
22(0)	11	06	0093	0000					2	7	2	7	01					1,218,370.00	0.00	1,218,370.00	0.00	0.00	0.00	0.00	0.00	1,218,370.00	
22(0)	11	06	0093	0000					2	7	2	7	01					1,218,370.00	0.00	1,218,370.00	0.00	0.00	0.00	0.00	0.00	1,218,370.00	
22(0)	11	08	0083	0000														1,821,330.00	0.00	1,821,330.00	0.00	0.00	0.00	0.00	0.00	1,821,330.00	
22(0)	11	08	0083	0000														1,821,330.00	0.00	1,821,330.00	0.00	0.00	0.00	0.00	0.00	1,821,330.00	
22(0)	11	08	0083	0000					2									1,821,330.00	0.00	1,821,330.00	0.00	0.00	0.00	0.00	0.00	1,821,330.00	
22(0)	11	08	0083	0000					2	7								1,821,330.00	0.00	1,821,330.00	0.00	0.00	0.00	0.00	0.00	1,821,330.00	
22(0)	11	08	0083	0000					2	7	1							1,821,330.00	0.00	1,821,330.00	0.00	0.00	0.00	0.00	0.00	1,821,330.00	
22(0)	11	08	0083	0000					2	7	1	2						1,821,330.00	0.00	1,821,330.00	0.00	0.00	0.00	0.00	0.00	1,821,330.00	
22(0)	11	08	0083	0000					2	7	1	2	01					1,821,330.00	0.00	1,821,330.00	0.00	0.00	0.00	0.00	0.00	1,821,330.00	
22(0)	11	11	0062	0000														0.00	39,022,849.42	39,022,849.42	0.00	1,990,290.97	1,990,290.97	0.00	1,990,290.97	37,032,558.45	
22(0)	11	11	0062	0000														0.00	29,022,849.42	29,022,849.42	0.00	0.00	0.00	0.00	0.00	29,022,849.42	
22(0)	11	11	0062	0000														0.00	29,022,849.42	29,022,849.42	0.00	0.00	0.00	0.00	0.00	29,022,849.42	
22(0)	11	11	0062	0000					2									0.00	29,022,849.42	29,022,849.42	0.00	0.00	0.00	0.00	0.00	29,022,849.42	
22(0)	11	11	0062	0000					2	7								0.00	29,022,849.42	29,022,849.42	0.00	0.00	0.00	0.00	0.00	29,022,849.42	
22(0)	11	11	0062	0000					2	7	2							0.00	29,022,849.42	29,022,849.42	0.00	0.00	0.00	0.00	0.00	29,022,849.42	
22(0)	11	11	0062	0000					2	7	2	4						0.00	29,022,849.42	29,022,849.42	0.00	0.00	0.00	0.00	0.00	29,022,849.42	
22(0)	11	11	0062	0000					2	7	2	4	01					0.00	29,022,849.42	29,022,849.42	0.00	0.00	0.00	0.00	0.00	29,022,849.42	

ELABORADOR POR

REVISADO POR

AUTORIZADO POR

MINISTERIO DE HACIENDA
CENTRALIZACIÓN DE LA INFORMACIÓN FINANCIERA DEL ESTADO
EJECUCIÓN DE LOS GASTOS Y APLICACIONES FINANCIERAS POR DESTINO DE FONDOS Y ESTRUCTURA
CORRESPONDIENTE AL MES DE FEBRERO DEL AÑO 2024

FORM. EP-02														DESTINO DE FONDO: TODOS		ESTADO CIERRE: En Registro									
CODIGO DEL CAPITULO: 7001																									
DENOMINACION: AYUNTAMIENTO DEL DISTRITO NACIONAL																									
DESTINO DE FONDO	Estructura				INSTITUCION RECEPTORA	CODIGO SNP	Clasificador de Gasto					FUNCION	FUENTE FINANCIAMIENTO	FUENTE ESPECIFICA	ORGANISMO FINANCIADOR	Presupuesto			Etapas del Gasto						
	PARTIDA NO ASIGNADA A PROGRAMA	PROGRAMA	PROYECTO	ACTIVIDAD/OBRA			TIPO	CONCEPTO	CUENTA	SUBCUENTA	AUXILIAR					DENOMINACION DEL GASTO	Presupuesto Original Período Actual	Modificaciones Acumuladas	Vigente	Acumulado Anterior	Compromiso	Devengado	Pagado	Devengado a la fecha	Balance Disponible Anual
1	2	3	4	5	6	7	8	9	10	11	12	13	14	15	16	17	18	19	20=18+19	21	22	23	24	25=21+23	26=20-25
22(0)	11	11	0066									Solucin Estructural para el Reforzamiento Litoral					0.00	10,000,000.00	10,000,000.00	0.00	1,990,290.97	1,990,290.97	0.00	1,990,290.97	8,009,709.03
22(0)	11	11	0066	0000								NO APLICA					0.00	10,000,000.00	10,000,000.00	0.00	1,990,290.97	1,990,290.97	0.00	1,990,290.97	8,009,709.03
22(0)	11	11	0066	0000													0.00	10,000,000.00	10,000,000.00	0.00	1,990,290.97	1,990,290.97	0.00	1,990,290.97	8,009,709.03
22(0)	11	11	0066	0000			2					GASTOS					0.00	10,000,000.00	10,000,000.00	0.00	1,990,290.97	1,990,290.97	0.00	1,990,290.97	8,009,709.03
22(0)	11	11	0066	0000			2	7				OBRAS					0.00	10,000,000.00	10,000,000.00	0.00	1,990,290.97	1,990,290.97	0.00	1,990,290.97	8,009,709.03
22(0)	11	11	0066	0000			2	7	2			INFRAESTRUCTURA					0.00	10,000,000.00	10,000,000.00	0.00	1,990,290.97	1,990,290.97	0.00	1,990,290.97	8,009,709.03
22(0)	11	11	0066	0000			2	7	2	7		Obras urbanísticas					0.00	10,000,000.00	10,000,000.00	0.00	1,990,290.97	1,990,290.97	0.00	1,990,290.97	8,009,709.03
22(0)	11	11	0066	0000			2	7	2	7	01	Obras urbanísticas	4.1.01	40	9992	103	0.00	10,000,000.00	10,000,000.00	0.00	1,990,290.97	1,990,290.97	0.00	1,990,290.97	8,009,709.03
22(0)	11	12	0062									Reparación Infraestructuras urbanísticas y					9,000,000.00	48,365,369.29	57,365,369.29	0.00	5,593,672.91	5,593,672.91	5,593,672.91	5,593,672.91	51,771,696.38
22(0)	11	12	0062	0000								Pintura Edificios Avenida Sto Centenario					0.00	39,668,207.56	39,668,207.56	0.00	0.00	0.00	0.00	0.00	39,668,207.56
22(0)	11	12	0062	0000								NO APLICA					0.00	39,668,207.56	39,668,207.56	0.00	0.00	0.00	0.00	0.00	39,668,207.56
22(0)	11	12	0062	0000			2					GASTOS					0.00	39,668,207.56	39,668,207.56	0.00	0.00	0.00	0.00	0.00	39,668,207.56
22(0)	11	12	0062	0000			2	7				OBRAS					0.00	39,668,207.56	39,668,207.56	0.00	0.00	0.00	0.00	0.00	39,668,207.56
22(0)	11	12	0062	0000			2	7	2			INFRAESTRUCTURA					0.00	39,668,207.56	39,668,207.56	0.00	0.00	0.00	0.00	0.00	39,668,207.56
22(0)	11	12	0062	0000			2	7	2	7		Obras urbanísticas					0.00	39,668,207.56	39,668,207.56	0.00	0.00	0.00	0.00	0.00	39,668,207.56
22(0)	11	12	0062	0000			2	7	2	7	01	Obras urbanísticas	4.1.01	40	9992	103	0.00	39,668,207.56	39,668,207.56	0.00	0.00	0.00	0.00	0.00	39,668,207.56
22(0)	11	12	0063									Pintura Edificios Av. Mexico (Entrada Villa Francisca)					0.00	8,697,161.73	8,697,161.73	0.00	5,593,672.91	5,593,672.91	5,593,672.91	5,593,672.91	3,103,488.82
22(0)	11	12	0063	0000								NO APLICA					0.00	8,697,161.73	8,697,161.73	0.00	5,593,672.91	5,593,672.91	5,593,672.91	5,593,672.91	3,103,488.82
22(0)	11	12	0063	0000			2					GASTOS					0.00	8,697,161.73	8,697,161.73	0.00	5,593,672.91	5,593,672.91	5,593,672.91	5,593,672.91	3,103,488.82
22(0)	11	12	0063	0000			2	7				OBRAS					0.00	8,697,161.73	8,697,161.73	0.00	5,593,672.91	5,593,672.91	5,593,672.91	5,593,672.91	3,103,488.82
22(0)	11	12	0063	0000			2	7	2			INFRAESTRUCTURA					0.00	8,697,161.73	8,697,161.73	0.00	5,593,672.91	5,593,672.91	5,593,672.91	5,593,672.91	3,103,488.82
22(0)	11	12	0063	0000			2	7	2	7		Obras urbanísticas					0.00	8,697,161.73	8,697,161.73	0.00	5,593,672.91	5,593,672.91	5,593,672.91	5,593,672.91	3,103,488.82
22(0)	11	12	0063	0000			2	7	2	7	01	Obras urbanísticas	4.1.01	40	9992	103	0.00	8,697,161.73	8,697,161.73	0.00	5,593,672.91	5,593,672.91	5,593,672.91	5,593,672.91	3,103,488.82
22(0)	11	12	0065									Pintura y resane aceras isleta central Av. Churchill y					9,000,000.00	0.00	9,000,000.00	0.00	0.00	0.00	0.00	0.00	9,000,000.00
22(0)	11	12	0065	0000								NO APLICA					9,000,000.00	0.00	9,000,000.00	0.00	0.00	0.00	0.00	0.00	9,000,000.00
22(0)	11	12	0065	0000													9,000,000.00	0.00	9,000,000.00	0.00	0.00	0.00	0.00	0.00	9,000,000.00
22(0)	11	12	0065	0000			2					GASTOS					9,000,000.00	0.00	9,000,000.00	0.00	0.00	0.00	0.00	0.00	9,000,000.00
22(0)	11	12	0065	0000			2	7				OBRAS					9,000,000.00	0.00	9,000,000.00	0.00	0.00	0.00	0.00	0.00	9,000,000.00
22(0)	11	12	0065	0000			2	7	2			INFRAESTRUCTURA					9,000,000.00	0.00	9,000,000.00	0.00	0.00	0.00	0.00	0.00	9,000,000.00
22(0)	11	12	0065	0000			2	7	2	7		Obras urbanísticas					9,000,000.00	0.00	9,000,000.00	0.00	0.00	0.00	0.00	0.00	9,000,000.00
22(0)	11	12	0065	0000			2	7	2	7	01	Obras urbanísticas	4.1.01	30	9996	102	9,000,000.00	0.00	9,000,000.00	0.00	0.00	0.00	0.00	0.00	9,000,000.00
22(0)	11	16	0052									Reparación en cementerios					0.00	38,689,834.95	38,689,834.95	0.00	3,766,959.86	3,766,959.86	3,766,959.86	3,766,959.86	34,922,875.09
22(0)	11	16	0052	0000								Construccin de Verja Aceras y Contenes					0.00	38,689,834.95	38,689,834.95	0.00	3,766,959.86	3,766,959.86	3,766,959.86	3,766,959.86	34,922,875.09
22(0)	11	16	0052	0000								NO APLICA					0.00	38,689,834.95	38,689,834.95	0.00	3,766,959.86	3,766,959.86	3,766,959.86	3,766,959.86	34,922,875.09
22(0)	11	16	0052	0000			2					GASTOS					0.00	38,689,834.95	38,689,834.95	0.00	3,766,959.86	3,766,959.86	3,766,959.86	3,766,959.86	34,922,875.09
22(0)	11	16	0052	0000			2	7				OBRAS					0.00	38,689,834.95	38,689,834.95	0.00	3,766,959.86	3,766,959.86	3,766,959.86	3,766,959.86	34,922,875.09
22(0)	11	16	0052	0000			2	7	2			INFRAESTRUCTURA					0.00	38,689,834.95	38,689,834.95	0.00	3,766,959.86	3,766,959.86	3,766,959.86	3,766,959.86	34,922,875.09
22(0)	11	16	0052	0000			2	7	2	8		Obras en cementerios					0.00	38,689,834.95	38,689,834.95	0.00	3,766,959.86	3,766,959.86	3,766,959.86	3,766,959.86	34,922,875.09
22(0)	11	16	0052	0000			2	7	2	8	01	Obras en cementerios	3.1.01	10	0100	100	0.00	38,689,834.95	38,689,834.95	0.00	3,766,959.86	3,766,959.86	3,766,959.86	3,766,959.86	34,922,875.09
22(0)	11	17	0051									Construccin Instalaciones Productivas					0.00	12,475,190.00	12,475,190.00	0.00	12,475,189.26	12,475,189.26	0.00	12,475,189.26	0.74
22(0)	11	17	0051	0000								Construccin Mdulos Duarte Con Paris C3					0.00	12,475,190.00	12,475,190.00	0.00	12,475,189.26	12,475,189.26	0.00	12,475,189.26	0.74
22(0)	11	17	0051	0000								NO APLICA					0.00	12,475,190.00	12,475,190.00	0.00	12,475,189.26	12,475,189.26	0.00	12,475,189.26	0.74
22(0)	11	17	0051	0000			2					GASTOS					0.00	12,475,190.00	12,475,190.00	0.00	12,475,189.26	12,475,189.26	0.00	12,475,189.26	0.74
22(0)	11	17	0051	0000			2	7				OBRAS					0.00	12,475,190.00	12,475,190.00	0.00	12,475,189.26	12,475,18			

MINISTERIO DE HACIENDA
CENTRALIZACIÓN DE LA INFORMACIÓN FINANCIERA DEL ESTADO
EJECUCIÓN DE LOS GASTOS Y APLICACIONES FINANCIERAS POR DESTINO DE FONDOS Y ESTRUCTURA
CORRESPONDIENTE AL MES DE FEBRERO DEL AÑO 2024

FORM. EP-02														DESTINO DE FONDO:		ESTADO CIERRE:									
CODIGO DEL CAPITULO: 7001														DESTINO DE FONDO:		TODOS									
DENOMINACION: AYUNTAMIENTO DEL DISTRITO NACIONAL														ESTADO CIERRE:		En Registro									
DESTINO DE FONDO	Estructura				INSTITUCION RECEPTORA	CODIGO SNP	Clasificador de Gasto					FUNCION	FUENTE FINANCIAMIENTO	FUENTE ESPECIFICA	ORGANISMO FINANCIADOR	Presupuesto			Etapas del Gasto						
	PARTIDA NO ASIGNADA A PROGRAMA	PROGRAMA	PROYECTO	ACTIVIDAD/OBRA			TIPO	CONCEPTO	CUENTA	SUBCUENTA	AUXILIAR					DENOMINACION DEL GASTO	Presupuesto Original Periodo Actual	Modificaciones Acumuladas	Vigente	Acumulado Anterior	Compromiso	Devengado	Pagado	Devengado a la fecha	Balance Disponible Anual
1	2	3	4	5	6	7	8	9	10	11	12	13	14	15	16	17	18	19	20=18+19	21	22	23	24	25=21+23	26=20-25
22(0)	11	18										Reparación y acondicionamiento de instalaciones					8,000,000.00	5,112,552.67	13,112,552.67	0.00	5,510,901.38	5,510,901.38	0.00	5,510,901.38	7,601,651.29
22(0)	11	18	0058		0000							Intervención en Mercado Villa Consuelo					0.00	5,112,552.67	5,112,552.67	0.00	0.00	0.00	0.00	0.00	5,112,552.67
22(0)	11	18	0058		0000							NO APLICA					0.00	5,112,552.67	5,112,552.67	0.00	0.00	0.00	0.00	0.00	5,112,552.67
22(0)	11	18	0058		0000							GASTOS					0.00	5,112,552.67	5,112,552.67	0.00	0.00	0.00	0.00	0.00	5,112,552.67
22(0)	11	18	0058		0000		2	7				OBRAS					0.00	5,112,552.67	5,112,552.67	0.00	0.00	0.00	0.00	0.00	5,112,552.67
22(0)	11	18	0058		0000		2	7	1			OBRAS EN EDIFICACIONES					0.00	5,112,552.67	5,112,552.67	0.00	0.00	0.00	0.00	0.00	5,112,552.67
22(0)	11	18	0058		0000		2	7	1	3		Obras para edificación de otras estructuras					0.00	5,112,552.67	5,112,552.67	0.00	0.00	0.00	0.00	0.00	5,112,552.67
22(0)	11	18	0058		0000		2	7	1	3	01	Obras para edificación de otras estructuras	3.1.01	10	0100	100	0.00	5,112,552.67	5,112,552.67	0.00	0.00	0.00	0.00	0.00	5,112,552.67
22(0)	11	18	0059		0000							Remodelación y acondicionamiento de diversas					8,000,000.00	0.00	8,000,000.00	0.00	5,510,901.38	5,510,901.38	0.00	5,510,901.38	2,489,098.62
22(0)	11	18	0059		0000							NO APLICA					8,000,000.00	0.00	8,000,000.00	0.00	5,510,901.38	5,510,901.38	0.00	5,510,901.38	2,489,098.62
22(0)	11	18	0059		0000							GASTOS					8,000,000.00	0.00	8,000,000.00	0.00	5,510,901.38	5,510,901.38	0.00	5,510,901.38	2,489,098.62
22(0)	11	18	0059		0000		2	7				OBRAS					8,000,000.00	0.00	8,000,000.00	0.00	5,510,901.38	5,510,901.38	0.00	5,510,901.38	2,489,098.62
22(0)	11	18	0059		0000		2	7	1			OBRAS EN EDIFICACIONES					8,000,000.00	0.00	8,000,000.00	0.00	5,510,901.38	5,510,901.38	0.00	5,510,901.38	2,489,098.62
22(0)	11	18	0059		0000		2	7	1	3		Obras para edificación de otras estructuras					8,000,000.00	0.00	8,000,000.00	0.00	5,510,901.38	5,510,901.38	0.00	5,510,901.38	2,489,098.62
22(0)	11	18	0059		0000		2	7	1	3	01	Obras para edificación de otras estructuras	2.1.01	30	9996	102	8,000,000.00	0.00	8,000,000.00	0.00	5,510,901.38	5,510,901.38	0.00	5,510,901.38	2,489,098.62
22(0)	11	21										Construcción de Infraestructuras Sanitarias,					2,471,754.00	230,000,000.00	232,471,754.00	0.00	31,332,280.24	31,332,280.24	31,332,280.24	31,332,280.24	201,139,473.76
22(0)	11	21	0089		0000							Solucin Drenaje Cosntruccion de Aceras/Contenes					567,187.00	0.00	567,187.00	0.00	0.00	0.00	0.00	0.00	567,187.00
22(0)	11	21	0089		0000							NO APLICA					567,187.00	0.00	567,187.00	0.00	0.00	0.00	0.00	0.00	567,187.00
22(0)	11	21	0089		0000							GASTOS					567,187.00	0.00	567,187.00	0.00	0.00	0.00	0.00	0.00	567,187.00
22(0)	11	21	0089		0000		2	7				OBRAS					567,187.00	0.00	567,187.00	0.00	0.00	0.00	0.00	0.00	567,187.00
22(0)	11	21	0089		0000		2	7	2			INFRAESTRUCTURA					567,187.00	0.00	567,187.00	0.00	0.00	0.00	0.00	0.00	567,187.00
22(0)	11	21	0089		0000		2	7	2	1		Obras hidráulicas y sanitarias					567,187.00	0.00	567,187.00	0.00	0.00	0.00	0.00	0.00	567,187.00
22(0)	11	21	0089		0000		2	7	2	1	01	Obras hidráulicas y sanitarias	3.1.03	30	9996	102	567,187.00	0.00	567,187.00	0.00	0.00	0.00	0.00	0.00	567,187.00
22(0)	11	21	0090		0000							Solucin Drenaje Villa Marina C2					491,614.00	0.00	491,614.00	0.00	0.00	0.00	0.00	0.00	491,614.00
22(0)	11	21	0090		0000							NO APLICA					491,614.00	0.00	491,614.00	0.00	0.00	0.00	0.00	0.00	491,614.00
22(0)	11	21	0090		0000							GASTOS					491,614.00	0.00	491,614.00	0.00	0.00	0.00	0.00	0.00	491,614.00
22(0)	11	21	0090		0000		2	7				OBRAS					491,614.00	0.00	491,614.00	0.00	0.00	0.00	0.00	0.00	491,614.00
22(0)	11	21	0090		0000		2	7	2			INFRAESTRUCTURA					491,614.00	0.00	491,614.00	0.00	0.00	0.00	0.00	0.00	491,614.00
22(0)	11	21	0090		0000		2	7	2	1		Obras hidráulicas y sanitarias					491,614.00	0.00	491,614.00	0.00	0.00	0.00	0.00	0.00	491,614.00
22(0)	11	21	0090		0000		2	7	2	1	01	Obras hidráulicas y sanitarias	3.1.03	30	9996	102	491,614.00	0.00	491,614.00	0.00	0.00	0.00	0.00	0.00	491,614.00
22(0)	11	21	0091		0000							Drenaje Pluvial Villas Agricolas C3					202,409.00	0.00	202,409.00	0.00	0.00	0.00	0.00	0.00	202,409.00
22(0)	11	21	0091		0000							NO APLICA					202,409.00	0.00	202,409.00	0.00	0.00	0.00	0.00	0.00	202,409.00
22(0)	11	21	0091		0000							GASTOS					202,409.00	0.00	202,409.00	0.00	0.00	0.00	0.00	0.00	202,409.00
22(0)	11	21	0091		0000		2	7				OBRAS					202,409.00	0.00	202,409.00	0.00	0.00	0.00	0.00	0.00	202,409.00
22(0)	11	21	0091		0000		2	7	2			INFRAESTRUCTURA					202,409.00	0.00	202,409.00	0.00	0.00	0.00	0.00	0.00	202,409.00
22(0)	11	21	0091		0000		2	7	2	1		Obras hidráulicas y sanitarias					202,409.00	0.00	202,409.00	0.00	0.00	0.00	0.00	0.00	202,409.00
22(0)	11	21	0091		0000		2	7	2	1	01	Obras hidráulicas y sanitarias	3.1.03	30	9996	102	202,409.00	0.00	202,409.00	0.00	0.00	0.00	0.00	0.00	202,409.00
22(0)	11	21	0092		0000							Drenaje Pluvial Luminarias Parq. Braulio Alvarez Villa					1,210,544.00	0.00	1,210,544.00	0.00	0.00	0.00	0.00	0.00	1,210,544.00
22(0)	11	21	0092		0000							NO APLICA					1,210,544.00	0.00	1,210,544.00	0.00	0.00	0.00	0.00	0.00	1,210,544.00
22(0)	11	21	0092		0000							GASTOS					1,210,544.00	0.00	1,210,544.00	0.00	0.00	0.00	0.00	0.00	1,210,544.00
22(0)	11	21	0092		0000		2	7				OBRAS					1,210,544.00	0.00	1,210,544.00	0.00	0.00	0.00	0.00	0.00	1,210,544.00
22(0)	11	21	0092		0000		2	7	2			INFRAESTRUCTURA					1,210,544.00	0.00	1,210,544.00	0.00	0.00	0.00	0.00	0.00	1,210,544.00
22(0)	11	21	0092		0000		2	7	2	1		Obras hidráulicas y sanitarias					1,210,544.00	0.00	1,210,544.00	0.00	0.00	0.00	0.00	0.00	1,210,544.00
22(0)	11	21	0092		0000		2	7	2	1	01	Obras hidráulicas y sanitarias	3.1.03	30	9996	102	1,210,544.00	0.00	1,210,544.00	0.00	0.00	0.00	0.00	0.00	1,210,544.00
22(0)	11	21	0093		0000							Solucin Drenaje Sector Rosmil C1					0.00	46,000,000.00	46,000,000.00	0.00	0.00	0.00	0.00	0.00	46,000,000.00

ELABORADOR POR

REVISADO POR

AUTORIZADO POR

MINISTERIO DE HACIENDA
CENTRALIZACIÓN DE LA INFORMACIÓN FINANCIERA DEL ESTADO
EJECUCIÓN DE LOS GASTOS Y APLICACIONES FINANCIERAS POR DESTINO DE FONDOS Y ESTRUCTURA
CORRESPONDIENTE AL MES DE FEBRERO DEL AÑO 2024

FORM. EP-02														DESTINO DE FONDO: TODOS												
CODIGO DEL CAPITULO: 7001														ESTADO CIERRE: En Registro												
DENOMINACION: AYUNTAMIENTO DEL DISTRITO NACIONAL																										
DESTINO DE FONDO	Estructura				INSTITUCION RECEPTORA	CODIGO SNP	Clasificador de Gasto					DENOMINACION DEL GASTO	FUNCION	FUENTE FINANCIAMIENTO	FUENTE ESPECIFICA	ORGANISMO FINANCIADOR	Presupuesto			Etapas del Gasto						
	PARTIDA NO ASIGNADA A PROGRAMA	PROGRAMA	PROYECTO	ACTIVIDAD/OBRA			TIPO	CONCEPTO	CUENTA	SUBCUENTA	AUXILIAR						Presupuesto Original Período Actual	Modificaciones Acumuladas	Vigente	Acumulado Anterior	Compromiso	Devengado	Pagado	Devengado a la fecha	Balance Disponible Anual	
1	2	3	4	5	6	7	8	9	10	11	12	13	14	15	16	17	18	19	20=18+19	21	22	23	24	25 = 21 + 23	26= 20-25	
22(0)		11	23	0083	0000		2	7	2	2		Obras de energía					935,929.00	0.00	935,929.00	0.00	0.00	0.00	0.00	0.00	0.00	935,929.00
22(0)		11	23	0083	0000		2	7	2	2	01	Obras de energía	4.1.04	30	9996	102	935,929.00	0.00	935,929.00	0.00	0.00	0.00	0.00	0.00	0.00	935,929.00
22(0)		11	25	0052	0000							Reparación de infraestructuras hidráulicas					4,413,703.00	0.00	4,413,703.00	0.00	0.00	0.00	0.00	0.00	0.00	4,413,703.00
22(0)		11	25	0052	0000							Reconstrucción de Caadas La Agustinita C2					1,237,790.00	0.00	1,237,790.00	0.00	0.00	0.00	0.00	0.00	0.00	1,237,790.00
22(0)		11	25	0052	0000							NO APLICA					1,237,790.00	0.00	1,237,790.00	0.00	0.00	0.00	0.00	0.00	0.00	1,237,790.00
22(0)		11	25	0052	0000							GASTOS					1,237,790.00	0.00	1,237,790.00	0.00	0.00	0.00	0.00	0.00	0.00	1,237,790.00
22(0)		11	25	0052	0000		2	7				OBRAS					1,237,790.00	0.00	1,237,790.00	0.00	0.00	0.00	0.00	0.00	0.00	1,237,790.00
22(0)		11	25	0052	0000		2	7	2			INFRAESTRUCTURA					1,237,790.00	0.00	1,237,790.00	0.00	0.00	0.00	0.00	0.00	0.00	1,237,790.00
22(0)		11	25	0052	0000		2	7	2	1		Obras hidráulicas y sanitarias					1,237,790.00	0.00	1,237,790.00	0.00	0.00	0.00	0.00	0.00	0.00	1,237,790.00
22(0)		11	25	0052	0000		2	7	2	1	01	Obras hidráulicas y sanitarias	3.1.03	30	9996	102	1,237,790.00	0.00	1,237,790.00	0.00	0.00	0.00	0.00	0.00	0.00	1,237,790.00
22(0)		11	25	0053	0000							Arreglo de Caada La Esperanza C2					1,973,329.00	0.00	1,973,329.00	0.00	0.00	0.00	0.00	0.00	0.00	1,973,329.00
22(0)		11	25	0053	0000							NO APLICA					1,973,329.00	0.00	1,973,329.00	0.00	0.00	0.00	0.00	0.00	0.00	1,973,329.00
22(0)		11	25	0053	0000							GASTOS					1,973,329.00	0.00	1,973,329.00	0.00	0.00	0.00	0.00	0.00	0.00	1,973,329.00
22(0)		11	25	0053	0000		2	7				OBRAS					1,973,329.00	0.00	1,973,329.00	0.00	0.00	0.00	0.00	0.00	0.00	1,973,329.00
22(0)		11	25	0053	0000		2	7	2			INFRAESTRUCTURA					1,973,329.00	0.00	1,973,329.00	0.00	0.00	0.00	0.00	0.00	0.00	1,973,329.00
22(0)		11	25	0053	0000		2	7	2	1		Obras hidráulicas y sanitarias					1,973,329.00	0.00	1,973,329.00	0.00	0.00	0.00	0.00	0.00	0.00	1,973,329.00
22(0)		11	25	0053	0000		2	7	2	1	01	Obras hidráulicas y sanitarias	3.1.03	30	9996	102	1,973,329.00	0.00	1,973,329.00	0.00	0.00	0.00	0.00	0.00	0.00	1,973,329.00
22(0)		11	25	0054	0000							Arreglo de Caada Camara/Seg. y Solucin Drenaje					1,202,584.00	0.00	1,202,584.00	0.00	0.00	0.00	0.00	0.00	0.00	1,202,584.00
22(0)		11	25	0054	0000							NO APLICA					1,202,584.00	0.00	1,202,584.00	0.00	0.00	0.00	0.00	0.00	0.00	1,202,584.00
22(0)		11	25	0054	0000							GASTOS					1,202,584.00	0.00	1,202,584.00	0.00	0.00	0.00	0.00	0.00	0.00	1,202,584.00
22(0)		11	25	0054	0000		2	7				OBRAS					1,202,584.00	0.00	1,202,584.00	0.00	0.00	0.00	0.00	0.00	0.00	1,202,584.00
22(0)		11	25	0054	0000		2	7	2			INFRAESTRUCTURA					1,202,584.00	0.00	1,202,584.00	0.00	0.00	0.00	0.00	0.00	0.00	1,202,584.00
22(0)		11	25	0054	0000		2	7	2	1		Obras hidráulicas y sanitarias					1,202,584.00	0.00	1,202,584.00	0.00	0.00	0.00	0.00	0.00	0.00	1,202,584.00
22(0)		11	25	0054	0000		2	7	2	1	01	Obras hidráulicas y sanitarias	3.1.03	30	9996	102	1,202,584.00	0.00	1,202,584.00	0.00	0.00	0.00	0.00	0.00	0.00	1,202,584.00
22(0)		12										Fortalecimiento y gestión de los servicios públicos					0.00	0.00	0.00	0.00	0.00	0.00	0.00	0.00	0.00	0.00
22(0)		12	05	0051	0000							Instalación del alumbrado público					0.00	0.00	0.00	0.00	0.00	0.00	0.00	0.00	0.00	0.00
22(0)		12	05	0051	0000							PPM24-C1-LA PAZ-Colocacion de luminarias y					0.00	0.00	0.00	0.00	0.00	0.00	0.00	0.00	0.00	0.00
22(0)		12	05	0051	0000							NO APLICA					0.00	0.00	0.00	0.00	0.00	0.00	0.00	0.00	0.00	0.00
22(0)		12	05	0051	0000		2					GASTOS					0.00	0.00	0.00	0.00	0.00	0.00	0.00	0.00	0.00	0.00
22(0)		12	05	0051	0000		2	7				OBRAS					0.00	0.00	0.00	0.00	0.00	0.00	0.00	0.00	0.00	0.00
22(0)		12	05	0051	0000		2	7	2			INFRAESTRUCTURA					0.00	0.00	0.00	0.00	0.00	0.00	0.00	0.00	0.00	0.00
22(0)		12	05	0051	0000		2	7	2	2		Obras de energía					0.00	0.00	0.00	0.00	0.00	0.00	0.00	0.00	0.00	0.00
22(0)		12	05	0051	0000		2	7	2	2	01	Obras de energía	4.1.04	30	9996	102	0.00	0.00	0.00	0.00	0.00	0.00	0.00	0.00	0.00	0.00
22(0)		12	05	0052	0000							PPM24-C3-27 DE FEBRERO-Alumbrado de calles y					0.00	0.00	0.00	0.00	0.00	0.00	0.00	0.00	0.00	0.00
22(0)		12	05	0052	0000							NO APLICA					0.00	0.00	0.00	0.00	0.00	0.00	0.00	0.00	0.00	0.00
22(0)		12	05	0052	0000							GASTOS					0.00	0.00	0.00	0.00	0.00	0.00	0.00	0.00	0.00	0.00
22(0)		12	05	0052	0000		2	7				OBRAS					0.00	0.00	0.00	0.00	0.00	0.00	0.00	0.00	0.00	0.00
22(0)		12	05	0052	0000		2	7	2			INFRAESTRUCTURA					0.00	0.00	0.00	0.00	0.00	0.00	0.00	0.00	0.00	0.00
22(0)		12	05	0052	0000		2	7	2	2		Obras de energía					0.00	0.00	0.00	0.00	0.00	0.00	0.00	0.00	0.00	0.00
22(0)		12	05	0052	0000		2	7	2	2	01	Obras de energía	4.1.04	30	9996	102	0.00	0.00	0.00	0.00	0.00	0.00	0.00	0.00	0.00	0.00
22(0)		15										Desarrollo social y participación comunitaria					20,942,484.00	2,764,834.61	23,707,318.61	0.00	0.00	0.00	0.00	0.00	0.00	23707318.61
22(0)		15	02									Reparación de Instalaciones Deportivas					0.00	0.00	0.00	0.00	0.00	0.00	0.00	0.00	0.00	0.00
22(0)		15	02	0051	0000							PPM24-C1-ATALA-Remozamiento de cancha					0.00	0.00	0.00	0.00	0.00	0.00	0.00	0.00	0.00	0.00
22(0)		15	02	0051	0000							NO APLICA					0.00	0.00	0.00	0.00	0.00	0.00	0.00	0.00	0.00	0.00
22(0)		15	02	0051	0000							GASTOS					0.00	0.00	0.00	0.00	0.00	0.00	0.00	0.00	0.00	0.00

ELABORADOR POR

REVISADO POR

AUTORIZADO POR

MINISTERIO DE HACIENDA
CENTRALIZACIÓN DE LA INFORMACIÓN FINANCIERA DEL ESTADO
EJECUCIÓN DE LOS GASTOS Y APLICACIONES FINANCIERAS POR DESTINO DE FONDOS Y ESTRUCTURA
CORRESPONDIENTE AL MES DE FEBRERO DEL AÑO 2024

FORM. EP-02														DESTINO DE FONDO:		ESTADO CIERRE:										
CODIGO DEL CAPITULO: 7001														DESTINO DE FONDO:		TODOS										
DENOMINACION: AYUNTAMIENTO DEL DISTRITO NACIONAL														ESTADO CIERRE:		En Registro										
DESTINO DE FONDO	Estructura				INSTITUCION RECEPTORA	CODIGO SNP	Clasificador de Gasto					FUNCION	FUENTE FINANCIAMIENTO	FUENTE ESPECIFICA	ORGANISMO FINANCIADOR	Presupuesto			Etapas del Gasto							
	PARTIDA NO ASIGNADA A PROGRAMA	PROGRAMA	PROYECTO	ACTIVIDAD/OBRA			TIPO	CONCEPTO	CUENTA	SUBCUENTA	AUXILIAR					DENOMINACION DEL GASTO	Presupuesto Original Periodo Actual	Modificaciones Acumuladas	Vigente	Acumulado Anterior	Compromiso	Devengado	Pagado	Devengado a la fecha	Balance Disponible Anual	
1	2	3	4	5	6	7	8	9	10	11	12	13	14	15	16	17	18	19	20=18 + 19	21	22	23	24	25 = 21 + 23	26= 20-25	
22(I)	15	02	0051	0000			2	7				OBRAS					0.00	0.00	0.00	0.00	0.00	0.00	0.00	0.00	0.00	0.00
22(I)	15	02	0051	0000			2	7	2			INFRAESTRUCTURA					0.00	0.00	0.00	0.00	0.00	0.00	0.00	0.00	0.00	0.00
22(I)	15	02	0051	0000			2	7	2	7		Obras urbanísticas					0.00	0.00	0.00	0.00	0.00	0.00	0.00	0.00	0.00	0.00
22(I)	15	02	0051	0000			2	7	2	7	01	Obras urbanísticas	4.3.02	30	9996	102	0.00	0.00	0.00	0.00	0.00	0.00	0.00	0.00	0.00	0.00
22(I)	15	03										Construcción de infraestructuras culturales y					0.00	0.00	0.00	0.00	0.00	0.00	0.00	0.00	0.00	0.00
22(I)	15	03	0051									PPM24-C3-VILLA JUANA-Construcción de grada en el					0.00	0.00	0.00	0.00	0.00	0.00	0.00	0.00	0.00	0.00
22(I)	15	03	0051	0000								NO APLICA					0.00	0.00	0.00	0.00	0.00	0.00	0.00	0.00	0.00	0.00
22(I)	15	03	0051	0000													0.00	0.00	0.00	0.00	0.00	0.00	0.00	0.00	0.00	0.00
22(I)	15	03	0051	0000			2					GASTOS					0.00	0.00	0.00	0.00	0.00	0.00	0.00	0.00	0.00	0.00
22(I)	15	03	0051	0000			2	7				OBRAS					0.00	0.00	0.00	0.00	0.00	0.00	0.00	0.00	0.00	0.00
22(I)	15	03	0051	0000			2	7	1			OBRAS EN EDIFICACIONES					0.00	0.00	0.00	0.00	0.00	0.00	0.00	0.00	0.00	0.00
22(I)	15	03	0051	0000			2	7	1	2		Obras para edificación no residencial					0.00	0.00	0.00	0.00	0.00	0.00	0.00	0.00	0.00	0.00
22(I)	15	03	0051	0000			2	7	1	2	01	Obras para edificación no residencial	4.3.03	30	9996	102	0.00	0.00	0.00	0.00	0.00	0.00	0.00	0.00	0.00	0.00
22(I)	15	04										Obras para edificación no residencial					0.00	0.00	0.00	0.00	0.00	0.00	0.00	0.00	0.00	0.00
22(I)	15	04	0051									Reparación infraestructuras culturales y educativas					20,942,484.00	2,764,834.61	23,707,318.61	0.00	0.00	0.00	0.00	0.00	0.00	23707318.61
22(I)	15	04	0051	0000								Restauración Cementerio av. Independencia C1					20,942,484.00	2,764,834.61	23,707,318.61	0.00	0.00	0.00	0.00	0.00	0.00	23,707,318.61
22(I)	15	04	0051	0000								NO APLICA					20,942,484.00	2,764,834.61	23,707,318.61	0.00	0.00	0.00	0.00	0.00	0.00	23,707,318.61
22(I)	15	04	0051	0000													20,942,484.00	2,764,834.61	23,707,318.61	0.00	0.00	0.00	0.00	0.00	0.00	23,707,318.61
22(I)	15	04	0051	0000			2					GASTOS					20,942,484.00	2,764,834.61	23,707,318.61	0.00	0.00	0.00	0.00	0.00	0.00	23,707,318.61
22(I)	15	04	0051	0000			2	7				OBRAS					20,942,484.00	2,764,834.61	23,707,318.61	0.00	0.00	0.00	0.00	0.00	0.00	23,707,318.61
22(I)	15	04	0051	0000			2	7	2	7		INFRAESTRUCTURA					20,942,484.00	2,764,834.61	23,707,318.61	0.00	0.00	0.00	0.00	0.00	0.00	23,707,318.61
22(I)	15	04	0051	0000			2	7	2	7		Obras urbanísticas					20,942,484.00	2,764,834.61	23,707,318.61	0.00	0.00	0.00	0.00	0.00	0.00	23,707,318.61
22(I)	15	04	0051	0000			2	7	2	7	01	Obras urbanísticas	4.3.03	30	9998	102	0.00	2,764,834.61	2,764,834.61	0.00	0.00	0.00	0.00	0.00	0.00	2,764,834.61
22(I)	15	04	0051	0000			2	7	2	7	01	Obras urbanísticas	4.3.03	30	9996	102	20,942,484.00	0.00	20,942,484.00	0.00	0.00	0.00	0.00	0.00	0.00	20,942,484.00
22(I)	15	04	0052									PPM24-C2-EL CLARET-Ampliación club Claretiano					0.00	0.00	0.00	0.00	0.00	0.00	0.00	0.00	0.00	0.00
22(I)	15	04	0052	0000								NO APLICA					0.00	0.00	0.00	0.00	0.00	0.00	0.00	0.00	0.00	0.00
22(I)	15	04	0052	0000													0.00	0.00	0.00	0.00	0.00	0.00	0.00	0.00	0.00	0.00
22(I)	15	04	0052	0000			2					GASTOS					0.00	0.00	0.00	0.00	0.00	0.00	0.00	0.00	0.00	0.00
22(I)	15	04	0052	0000			2	7				OBRAS					0.00	0.00	0.00	0.00	0.00	0.00	0.00	0.00	0.00	0.00
22(I)	15	04	0052	0000			2	7	1			OBRAS EN EDIFICACIONES					0.00	0.00	0.00	0.00	0.00	0.00	0.00	0.00	0.00	0.00
22(I)	15	04	0052	0000			2	7	1	2		Obras para edificación no residencial					0.00	0.00	0.00	0.00	0.00	0.00	0.00	0.00	0.00	0.00
22(I)	15	04	0052	0000			2	7	1	2	01	Obras para edificación no residencial	4.3.03	30	9996	102	0.00	0.00	0.00	0.00	0.00	0.00	0.00	0.00	0.00	0.00
22(I)	15	04	0053									PPM24-C3-VILLAS AGRICOLAS-Ampliación club los					0.00	0.00	0.00	0.00	0.00	0.00	0.00	0.00	0.00	0.00
22(I)	15	04	0053	0000								NO APLICA					0.00	0.00	0.00	0.00	0.00	0.00	0.00	0.00	0.00	0.00
22(I)	15	04	0053	0000													0.00	0.00	0.00	0.00	0.00	0.00	0.00	0.00	0.00	0.00
22(I)	15	04	0053	0000			2					GASTOS					0.00	0.00	0.00	0.00	0.00	0.00	0.00	0.00	0.00	0.00
22(I)	15	04	0053	0000			2	7				OBRAS					0.00	0.00	0.00	0.00	0.00	0.00	0.00	0.00	0.00	0.00
22(I)	15	04	0053	0000			2	7	1			OBRAS EN EDIFICACIONES					0.00	0.00	0.00	0.00	0.00	0.00	0.00	0.00	0.00	0.00
22(I)	15	04	0053	0000			2	7	1	2		Obras para edificación no residencial					0.00	0.00	0.00	0.00	0.00	0.00	0.00	0.00	0.00	0.00
22(I)	15	04	0053	0000			2	7	1	2	01	Obras para edificación no residencial	4.3.03	30	9996	102	0.00	0.00	0.00	0.00	0.00	0.00	0.00	0.00	0.00	0.00
22(I)	15	04	0054									PPM24-C3-GUACHUPITA-Remodelación de la Escuela					0.00	0.00	0.00	0.00	0.00	0.00	0.00	0.00	0.00	0.00
22(I)	15	04	0054	0000								NO APLICA					0.00	0.00	0.00	0.00	0.00	0.00	0.00	0.00	0.00	0.00
22(I)	15	04	0054	0000													0.00	0.00	0.00	0.00	0.00	0.00	0.00	0.00	0.00	0.00
22(I)	15	04	0054	0000			2					GASTOS					0.00	0.00	0.00	0.00	0.00	0.00	0.00	0.00	0.00	0.00
22(I)	15	04	0054	0000			2	7				OBRAS					0.00	0.00	0.00	0.00	0.00	0.00	0.00	0.00	0.00	0.00
22(I)	15	04	0054	0000			2	7	1			OBRAS EN EDIFICACIONES					0.00	0.00	0.00	0.00	0.00	0.00	0.00	0.00	0.00	0.00
22(I)	15	04	0054	0000			2	7	1	2		Obras para edificación no residencial					0.00	0.00	0.00	0.00	0.00	0.00	0.00	0.00	0.00	0.00
22(I)	15	04	0054	0000			2	7	1	2	01	Obras para edificación no residencial	4.4.09	30	9996	102	0.00	0.00	0.00	0.00	0.00	0.00	0.00	0.00	0.00	0.00
22(I)	17											Regulación, gestión y administración de los espacios					0.00	0.00	0.00	0.00	0.00	0.00	0.00	0.00	0.00	0.00
22(I)	17	03										Construcción de infraestructuras sanitarias, de					0.00	0.00	0.00	0.00	0.00	0.00	0.00	0.00	0.00	0.00
22(I)	17	03	0051									PPM24-C1-MATA HAMBRE-Canalización de aguas					0.00	0.00	0.00	0.00	0.00	0.00	0.00	0.00	0.00	0.00
22(I)	17	03	0051	0000								NO APLICA					0.00	0.00	0.00	0.00	0.00	0.00	0.00	0.00	0.00	0.00

ELABORADOR POR

REVISADO POR

AUTORIZADO POR

MINISTERIO DE HACIENDA
CENTRALIZACIÓN DE LA INFORMACIÓN FINANCIERA DEL ESTADO
EJECUCIÓN DE LOS GASTOS Y APLICACIONES FINANCIERAS POR DESTINO DE FONDOS Y ESTRUCTURA
CORRESPONDIENTE AL MES DE FEBRERO DEL AÑO 2024

FORM. EP-02

CODIGO DEL CAPITULO: 7001 **DESTINO DE FONDO: TODOS**

DENOMINACION: AYUNTAMIENTO DEL DISTRITO NACIONAL **ESTADO CIERRE: En Registro**

DESTINO DE FONDO	Estructura				INSTITUCION RECEPTORA	CODIGO SNP	Clasificador de Gasto					DENOMINACION DEL GASTO	FUNCION	FUENTE FINANCIAMIENTO	FUENTE ESPECIFICA	ORGANISMO FINANCIADOR	Presupuesto			Etapas del Gasto						
	PARTIDA NO ASIGNADA A PROGRAMA	PROGRAMA	PROYECTO	ACTIVIDAD/OBRA			TIPO	CONCEPTO	CUENTA	SUBCUENTA	AUXILIAR						Presupuesto Original Período Actual	Modificaciones Acumuladas	Vigente	Acumulado Anterior	Compromiso	Devengado	Pagado	Devengado a la fecha	Balance Disponible Anual	
																										18
1	2	3	4	5	6	7	8	9	10	11	12	13	14	15	16	17	18	19	20=18 + 19	21	22	23	24	25 = 21 + 23	26= 20-25	
22(0)	17	03	0057	0000		2	7	2				INFRAESTRUCTURA					0.00	0.00	0.00	0.00	0.00	0.00	0.00	0.00	0.00	0.00
22(0)	17	03	0057	0000		2	7	2	1			Obras hidráulicas y sanitarias	3.1.03	30	9996	102	0.00	0.00	0.00	0.00	0.00	0.00	0.00	0.00	0.00	0.00
22(0)	17	03	0057	0000		2	7	2	1	01		Obras hidráulicas y sanitarias					0.00	0.00	0.00	0.00	0.00	0.00	0.00	0.00	0.00	0.00
22(0)	17	03	0058	0000								PM24-C1-SAN MIGUEL-Canalizacion de aguas					0.00	0.00	0.00	0.00	0.00	0.00	0.00	0.00	0.00	0.00
22(0)	17	03	0058	0000								NO APLICA					0.00	0.00	0.00	0.00	0.00	0.00	0.00	0.00	0.00	0.00
22(0)	17	03	0058	0000								GASTOS					0.00	0.00	0.00	0.00	0.00	0.00	0.00	0.00	0.00	0.00
22(0)	17	03	0058	0000		2	7					OBRAS					0.00	0.00	0.00	0.00	0.00	0.00	0.00	0.00	0.00	0.00
22(0)	17	03	0058	0000		2	7	2				INFRAESTRUCTURA					0.00	0.00	0.00	0.00	0.00	0.00	0.00	0.00	0.00	0.00
22(0)	17	03	0058	0000		2	7	2	1			Obras hidráulicas y sanitarias					0.00	0.00	0.00	0.00	0.00	0.00	0.00	0.00	0.00	0.00
22(0)	17	03	0058	0000		2	7	2	1	01		Obras hidráulicas y sanitarias	3.1.03	30	9996	102	0.00	0.00	0.00	0.00	0.00	0.00	0.00	0.00	0.00	0.00
22(0)	17	03	0059	0000								PM24-C1-ENRIQUILLO KM 8 -Canalizacion de aguas					0.00	0.00	0.00	0.00	0.00	0.00	0.00	0.00	0.00	0.00
22(0)	17	03	0059	0000								NO APLICA					0.00	0.00	0.00	0.00	0.00	0.00	0.00	0.00	0.00	0.00
22(0)	17	03	0059	0000								GASTOS					0.00	0.00	0.00	0.00	0.00	0.00	0.00	0.00	0.00	0.00
22(0)	17	03	0059	0000		2	7					OBRAS					0.00	0.00	0.00	0.00	0.00	0.00	0.00	0.00	0.00	0.00
22(0)	17	03	0059	0000		2	7	2				INFRAESTRUCTURA					0.00	0.00	0.00	0.00	0.00	0.00	0.00	0.00	0.00	0.00
22(0)	17	03	0059	0000		2	7	2	1			Obras hidráulicas y sanitarias					0.00	0.00	0.00	0.00	0.00	0.00	0.00	0.00	0.00	0.00
22(0)	17	03	0059	0000		2	7	2	1	01		Obras hidráulicas y sanitarias	3.1.03	30	9996	102	0.00	0.00	0.00	0.00	0.00	0.00	0.00	0.00	0.00	0.00
22(0)	17	03	0060	0000								PM24-C2-VIETNAM LOS PIPESES-Solucion de drenaje					0.00	0.00	0.00	0.00	0.00	0.00	0.00	0.00	0.00	0.00
22(0)	17	03	0060	0000								NO APLICA					0.00	0.00	0.00	0.00	0.00	0.00	0.00	0.00	0.00	0.00
22(0)	17	03	0060	0000								GASTOS					0.00	0.00	0.00	0.00	0.00	0.00	0.00	0.00	0.00	0.00
22(0)	17	03	0060	0000		2	7					OBRAS					0.00	0.00	0.00	0.00	0.00	0.00	0.00	0.00	0.00	0.00
22(0)	17	03	0060	0000		2	7	2				INFRAESTRUCTURA					0.00	0.00	0.00	0.00	0.00	0.00	0.00	0.00	0.00	0.00
22(0)	17	03	0060	0000		2	7	2	1			Obras hidráulicas y sanitarias					0.00	0.00	0.00	0.00	0.00	0.00	0.00	0.00	0.00	0.00
22(0)	17	03	0060	0000		2	7	2	1	01		Obras hidráulicas y sanitarias	3.1.03	30	9996	102	0.00	0.00	0.00	0.00	0.00	0.00	0.00	0.00	0.00	0.00
22(0)	17	03	0061	0000								PM24-C2-ENSANCHE LA FE-Solucion de drenaje y					0.00	0.00	0.00	0.00	0.00	0.00	0.00	0.00	0.00	0.00
22(0)	17	03	0061	0000								NO APLICA					0.00	0.00	0.00	0.00	0.00	0.00	0.00	0.00	0.00	0.00
22(0)	17	03	0061	0000								GASTOS					0.00	0.00	0.00	0.00	0.00	0.00	0.00	0.00	0.00	0.00
22(0)	17	03	0061	0000		2	7					OBRAS					0.00	0.00	0.00	0.00	0.00	0.00	0.00	0.00	0.00	0.00
22(0)	17	03	0061	0000		2	7	2				INFRAESTRUCTURA					0.00	0.00	0.00	0.00	0.00	0.00	0.00	0.00	0.00	0.00
22(0)	17	03	0061	0000		2	7	2	1			Obras hidráulicas y sanitarias					0.00	0.00	0.00	0.00	0.00	0.00	0.00	0.00	0.00	0.00
22(0)	17	03	0061	0000		2	7	2	1	01		Obras hidráulicas y sanitarias	3.1.03	30	9996	102	0.00	0.00	0.00	0.00	0.00	0.00	0.00	0.00	0.00	0.00
22(0)	17	03	0062	0000								PM24-C2-LOS PERALEJOS-Solucion de drenaje					0.00	0.00	0.00	0.00	0.00	0.00	0.00	0.00	0.00	0.00
22(0)	17	03	0062	0000								NO APLICA					0.00	0.00	0.00	0.00	0.00	0.00	0.00	0.00	0.00	0.00
22(0)	17	03	0062	0000								GASTOS					0.00	0.00	0.00	0.00	0.00	0.00	0.00	0.00	0.00	0.00
22(0)	17	03	0062	0000		2	7					OBRAS					0.00	0.00	0.00	0.00	0.00	0.00	0.00	0.00	0.00	0.00
22(0)	17	03	0062	0000		2	7	2				INFRAESTRUCTURA					0.00	0.00	0.00	0.00	0.00	0.00	0.00	0.00	0.00	0.00
22(0)	17	03	0062	0000		2	7	2	1			Obras hidráulicas y sanitarias					0.00	0.00	0.00	0.00	0.00	0.00	0.00	0.00	0.00	0.00
22(0)	17	03	0062	0000		2	7	2	1	01		Obras hidráulicas y sanitarias	3.1.03	30	9996	102	0.00	0.00	0.00	0.00	0.00	0.00	0.00	0.00	0.00	0.00
22(0)	17	03	0063	0000								PM24-C2-LA ESPERANZA-Construccion de caada					0.00	0.00	0.00	0.00	0.00	0.00	0.00	0.00	0.00	0.00
22(0)	17	03	0063	0000								NO APLICA					0.00	0.00	0.00	0.00	0.00	0.00	0.00	0.00	0.00	0.00
22(0)	17	03	0063	0000								GASTOS					0.00	0.00	0.00	0.00	0.00	0.00	0.00	0.00	0.00	0.00
22(0)	17	03	0063	0000		2	7					OBRAS					0.00	0.00	0.00	0.00	0.00	0.00	0.00	0.00	0.00	0.00
22(0)	17	03	0063	0000		2	7	2				INFRAESTRUCTURA					0.00	0.00	0.00	0.00	0.00	0.00	0.00	0.00	0.00	0.00
22(0)	17	03	0063	0000		2	7	2	1			Obras hidráulicas y sanitarias					0.00	0.00	0.00	0.00	0.00	0.00	0.00	0.00	0.00	0.00
22(0)	17	03	0063	0000		2	7	2	1	01		Obras hidráulicas y sanitarias	3.1.03	30	9996	102	0.00	0.00	0.00	0.00	0.00	0.00	0.00	0.00	0.00	0.00

ELABORADOR POR

REVISADO POR

AUTORIZADO POR

MINISTERIO DE HACIENDA
CENTRALIZACIÓN DE LA INFORMACIÓN FINANCIERA DEL ESTADO
EJECUCIÓN DE LOS GASTOS Y APLICACIONES FINANCIERAS POR DESTINO DE FONDOS Y ESTRUCTURA
CORRESPONDIENTE AL MES DE FEBRERO DEL AÑO 2024

FORM. EP-02													CODIGO DEL CAPITULO: 7001		DESTINO DE FONDO: TODOS											
DENOMINACION: AYUNTAMIENTO DEL DISTRITO NACIONAL													ESTADO CIERRE:		En Registro											
DESTINO DE FONDO	Estructura				INSTITUCION RECEPTORA	CODIGO SNP	Clasificador de Gasto					FUNCION	FUENTE FINANCIAMIENTO	FUENTE ESPECIFICA	ORGANISMO FINANCIADOR	Presupuesto			Etapas del Gasto							
	PARTIDA NO ASIGNADA A PROGRAMA	PROGRAMA	PROYECTO	ACTIVIDAD/OBRA			TIPO	CONCEPTO	CUENTA	SUBCUENTA	AUXILIAR					DENOMINACION DEL GASTO	Presupuesto Original Período Actual	Modificaciones Acumuladas	Vigente	Acumulado Anterior	Compromiso	Devengado	Pagado	Devengado a la fecha	Balance Disponible Anual	
1	2	3	4	5	6	7	8	9	10	11	12	13	14	15	16	17	18	19	20=18+19	21	22	23	24	25 = 21 + 23	26= 20-25	
22(I)		17	03	0064								PPM24-CS-MATADERO DE CAPOTILLO-Solucion de					0.00	0.00	0.00	0.00	0.00	0.00	0.00	0.00	0.00	0.00
22(I)		17	03	0064	0000							NO APLICA					0.00	0.00	0.00	0.00	0.00	0.00	0.00	0.00	0.00	
22(I)		17	03	0064	0000							GASTOS					0.00	0.00	0.00	0.00	0.00	0.00	0.00	0.00	0.00	0.00
22(I)		17	03	0064	0000		2	7				OBRAS					0.00	0.00	0.00	0.00	0.00	0.00	0.00	0.00	0.00	0.00
22(I)		17	03	0064	0000		2	7	2			INFRAESTRUCTURA					0.00	0.00	0.00	0.00	0.00	0.00	0.00	0.00	0.00	0.00
22(I)		17	03	0064	0000		2	7	2	1		Obras hidráulicas y sanitarias					0.00	0.00	0.00	0.00	0.00	0.00	0.00	0.00	0.00	0.00
22(I)		17	03	0064	0000		2	7	2	1	01	Obras hidráulicas y sanitarias	3.1.03	30	9996	102	0.00	0.00	0.00	0.00	0.00	0.00	0.00	0.00	0.00	0.00
22(I)		17	03	0065								PPM24-CS-LA CIENAGA-Canalización de aguas					0.00	0.00	0.00	0.00	0.00	0.00	0.00	0.00	0.00	0.00
22(I)		17	03	0065	0000							NO APLICA					0.00	0.00	0.00	0.00	0.00	0.00	0.00	0.00	0.00	0.00
22(I)		17	03	0065	0000							GASTOS					0.00	0.00	0.00	0.00	0.00	0.00	0.00	0.00	0.00	0.00
22(I)		17	03	0065	0000		2	7				OBRAS					0.00	0.00	0.00	0.00	0.00	0.00	0.00	0.00	0.00	0.00
22(I)		17	03	0065	0000		2	7	2			INFRAESTRUCTURA					0.00	0.00	0.00	0.00	0.00	0.00	0.00	0.00	0.00	0.00
22(I)		17	03	0065	0000		2	7	2	1		Obras hidráulicas y sanitarias					0.00	0.00	0.00	0.00	0.00	0.00	0.00	0.00	0.00	0.00
22(I)		17	03	0065	0000		2	7	2	1	01	Obras hidráulicas y sanitarias	3.1.03	30	9996	102	0.00	0.00	0.00	0.00	0.00	0.00	0.00	0.00	0.00	0.00
311(P)												PERSONAL					4,000,000.00	8,406,797.21	12,406,797.21	0.00	2,404,405.33	2,404,405.33	2,168,885.56	2,404,405.33	2,404,405.33	10,002,391.88
311(P)	96											Deuda Pública y otras operaciones financieras					4,000,000.00	8,406,797.21	12,406,797.21	0.00	2,404,405.33	2,404,405.33	2,168,885.56	2,404,405.33	2,404,405.33	10,002,391.88
311(P)	96											N/A					4,000,000.00	8,406,797.21	12,406,797.21	0.00	2,404,405.33	2,404,405.33	2,168,885.56	2,404,405.33	2,404,405.33	10,002,391.88
311(P)	96		00	0001								Amortizaciones de préstamos					4,000,000.00	8,406,797.21	12,406,797.21	0.00	2,404,405.33	2,404,405.33	2,168,885.56	2,404,405.33	2,404,405.33	10,002,391.88
311(P)	96		00	0001	0000							NO APLICA					4,000,000.00	8,406,797.21	12,406,797.21	0.00	2,404,405.33	2,404,405.33	2,168,885.56	2,404,405.33	2,404,405.33	10,002,391.88
311(P)	96		00	0001	0000		4					Aplicaciones financieras					4,000,000.00	8,406,797.21	12,406,797.21	0.00	2,404,405.33	2,404,405.33	2,168,885.56	2,404,405.33	2,404,405.33	10,002,391.88
311(P)	96		00	0001	0000		4	2				Disminución de pasivos					4,000,000.00	8,406,797.21	12,406,797.21	0.00	2,404,405.33	2,404,405.33	2,168,885.56	2,404,405.33	2,404,405.33	10,002,391.88
311(P)	96		00	0001	0000		4	2	1			Disminución de pasivos corrientes					4,000,000.00	8,406,797.21	12,406,797.21	0.00	2,404,405.33	2,404,405.33	2,168,885.56	2,404,405.33	2,404,405.33	10,002,391.88
311(P)	96		00	0001	0000		4	2	1	1		Disminución de cuentas por pagar de corto plazo					4,000,000.00	8,406,797.21	12,406,797.21	0.00	2,404,405.33	2,404,405.33	2,168,885.56	2,404,405.33	2,404,405.33	10,002,391.88
311(P)	96		00	0001	0000		4	2	1	1	01	Disminución de cuentas por pagar internas de corto plazo	0.0.00	30	9996	102	4,000,000.00	8,406,797.21	12,406,797.21	0.00	2,404,405.33	2,404,405.33	2,168,885.56	2,404,405.33	2,404,405.33	10,002,391.88
312(S)												SERVICIO					400,000,000.00	7,628,559.00	407,628,559.00	30,862,748.05	19,929,792.96	19,929,792.96	19,929,792.96	50,792,541.01	356,836,017.99	
312(S)	96											Deuda Pública y otras operaciones financieras					400,000,000.00	7,628,559.00	407,628,559.00	30,862,748.05	19,929,792.96	19,929,792.96	19,929,792.96	50,792,541.01	356,836,017.99	
312(S)	96											N/A					400,000,000.00	7,628,559.00	407,628,559.00	30,862,748.05	19,929,792.96	19,929,792.96	19,929,792.96	50,792,541.01	356,836,017.99	
312(S)	96		00	0001								Amortizaciones de préstamos					400,000,000.00	7,628,559.00	407,628,559.00	30,862,748.05	19,929,792.96	19,929,792.96	19,929,792.96	50,792,541.01	356,836,017.99	
312(S)	96		00	0001	0000							NO APLICA					400,000,000.00	7,628,559.00	407,628,559.00	30,862,748.05	19,929,792.96	19,929,792.96	19,929,792.96	50,792,541.01	356,836,017.99	
312(S)	96		00	0001	0000		4					Aplicaciones financieras					400,000,000.00	7,628,559.00	407,628,559.00	30,862,748.05	19,929,792.96	19,929,792.96	19,929,792.96	50,792,541.01	356,836,017.99	
312(S)	96		00	0001	0000		4	2				Disminución de pasivos					400,000,000.00	7,628,559.00	407,628,559.00	30,862,748.05	19,929,792.96	19,929,792.96	19,929,792.96	50,792,541.01	356,836,017.99	
312(S)	96		00	0001	0000		4	2	1			Disminución de pasivos corrientes					400,000,000.00	7,628,559.00	407,628,559.00	30,862,748.05	19,929,792.96	19,929,792.96	19,929,792.96	50,792,541.01	356,836,017.99	
312(S)	96		00	0001	0000		4	2	1	1		Disminución de cuentas por pagar de corto plazo					200,000,000.00	7,628,559.00	207,628,559.00	30,862,748.05	19,929,792.96	19,929,792.96	19,929,792.96	50,792,541.01	156,836,017.99	
312(S)	96		00	0001	0000		4	2	1	1	01	Disminución de cuentas por pagar internas de corto plazo	0.0.00	40	9992	103	0.00	7,628,559.00	7,628,559.00	0.00	0.00	0.00	0.00	0.00	0.00	7,628,559.00
312(S)	96		00	0001	0000		4	2	1	1	01	Disminución de cuentas por pagar internas de corto plazo	0.0.00	30	9996	102	200,000,000.00	0.00	200,000,000.00	30,862,748.05	19,929,792.96	19,929,792.96	19,929,792.96	50,792,541.01	149,207,458.99	
312(S)	96		00	0001	0000		4	2	1	3		Disminución de préstamos de corto plazo					200,000,000.00	0.00	200,000,000.00	0.00	0.00	0.00	0.00	0.00	0.00	200,000,000.00
312(S)	96		00	0001	0000		4	2	1	3	01	Disminución de préstamos internos de corto plazo	0.0.00	30	9996	102	200,000,000.00	0.00	200,000,000.00	0.00	0.00	0.00	0.00	0.00	0.00	200,000,000.00
314(I)												INVERSION					0.00	25,204,464.00	25,204,464.00	0.00	0.00	0.00	0.00	0.00	0.00	25,204,464.00
314(I)	96											Deuda Pública y otras operaciones financieras					0.00	25,204,464.00	25,204,464.00	0.00	0.00	0.00	0.00	0.00	0.00	25,204,464.00
314(I)	96											N/A					0.00	25,204,464.00	25,204,464.00	0.00	0.00	0.00	0.00	0.00	0.00	25,204,464.00
314(I)	96		00	0001								Amortizaciones de préstamos					0.00	25,204,464.00	25,204,464.00	0.00	0.00	0.00	0.00	0.00	0.00	25,204,464.00
314(I)	96		00	0001	0000							NO APLICA					0.00	25,204,464.00	25,204,464.00	0.00	0.00	0.00	0.00	0.00	0.00	25,204,464.00
314(I)	96		00	0001	0000							OBRAS					0.00	25,204,464.00	25,204,464.00	0.00	0.00	0.00	0.00	0.00	0.00	25,204,464.00
314(I)	96		00	0001	0000		4</																			

MINISTERIO DE HACIENDA
CENTRALIZACIÓN DE LA INFORMACIÓN FINANCIERA DEL ESTADO
EJECUCIÓN DE LOS GASTOS Y APLICACIONES FINANCIERAS POR DESTINO DE FONDOS Y ESTRUCTURA
CORRESPONDIENTE AL MES DE FEBRERO DEL AÑO 2024

FORM. EP-02

CODIGO DEL CAPITULO: 7001

DENOMINACION: AYUNTAMIENTO DEL DISTRITO NACIONAL

DESTINO DE FONDO: TODOS

ESTADO CIERRE: En Registro

DESTINO DE FONDO	Estructura				INSTITUCION RECEPTORA	CODIGO SNIP	Clasificador de Gasto					DENOMINACION DEL GASTO	FUNCION	FUENTE FINANCIAMIENTO	FUENTE ESPECIFICA	ORGANISMO FINANCIADOR	Presupuesto			Etapas del Gasto						
	PARTIDA NO ASIGNADA A PROGRAMA	PROGRAMA	PROYECTO	ACTIVIDAD/OBRA			TIPO	CONCEPTO	CUENTA	SUBCUENTA	AJUJAR						Presupuesto Original Período Actual	Modificaciones Acumuladas	Vigente	Acumulado Anterior	Compromiso	Devengado	Pagado	Devengado a la fecha	Balance Disponible Anual	
																										18
314(I)	96	00	0001	0000	0000	4	2	1	1	01	Disminución de cuentas por pagar internas de corto plazo	0.0.00	40	9992	103	0.00	5,204,464.00	5,204,464.00	0.00	0.00	0.00	0.00	0.00	0.00	0.00	5,204,464.00
314(I)	96	00	0001	0000	0000	4	2	1	1	01	Disminución de cuentas por pagar internas de corto plazo	0.0.00	30	9996	102	0.00	20,000,000.00	20,000,000.00	0.00	0.00	0.00	0.00	0.00	0.00	0.00	20,000,000.00
321(P)	96	00									PERSONAL					20,000,000.00	-20,000,000.00	0.00	0.00	0.00	0.00	0.00	0.00	0.00	0.00	0.00
321(P)	96	00									Deuda Pública y otras operaciones financieras					20,000,000.00	-20,000,000.00	0.00	0.00	0.00	0.00	0.00	0.00	0.00	0.00	0.00
321(P)	96	00									N/A					20,000,000.00	-20,000,000.00	0.00	0.00	0.00	0.00	0.00	0.00	0.00	0.00	0.00
321(P)	96	00	0001								Amortizaciones de préstamos					20,000,000.00	-20,000,000.00	0.00	0.00	0.00	0.00	0.00	0.00	0.00	0.00	0.00
321(P)	96	00	0001	0000							NO APLICA					20,000,000.00	-20,000,000.00	0.00	0.00	0.00	0.00	0.00	0.00	0.00	0.00	0.00
321(P)	96	00	0001	0000		4					Aplicaciones financieras					20,000,000.00	-20,000,000.00	0.00	0.00	0.00	0.00	0.00	0.00	0.00	0.00	0.00
321(P)	96	00	0001	0000		4	2				Disminución de pasivos					20,000,000.00	-20,000,000.00	0.00	0.00	0.00	0.00	0.00	0.00	0.00	0.00	0.00
321(P)	96	00	0001	0000		4	2	1			Disminución de pasivos corrientes					20,000,000.00	-20,000,000.00	0.00	0.00	0.00	0.00	0.00	0.00	0.00	0.00	0.00
321(P)	96	00	0001	0000		4	2	1	1		Disminución de cuentas por pagar de corto plazo					20,000,000.00	-20,000,000.00	0.00	0.00	0.00	0.00	0.00	0.00	0.00	0.00	0.00
321(P)	96	00	0001	0000		4	2	1	01		Disminución de cuentas por pagar internas de corto plazo	0.0.00	30	9996	102	20,000,000.00	-20,000,000.00	0.00	0.00	0.00	0.00	0.00	0.00	0.00	0.00	0.00
Total General																5,419,454,384.00	1,392,870,524.06	6,812,324,908.06	302,030,005.27	481,291,298.26	454,739,720.18	387,891,810.88	756,769,725.45	6,055,555,182.61		



ELABORADOR POR



REVISADO POR



AUTORIZADO POR

MINISTERIO DE HACIENDA
CENTRALIZACIÓN DE LA INFORMACIÓN FINANCIERA DEL ESTADO
EJECUCIÓN DE LOS GASTOS Y APLICACIONES FINANCIERAS POR DESTINO DE FONDOS Y ESTRUCTURA
CORRESPONDIENTE AL MES DE MARZO DEL AÑO 2024

FORM. EP-02														DESTINO DE FONDO:		ESTADOS DE FONDO:									
CODIGO DEL CAPITULO: 7001														TODOS		En Registro									
DENOMINACION: AYUNTAMIENTO DEL DISTRITO NACIONAL														ESTADO CIERRE:		En Registro									
DESTINO DE FONDO	Estructura					INSTITUCION RECEPTORA	CODIGO SNP	Clasificador de Gasto					FUNCION	FUENTE FINANCIAMIENTO	FUENTE ESPECIFICA	ORGANISMO FINANCIADOR	Presupuesto			Etapas del Gasto					
	PARTIDA NO ASIGNADA A PROGRAMA	PROGRAMA	PROYECTO	ACTIVIDAD/OBRA				TIPO	CONCEPTO	CUENTA	SUBCUENTA	AUXILIAR					DENOMINACION DEL GASTO	Presupuesto Original Periodo Actual	Modificaciones Acumuladas	Vigente	Acumulado Anterior	Compromiso	Devengado	Pagado	Devengado a la fecha
1	2	3	4	5	6	7	8	9	10	11	12	13	14	15	16	17	18	19	20=18+19	21	22	23	24	25=21+23	26=20-25
11(P)												PERSONAL					1,526,519,287.0	180,623,039.07	1,707,142,326.	240,167,382.32	120,990,925.94	120,990,925.94	119,729,870.13	361,158,308.26	1,345,984,017.8
11(P)	01											Actividades Centrales					497,112,266.00	0.00	497,112,266.00	72,528,599.34	36,429,675.16	36,429,675.16	35,214,979.30	108,958,274.50	388,153,991.50
11(P)	01											N/A					497,112,266.00	0.00	497,112,266.00	72,528,599.34	36,429,675.16	36,429,675.16	35,214,979.30	108,958,274.50	388,153,991.50
11(P)	01		00	0001								Dirección y coordinación					65,642,539.00	0.00	65,642,539.00	9,614,694.69	4,588,860.98	4,588,860.98	4,588,860.98	14,203,555.67	51,438,983.33
11(P)	01		00	0001	0000							NO APLICA					65,642,539.00	0.00	65,642,539.00	9,614,694.69	4,588,860.98	4,588,860.98	4,588,860.98	14,203,555.67	51,438,983.33
11(P)	01		00	0001	0000							GASTOS					65,642,539.00	0.00	65,642,539.00	9,614,694.69	4,588,860.98	4,588,860.98	4,588,860.98	14,203,555.67	51,438,983.33
11(P)	01		00	0001	0000		2					REMUNERACIONES Y CONTRIBUCIONES					65,642,539.00	0.00	65,642,539.00	9,614,694.69	4,588,860.98	4,588,860.98	4,588,860.98	14,203,555.67	51,438,983.33
11(P)	01		00	0001	0000		2	1				REMUNERACIONES					56,979,013.00	0.00	56,979,013.00	8,455,002.00	4,029,279.04	4,029,279.04	4,029,279.04	12,484,281.04	44,494,731.96
11(P)	01		00	0001	0000		2	1	1			Remuneraciones al personal fijo					52,596,012.00	0.00	52,596,012.00	8,455,002.00	4,029,279.04	4,029,279.04	4,029,279.04	12,484,281.04	40,111,730.96
11(P)	01		00	0001	0000		2	1	1	1		Sueldos empleados fijos	1.1.02	20	1955	100	52,596,012.00	0.00	52,596,012.00	8,455,002.00	4,029,279.04	4,029,279.04	4,029,279.04	12,484,281.04	40,111,730.96
11(P)	01		00	0001	0000		2	1	1	4		Sueldo anual no.13	1.1.02	20	1955	100	4,383,001.00	0.00	4,383,001.00	0.00	0.00	0.00	0.00	0.00	4,383,001.00
11(P)	01		00	0001	0000		2	1	1	4	01	Sueldo Anual No. 13	1.1.02	20	1955	100	4,383,001.00	0.00	4,383,001.00	0.00	0.00	0.00	0.00	0.00	4,383,001.00
11(P)	01		00	0001	0000		2	1	2			SOBRESUELDOS					569,000.00	0.00	569,000.00	0.00	0.00	0.00	0.00	0.00	569,000.00
11(P)	01		00	0001	0000		2	1	2	2		Compensación					569,000.00	0.00	569,000.00	0.00	0.00	0.00	0.00	0.00	569,000.00
11(P)	01		00	0001	0000		2	1	2	2	08	Compensaciones especiales	1.1.02	20	1955	100	569,000.00	0.00	569,000.00	0.00	0.00	0.00	0.00	0.00	569,000.00
11(P)	01		00	0001	0000		2	1	5			CONTRIBUCIONES A LA SEGURIDAD SOCIAL					8,094,526.00	0.00	8,094,526.00	1,159,692.69	559,581.94	559,581.94	559,581.94	1,719,274.63	6,375,251.37
11(P)	01		00	0001	0000		2	1	5	1		Contribuciones al seguro de salud					3,729,057.00	0.00	3,729,057.00	535,757.09	258,274.73	258,274.73	258,274.73	794,031.82	2,935,025.18
11(P)	01		00	0001	0000		2	1	5	1	01	Contribuciones al seguro de salud	1.1.02	20	1955	100	3,729,057.00	0.00	3,729,057.00	535,757.09	258,274.73	258,274.73	258,274.73	794,031.82	2,935,025.18
11(P)	01		00	0001	0000		2	1	5	2		Contribuciones al seguro de pensiones					3,734,317.00	0.00	3,734,317.00	547,055.00	263,713.74	263,713.74	263,713.74	810,768.74	2,923,548.26
11(P)	01		00	0001	0000		2	1	5	2	01	Contribuciones al seguro de pensiones	1.1.02	20	1955	100	3,734,317.00	0.00	3,734,317.00	547,055.00	263,713.74	263,713.74	263,713.74	810,768.74	2,923,548.26
11(P)	01		00	0001	0000		2	1	5	3		Contribuciones al seguro de riesgo laboral					631,152.00	0.00	631,152.00	76,880.60	37,593.47	37,593.47	37,593.47	114,474.07	516,677.93
11(P)	01		00	0001	0000		2	1	5	3	01	Contribuciones al seguro de riesgo laboral	1.1.02	20	1955	100	631,152.00	0.00	631,152.00	76,880.60	37,593.47	37,593.47	37,593.47	114,474.07	516,677.93
11(P)	01		00	0002								Gestión administrativa y financiera					239,869,433.00	0.00	239,869,433.00	33,555,966.77	17,280,491.61	17,280,491.61	16,088,873.75	50,836,458.38	189,032,974.62
11(P)	01		00	0002	0000							NO APLICA					239,869,433.00	0.00	239,869,433.00	33,555,966.77	17,280,491.61	17,280,491.61	16,088,873.75	50,836,458.38	189,032,974.62
11(P)	01		00	0002	0000							GASTOS					239,869,433.00	0.00	239,869,433.00	33,555,966.77	17,280,491.61	17,280,491.61	16,088,873.75	50,836,458.38	189,032,974.62
11(P)	01		00	0002	0000		2					REMUNERACIONES Y CONTRIBUCIONES					239,869,433.00	0.00	239,869,433.00	33,555,966.77	17,280,491.61	17,280,491.61	16,088,873.75	50,836,458.38	189,032,974.62
11(P)	01		00	0002	0000		2	1				REMUNERACIONES					239,869,433.00	0.00	239,869,433.00	33,555,966.77	17,280,491.61	17,280,491.61	16,088,873.75	50,836,458.38	189,032,974.62
11(P)	01		00	0002	0000		2	1	1			Remuneraciones al personal fijo					209,520,043.00	-571,000.00	208,949,043.00	29,435,488.00	15,236,164.11	15,236,164.11	14,044,546.25	44,671,652.11	164,277,390.89
11(P)	01		00	0002	0000		2	1	1	1		Sueldos empleados fijos	1.1.02	20	1955	100	172,908,040.00	-571,000.00	172,337,040.00	28,224,051.85	13,644,645.00	13,644,645.00	13,644,645.00	41,868,696.85	130,468,343.15
11(P)	01		00	0002	0000		2	1	1	2		Remuneraciones al personal de carácter temporal					172,908,040.00	0.00	172,337,040.00	28,224,051.85	13,644,645.00	13,644,645.00	13,644,645.00	41,868,696.85	130,468,343.15
11(P)	01		00	0002	0000		2	1	1	2	08	Empleados temporales	1.1.02	20	1955	100	660,500.00	0.00	660,500.00	0.00	0.00	0.00	0.00	0.00	660,500.00
11(P)	01		00	0002	0000		2	1	1	3		Sueldos al personal fijo en trámite de pensiones					7,062,000.00	0.00	7,062,000.00	1,211,436.15	399,901.25	399,901.25	399,901.25	1,611,337.40	5,450,662.60
11(P)	01		00	0002	0000		2	1	1	3	01	Sueldos al personal fijo en trámite de pensiones	1.1.02	20	1955	100	7,062,000.00	0.00	7,062,000.00	1,211,436.15	399,901.25	399,901.25	399,901.25	1,611,337.40	5,450,662.60
11(P)	01		00	0002	0000		2	1	1	4		Sueldo anual no.13					14,889,503.00	0.00	14,889,503.00	0.00	0.00	0.00	0.00	0.00	14,889,503.00
11(P)	01		00	0002	0000		2	1	1	4	01	Sueldo Anual No. 13	1.1.02	20	1955	100	14,889,503.00	0.00	14,889,503.00	0.00	0.00	0.00	0.00	0.00	14,889,503.00
11(P)	01		00	0002	0000		2	1	1	5		Prestaciones económicas					14,000,000.00	0.00	14,000,000.00	0.00	1,191,617.86	1,191,617.86	0.00	1,191,617.86	12,808,382.14
11(P)	01		00	0002	0000		2	1	1	5	01	Prestaciones económicas	1.1.02	20	1955	100	14,000,000.00	0.00	14,000,000.00	0.00	1,191,617.86	1,191,617.86	0.00	1,191,617.86	12,808,382.14
11(P)	01		00	0002	0000		2	1	2			SOBRESUELDOS					2,758,350.00	571,000.00	3,329,350.00	0.00	0.00	0.00	0.00	0.00	3,329,350.00
11(P)	01		00	0002	0000		2	1	2	2		Compensación					2,758,350.00	571,000.00	3,329,350.00	0.00	0.00	0.00	0.00	0.00	3,329,350.00
11(P)	01		00	0002	0000		2	1	2	2	08	Compensaciones especiales	1.1.02	20	1955	100	2,558,350.00	0.00	2,558,350.00	0.00	0.00	0.00	0.00	0.00	2,558,350.00
11(P)	01		00	0002	0000		2	1	2	2	09	Bono por desempeño a servidores de carrera	1.1.02	20	1955	100	200,000.00	571,000.00	771,000.00	0.00	0.00	0.00	0.00	0.00	771,000.00
11(P)	01		00	0002																					

MINISTERIO DE HACIENDA
CENTRALIZACIÓN DE LA INFORMACIÓN FINANCIERA DEL ESTADO
EJECUCIÓN DE LOS GASTOS Y APLICACIONES FINANCIERAS POR DESTINO DE FONDOS Y ESTRUCTURA
CORRESPONDIENTE AL MES DE MARZO DEL AÑO 2024

FORM. EP-02																	DESTINO DE FONDO:		ESTADO CIERRE:							
CODIGO DEL CAPITULO: 7001																	TODOS		En Registro							
DENOMINACION: AYUNTAMIENTO DEL DISTRITO NACIONAL																										
DESTINO DE FONDO	Estructura				INSTITUCION RECEPTORA	CODIGO SNP	Clasificador de Gasto					FUNCION	FUENTE FINANCIAMIENTO	FUENTE ESPECIFICA	ORGANISMO FINANCIADOR	Presupuesto			Etapas del Gasto							
	PARTIDA NO ASIGNADA A PROGRAMA	PROGRAMA	PROYECTO	ACTIVIDAD/OBRA			TIPO	CONCEPTO	CUENTA	SUBCUENTA	AUXILIAR					DENOMINACION DEL GASTO	Presupuesto Original Periodo Actual	Modificaciones Acumuladas	Vigente	Acumulado Anterior	Compromiso	Devengado	Pagado	Devengado a la fecha	Balance Disponible Anual	
1	2	3	4	5	6	7	8	9	10	11	12	13	14	15	16	17	18	19	20=18+19	21	22	23	24	25 = 21 + 23	26= 20-25	
11(P)	01	00	0003	0000								NO APLICA					191,600,294.00	0.00	191,600,294.00	29,357,937.88	14,560,322.57	14,560,322.57	14,537,244.57	43,918,260.45	147,682,033.55	
11(P)	01	00	0003	0000								GASTOS					191,600,294.00	0.00	191,600,294.00	29,357,937.88	14,560,322.57	14,560,322.57	14,537,244.57	43,918,260.45	147,682,033.55	
11(P)	01	00	0003	0000			2					REMUNERACIONES Y CONTRIBUCIONES					191,600,294.00	0.00	191,600,294.00	29,357,937.88	14,560,322.57	14,560,322.57	14,537,244.57	43,918,260.45	147,682,033.55	
11(P)	01	00	0003	0000			2	1				REMUNERACIONES					191,600,294.00	0.00	191,600,294.00	29,357,937.88	14,560,322.57	14,560,322.57	14,537,244.57	43,918,260.45	147,682,033.55	
11(P)	01	00	0003	0000			2	1	1			Remuneraciones al personal fijo					127,216,302.00	0.00	127,216,302.00	19,387,308.95	9,590,372.24	9,590,372.24	9,570,372.24	28,977,681.19	86,346,785.81	
11(P)	01	00	0003	0000			2	1	1	1		Sueldos empleados fijos	1.1.02	20	1955	100	115,324,467.00	0.00	115,324,467.00	19,387,308.95	9,590,372.24	9,590,372.24	9,570,372.24	28,977,681.19	86,346,785.81	
11(P)	01	00	0003	0000			2	1	1	2		Remuneraciones al personal de carácter temporal					50,000.00	0.00	50,000.00	0.00	0.00	0.00	0.00	0.00	50,000.00	
11(P)	01	00	0003	0000			2	1	1	2	08	Empleados temporales	1.1.02	20	1955	100	50,000.00	0.00	50,000.00	0.00	0.00	0.00	0.00	0.00	0.00	50,000.00
11(P)	01	00	0003	0000			2	1	1	4		Sueldo anual no.13					11,841,835.00	0.00	11,841,835.00	0.00	0.00	0.00	0.00	0.00	11,841,835.00	
11(P)	01	00	0003	0000			2	1	1	4	01	Sueldo Anual No. 13	1.1.02	20	1955	100	11,841,835.00	0.00	11,841,835.00	0.00	0.00	0.00	0.00	0.00	11,841,835.00	
11(P)	01	00	0003	0000			2	1	2			SOBRESUELDOS					15,196,000.00	0.00	15,196,000.00	1,850,000.00	925,000.00	925,000.00	925,000.00	2,775,000.00	12,421,000.00	
11(P)	01	00	0003	0000			2	1	2	2		Compensación					15,196,000.00	0.00	15,196,000.00	1,850,000.00	925,000.00	925,000.00	925,000.00	2,775,000.00	12,421,000.00	
11(P)	01	00	0003	0000			2	1	2	2	04	Prima de transporte	1.1.02	20	1955	100	8,880,000.00	0.00	8,880,000.00	1,480,000.00	740,000.00	740,000.00	740,000.00	2,220,000.00	6,660,000.00	
11(P)	01	00	0003	0000			2	1	2	2	08	Compensaciones especiales	1.1.02	20	1955	100	6,316,000.00	0.00	6,316,000.00	370,000.00	185,000.00	185,000.00	185,000.00	555,000.00	5,761,000.00	
11(P)	01	00	0003	0000			2	1	3			DIETAS Y GASTOS DE REPRESENTACIÓN					31,439,556.00	0.00	31,439,556.00	5,202,925.94	2,601,462.97	2,601,462.97	2,601,462.97	7,804,388.91	23,635,167.09	
11(P)	01	00	0003	0000			2	1	3	1		Dietas					4,662,000.00	0.00	4,662,000.00	4,622,925.94	2,231,462.97	2,231,462.97	2,231,462.97	6,694,388.91	20,083,167.09	
11(P)	01	00	0003	0000			2	1	3	1	01	Dietas en el país	1.1.02	20	1955	100	26,777,556.00	0.00	26,777,556.00	4,462,925.94	2,231,462.97	2,231,462.97	2,231,462.97	6,694,388.91	20,083,167.09	
11(P)	01	00	0003	0000			2	1	3	2		Gastos de representación en el país					4,662,000.00	0.00	4,662,000.00	740,000.00	370,000.00	370,000.00	370,000.00	1,110,000.00	3,552,000.00	
11(P)	01	00	0003	0000			2	1	3	2	01	Gastos de representación en el país	1.1.02	20	1955	100	4,662,000.00	0.00	4,662,000.00	740,000.00	370,000.00	370,000.00	370,000.00	1,110,000.00	3,552,000.00	
11(P)	01	00	0003	0000			2	1	5			CONTRIBUCIONES A LA SEGURIDAD SOCIAL					17,748,436.00	0.00	17,748,436.00	2,917,702.99	1,443,487.36	1,443,487.36	1,440,409.36	4,361,190.35	13,387,245.65	
11(P)	01	00	0003	0000			2	1	5	1		Contribuciones al seguro de salud					8,176,505.00	0.00	8,176,505.00	1,363,783.44	674,569.01	674,569.01	673,151.01	2,038,352.45	6,138,152.55	
11(P)	01	00	0003	0000			2	1	5	1	01	Contribuciones al seguro de salud	1.1.02	20	1955	100	8,176,505.00	0.00	8,176,505.00	1,363,783.44	674,569.01	674,569.01	673,151.01	2,038,352.45	6,138,152.55	
11(P)	01	00	0003	0000			2	1	5	2		Contribuciones al seguro de pensiones					8,188,037.00	0.00	8,188,037.00	1,365,706.96	675,520.44	675,520.44	674,100.44	2,041,227.40	6,146,809.60	
11(P)	01	00	0003	0000			2	1	5	2	01	Contribuciones al seguro de pensiones	1.1.02	20	1955	100	8,188,037.00	0.00	8,188,037.00	1,365,706.96	675,520.44	675,520.44	674,100.44	2,041,227.40	6,146,809.60	
11(P)	01	00	0003	0000			2	1	5	3		Contribuciones al seguro de riesgo laboral					1,383,894.00	0.00	1,383,894.00	188,212.59	93,397.91	93,397.91	93,157.91	281,610.50	1,102,283.50	
11(P)	01	00	0003	0000			2	1	5	3	01	Contribuciones al seguro de riesgo laboral	1.1.02	20	1955	100	1,383,894.00	0.00	1,383,894.00	188,212.59	93,397.91	93,397.91	93,157.91	281,610.50	1,102,283.50	
11(P)	11	00	0002	0000								Gestión y ejecución de proyectos municipales					90,394,327.00	59,755,062.79	150,149,389.79	20,088,357.57	10,008,410.65	10,008,410.65	10,008,410.65	30,096,768.22	120,052,621.57	
11(P)	11	00	0002	0000								N/A					90,394,327.00	59,755,062.79	150,149,389.79	20,088,357.57	10,008,410.65	10,008,410.65	10,008,410.65	30,096,768.22	120,052,621.57	
11(P)	11	00	0002	0000								Coordinación, adquisición y mantenimiento de obras					90,394,327.00	59,755,062.79	150,149,389.79	20,088,357.57	10,008,410.65	10,008,410.65	10,008,410.65	30,096,768.22	120,052,621.57	
11(P)	11	00	0002	0000								NO APLICA					90,394,327.00	59,755,062.79	150,149,389.79	20,088,357.57	10,008,410.65	10,008,410.65	10,008,410.65	30,096,768.22	120,052,621.57	
11(P)	11	00	0002	0000								GASTOS					90,394,327.00	59,755,062.79	150,149,389.79	20,088,357.57	10,008,410.65	10,008,410.65	10,008,410.65	30,096,768.22	120,052,621.57	
11(P)	11	00	0002	0000								REMUNERACIONES Y CONTRIBUCIONES					90,394,327.00	59,755,062.79	150,149,389.79	20,088,357.57	10,008,410.65	10,008,410.65	10,008,410.65	30,096,768.22	120,052,621.57	
11(P)	11	00	0002	0000								REMUNERACIONES					78,228,796.00	52,022,193.59	130,250,989.59	17,472,214.98	8,713,576.04	8,713,576.04	8,713,576.04	26,185,791.02	104,065,198.57	
11(P)	11	00	0002	0000								Remuneraciones al personal fijo					71,283,504.00	40,195,662.37	111,479,166.37	17,242,674.98	8,506,693.27	8,506,693.27	8,506,693.27	25,749,368.25	85,729,798.12	
11(P)	11	00	0002	0000								Sueldos empleados fijos	2.5.03	40	9992	103	60,000,000.00	0.00	60,000,000.00	5,501,837.26	2,697,806.33	2,697,806.33	2,697,806.33	8,199,643.59	51,800,356.41	
11(P)	11	00	0002	0000								Sueldos empleados fijos	2.5.03	20	1955	100	71,283,504.00	0.00	71,283,504.00	11,740,837.72	5,808,886.94	5,808,886.94	5,808,886.94	17,549,724.66	53,733,779.34	
11(P)	11	00	0002	0000								Remuneraciones al personal de carácter temporal					1,005,000.00	7,670,508.22	8,675,508.22	229,540.00	206,882.77	206,882.77	206,882.77	8,239,085.45		
11(P)	11	00	0002	0000								Empleados temporales	2.5.03	10	0100	100	0.00	5,817,068.00	5,817,068.00	0.00	0.00	0.00	0.00	0.00	5,817,068.00	
11(P)	11	00	0002	0000								Empleados temporales	2.5.03	10	0100	100	0.00	5,817,068.00	5,817,068.00	0.00	0.00	0.00	0.00	0.00	5,817,068.00	
11(P)	11	00	0002	0000								Empleados temporales	2.5.03	20	1955	100	1,005,000.00	0.00	1,005,000.00	0.00	0.00	0.00	0.00	0.00	1,005,000.00	
11(P)	11	00	0002	0000																						

MINISTERIO DE HACIENDA
CENTRALIZACIÓN DE LA INFORMACIÓN FINANCIERA DEL ESTADO
EJECUCIÓN DE LOS GASTOS Y APLICACIONES FINANCIERAS POR DESTINO DE FONDOS Y ESTRUCTURA
CORRESPONDIENTE AL MES DE MARZO DEL AÑO 2024

FORM. EP-02						CODIGO DEL CAPITULO: 7001										DESTINO DE FONDO: TODOS										
DENOMINACION: AYUNTAMIENTO DEL DISTRITO NACIONAL						ESTADO CIERRE: En Registro																				
DESTINO DE FONDO	Estructura				INSTITUCION RECEPTORA	Clasificador de Gasto						FUNCION	FUENTE FINANCIAMIENTO	FUENTE ESPECIFICA	ORGANISMO FINANCIADOR	Presupuesto			Etapas del Gasto							
	PARTIDA NO ASIGNADA A PROGRAMA	PROGRAMA	PROYECTO	ACTIVIDAD/OBRA		TIPO	CONCEPTO	CUENTA	SUBCUENTA	AUXILIAR	DENOMINACION DEL GASTO					Presupuesto Original Periodo Actual	Modificaciones Acumuladas	Vigente	Acumulado Anterior	Compromiso	Devengado	Pagado	Devengado a la fecha	Balance Disponible Anual		
1	2	3	4	5	6	7	8	9	10	11	12	13	14	15	16	17	18	19	20=18+19	21	22	23	24	25=21+23	26=20-25	
11(P)		11	00	0002	0000		2	1	5			CONTRIBUCIONES A LA SEGURIDAD SOCIAL					10,970,531.00	6,493,912.33	17,464,443.33	2,616,142.59	1,294,834.61	1,294,834.61	1,294,834.61	3,910,977.20	13,553,466.13	
11(P)		11	00	0002	0000		2	1	5	1		Contribuciones al seguro de salud					5,054,000.00	2,991,672.38	8,045,672.38	1,206,907.69	597,071.06	597,071.06	597,071.06	1,803,978.75	6,241,693.63	
11(P)		11	00	0002	0000		2	1	5	1	01	Contribuciones al seguro de salud	2.5.03	40	9992	103	0.00	2,991,672.38	2,991,672.38	390,080.29	191,274.46	191,274.46	191,274.46	581,354.75	2,410,317.63	
11(P)		11	00	0002	0000		2	1	5	1	01	Contribuciones al seguro de salud	2.5.03	20	1955	100	5,054,000.00	0.00	5,054,000.00	816,827.40	405,796.60	405,796.60	405,796.60	1,222,624.00	3,831,376.00	
11(P)		11	00	0002	0000		2	1	5	2		Contribuciones al seguro de pensiones					5,061,129.00	2,995,892.00	8,057,021.00	1,208,609.94	597,913.20	597,913.20	597,913.20	1,806,523.14	6,250,497.95	
11(P)		11	00	0002	0000		2	1	5	2	01	Contribuciones al seguro de pensiones	2.5.03	40	9992	103	0.00	2,995,892.00	2,995,892.00	390,630.44	191,544.25	191,544.25	191,544.25	582,174.69	2,413,717.40	
11(P)		11	00	0002	0000		2	1	5	2	01	Contribuciones al seguro de pensiones	2.5.03	20	1955	100	5,061,129.00	0.00	5,061,129.00	817,979.50	406,368.95	406,368.95	406,368.95	1,224,348.45	3,836,780.55	
11(P)		11	00	0002	0000		2	1	5	3		Contribuciones al seguro de riesgo laboral					855,402.00	506,347.86	1,361,749.86	200,624.96	99,850.35	99,850.35	99,850.35	300,475.31	1,061,274.55	
11(P)		11	00	0002	0000		2	1	5	3	01	Contribuciones al seguro de riesgo laboral	2.5.03	40	9992	103	0.00	506,347.86	506,347.86	66,022.05	32,373.69	32,373.69	32,373.69	98,395.74	407,952.12	
11(P)		11	00	0002	0000		2	1	5	3	01	Contribuciones al seguro de riesgo laboral	2.5.03	20	1955	100	855,402.00	0.00	855,402.00	134,602.91	67,476.66	67,476.66	67,476.66	202,079.57	653,322.43	
11(P)		12										Fortalecimiento y gestión de los servicios públicos					284,170,918.00	93,471,599.79	377,642,517.79	48,957,338.22	25,183,801.39	25,183,801.39	25,183,801.39	74,141,139.61	303,501,378.18	
11(P)		12	00									N/A					284,170,918.00	93,471,599.79	377,642,517.79	48,957,338.22	25,183,801.39	25,183,801.39	25,183,801.39	74,141,139.61	303,501,378.18	
11(P)		12	00	0001								Servicios de ornato, embellecimiento y conservación					6,198,882.00	0.00	6,198,882.00	895,094.89	450,445.47	450,445.47	450,445.47	1,345,540.36	4,853,341.64	
11(P)		12	00	0001	0000							NO APLICA					6,198,882.00	0.00	6,198,882.00	895,094.89	450,445.47	450,445.47	450,445.47	1,345,540.36	4,853,341.64	
11(P)		12	00	0001	0000							NO APLICA					6,198,882.00	0.00	6,198,882.00	895,094.89	450,445.47	450,445.47	450,445.47	1,345,540.36	4,853,341.64	
11(P)		12	00	0001	0000		2					GASTOS					6,198,882.00	0.00	6,198,882.00	895,094.89	450,445.47	450,445.47	450,445.47	1,345,540.36	4,853,341.64	
11(P)		12	00	0001	0000		2	1				REMUNERACIONES Y CONTRIBUCIONES					6,198,882.00	0.00	6,198,882.00	895,094.89	450,445.47	450,445.47	450,445.47	1,345,540.36	4,853,341.64	
11(P)		12	00	0001	0000		2	1	1			REMUNERACIONES					5,356,000.00	0.00	5,356,000.00	784,000.00	394,500.00	394,500.00	394,500.00	1,178,500.00	4,177,500.00	
11(P)		12	00	0001	0000		2	1	1	1		Remuneraciones al personal fijo					4,944,000.00	0.00	4,944,000.00	784,000.00	394,500.00	394,500.00	394,500.00	1,178,500.00	3,765,500.00	
11(P)		12	00	0001	0000		2	1	1	1	01	Sueldos empleados fijos	3.2.99	20	1955	100	4,944,000.00	0.00	4,944,000.00	784,000.00	394,500.00	394,500.00	394,500.00	1,178,500.00	3,765,500.00	
11(P)		12	00	0001	0000		2	1	1	1	01	Sueldo anual no.13					412,000.00	0.00	412,000.00	0.00	0.00	0.00	0.00	0.00	0.00	
11(P)		12	00	0001	0000		2	1	1	1	01	Sueldo Anual No. 13	3.2.99	20	1955	100	412,000.00	0.00	412,000.00	0.00	0.00	0.00	0.00	0.00	0.00	412,000.00
11(P)		12	00	0001	0000		2	1	1	2		SOBRESUELDOS					82,000.00	0.00	82,000.00	0.00	0.00	0.00	0.00	0.00	82,000.00	
11(P)		12	00	0001	0000		2	1	2	2		Compensación					82,000.00	0.00	82,000.00	0.00	0.00	0.00	0.00	0.00	82,000.00	
11(P)		12	00	0001	0000		2	1	2	2	08	Compensaciones especiales	3.2.99	20	1955	100	82,000.00	0.00	82,000.00	0.00	0.00	0.00	0.00	0.00	82,000.00	
11(P)		12	00	0001	0000		2	1	5			CONTRIBUCIONES A LA SEGURIDAD SOCIAL					760,882.00	0.00	760,882.00	111,094.89	55,945.47	55,945.47	55,945.47	167,040.36	593,841.64	
11(P)		12	00	0001	0000		2	1	5	1		Contribuciones al seguro de salud					350,530.00	0.00	350,530.00	51,331.60	25,843.05	25,843.05	25,843.05	77,174.65	273,355.35	
11(P)		12	00	0001	0000		2	1	5	1	01	Contribuciones al seguro de salud	3.2.99	20	1955	100	350,530.00	0.00	350,530.00	51,331.60	25,843.05	25,843.05	25,843.05	77,174.65	273,355.35	
11(P)		12	00	0001	0000		2	1	5	2		Contribuciones al seguro de pensiones					351,024.00	0.00	351,024.00	51,404.00	25,879.50	25,879.50	25,879.50	77,283.50	273,740.50	
11(P)		12	00	0001	0000		2	1	5	2	01	Contribuciones al seguro de pensiones	3.2.99	20	1955	100	351,024.00	0.00	351,024.00	51,404.00	25,879.50	25,879.50	25,879.50	77,283.50	273,740.50	
11(P)		12	00	0001	0000		2	1	5	3		Contribuciones al seguro de riesgo laboral					59,328.00	0.00	59,328.00	8,359.29	4,222.92	4,222.92	4,222.92	12,582.21	46,745.79	
11(P)		12	00	0001	0000		2	1	5	3	01	Contribuciones al seguro de riesgo laboral	3.2.99	20	1955	100	59,328.00	0.00	59,328.00	8,359.29	4,222.92	4,222.92	4,222.92	12,582.21	46,745.79	
11(P)		12	00	0002	0000							Administración y reparación de unidades					277,972,036.00	93,471,599.79	371,443,635.79	48,062,243.33	24,733,355.92	24,733,355.92	24,733,355.92	72,795,599.25	298,648,036.54	
11(P)		12	00	0002	0000							NO APLICA					277,972,036.00	93,471,599.79	371,443,635.79	48,062,243.33	24,733,355.92	24,733,355.92	24,733,355.92	72,795,599.25	298,648,036.54	
11(P)		12	00	0002	0000							NO APLICA					277,972,036.00	93,471,599.79	371,443,635.79	48,062,243.33	24,733,355.92	24,733,355.92	24,733,355.92	72,795,599.25	298,648,036.54	
11(P)		12	00	0002	0000		2					GASTOS					277,972,036.00	93,471,599.79	371,443,635.79	48,062,243.33	24,733,355.92	24,733,355.92	24,733,355.92	72,795,599.25	298,648,036.54	
11(P)		12	00	0002	0000		2	1				REMUNERACIONES Y CONTRIBUCIONES					277,972,036.00	93,471,599.79	371,443,635.79	48,062,243.33	24,733,355.92	24,733,355.92	24,733,355.92	72,795,599.25	298,648,036.54	
11(P)		12	00	0002	0000		2	1	1			REMUNERACIONES					239,739,572.00	93,471,599.79	333,211,171.79	42,183,075.98	21,977,424.35	21,977,424.35	21,977,424.35	64,160,500.33	269,050,671.46	
11(P)		12	00	0002	0000		2	1	1	1		Remuneraciones al personal fijo					216,682,682.00	0.00	216,682,682.00	38,320,775.96	17,964,027.60	17,964,027.60	17,964,027.60	56,284,803.56	160,397,878.44	
11(P)		12	00	0002	0000		2	1	1	1	01	Sueldos empleados fijos	1.1.02	20	1955	100	8,166,000.00	0.00	8,166,000.00	1,267,000.00	633,500.00	633,500.00	633,500.00	1,900,500.00	6,265,500.00	
11(P)		12	00	0002	0000		2	1	1	1	01	Sueldos empleados fijos	3.2.02	20	1955	100	208,516,682.00	0.00	208,516,682.00	37,053,775.96	17,330,527.60	17,330,527.60	17,330,527.60	54,3		

MINISTERIO DE HACIENDA
CENTRALIZACIÓN DE LA INFORMACIÓN FINANCIERA DEL ESTADO
EJECUCIÓN DE LOS GASTOS Y APLICACIONES FINANCIERAS POR DESTINO DE FONDOS Y ESTRUCTURA
CORRESPONDIENTE AL MES DE MARZO DEL AÑO 2024

FORM. EP-02																	DESTINO DE FONDO: TODOS									
CODIGO DEL CAPITULO: 7001																	ESTADO CIERRE: En Registro									
DENOMINACION: AYUNTAMIENTO DEL DISTRITO NACIONAL																										
DESTINO DE FONDO	Estructura					INSTITUCION RECEPTORA	CODIGO SNP	Clasificador de Gasto					FUNCION	FUENTE FINANCIAMIENTO	FUENTE ESPECIFICA	ORGANISMO FINANCIADOR	Presupuesto			Etapas del Gasto						
	PARTIDA NO ASIGNADA A PROGRAMA	PROGRAMA	PROYECTO	ACTIVIDAD/OBRA				TIPO	CONCEPTO	CUENTA	SUBCUENTA	AUXILIAR					DENOMINACION DEL GASTO	Presupuesto Original Periodo Actual	Modificaciones Acumuladas	Vigente	Acumulado Anterior	Compromiso	Devengado	Pagado	Devengado a la fecha	Balance Disponible Anual
1	2	3	4	5	6	7	8	9	10	11	12	13	14	15	16	17	18	19	20=18+19	21	22	23	24	25 = 21 + 23	26= 20-25	
11(P)		12	00	0002	0000		2	1	2	2		Compensación					4,885,000.00	0.00	4,885,000.00	0.00	0.00	0.00	0.00	0.00	0.00	4,885,000.00
11(P)		12	00	0002	0000		2	1	2	2	08	Compensaciones especiales	1.1.02	20	1955	100	134,000.00	0.00	134,000.00	0.00	0.00	0.00	0.00	0.00	0.00	134,000.00
11(P)		12	00	0002	0000		2	1	2	2	08	Compensaciones especiales	3.2.02	20	1955	100	4,751,000.00	0.00	4,751,000.00	0.00	0.00	0.00	0.00	0.00	0.00	4,751,000.00
11(P)		12	00	0002	0000		2	1	5			CONTRIBUCIONES A LA SEGURIDAD SOCIAL					33,347,464.00	0.00	33,347,464.00	5,879,167.35	2,755,931.57	2,755,931.57	2,755,931.57	8,635,098.92	24,712,365.08	
11(P)		12	00	0002	0000		2	1	5	1		Contribuciones al seguro de salud					15,362,802.00	0.00	15,362,802.00	2,709,983.09	1,269,983.07	1,269,983.07	1,269,983.07	3,979,836.16	11,382,965.84	
11(P)		12	00	0002	0000		2	1	5	1	01	Contribuciones al seguro de salud	1.1.02	20	1955	100	578,969.00	0.00	578,969.00	89,830.30	44,915.15	44,915.15	44,915.15	134,745.45	444,223.55	
11(P)		12	00	0002	0000		2	1	5	1	01	Contribuciones al seguro de salud	3.2.02	20	1955	100	14,783,833.00	0.00	14,783,833.00	2,620,022.79	1,225,067.92	1,225,067.92	1,225,067.92	3,845,090.71	10,938,742.29	
11(P)		12	00	0002	0000		2	1	5	2		Contribuciones al seguro de pensiones					15,384,470.00	0.00	15,384,470.00	2,713,675.10	1,271,774.16	1,271,774.16	1,271,774.16	3,985,449.26	11,399,020.74	
11(P)		12	00	0002	0000		2	1	5	2	01	Contribuciones al seguro de pensiones	1.1.02	20	1955	100	579,786.00	0.00	579,786.00	89,957.00	44,978.50	44,978.50	44,978.50	134,935.50	444,850.50	
11(P)		12	00	0002	0000		2	1	5	2	01	Contribuciones al seguro de pensiones	3.2.02	20	1955	100	14,804,684.00	0.00	14,804,684.00	2,623,718.10	1,226,795.66	1,226,795.66	1,226,795.66	3,850,513.76	10,954,170.24	
11(P)		12	00	0002	0000		2	1	5	3		Contribuciones al seguro de riesgo laboral					2,600,192.00	0.00	2,600,192.00	455,639.16	214,174.34	214,174.34	214,174.34	669,813.50	1,930,378.50	
11(P)		12	00	0002	0000		2	1	5	3	01	Contribuciones al seguro de riesgo laboral	1.1.02	20	1955	100	97,992.00	0.00	97,992.00	15,204.00	7,602.00	7,602.00	7,602.00	22,806.00	75,186.00	
11(P)		12	00	0002	0000		2	1	5	3	01	Contribuciones al seguro de riesgo laboral	3.2.02	20	1955	100	2,502,200.00	0.00	2,502,200.00	440,435.16	206,572.34	206,572.34	206,572.34	647,007.50	1,855,192.50	
11(P)		14	00									Gestión y administración de los servicios funerarios					33,659,559.00	0.00	33,659,559.00	4,971,798.04	2,445,170.81	2,445,170.81	2,445,170.81	7,416,968.85	26,242,590.15	
11(P)		14	00									N/A					33,659,559.00	0.00	33,659,559.00	4,971,798.04	2,445,170.81	2,445,170.81	2,445,170.81	7,416,968.85	26,242,590.15	
11(P)		14	00	0002	0000							Servicios de supervisión y administración de					33,659,559.00	0.00	33,659,559.00	4,971,798.04	2,445,170.81	2,445,170.81	2,445,170.81	7,416,968.85	26,242,590.15	
11(P)		14	00	0002	0000							NO APLICA					33,659,559.00	0.00	33,659,559.00	4,971,798.04	2,445,170.81	2,445,170.81	2,445,170.81	7,416,968.85	26,242,590.15	
11(P)		14	00	0002	0000		2					GASTOS					33,659,559.00	0.00	33,659,559.00	4,971,798.04	2,445,170.81	2,445,170.81	2,445,170.81	7,416,968.85	26,242,590.15	
11(P)		14	00	0002	0000		2	1				REMUNERACIONES Y CONTRIBUCIONES					33,659,559.00	0.00	33,659,559.00	4,971,798.04	2,445,170.81	2,445,170.81	2,445,170.81	7,416,968.85	26,242,590.15	
11(P)		14	00	0002	0000		2	1	1			REMUNERACIONES					29,039,232.00	0.00	29,039,232.00	2,119,049.12	2,095,049.12	2,095,049.12	2,095,049.12	6,427,739.68	22,611,492.32	
11(P)		14	00	0002	0000		2	1	1	1		Remuneraciones al personal fijo					26,343,906.00	0.00	26,343,906.00	4,308,690.56	2,119,049.12	2,119,049.12	2,119,049.12	6,427,739.68	19,916,166.32	
11(P)		14	00	0002	0000		2	1	1	1	01	Sueldos empleados fijos	4.3.05	20	1955	100	26,343,906.00	0.00	26,343,906.00	4,308,690.56	2,119,049.12	2,119,049.12	2,119,049.12	6,427,739.68	19,916,166.32	
11(P)		14	00	0002	0000		2	1	1	2		Remuneraciones al personal de carácter temporal					500,000.00	0.00	500,000.00	0.00	0.00	0.00	0.00	0.00	500,000.00	
11(P)		14	00	0002	0000		2	1	1	2	08	Empleados temporales	4.3.05	20	1955	100	500,000.00	0.00	500,000.00	0.00	0.00	0.00	0.00	0.00	0.00	500,000.00
11(P)		14	00	0002	0000		2	1	1	4		Sueldo anual no.13					2,195,326.00	0.00	2,195,326.00	0.00	0.00	0.00	0.00	0.00	2,195,326.00	
11(P)		14	00	0002	0000		2	1	1	4	01	Sueldo Anual No. 13	4.3.05	20	1955	100	2,195,326.00	0.00	2,195,326.00	0.00	0.00	0.00	0.00	0.00	2,195,326.00	
11(P)		14	00	0002	0000		2	1	2			SOBRESUELDOS					566,000.00	0.00	566,000.00	0.00	0.00	0.00	0.00	0.00	0.00	566,000.00
11(P)		14	00	0002	0000		2	1	2	2		Compensación					566,000.00	0.00	566,000.00	0.00	0.00	0.00	0.00	0.00	0.00	566,000.00
11(P)		14	00	0002	0000		2	1	2	2	08	Compensaciones especiales	4.3.05	20	1955	100	566,000.00	0.00	566,000.00	0.00	0.00	0.00	0.00	0.00	0.00	566,000.00
11(P)		14	00	0002	0000		2	1	5			CONTRIBUCIONES A LA SEGURIDAD SOCIAL					4,054,327.00	0.00	4,054,327.00	663,107.48	326,121.69	326,121.69	326,121.69	989,229.17	3,065,097.83	
11(P)		14	00	0002	0000		2	1	5	1		Contribuciones al seguro de salud					1,867,783.00	0.00	1,867,783.00	305,486.16	150,240.59	150,240.59	150,240.59	455,726.75	1,412,056.25	
11(P)		14	00	0002	0000		2	1	5	1	01	Contribuciones al seguro de salud	4.3.05	20	1955	100	1,867,783.00	0.00	1,867,783.00	305,486.16	150,240.59	150,240.59	150,240.59	455,726.75	1,412,056.25	
11(P)		14	00	0002	0000		2	1	5	2		Contribuciones al seguro de pensiones					1,870,417.00	0.00	1,870,417.00	305,917.03	150,452.50	150,452.50	150,452.50	456,369.53	1,414,047.47	
11(P)		14	00	0002	0000		2	1	5	2	01	Contribuciones al seguro de pensiones	4.3.05	20	1955	100	1,870,417.00	0.00	1,870,417.00	305,917.03	150,452.50	150,452.50	150,452.50	456,369.53	1,414,047.47	
11(P)		14	00	0002	0000		2	1	5	3		Contribuciones al seguro de riesgo laboral					316,127.00	0.00	316,127.00	51,704.29	25,428.60	25,428.60	25,428.60	77,132.89	238,994.11	
11(P)		14	00	0002	0000		2	1	5	3	01	Contribuciones al seguro de riesgo laboral	4.3.05	20	1955	100	316,127.00	0.00	316,127.00	51,704.29	25,428.60	25,428.60	25,428.60	77,132.89	238,994.11	
11(P)		15	00									Desarrollo social y participación comunitaria					225,099,192.00	2,746,920.00	227,846,112.00	33,247,059.04	16,787,230.91	16,787,230.91	16,787,230.91	50,034,289.95	177,811,822.05	
11(P)		15	00									N/A					225,099,192.00	2,746,920.00	227,846,112.00	33,247,059.04	16,787,230.91	16,787,230.91	16,787,230.91	50,034,289.95	177,811,822.05	
11(P)		15	00	0001								Fortalecimiento de la equidad de género					95,081,080.00	0.00	95,081,080.00	14,497,798.30	7,171,789.05	7,171,789.05	7,171,789.05	21,669,587.35	73,411,492.65	
11(P)		15	00	0001	0000							NO APLICA					95,081,080.00	0.00	95,081,080.00	14,497,798.30	7,171,789.05	7,171,789.05	7,171,789.05	21,669,587.35	73,411,492.65	
11(P)		15	00	0001	0000		2					GASTOS					95,081,080.00	0.00	95,081,080.00	14,497,798.30	7,171,789.05	7,171,789.05	7,171,789.05	21,669,587.35	73,411,492.65	
11(P)		15	00																							

MINISTERIO DE HACIENDA
CENTRALIZACIÓN DE LA INFORMACIÓN FINANCIERA DEL ESTADO
EJECUCIÓN DE LOS GASTOS Y APLICACIONES FINANCIERAS POR DESTINO DE FONDOS Y ESTRUCTURA
CORRESPONDIENTE AL MES DE MARZO DEL AÑO 2024

FORM. EP-02		CODIGO DEL CAPITULO: 7001													DESTINO DE FONDO: TODOS										
DENOMINACION: AYUNTAMIENTO DEL DISTRITO NACIONAL															ESTADO CIERRE: En Registro										
DESTINO DE FONDO	Estructura				INSTITUCION RECEPTORA	CODIGO SNP	Clasificador de Gasto					FUNCION	FUENTE FINANCIAMIENTO	FUENTE ESPECIFICA	ORGANISMO FINANCIADOR	Presupuesto			Etapas del Gasto						
	PARTIDA NO ASIGNADA A PROGRAMA	PROGRAMA	PROYECTO	ACTIVIDAD/OBRA			TIPO	CONCEPTO	CUENTA	SUBCUENTA	AUXILIAR					DENOMINACION DEL GASTO	Presupuesto Original Periodo Actual	Modificaciones Acumuladas	Vigente	Acumulado Anterior	Compromiso	Devengado	Pagado	Devengado a la fecha	Balance Disponible Anual
1	2	3	4	5	6	7	8	9	10	11	12	13	14	15	16	17	18	19	20=18+19	21	22	23	24	25=21+23	26=20-25
11(P)		15	00	0003	0000							NO APLICA					2,932,126.00	0.00	2,932,126.00	450,021.00	225,010.50	225,010.50	225,010.50	675,031.50	2,257,094.50
11(P)		15	00	0003	0000							GASTOS					2,932,126.00	0.00	2,932,126.00	450,021.00	225,010.50	225,010.50	225,010.50	675,031.50	2,257,094.50
11(P)		15	00	0003	0000		2					REMUNERACIONES Y CONTRIBUCIONES					2,932,126.00	0.00	2,932,126.00	450,021.00	225,010.50	225,010.50	225,010.50	675,031.50	2,257,094.50
11(P)		15	00	0003	0000		2	1				REMUNERACIONES					2,535,000.00	0.00	2,535,000.00	390,000.00	195,000.00	195,000.00	195,000.00	585,000.00	1,950,000.00
11(P)		15	00	0003	0000		2	1	1			Remuneraciones al personal fijo					2,340,000.00	0.00	2,340,000.00	390,000.00	195,000.00	195,000.00	195,000.00	585,000.00	1,755,000.00
11(P)		15	00	0003	0000		2	1	1	1		Sueldos empleados fijos	4.2.03	20	1955	100	2,340,000.00	0.00	2,340,000.00	390,000.00	195,000.00	195,000.00	195,000.00	585,000.00	1,755,000.00
11(P)		15	00	0003	0000		2	1	1	4		Sueldo anual no.13					195,000.00	0.00	195,000.00	0.00	0.00	0.00	0.00	0.00	195,000.00
11(P)		15	00	0003	0000		2	1	1	4	01	Sueldo Anual No. 13	4.2.03	20	1955	100	195,000.00	0.00	195,000.00	0.00	0.00	0.00	0.00	0.00	195,000.00
11(P)		15	00	0003	0000		2	1	2			SOBRESUELDOS					37,000.00	0.00	37,000.00	0.00	0.00	0.00	0.00	0.00	37,000.00
11(P)		15	00	0003	0000		2	1	2	2		Compensación					37,000.00	0.00	37,000.00	0.00	0.00	0.00	0.00	0.00	37,000.00
11(P)		15	00	0003	0000		2	1	2	2	08	Compensaciones especiales	4.2.03	20	1955	100	37,000.00	0.00	37,000.00	0.00	0.00	0.00	0.00	0.00	37,000.00
11(P)		15	00	0003	0000		2	1	5			CONTRIBUCIONES A LA SEGURIDAD SOCIAL					360,126.00	0.00	360,126.00	60,021.00	30,010.50	30,010.50	30,010.50	90,031.50	270,094.50
11(P)		15	00	0003	0000		2	1	5	1		Contribuciones al seguro de salud					165,906.00	0.00	165,906.00	27,651.00	13,825.50	13,825.50	13,825.50	41,476.50	124,429.50
11(P)		15	00	0003	0000		2	1	5	1	01	Contribuciones al seguro de salud	4.2.03	20	1955	100	165,906.00	0.00	165,906.00	27,651.00	13,825.50	13,825.50	13,825.50	41,476.50	124,429.50
11(P)		15	00	0003	0000		2	1	5	2		Contribuciones al seguro de pensiones					166,140.00	0.00	166,140.00	27,690.00	13,845.00	13,845.00	13,845.00	41,535.00	124,605.00
11(P)		15	00	0003	0000		2	1	5	2	01	Contribuciones al seguro de pensiones	4.2.03	20	1955	100	166,140.00	0.00	166,140.00	27,690.00	13,845.00	13,845.00	13,845.00	41,535.00	124,605.00
11(P)		15	00	0003	0000		2	1	5	3		Contribuciones al seguro de riesgo laboral					28,080.00	0.00	28,080.00	4,680.00	2,340.00	2,340.00	2,340.00	7,020.00	21,060.00
11(P)		15	00	0003	0000		2	1	5	3	01	Contribuciones al seguro de riesgo laboral	4.2.03	20	1955	100	28,080.00	0.00	28,080.00	4,680.00	2,340.00	2,340.00	2,340.00	7,020.00	21,060.00
11(P)		15	00	0004	0000							Preservación y conservación del patrimonio histórico					14,632,055.00	0.00	14,632,055.00	2,119,487.98	1,071,704.91	1,071,704.91	1,071,704.91	3,191,192.89	11,440,862.11
11(P)		15	00	0004	0000							NO APLICA					14,632,055.00	0.00	14,632,055.00	2,119,487.98	1,071,704.91	1,071,704.91	1,071,704.91	3,191,192.89	11,440,862.11
11(P)		15	00	0004	0000							GASTOS					14,632,055.00	0.00	14,632,055.00	2,119,487.98	1,071,704.91	1,071,704.91	1,071,704.91	3,191,192.89	11,440,862.11
11(P)		15	00	0004	0000		2					REMUNERACIONES Y CONTRIBUCIONES					14,632,055.00	0.00	14,632,055.00	2,119,487.98	1,071,704.91	1,071,704.91	1,071,704.91	3,191,192.89	11,440,862.11
11(P)		15	00	0004	0000		2	1				REMUNERACIONES					12,646,477.00	0.00	12,646,477.00	1,846,000.00	933,342.64	933,342.64	933,342.64	2,779,342.64	9,867,134.36
11(P)		15	00	0004	0000		2	1	1			Remuneraciones al personal fijo					11,673,671.00	0.00	11,673,671.00	1,846,000.00	933,342.64	933,342.64	933,342.64	2,779,342.64	8,894,328.36
11(P)		15	00	0004	0000		2	1	1	1		Sueldos empleados fijos	4.3.03	20	1955	100	11,673,671.00	0.00	11,673,671.00	1,846,000.00	933,342.64	933,342.64	933,342.64	2,779,342.64	8,894,328.36
11(P)		15	00	0004	0000		2	1	1	4		Sueldo anual no.13					972,806.00	0.00	972,806.00	0.00	0.00	0.00	0.00	0.00	972,806.00
11(P)		15	00	0004	0000		2	1	1	4	01	Sueldo Anual No. 13	4.3.03	20	1955	100	972,806.00	0.00	972,806.00	0.00	0.00	0.00	0.00	0.00	972,806.00
11(P)		15	00	0004	0000		2	1	2			SOBRESUELDOS					189,000.00	0.00	189,000.00	0.00	0.00	0.00	0.00	0.00	189,000.00
11(P)		15	00	0004	0000		2	1	2	2		Compensación					189,000.00	0.00	189,000.00	0.00	0.00	0.00	0.00	0.00	189,000.00
11(P)		15	00	0004	0000		2	1	2	2	08	Compensaciones especiales	4.3.03	20	1955	100	189,000.00	0.00	189,000.00	0.00	0.00	0.00	0.00	0.00	189,000.00
11(P)		15	00	0004	0000		2	1	5			CONTRIBUCIONES A LA SEGURIDAD SOCIAL					1,796,578.00	0.00	1,796,578.00	273,487.98	138,362.27	138,362.27	138,362.27	411,850.25	1,384,727.75
11(P)		15	00	0004	0000		2	1	5	1		Contribuciones al seguro de salud					827,663.00	0.00	827,663.00	126,627.40	64,046.99	64,046.99	64,046.99	190,674.39	636,988.61
11(P)		15	00	0004	0000		2	1	5	1	01	Contribuciones al seguro de salud	4.3.03	20	1955	100	827,663.00	0.00	827,663.00	126,627.40	64,046.99	64,046.99	64,046.99	190,674.39	636,988.61
11(P)		15	00	0004	0000		2	1	5	2		Contribuciones al seguro de pensiones					828,831.00	0.00	828,831.00	126,806.00	64,137.33	64,137.33	64,137.33	190,943.33	637,887.67
11(P)		15	00	0004	0000		2	1	5	2	01	Contribuciones al seguro de pensiones	4.3.03	20	1955	100	828,831.00	0.00	828,831.00	126,806.00	64,137.33	64,137.33	64,137.33	190,943.33	637,887.67
11(P)		15	00	0004	0000		2	1	5	3		Contribuciones al seguro de riesgo laboral					140,084.00	0.00	140,084.00	20,054.58	10,177.95	10,177.95	10,177.95	30,232.53	109,851.47
11(P)		15	00	0004	0000		2	1	5	3	01	Contribuciones al seguro de riesgo laboral	4.3.03	20	1955	100	140,084.00	0.00	140,084.00	20,054.58	10,177.95	10,177.95	10,177.95	30,232.53	109,851.47
11(P)		17										Regulación, gestión y administración de los espacios					396,083,025.00	24,649,456.49	420,732,481.49	60,374,230.11	30,136,637.02	30,136,637.02	30,135,279.17	90,510,867.13	330,221,614.36
11(P)		17	00									N/A					396,083,025.00	24,649,456.49	420,732,481.49	60,374,230.11	30,136,637.02	30,136,637.02	30,135,279.17	90,510,867.13	330,221,614.36
11(P)		17	00	0001								Servicio de gestión y aprobación de proyectos y uso					100,966,728.00	0.00	100,966,728.00	14,359,558.56	6,751,171.06	6,751,171.06	6,751,171.06	21,110,729.62	79,855,998.38
11(P)		17	00	0001	0000							NO APLICA					100,966,728.00	0.00	100,966,728.00	14,359,558.56	6,751,171.06	6,751,171.06	6,751,171.06	21,110,729.62	79,855,998.38
11(P)		17	00	0001	0000		2					GASTOS					100,966,728.00	0.00	100,966,728.00	14,359,558.56	6,751,171.06	6,751,171.06	6,751,171.06	21,110,729.62	79,855,998.38
11(P)		17	00	0001	0000		2	1				REMUNERACIONES Y CONTRIBUCIONES					100,966,728.00	0.00</							

MINISTERIO DE HACIENDA
CENTRALIZACIÓN DE LA INFORMACIÓN FINANCIERA DEL ESTADO
EJECUCIÓN DE LOS GASTOS Y APLICACIONES FINANCIERAS POR DESTINO DE FONDOS Y ESTRUCTURA
CORRESPONDIENTE AL MES DE MARZO DEL AÑO 2024

FORM. EP-02													CODIGO DEL CAPITULO: 7001			DESTINO DE FONDO: TODOS									
DENOMINACION: AYUNTAMIENTO DEL DISTRITO NACIONAL													ESTADO CIERRE: En Registro												
DESTINO DE FONDO	Estructura				INSTITUCION RECEPTORA	CODIGO SNP	Clasificador de Gasto					FUNCION	FUENTE FINANCIAMIENTO	FUENTE ESPECIFICA	ORGANISMO FINANCIADOR	Presupuesto			Etapas del Gasto						
	PARTIDA NO ASIGNADA A PROGRAMA	PROGRAMA	PROYECTO	ACTIVIDAD/OBRA			TIPO	CONCEPTO	CUENTA	SUBCUENTA	AUXILIAR					DENOMINACION DEL GASTO	Presupuesto Original Periodo Actual	Modificaciones Acumuladas	Vigente	Acumulado Anterior	Compromiso	Devengado	Pagado	Devengado a la fecha	Balance Disponible Anual
1	2	3	4	5	6	7	8	9	10	11	12	13	14	15	16	17	18	19	20=18+19	21	22	23	24	25 = 21 + 23	26= 20-25
11(P)	17	00	0001	0000		2	1	1	4	01	Sueldo Anual No. 13	4.1.02	20	1955	100	2,341,000.00	0.00	2,341,000.00	0.00	0.00	0.00	0.00	0.00	0.00	2,341,000.00
11(P)	17	00	0001	0000		2	1	1	4	01	Sueldo Anual No. 13	2.1.01	20	1955	100	4,299,268.00	0.00	4,299,268.00	0.00	0.00	0.00	0.00	0.00	0.00	4,299,268.00
11(P)	17	00	0001	0000		2	1	2	2		SOBRESUELDOS					2,380,000.00	0.00	2,380,000.00	0.00	0.00	0.00	0.00	0.00	0.00	2,380,000.00
11(P)	17	00	0001	0000		2	1	2	2		Compensación					2,380,000.00	0.00	2,380,000.00	0.00	0.00	0.00	0.00	0.00	0.00	2,380,000.00
11(P)	17	00	0001	0000		2	1	2	2	08	Compensaciones especiales	4.1.02	20	1955	100	466,000.00	0.00	466,000.00	0.00	0.00	0.00	0.00	0.00	0.00	466,000.00
11(P)	17	00	0001	0000		2	1	2	2	08	Compensaciones especiales	2.1.01	20	1955	100	914,000.00	0.00	914,000.00	0.00	0.00	0.00	0.00	0.00	0.00	914,000.00
11(P)	17	00	0001	0000		2	1	2	2	09	Bono por desempeño a servidores de carrera	4.1.02	20	1955	100	1,000,000.00	0.00	1,000,000.00	0.00	0.00	0.00	0.00	0.00	0.00	1,000,000.00
11(P)	17	00	0001	0000		2	1	5	1		CONTRIBUCIONES A LA SEGURIDAD SOCIAL					12,263,247.00	0.00	12,263,247.00	1,889,159.96	887,539.73	887,539.73	887,539.73	2,776,699.69	9,486,547.31	
11(P)	17	00	0001	0000		2	1	5	1		Contribuciones al seguro de salud					5,649,540.00	0.00	5,649,540.00	409,350.47	409,350.47	409,350.47	409,350.47	1,280,739.76	4,368,800.24	
11(P)	17	00	0001	0000		2	1	5	1	01	Contribuciones al seguro de salud	4.1.02	20	1955	100	1,991,723.00	0.00	1,991,723.00	287,428.60	130,035.93	130,035.93	130,035.93	417,464.53	1,574,258.47	
11(P)	17	00	0001	0000		2	1	5	1	01	Contribuciones al seguro de salud	2.1.01	20	1955	100	3,657,817.00	0.00	3,657,817.00	583,960.69	279,314.54	279,314.54	279,314.54	863,275.23	2,794,541.77	
11(P)	17	00	0001	0000		2	1	5	2		Contribuciones al seguro de pensiones					5,657,508.00	0.00	5,657,508.00	872,618.31	409,927.84	409,927.84	409,927.84	1,282,546.15	4,374,961.85	
11(P)	17	00	0001	0000		2	1	5	2	01	Contribuciones al seguro de pensiones	4.1.02	20	1955	100	1,994,532.00	0.00	1,994,532.00	287,834.00	130,219.34	130,219.34	130,219.34	418,053.34	1,576,478.66	
11(P)	17	00	0001	0000		2	1	5	2	01	Contribuciones al seguro de pensiones	2.1.01	20	1955	100	3,662,976.00	0.00	3,662,976.00	584,784.31	279,708.50	279,708.50	279,708.50	864,492.81	2,798,483.19	
11(P)	17	00	0001	0000		2	1	5	3		Contribuciones al seguro de riesgo laboral					956,199.00	0.00	956,199.00	145,152.36	68,261.42	68,261.42	68,261.42	213,413.78	742,785.22	
11(P)	17	00	0001	0000		2	1	5	3	01	Contribuciones al seguro de riesgo laboral	4.1.02	20	1955	100	337,104.00	0.00	337,104.00	47,364.28	21,497.82	21,497.82	21,497.82	68,862.10	268,241.90	
11(P)	17	00	0001	0000		2	1	5	3	01	Contribuciones al seguro de riesgo laboral	2.1.01	20	1955	100	619,095.00	0.00	619,095.00	97,788.08	46,763.60	46,763.60	46,763.60	144,551.68	474,543.32	
11(P)	17	00	0002	0000							Regulación y uso de los espacios públicos y NO APLICA					75,949,631.00	12,514,676.21	88,464,307.21	11,774,136.74	6,032,077.53	6,032,077.53	6,032,077.53	17,806,214.27	70,658,092.94	
11(P)	17	00	0002	0000							REMUNERACIONES Y CONTRIBUCIONES					75,949,631.00	12,514,676.21	88,464,307.21	11,774,136.74	6,032,077.53	6,032,077.53	6,032,077.53	17,806,214.27	70,658,092.94	
11(P)	17	00	0002	0000		2	1				GASTOS					75,949,631.00	12,514,676.21	88,464,307.21	11,774,136.74	6,032,077.53	6,032,077.53	6,032,077.53	17,806,214.27	70,658,092.94	
11(P)	17	00	0002	0000		2	1	1			REMUNERACIONES					65,484,791.00	12,514,676.21	77,999,467.21	10,276,332.91	5,289,324.27	5,289,324.27	5,289,324.27	15,565,657.18	62,433,810.03	
11(P)	17	00	0002	0000		2	1	1	1		Remuneraciones al personal fijo					59,985,961.00	460,000.00	60,445,961.00	9,950,832.91	4,933,824.27	4,933,824.27	4,933,824.27	14,884,657.18	45,561,303.82	
11(P)	17	00	0002	0000		2	1	1	1	01	Sueldos empleados fijos	1.1.02	20	1955	100	43,325,161.00	460,000.00	43,785,161.00	7,123,551.36	3,520,424.27	3,520,424.27	3,520,424.27	10,643,975.63	33,141,185.37	
11(P)	17	00	0002	0000		2	1	1	1	01	Sueldos empleados fijos	4.1.02	20	1955	100	16,660,800.00	0.00	16,660,800.00	2,827,281.55	1,413,400.00	1,413,400.00	1,413,400.00	4,240,681.55	12,420,118.45	
11(P)	17	00	0002	0000		2	1	1	2		Remuneraciones al personal de carácter temporal					500,000.00	11,158,784.21	11,658,784.21	325,500.00	355,500.00	355,500.00	355,500.00	681,000.00	109,7784.21	
11(P)	17	00	0002	0000		2	1	1	2	08	Empleados temporales	1.1.02	10	0100	100	0.00	10,270,700.00	10,270,700.00	0.00	0.00	0.00	0.00	0.00	0.00	10,270,700.00
11(P)	17	00	0002	0000		2	1	1	2	08	Empleados temporales	1.1.02	40	9992	103	0.00	1,388,084.21	1,388,084.21	0.00	355,500.00	355,500.00	355,500.00	681,000.00	707,084.21	
11(P)	17	00	0002	0000		2	1	1	2	08	Empleados temporales	1.1.02	20	1955	100	500,000.00	-500,000.00	0.00	0.00	0.00	0.00	0.00	0.00	0.00	0.00
11(P)	17	00	0002	0000		2	1	1	4		Sueldo anual no.13					4,998,830.00	895,892.00	5,894,722.00	0.00	0.00	0.00	0.00	0.00	0.00	5,894,722.00
11(P)	17	00	0002	0000		2	1	1	4	01	Sueldo Anual No. 13	1.1.02	10	0100	100	0.00	855,892.00	855,892.00	0.00	0.00	0.00	0.00	0.00	0.00	855,892.00
11(P)	17	00	0002	0000		2	1	1	4	01	Sueldo Anual No. 13	1.1.02	20	1955	100	3,610,430.00	40,000.00	3,650,430.00	0.00	0.00	0.00	0.00	0.00	0.00	3,650,430.00
11(P)	17	00	0002	0000		2	1	1	4	01	Sueldo Anual No. 13	4.1.02	20	1955	100	1,388,400.00	0.00	1,388,400.00	0.00	0.00	0.00	0.00	0.00	0.00	1,388,400.00
11(P)	17	00	0002	0000		2	1	2	2		SOBRESUELDOS					1,233,000.00	0.00	1,233,000.00	0.00	0.00	0.00	0.00	0.00	0.00	1,233,000.00
11(P)	17	00	0002	0000		2	1	2	2		Compensación					1,233,000.00	0.00	1,233,000.00	0.00	0.00	0.00	0.00	0.00	0.00	1,233,000.00
11(P)	17	00	0002	0000		2	1	2	2	06	Incentivo por Rendimiento Individual	4.1.02	20	1955	100	300,000.00	0.00	300,000.00	0.00	0.00	0.00	0.00	0.00	0.00	300,000.00
11(P)	17	00	0002	0000		2	1	2	2	08	Compensaciones especiales	1.1.02	20	1955	100	707,000.00	0.00	707,000.00	0.00	0.00	0.00	0.00	0.00	0.00	707,000.00
11(P)	17	00	0002	0000		2	1	2	2	08	Compensaciones especiales	4.1.02	20	1955	100	226,000.00	0.00	226,000.00	0.00	0.00	0.00	0.00	0.00	0.00	226,000.00
11(P)	17	00	0002	0000		2	1	5			CONTRIBUCIONES A LA SEGURIDAD SOCIAL					9,231,840.00	0.00	9,231,840.00	1,497,803.83	742,753.26	742,753.26	742,753.26	2,240,557.09	6,991,282.91	
11(P)	17	00	0002	0000		2	1	5	1		Contribuciones al seguro de salud					4,253,005.00	0.00	4,253,005.00	690,023.79	342,259.08	342,259.08	342,259.08	1,032,282.87	3,220,722.13	
11(P)	17	00	0002	0000		2	1	5	1	01	Contribuciones al seguro de salud	1.1.02	20	1955	100	3,071,754.00	0.00	3,071,754.00	499,387.93	246,762.10	246,762.10	246,762.10	746,150.03	2,325,603.97	
11(P)	17	00	0002	0000		2	1	5	1	01	Contribuciones al seguro de salud	4.1.02	20	1955	100	1,1									

MINISTERIO DE HACIENDA
CENTRALIZACIÓN DE LA INFORMACIÓN FINANCIERA DEL ESTADO
EJECUCIÓN DE LOS GASTOS Y APLICACIONES FINANCIERAS POR DESTINO DE FONDOS Y ESTRUCTURA
CORRESPONDIENTE AL MES DE MARZO DEL AÑO 2024

FORM. EP-02						CODIGO DEL CAPITULO: 7001										DESTINO DE FONDO: TODOS									
DENOMINACION: AYUNTAMIENTO DEL DISTRITO NACIONAL																ESTADO CIERRE: En Registro									
DESTINO DE FONDO	Estructura					INSTITUCION RECEPTORA	CODIGO SNP	Clasificador de Gasto					FUNCION	FUENTE FINANCIAMIENTO	FUENTE ESPECIFICA	ORGANISMO FINANCIADOR	Presupuesto			Etapas del Gasto					
	PARTIDA NO ASIGNADA A PROGRAMA	PROGRAMA	PROYECTO	ACTIVIDAD/OBRA				TIPO	CONCEPTO	CUENTA	SUBCUENTA	AUXILIAR					DENOMINACION DEL GASTO	Presupuesto Original Periodo Actual	Modificaciones Acumuladas	Vigente	Acumulado Anterior	Compromiso	Devengado	Pagado	Devengado a la fecha
1	2	3	4	5	6	7	8	9	10	11	12	13	14	15	16	17	18	19	20=18+19	21	22	23	24	25=21+23	26=20-25
11(P)		17	00	0003	0000												92,899,005.00	0.00	92,899,005.00	14,035,115.78	6,951,232.24	6,951,232.24	6,951,232.24	20,986,348.02	71,912,656.98
11(P)		17	00	0003	0000		2					GASTOS					92,899,005.00	0.00	92,899,005.00	14,035,115.78	6,951,232.24	6,951,232.24	6,951,232.24	20,986,348.02	71,912,656.98
11(P)		17	00	0003	0000		2	1				REMUNERACIONES Y CONTRIBUCIONES					92,899,005.00	0.00	92,899,005.00	14,035,115.78	6,951,232.24	6,951,232.24	6,951,232.24	20,986,348.02	71,912,656.98
11(P)		17	00	0003	0000		2	1	1			REMUNERACIONES					80,175,194.00	0.00	80,175,194.00	12,177,626.47	6,031,310.69	6,031,310.69	6,031,310.69	18,208,937.16	61,966,256.84
11(P)		17	00	0003	0000		2	1	1	1		Remuneraciones al personal fijo					74,007,871.00	0.00	74,007,871.00	12,177,626.47	6,031,310.69	6,031,310.69	6,031,310.69	18,208,937.16	55,798,933.84
11(P)		17	00	0003	0000		2	1	1	1	01	Sueldos empleados fijos	3.2.99	20	1955	100	74,007,871.00	0.00	74,007,871.00	12,177,626.47	6,031,310.69	6,031,310.69	6,031,310.69	18,208,937.16	55,798,933.84
11(P)		17	00	0003	0000		2	1	1	1	01	Sueldo anual no.13	3.2.99	20	1955	100	6,167,323.00	0.00	6,167,323.00	0.00	0.00	0.00	0.00	0.00	0.00
11(P)		17	00	0003	0000		2	1	1	1	01	Sueldo Anual No. 13	3.2.99	20	1955	100	6,167,323.00	0.00	6,167,323.00	0.00	0.00	0.00	0.00	0.00	0.00
11(P)		17	00	0003	0000		2	1	2			SOBRESUELDOS					1,334,000.00	0.00	1,334,000.00	0.00	0.00	0.00	0.00	0.00	1,334,000.00
11(P)		17	00	0003	0000		2	1	2	2		Compensación					1,334,000.00	0.00	1,334,000.00	0.00	0.00	0.00	0.00	0.00	1,334,000.00
11(P)		17	00	0003	0000		2	1	2	2	08	Compensaciones especiales	3.2.99	20	1955	100	1,334,000.00	0.00	1,334,000.00	0.00	0.00	0.00	0.00	0.00	1,334,000.00
11(P)		17	00	0003	0000		2	1	5			CONTRIBUCIONES A LA SEGURIDAD SOCIAL					11,389,811.00	0.00	11,389,811.00	1,857,489.31	919,921.55	919,921.55	919,921.55	2,777,410.86	8,612,400.14
11(P)		17	00	0003	0000		2	1	5	1		Contribuciones al seguro de salud					5,247,158.00	0.00	5,247,158.00	424,074.91	424,074.91	424,074.91	424,074.91	3,966,779.36	
11(P)		17	00	0003	0000		2	1	5	1	01	Contribuciones al seguro de salud	3.2.99	20	1955	100	5,247,158.00	0.00	5,247,158.00	424,074.91	424,074.91	424,074.91	424,074.91	3,966,779.36	
11(P)		17	00	0003	0000		2	1	5	2		Contribuciones al seguro de pensiones					5,254,559.00	0.00	5,254,559.00	424,673.07	424,673.07	424,673.07	424,673.07	1,282,184.54	
11(P)		17	00	0003	0000		2	1	5	2	01	Contribuciones al seguro de pensiones	3.2.99	20	1955	100	5,254,559.00	0.00	5,254,559.00	424,673.07	424,673.07	424,673.07	424,673.07	3,972,374.46	
11(P)		17	00	0003	0000		2	1	5	3		Contribuciones al seguro de riesgo laboral					888,094.00	0.00	888,094.00	143,674.11	71,173.57	71,173.57	71,173.57	214,847.68	
11(P)		17	00	0003	0000		2	1	5	3	01	Contribuciones al seguro de riesgo laboral	3.2.99	20	1955	100	888,094.00	0.00	888,094.00	143,674.11	71,173.57	71,173.57	71,173.57	214,847.68	
11(P)		17	00	0005	0000		2	1	5	3		Seguridad y vigilancia de los espacios públicos					888,094.00	0.00	888,094.00	143,674.11	71,173.57	71,173.57	71,173.57	214,847.68	
11(P)		17	00	0005	0000		2	1	5	3		NO APLICA					126,267,661.00	12,134,780.28	138,402,441.28	20,205,419.03	10,402,156.19	10,402,156.19	10,400,798.34	30,607,575.22	107,794,866.06
11(P)		17	00	0005	0000		2	1	5	3		NO APLICA					126,267,661.00	12,134,780.28	138,402,441.28	20,205,419.03	10,402,156.19	10,402,156.19	10,400,798.34	30,607,575.22	107,794,866.06
11(P)		17	00	0005	0000		2	1	5	3		NO APLICA					126,267,661.00	12,134,780.28	138,402,441.28	20,205,419.03	10,402,156.19	10,402,156.19	10,400,798.34	30,607,575.22	107,794,866.06
11(P)		17	00	0005	0000		2	1	5	3		NO APLICA					126,267,661.00	12,134,780.28	138,402,441.28	20,205,419.03	10,402,156.19	10,402,156.19	10,400,798.34	30,607,575.22	107,794,866.06
11(P)		17	00	0005	0000		2	1	5	3		NO APLICA					126,267,661.00	12,134,780.28	138,402,441.28	20,205,419.03	10,402,156.19	10,402,156.19	10,400,798.34	30,607,575.22	107,794,866.06
11(P)		17	00	0005	0000		2	1	5	3		NO APLICA					126,267,661.00	12,134,780.28	138,402,441.28	20,205,419.03	10,402,156.19	10,402,156.19	10,400,798.34	30,607,575.22	107,794,866.06
11(P)		17	00	0005	0000		2	1	5	3		NO APLICA					126,267,661.00	12,134,780.28	138,402,441.28	20,205,419.03	10,402,156.19	10,402,156.19	10,400,798.34	30,607,575.22	107,794,866.06
11(P)		17	00	0005	0000		2	1	5	3		NO APLICA					126,267,661.00	12,134,780.28	138,402,441.28	20,205,419.03	10,402,156.19	10,402,156.19	10,400,798.34	30,607,575.22	107,794,866.06
11(P)		17	00	0005	0000		2	1	5	3		NO APLICA					126,267,661.00	12,134,780.28	138,402,441.28	20,205,419.03	10,402,156.19	10,402,156.19	10,400,798.34	30,607,575.22	107,794,866.06
11(P)		17	00	0005	0000		2	1	5	3		NO APLICA					126,267,661.00	12,134,780.28	138,402,441.28	20,205,419.03	10,402,156.19	10,402,156.19	10,400,798.34	30,607,575.22	107,794,866.06
11(P)		17	00	0005	0000		2	1	5	3		NO APLICA					126,267,661.00	12,134,780.28	138,402,441.28	20,205,419.03	10,402,156.19	10,402,156.19	10,400,798.34	30,607,575.22	107,794,866.06
11(P)		17	00	0005	0000		2	1	5	3		NO APLICA					126,267,661.00	12,134,780.28	138,402,441.28	20,205,419.03	10,402,156.19	10,402,156.19	10,400,798.34	30,607,575.22	107,794,866.06
11(P)		17	00	0005	0000		2	1	5	3		NO APLICA					126,267,661.00	12,134,780.28	138,402,441.28	20,205,419.03	10,402,156.19	10,402,156.19	10,400,798.34	30,607,575.22	107,794,866.06
11(P)		17	00	0005	0000		2	1	5	3		NO APLICA					126,267,661.00	12,134,780.28	138,402,441.28	20,205,419.03	10,402,156.19	10,402,156.19	10,400,798.34	30,607,575.22	107,794,866.06
11(P)		17	00	0005	0000		2	1	5	3		NO APLICA					126,267,661.00	12,134,780.28	138,402,441.28	20,205,419.03	10,402,156.19	10,402,156.19	10,400,798.34	30,607,575.22	107,794,866.06
11(P)		17	00	0005	0000		2	1	5	3		NO APLICA					126,267,661.00	12,134,780.28	138,402,441.28	20,205,419.03	10,402,156.19	10,402,156.19	10,400,798.34	30,607,575.22	107,794,866.06
11(P)		17	00	0005	0000		2	1	5	3		NO APLICA					126,267,661.00	12,134,780.28	138,402,441.28	20,205,419.03	10,402,156.19	10,402,156.19	10,400,798.34	30,607,575.22	107,794,866.06
11(P)		17	00	0005	0000		2	1	5	3		NO APLICA					126,267,661.00	12,134,780.28	138,402,441.28	20,205,419.03	10,402,156.19	10,402,156.19	10,400,798.34	30,607,575.22	107,794,866.06
11(P)		17	00	0005	0000		2	1	5	3		NO APLICA					126,267,661.00	12,134,780.28	138,402,441.28	20,205,419.03	10,402,156.19	10,402,156.19	10,400,798.34	30,607,575.22	107,794,866.06
11(P)		17	00	0005	0000		2	1	5	3		NO APLICA					126,267,661.00	12,134,780.28	138,402,441.28	20,205,419.03	10,402,156.19	10,402,156.19	10,400,798.34	30,607,575.22	107,794,866.06
11(P)		17	00	0005	0000		2	1	5	3		NO APLICA					126,267,661.00	12,134,780.28	138,402,441.28	20,205,419.03	10,402,156.19	10,402,156.19	10,400,798.34	30,607,575.	

MINISTERIO DE HACIENDA
CENTRALIZACIÓN DE LA INFORMACIÓN FINANCIERA DEL ESTADO
EJECUCIÓN DE LOS GASTOS Y APLICACIONES FINANCIERAS POR DESTINO DE FONDOS Y ESTRUCTURA
CORRESPONDIENTE AL MES DE MARZO DEL AÑO 2024

FORM. EP-02													CODIGO DEL CAPITULO: 7001		DESTINO DE FONDO: TODOS											
DENOMINACION: AYUNTAMIENTO DEL DISTRITO NACIONAL													ESTADO CIERRE: En Registro													
DESTINO DE FONDO	Estructura				INSTITUCION RECEPTORA	CODIGO SNP	Clasificador de Gasto					FUNCION	FUENTE FINANCIAMIENTO	FUENTE ESPECIFICA	ORGANISMO FINANCIADOR	Presupuesto			Etapas del Gasto							
	PARTIDA NO ASIGNADA A PROGRAMA	PROGRAMA	PROYECTO	ACTIVIDAD/OBRA			TIPO	CONCEPTO	CUENTA	SUBCUENTA	AUXILIAR					DENOMINACION DEL GASTO	Presupuesto Original Periodo Actual	Modificaciones Acumuladas	Vigente	Acumulado Anterior	Compromiso	Devengado	Pagado	Devengado a la fecha	Balance Disponible Anual	
1	2	3	4	5	6	7	8	9	10	11	12	13	14	15	16	17	18	19	20=18+19	21	22	23	24	25=21+23	26=20-25	
12(S)	01		00	0001	0000		2	2	2	1		Publicidad y propaganda					0.00	40,000.00	40,000.00	0.00	40,000.00	40,000.00	40,000.00	40,000.00	40,000.00	0.00
12(S)	01		00	0001	0000		2	2	2	1	02	Promoción y patrocinio	1.1.02	20	1955	100	0.00	40,000.00	40,000.00	0.00	40,000.00	40,000.00	40,000.00	40,000.00	40,000.00	0.00
12(S)	01		00	0001	0000		2	2	3			VIÁTICOS					1,760,000.00	9,230,000.00	10,990,000.00	0.00	1,283,107.16	1,283,107.16	1,283,107.16	1,283,107.16	1,283,107.16	9,706,892.84
12(S)	01		00	0001	0000		2	2	3	1		Viáticos dentro del país					100,000.00	0.00	100,000.00	0.00	0.00	0.00	0.00	0.00	0.00	100,000.00
12(S)	01		00	0001	0000		2	2	3	1	01	Viáticos dentro del país	1.1.02	20	1955	100	100,000.00	0.00	100,000.00	0.00	0.00	0.00	0.00	0.00	0.00	100,000.00
12(S)	01		00	0001	0000		2	2	3	2		Viáticos fuera del país					1,660,000.00	9,230,000.00	10,890,000.00	0.00	1,283,107.16	1,283,107.16	1,283,107.16	1,283,107.16	1,283,107.16	9,606,892.84
12(S)	01		00	0001	0000		2	2	3	2	01	Viáticos fuera del país	1.1.02	20	1955	100	1,660,000.00	0.00	1,660,000.00	0.00	53,190.00	53,190.00	53,190.00	53,190.00	53,190.00	1,606,810.00
12(S)	01		00	0001	0000		2	2	3	2	01	Viáticos fuera del país	1.1.02	30	9996	102	0.00	9,230,000.00	9,230,000.00	0.00	1,229,917.16	1,229,917.16	1,229,917.16	1,229,917.16	8,000,082.84	
12(S)	01		00	0001	0000		2	2	4			TRANSPORTE Y ALMACENAJE					1,200,000.00	6,000,000.00	7,200,000.00	8,928.00	1,198,362.14	17,900.00	18,906.00	26,828.00	7,173,172.00	
12(S)	01		00	0001	0000		2	2	4	1		Pasajes y gastos de transporte					1,200,000.00	6,000,000.00	7,200,000.00	8,928.00	1,198,362.14	17,900.00	18,906.00	26,828.00	7,173,172.00	
12(S)	01		00	0001	0000		2	2	4	1	01	Pasajes y gastos de transporte	1.1.02	20	1955	100	1,200,000.00	0.00	1,200,000.00	8,928.00	964,362.58	17,900.00	18,906.00	26,828.00	1,173,172.00	
12(S)	01		00	0001	0000		2	2	4	1	01	Pasajes y gastos de transporte	1.1.02	30	9996	102	0.00	6,000,000.00	6,000,000.00	0.00	233,999.56	0.00	0.00	0.00	0.00	6,000,000.00
12(S)	01		00	0001	0000		2	2	8			OTROS SERVICIOS NO INCLUIDOS EN CONCEPTOS					1,050,000.00	0.00	1,050,000.00	141,600.00	0.00	0.00	0.00	0.00	141,600.00	908,400.00
12(S)	01		00	0001	0000		2	2	8	7		Servicios Técnicos y Profesionales					1,050,000.00	0.00	1,050,000.00	141,600.00	0.00	0.00	0.00	0.00	141,600.00	908,400.00
12(S)	01		00	0001	0000		2	2	8	7	06	Otros servicios técnicos profesionales	1.1.02	20	1955	100	1,050,000.00	0.00	1,050,000.00	141,600.00	0.00	0.00	0.00	0.00	141,600.00	908,400.00
12(S)	01		00	0001	0000		2	3				MATERIALES Y SUMINISTROS					1,340,000.00	-40,000.00	1,300,000.00	57,149.46	81,000.00	1,341,007.16	0.00	0.00	1,242,850.54	
12(S)	01		00	0001	0000		2	3	1			ALIMENTOS Y PRODUCTOS AGROFORESTALES					1,240,000.00	-40,000.00	1,200,000.00	57,149.46	81,000.00	0.00	0.00	57,149.46	1,142,850.54	
12(S)	01		00	0001	0000		2	3	1	1		Alimentos y bebidas para personas					1,240,000.00	-40,000.00	1,200,000.00	57,149.46	81,000.00	0.00	0.00	57,149.46	1,142,850.54	
12(S)	01		00	0001	0000		2	3	1	1	01	Alimentos y bebidas para personas	1.1.02	20	1955	100	1,240,000.00	-40,000.00	1,200,000.00	57,149.46	81,000.00	0.00	0.00	57,149.46	1,142,850.54	
12(S)	01		00	0001	0000		2	3	2			TEXTILES Y VESTUARIOS					100,000.00	0.00	100,000.00	0.00	0.00	0.00	0.00	0.00	100,000.00	
12(S)	01		00	0001	0000		2	3	2	3		Prendas y accesorios de vestir					100,000.00	0.00	100,000.00	0.00	0.00	0.00	0.00	0.00	100,000.00	
12(S)	01		00	0001	0000		2	3	2	3	01	Prendas y accesorios de vestir	1.1.02	20	1955	100	100,000.00	0.00	100,000.00	0.00	0.00	0.00	0.00	0.00	0.00	100,000.00
12(S)	01		00	0002	0000		2	3	2	3	01	Gestión administrativa y financiera					425,795,000.00	36,127,422.92	461,922,422.92	50,591,734.77	38,750,617.51	40,436,251.91	33,249,638.95	91,027,986.68	370,894,436.24	
12(S)	01		00	0002	0000		2	3	2	3	01	NO APLICA					425,795,000.00	36,127,422.92	461,922,422.92	50,591,734.77	38,750,617.51	40,436,251.91	33,249,638.95	91,027,986.68	370,894,436.24	
12(S)	01		00	0002	0000		2	3	2	3	01	NO APLICA					425,795,000.00	36,127,422.92	461,922,422.92	50,591,734.77	38,750,617.51	40,436,251.91	33,249,638.95	91,027,986.68	370,894,436.24	
12(S)	01		00	0002	0000		2	3	2	3	01	NO APLICA					425,795,000.00	36,127,422.92	461,922,422.92	50,591,734.77	38,750,617.51	40,436,251.91	33,249,638.95	91,027,986.68	370,894,436.24	
12(S)	01		00	0002	0000		2	2				GASTOS					362,705,000.00	32,474,006.92	395,179,006.92	47,907,380.26	33,925,214.44	33,145,707.58	27,784,213.87	48,559,804.42	314,125,919.08	
12(S)	01		00	0002	0000		2	2				CONTRATACIÓN DE SERVICIOS					23,450,000.00	0.00	23,450,000.00	3,810,868.77	2,401,700.57	2,401,700.57	2,401,059.77	6,212,569.34	17,237,430.66	
12(S)	01		00	0002	0000		2	2	1			SERVICIOS BÁSICOS					20,600,000.00	0.00	20,600,000.00	3,438,000.77	2,214,625.77	2,214,625.77	2,214,625.77	5,652,626.54	14,947,373.46	
12(S)	01		00	0002	0000		2	2	1	3		Teléfono local					20,600,000.00	0.00	20,600,000.00	3,438,000.77	2,214,625.77	2,214,625.77	2,214,625.77	5,652,626.54	14,947,373.46	
12(S)	01		00	0002	0000		2	2	1	3	01	Teléfono local	1.1.02	20	1955	100	20,600,000.00	0.00	20,600,000.00	3,438,000.77	2,214,625.77	2,214,625.77	2,214,625.77	5,652,626.54	14,947,373.46	
12(S)	01		00	0002	0000		2	2	1	7	01	Agua					2,850,000.00	0.00	2,850,000.00	372,868.00	187,074.80	187,074.80	186,434.00	559,942.80	2,290,057.20	
12(S)	01		00	0002	0000		2	2	1	7	01	Agua	1.1.02	20	1955	100	2,850,000.00	0.00	2,850,000.00	372,868.00	187,074.80	187,074.80	186,434.00	559,942.80	2,290,057.20	
12(S)	01		00	0002	0000		2	2	2			PUBLICIDAD, IMPRESIÓN Y ENCUADERNACIÓN					44,955,000.00	5,637,890.00	50,592,890.00	1,594,355.18	1,802,971.42	1,231,544.28	1,301,695.98	2,825,899.46	47,766,990.54	
12(S)	01		00	0002	0000		2	2	2	1		Publicidad y propaganda					41,000,000.00	5,278,400.00	46,278,400.00	1,166,773.56	1,124,139.97	1,208,452.28	860,468.86	2,375,225.84	43,903,174.16	
12(S)	01		00	0002	0000		2	2	2	1	01	Publicidad y propaganda	1.1.02	30	9998	102	0.00	0.00	0.00	0.00	0.00	0.00	0.00	0.00	0.00	0.00
12(S)	01		00	0002	0000		2	2	2	1	01	Publicidad y propaganda	1.1.02	20	1955	100	41,000,000.00	0.00	41,000,000.00	1,096,893.96	548,700.00	377,600.00	691,416.16	1,474,493.96	39,525,506.04	
12(S)	01		00	0002	0000		2	2	2	1	01	Publicidad y propaganda	1.1.02	30	9996	102	0.00	4,000,000.00	4,000,000.00	69,879.60	457,039.97	712,452.28	169,052.70	782,331.88	3,217,868.12	
12(S)	01		00	0002	0000		2	2	2	1	02	Promoción y patrocinio	1.1.01	20	1955	100	0.00	0.00	0.00	0.00	0.00	0.00	0.00	0.00	0.00	0.00
12(S)	01		00	0002	0000		2	2	2	1	02	Promoción y patrocinio	1.1.02	30	9998	102	0.00	1,160,000.00	1,160,000.00	0.00	0.00	0.00	0.00	0.00	0.00	1,160,000.00
12(S)	01		00	0002	0000		2	2	2	1	02	Promoción y patrocinio	1.1.02	20	1955	100	0.00	118,400.00	118,400.00	0.00	0.00					

MINISTERIO DE HACIENDA
CENTRALIZACIÓN DE LA INFORMACIÓN FINANCIERA DEL ESTADO
EJECUCIÓN DE LOS GASTOS Y APLICACIONES FINANCIERAS POR DESTINO DE FONDOS Y ESTRUCTURA
CORRESPONDIENTE AL MES DE MARZO DEL AÑO 2024

FORM. EP-02													CODIGO DEL CAPITULO: 7001		DESTINO DE FONDO: TODOS											
DENOMINACION: AYUNTAMIENTO DEL DISTRITO NACIONAL													ESTADO CIERRE: En Registro													
DESTINO DE FONDO	Estructura				INSTITUCION RECEPTORA	CODIGO SNP	Clasificador de Gasto					FUNCION	FUENTE FINANCIAMIENTO	FUENTE ESPECIFICA	ORGANISMO FINANCIADOR	Presupuesto			Etapas del Gasto							
	PARTIDA NO ASIGNADA A PROGRAMA	PROGRAMA	PROYECTO	ACTIVIDAD/OBRA			TIPO	CONCEPTO	CUENTA	SUBCUENTA	AUXILIAR					DENOMINACION DEL GASTO	Presupuesto Original Periodo Actual	Modificaciones Acumuladas	Vigente	Acumulado Anterior	Compromiso	Devengado	Pagado	Devengado a la fecha	Balance Disponible Anual	
1	2	3	4	5	6	7	8	9	10	11	12	13	14	15	16	17	18	19	20=18+19	21	22	23	24	25 = 21 + 23	26= 20-25	
12(S)	01		00	0002	0000		2	2	5			ALQUILERES Y RENTAS					17,050,000.00	1,096,800.00	18,146,800.00	598,850.00	984,385.50	984,385.50	1,077,310.50	1,583,235.50	16,563,564.50	
12(S)	01		00	0002	0000		2	2	5	1		Alquileres y rentas de edificaciones y locales					6,200,000.00	0.00	6,200,000.00	598,850.00	981,907.50	981,907.50	1,074,832.50	1,580,757.50	4,619,242.50	
12(S)	01		00	0002	0000		2	2	5	4	01	Alquileres de equipos de transporte, tracción y	1.1.02	20	1955	100	6,200,000.00	0.00	6,200,000.00	598,850.00	981,907.50	981,907.50	1,074,832.50	1,580,757.50	4,619,242.50	
12(S)	01		00	0002	0000		2	2	5	4	01	Alquileres de equipos de transporte, tracción y	1.1.02	20	1955	100	200,000.00	0.00	200,000.00	0.00	0.00	0.00	0.00	0.00	200,000.00	
12(S)	01		00	0002	0000		2	2	5	8		Otros alquileres					1,650,000.00	-88,200.00	1,561,800.00	0.00	2,478.00	2,478.00	2,478.00	2,478.00	1,559,322.00	
12(S)	01		00	0002	0000		2	2	5	8	01	Otros alquileres y arrendamientos por derechos de usos	1.1.02	20	1955	100	1,650,000.00	-88,200.00	1,561,800.00	0.00	2,478.00	2,478.00	2,478.00	2,478.00	1,559,322.00	
12(S)	01		00	0002	0000		2	2	5	9		Derecho de uso					9,000,000.00	1,185,000.00	10,185,000.00	0.00	0.00	0.00	0.00	0.00	10,185,000.00	
12(S)	01		00	0002	0000		2	2	5	9	01	Licencias Informáticas	1.1.02	30	9998	102	0.00	1,185,000.00	1,185,000.00	0.00	0.00	0.00	0.00	0.00	0.00	1,185,000.00
12(S)	01		00	0002	0000		2	2	5	9	01	Licencias Informáticas	1.1.02	20	1955	100	9,000,000.00	0.00	9,000,000.00	0.00	0.00	0.00	0.00	0.00	0.00	9,000,000.00
12(S)	01		00	0002	0000		2	2	6			SEGUROS					43,200,000.00	9,831,762.31	53,031,762.31	8,620,001.27	10,709,489.45	10,709,489.45	5,018,696.37	19,329,490.72	33,702,271.59	
12(S)	01		00	0002	0000		2	2	6	2		Seguro de bienes muebles					7,200,000.00	2,000,000.00	9,200,000.00	1,826,745.79	7,183,819.40	7,183,819.40	1,826,745.79	9,010,565.19	189,434.81	
12(S)	01		00	0002	0000		2	2	6	2	01	Seguro de bienes muebles	1.1.02	20	1955	100	7,200,000.00	0.00	7,200,000.00	1,826,745.79	7,183,819.40	7,183,819.40	1,826,745.79	9,010,565.19	0.00	
12(S)	01		00	0002	0000		2	2	6	2	01	Seguro de bienes muebles	1.1.02	30	9996	102	0.00	2,000,000.00	2,000,000.00	0.00	1,810,565.19	1,810,565.19	1,810,565.19	0.00	189,434.81	
12(S)	01		00	0002	0000		2	2	6	3		Seguros de personas					36,000,000.00	7,831,762.31	43,831,762.31	6,793,255.48	3,525,670.05	3,525,670.05	3,191,950.58	10,318,925.53	33,512,836.78	
12(S)	01		00	0002	0000		2	2	6	3	01	Seguros de personas	1.1.02	10	0100	100	0.00	6,000,000.00	6,000,000.00	0.00	0.00	0.00	0.00	0.00	6,000,000.00	
12(S)	01		00	0002	0000		2	2	6	3	01	Seguros de personas	1.1.02	40	9992	103	0.00	1,831,762.31	1,831,762.31	304,698.57	304,698.60	304,698.60	3,191,950.58	609,397.17	1,222,365.14	
12(S)	01		00	0002	0000		2	2	6	3	01	Seguros de personas	1.1.02	20	1955	100	36,000,000.00	0.00	36,000,000.00	6,488,556.91	3,220,971.45	3,220,971.45	3,191,950.58	9,709,528.36	26,290,471.64	
12(S)	01		00	0002	0000		2	2	7			SERVICIOS DE CONSERVACIÓN, REPARACIONES					5,000,000.00	6,695,000.00	11,695,000.00	1,512,988.56	941,478.86	890,339.14	1,111,467.09	2,403,327.70	9,291,672.30	
12(S)	01		00	0002	0000		2	2	7	1		Contratación de mantenimiento y reparaciones					4,800,000.00	5,200,000.00	10,000,000.00	1,484,208.36	941,478.86	890,339.14	1,111,467.09	2,374,547.50	7,625,452.50	
12(S)	01		00	0002	0000		2	2	7	1	02	Mantenimientos y reparaciones especiales	1.1.02	20	1955	100	4,800,000.00	0.00	4,700,000.00	340,045.27	982,793.99	761,114.99	982,793.99	1,101,160.26	3,598,839.74	
12(S)	01		00	0002	0000		2	2	7	1	02	Mantenimientos y reparaciones especiales	1.1.02	30	9996	102	0.00	5,300,000.00	5,300,000.00	1,144,163.09	23,895.87	129,224.15	128,673.10	1,273,387.24	4,026,612.76	
12(S)	01		00	0002	0000		2	2	7	2		Mantenimiento y reparación de maquinarias y					200,000.00	1,495,000.00	1,695,000.00	28,780.20	0.00	0.00	0.00	0.00	1,666,219.80	
12(S)	01		00	0002	0000		2	2	7	2	01	Mantenimiento y reparación de mobiliarios y equipos de	1.1.02	20	1955	100	200,000.00	0.00	200,000.00	28,780.20	0.00	0.00	0.00	0.00	28,780.20	
12(S)	01		00	0002	0000		2	2	7	2	06	Mantenimiento y reparación de equipos de transporte,	1.1.02	10	0100	100	0.00	1,495,000.00	1,495,000.00	0.00	0.00	0.00	0.00	0.00	0.00	1,495,000.00
12(S)	01		00	0002	0000		2	2	8			OTROS SERVICIOS NO INCLUIDOS EN CONCEPTOS					226,710,000.00	9,212,554.61	235,922,554.61	31,647,063.48	17,069,680.94	16,912,740.94	16,858,476.46	48,559,804.42	187,362,750.19	
12(S)	01		00	0002	0000		2	2	8	1		Gastos y representación judiciales					7,000,000.00	0.00	7,000,000.00	500,000.00	0.00	0.00	0.00	0.00	500,000.00	
12(S)	01		00	0002	0000		2	2	8	1	01	Gastos judiciales	1.1.02	20	1955	100	7,000,000.00	0.00	7,000,000.00	500,000.00	0.00	0.00	0.00	0.00	0.00	500,000.00
12(S)	01		00	0002	0000		2	2	8	2		Comisiones y gastos					64,000,000.00	4,273,954.61	68,273,954.61	11,208,145.62	5,560,835.65	5,560,835.65	5,560,811.85	16,768,981.27	51,504,973.34	
12(S)	01		00	0002	0000		2	2	8	2	01	Comisiones y gastos	1.1.02	10	0100	100	0.00	836,000.00	836,000.00	0.00	0.00	0.00	0.00	0.00	0.00	836,000.00
12(S)	01		00	0002	0000		2	2	8	2	01	Comisiones y gastos	1.1.02	40	9992	103	0.00	3,437,954.61	3,437,954.61	0.00	0.00	0.00	0.00	0.00	0.00	3,437,954.61
12(S)	01		00	0002	0000		2	2	8	2	01	Comisiones y gastos	1.1.02	20	1955	100	64,000,000.00	0.00	64,000,000.00	11,208,145.62	5,560,835.65	5,560,835.65	5,560,811.85	16,768,981.27	47,231,018.73	
12(S)	01		00	0002	0000		2	2	8	5		Fumigación, lavandería, limpieza e higiene					1,200,000.00	0.00	1,200,000.00	94,400.00	44,840.00	0.00	94,400.00	94,400.00	1,105,600.00	
12(S)	01		00	0002	0000		2	2	8	5	01	Fumigación	1.1.02	20	1955	100	1,200,000.00	0.00	1,200,000.00	94,400.00	44,840.00	0.00	94,400.00	94,400.00	1,105,600.00	
12(S)	01		00	0002	0000		2	2	8	6		Servicio de organización de eventos, festividades y					7,450,000.00	-118,400.00	7,331,600.00	0.00	0.00	0.00	0.00	0.00	7,331,600.00	
12(S)	01		00	0002	0000		2	2	8	6	01	Eventos generales	1.1.02	20	1955	100	6,700,000.00	0.00	6,700,000.00	0.00	0.00	0.00	0.00	0.00	6,700,000.00	
12(S)	01		00	0002	0000		2	2	8	6	02	Festividades	1.1.02	20	1955	100	250,000.00	-118,400.00	131,600.00	0.00	0.00	0.00	0.00	0.00	0.00	131,600.00
12(S)	01		00	0002	0000		2	2	8	6	03	Actuaciones deportivas	1.1.02	20	1955	100	500,000.00	0.00	500,000.00	0.00	0.00	0.00	0.00	0.00	0.00	500,000.00
12(S)	01		00	0002	0000		2	2	8	7		Servicios Técnicos y Profesionales					146,960,000.00	5,057,000.00	152,017,000.00	19,838,517.86	11,464,005.29	11,351,905.29	11,203,264.61	31,190,423.15	120,826,576.85	
12(S)	01		00	0002	0000		2	2	8	7	04	Servicios de capacitación	1.1.02	30	9998	102	0.00	1,458,000.00	1,458,000.00	0.00	1,436,130.00	1,436,130.00	1,436,130.00	1,436,130.00	21,870.00	
12(S)	01		00	0002	0000		2	2	8	7	04	Servicios de capacitación	1.1.02	20	1955	100	3,360,000.00	-43,000.00	3,317,000.00	0.00	0.00	0.00	0.00	0.00	0.00	3,317,000.00
12(S)	01		00	0002	0000		2	2	8	7	05	Servicios de informática y sistemas computarizados	1.1.02	30	9998	102	0.00	1,527,848.00								

MINISTERIO DE HACIENDA
CENTRALIZACIÓN DE LA INFORMACIÓN FINANCIERA DEL ESTADO
EJECUCIÓN DE LOS GASTOS Y APLICACIONES FINANCIERAS POR DESTINO DE FONDOS Y ESTRUCTURA
CORRESPONDIENTE AL MES DE MARZO DEL AÑO 2024

FORM. EP-02														DESTINO DE FONDO:		ESTADO CIERRE:		DESTINO DE FONDO:		ESTADO CIERRE:					
CODIGO DEL CAPITULO: 7001														TODOS		En Registro		TODOS		En Registro					
DENOMINACION: AYUNTAMIENTO DEL DISTRITO NACIONAL																									
DESTINO DE FONDO	Estructura					INSTITUCION RECEPTORA	CODIGO SNP	Clasificador de Gasto					FUNCION	FUENTE FINANCIAMIENTO	FUENTE ESPECIFICA	ORGANISMO FINANCIADOR	Presupuesto			Etapas del Gasto					
	PARTIDA NO ASIGNADA A PROGRAMA	PROGRAMA	PROYECTO	ACTIVIDAD/OBRA				TIPO	CONCEPTO	CUENTA	SUBCUENTA	AUXILIAR					DENOMINACION DEL GASTO	Presupuesto Original Período Actual	Modificaciones Acumuladas	Vigente	Acumulado Anterior	Compromiso	Devengado	Pagado	Devengado a la fecha
1	2	3	4	5	6	7	8	9	10	11	12	13	14	15	16	17	18	19	20=18+19	21	22	23	24	25=21+23	26=20-25
12(S)	01		00	0002	0000		2	3	1	1	01	Alimentos y bebidas para personas	1.1.02	20	1955	100	10,210,000.00	-55,200.00	10,154,800.00	404,525.56	1,464,650.55	232,070.23	442,298.70	636,595.79	9,518,204.21
12(S)	01		00	0002	0000		2	3	1	4	01	Madera, corcho y sus manufacturas	1.1.02	20	1955	100	175,000.00	128,710.00	303,710.00	46,464.60	232,224.00	0.00	37,960.60	46,464.60	257,245.40
12(S)	01		00	0002	0000		2	3	2			TEXTILES Y VESTUARIOS	1.1.02	20	1955	100	175,000.00	128,710.00	303,710.00	46,464.60	232,224.00	0.00	37,960.60	46,464.60	257,245.40
12(S)	01		00	0002	0000		2	3	2	2		Acabados textiles	1.1.02	20	1955	100	2,025,000.00	43,000.00	2,068,000.00	53,719.50	101,450.50	0.00	0.00	53,719.50	2,014,280.50
12(S)	01		00	0002	0000		2	3	2	2		Acabados textiles	1.1.02	20	1955	100	1,000,000.00	0.00	1,000,000.00	10,856.00	0.00	0.00	0.00	10,856.00	989,144.00
12(S)	01		00	0002	0000		2	3	2	2	01	Acabados textiles	1.1.02	20	1955	100	1,000,000.00	0.00	1,000,000.00	10,856.00	0.00	0.00	0.00	10,856.00	989,144.00
12(S)	01		00	0002	0000		2	3	2	3		Prendas y accesorios de vestir	1.1.02	20	1955	100	1,025,000.00	43,000.00	1,068,000.00	42,863.50	101,450.50	0.00	0.00	42,863.50	1,025,136.50
12(S)	01		00	0002	0000		2	3	2	3	01	Prendas y accesorios de vestir	1.1.02	20	1955	100	1,025,000.00	43,000.00	1,068,000.00	42,863.50	101,450.50	0.00	0.00	42,863.50	1,025,136.50
12(S)	01		00	0002	0000		2	3	3			PAPEL, CARTÓN E IMPRESOS	1.1.02	20	1955	100	6,400,000.00	-420,000.00	5,980,000.00	219,194.71	1,040,488.20	402,202.60	173,426.56	621,397.31	5,358,602.69
12(S)	01		00	0002	0000		2	3	3	1		Papel de escritorio	1.1.02	20	1955	100	500,000.00	0.00	500,000.00	137,285.00	0.00	0.00	136,290.00	137,285.00	362,715.00
12(S)	01		00	0002	0000		2	3	3	1	01	Papel de escritorio	1.1.02	20	1955	100	500,000.00	0.00	500,000.00	137,285.00	0.00	0.00	136,290.00	137,285.00	362,715.00
12(S)	01		00	0002	0000		2	3	3	2		Papel y cartón	1.1.02	20	1955	100	2,950,000.00	-420,000.00	2,530,000.00	40,615.61	1,020,664.20	402,202.60	37,136.56	442,818.21	2,087,181.79
12(S)	01		00	0002	0000		2	3	3	2	01	Papel y cartón	1.1.02	20	1955	100	2,950,000.00	-420,000.00	2,530,000.00	40,615.61	1,020,664.20	402,202.60	37,136.56	442,818.21	2,087,181.79
12(S)	01		00	0002	0000		2	3	3	3		Productos de artes gráficas	1.1.02	20	1955	100	550,000.00	0.00	550,000.00	41,294.10	0.00	0.00	0.00	41,294.10	508,705.90
12(S)	01		00	0002	0000		2	3	3	3	01	Productos de artes gráficas	1.1.02	20	1955	100	550,000.00	0.00	550,000.00	41,294.10	0.00	0.00	0.00	41,294.10	508,705.90
12(S)	01		00	0002	0000		2	3	3	4		Libros, revistas y periódicos	1.1.02	20	1955	100	250,000.00	0.00	250,000.00	0.00	0.00	0.00	0.00	0.00	250,000.00
12(S)	01		00	0002	0000		2	3	3	4	01	Libros, revistas y periódicos	1.1.02	20	1955	100	250,000.00	0.00	250,000.00	0.00	0.00	0.00	0.00	0.00	250,000.00
12(S)	01		00	0002	0000		2	3	3	6		Especies timbradas y valoradas	1.1.02	20	1955	100	2,150,000.00	0.00	2,150,000.00	0.00	19,824.00	0.00	0.00	0.00	2,150,000.00
12(S)	01		00	0002	0000		2	3	3	6	01	Especies timbradas y valoradas	1.1.02	20	1955	100	2,150,000.00	0.00	2,150,000.00	0.00	19,824.00	0.00	0.00	0.00	2,150,000.00
12(S)	01		00	0002	0000		2	3	5			CUERO, CAUCHO Y PLÁSTICO	1.1.02	20	1955	100	450,000.00	0.00	450,000.00	98,629.02	6,383.41	6,383.41	59,483.41	105,012.43	344,987.57
12(S)	01		00	0002	0000		2	3	5	5		Plástico	1.1.02	20	1955	100	450,000.00	0.00	450,000.00	98,629.02	6,383.41	6,383.41	59,483.41	105,012.43	344,987.57
12(S)	01		00	0002	0000		2	3	5	5	01	Plástico	1.1.02	20	1955	100	450,000.00	0.00	450,000.00	98,629.02	6,383.41	6,383.41	59,483.41	105,012.43	344,987.57
12(S)	01		00	0002	0000		2	3	6			PRODUCTOS DE MINERALES, METÁLICOS Y NO	1.1.02	20	1955	100	1,705,000.00	0.00	1,705,000.00	226,371.88	595,592.69	136,006.29	175,377.84	362,378.17	1,342,621.83
12(S)	01		00	0002	0000		2	3	6	1		Productos de cemento, cal, asbesto, yeso y arcilla	1.1.02	20	1955	100	320,000.00	0.00	320,000.00	49,116.00	46,099.60	46,099.60	46,099.60	95,215.60	224,784.40
12(S)	01		00	0002	0000		2	3	6	1	01	Productos de cemento	1.1.02	20	1955	100	200,000.00	0.00	200,000.00	49,116.00	0.00	0.00	0.00	49,116.00	150,884.00
12(S)	01		00	0002	0000		2	3	6	1	04	Productos de yeso	1.1.02	20	1955	100	120,000.00	0.00	120,000.00	0.00	46,099.60	46,099.60	46,099.60	46,099.60	73,900.40
12(S)	01		00	0002	0000		2	3	6	2		Productos de vidrio, loza y porcelana	1.1.02	20	1955	100	410,000.00	0.00	410,000.00	49,851.23	207,172.09	46,538.69	46,538.69	96,389.92	313,610.08
12(S)	01		00	0002	0000		2	3	6	2	01	Productos de vidrio	1.1.02	20	1955	100	250,000.00	0.00	250,000.00	30,239.63	207,172.09	46,538.69	46,538.69	76,778.32	173,221.68
12(S)	01		00	0002	0000		2	3	6	2	03	Productos de porcelana	1.1.02	20	1955	100	160,000.00	0.00	160,000.00	19,611.60	0.00	0.00	0.00	19,611.60	140,388.40
12(S)	01		00	0002	0000		2	3	6	3		Productos metálicos y sus derivados	1.1.02	20	1955	100	975,000.00	0.00	975,000.00	127,404.65	342,321.00	43,368.00	82,739.55	170,772.65	804,227.35
12(S)	01		00	0002	0000		2	3	6	3	04	Herramientas menores	1.1.02	20	1955	100	100,000.00	0.00	100,000.00	24,612.79	0.00	0.00	0.00	24,612.79	75,387.21
12(S)	01		00	0002	0000		2	3	6	3	06	Productos metálicos	1.1.02	20	1955	100	875,000.00	0.00	875,000.00	102,791.86	342,321.00	43,368.00	82,739.55	146,159.86	728,840.14
12(S)	01		00	0002	0000		2	3	7			COMBUSTIBLES, LUBRICANTES, PRODUCTOS	1.1.02	20	1955	100	34,850,000.00	3,381,706.00	38,231,706.00	655,595.75	988,080.00	5,864,080.00	3,342,524.00	6,519,675.75	31,712,030.25
12(S)	01		00	0002	0000		2	3	7	1		Combustibles y lubricantes	1.1.02	20	1955	100	34,350,000.00	3,381,706.00	37,731,706.00	416,204.50	988,080.00	5,864,080.00	3,111,804.50	6,280,284.50	31,451,421.50
12(S)	01		00	0002	0000		2	3	7	1	01	Gasolina	1.1.02	10	0100	100	0.00	3,381,706.00	3,381,706.00	0.00	0.00	0.00	0.00	0.00	3,381,706.00
12(S)	01		00	0002	0000		2	3	7	1	01	Gasolina	1.1.02	20	1955	100	34,000,000.00	0.00	34,000,000.00	387,164.50	988,080.00	5,864,080.00	3,082,764.50	6,251,244.50	27,748,755.50
12(S)	01		00	0002	0000		2	3	7	1	02	Gasol	1.1.02	20	1955	100	300,000.00	0.00	300,000.00	29,040.00	0.00	0.00	0.00	29,040.00	270,960.00
12(S)	01		00	0002	0000		2	3	7	1	05	Aceites y grasas	1.1.02	20	1955	100	25,000.00	0.00	25,000.00	0.00	0.00	0.00	0.00	0.00	25,000.00
12(S)	01		00	0002	0000		2	3	7	1	06	Lubricantes	1.1.02	20	1955	100	25,000.00	0.00	25,000.00	0.00	0.00	0.00	0.00	0.00	25,000.00
12(S)	01		00	0002	0000		2	3	7	2		Productos químicos y conexos	1.1.02	20	1955	100	500,000.00	0.00	500,000.00	239,391.25	0.00	0.00	230,719.50	239,391.25	260,608.75
12(S)	01		00	0002	0000		2	3	7	2	06	Pinturas, lacas, barnices, diluyentes y absorbentes para	1.1.02												

MINISTERIO DE HACIENDA
CENTRALIZACIÓN DE LA INFORMACIÓN FINANCIERA DEL ESTADO
EJECUCIÓN DE LOS GASTOS Y APLICACIONES FINANCIERAS POR DESTINO DE FONDOS Y ESTRUCTURA
CORRESPONDIENTE AL MES DE MARZO DEL AÑO 2024

FORM. EP-02

CODIGO DEL CAPITULO: 7001 **DESTINO DE FONDO: TODOS**

DENOMINACION: AYUNTAMIENTO DEL DISTRITO NACIONAL **ESTADO CIERRE: En Registro**

DESTINO DE FONDO	Estructura					INSTITUCION RECEPTORA	CODIGO SNP	Clasificador de Gasto					FUNCION	FUENTE FINANCIAMIENTO	FUENTE ESPECIFICA	ORGANISMO FINANCIADOR	Presupuesto			Etapas del Gasto						
	PARTIDA NO ASIGNADA A PROGRAMA	PROGRAMA	PROYECTO	ACTIVIDAD/OBRA	Cuenta			TIPO	CONCEPTO	CUENTA	SUBCUENTA	AUXILIAR					DENOMINACION DEL GASTO	Presupuesto Original Período Actual	Modificaciones Acumuladas	Vigente	Acumulado Anterior	Compromiso	Devengado	Pagado	Devengado a la fecha	Balance Disponible Anual
12(S)	11	00	0002	0000		2					GASTOS	0.00	1,010,968.15	1,010,968.15	0.00	0.00	0.00	0.00	0.00	1,010,968.15						
12(S)	11	00	0002	0000		2	2				CONTRATACIÓN DE SERVICIOS	0.00	1,010,968.15	1,010,968.15	0.00	0.00	0.00	0.00	0.00	1,010,968.15						
12(S)	11	00	0002	0000		2	2	8			OTROS SERVICIOS NO INCLUIDOS EN CONCEPTOS	0.00	1,010,968.15	1,010,968.15	0.00	0.00	0.00	0.00	0.00	1,010,968.15						
12(S)	11	00	0002	0000		2	2	8	7		Servicios Técnicos y Profesionales	0.00	1,010,968.15	1,010,968.15	0.00	0.00	0.00	0.00	0.00	1,010,968.15						
12(S)	11	00	0002	0000		2	2	8	7	06	Otros servicios técnicos profesionales	0.00	1,010,968.15	1,010,968.15	0.00	0.00	0.00	0.00	0.00	1,010,968.15						
12(S)	12	00									Fortalecimiento y gestión de los servicios públicos	2,126,897,464.0	162,293,119.02	2,289,190,583.0	292,068,409.51	174,896,486.76	173,275,254.09	218,355,890.76	465,343,663.60	1,823,846,919.4						
12(S)	12	00									N/A	2,126,897,464.0	162,293,119.02	2,289,190,583.0	292,068,409.51	174,896,486.76	173,275,254.09	218,355,890.76	465,343,663.60	1,823,846,919.4						
12(S)	12	00	0001								Servicios de ornato, embellecimiento y conservación	550,100,000.00	0.00	550,100,000.00	90,139,038.98	44,569,598.15	44,569,598.15	89,673,508.52	134,708,637.13	415,391,362.87						
12(S)	12	00	0001	0000							NO APLICA	550,100,000.00	0.00	550,100,000.00	90,139,038.98	44,569,598.15	44,569,598.15	89,673,508.52	134,708,637.13	415,391,362.87						
12(S)	12	00	0001	0000		2					GASTOS	550,100,000.00	0.00	550,100,000.00	90,139,038.98	44,569,598.15	44,569,598.15	89,673,508.52	134,708,637.13	415,391,362.87						
12(S)	12	00	0001	0000		2	2				CONTRATACIÓN DE SERVICIOS	550,000,000.00	0.00	550,000,000.00	90,139,038.98	44,569,598.15	44,569,598.15	89,673,508.52	134,708,637.13	415,391,362.87						
12(S)	12	00	0001	0000		2	2	1			SERVICIOS BÁSICOS	550,000,000.00	0.00	550,000,000.00	90,139,038.98	44,569,598.15	44,569,598.15	89,673,508.52	134,708,637.13	415,391,362.87						
12(S)	12	00	0001	0000		2	2	1	6		Electricidad	550,000,000.00	0.00	550,000,000.00	90,139,038.98	44,569,598.15	44,569,598.15	89,673,508.52	134,708,637.13	415,391,362.87						
12(S)	12	00	0001	0000		2	2	1	6	01	Energía eléctrica	550,000,000.00	0.00	550,000,000.00	90,139,038.98	44,569,598.15	44,569,598.15	89,673,508.52	134,708,637.13	415,391,362.87						
12(S)	12	00	0001	0000		2	3				MATERIALES Y SUMINISTROS	100,000,000.00	0.00	100,000,000.00	0.00	0.00	44,569,598.15	0.00	0.00	100,000.00						
12(S)	12	00	0001	0000		2	3	9			PRODUCTOS Y ÚTILES VARIOS	100,000,000.00	0.00	100,000,000.00	0.00	0.00	0.00	0.00	0.00	100,000.00						
12(S)	12	00	0001	0000		2	3	9	2		Útiles y materiales de escritorio, oficina,	100,000,000.00	0.00	100,000,000.00	0.00	0.00	0.00	0.00	0.00	100,000.00						
12(S)	12	00	0001	0000		2	3	9	2	01	Útiles y materiales de escritorio, oficina e informática	100,000,000.00	0.00	100,000,000.00	0.00	0.00	0.00	0.00	0.00	100,000.00						
12(S)	12	00	0002								Administración y reparación de unidades	68,180,000.00	79,409,119.02	147,589,119.02	1,643,423.35	5,525,291.28	5,525,058.61	3,158,010.00	7,168,481.96	140,420,637.06						
12(S)	12	00	0002	0000							NO APLICA	68,180,000.00	79,409,119.02	147,589,119.02	1,643,423.35	5,525,291.28	5,525,058.61	3,158,010.00	7,168,481.96	140,420,637.06						
12(S)	12	00	0002	0000		2					GASTOS	68,180,000.00	79,409,119.02	147,589,119.02	1,643,423.35	5,525,291.28	5,525,058.61	3,158,010.00	7,168,481.96	140,420,637.06						
12(S)	12	00	0002	0000		2	2				CONTRATACIÓN DE SERVICIOS	12,450,000.00	4,566,045.00	17,016,045.00	435,877.23	742,102.34	973,635.40	387,424.49	0.00	15,606,532.37						
12(S)	12	00	0002	0000		2	2	7			SERVICIOS DE CONSERVACIÓN, REPARACIONES	12,410,000.00	4,566,045.00	16,976,045.00	435,877.23	742,102.34	973,635.40	387,424.49	1,409,512.63	15,566,532.37						
12(S)	12	00	0002	0000		2	2	7	1		Contratación de mantenimiento y reparaciones	810,000.00	0.00	810,000.00	0.00	0.00	0.00	0.00	0.00	810,000.00						
12(S)	12	00	0002	0000		2	2	7	1	02	Mantenimientos y reparaciones especiales	810,000.00	0.00	810,000.00	0.00	0.00	0.00	0.00	0.00	810,000.00						
12(S)	12	00	0002	0000		2	2	7	2		Mantenimiento y reparación de maquinarias y	11,600,000.00	4,566,045.00	16,166,045.00	435,877.23	742,102.34	973,635.40	387,424.49	1,409,512.63	14,756,532.37						
12(S)	12	00	0002	0000		1.1.02					Mantenimiento y reparación de equipos de transporte,	0.00	1,495,000.00	1,495,000.00	0.00	0.00	0.00	0.00	0.00	1,495,000.00						
12(S)	12	00	0002	0000		1.1.02	10			0100	Mantenimiento y reparación de equipos de transporte,	11,000,000.00	0.00	11,000,000.00	233,655.80	710,474.72	942,007.78	355,796.87	1,175,663.58	9,824,336.42						
12(S)	12	00	0002	0000		1.1.02	20			1955	Mantenimiento y reparación de equipos de transporte,	600,000.00	0.00	600,000.00	202,221.43	31,627.62	31,627.62	31,627.62	233,849.05	366,150.95						
12(S)	12	00	0002	0000		1.1.02	70			7346	Mantenimiento y reparación de equipos de transporte,	0.00	146,045.00	146,045.00	0.00	0.00	0.00	0.00	0.00	146,045.00						
12(S)	12	00	0002	0000		3.2.02	10			0100	Mantenimiento y reparación de equipos de transporte,	0.00	2,925,000.00	2,925,000.00	0.00	0.00	0.00	0.00	0.00	2,925,000.00						
12(S)	12	00	0002	0000		2	2	8			OTROS SERVICIOS NO INCLUIDOS EN CONCEPTOS	40,000.00	0.00	40,000.00	0.00	0.00	0.00	0.00	0.00	40,000.00						
12(S)	12	00	0002	0000		2	2	8	5		Fumigación, lavandería, limpieza e higiene	40,000.00	0.00	40,000.00	0.00	0.00	0.00	0.00	0.00	40,000.00						
12(S)	12	00	0002	0000		2	2	8	5	01	Fumigación	40,000.00	0.00	40,000.00	0.00	0.00	0.00	0.00	0.00	40,000.00						
12(S)	12	00	0002	0000		2	3				MATERIALES Y SUMINISTROS	55,730,000.00	74,843,074.02	130,573,074.02	1,207,546.12	4,814,188.94	5,525,058.61	2,770,585.51	197,518.90	124,814,104.69						
12(S)	12	00	0002	0000		2	3	1			ALIMENTOS Y PRODUCTOS AGROFORESTALES	350,000.00	13,277,075.00	13,627,075.00	711,875.00	347,106.47	380,881.47	1,058,981.47	12,568,093.53	12,568,093.53						
12(S)	12	00	0002	0000		2	3	1	1		Alimentos y bebidas para personas	350,000.00	13,277,075.00	13,627,075.00	711,875.00	347,106.47	380,881.47	1,058,981.47	12,568,093.53	12,568,093.53						
12(S)	12	00	0002	0000		2	3	1	1	01	Alimentos y bebidas para personas	0.00	10,000,000.00	10,000,000.00	0.00	0.00	0.00	0.00	0.00	10,000,000.00						
12(S)	12	00	0002	0000		2	3	1	1	01	Alimentos y bebidas para personas	0.00	3,277,075.00	3,277,075.00	711,875.00	339,000.00	339,000.00	372,775.00	1,050,875.00	2,226,200.00						
12(S)	12	00	0002	0000		2	3	1	1	01	Alimentos y bebidas para personas	350,000.00	0.00	350,000.00	0.00	8,106.47	8,106.47	8,106.47	0.00	341,893.53						
12(S)	12	00	0002	0000		2	3	2			TEXTILES Y VESTUARIOS	1,850,000.00	10,125,190.00	11,975,190.00	0.00	440,388.69	0.00	0.00	0.00	11,975,190.00						
12(S)	12	00	0002	0000		2	3	2	3		Prendas y accesorios de vestir	1,650,000.00	8,894,190.00	10,544,190.00	0.00	440,388.69	0.00	0.00	0.00	10,544,190.00						
12(S)	12	00	0002	0000		1.1.02	30				Prendas y accesorios de vestir	0.00	150,000.00	150,000.00	0.00	0.00	0.00	0.00	0.00	150,000.00						
12(S)	12	00	0002	0000		3.2.02	10			0100	Prendas y accesorios de vestir	0.00	5,685,800.00	5,685,800.00	0.00	0.00	0.00	0.00	0.00	5,685,800.00						
12(S)	12	00	0002	0000		3.2.02	40			9992	Prendas y accesorios de vestir	0.00	3,208,390.00	3,208,390.00	0.00	0.00	0.00	0.00	0.00	3,208,390.00						
12(S)	12	00	0002	0000		3.2.02	30			9995	Prendas y accesorios de vestir	1,500,000.00	0.00	1,500,000.00	0.00	440,388.69	0.00	0.00	0.00	1,500,000.00						
12(S)	12	00	0002	0000		2	3	2	4		Calzados	200,000.00	1,231,000.00	1,431,000.00	0.00	0.00	0.00	0.00	0.00	1,431,000.00						
12(S)	12	00	0002	0000		1.1.02	30				Calzados	200,000.00	0.00	200,000.00	0.00	0.00	0.00									

MINISTERIO DE HACIENDA
CENTRALIZACIÓN DE LA INFORMACIÓN FINANCIERA DEL ESTADO
EJECUCIÓN DE LOS GASTOS Y APLICACIONES FINANCIERAS POR DESTINO DE FONDOS Y ESTRUCTURA
CORRESPONDIENTE AL MES DE MARZO DEL AÑO 2024

FORM. EP-02													CODIGO DEL CAPITULO: 7001		DESTINO DE FONDO: TODOS										
DENOMINACION: AYUNTAMIENTO DEL DISTRITO NACIONAL													ESTADO CIERRE: En Registro												
DESTINO DE FONDO	Estructura				INSTITUCION RECEPTORA	CODIGO SNP	Clasificador de Gasto					FUNCION	FUENTE FINANCIAMIENTO	FUENTE ESPECIFICA	ORGANISMO FINANCIADOR	Presupuesto			Etapas del Gasto						
	PARTIDA NO ASIGNADA A PROGRAMA	PROGRAMA	PROYECTO	ACTIVIDAD/OBRA			TIPO	CONCEPTO	CUENTA	SUBCUENTA	AUXILIAR					DENOMINACION DEL GASTO	Presupuesto Original Periodo Actual	Modificaciones Acumuladas	Vigente	Acumulado Anterior	Compromiso	Devengado	Pagado	Devengado a la fecha	Balance Disponible Anual
1	2	3	4	5	6	7	8	9	10	11	12	13	14	15	16	17	18	19	20=18+19	21	22	23	24	25 = 21 + 23	26= 20-25
12(S)		12	00	0002	0000		2	3	3			PAPEL, CARTON E IMPRESOS					0.00	150,000.00	150,000.00	0.00	75,230.00	19,028.96	17,882.00	19,028.96	130,971.04
12(S)		12	00	0002	0000		2	3	3	2	01	Papel y cartón	3.2.02	30	9995	102	0.00	150,000.00	150,000.00	0.00	75,230.00	19,028.96	17,882.00	19,028.96	130,971.04
12(S)		12	00	0002	0000		2	3	5			CUERO, CAUCHO Y PLÁSTICO					17,580,000.00	32,312,827.72	49,892,827.72	0.00	1,702,976.00	0.00	0.00	0.00	49,892,827.72
12(S)		12	00	0002	0000		2	3	5	3		Llantas y neumáticos					7,500,000.00	0.00	7,500,000.00	0.00	0.00	0.00	0.00	0.00	7,500,000.00
12(S)		12	00	0002	0000		2	3	5	3	01	Llantas y neumáticos	1.1.02	30	9995	102	7,500,000.00	0.00	7,500,000.00	0.00	0.00	0.00	0.00	0.00	7,500,000.00
12(S)		12	00	0002	0000		2	3	5	4		Artículos de caucho					40,000.00	0.00	40,000.00	0.00	0.00	0.00	0.00	0.00	40,000.00
12(S)		12	00	0002	0000		2	3	5	4	01	Artículos de caucho	1.1.02	30	9995	102	40,000.00	0.00	40,000.00	0.00	0.00	0.00	0.00	0.00	40,000.00
12(S)		12	00	0002	0000		2	3	5	5		Plástico					10,040,000.00	32,312,827.72	42,352,827.72	0.00	1,702,976.00	0.00	0.00	0.00	42,352,827.72
12(S)		12	00	0002	0000		2	3	5	5	01	Plástico	1.1.02	30	9995	102	40,000.00	0.00	40,000.00	0.00	0.00	0.00	0.00	0.00	40,000.00
12(S)		12	00	0002	0000		2	3	5	5	01	Plástico	3.2.02	10	0100	100	14,000,000.00	0.00	14,000,000.00	0.00	0.00	0.00	0.00	0.00	14,000,000.00
12(S)		12	00	0002	0000		2	3	5	5	01	Plástico	3.2.02	40	9992	103	18,462,827.72	0.00	18,462,827.72	0.00	0.00	0.00	0.00	0.00	18,462,827.72
12(S)		12	00	0002	0000		2	3	5	5	01	Plástico	3.2.02	30	9995	102	10,000,000.00	-150,000.00	9,850,000.00	0.00	1,702,976.00	0.00	0.00	0.00	9,850,000.00
12(S)		12	00	0002	0000		2	3	6			PRODUCTOS DE MINERALES Y NO					1,650,000.00	16,864,102.60	18,514,102.60	0.00	0.00	0.00	0.00	0.00	18,514,102.60
12(S)		12	00	0002	0000		2	3	6	3		Productos metálicos y sus derivados					1,650,000.00	16,864,102.60	18,514,102.60	0.00	0.00	0.00	0.00	0.00	18,514,102.60
12(S)		12	00	0002	0000		2	3	6	3	04	Herramientas menores	1.1.02	30	9995	102	250,000.00	0.00	250,000.00	0.00	0.00	0.00	0.00	0.00	250,000.00
12(S)		12	00	0002	0000		2	3	6	3	04	Herramientas menores	3.2.02	10	0100	100	3,904,300.00	0.00	3,904,300.00	0.00	0.00	0.00	0.00	0.00	3,904,300.00
12(S)		12	00	0002	0000		2	3	6	3	04	Herramientas menores	3.2.02	40	9992	103	6,105,700.66	0.00	6,105,700.66	0.00	0.00	0.00	0.00	0.00	6,105,700.66
12(S)		12	00	0002	0000		2	3	6	3	04	Herramientas menores	3.2.02	30	9995	102	500,000.00	0.00	500,000.00	0.00	0.00	0.00	0.00	0.00	500,000.00
12(S)		12	00	0002	0000		2	3	6	3	06	Productos metálicos	1.1.02	30	9995	102	900,000.00	0.00	900,000.00	0.00	0.00	0.00	0.00	0.00	900,000.00
12(S)		12	00	0002	0000		2	3	6	3	06	Productos metálicos	3.2.02	40	9992	103	6,854,101.94	0.00	6,854,101.94	0.00	0.00	0.00	0.00	0.00	6,854,101.94
12(S)		12	00	0002	0000		2	3	7			COMBUSTIBLES, LUBRICANTES, PRODUCTOS					28,600,000.00	0.00	28,600,000.00	416,240.00	2,130,400.00	4,067,200.00	2,333,680.00	4,483,440.00	24,116,560.00
12(S)		12	00	0002	0000		2	3	7	1		Combustibles y lubricantes					28,500,000.00	0.00	28,500,000.00	416,240.00	2,130,400.00	4,067,200.00	2,333,680.00	4,483,440.00	24,016,560.00
12(S)		12	00	0002	0000		2	3	7	1	02	Gasol	1.1.02	30	9995	102	27,000,000.00	0.00	27,000,000.00	416,240.00	2,130,400.00	4,067,200.00	2,333,680.00	4,483,440.00	22,516,560.00
12(S)		12	00	0002	0000		2	3	7	1	05	Aceites y grasas	1.1.02	30	9995	102	1,500,000.00	0.00	1,500,000.00	0.00	0.00	0.00	0.00	0.00	1,500,000.00
12(S)		12	00	0002	0000		2	3	7	2		Productos químicos y conexos					100,000.00	0.00	100,000.00	0.00	0.00	0.00	0.00	0.00	100,000.00
12(S)		12	00	0002	0000		2	3	7	2	06	Pinturas, lacas, barnices, diluyentes y absorbentes para	1.1.02	30	9995	102	100,000.00	0.00	100,000.00	0.00	0.00	0.00	0.00	0.00	100,000.00
12(S)		12	00	0002	0000		2	3	9			PRODUCTOS Y ÚTILES VARIOS					5,700,000.00	2,113,878.70	7,813,878.70	79,431.12	118,087.78	118,087.78	38,142.04	197,518.90	7,616,359.80
12(S)		12	00	0002	0000		2	3	9	1		Útiles y materiales de limpieza e higiene					500,000.00	2,113,878.70	2,613,878.70	0.00	0.00	0.00	0.00	0.00	2,613,878.70
12(S)		12	00	0002	0000		2	3	9	1	01	Útiles y materiales de limpieza e higiene	3.2.02	40	9992	103	0.00	2,113,878.70	2,113,878.70	0.00	0.00	0.00	0.00	0.00	2,113,878.70
12(S)		12	00	0002	0000		2	3	9	1	01	Útiles y materiales de limpieza e higiene	3.2.02	30	9995	102	500,000.00	0.00	500,000.00	0.00	0.00	0.00	0.00	0.00	500,000.00
12(S)		12	00	0002	0000		2	3	9	2		Útiles y materiales de escritorio, oficina,					100,000.00	0.00	100,000.00	0.00	11,469.98	11,469.98	11,469.98	11,469.98	88,530.02
12(S)		12	00	0002	0000		2	3	9	2	01	Útiles y materiales de escritorio, oficina e informática	3.2.02	30	9995	102	100,000.00	0.00	100,000.00	0.00	11,469.98	11,469.98	11,469.98	11,469.98	88,530.02
12(S)		12	00	0002	0000		2	3	9	6		Productos eléctricos y afines					2,500,000.00	0.00	2,500,000.00	58,110.88	105,853.00	105,853.00	25,907.26	163,963.88	2,336,036.12
12(S)		12	00	0002	0000		2	3	9	6	01	Productos eléctricos y afines	1.1.02	30	9995	102	1,000,000.00	0.00	1,000,000.00	0.00	0.00	0.00	0.00	0.00	1,000,000.00
12(S)		12	00	0002	0000		2	3	9	6	01	Productos eléctricos y afines	1.1.02	20	1955	100	1,500,000.00	0.00	1,500,000.00	58,110.88	105,853.00	105,853.00	25,907.26	163,963.88	1,336,036.12
12(S)		12	00	0002	0000		2	3	9	8		Repuestos y accesorios menores					1,500,000.00	0.00	1,500,000.00	0.00	0.00	0.00	0.00	0.00	1,500,000.00
12(S)		12	00	0002	0000		2	3	9	8	01	Repuestos	1.1.02	30	9995	102	1,500,000.00	0.00	1,500,000.00	0.00	0.00	0.00	0.00	0.00	1,500,000.00
12(S)		12	00	0002	0000		2	3	9	9		Productos y útiles varios no identificados					1,100,000.00	0.00	1,100,000.00	21,320.24	764.80	764.80	764.80	22,085.04	1,077,914.96
12(S)		12	00	0002	0000		2	3	9	9	01	Productos y Útiles Varios n.p	1.1.02	30	9995	102	500,000.00	0.00	500,000.00	0.00	0.00	0.00	0.00	0.00	500,000.00
12(S)		12	00	0002	0000		2	3	9	9	01	Productos y Útiles Varios n.p	3.2.02	30	9995	102	600,000.00	0.00	600,000.00	21,320.24	764.80	764.80	764.80	22,085.04	577,914.96
12(S)		12	00	0003	0000		2	3	9	9	01	Servicio de recolección, transferencia y disposición					1,508,617,464.00	82,884,000.00	1,591,501,464.00	200,285,947.18	124,770,597.33	123,180,597.33	125,524,372.24	323,466,544.51	1,268,034,919.4
12(S)		12	00	0003	0000		2	3	9	9	01	NO APLICA					1,508,617,464.00	82,884,000.00	1,591,501,464.00	200,285,947.18	124,770,597.33	123,180,597.33	125,524,372.24	323,466,544.51	1,268,034,919.4
12(S)		12	00	0003	0000		2	3	9	9	01	GASTOS					1,508,617,464.00	82,884,000.00	1,591,501,464.00	200,285,947.18	124,770,59				

MINISTERIO DE HACIENDA
CENTRALIZACIÓN DE LA INFORMACIÓN FINANCIERA DEL ESTADO
EJECUCIÓN DE LOS GASTOS Y APLICACIONES FINANCIERAS POR DESTINO DE FONDOS Y ESTRUCTURA
CORRESPONDIENTE AL MES DE MARZO DEL AÑO 2024

FORM. EP-02																	DESTINO DE FONDO: TODOS									
CODIGO DEL CAPITULO: 7001																	ESTADO CIERRE: En Registro									
DENOMINACION: AYUNTAMIENTO DEL DISTRITO NACIONAL																										
DESTINO DE FONDO	Estructura				INSTITUCION RECEPTORA	CODIGO SNP	Clasificador de Gasto					FUNCION	FUENTE FINANCIAMIENTO	FUENTE ESPECIFICA	ORGANISMO FINANCIADOR	Presupuesto			Etapas del Gasto							
	PARTIDA NO ASIGNADA A PROGRAMA	PROGRAMA	PROYECTO	ACTIVIDAD/OBRA			TIPO	CONCEPTO	CUENTA	SUBCUENTA	AUXILIAR					DENOMINACION DEL GASTO	Presupuesto Original Periodo Actual	Modificaciones Acumuladas	Vigente	Acumulado Anterior	Compromiso	Devengado	Pagado	Devengado a la fecha	Balance Disponible Anual	
1	2	3	4	5	6	7	8	9	10	11	12	13	14	15	16	17	18	19	20=18+19	21	22	23	24	25=21+23	26=20-25	
12(S)		12	00	0003	0000		2	2	1	8	01	Recolección de residuos	3.2.02	20	1955	100	95,608,568.00	0.00	95,608,568.00	15,206,034.00	0.00	0.00	0.00	15,206,034.00	80,402,534.00	
12(S)		12	00	0003	0000		2	2	1	8	01	Recolección de residuos	3.2.02	30	9996	102	297,392,765.00	0.00	297,392,765.00	0.00	0.00	0.00	0.00	0.00	297,392,765.00	
12(S)		12	00	0003	0000		2	2	4			TRANSPORTE Y ALMACENAJE					59,040,000.00	51,884,000.00	110,924,000.00	12,189,712.09	7,618,213.34	6,028,213.34	5,992,701.15	18,217,925.43	92,706,074.57	
12(S)		12	00	0003	0000		2	2	4	2		Fletes					59,040,000.00	51,884,000.00	110,924,000.00	12,189,712.09	7,618,213.34	6,028,213.34	5,992,701.15	18,217,925.43	92,706,074.57	
12(S)		12	00	0003	0000		2	2	4	2	01	Fletes	3.2.02	10	0100	100	0.00	24,384,000.00	24,384,000.00	0.00	0.00	0.00	0.00	0.00	24,384,000.00	
12(S)		12	00	0003	0000		2	2	4	2	01	Fletes	3.2.02	40	9992	103	0.00	27,500,000.00	27,500,000.00	0.00	2,090,000.00	500,000.00	0.00	500,000.00	27,000,000.00	
12(S)		12	00	0003	0000		2	2	4	2	01	Fletes	3.2.02	30	9995	102	59,040,000.00	0.00	59,040,000.00	12,189,712.09	5,528,213.34	5,528,213.34	5,992,701.15	17,717,925.43	41,322,074.57	
12(S)		12	00	0003	0000		2	2	5			ALQUILERES Y RENTAS					209,059,200.00	31,000,000.00	240,059,200.00	25,289,455.06	10,041,845.56	10,041,845.56	12,421,132.66	35,331,300.62	204,727,899.38	
12(S)		12	00	0003	0000		2	2	5	4		Alquileres de equipos de transporte, tracción y					209,059,200.00	31,000,000.00	240,059,200.00	25,289,455.06	10,041,845.56	10,041,845.56	12,421,132.66	35,331,300.62	204,727,899.38	
12(S)		12	00	0003	0000		2	2	5	4	01	Alquileres de equipos de transporte, tracción y elevación	3.2.02	40	9992	103	0.00	31,000,000.00	31,000,000.00	2,379,287.10	0.00	0.00	2,379,287.10	28,620,712.90		
12(S)		12	00	0003	0000		2	2	5	4	01	Alquileres de equipos de transporte, tracción y elevación	3.2.02	30	9995	102	209,059,200.00	0.00	209,059,200.00	22,910,167.96	10,041,845.56	10,041,845.56	10,041,845.56	32,952,013.52	176,107,186.48	
12(S)		12	00	0003	0000		2	2	8			OTROS SERVICIOS NO INCLUIDOS EN CONCEPTOS					14,245,980.00	0.00	14,245,980.00	1,444,280.71	667,782.73	667,782.73	667,782.73	2,112,063.44	12,133,916.56	
12(S)		12	00	0003	0000		2	2	8	7		Servicios Técnicos y Profesionales					14,245,980.00	0.00	14,245,980.00	1,444,280.71	667,782.73	667,782.73	667,782.73	2,112,063.44	12,133,916.56	
12(S)		12	00	0003	0000		2	2	8	7	06	Otros servicios técnicos profesionales	3.2.02	30	9995	102	14,245,980.00	0.00	14,245,980.00	1,444,280.71	667,782.73	667,782.73	667,782.73	2,112,063.44	12,133,916.56	
12(S)		14	00									Gestión y administración de los servicios funerarios					2,770,000.00	0.00	2,770,000.00	0.00	3,402.20	3,402.20	3,402.20	3,402.20	2,766,597.80	
12(S)		14	00									N/A					2,770,000.00	0.00	2,770,000.00	0.00	3,402.20	3,402.20	3,402.20	3,402.20	2,766,597.80	
12(S)		14	00	0002								Servicios de supervisión y administración de					2,770,000.00	0.00	2,770,000.00	0.00	3,402.20	3,402.20	3,402.20	3,402.20	2,766,597.80	
12(S)		14	00	0002	0000							NO APLICA					2,770,000.00	0.00	2,770,000.00	0.00	3,402.20	3,402.20	3,402.20	3,402.20	2,766,597.80	
12(S)		14	00	0002	0000												2,770,000.00	0.00	2,770,000.00	0.00	3,402.20	3,402.20	3,402.20	3,402.20	2,766,597.80	
12(S)		14	00	0002	0000		2					GASTOS					2,770,000.00	0.00	2,770,000.00	0.00	3,402.20	3,402.20	3,402.20	3,402.20	2,766,597.80	
12(S)		14	00	0002	0000		2	2				CONTRATACIÓN DE SERVICIOS					1,050,000.00	0.00	1,050,000.00	0.00	0.00	0.00	0.00	0.00	0.00	1,050,000.00
12(S)		14	00	0002	0000		2	2	7			SERVICIOS DE CONSERVACIÓN, REPARACIONES					300,000.00	0.00	300,000.00	0.00	0.00	0.00	0.00	0.00	0.00	300,000.00
12(S)		14	00	0002	0000		2	2	7	2		Mantenimiento y reparación de maquinarias y					300,000.00	0.00	300,000.00	0.00	0.00	0.00	0.00	0.00	0.00	300,000.00
12(S)		14	00	0002	0000		2	2	7	2	06	Mantenimiento y reparación de equipos de transporte,	4.3.05	30	9995	102	300,000.00	0.00	300,000.00	0.00	0.00	0.00	0.00	0.00	0.00	300,000.00
12(S)		14	00	0002	0000		2	2	8			OTROS SERVICIOS NO INCLUIDOS EN CONCEPTOS					750,000.00	0.00	750,000.00	0.00	0.00	0.00	0.00	0.00	0.00	750,000.00
12(S)		14	00	0002	0000		2	2	8	5		Fumigación, lavandería, limpieza e higiene					300,000.00	0.00	300,000.00	0.00	0.00	0.00	0.00	0.00	0.00	300,000.00
12(S)		14	00	0002	0000		2	2	8	5	01	Fumigación	4.3.05	30	9995	102	300,000.00	0.00	300,000.00	0.00	0.00	0.00	0.00	0.00	0.00	300,000.00
12(S)		14	00	0002	0000		2	2	8	7		Servicios Técnicos y Profesionales					450,000.00	0.00	450,000.00	0.00	0.00	0.00	0.00	0.00	0.00	450,000.00
12(S)		14	00	0002	0000		2	2	8	7	06	Otros servicios técnicos profesionales	4.3.05	30	9995	102	450,000.00	0.00	450,000.00	0.00	0.00	0.00	0.00	0.00	0.00	450,000.00
12(S)		14	00	0002	0000		2	3				MATERIALES Y SUMINISTROS					1,720,000.00	0.00	1,720,000.00	0.00	3,402.20	3,402.20	3,402.20	1,425.00	1,716,597.80	
12(S)		14	00	0002	0000		2	3	1			ALIMENTOS Y PRODUCTOS AGROFORESTALES					200,000.00	0.00	200,000.00	0.00	1,977.20	1,977.20	1,977.20	1,977.20	198,022.80	
12(S)		14	00	0002	0000		2	3	1	1		Alimentos y bebidas para personas					200,000.00	0.00	200,000.00	0.00	1,977.20	1,977.20	1,977.20	1,977.20	198,022.80	
12(S)		14	00	0002	0000		2	3	1	1	01	Alimentos y bebidas para personas	4.3.05	30	9995	102	200,000.00	0.00	200,000.00	0.00	1,977.20	1,977.20	1,977.20	1,977.20	198,022.80	
12(S)		14	00	0002	0000		2	3	2			TEXTILES Y VESTUARIOS					250,000.00	0.00	250,000.00	0.00	0.00	0.00	0.00	0.00	0.00	250,000.00
12(S)		14	00	0002	0000		2	3	2	3		Prendas y accesorios de vestir					250,000.00	0.00	250,000.00	0.00	0.00	0.00	0.00	0.00	0.00	250,000.00
12(S)		14	00	0002	0000		2	3	2	3	01	Prendas y accesorios de vestir	4.3.05	30	9995	102	250,000.00	0.00	250,000.00	0.00	0.00	0.00	0.00	0.00	0.00	250,000.00
12(S)		14	00	0002	0000		2	3	6			PRODUCTOS DE MINERALES, METÁLICOS Y NO					400,000.00	0.00	400,000.00	0.00	0.00	0.00	0.00	0.00	0.00	400,000.00
12(S)		14	00	0002	0000		2	3	6	3		Productos metálicos y sus derivados					400,000.00	0.00	400,000.00	0.00	0.00	0.00	0.00	0.00	0.00	400,000.00
12(S)		14	00	0002	0000		2	3	6	3	04	Herramientas menores	4.3.05	30	9995	102	400,000.00	0.00	400,000.00	0.00	0.00	0.00	0.00	0.00	0.00	400,000.00
12(S)		14	00	0002	0000		2	3	7			COMBUSTIBLES, LUBRICANTES, PRODUCTOS					520,000.00	0.00	520,000.00	0.00	0.00	0.00	0.00	0.00	0.00	520,000.00
12(S)		14	00	0002	0000		2	3	7	2		Productos químicos y conexos					520,000.00	0.00	520,000.00	0.00	0.00	0.00	0.00	0.00	0.00	520,000.00
12(S)		14	00	0002	0000		2	3	7	2	05	Insecticidas, fumigantes y otros	4.3.05	30	9995	102	500,000.00	0.00	500,000.00	0.00	0.00	0.00	0.00	0.00	0.00	500,000.00
12(S)		14	00	0002	0000		2	3	7	2	06	Pinturas, lacas, barnices, diluyentes y absorbentes para	4.3.05	30	9995	102	20,000.00	0.00	20,000.00</							

MINISTERIO DE HACIENDA
CENTRALIZACIÓN DE LA INFORMACIÓN FINANCIERA DEL ESTADO
EJECUCIÓN DE LOS GASTOS Y APLICACIONES FINANCIERAS POR DESTINO DE FONDOS Y ESTRUCTURA
CORRESPONDIENTE AL MES DE MARZO DEL AÑO 2024

FORM. EP-02						DESTINO DE FONDO: TODOS										ESTADO CIERRE: En Registro									
CODIGO DEL CAPITULO: 7001						DENOMINACION: AYUNTAMIENTO DEL DISTRITO NACIONAL																			
DESTINO DE FONDO	Estructura				INSTITUCION RECEPTORA	CODIGO SNP	Clasificador de Gasto					FUNCION	FUENTE FINANCIAMIENTO	FUENTE ESPECIFICA	ORGANISMO FINANCIADOR	Presupuesto			Etapas del Gasto						
	PARTIDA NO ASIGNADA A PROGRAMA	PROGRAMA	PROYECTO	ACTIVIDAD/OBRA			TIPO	CONCEPTO	CUENTA	SUBCUENTA	AJUILIAR					DENOMINACION DEL GASTO	Presupuesto Original Período Actual	Modificaciones Acumuladas	Vigente	Acumulado Anterior	Compromiso	Devengado	Pagado	Devengado a la fecha	Balance Disponible Anual
1	2	3	4	5	6	7	8	9	10	11	12	13	14	15	16	17	18	19	20=18+19	21	22	23	24	25 = 21 + 23	26= 20-25
12(S)		17	00	0001	0000							NO APLICA					12,195,000.00	0.00	12,195,000.00	1,291,825.54	880,947.91	880,947.91	736,940.71	2,172,773.45	10,022,226.55
12(S)		17	00	0001	0000							GASTOS					12,195,000.00	0.00	12,195,000.00	1,291,825.54	880,947.91	880,947.91	736,940.71	2,172,773.45	10,022,226.55
12(S)		17	00	0001	0000		2					CONTRATACIÓN DE SERVICIOS					9,300,000.00	0.00	9,300,000.00	1,278,016.89	629,081.26	629,081.26	629,081.26	0.00	7,392,901.85
12(S)		17	00	0001	0000		2	2	4			TRANSPORTE Y ALMACENAJE					8,100,000.00	0.00	8,100,000.00	1,278,016.89	627,311.26	627,311.26	627,311.26	1,905,328.15	6,194,671.85
12(S)		17	00	0001	0000		2	2	4	2		Fletes					8,100,000.00	0.00	8,100,000.00	1,278,016.89	627,311.26	627,311.26	627,311.26	1,905,328.15	6,194,671.85
12(S)		17	00	0001	0000		2	2	4	2	01	Fletes	2.1.01	30	9995	102	8,100,000.00	0.00	8,100,000.00	1,278,016.89	627,311.26	627,311.26	627,311.26	1,905,328.15	6,194,671.85
12(S)		17	00	0001	0000		2	2	7			SERVICIOS DE CONSERVACIÓN, REPARACIONES					900,000.00	0.00	900,000.00	0.00	1,770.00	1,770.00	1,770.00	0.00	898,230.00
12(S)		17	00	0001	0000		2	2	7	1		Contratación de mantenimiento y reparaciones					600,000.00	0.00	600,000.00	0.00	0.00	0.00	0.00	0.00	600,000.00
12(S)		17	00	0001	0000		2	2	7	1	02	Mantenimientos y reparaciones especiales	2.1.01	30	9995	102	600,000.00	0.00	600,000.00	0.00	0.00	0.00	0.00	0.00	600,000.00
12(S)		17	00	0001	0000		2	2	7	2		Mantenimiento y reparación de maquinarias y					300,000.00	0.00	300,000.00	0.00	1,770.00	1,770.00	1,770.00	1,770.00	298,230.00
12(S)		17	00	0001	0000		2	2	7	2	06	Mantenimiento y reparación de equipos de transporte,	2.1.01	30	9995	102	300,000.00	0.00	300,000.00	0.00	1,770.00	1,770.00	1,770.00	1,770.00	298,230.00
12(S)		17	00	0001	0000		2	2	8			OTROS SERVICIOS NO INCLUIDOS EN CONCEPTOS					300,000.00	0.00	300,000.00	0.00	0.00	0.00	0.00	0.00	300,000.00
12(S)		17	00	0001	0000		2	2	8	7		Servicios Técnicos y Profesionales					300,000.00	0.00	300,000.00	0.00	0.00	0.00	0.00	0.00	300,000.00
12(S)		17	00	0001	0000		2	2	8	7	06	Otros servicios técnicos profesionales	4.1.02	30	9996	102	300,000.00	0.00	300,000.00	0.00	0.00	0.00	0.00	0.00	300,000.00
12(S)		17	00	0001	0000		2	3				MATERIALES Y SUMINISTROS					2,895,000.00	0.00	2,895,000.00	13,808.65	251,866.65	880,947.91	107,859.45	36,707.06	2,629,324.70
12(S)		17	00	0001	0000		2	3	1			ALIMENTOS Y PRODUCTOS AGROFORESTALES					250,000.00	0.00	250,000.00	0.00	7,027.00	7,027.00	7,027.00	7,027.00	242,973.00
12(S)		17	00	0001	0000		2	3	1	1		Alimentos y bebidas para personas					250,000.00	0.00	250,000.00	0.00	7,027.00	7,027.00	7,027.00	7,027.00	242,973.00
12(S)		17	00	0001	0000		2	3	1	1	01	Alimentos y bebidas para personas	4.1.02	30	9996	102	100,000.00	0.00	100,000.00	0.00	2,383.00	2,383.00	2,383.00	2,383.00	97,617.00
12(S)		17	00	0001	0000		2	3	1	1	01	Alimentos y bebidas para personas	2.1.01	30	9995	102	150,000.00	0.00	150,000.00	0.00	4,644.00	4,644.00	4,644.00	4,644.00	145,356.00
12(S)		17	00	0001	0000		2	3	2			TEXTILES Y VESTUARIOS					1,350,000.00	0.00	1,350,000.00	0.00	68,591.04	68,591.04	68,591.04	68,591.04	1,281,408.96
12(S)		17	00	0001	0000		2	3	2	3		Prendas y accesorios de vestir					1,050,000.00	0.00	1,050,000.00	0.00	0.00	0.00	0.00	0.00	1,050,000.00
12(S)		17	00	0001	0000		2	3	2	3	01	Prendas y accesorios de vestir	4.1.02	30	9996	102	50,000.00	0.00	50,000.00	0.00	0.00	0.00	0.00	0.00	50,000.00
12(S)		17	00	0001	0000		2	3	2	3	01	Prendas y accesorios de vestir	2.1.01	30	9995	102	1,000,000.00	0.00	1,000,000.00	0.00	0.00	0.00	0.00	0.00	1,000,000.00
12(S)		17	00	0001	0000		2	3	2	4		Calzados					300,000.00	0.00	300,000.00	0.00	68,591.04	68,591.04	68,591.04	68,591.04	231,408.96
12(S)		17	00	0001	0000		2	3	2	4	01	Calzados	2.1.01	30	9995	102	300,000.00	0.00	300,000.00	0.00	68,591.04	68,591.04	68,591.04	68,591.04	231,408.96
12(S)		17	00	0001	0000		2	3	3			PAPEL, CARTÓN E IMPRESOS					15,000.00	0.00	15,000.00	0.00	0.00	0.00	0.00	0.00	15,000.00
12(S)		17	00	0001	0000		2	3	3	3		Productos de artes gráficas					15,000.00	0.00	15,000.00	0.00	0.00	0.00	0.00	0.00	15,000.00
12(S)		17	00	0001	0000		2	3	3	3	01	Productos de artes gráficas	4.1.02	30	9996	102	15,000.00	0.00	15,000.00	0.00	0.00	0.00	0.00	0.00	15,000.00
12(S)		17	00	0001	0000		2	3	5			CUERO, CAUCHO Y PLÁSTICO					450,000.00	65,000.00	515,000.00	893.00	146,067.20	146,067.20	2,060.00	146,960.20	368,039.80
12(S)		17	00	0001	0000		2	3	5	5		Plástico					450,000.00	65,000.00	515,000.00	893.00	146,067.20	146,067.20	2,060.00	146,960.20	368,039.80
12(S)		17	00	0001	0000		2	3	5	5	01	Plástico	4.1.02	30	9996	102	350,000.00	0.00	350,000.00	893.00	144,007.20	144,007.20	0.00	144,900.20	205,099.80
12(S)		17	00	0001	0000		2	3	5	5	01	Plástico	2.1.01	30	9995	102	100,000.00	65,000.00	165,000.00	0.00	2,060.00	2,060.00	2,060.00	2,060.00	162,940.00
12(S)		17	00	0001	0000		2	3	6			PRODUCTOS DE MINERALES, METÁLICOS Y NO					350,000.00	0.00	350,000.00	0.00	6,390.00	6,390.00	6,390.00	6,390.00	343,610.00
12(S)		17	00	0001	0000		2	3	6	3		Productos metálicos y sus derivados					350,000.00	0.00	350,000.00	0.00	6,390.00	6,390.00	6,390.00	6,390.00	343,610.00
12(S)		17	00	0001	0000		2	3	6	3	04	Herramientas menores	2.1.01	30	9995	102	350,000.00	0.00	350,000.00	0.00	6,390.00	6,390.00	6,390.00	6,390.00	343,610.00
12(S)		17	00	0001	0000		2	3	9			PRODUCTOS Y ÚTILES VARIOS					480,000.00	-65,000.00	415,000.00	12,915.65	23,791.41	23,791.41	23,791.41	36,707.06	378,292.94
12(S)		17	00	0001	0000		2	3	9	2		Útiles y materiales de escritorio, oficina,					30,000.00	0.00	30,000.00	8,992.00	3,447.01	3,447.01	3,447.01	12,439.01	17,560.99
12(S)		17	00	0001	0000		2	3	9	2	01	Útiles y materiales de escritorio, oficina e informática	4.1.02	30	9996	102	30,000.00	0.00	30,000.00	8,992.00	3,447.01	3,447.01	3,447.01	12,439.01	17,560.99
12(S)		17	00	0001	0000		2	3	9	9		Productos y útiles varios no identificados					450,000.00	-65,000.00	385,000.00	3,923.65	20,344.40	20,344.40	20,344.40	24,268.05	360,731.95
12(S)		17	00	0001	0000		2	3	9	9	01	Productos y Útiles Varios n.p	4.1.02	30	9996	102	50,000.00	0.00	50,000.00	3,923.65	0.00	0.00	0.00	3,923.65	46,076.35
12(S)		17	00	0001	0000		2	3	9	9	01	Productos y Útiles Varios n.p	2.1.01	30	9995	102	400,000.00	-65,000.00	335,000.00	0.00	20,344.40	20,344.40	20,344.40	20,344.40	314,655.60
12(S)		17	00	0002	0000							Servicio de registro civil y conservaduría de					19,050,000.00	16,374,312.86	35,424,312.86	749,851.46	939,221.97	980,762.39	976,894.18	1,730,613.85	33,693,699.01
12(S)		17	00	0002	0000							NO APLICA					19,050,000.00	16,374,312.86	35,424,312.86	749,851.46	939,22				

MINISTERIO DE HACIENDA
CENTRALIZACIÓN DE LA INFORMACIÓN FINANCIERA DEL ESTADO
EJECUCIÓN DE LOS GASTOS Y APLICACIONES FINANCIERAS POR DESTINO DE FONDOS Y ESTRUCTURA
CORRESPONDIENTE AL MES DE MARZO DEL AÑO 2024

FORM. EP-02		CODIGO DEL CAPITULO: 7001													DESTINO DE FONDO: TODOS													
		DENOMINACION: AYUNTAMIENTO DEL DISTRITO NACIONAL													ESTADO CIERRE: En Registro													
DESTINO DE FONDO	Estructura				INSTITUCION RECEPTORA	CODIGO SNP	Clasificador de Gasto					FUNCION	FUENTE FINANCIAMIENTO	FUENTE ESPECIFICA	ORGANISMO FINANCIADOR	Presupuesto			Etapas del Gasto									
	PARTIDA NO ASIGNADA A PROGRAMA	PROGRAMA	PROYECTO	ACTIVIDAD/OBRA			TIPO	CONCEPTO	CUENTA	SUBCUENTA	AJUILIAR					DENOMINACION DEL GASTO	Presupuesto Original Periodo Actual	Modificaciones Acumuladas	Vigente	Acumulado Anterior	Compromiso	Devengado	Pagado	Devengado a la fecha	Balance Disponible Anual			
																										1	2	3
12(S)	17	00	0002	0000		2	2	3	2		Viáticos fuera del país					250,000.00	0.00	250,000.00	123,081.00	0.00	0.00	0.00	0.00	123,081.00	0.00	123,081.00	0.00	126,919.00
12(S)	17	00	0002	0000		2	2	3	2	01	Viáticos fuera del país	1.1.02	20	1955	100	250,000.00	0.00	250,000.00	123,081.00	0.00	0.00	0.00	0.00	123,081.00	0.00	123,081.00	0.00	126,919.00
12(S)	17	00	0002	0000		2	2	4	2		TRANSPORTE Y ALMACENAJE					3,500,000.00	0.00	3,500,000.00	303,757.31	269,770.48	269,770.48	269,770.48	269,770.48	269,770.48	269,770.48	269,770.48	2,926,472.21	
12(S)	17	00	0002	0000		2	2	4	2	01	Fletes	1.1.02	20	1955	100	3,500,000.00	0.00	3,500,000.00	303,757.31	269,770.48	269,770.48	269,770.48	269,770.48	269,770.48	269,770.48	269,770.48	2,926,472.21	
12(S)	17	00	0002	0000		2	2	5	2		ALQUILERES Y RENTAS					0.00	55,000.00	55,000.00	54,752.00	0.00	0.00	0.00	54,752.00	0.00	54,752.00	0.00	248.00	
12(S)	17	00	0002	0000		2	2	5	4		Alquileres de equipos de transporte, tracción y					0.00	55,000.00	55,000.00	54,752.00	0.00	0.00	0.00	54,752.00	0.00	54,752.00	0.00	248.00	
12(S)	17	00	0002	0000		2	2	5	4	01	Alquileres de equipos de transporte, tracción y elevación	1.1.02	20	1955	100	0.00	55,000.00	55,000.00	54,752.00	0.00	0.00	0.00	54,752.00	0.00	54,752.00	0.00	248.00	
12(S)	17	00	0002	0000		2	2	7	1		SERVICIOS DE CONSERVACIÓN, REPARACIONES					900,000.00	3,040,000.01	3,940,000.01	0.00	0.00	0.00	0.00	0.00	0.00	0.00	0.00	3,940,000.01	
12(S)	17	00	0002	0000		2	2	7	1		Contratación de mantenimiento y reparaciones					450,000.00	0.00	450,000.00	0.00	0.00	0.00	0.00	0.00	0.00	0.00	0.00	450,000.00	
12(S)	17	00	0002	0000		2	2	7	1	02	Mantenimientos y reparaciones especiales	1.1.02	20	1955	100	300,000.00	0.00	300,000.00	0.00	0.00	0.00	0.00	0.00	0.00	0.00	0.00	300,000.00	
12(S)	17	00	0002	0000		2	2	7	1	02	Mantenimientos y reparaciones especiales	4.1.02	30	9996	102	50,000.00	0.00	50,000.00	0.00	0.00	0.00	0.00	0.00	0.00	0.00	0.00	50,000.00	
12(S)	17	00	0002	0000		2	2	7	1	03	Limpieza, desmalezamiento de tierras y terrenos	1.1.02	20	1955	100	100,000.00	0.00	100,000.00	0.00	0.00	0.00	0.00	0.00	0.00	0.00	0.00	100,000.00	
12(S)	17	00	0002	0000		2	2	7	2		Mantenimiento y reparación de maquinarias y					450,000.00	3,040,000.01	3,490,000.01	0.00	0.00	0.00	0.00	0.00	0.00	0.00	0.00	3,490,000.01	
12(S)	17	00	0002	0000		2	2	7	2	06	Mantenimiento y reparación de equipos de transporte,	1.1.02	10	0100	100	0.00	1,495,000.00	1,495,000.00	0.00	0.00	0.00	0.00	0.00	0.00	0.00	1,495,000.00		
12(S)	17	00	0002	0000		2	2	7	2	06	Mantenimiento y reparación de equipos de transporte,	1.1.02	40	9992	103	0.00	1,600,000.01	1,600,000.01	0.00	0.00	0.00	0.00	0.00	0.00	0.00	1,600,000.01		
12(S)	17	00	0002	0000		2	2	7	2	06	Mantenimiento y reparación de equipos de transporte,	1.1.02	20	1955	100	450,000.00	-55,000.00	395,000.00	0.00	0.00	0.00	0.00	0.00	0.00	0.00	395,000.00		
12(S)	17	00	0002	0000		2	2	8			OTROS SERVICIOS NO INCLUIDOS EN CONCEPTOS					750,000.00	0.00	750,000.00	58,553.79	23,435.30	23,435.30	81,989.09	81,989.09	81,989.09	668,010.91			
12(S)	17	00	0002	0000		2	2	8	7		Servicios Técnicos y Profesionales					750,000.00	0.00	750,000.00	58,553.79	23,435.30	23,435.30	81,989.09	81,989.09	81,989.09	668,010.91			
12(S)	17	00	0002	0000		2	2	8	7	06	Otros servicios técnicos profesionales	1.1.02	20	1955	100	500,000.00	0.00	500,000.00	0.00	0.00	0.00	0.00	0.00	0.00	0.00	500,000.00		
12(S)	17	00	0002	0000		2	2	8	7	06	Otros servicios técnicos profesionales	4.1.02	30	9996	102	250,000.00	0.00	250,000.00	58,553.79	23,435.30	23,435.30	81,989.09	81,989.09	81,989.09	668,010.91			
12(S)	17	00	0002	0000		2	3				MATERIALES Y SUMINISTROS					13,630,000.00	13,279,312.85	26,909,312.85	209,707.36	646,016.19	980,762.39	570,382.61	89,442.29	26,012,048.88				
12(S)	17	00	0002	0000		2	3	1			ALIMENTOS Y PRODUCTOS AGROFORESTALES					700,000.00	3,102,800.00	3,802,800.00	7,663.30	40,557.26	40,557.26	48,220.56	48,220.56	3,754,579.44				
12(S)	17	00	0002	0000		2	3	1	1		Alimentos y bebidas para personas					700,000.00	3,102,800.00	3,802,800.00	7,663.30	40,557.26	40,557.26	48,220.56	48,220.56	3,754,579.44				
12(S)	17	00	0002	0000		2	3	1	1	01	Alimentos y bebidas para personas	1.1.02	10	0100	100	0.00	2,000,000.00	2,000,000.00	0.00	0.00	0.00	0.00	0.00	0.00	2,000,000.00			
12(S)	17	00	0002	0000		2	3	1	1	01	Alimentos y bebidas para personas	1.1.02	40	9992	103	0.00	1,177,800.00	1,177,800.00	0.00	0.00	0.00	0.00	0.00	0.00	1,177,800.00			
12(S)	17	00	0002	0000		2	3	1	1	01	Alimentos y bebidas para personas	1.1.02	20	1955	100	650,000.00	-75,000.00	575,000.00	7,663.30	32,715.46	32,715.46	40,378.76	40,378.76	534,621.24				
12(S)	17	00	0002	0000		2	3	1	1	01	Alimentos y bebidas para personas	4.1.02	30	9996	102	50,000.00	0.00	50,000.00	0.00	7,841.80	7,841.80	7,841.80	7,841.80	42,158.20				
12(S)	17	00	0002	0000		2	3	2			TEXTILES Y VESTUARIOS					900,000.00	4,527,312.85	5,427,312.85	0.00	157,171.58	0.00	0.00	0.00	0.00	5,427,312.85			
12(S)	17	00	0002	0000		2	3	2	3		Prendas y accesorios de vestir					700,000.00	3,102,000.52	3,802,000.52	0.00	157,171.58	0.00	0.00	0.00	0.00	3,802,000.52			
12(S)	17	00	0002	0000		2	3	2	3	01	Prendas y accesorios de vestir	1.1.02	10	0100	100	0.00	1,376,000.00	1,376,000.00	0.00	0.00	0.00	0.00	0.00	0.00	1,376,000.00			
12(S)	17	00	0002	0000		2	3	2	3	01	Prendas y accesorios de vestir	1.1.02	40	9992	103	0.00	1,726,000.52	1,726,000.52	0.00	0.00	0.00	0.00	0.00	0.00	1,726,000.52			
12(S)	17	00	0002	0000		2	3	2	3	01	Prendas y accesorios de vestir	1.1.02	20	1955	100	700,000.00	0.00	700,000.00	0.00	157,171.58	0.00	0.00	0.00	0.00	700,000.00			
12(S)	17	00	0002	0000		2	3	2	4		Calzados					200,000.00	1,425,312.33	1,625,312.33	0.00	0.00	0.00	0.00	0.00	0.00	1,625,312.33			
12(S)	17	00	0002	0000		2	3	2	4	01	Calzados	1.1.02	10	0100	100	0.00	946,000.00	946,000.00	0.00	0.00	0.00	0.00	0.00	0.00	946,000.00			
12(S)	17	00	0002	0000		2	3	2	4	01	Calzados	1.1.02	40	9992	103	0.00	479,312.33	479,312.33	0.00	0.00	0.00	0.00	0.00	0.00	479,312.33			
12(S)	17	00	0002	0000		2	3	2	4	01	Calzados	1.1.02	20	1955	100	200,000.00	0.00	200,000.00	0.00	0.00	0.00	0.00	0.00	0.00	200,000.00			
12(S)	17	00	0002	0000		2	3	3			PAPEL, CARTÓN E IMPRESOS					675,000.00	0.00	675,000.00	159,418.00	0.00	0.00	159,418.00	159,418.00	515,582.00				
12(S)	17	00	0002	0000		2	3	3	1		Papel de escritorio					200,000.00	0.00	200,000.00	0.00	0.00	0.00	0.00	0.00	0.00	200,000.00			
12(S)	17	00	0002	0000		2	3	3	1	01	Papel de escritorio	4.1.02	30	9996	102	200,000.00	0.00	200,000.00	0.00	0.00	0.00	0.00	0.00	0.00	200,000.00			
12(S)	17	00	0002	0000		2	3	3	2		Papel y cartón					175,000.00	0.00	175,000.00	159,418.00	0.00	0.00	159,418.00	159,418.00	15,582.00				
12(S)	17	00	0002	0000		2	3	3	2	01	Papel y cartón	4.1.02	30	9996	102	175,000.00	0.00	175,000.00	159,418.00	0.00	0.00	159,418.00	159,418.00	15,582.00				
12(S)	17	00	0002	0000																								

MINISTERIO DE HACIENDA
CENTRALIZACIÓN DE LA INFORMACIÓN FINANCIERA DEL ESTADO
EJECUCIÓN DE LOS GASTOS Y APLICACIONES FINANCIERAS POR DESTINO DE FONDOS Y ESTRUCTURA
CORRESPONDIENTE AL MES DE MARZO DEL AÑO 2024

FORM. EP-02																	DESTINO DE FONDO:		ESTADO CIERRE:						
CODIGO DEL CAPITULO: 7001																	DESTINO DE FONDO:		ESTADO CIERRE:						
DENOMINACION: AYUNTAMIENTO DEL DISTRITO NACIONAL																	DESTINO DE FONDO:		ESTADO CIERRE:						
DESTINO DE FONDO	Estructura				INSTITUCION RECEPTORA	CODIGO SNP	Clasificador de Gasto					FUNCION	FUENTE FINANCIAMIENTO	FUENTE ESPECIFICA	ORGANISMO FINANCIADOR	Presupuesto			Etapas del Gasto						
	PARTIDA NO ASIGNADA A PROGRAMA	PROGRAMA	PROYECTO	ACTIVIDAD/OBRA			TIPO	CONCEPTO	CUENTA	SUBCUENTA	AUXILIAR					DENOMINACION DEL GASTO	Presupuesto Original Período Actual	Modificaciones Acumuladas	Vigente	Acumulado Anterior	Compromiso	Devengado	Pagado	Devengado a la fecha	Balance Disponible Anual
1	2	3	4	5	6	7	8	9	10	11	12	13	14	15	16	17	18	19	20=18+19	21	22	23	24	25 = 21 + 23	26= 20-25
12(S)	17	00	0002	0000		2	3	6	3	04	Herramientas menores	1.1.02	20	1955	100	300,000.00	0.00	300,000.00	0.00	0.00	0.00	0.00	0.00	0.00	300,000.00
12(S)	17	00	0002	0000		2	3	6	3	06	Productos metálicos	1.1.02	20	1955	100	1,000,000.00	0.00	1,000,000.00	4,574.13	20,098.80	20,098.80	20,098.80	24,672.93	975,327.07	
12(S)	17	00	0002	0000		2	3	7			COMBUSTIBLES, LUBRICANTES, PRODUCTOS					4,000,000.00	0.00	4,000,000.00	0.00	0.00	198,712.00	198,712.00	0.00	198,712.00	3,801,288.00
12(S)	17	00	0002	0000		2	3	7	2		Productos químicos y conexos					4,000,000.00	0.00	4,000,000.00	0.00	0.00	198,712.00	198,712.00	0.00	198,712.00	3,801,288.00
12(S)	17	00	0002	0000		2	3	7	2	06	Pinturas, lacas, barnices, diluyentes y absorbentes para	1.1.02	20	1955	100	4,000,000.00	0.00	4,000,000.00	0.00	0.00	198,712.00	198,712.00	0.00	198,712.00	3,801,288.00
12(S)	17	00	0002	0000		2	3	9			PRODUCTOS Y ÚTILES VARIOS					855,000.00	5,574,200.00	6,429,200.00	38,051.93	51,390.36	51,390.36	51,390.36	89,442.29	6,339,757.71	
12(S)	17	00	0002	0000		2	3	9	1		Útiles y materiales de limpieza e higiene					25,000.00	0.00	25,000.00	0.00	0.00	0.00	0.00	0.00	25,000.00	
12(S)	17	00	0002	0000		2	3	9	1	01	Útiles y materiales de limpieza e higiene	4.1.02	30	9996	102	25,000.00	0.00	25,000.00	0.00	0.00	0.00	0.00	0.00	25,000.00	
12(S)	17	00	0002	0000		2	3	9	2		Útiles y materiales de escritorio, oficina,					100,000.00	0.00	100,000.00	0.00	2,915.76	2,915.76	2,915.76	2,915.76	97,084.24	
12(S)	17	00	0002	0000		2	3	9	2	01	Útiles y materiales de escritorio, oficina e informática	4.1.02	30	9996	102	100,000.00	0.00	100,000.00	0.00	2,915.76	2,915.76	2,915.76	2,915.76	97,084.24	
12(S)	17	00	0002	0000		2	3	9	9		Productos y útiles varios no identificados					730,000.00	5,574,200.00	6,304,200.00	38,051.93	48,474.60	48,474.60	48,474.60	86,526.53	6,217,673.47	
12(S)	17	00	0002	0000		2	3	9	9	01	Productos y Útiles Varios n.i.p	1.1.02	20	1955	100	550,000.00	0.00	550,000.00	30,600.98	39,728.44	39,728.44	39,728.44	70,329.42	479,670.58	
12(S)	17	00	0002	0000		2	3	9	9	01	Productos y Útiles Varios n.i.p	4.1.02	30	9996	102	180,000.00	0.00	180,000.00	7,450.95	8,746.16	8,746.16	8,746.16	163,802.89		
12(S)	17	00	0002	0000		2	3	9	9	04	Productos y útiles de defensa y seguridad	1.1.02	10	0100	100	0.00	5,574,200.00	5,574,200.00	0.00	0.00	0.00	0.00	0.00	5,574,200.00	
12(S)	17	00	0003	0000							Gestión de conservación y control del medio					30,485,000.00	1,270,549.80	31,755,549.80	3,156,503.40	2,554,015.02	1,755,298.92	2,125,238.92	4,911,802.32	26,843,747.48	
12(S)	17	00	0003	0000							NO APLICA					30,485,000.00	1,270,549.80	31,755,549.80	3,156,503.40	2,554,015.02	1,755,298.92	2,125,238.92	4,911,802.32	26,843,747.48	
12(S)	17	00	0003	0000							30,485,000.00				1,270,549.80	1,270,549.80	3,156,503.40	2,554,015.02	1,755,298.92	2,125,238.92	4,911,802.32	26,843,747.48			
12(S)	17	00	0003	0000							30,485,000.00				1,270,549.80	1,270,549.80	3,156,503.40	2,554,015.02	1,755,298.92	2,125,238.92	4,911,802.32	26,843,747.48			
12(S)	17	00	0003	0000		2					GASTOS					30,485,000.00	1,270,549.80	31,755,549.80	3,156,503.40	2,554,015.02	1,755,298.92	2,125,238.92	4,911,802.32	26,843,747.48	
12(S)	17	00	0003	0000		2	2				CONTRATACIÓN DE SERVICIOS					23,555,000.00	0.00	23,555,000.00	2,991,478.74	1,713,206.44	1,840,510.44	1,840,450.44	60,180.00	19,083,010.82	
12(S)	17	00	0003	0000		2	2	4			TRANSPORTE Y ALMACENAJE					19,680,000.00	1,700,000.00	21,380,000.00	2,971,418.74	1,440,390.44	1,440,390.44	1,820,390.44	4,411,809.18	16,968,190.82	
12(S)	17	00	0003	0000		2	2	4	2		Fletes					19,680,000.00	1,700,000.00	21,380,000.00	2,971,418.74	1,440,390.44	1,440,390.44	1,820,390.44	4,411,809.18	16,968,190.82	
12(S)	17	00	0003	0000		2	2	4	2	01	Fletes	3.2.99	30	9996	102	19,680,000.00	1,700,000.00	21,380,000.00	2,971,418.74	1,440,390.44	1,440,390.44	1,820,390.44	4,411,809.18	16,968,190.82	
12(S)	17	00	0003	0000		2	2	5			ALQUILERES Y RENTAS					3,600,000.00	-1,700,000.00	1,900,000.00	0.00	232,696.00	0.00	0.00	0.00	1,900,000.00	
12(S)	17	00	0003	0000		2	2	5	4		Alquileres de equipos de transporte, tracción y					3,600,000.00	-1,700,000.00	1,900,000.00	0.00	232,696.00	0.00	0.00	0.00	1,900,000.00	
12(S)	17	00	0003	0000		2	2	5	4	01	Alquileres de equipos de transporte, tracción y elevación	3.2.99	30	9996	102	3,600,000.00	-1,700,000.00	1,900,000.00	0.00	232,696.00	0.00	0.00	0.00	1,900,000.00	
12(S)	17	00	0003	0000		2	2	7			SERVICIOS DE CONSERVACIÓN, REPARACIONES					25,000.00	0.00	25,000.00	0.00	0.00	0.00	0.00	0.00	25,000.00	
12(S)	17	00	0003	0000		2	2	7	2		Mantenimiento y reparación de maquinarias y					25,000.00	0.00	25,000.00	0.00	0.00	0.00	0.00	0.00	25,000.00	
12(S)	17	00	0003	0000		2	2	7	2	06	Mantenimiento y reparación de equipos de transporte,	3.2.99	30	9996	102	25,000.00	0.00	25,000.00	0.00	0.00	0.00	0.00	0.00	25,000.00	
12(S)	17	00	0003	0000		2	2	8			OTROS SERVICIOS NO INCLUIDOS EN CONCEPTOS					250,000.00	0.00	250,000.00	20,060.00	40,120.00	40,120.00	20,060.00	60,180.00	189,820.00	
12(S)	17	00	0003	0000		2	2	8	7		Servicios Técnicos y Profesionales					250,000.00	0.00	250,000.00	20,060.00	40,120.00	40,120.00	20,060.00	60,180.00	189,820.00	
12(S)	17	00	0003	0000		2	2	8	7	06	Otros servicios técnicos profesionales	3.2.99	30	9996	102	250,000.00	0.00	250,000.00	20,060.00	40,120.00	40,120.00	20,060.00	60,180.00	189,820.00	
12(S)	17	00	0003	0000		2	3				MATERIALES Y SUMINISTROS					6,930,000.00	1,270,549.80	8,200,549.80	165,024.66	840,808.58	1,755,298.92	284,788.48	192,336.46	7,760,736.66	
12(S)	17	00	0003	0000		2	3	1			ALIMENTOS Y PRODUCTOS AGROFORESTALES					2,400,000.00	1,270,549.80	3,670,549.80	32,256.00	6,745.00	6,745.00	6,745.00	39,001.00	3,631,548.80	
12(S)	17	00	0003	0000		2	3	1	1		Alimentos y bebidas para personas					400,000.00	0.00	400,000.00	17,256.00	6,745.00	6,745.00	6,745.00	24,001.00	375,999.00	
12(S)	17	00	0003	0000		2	3	1	1	01	Alimentos y bebidas para personas	3.2.99	30	9996	102	400,000.00	0.00	400,000.00	17,256.00	6,745.00	6,745.00	6,745.00	24,001.00	375,999.00	
12(S)	17	00	0003	0000		2	3	1	3		Productos agroforestales y pecuarios					2,000,000.00	1,270,549.80	3,270,549.80	15,000.00	0.00	0.00	0.00	15,000.00	3,255,549.80	
12(S)	17	00	0003	0000		2	3	1	3	03	Productos forestales	3.2.99	30	9998	102	0.00	1,270,549.80	1,270,549.80	0.00	0.00	0.00	0.00	0.00	1,270,549.80	
12(S)	17	00	0003	0000		2	3	1	3	03	Productos forestales	3.2.99	30	9996	102	2,000,000.00	0.00	2,000,000.00	15,000.00	0.00	0.00	0.00	15,000.00	1,985,000.00	
12(S)	17	00	0003	0000		2	3	2			TEXTILES Y VESTUARIOS					500,000.00	-155,000.00	345,000.00	0.00	0.00	0.00	0.00	0.00	345,000.00	
12(S)	17	00	0003	0000																					

MINISTERIO DE HACIENDA
CENTRALIZACIÓN DE LA INFORMACIÓN FINANCIERA DEL ESTADO
EJECUCIÓN DE LOS GASTOS Y APLICACIONES FINANCIERAS POR DESTINO DE FONDOS Y ESTRUCTURA
CORRESPONDIENTE AL MES DE MARZO DEL AÑO 2024

FORM. EP-02														DESTINO DE FONDO: TODOS				ESTADO CIERRE: En Registro								
CODIGO DEL CAPITULO: 7001																										
DENOMINACION: AYUNTAMIENTO DEL DISTRITO NACIONAL																										
DESTINO DE FONDO	Estructura				INSTITUCION RECEPTORA	CODIGO SNP	Clasificador de Gasto					FUNCION	FUENTE FINANCIAMIENTO	FUENTE ESPECIFICA	ORGANISMO FINANCIADOR	Presupuesto			Etapas del Gasto							
	PARTIDA NO ASIGNADA A PROGRAMA	PROGRAMA	PROYECTO	ACTIVIDAD/OBRA			TIPO	CONCEPTO	CUENTA	SUBCUENTA	AUXILIAR					DENOMINACION DEL GASTO	Presupuesto Original Periodo Actual	Modificaciones Acumuladas	Vigente	Acumulado Anterior	Compromiso	Devengado	Pagado	Devengado a la fecha	Balance Disponible Anual	
1	2	3	4	5	6	7	8	9	10	11	12	13	14	15	16	17	18	19	20=18 + 19	21	22	23	24	25 = 21 + 23	26= 20-25	
12(S)	17	00	0003	0000		2	3	6	3	06		Productos metálicos	3.2.99	30	9996	102	150,000.00	0.00	150,000.00	104,626.95	0.00	0.00	0.00	0.00	104,626.95	45,373.05
12(S)	17	00	0003	0000		2	3	7				COMBUSTIBLES, LUBRICANTES, PRODUCTOS	3.2.99	30	9996	102	395,000.00	155,000.00	550,000.00	0.00	193,500.00	0.00	0.00	0.00	0.00	550,000.00
12(S)	17	00	0003	0000		2	3	7	1			Combustibles y lubricantes	3.2.99	30	9996	102	300,000.00	0.00	300,000.00	0.00	0.00	0.00	0.00	0.00	0.00	300,000.00
12(S)	17	00	0003	0000		2	3	7	1	05		Aceites y grasas	3.2.99	30	9996	102	300,000.00	0.00	300,000.00	0.00	0.00	0.00	0.00	0.00	0.00	300,000.00
12(S)	17	00	0003	0000		2	3	7	2			Productos químicos y conexos	3.2.99	30	9996	102	95,000.00	155,000.00	250,000.00	0.00	193,500.00	0.00	0.00	0.00	0.00	250,000.00
12(S)	17	00	0003	0000		2	3	7	2	04		Abonos y fertilizantes	3.2.99	30	9996	102	95,000.00	155,000.00	250,000.00	0.00	193,500.00	0.00	0.00	0.00	0.00	250,000.00
12(S)	17	00	0003	0000		2	3	9				PRODUCTOS Y ÚTILES VARIOS	3.2.99	30	9996	102	785,000.00	0.00	785,000.00	13,141.71	179,194.75	179,194.75	179,194.75	192,336.46	592,663.54	
12(S)	17	00	0003	0000		2	3	9	1			Útiles y materiales de limpieza e higiene	3.2.99	30	9996	102	75,000.00	0.00	75,000.00	0.00	0.00	0.00	0.00	0.00	0.00	75,000.00
12(S)	17	00	0003	0000		2	3	9	1	01		Útiles y materiales de limpieza e higiene	3.2.99	30	9996	102	75,000.00	0.00	75,000.00	0.00	0.00	0.00	0.00	0.00	0.00	75,000.00
12(S)	17	00	0003	0000		2	3	9	2			Útiles y materiales de escritorio, oficina,	3.2.99	30	9996	102	35,000.00	0.00	35,000.00	8,760.01	5,727.02	5,727.02	5,727.02	14,487.03	20,512.97	
12(S)	17	00	0003	0000		2	3	9	2	01		Útiles y materiales de escritorio, oficina e informática	3.2.99	30	9996	102	35,000.00	0.00	35,000.00	8,760.01	5,727.02	5,727.02	5,727.02	14,487.03	20,512.97	
12(S)	17	00	0003	0000		2	3	9	6			Productos eléctricos y afines	3.2.99	30	9996	102	25,000.00	0.00	25,000.00	0.00	0.00	0.00	0.00	0.00	0.00	25,000.00
12(S)	17	00	0003	0000		2	3	9	6	01		Productos eléctricos y afines	3.2.99	30	9996	102	25,000.00	0.00	25,000.00	0.00	0.00	0.00	0.00	0.00	0.00	25,000.00
12(S)	17	00	0003	0000		2	3	9	8			Repuestos y accesorios menores	3.2.99	30	9996	102	350,000.00	0.00	350,000.00	0.00	134,986.06	134,986.06	134,986.06	134,986.06	215,013.94	
12(S)	17	00	0003	0000		2	3	9	8	01		Repuestos	3.2.99	30	9996	102	350,000.00	0.00	350,000.00	0.00	134,986.06	134,986.06	134,986.06	134,986.06	215,013.94	
12(S)	17	00	0003	0000		2	3	9	9			Productos y útiles varios no identificados	3.2.99	30	9996	102	300,000.00	0.00	300,000.00	4,381.70	38,481.67	38,481.67	38,481.67	42,863.37	257,136.63	
12(S)	17	00	0003	0000		2	3	9	9	01		Productos y útiles varios n.i.p	3.2.99	30	9996	102	300,000.00	0.00	300,000.00	4,381.70	38,481.67	38,481.67	38,481.67	42,863.37	257,136.63	
12(S)	17	00	0004	0000								Sanearamiento ambiental					67,000,000.00	0.00	67,000,000.00	7,014,581.83	6,165,430.07	8,266,279.04	2,182,482.25	15,280,860.87	51,719,139.13	
12(S)	17	00	0004	0000								NO APLICA					67,000,000.00	0.00	67,000,000.00	7,014,581.83	6,165,430.07	8,266,279.04	2,182,482.25	15,280,860.87	51,719,139.13	
12(S)	17	00	0004	0000								GASTOS					67,000,000.00	0.00	67,000,000.00	7,014,581.83	6,165,430.07	8,266,279.04	2,182,482.25	15,280,860.87	51,719,139.13	
12(S)	17	00	0004	0000			2					CONTRATACIÓN DE SERVICIOS					67,000,000.00	0.00	67,000,000.00	7,014,581.83	6,165,430.07	8,266,279.04	2,182,482.25	15,280,860.87	51,719,139.13	
12(S)	17	00	0004	0000			2	2				SERVICIOS DE CONSERVACIÓN, REPARACIONES					67,000,000.00	0.00	67,000,000.00	7,014,581.83	6,165,430.07	8,266,279.04	2,182,482.25	15,280,860.87	51,719,139.13	
12(S)	17	00	0004	0000			2	2	7			Contratación de mantenimiento y reparaciones					67,000,000.00	0.00	67,000,000.00	7,014,581.83	6,165,430.07	8,266,279.04	2,182,482.25	15,280,860.87	51,719,139.13	
12(S)	17	00	0004	0000			2	2	7	1		Otros mantenimientos, reparaciones y sus derivados, no	3.2.99	30	9995	102	67,000,000.00	0.00	67,000,000.00	7,014,581.83	6,165,430.07	8,266,279.04	2,182,482.25	15,280,860.87	51,719,139.13	
12(S)	17	00	0004	0000			2	2	7	1	99	Seguridad y vigilancia de los espacios públicos					67,000,000.00	28,664,998.78	48,994,998.78	2,745,895.00	2,020,689.02	2,020,689.02	2,020,689.02	4,766,584.02	44,228,414.76	
12(S)	17	00	0005	0000								NO APLICA					20,330,000.00	28,664,998.78	48,994,998.78	2,745,895.00	2,020,689.02	2,020,689.02	2,020,689.02	4,766,584.02	44,228,414.76	
12(S)	17	00	0005	0000								GASTOS					20,330,000.00	28,664,998.78	48,994,998.78	2,745,895.00	2,020,689.02	2,020,689.02	2,020,689.02	4,766,584.02	44,228,414.76	
12(S)	17	00	0005	0000			2					CONTRATACIÓN DE SERVICIOS					20,330,000.00	28,664,998.78	48,994,998.78	2,745,895.00	2,020,689.02	2,020,689.02	2,020,689.02	4,766,584.02	44,228,414.76	
12(S)	17	00	0005	0000			2	2				PUBLICIDAD, IMPRESIÓN Y ENCUADERNACIÓN					980,000.00	3,454,279.24	4,434,279.24	0.00	773,700.00	773,700.00	773,700.00	2,200.00	3,660,579.24	
12(S)	17	00	0005	0000			2	2	2			Impresión, encuadernación y rotulación					20,000.00	0.00	20,000.00	0.00	0.00	0.00	0.00	0.00	0.00	20,000.00
12(S)	17	00	0005	0000			2	2	2	2		Impresión, encuadernación y rotulación	1.4.01	30	9995	102	20,000.00	0.00	20,000.00	0.00	0.00	0.00	0.00	0.00	0.00	20,000.00
12(S)	17	00	0005	0000			2	2	3			VIÁTICOS					180,000.00	775,000.00	955,000.00	0.00	771,500.00	771,500.00	771,500.00	771,500.00	183,500.00	
12(S)	17	00	0005	0000			2	2	3	1		Viáticos dentro del país					0.00	775,000.00	775,000.00	0.00	771,500.00	771,500.00	771,500.00	771,500.00	3,500.00	
12(S)	17	00	0005	0000			2	2	3	1	01	Viáticos dentro del país	1.4.01	30	9995	102	0.00	775,000.00	775,000.00	0.00	771,500.00	771,500.00	771,500.00	771,500.00	3,500.00	
12(S)	17	00	0005	0000			2	2	3	2		Viáticos fuera del país					180,000.00	0.00	180,000.00	0.00	0.00	0.00	0.00	0.00	0.00	180,000.00
12(S)	17	00	0005	0000			2	2	3	2	01	Viáticos fuera del país	1.4.01	30	9995	102	180,000.00	0.00	180,000.00	0.00	0.00	0.00	0.00	0.00	0.00	180,000.00
12(S)	17	00	0005	0000			2	2	4			TRANSPORTE Y ALMACENAJE					80,000.00	0.00	80,000.00	0.00	0.00	0.00	0.00	0.00	0.00	80,000.00
12(S)	17	00	0005	0000			2	2	4	1		Pasajes y gastos de transporte					80,000.00	0.00	80,000.00	0.00	0.00	0.00	0.00	0.00	0.00	80,000.00
12(S)	17	00	0005	0000			2	2	4	1	01	Pasajes y gastos de transporte	1.4.01	30	9995	102	80,000.00	0.00	80,000.00	0.00	0.00	0.00	0.00	0.00	0.00	80,000.00
12(S)	17	00	0005	0000			2	2	7			SERVICIOS DE CONSERVACIÓN, REPARACIONES					700,000.00	2,679,279.24	3,379,279.24	0.00	2,200.00	2,200.00	2,200.00	2,200.00	3,377,079.24	
12(S)	17	00	0005	0000			2	2	7	2		Mantenimiento y reparación de maquinarias y					700,000.00	2,679,279.24	3,379,279.24	0.00	2,200.00	2,200.00	2,200.00	2,200.00	3,377,079.24	
12(S)	17	00	0005	0000			2	2	7	2	06	Mantenimiento y reparación de equipos de transporte,	1.4.01	10	0100											

MINISTERIO DE HACIENDA
CENTRALIZACIÓN DE LA INFORMACIÓN FINANCIERA DEL ESTADO
EJECUCIÓN DE LOS GASTOS Y APLICACIONES FINANCIERAS POR DESTINO DE FONDOS Y ESTRUCTURA
CORRESPONDIENTE AL MES DE MARZO DEL AÑO 2024

FORM. EP-02													CODIGO DEL CAPITULO: 7001		DESTINO DE FONDO: TODOS										
DENOMINACION: AYUNTAMIENTO DEL DISTRITO NACIONAL													ESTADO CIERRE: En Registro												
DESTINO DE FONDO	Estructura				INSTITUCION RECEPTORA	CODIGO SNP	Clasificador de Gasto					FUNCION	FUENTE FINANCIAMIENTO	FUENTE ESPECIFICA	ORGANISMO FINANCIADOR	Presupuesto			Etapas del Gasto						
	PARTIDA NO ASIGNADA A PROGRAMA	PROGRAMA	PROYECTO	ACTIVIDAD/OBRA			TIPO	CONCEPTO	CUENTA	SUBCUENTA	AUXILIAR					DENOMINACION DEL GASTO	Presupuesto Original Periodo Actual	Modificaciones Acumuladas	Vigente	Acumulado Anterior	Compromiso	Devengado	Pagado	Devengado a la fecha	Balance Disponible Anual
1	2	3	4	5	6	7	8	9	10	11	12	13	14	15	16	17	18	19	20=18+19	21	22	23	24	25 = 21 + 23	26= 20-25
12(S)		17	00	0005	0000		2	3	1	1	01	Alimentos y bebidas para personas	1.4.01	30	9995	102	16,000,000.00	0.00	16,000,000.00	2,745,895.00	1,141,320.00	1,141,320.00	1,141,320.00	3,887,215.00	12,112,785.00
12(S)		17	00	0005	0000		2	3	2			TEXTILES Y VESTUARIOS					2,800,000.00	3,683,000.00	6,483,000.00	0.00	27,999.76	27,999.76	27,999.76	27,999.76	6,455,000.24
12(S)		17	00	0005	0000		2	3	2	3		Prendas y accesorios de vestir					2,000,000.00	2,864,000.00	4,864,000.00	0.00	27,999.76	27,999.76	27,999.76	27,999.76	4,836,000.24
12(S)		17	00	0005	0000		2	3	2	3	01	Prendas y accesorios de vestir	1.4.01	10	0100	100	0.00	2,864,000.00	2,864,000.00	0.00	0.00	0.00	0.00	0.00	2,864,000.00
12(S)		17	00	0005	0000		2	3	2	3	01	Prendas y accesorios de vestir	1.4.01	30	9995	102	2,000,000.00	0.00	2,000,000.00	0.00	27,999.76	27,999.76	27,999.76	27,999.76	1,972,000.24
12(S)		17	00	0005	0000		2	3	2	4		Calzados					800,000.00	819,000.00	1,619,000.00	0.00	0.00	0.00	0.00	0.00	1,619,000.00
12(S)		17	00	0005	0000		2	3	2	4	01	Calzados	1.4.01	10	0100	100	0.00	1,594,000.00	1,594,000.00	0.00	0.00	0.00	0.00	0.00	1,594,000.00
12(S)		17	00	0005	0000		2	3	2	4	01	Calzados	1.4.01	30	9995	102	800,000.00	-775,000.00	25,000.00	0.00	0.00	0.00	0.00	0.00	25,000.00
12(S)		17	00	0005	0000		2	3	6			PRODUCTOS DE MINERALES, METÁLICOS Y NO					0.00	2,035,119.54	2,035,119.54	0.00	0.00	0.00	0.00	0.00	2,035,119.54
12(S)		17	00	0005	0000		2	3	6	3		Productos metálicos y sus derivados					0.00	2,035,119.54	2,035,119.54	0.00	0.00	0.00	0.00	0.00	2,035,119.54
12(S)		17	00	0005	0000		2	3	6	3	06	Productos metálicos	1.4.01	40	9992	103	0.00	2,035,119.54	2,035,119.54	0.00	0.00	0.00	0.00	0.00	2,035,119.54
12(S)		17	00	0005	0000		2	3	7			COMBUSTIBLES, LUBRICANTES, PRODUCTOS					50,000.00	0.00	50,000.00	0.00	12,223.19	12,223.19	12,223.19	12,223.19	37,776.81
12(S)		17	00	0005	0000		2	3	7	1		Combustibles y lubricantes					50,000.00	0.00	50,000.00	0.00	12,223.19	12,223.19	12,223.19	12,223.19	37,776.81
12(S)		17	00	0005	0000		2	3	7	1	06	Lubricantes	1.4.01	30	9995	102	50,000.00	0.00	50,000.00	0.00	12,223.19	12,223.19	12,223.19	12,223.19	37,776.81
12(S)		17	00	0005	0000		2	3	9			PRODUCTOS Y ÚTILES VARIOS					500,000.00	7,439,800.00	7,939,800.00	0.00	65,446.07	65,446.07	65,446.07	65,446.07	7,874,353.93
12(S)		17	00	0005	0000		2	3	9	2		Útiles y materiales de escritorio, oficina,					100,000.00	0.00	100,000.00	0.00	9,914.00	9,914.00	9,914.00	9,914.00	90,086.00
12(S)		17	00	0005	0000		2	3	9	2	01	Útiles y materiales de escritorio, oficina e informática	1.4.01	30	9995	102	100,000.00	0.00	100,000.00	0.00	9,914.00	9,914.00	9,914.00	9,914.00	90,086.00
12(S)		17	00	0005	0000		2	3	9	6		Productos eléctricos y afines					100,000.00	0.00	100,000.00	0.00	11,500.00	11,500.00	11,500.00	11,500.00	88,500.00
12(S)		17	00	0005	0000		2	3	9	6	01	Productos eléctricos y afines	1.4.01	30	9995	102	100,000.00	0.00	100,000.00	0.00	11,500.00	11,500.00	11,500.00	11,500.00	88,500.00
12(S)		17	00	0005	0000		2	3	9	8		Repuestos y accesorios menores					100,000.00	0.00	100,000.00	0.00	0.00	0.00	0.00	0.00	100,000.00
12(S)		17	00	0005	0000		2	3	9	8	01	Repuestos	1.4.01	30	9995	102	100,000.00	0.00	100,000.00	0.00	0.00	0.00	0.00	0.00	100,000.00
12(S)		17	00	0005	0000		2	3	9	9		Productos y útiles varios no identificados					200,000.00	7,439,800.00	7,639,800.00	0.00	44,032.07	44,032.07	44,032.07	44,032.07	7,595,767.93
12(S)		17	00	0005	0000		2	3	9	9	01	Productos y Útiles Varios n.p	1.4.01	30	9995	102	200,000.00	0.00	200,000.00	0.00	44,032.07	44,032.07	44,032.07	44,032.07	155,967.93
12(S)		17	00	0005	0000		2	3	9	9	04	Productos y útiles de defensa y seguridad	1.4.01	10	0100	100	0.00	7,439,800.00	7,439,800.00	0.00	0.00	0.00	0.00	0.00	7,439,800.00
12(S)	96											Deuda Pública y otras operaciones financieras					32,812,500.00	0.00	32,812,500.00	0.00	0.00	0.00	0.00	0.00	32,812,500.00
12(S)	96											N/A					32,812,500.00	0.00	32,812,500.00	0.00	0.00	0.00	0.00	0.00	32,812,500.00
12(S)	96			0002								Pago de intereses					32,812,500.00	0.00	32,812,500.00	0.00	0.00	0.00	0.00	0.00	32,812,500.00
12(S)	96			0002	0000							NO APLICA					32,812,500.00	0.00	32,812,500.00	0.00	0.00	0.00	0.00	0.00	32,812,500.00
12(S)	96			0002	0000		2					GASTOS					32,812,500.00	0.00	32,812,500.00	0.00	0.00	0.00	0.00	0.00	32,812,500.00
12(S)	96			0002	0000		2	9				GASTOS FINANCIEROS					32,812,500.00	0.00	32,812,500.00	0.00	0.00	0.00	0.00	0.00	32,812,500.00
12(S)	96			0002	0000		2	9	1			INTERESES DE LA DEUDA PÚBLICA INTERNA					32,812,500.00	0.00	32,812,500.00	0.00	0.00	0.00	0.00	0.00	32,812,500.00
12(S)	96			0002	0000		2	9	1	1		Intereses de la deuda pública interna de corto plazo					25,000,000.00	0.00	25,000,000.00	0.00	0.00	0.00	0.00	0.00	25,000,000.00
12(S)	96			0002	0000		2	9	1	1	01	Intereses de la deuda pública interna de corto plazo	5.1.01	30	9996	102	25,000,000.00	0.00	25,000,000.00	0.00	0.00	0.00	0.00	0.00	25,000,000.00
12(S)	96			0002	0000		2	9	1	2		Intereses de la deuda pública interna de largo plazo					7,812,500.00	0.00	7,812,500.00	0.00	0.00	0.00	0.00	0.00	7,812,500.00
12(S)	96			0002	0000		2	9	1	2	01	Intereses de la deuda pública interna de largo plazo	5.1.01	30	9996	102	7,812,500.00	0.00	7,812,500.00	0.00	0.00	0.00	0.00	0.00	7,812,500.00
12(S)	98											Administración de contribuciones especiales					1,650,000.00	0.00	1,650,000.00	296,171.74	130,671.43	130,671.43	130,671.43	426,843.17	1,223,156.83
12(S)	98											N/A					1,650,000.00	0.00	1,650,000.00	296,171.74	130,671.43	130,671.43	130,671.43	426,843.17	1,223,156.83
12(S)	98			0000								Administración de contribuciones especiales					1,650,000.00	0.00	1,650,000.00	296,171.74	130,671.43	130,671.43	130,671.43	426,843.17	1,223,156.83
12(S)	98			0000	0000							NO APLICA					1,650,000.00	0.00	1,650,000.00	296,171.74	130,671.43	130,671.43	130,671.43	426,843.17	1,223,156.83
12(S)	98			0000	0000		2					GASTOS					1,650,000.00	0.00	1,650,000.00	296,171.74	130,671.43	130,671.43	130,671.43	426,843.17	1,223,156.83
12(S)	98			0000	0000		2	4				TRANSFERENCIAS CORRIENTES					1,650,000.00	0.00	1,650,000.00	296,171.74	130,671.43	130,671.43	130,671.43	426,843.17	1,223,156.83
12(S)	98			0000	0000		2	4	1			TRANSFERENCIAS CORRIENTES AL SECTOR PRIVADO					1,650,000.00	0.00	1,650,000.00	296,171.74	130,671.43	130,671.43	130,671.43	426,843.17	1,223,156.83
12(S)	98			0000	0000		2	4	1	1		Prestaciones a la seguridad social					1,650,000.00	0.00	1,650,000.00	296,171.74	130,671.43	130,671.43	130,671.43	426,843.17	1,223,156.83
12(S)	98			0000	0000		2	4	1	1	01	Pensiones	4.5.01	20	1955	100	1,650,000.00	0.00	1,650,000.00	296,171.74	130,671.43	130,671.43	130,671.43	426,843.17	1,223,156.83
13(E)																									

MINISTERIO DE HACIENDA
CENTRALIZACIÓN DE LA INFORMACIÓN FINANCIERA DEL ESTADO
EJECUCIÓN DE LOS GASTOS Y APLICACIONES FINANCIERAS POR DESTINO DE FONDOS Y ESTRUCTURA
CORRESPONDIENTE AL MES DE MARZO DEL AÑO 2024

FORM. EP-02						DESTINO DE FONDO: TODOS										ESTADO CIERRE: En Registro										
CODIGO DEL CAPITULO: 7001						DENOMINACION: AYUNTAMIENTO DEL DISTRITO NACIONAL																				
DESTINO DE FONDO	Estructura				INSTITUCION RECEPTORA	CODIGO SNP	Clasificador de Gasto					FUNCION	FUENTE FINANCIAMIENTO	FUENTE ESPECIFICA	ORGANISMO FINANCIADOR	Presupuesto			Etapas del Gasto							
	PARTIDA NO ASIGNADA A PROGRAMA	PROGRAMA	PROYECTO	ACTIVIDAD/OBRA			TIPO	CONCEPTO	CUENTA	SUBCUENTA	AUXILIAR					DENOMINACION DEL GASTO	Presupuesto Original Período Actual	Modificaciones Acumuladas	Vigente	Acumulado Anterior	Compromiso	Devengado	Pagado	Devengado a la fecha	Balance Disponible Anual	
1	2	3	4	5	6	7	8	9	10	11	12	13	14	15	16	17	18	19	20=18+19	21	22	23	24	25=21+23	26=20-25	
13(E)		14	00	0002	0000												6,300,000.00	0.00	6,300,000.00	300,000.00	1,402,499.80	150,000.00	300,000.00	450,000.00	5,850,000.00	
13(E)		14	00	0002	0000		2					GASTOS					6,300,000.00	0.00	6,300,000.00	300,000.00	1,402,499.80	150,000.00	300,000.00	450,000.00	5,850,000.00	
13(E)		14	00	0002	0000		2	2				CONTRATACIÓN DE SERVICIOS					6,300,000.00	0.00	6,300,000.00	300,000.00	1,402,499.80	150,000.00	300,000.00	450,000.00	5,850,000.00	
13(E)		14	00	0002	0000		2	2	5			ALQUILERES Y RENTAS					1,800,000.00	0.00	1,800,000.00	300,000.00	150,000.00	150,000.00	300,000.00	450,000.00	1,350,000.00	
13(E)		14	00	0002	0000		2	2	5	1		Alquileres y rentas de edificaciones y locales					1,800,000.00	0.00	1,800,000.00	300,000.00	150,000.00	150,000.00	300,000.00	450,000.00	1,350,000.00	
13(E)		14	00	0002	0000		2	2	5	1	01	Alquileres y rentas de edificaciones y locales	4.3.05	30	9995	102	1,800,000.00	0.00	1,800,000.00	300,000.00	150,000.00	150,000.00	300,000.00	450,000.00	1,350,000.00	
13(E)		14	00	0002	0000		2	2	8			OTROS SERVICIOS NO INCLUIDOS EN CONCEPTOS					4,500,000.00	0.00	4,500,000.00	0.00	1,252,499.80	0.00	0.00	0.00	4,500,000.00	
13(E)		14	00	0002	0000		2	2	8	4		Servicios funerarios y gastos conexos					4,500,000.00	0.00	4,500,000.00	0.00	1,252,499.80	0.00	0.00	0.00	4,500,000.00	
13(E)		14	00	0002	0000		2	2	8	4	01	Servicios funerarios y gastos conexos	4.3.05	30	9995	102	4,500,000.00	0.00	4,500,000.00	0.00	1,252,499.80	0.00	0.00	0.00	4,500,000.00	
13(E)		15	00									Desarrollo social y participación comunitaria					109,584,133.00	8,400,000.00	117,984,133.00	16,822,444.32	8,982,569.21	10,811,276.60	15,048,741.90	27,633,720.92	90,350,412.08	
13(E)		15	00									N/A					109,584,133.00	8,400,000.00	117,984,133.00	16,822,444.32	8,982,569.21	10,811,276.60	15,048,741.90	27,633,720.92	90,350,412.08	
13(E)		15	00	0001	0000							Servicios de educación ciudadana y biblioteca					32,825,840.00	404,000.00	33,229,840.00	1,466,351.85	1,319,927.00	513,540.00	729,673.63	1,979,891.85	31,249,948.15	
13(E)		15	00	0001	0000							NO APLICA					32,825,840.00	404,000.00	33,229,840.00	1,466,351.85	1,319,927.00	513,540.00	729,673.63	1,979,891.85	31,249,948.15	
13(E)		15	00	0001	0000		2					GASTOS					32,825,840.00	404,000.00	33,229,840.00	1,466,351.85	1,319,927.00	513,540.00	729,673.63	1,979,891.85	31,249,948.15	
13(E)		15	00	0001	0000		2	2				CONTRATACIÓN DE SERVICIOS					2,185,840.00	-57,000.00	2,128,840.00	379,139.81	0.00	0.00	132,000.00	59,000.00	1,749,700.19	
13(E)		15	00	0001	0000		2	2	5			ALQUILERES Y RENTAS					1,435,840.00	0.00	1,435,840.00	320,139.81	0.00	0.00	132,000.00	320,139.81	1,115,700.19	
13(E)		15	00	0001	0000		2	2	5	1		Alquileres y rentas de edificaciones y locales					1,310,840.00	0.00	1,310,840.00	320,139.81	0.00	0.00	132,000.00	320,139.81	990,700.19	
13(E)		15	00	0001	0000		2	2	5	1	01	Alquileres y rentas de edificaciones y locales	4.4.09	30	9995	102	1,310,840.00	0.00	1,310,840.00	320,139.81	0.00	0.00	132,000.00	320,139.81	990,700.19	
13(E)		15	00	0001	0000		2	2	5	8		Otros alquileres					125,000.00	0.00	125,000.00	0.00	0.00	0.00	0.00	0.00	125,000.00	
13(E)		15	00	0001	0000		2	2	5	8	01	Otros alquileres y arrendamientos por derechos de usos	4.5.10	30	9995	102	125,000.00	0.00	125,000.00	0.00	0.00	0.00	0.00	0.00	0.00	125,000.00
13(E)		15	00	0001	0000		2	2	8			OTROS SERVICIOS NO INCLUIDOS EN CONCEPTOS					750,000.00	-57,000.00	693,000.00	59,000.00	0.00	0.00	0.00	59,000.00	634,000.00	
13(E)		15	00	0001	0000		2	2	8	7		Servicios Técnicos y Profesionales					750,000.00	-57,000.00	693,000.00	59,000.00	0.00	0.00	0.00	59,000.00	634,000.00	
13(E)		15	00	0001	0000		2	2	8	7	04	Servicios de capacitación	4.5.10	30	9995	102	300,000.00	-25,000.00	275,000.00	0.00	0.00	0.00	0.00	0.00	275,000.00	
13(E)		15	00	0001	0000		2	2	8	7	06	Otros servicios técnicos profesionales	4.6.03	30	9995	102	450,000.00	-32,000.00	418,000.00	59,000.00	0.00	0.00	0.00	59,000.00	359,000.00	
13(E)		15	00	0001	0000		2	3				MATERIALES Y SUMINISTROS					10,400,000.00	61,000.00	10,461,000.00	0.00	806,387.00	0.00	0.00	0.00	10,461,000.00	
13(E)		15	00	0001	0000		2	3	1			ALIMENTOS Y PRODUCTOS AGROFORESTALES					3,200,000.00	25,000.00	3,225,000.00	500,000.00	0.00	0.00	0.00	0.00	3,225,000.00	
13(E)		15	00	0001	0000		2	3	1	1		Alimentos y bebidas para personas					3,200,000.00	0.00	3,200,000.00	0.00	500,000.00	0.00	0.00	0.00	3,200,000.00	
13(E)		15	00	0001	0000		2	3	1	1	01	Alimentos y bebidas para personas	4.5.10	30	9995	102	3,200,000.00	0.00	3,200,000.00	0.00	500,000.00	0.00	0.00	0.00	3,200,000.00	
13(E)		15	00	0001	0000		2	3	1	4		Madera, corcho y sus manufacturas					0.00	25,000.00	25,000.00	0.00	0.00	0.00	0.00	0.00	25,000.00	
13(E)		15	00	0001	0000		2	3	1	4	01	Madera, corcho y sus manufacturas	4.5.10	30	9995	102	0.00	25,000.00	25,000.00	0.00	0.00	0.00	0.00	0.00	25,000.00	
13(E)		15	00	0001	0000		2	3	2			TEXTILES Y VESTUARIOS					0.00	400,000.00	400,000.00	0.00	306,387.00	0.00	0.00	0.00	400,000.00	
13(E)		15	00	0001	0000		2	3	2	3		Prendas y accesorios de vestir					0.00	400,000.00	400,000.00	0.00	306,387.00	0.00	0.00	0.00	400,000.00	
13(E)		15	00	0001	0000		2	3	2	3	01	Prendas y accesorios de vestir	4.5.10	30	9995	102	0.00	400,000.00	400,000.00	0.00	306,387.00	0.00	0.00	0.00	400,000.00	
13(E)		15	00	0001	0000		2	3	2	9		PRODUCTOS Y ÚTILES VARIOS					7,200,000.00	-364,000.00	6,836,000.00	0.00	0.00	0.00	0.00	0.00	6,836,000.00	
13(E)		15	00	0001	0000		2	3	2			Útiles y materiales de escritorio, oficina,					0.00	36,000.00	36,000.00	0.00	0.00	0.00	0.00	0.00	36,000.00	
13(E)		15	00	0001	0000		2	3	2	01		Útiles y materiales de escritorio, oficina e informática	4.6.03	30	9995	102	0.00	36,000.00	36,000.00	0.00	0.00	0.00	0.00	0.00	36,000.00	
13(E)		15	00	0001	0000		2	3	2	9		Productos y útiles varios no identificados					7,200,000.00	-400,000.00	6,800,000.00	0.00	0.00	0.00	0.00	0.00	6,800,000.00	
13(E)		15	00	0001	0000		2	3	2	9	05	Productos y útiles diversos	4.5.10	30	9995	102	7,200,000.00	-400,000.00	6,800,000.00	0.00	0.00	0.00	0.00	0.00	6,800,000.00	
13(E)		15	00	0001	0000		2	4				TRANSFERENCIAS CORRIENTES					20,240,000.00	400,000.00	20,640,000.00	1,087,212.04	513,540.00	513,540.00	597,673.63	1,600,752.04	19,039,247.96	
13(E)		15	00	0001	0000		2	4	1			TRANSFERENCIAS CORRIENTES AL SECTOR PRIVADO					20,240,000.00	400,000.00	20,640,000.00	1,087,212.04	513,540.00	513,540.00	597,673.63	1,600,752.04	19,039,247.96	
13(E)		15	00	0001	0000		2	4	1	2		Ayudas y donaciones a personas					20,240,000.00	400,000.00	20,640,000.00	1,087,212.04	513,540.00	513,540.00	597,673.63	1,600,752.04	19,039,247.96	
13(E)		15	00	0001	0000		2	4	1	2	01	Ayudas y donaciones programadas a hogares y personas	4.5.10	30	9995	102	15,240,000.00	0.00	15,240,000.00	0.00	515,000.00	320,000.00	320,000.00	835,000.00	14,405,000.00	
13(E)		15	00	0001	0000		2	4	1	2	01	Ayudas y donaciones programadas a hogares y personas	4.5.10	30	9998	102	0.00	400,000.00	400,000.00	0.00	0.00	0.00	0.00	0.00	400,00	

MINISTERIO DE HACIENDA
CENTRALIZACIÓN DE LA INFORMACIÓN FINANCIERA DEL ESTADO
EJECUCIÓN DE LOS GASTOS Y APLICACIONES FINANCIERAS POR DESTINO DE FONDOS Y ESTRUCTURA
CORRESPONDIENTE AL MES DE MARZO DEL AÑO 2024

FORM. EP-02
CODIGO DEL CAPITULO: 7001
DENOMINACION: AYUNTAMIENTO DEL DISTRITO NACIONAL

DESTINO DE FONDO: TODOS
ESTADO CIERRE: En Registro

DESTINO DE FONDO	Estructura					INSTITUCION RECEPTORA	CODIGO SNP	Clasificador de Gasto					FUNCION	FUENTE FINANCIAMIENTO	FUENTE ESPECIFICA	ORGANISMO FINANCIADOR	Presupuesto			Etapas del Gasto						
	PARTIDA NO ASIGNADA A PROGRAMA	PROGRAMA	PROYECTO	ACTIVIDAD/OBRA	SUBCuenta			TIPO	CONCEPTO	CUENTA	SUBCuenta	AUXILIAR					DENOMINACION DEL GASTO	Presupuesto Original Periodo Actual	Modificaciones Acumuladas	Vigente	Acumulado Anterior	Compromiso	Devengado	Pagado	Devengado a la fecha	Balance Disponible Anual
13(E)	15	00	0002	0000			2	2	2	2	Impresión, encuadernación y rotulación	2,395,000.00	0.00	2,395,000.00	53,572.00	106,325.08	77,703.00	77,703.00	131,275.00	2,263,725.00						
13(E)	15	00	0002	0000			2	2	2	2	Impresión, encuadernación y rotulación	150,000.00	0.00	150,000.00	0.00	28,622.08	0.00	0.00	0.00	0.00	150,000.00					
13(E)	15	00	0002	0000			2	2	2	2	Impresión, encuadernación y rotulación	2,245,000.00	0.00	2,245,000.00	53,572.00	77,703.00	77,703.00	77,703.00	131,275.00	2,113,725.00						
13(E)	15	00	0002	0000			2	2	5	8	ALQUILERES Y RENTAS	5,000,000.00	0.00	5,000,000.00	581,670.38	3,665,021.71	643,067.37	155,854.64	1,224,737.75	3,775,262.25						
13(E)	15	00	0002	0000			2	2	5	8	Otros alquileres	5,000,000.00	0.00	5,000,000.00	581,670.38	3,665,021.71	643,067.37	155,854.64	1,224,737.75	3,775,262.25						
13(E)	15	00	0002	0000			2	2	5	8	Otros alquileres y arrendamientos por derechos de usos	5,000,000.00	0.00	5,000,000.00	581,670.38	3,665,021.71	643,067.37	155,854.64	1,224,737.75	3,775,262.25						
13(E)	15	00	0002	0000			2	2	7	1	SERVICIOS DE CONSERVACIÓN, REPARACIONES	1,200,000.00	-150,000.00	1,050,000.00	0.00	15,520.54	15,520.54	15,520.54	15,520.54	1,034,479.46						
13(E)	15	00	0002	0000			2	2	7	1	Contratación de mantenimiento y reparaciones	1,000,000.00	-150,000.00	850,000.00	0.00	10,800.54	10,800.54	10,800.54	10,800.54	839,199.46						
13(E)	15	00	0002	0000			2	2	7	1	Mantenimientos y reparaciones especiales	1,000,000.00	-150,000.00	850,000.00	0.00	10,800.54	10,800.54	10,800.54	10,800.54	839,199.46						
13(E)	15	00	0002	0000			2	2	7	2	Mantenimiento y reparación de maquinarias y	200,000.00	0.00	200,000.00	0.00	4,720.00	4,720.00	4,720.00	4,720.00	195,280.00						
13(E)	15	00	0002	0000			2	2	7	2	Mantenimiento y reparación de equipos de transporte,	200,000.00	0.00	200,000.00	0.00	4,720.00	4,720.00	4,720.00	4,720.00	195,280.00						
13(E)	15	00	0002	0000			2	2	8		OTROS SERVICIOS NO INCLUIDOS EN CONCEPTOS	23,900,000.00	2,000,000.00	25,900,000.00	12,456,667.10	1,113,210.00	8,180,219.83	12,341,164.26	20,636,886.93	5,263,113.07						
13(E)	15	00	0002	0000			2	2	8	6	Servicio de organización de eventos, festividades y	23,250,000.00	2,000,000.00	25,250,000.00	12,456,667.10	1,077,810.00	8,144,819.83	12,305,764.26	20,601,486.93	4,648,513.07						
13(E)	15	00	0002	0000			2	2	8	6	Eventos generales	0.00	2,000,000.00	2,000,000.00	0.00	0.00	0.00	0.00	0.00	2,000,000.00						
13(E)	15	00	0002	0000			2	2	8	6	Eventos generales	23,000,000.00	0.00	23,000,000.00	12,456,667.10	1,077,810.00	8,144,819.83	12,305,764.26	20,601,486.93	2,398,513.07						
13(E)	15	00	0002	0000			2	2	8	6	Actuaciones artísticas	250,000.00	0.00	250,000.00	0.00	0.00	0.00	0.00	0.00	250,000.00						
13(E)	15	00	0002	0000			2	2	8	7	Servicios Técnicos y Profesionales	650,000.00	0.00	650,000.00	0.00	35,400.00	35,400.00	35,400.00	35,400.00	614,600.00						
13(E)	15	00	0002	0000			2	2	8	7	Otros servicios técnicos profesionales	250,000.00	0.00	250,000.00	0.00	35,400.00	35,400.00	35,400.00	35,400.00	214,600.00						
13(E)	15	00	0002	0000			2	2	8	7	Otros servicios técnicos profesionales	400,000.00	0.00	400,000.00	0.00	0.00	0.00	0.00	0.00	400,000.00						
13(E)	15	00	0002	0000			2	3			MATERIALES Y SUMINISTROS	27,739,743.00	5,950,000.00	33,689,743.00	1,257,343.43	1,533,822.58	9,758,003.43	1,151,631.66	695,283.30	31,590,906.88						
13(E)	15	00	0002	0000			2	3	1		ALIMENTOS Y PRODUCTOS AGROFORESTALES	3,074,743.00	0.00	3,074,743.00	640,828.91	434,728.37	230,900.31	376,034.32	871,729.22	2,203,013.78						
13(E)	15	00	0002	0000			2	3	1	1	Alimentos y bebidas para personas	2,000,000.00	700,000.00	2,700,000.00	637,028.91	434,728.37	230,900.31	376,034.32	867,929.22	1,832,070.78						
13(E)	15	00	0002	0000			2	3	1	1	Alimentos y bebidas para personas	1,000,000.00	0.00	1,000,000.00	0.00	0.00	0.00	0.00	0.00	1,000,000.00						
13(E)	15	00	0002	0000			2	3	1	1	Alimentos y bebidas para personas	1,000,000.00	700,000.00	1,700,000.00	637,028.91	434,728.37	230,900.31	376,034.32	867,929.22	832,070.78						
13(E)	15	00	0002	0000			2	3	1	3	Productos agroforestales y pecuarios	1,074,743.00	-700,000.00	374,743.00	3,800.00	0.00	0.00	0.00	0.00	3,800.00						
13(E)	15	00	0002	0000			2	3	1	3	Productos forestales	1,074,743.00	-700,000.00	374,743.00	3,800.00	0.00	0.00	0.00	0.00	3,800.00						
13(E)	15	00	0002	0000			2	3	2		TEXTILES Y VESTUARIOS	350,000.00	0.00	300,000.00	0.00	0.00	0.00	0.00	0.00	300,000.00						
13(E)	15	00	0002	0000			2	3	2	3	Prendas y accesorios de vestir	200,000.00	-50,000.00	150,000.00	0.00	0.00	0.00	0.00	0.00	150,000.00						
13(E)	15	00	0002	0000			2	3	2	3	Prendas y accesorios de vestir	100,000.00	0.00	100,000.00	0.00	0.00	0.00	0.00	0.00	100,000.00						
13(E)	15	00	0002	0000			2	3	2	3	Prendas y accesorios de vestir	100,000.00	-50,000.00	50,000.00	0.00	0.00	0.00	0.00	0.00	50,000.00						
13(E)	15	00	0002	0000			2	3	2	4	Calzados	150,000.00	0.00	150,000.00	0.00	0.00	0.00	0.00	0.00	150,000.00						
13(E)	15	00	0002	0000			2	3	2	4	Calzados	150,000.00	0.00	150,000.00	0.00	0.00	0.00	0.00	0.00	150,000.00						
13(E)	15	00	0002	0000			2	3	3		PAPEL, CARTÓN E IMPRESOS	1,150,000.00	-200,000.00	950,000.00	0.00	647,584.00	0.00	0.00	0.00	950,000.00						
13(E)	15	00	0002	0000			2	3	3	2	Papel y cartón	750,000.00	0.00	750,000.00	0.00	647,584.00	0.00	0.00	0.00	750,000.00						
13(E)	15	00	0002	0000			2	3	3	2	Papel y cartón	750,000.00	0.00	750,000.00	0.00	647,584.00	0.00	0.00	0.00	750,000.00						
13(E)	15	00	0002	0000			2	3	3	3	Productos de artes gráficas	400,000.00	-200,000.00	200,000.00	0.00	0.00	0.00	0.00	0.00	200,000.00						
13(E)	15	00	0002	0000			2	3	3	3	Productos de artes gráficas	400,000.00	-200,000.00	200,000.00	0.00	0.00	0.00	0.00	0.00	200,000.00						
13(E)	15	00	0002	0000			2	3	5		CUERO, CAUCHO Y PLÁSTICO	120,000.00	200,000.00	320,000.00	0.00	65,135.74	143,015.74	65,135.74	143,015.74	176,984.26						
13(E)	15	00	0002	0000			2	3	5	5	Plástico	120,000.00	200,000.00	320,000.00	0.00	65,135.74	143,015.74	65,135.74	143,015.74	176,984.26						
13(E)	15	00	0002	0000			2	3	5	5	Plástico	120,000.00	200,000.00	320,000.00	0.00	65,135.74	143,015.74	65,135.74	143,015.74	176,984.26						
13(E)	15	00	0002	0000			2	3	6		PRODUCTOS DE MINERALES, METÁLICOS Y NO	7,700,000.00	0.00	7,700,000.00	108,353.51	176,487.82	138,941.87	203,588.15	247,295.38	7,452,704.62						
13(E)	15	00	0002	0000			2	3	6	1	Productos de cemento, cal, asbesto, yeso y arcilla	1,700,000.00	0.00	1,700,000.00	53,566.60	120,820.98	83,275.03	127,755.63	136,841.63	1,563,158.37						
13(E)	15	00	0002	0000			2	3	6	1	Productos de cemento	1,700,000.00	0.00	1,700,000.00	53,566.60	120,820.98	83,275.03	127,755.63	136,841.63	1,563,158.37						
13(E)	15	00	0002	0000			2	3	6	3	Productos metálicos y sus derivados	4,000,000.00	0.00	4,000,000.00	54,786.91	55,666.84	55,666.84	75,832.52	110,453.75	3,889,546.25						
13(E)	15	00	0002	0000			2	3	6	3	Herramientas menores	2,000,000.00	0.00	2,000,000.00	2,050.01	38,877.84	38,877.84	40,927.85	1,959,072.15							
13(E)	15	00	0002	0000			2	3	6	3	Productos metálicos	2,000,000.00	0.00	2,000,000.00	52,736.90	16,789.00	16,789.00	36,954.68	69,525.90	1,930,474.10						
13(E)	15	00	0002	0000			2	3	6	4	Minerales	2,000,000.00	0.00	2,000,000.00	0.00	0.00	0.00	0.00	0.00	2,000,000.00						
13(E)	15	00	0002	0000			2	3	6	4	Piedra, arcilla y arena	2,000,000.00	0.00	2,000,000.00	0.00	0.00	0.00	0.00	0.00	2,000,000.00						
13(E)	15	00	0002	0000			2	3	7																	

MINISTERIO DE HACIENDA
CENTRALIZACIÓN DE LA INFORMACIÓN FINANCIERA DEL ESTADO
EJECUCIÓN DE LOS GASTOS Y APLICACIONES FINANCIERAS POR DESTINO DE FONDOS Y ESTRUCTURA
CORRESPONDIENTE AL MES DE MARZO DEL AÑO 2024

FORM. EP-02		CODIGO DEL CAPITULO: 7001														DESTINO DE FONDO: TODOS									
DENOMINACION: AYUNTAMIENTO DEL DISTRITO NACIONAL																ESTADO CIERRE: En Registro									
DESTINO DE FONDO	Estructura				INSTITUCION RECEPTORA	CODIGO SNP	Clasificador de Gasto					FUNCION	FUENTE FINANCIAMIENTO	FUENTE ESPECIFICA	ORGANISMO FINANCIADOR	Presupuesto			Etapas del Gasto						
	PARTIDA NO ASIGNADA A PROGRAMA	PROGRAMA	PROYECTO	ACTIVIDAD/OBRA			TIPO	CONCEPTO	CUENTA	SUBCUENTA	AUXILIAR					DENOMINACION DEL GASTO	Presupuesto Original Periodo Actual	Modificaciones Acumuladas	Vigente	Acumulado Anterior	Compromiso	Devengado	Pagado	Devengado a la fecha	Balance Disponible Anual
1	2	3	4	5	6	7	8	9	10	11	12	13	14	15	16	17	18	19	20=18+19	21	22	23	24	25 = 21 + 23	26= 20-25
13(E)		15	00	0002	0000		2	3	7	2		Productos quimicos y conexos					2,500,000.00	0.00	2,500,000.00	89,656.71	50,393.77	50,393.77	50,393.77	140,050.48	2,359,949.52
13(E)		15	00	0002	0000		2	3	7	2	06	Pinturas, lacas, barnices, diluyentes y absorbentes para	4.3.03	30	9996	102	2,500,000.00	0.00	2,500,000.00	89,656.71	50,393.77	50,393.77	50,393.77	140,050.48	2,359,949.52
13(E)		15	00	0002	0000		2	3	9			PRODUCTOS Y ÚTILES VARIOS					12,795,000.00	6,000,000.00	18,795,000.00	417,042.30	159,492.88	278,241.00	456,479.68	695,283.30	18,099,716.70
13(E)		15	00	0002	0000		2	3	9	1		Útiles y materiales de limpieza e higiene					1,000,000.00	0.00	1,000,000.00	241,069.57	51,648.60	170,396.72	281,371.00	411,466.29	588,533.71
13(E)		15	00	0002	0000		2	3	9	1	01	Útiles y materiales de limpieza e higiene	4.3.03	30	9996	102	1,000,000.00	0.00	1,000,000.00	241,069.57	51,648.60	170,396.72	281,371.00	411,466.29	588,533.71
13(E)		15	00	0002	0000		2	3	9	2		Útiles y materiales de escritorio, oficina,					175,000.00	5,000,000.00	5,175,000.00	0.00	20,784.00	20,784.00	20,784.00	20,784.00	5,154,216.00
13(E)		15	00	0002	0000		2	3	9	2	01	Útiles y materiales de escritorio, oficina e informática	4.3.03	30	9998	102	0.00	5,000,000.00	5,000,000.00	0.00	0.00	0.00	0.00	0.00	5,000,000.00
13(E)		15	00	0002	0000		2	3	9	2	01	Útiles y materiales de escritorio, oficina e informática	4.3.03	30	9996	102	175,000.00	0.00	175,000.00	0.00	20,784.00	20,784.00	20,784.00	20,784.00	154,216.00
13(E)		15	00	0002	0000		2	3	9	4		Útiles destinados a actividades deportivas,					4,445,000.00	0.00	4,445,000.00	0.00	0.00	0.00	0.00	0.00	4,445,000.00
13(E)		15	00	0002	0000		2	3	9	4	01	Útiles destinados a actividades deportivas, culturales y	4.3.03	20	1955	100	445,000.00	0.00	445,000.00	0.00	0.00	0.00	0.00	0.00	445,000.00
13(E)		15	00	0002	0000		2	3	9	4	01	Útiles destinados a actividades deportivas, culturales y	4.3.03	30	9996	102	4,000,000.00	0.00	4,000,000.00	0.00	0.00	0.00	0.00	0.00	4,000,000.00
13(E)		15	00	0002	0000		2	3	9	6		Productos eléctricos y afines					5,200,000.00	1,000,000.00	6,200,000.00	43,159.91	49,505.23	49,505.23	49,505.23	92,665.14	6,107,334.86
13(E)		15	00	0002	0000		2	3	9	6	01	Productos eléctricos y afines	4.3.03	30	9996	102	5,200,000.00	1,000,000.00	6,200,000.00	43,159.91	49,505.23	49,505.23	49,505.23	92,665.14	6,107,334.86
13(E)		15	00	0002	0000		2	3	9	8		Repuestos y accesorios menores					125,000.00	0.00	125,000.00	0.00	0.00	0.00	0.00	0.00	125,000.00
13(E)		15	00	0002	0000		2	3	9	8	01	Repuestos	4.3.03	30	9996	102	125,000.00	0.00	125,000.00	0.00	0.00	0.00	0.00	0.00	125,000.00
13(E)		15	00	0002	0000		2	3	9	9		Productos y útiles varios no identificados					1,850,000.00	0.00	1,850,000.00	132,812.82	37,555.05	37,555.05	104,819.45	170,367.87	1,679,632.13
13(E)		15	00	0002	0000		2	3	9	9	01	Productos y Útiles Varios n.i.p	4.1.02	20	1955	100	750,000.00	0.00	750,000.00	0.00	1,150.00	1,150.00	1,150.00	1,150.00	748,850.00
13(E)		15	00	0002	0000		2	3	9	9	01	Productos y Útiles Varios n.i.p	4.3.03	30	9996	102	1,100,000.00	0.00	1,100,000.00	132,812.82	36,405.05	36,405.05	103,669.45	169,217.87	930,782.13
13(E)		15	00	0003	0000		2	3	9	6		Fomento del deporte y actividades recreativas					10,678,550.00	196,000.00	10,874,550.00	970,883.63	1,133,458.31	458,314.18	509,817.18	1,429,197.81	9,445,352.19
13(E)		15	00	0003	0000		2	3	9	6	01	NO APLICA					10,678,550.00	196,000.00	10,874,550.00	970,883.63	1,133,458.31	458,314.18	509,817.18	1,429,197.81	9,445,352.19
13(E)		15	00	0003	0000		2	3	9	6	01	NO APLICA					10,678,550.00	196,000.00	10,874,550.00	970,883.63	1,133,458.31	458,314.18	509,817.18	1,429,197.81	9,445,352.19
13(E)		15	00	0003	0000		2	3	9	6	01	NO APLICA					10,678,550.00	196,000.00	10,874,550.00	970,883.63	1,133,458.31	458,314.18	509,817.18	1,429,197.81	9,445,352.19
13(E)		15	00	0003	0000		2	3	9	6	01	NO APLICA					10,678,550.00	196,000.00	10,874,550.00	970,883.63	1,133,458.31	458,314.18	509,817.18	1,429,197.81	9,445,352.19
13(E)		15	00	0003	0000		2	3	9	6	01	NO APLICA					10,678,550.00	196,000.00	10,874,550.00	970,883.63	1,133,458.31	458,314.18	509,817.18	1,429,197.81	9,445,352.19
13(E)		15	00	0003	0000		2	3	9	6	01	NO APLICA					10,678,550.00	196,000.00	10,874,550.00	970,883.63	1,133,458.31	458,314.18	509,817.18	1,429,197.81	9,445,352.19
13(E)		15	00	0003	0000		2	3	9	6	01	NO APLICA					10,678,550.00	196,000.00	10,874,550.00	970,883.63	1,133,458.31	458,314.18	509,817.18	1,429,197.81	9,445,352.19
13(E)		15	00	0003	0000		2	3	9	6	01	NO APLICA					10,678,550.00	196,000.00	10,874,550.00	970,883.63	1,133,458.31	458,314.18	509,817.18	1,429,197.81	9,445,352.19
13(E)		15	00	0003	0000		2	3	9	6	01	NO APLICA					10,678,550.00	196,000.00	10,874,550.00	970,883.63	1,133,458.31	458,314.18	509,817.18	1,429,197.81	9,445,352.19
13(E)		15	00	0003	0000		2	3	9	6	01	NO APLICA					10,678,550.00	196,000.00	10,874,550.00	970,883.63	1,133,458.31	458,314.18	509,817.18	1,429,197.81	9,445,352.19
13(E)		15	00	0003	0000		2	3	9	6	01	NO APLICA					10,678,550.00	196,000.00	10,874,550.00	970,883.63	1,133,458.31	458,314.18	509,817.18	1,429,197.81	9,445,352.19
13(E)		15	00	0003	0000		2	3	9	6	01	NO APLICA					10,678,550.00	196,000.00	10,874,550.00	970,883.63	1,133,458.31	458,314.18	509,817.18	1,429,197.81	9,445,352.19
13(E)		15	00	0003	0000		2	3	9	6	01	NO APLICA					10,678,550.00	196,000.00	10,874,550.00	970,883.63	1,133,458.31	458,314.18	509,817.18	1,429,197.81	9,445,352.19
13(E)		15	00	0003	0000		2	3	9	6	01	NO APLICA					10,678,550.00	196,000.00	10,874,550.00	970,883.63	1,133,458.31	458,314.18	509,817.18	1,429,197.81	9,445,352.19
13(E)		15	00	0003	0000		2	3	9	6	01	NO APLICA					10,678,550.00	196,000.00	10,874,550.00	970,883.63	1,133,458.31	458,314.18	509,817.18	1,429,197.81	9,445,352.19
13(E)		15	00	0003	0000		2	3	9	6	01	NO APLICA					10,678,550.00	196,000.00	10,874,550.00	970,883.63	1,133,458.31	458,314.18	509,817.18	1,429,197.81	9,445,352.19
13(E)		15	00	0003	0000		2	3	9	6	01	NO APLICA					10,678,550.00	196,000.00	10,874,550.00	970,883.63	1,133,458.31	458,314.18	509,817.18	1,429,197.81	9,445,352.19
13(E)		15	00	0003	0000		2	3	9	6	01	NO APLICA					10,678,550.00	196,000.00	10,874,550.00	970,883.63	1,133,458.31	458,314.18	509,817.18	1,429,197.81	9,445,352.19
13(E)		15	00	0003	0000		2	3	9	6	01	NO APLICA					10,678,550.00	196,000.00	10,874,550.00	970,883.63	1,133,458.31	458,314.18	509,817.18	1,429,197.81	9,445,352.19
13(E)		15	00	0003	0000		2	3	9	6	01	NO APLICA					10,678,550.00	196,000.00	10,874,550.00	970,883.63	1,133,458.31	458,314.18	509,817.18	1,429,197.81	9,445,352.19
13(E)		15	00	0003	0000		2	3	9	6	01	NO APLICA					10,678,550.00	196,000.00	10,874,550.00	970,883.63	1,133,458.31	458,314.18	509,817.18	1,429,197.81	9,445,352.19
13(E)		15	00	0003	0000		2	3	9	6	01	NO APLICA					10,678,550.00	196,000.00	10,874,550.00	970,883.63	1,133,458.3				

MINISTERIO DE HACIENDA
CENTRALIZACIÓN DE LA INFORMACIÓN FINANCIERA DEL ESTADO
EJECUCIÓN DE LOS GASTOS Y APLICACIONES FINANCIERAS POR DESTINO DE FONDOS Y ESTRUCTURA
CORRESPONDIENTE AL MES DE MARZO DEL AÑO 2024

FORM. EP-02																	DESTINO DE FONDO: TODOS									
CODIGO DEL CAPITULO: 7001																	ESTADO CIERRE: En Registro									
DENOMINACION: AYUNTAMIENTO DEL DISTRITO NACIONAL																										
DESTINO DE FONDO	Estructura				INSTITUCION RECEPTORA	CODIGO SNP	Clasificador de Gasto					FUNCION	FUENTE FINANCIAMIENTO	FUENTE ESPECIFICA	ORGANISMO FINANCIADOR	Presupuesto			Etapas del Gasto							
	PARTIDA NO ASIGNADA A PROGRAMA	PROGRAMA	PROYECTO	ACTIVIDAD/OBRA			TIPO	CONCEPTO	CUENTA	SUBCUENTA	AUXILIAR					DENOMINACION DEL GASTO	Presupuesto Original Periodo Actual	Modificaciones Acumuladas	Vigente	Acumulado Anterior	Compromiso	Devengado	Pagado	Devengado a la fecha	Balance Disponible Anual	
1	2	3	4	5	6	7	8	9	10	11	12	13	14	15	16	17	18	19	20=18+19	21	22	23	24	25 = 21 + 23	26= 20-25	
13(E)	15	00	0003	0000		2	3	2	3	01		Prendas y accesorios de vestir	4.3.02	30	9996	102	250,000.00	-250,000.00	0.00	0.00	0.00	0.00	0.00	0.00	0.00	0.00
13(E)	15	00	0003	0000		2	3	4				PRODUCTOS FARMACÉUTICOS	4.3.02	30	9996	102	2,250,000.00	0.00	2,250,000.00	0.00	0.00	0.00	0.00	0.00	0.00	2,250,000.00
13(E)	15	00	0003	0000		2	3	4	1			Productos medicinales para uso humano	4.2.03	30	9995	102	2,250,000.00	0.00	2,250,000.00	0.00	0.00	0.00	0.00	0.00	0.00	2,250,000.00
13(E)	15	00	0003	0000		2	3	5				Productos medicinales para uso humano	4.2.03	30	9995	102	2,250,000.00	0.00	2,250,000.00	0.00	0.00	0.00	0.00	0.00	0.00	2,250,000.00
13(E)	15	00	0003	0000		2	3	5				CUERO, CAUCHO Y PLÁSTICO	4.3.02	30	9996	102	275,000.00	-50,000.00	225,000.00	18,329.38	192,977.20	0.00	0.00	0.00	18,329.38	206,670.22
13(E)	15	00	0003	0000		2	3	5	4			Artículos de caucho	4.3.02	30	9996	102	100,000.00	-95,000.00	5,000.00	0.00	0.00	0.00	0.00	0.00	0.00	5,000.00
13(E)	15	00	0003	0000		2	3	5	4	01		Artículos de caucho	4.3.02	30	9996	102	100,000.00	-95,000.00	5,000.00	0.00	0.00	0.00	0.00	0.00	0.00	5,000.00
13(E)	15	00	0003	0000		2	3	5	5			Plástico	4.3.02	30	9996	102	175,000.00	45,000.00	220,000.00	18,329.38	192,977.20	0.00	0.00	0.00	18,329.38	201,670.62
13(E)	15	00	0003	0000		2	3	5	5	01		Plástico	4.3.02	30	9996	102	175,000.00	45,000.00	220,000.00	18,329.38	192,977.20	0.00	0.00	0.00	18,329.38	201,670.62
13(E)	15	00	0003	0000		2	3	9				PRODUCTOS Y ÚTILES VARIOS	4.2.03	30	9995	102	100,000.00	-4,000.00	96,000.00	36,803.00	0.00	37,500.00	74,303.00	0.00	74,303.00	21,697.00
13(E)	15	00	0003	0000		2	3	9	3			Útiles menores médico, quirúrgicos o de laboratorio	4.2.03	30	9995	102	100,000.00	-4,000.00	96,000.00	36,803.00	0.00	37,500.00	74,303.00	0.00	74,303.00	21,697.00
13(E)	15	00	0003	0000		2	3	9	3	01		Útiles menores médico, quirúrgicos o de laboratorio	4.2.03	30	9995	102	100,000.00	-4,000.00	96,000.00	36,803.00	0.00	37,500.00	74,303.00	0.00	74,303.00	21,697.00
13(E)	15	00	0003	0000		2	3	9	9			Productos y útiles varios no identificados	4.2.03	30	9995	102	0.00	40,000.00	40,000.00	0.00	0.00	37,500.00	37,500.00	0.00	37,500.00	2,500.00
13(E)	15	00	0003	0000		2	3	9	9	01		Productos y Útiles Varios n.i.p	4.2.03	30	9995	102	0.00	40,000.00	40,000.00	0.00	0.00	37,500.00	37,500.00	0.00	37,500.00	2,500.00
13(E)	15	00	0003	0000		2	4					TRANSFERENCIAS CORRIENTES	4.2.03	30	9995	102	450,000.00	0.00	450,000.00	0.00	0.00	458,314.18	0.00	0.00	0.00	458,314.18
13(E)	15	00	0003	0000		2	4	1				TRANSFERENCIAS CORRIENTES AL SECTOR PRIVADO	4.2.03	30	9995	102	450,000.00	0.00	450,000.00	0.00	0.00	0.00	0.00	0.00	0.00	450,000.00
13(E)	15	00	0003	0000		2	4	1	3			Premios literarios, deportivos y culturales	4.3.02	30	9996	102	450,000.00	0.00	450,000.00	0.00	0.00	0.00	0.00	0.00	0.00	450,000.00
13(E)	15	00	0003	0000		2	4	1	3	01		Premios literarios, deportivos y culturales	4.3.02	30	9996	102	450,000.00	0.00	450,000.00	0.00	0.00	0.00	0.00	0.00	0.00	450,000.00
13(E)	15	00	0004	0000		2	4					Preservación y conservación del patrimonio histórico	4.3.02	30	9996	102	5,845,000.00	0.00	5,845,000.00	35,955.93	95,283.99	81,418.99	67,376.99	117,374.92	5,727,625.08	
13(E)	15	00	0004	0000		2	4					NO APLICA	4.3.02	30	9996	102	5,845,000.00	0.00	5,845,000.00	35,955.93	95,283.99	81,418.99	67,376.99	117,374.92	5,727,625.08	
13(E)	15	00	0004	0000		2	4					GASTOS	4.3.02	30	9996	102	5,845,000.00	0.00	5,845,000.00	35,955.93	95,283.99	81,418.99	67,376.99	117,374.92	5,727,625.08	
13(E)	15	00	0004	0000		2	2					CONTRATACIÓN DE SERVICIOS	4.3.02	30	9996	102	1,095,000.00	14,900.00	1,109,900.00	240.00	85,505.40	28,570.40	28,570.40	0.00	1,081,089.60	
13(E)	15	00	0004	0000		2	2	2				PUBLICIDAD, IMPRESIÓN Y ENCUADERNACIÓN	4.3.02	30	9996	102	50,000.00	0.00	50,000.00	0.00	1,545.80	1,545.80	1,545.80	1,545.80	48,454.20	
13(E)	15	00	0004	0000		2	2	2	2			Impresión, encuadernación y rotulación	4.3.02	30	9996	102	50,000.00	0.00	50,000.00	0.00	1,545.80	1,545.80	1,545.80	1,545.80	48,454.20	
13(E)	15	00	0004	0000		2	2	2	2	01		Impresión, encuadernación y rotulación	4.3.02	30	9996	102	50,000.00	0.00	50,000.00	0.00	1,545.80	1,545.80	1,545.80	1,545.80	48,454.20	
13(E)	15	00	0004	0000		2	2	4				TRANSPORTE Y ALMACENAJE	4.3.02	30	9996	102	70,000.00	0.00	70,000.00	240.00	17,325.00	17,325.00	17,325.00	17,325.00	52,435.00	
13(E)	15	00	0004	0000		2	2	4	1			Pasajes y gastos de transporte	4.3.02	30	9996	102	70,000.00	0.00	70,000.00	240.00	17,325.00	17,325.00	17,325.00	17,325.00	52,435.00	
13(E)	15	00	0004	0000		2	2	4	1	01		Pasajes y gastos de transporte	4.3.02	30	9996	102	70,000.00	0.00	70,000.00	240.00	17,325.00	17,325.00	17,325.00	17,325.00	52,435.00	
13(E)	15	00	0004	0000		2	2	5				ALQUILERES Y RENTAS	4.3.02	30	9996	102	50,000.00	58,000.00	108,000.00	0.00	66,634.60	9,699.60	9,699.60	0.00	98,300.40	
13(E)	15	00	0004	0000		2	2	5	4			Alquileres de equipos de transporte, tracción y	4.3.02	30	9996	102	0.00	58,000.00	58,000.00	0.00	56,935.00	0.00	0.00	0.00	58,000.00	
13(E)	15	00	0004	0000		2	2	5	4	01		Alquileres de equipos de transporte, tracción y elevación	4.3.02	30	9996	102	0.00	58,000.00	58,000.00	0.00	56,935.00	0.00	0.00	0.00	58,000.00	
13(E)	15	00	0004	0000		2	2	5	8			Otros alquileres	4.3.02	30	9996	102	50,000.00	0.00	50,000.00	0.00	9,699.60	9,699.60	9,699.60	9,699.60	40,300.40	
13(E)	15	00	0004	0000		2	2	5	8	01		Otros alquileres y arrendamientos por derechos de usos	4.3.02	30	9996	102	50,000.00	0.00	50,000.00	0.00	9,699.60	9,699.60	9,699.60	9,699.60	40,300.40	
13(E)	15	00	0004	0000		2	2	7				SERVICIOS DE CONSERVACIÓN, REPARACIONES	4.3.02	30	9996	102	200,000.00	0.00	200,000.00	0.00	0.00	0.00	0.00	0.00	200,000.00	
13(E)	15	00	0004	0000		2	2	7	1			Contratación de mantenimiento y reparaciones	4.3.02	30	9996	102	200,000.00	0.00	200,000.00	0.00	0.00	0.00	0.00	0.00	0.00	200,000.00
13(E)	15	00	0004	0000		2	2	7	1	02		Mantenimientos y reparaciones especiales	4.3.02	30	9996	102	200,000.00	0.00	200,000.00	0.00	0.00	0.00	0.00	0.00	0.00	200,000.00
13(E)	15	00	0004	0000		2	2	8				OTROS SERVICIOS NO INCLUIDOS EN CONCEPTOS	4.3.02	30	9996	102	725,000.00	-43,100.00	681,900.00	0.00	0.00	0.00	0.00	0.00	0.00	681,900.00
13(E)	15	00	0004	0000		2	2	8	5			Fumigación, lavandería, limpieza e higiene	4.3.02	30	9996	102	25,000.00	0.00	25,000.00	0.00	0.00	0.00	0.00	0.00	0.00	25,000.00
13(E)	15	00	0004	0000		2	2	8	5	01		Fumigación	4.3.02	30	9996	102	25,000.00	0.00	25,000.00	0.00	0.00	0.00	0.00	0.00	0.00	25,000.00
13(E)	15	00	0004	0000		2	2	8	6			Servicio de organización de eventos, festividades y	4.3.02	30	9996	102	300,000.00	-43,100.00	256,900.00	0.00	0.00	0.00	0.00	0.00	0.00	256,900.00
13(E)	15	00	0004	0000		2	2	8	6	01		Eventos generales	4.3.02	30	9996	102	300,000.00	-43,100.00	256,900.00	0.00	0.00	0.00	0.00	0.00	0.00	256,900.00
13(E)	15	00	0004	0000		2	2	8	7			Servicios Técnicos y Profesionales	4.3.02	30												

MINISTERIO DE HACIENDA
CENTRALIZACIÓN DE LA INFORMACIÓN FINANCIERA DEL ESTADO
EJECUCIÓN DE LOS GASTOS Y APLICACIONES FINANCIERAS POR DESTINO DE FONDOS Y ESTRUCTURA
CORRESPONDIENTE AL MES DE MARZO DEL AÑO 2024

FORM. EP-02		CODIGO DEL CAPITULO: 7001														DESTINO DE FONDO: TODOS									
DENOMINACION:		AYUNTAMIENTO DEL DISTRITO NACIONAL														ESTADO CIERRE: En Registro									
DESTINO DE FONDO	Estructura					INSTITUCION RECEPTORA	CODIGO SNP	Clasificador de Gasto					FUNCION	FUENTE FINANCIAMIENTO	FUENTE ESPECIFICA	ORGANISMO FINANCIADOR	Presupuesto			Etapas del Gasto					
	PARTIDA NO ASIGNADA A PROGRAMA	PROGRAMA	PROYECTO	ACTIVIDAD/OBRA				TIPO	CONCEPTO	CUENTA	SUBCUENTA	AUXILIAR					DENOMINACION DEL GASTO	Presupuesto Original Período Actual	Modificaciones Acumuladas	Vigente	Acumulado Anterior	Compromiso	Devengado	Pagado	Devengado a la fecha
1	2	3	4	5	6	7	8	9	10	11	12	13	14	15	16	17	18	19	20=18+19	21	22	23	24	25 = 21 + 23	26= 20-25
13(E)		15	00	0004	0000		2	3	2			TEXTILES Y VESTUARIOS					150,000.00	0.00	150,000.00	3,944.11	0.00	0.00	0.00	3,944.11	146,055.89
13(E)		15	00	0004	0000		2	3	2	2		Acabados textiles					150,000.00	0.00	150,000.00	3,944.11	0.00	0.00	0.00	3,944.11	146,055.89
13(E)		15	00	0004	0000		2	3	2	2	01	Acabados textiles	4.3.03	30	9996	102	150,000.00	0.00	150,000.00	3,944.11	0.00	0.00	0.00	3,944.11	146,055.89
13(E)		15	00	0004	0000		2	3	5			CUERO, CAUCHO Y PLÁSTICO					0.00	43,100.00	43,100.00	0.00	-43,070.00	0.00	0.00	0.00	43,100.00
13(E)		15	00	0004	0000		2	3	5	5		Plástico					43,100.00	43,100.00	43,100.00	0.00	-43,070.00	0.00	0.00	0.00	43,100.00
13(E)		15	00	0004	0000		2	3	5	5	01	Plástico	4.3.03	30	9996	102	43,100.00	43,100.00	43,100.00	0.00	-43,070.00	0.00	0.00	0.00	43,100.00
13(E)		15	00	0004	0000		2	3	6			PRODUCTOS DE MINERALES, METÁLICOS Y NO					1,400,000.00	-58,000.00	1,342,000.00	3,955.05	4,528.95	4,528.95	4,528.95	8,484.00	1,333,516.00
13(E)		15	00	0004	0000		2	3	6	1		Productos de cemento, cal, asbesto, yeso y arcilla					1,300,000.00	-91,019.00	1,208,981.00	3,955.05	4,528.95	4,528.95	4,528.95	8,484.00	1,200,497.00
13(E)		15	00	0004	0000		2	3	6	1	01	Productos de cemento	4.3.03	30	9996	102	1,300,000.00	-91,019.00	1,208,981.00	3,955.05	4,528.95	4,528.95	4,528.95	8,484.00	1,200,497.00
13(E)		15	00	0004	0000		2	3	6	3		Productos metálicos y sus derivados					0.00	33,019.00	33,019.00	0.00	0.00	0.00	0.00	0.00	33,019.00
13(E)		15	00	0004	0000		2	3	6	3	04	Herramientas menores	4.3.03	30	9996	102	0.00	33,019.00	33,019.00	0.00	0.00	0.00	0.00	0.00	33,019.00
13(E)		15	00	0004	0000		2	3	6	4		Minerales					100,000.00	0.00	100,000.00	0.00	0.00	0.00	0.00	0.00	100,000.00
13(E)		15	00	0004	0000		2	3	6	4	04	Piedra, arcilla y arena	4.3.03	30	9996	102	100,000.00	0.00	100,000.00	0.00	0.00	0.00	0.00	0.00	100,000.00
13(E)		15	00	0004	0000		2	3	7			COMBUSTIBLES, LUBRICANTES, PRODUCTOS					500,000.00	0.00	500,000.00	0.00	810.00	810.00	810.00	810.00	499,190.00
13(E)		15	00	0004	0000		2	3	7	2		Productos químicos y conexos					500,000.00	0.00	500,000.00	0.00	810.00	810.00	810.00	810.00	499,190.00
13(E)		15	00	0004	0000		2	3	7	2	06	Pinturas, lacas, barnices, diluyentes y absorbentes para	4.3.03	30	9996	102	500,000.00	0.00	500,000.00	0.00	810.00	810.00	810.00	810.00	499,190.00
13(E)		15	00	0004	0000		2	3	9			PRODUCTOS Y ÚTILES VARIOS					2,150,000.00	0.00	2,150,000.00	24,861.77	27,383.59	27,383.59	13,341.59	52,245.36	2,097,754.64
13(E)		15	00	0004	0000		2	3	9	6		Productos eléctricos y afines					1,700,000.00	0.00	1,700,000.00	349.99	0.00	0.00	0.00	349.99	1,699,650.01
13(E)		15	00	0004	0000		2	3	9	6	01	Productos eléctricos y afines	4.3.03	30	9996	102	1,700,000.00	0.00	1,700,000.00	349.99	0.00	0.00	0.00	349.99	1,699,650.01
13(E)		15	00	0004	0000		2	3	9	9		Productos y útiles varios no identificados					450,000.00	0.00	450,000.00	24,511.78	27,383.59	27,383.59	13,341.59	51,895.37	398,104.63
13(E)		15	00	0004	0000		2	3	9	9	01	Productos y Útiles Varios n.p	4.3.03	30	9996	102	450,000.00	0.00	450,000.00	24,511.78	27,383.59	27,383.59	13,341.59	51,895.37	398,104.63
13(E)		15	00	0004	0000		2	6				BIENES MUEBLES, INMUEBLES E INTANGIBLES					100,000.00	0.00	100,000.00	0.00	0.00	81,418.99	0.00	0.00	100,000.00
13(E)		15	00	0004	0000		2	6	1			MOBILIARIO Y EQUIPO					100,000.00	0.00	100,000.00	0.00	0.00	0.00	0.00	0.00	100,000.00
13(E)		15	00	0004	0000		2	6	1	1		Muebles, equipos de oficina y estantería					100,000.00	0.00	100,000.00	0.00	0.00	0.00	0.00	0.00	100,000.00
13(E)		15	00	0004	0000		2	6	1	1	01	Muebles, equipos de oficina y estantería	4.3.03	30	9996	102	100,000.00	0.00	100,000.00	0.00	0.00	0.00	0.00	0.00	100,000.00
13(E)	98											Administración de contribuciones especiales					70,881,000.00	1,500,000.00	72,381,000.00	10,920,992.78	6,652,996.39	6,652,996.39	5,582,996.39	17,573,989.17	54,807,010.83
13(E)	98											N/A					70,881,000.00	1,500,000.00	72,381,000.00	10,920,992.78	6,652,996.39	6,652,996.39	5,582,996.39	17,573,989.17	54,807,010.83
13(E)	98											Administración de contribuciones especiales					70,881,000.00	1,500,000.00	72,381,000.00	10,920,992.78	6,652,996.39	6,652,996.39	5,582,996.39	17,573,989.17	54,807,010.83
13(E)	98											NO APLICA					70,881,000.00	1,500,000.00	72,381,000.00	10,920,992.78	6,652,996.39	6,652,996.39	5,582,996.39	17,573,989.17	54,807,010.83
13(E)	98											GASTOS					70,881,000.00	1,500,000.00	72,381,000.00	10,920,992.78	6,652,996.39	6,652,996.39	5,582,996.39	17,573,989.17	54,807,010.83
13(E)	98											TRANSFERENCIAS CORRIENTES					70,881,000.00	1,500,000.00	72,381,000.00	10,920,992.78	6,652,996.39	6,652,996.39	5,582,996.39	17,573,989.17	54,807,010.83
13(E)	98											TRANSFERENCIAS CORRIENTES AL SECTOR PRIVADO					70,881,000.00	1,500,000.00	72,381,000.00	10,920,992.78	6,652,996.39	6,652,996.39	5,582,996.39	17,573,989.17	54,807,010.83
13(E)	98											Ayudas y donaciones a personas					64,470,000.00	0.00	64,470,000.00	10,780,992.78	5,434,996.39	5,434,996.39	5,434,996.39	16,215,989.17	48,254,010.83
13(E)	98											Ayudas y donaciones programadas a hogares y personas	4.5.10	30	9996	102	62,470,000.00	0.00	62,470,000.00	10,680,992.78	5,334,996.39	5,334,996.39	5,334,996.39	16,015,989.17	46,454,010.83
13(E)	98											Ayudas y donaciones ocasionales a hogares y personas	4.1.02	20	1955	100	2,000,000.00	0.00	2,000,000.00	100,000.00	100,000.00	100,000.00	100,000.00	200,000.00	1,800,000.00
13(E)	98											Transferencias corrientes a asociaciones sin fines de					6,411,000.00	1,500,000.00	7,911,000.00	140,000.00	1,218,000.00	1,218,000.00	148,000.00	1,358,000.00	6,553,000.00
13(E)	98											Transferencias corrientes programadas a asociaciones sin	1.1.03	30	9998	102	0.00	1,000,000.00	1,000,000.00	0.00	0.00	0.00	0.00	0.00	1,000,000.00
13(E)	98											Transferencias corrientes programadas a asociaciones sin	1.1.03	30	9996	102	6,411,000.00	500,000.00	6,911,000.00	140,000.00	1,218,000.00	1,218,000.00	148,000.00	1,358,000.00	6,553,000.00
13(E)	99											Administración de activos, pasivos y transferencias					31,800,000.00	96,225,000.00	128,025,000.00	3,701,843.28	98,265,327.64	98,265,327.64	98,265,327.64	101,967,170.92	26,057,829.08
13(E)	99											N/A					31,800,000.00	96,225,000.00	128,025,000.00	3,701,843.28	98,265,327.64	98,265,327.64	98,265,327.64	101,967,170.92	26,057,829.08
13(E)	99											Administración de activos, pasivos y transferencias					31,800,000.00	96,225,000.00	128,025,000.00	3,701,843.28	98,265,327.64	98,265,327.64	98,265,327.64	101,967,170.92	26,057,829.08
13(E)	99											NO APLICA					31,800,000.00	96,225,000.00	128,025,000.00	3,701,843.28	98,265,327.64	98,265,327.64	98,265,327.64	101,967,170.92	26,057,829.08
13(E)	99											GASTOS					31,800,000.00	96,225,000.00	128,025,000.00	3,701,843.28	98,265,327.64	98,265,327.64	98,265,327.64	101,967,170.92	26,057,829.08
13(E)	99				</																				

MINISTERIO DE HACIENDA
CENTRALIZACIÓN DE LA INFORMACIÓN FINANCIERA DEL ESTADO
EJECUCIÓN DE LOS GASTOS Y APLICACIONES FINANCIERAS POR DESTINO DE FONDOS Y ESTRUCTURA
CORRESPONDIENTE AL MES DE MARZO DEL AÑO 2024

FORM. EP-02														DESTINO DE FONDO:		ESTADO CIERRE:									
CODIGO DEL CAPITULO: 7001														DESTINO DE FONDO:		TODOS									
DENOMINACION: AYUNTAMIENTO DEL DISTRITO NACIONAL														ESTADO CIERRE:		En Registro									
DESTINO DE FONDO	Estructura				INSTITUCION RECEPTORA	CODIGO SNP	Clasificador de Gasto					FUNCION	FUENTE FINANCIAMIENTO	FUENTE ESPECIFICA	ORGANISMO FINANCIADOR	Presupuesto			Etapas del Gasto						
	PARTIDA NO ASIGNADA A PROGRAMA	PROGRAMA	PROYECTO	ACTIVIDAD/OBRA			TIPO	CONCEPTO	CUENTA	SUBCUENTA	AUXILIAR					DENOMINACION DEL GASTO	Presupuesto Original Periodo Actual	Modificaciones Acumuladas	Vigente	Acumulado Anterior	Compromiso	Devengado	Pagado	Devengado a la fecha	Balance Disponible Anual
1	2	3	4	5	6	7	8	9	10	11	12	13	14	15	16	17	18	19	20=18+19	21	22	23	24	25 = 21 + 23	26= 20-25
21(0)												INVERSION					78,885,000.00	313,506,460.50	392,391,460.50	5,044,383.47	8,953,686.22	3,345,970.15	3,839,937.16	8,390,353.62	384,001,106.88
21(0)	01											Actividades Centrales					11,750,000.00	20,400,684.11	32,150,684.11	433,722.32	1,532,905.85	86,140.00	433,722.32	519,862.32	31,630,821.79
21(0)	01											N/A					11,750,000.00	20,400,684.11	32,150,684.11	433,722.32	1,532,905.85	86,140.00	433,722.32	519,862.32	31,630,821.79
21(0)	01		00	0001								Dirección y coordinación					300,000.00	3,500,000.00	3,800,000.00	0.00	15,453.98	0.00	0.00	0.00	3,800,000.00
21(0)	01		00	0001	0000							NO APLICA					300,000.00	3,500,000.00	3,800,000.00	0.00	15,453.98	0.00	0.00	0.00	3,800,000.00
21(0)	01		00	0001	0000		2					GASTOS					300,000.00	3,500,000.00	3,800,000.00	0.00	15,453.98	0.00	0.00	0.00	3,800,000.00
21(0)	01		00	0001	0000		2	6				BIENES MUEBLES, INMUEBLES E INTANGIBLES					300,000.00	3,500,000.00	3,800,000.00	0.00	15,453.98	0.00	0.00	0.00	3,800,000.00
21(0)	01		00	0001	0000		2	6	1			MOBILIARIO Y EQUIPO					300,000.00	0.00	300,000.00	0.00	15,453.98	0.00	0.00	0.00	300,000.00
21(0)	01		00	0001	0000		2	6	1	1		Muebles, equipos de oficina y estantería					200,000.00	0.00	200,000.00	0.00	0.00	0.00	0.00	0.00	200,000.00
21(0)	01		00	0001	0000		2	6	1	1	01	Muebles, equipos de oficina y estantería	1.1.02	20	1955	100	200,000.00	0.00	200,000.00	0.00	0.00	0.00	0.00	0.00	200,000.00
21(0)	01		00	0001	0000		2	6	1	4		Electrodomésticos					100,000.00	0.00	100,000.00	0.00	15,453.98	0.00	0.00	0.00	100,000.00
21(0)	01		00	0001	0000		2	6	1	4	01	Electrodomésticos	1.1.02	20	1955	100	100,000.00	0.00	100,000.00	0.00	15,453.98	0.00	0.00	0.00	100,000.00
21(0)	01		00	0001	0000		2	6	4			VEHICULOS Y EQUIPO DE TRANSPORTE, TRACCIÓN Y					0.00	3,500,000.00	3,500,000.00	0.00	0.00	0.00	0.00	0.00	3,500,000.00
21(0)	01		00	0001	0000		2	6	4	1		Automóviles y camiones					0.00	3,500,000.00	3,500,000.00	0.00	0.00	0.00	0.00	0.00	3,500,000.00
21(0)	01		00	0001	0000		2	6	4	1	01	Automóviles y camiones	1.1.02	10	0100	100	0.00	3,500,000.00	3,500,000.00	0.00	0.00	0.00	0.00	0.00	3,500,000.00
21(0)	01		00	0002	0000							Gestión administrativa y financiera					11,150,000.00	16,200,684.11	27,350,684.11	433,722.32	1,517,451.87	86,140.00	433,722.32	519,862.32	26,830,821.79
21(0)	01		00	0002	0000							NO APLICA					11,150,000.00	16,200,684.11	27,350,684.11	433,722.32	1,517,451.87	86,140.00	433,722.32	519,862.32	26,830,821.79
21(0)	01		00	0002	0000							NO APLICA					11,150,000.00	16,200,684.11	27,350,684.11	433,722.32	1,517,451.87	86,140.00	433,722.32	519,862.32	26,830,821.79
21(0)	01		00	0002	0000		2					GASTOS					11,150,000.00	16,200,684.11	27,350,684.11	433,722.32	1,517,451.87	86,140.00	433,722.32	519,862.32	26,830,821.79
21(0)	01		00	0002	0000		2	6				BIENES MUEBLES, INMUEBLES E INTANGIBLES					11,150,000.00	16,200,684.11	27,350,684.11	433,722.32	1,517,451.87	86,140.00	433,722.32	519,862.32	26,830,821.79
21(0)	01		00	0002	0000		2	6	1			MOBILIARIO Y EQUIPO					4,625,000.00	7,082,189.11	14,953,199.11	234,083.68	129,002.60	86,140.00	234,083.68	320,223.68	14,632,975.43
21(0)	01		00	0002	0000		2	6	1	1		Muebles, equipos de oficina y estantería					4,625,000.00	7,082,189.11	14,953,199.11	234,083.68	129,002.60	86,140.00	234,083.68	320,223.68	14,632,975.43
21(0)	01		00	0002	0000		2	6	1	1	01	Muebles, equipos de oficina y estantería	1.1.02	20	1955	100	1,825,000.00	-87,000.00	1,738,000.00	0.00	86,140.00	86,140.00	0.00	86,140.00	1,651,860.00
21(0)	01		00	0002	0000		2	6	1	1	01	Muebles, equipos de oficina y estantería	1.1.02	30	9996	102	0.00	7,169,184.11	7,169,184.11	0.00	0.00	0.00	0.00	0.00	7,169,184.11
21(0)	01		00	0002	0000		2	6	1	3		Equipos de tecnología de la información y					2,600,000.00	3,219,015.00	5,819,015.00	234,083.68	0.00	0.00	234,083.68	234,083.68	5,584,931.32
21(0)	01		00	0002	0000		2	6	1	3	01	Equipos de tecnología de la información y comunicación	1.1.02	30	9998	102	0.00	600,000.00	600,000.00	0.00	0.00	0.00	0.00	0.00	600,000.00
21(0)	01		00	0002	0000		2	6	1	3	01	Equipos de tecnología de la información y comunicación	1.1.02	20	1955	100	2,600,000.00	-1,527,485.00	1,072,515.00	87,744.80	0.00	0.00	87,744.80	87,744.80	984,770.20
21(0)	01		00	0002	0000		2	6	1	3	01	Equipos de tecnología de la información y comunicación	1.1.02	30	9996	102	0.00	4,146,500.00	4,146,500.00	146,338.88	0.00	0.00	146,338.88	146,338.88	4,000,161.12
21(0)	01		00	0002	0000		2	6	1	4		Electrodomésticos					200,000.00	27,000.00	227,000.00	0.00	42,862.60	0.00	0.00	0.00	227,000.00
21(0)	01		00	0002	0000		2	6	1	4	01	Electrodomésticos	1.1.02	20	1955	100	200,000.00	27,000.00	227,000.00	0.00	42,862.60	0.00	0.00	0.00	227,000.00
21(0)	01		00	0002	0000		2	6	2			MOBILIARIO Y EQUIPO DE AUDIO, AUDIOVISUAL,					125,000.00	1,193,000.00	1,318,000.00	0.00	1,179,814.27	0.00	0.00	0.00	1,318,000.00
21(0)	01		00	0002	0000		2	6	2	1		Equipos y aparatos audiovisuales					125,000.00	737,000.00	862,000.00	0.00	780,856.27	0.00	0.00	0.00	862,000.00
21(0)	01		00	0002	0000		2	6	2	1	01	Equipos y Aparatos Audiovisuales	1.1.02	20	1955	100	125,000.00	737,000.00	862,000.00	0.00	780,856.27	0.00	0.00	0.00	862,000.00
21(0)	01		00	0002	0000		2	6	2	3		Cámaras fotográficas y de video					0.00	456,000.00	456,000.00	0.00	398,958.00	0.00	0.00	0.00	456,000.00
21(0)	01		00	0002	0000		2	6	2	3	01	Cámaras fotográficas y de video	1.1.02	20	1955	100	0.00	456,000.00	456,000.00	0.00	398,958.00	0.00	0.00	0.00	456,000.00
21(0)	01		00	0002	0000		2	6	4			VEHICULOS Y EQUIPO DE TRANSPORTE, TRACCIÓN Y					5,250,000.00	3,642,485.00	8,892,485.00	0.00	142,485.00	0.00	0.00	0.00	8,892,485.00
21(0)	01		00	0002	0000		2	6	4	1		Automóviles y camiones					5,250,000.00	3,500,000.00	8,750,000.00	0.00	0.00	0.00	0.00	0.00	8,750,000.00
21(0)	01		00	0002	0000		2	6	4	1	01	Automóviles y camiones	1.1.02	10	0100	100	0.00	3,500,000.00	3,500,000.00	0.00	0.00	0.00	0.00	0.00	3,500,000.00
21(0)	01		00	0002	0000		2	6	4	1	01	Automóviles y camiones	1.1.02	20	1955	100	5,250,000.00	0.00	5,250,000.00	0.00	0.00	0.00	0.00	0.00	5,250,000.00
21(0)	01		00	0002	0000		2	6	4	3		Equipo aeronáutico					0.00	142,485.00	142,485.00	0.00	142,485.00	0.00	0.00	0.00	142,485.00
21(0)	01		00	0002	0000		2	6	4	3	01	Equipo aeronáutico	1.1.02	20	1955	100	0.00	142,485.00	142,485.00	0.00	142,485.00	0.00	0.00	0.00	142,485.00
21(0)	01		00	0002	0000		2	6	5			MAQUINARIA, OTROS EQUIPOS Y HERRAMIENTAS					150,000.00	1,037,000.00	1,187,000.00	199,638.64	66,150.00	0.00	199,638.64	199,638.64	987,361.36
21(0)	01		00	0002	0000		2	6	5	4		Sistemas y equipos de climatización					0.00	820,000.00	820,000.00	0.00	0.00	0.00	0.00	0.00	820,000.00
21(0)	01																								

MINISTERIO DE HACIENDA
CENTRALIZACIÓN DE LA INFORMACIÓN FINANCIERA DEL ESTADO
EJECUCIÓN DE LOS GASTOS Y APLICACIONES FINANCIERAS POR DESTINO DE FONDOS Y ESTRUCTURA
CORRESPONDIENTE AL MES DE MARZO DEL AÑO 2024

FORM. EP-02														DESTINO DE FONDO:		ESTADO CIERRE:										
CODIGO DEL CAPITULO: 7001														DESTINO DE FONDO:		TODOS										
DENOMINACION: AYUNTAMIENTO DEL DISTRITO NACIONAL														ESTADO CIERRE:		En Registro										
DESTINO DE FONDO	Estructura				INSTITUCION RECEPTORA	CODIGO SNP	Clasificador de Gasto					FUNCION	FUENTE FINANCIAMIENTO	FUENTE ESPECIFICA	ORGANISMO FINANCIADOR	Presupuesto			Etapas del Gasto							
	PARTIDA NO ASIGNADA A PROGRAMA	PROGRAMA	PROYECTO	ACTIVIDAD/OBRA			TIPO	CONCEPTO	CUENTA	SUBCUENTA	AUXILIAR					DENOMINACION DEL GASTO	Presupuesto Original Periodo Actual	Modificaciones Acumuladas	Vigente	Acumulado Anterior	Compromiso	Devengado	Pagado	Devengado a la fecha	Balance Disponible Anual	
1	2	3	4	5	6	7	8	9	10	11	12	13	14	15	16	17	18	19	20=18 + 19	21	22	23	24	25 = 21 + 23	26= 20-25	
21(0)	01	00	0002	0000		2	6	6	2			Equipos de seguridad					1,000,000.00	0.00	1,000,000.00	0.00	0.00	0.00	0.00	0.00	0.00	1,000,000.00
21(0)	01	00	0002	0000		2	6	6	2	01		Equipos de seguridad	1.1.02	20	1955	100	1,000,000.00	0.00	1,000,000.00	0.00	0.00	0.00	0.00	0.00	0.00	1,000,000.00
21(0)	01	00	0003	0000								Normas, seguimiento, control y fiscalización de la NO APLICA					300,000.00	700,000.00	1,000,000.00	0.00	0.00	0.00	0.00	0.00	0.00	1,000,000.00
21(0)	01	00	0003	0000								NO APLICA					300,000.00	700,000.00	1,000,000.00	0.00	0.00	0.00	0.00	0.00	0.00	1,000,000.00
21(0)	01	00	0003	0000		2						GASTOS					300,000.00	700,000.00	1,000,000.00	0.00	0.00	0.00	0.00	0.00	0.00	1,000,000.00
21(0)	01	00	0003	0000		2	6					BIENES MUEBLES, INMUEBLES E INTANGIBLES					300,000.00	700,000.00	1,000,000.00	0.00	0.00	0.00	0.00	0.00	0.00	1,000,000.00
21(0)	01	00	0003	0000		2	6	1				MOBILIARIO Y EQUIPO					300,000.00	0.00	300,000.00	0.00	0.00	0.00	0.00	0.00	0.00	300,000.00
21(0)	01	00	0003	0000		2	6	1	1			Muebles, equipos de oficina y estantería					300,000.00	0.00	300,000.00	0.00	0.00	0.00	0.00	0.00	0.00	300,000.00
21(0)	01	00	0003	0000		2	6	1	01			Muebles, equipos de oficina y estantería	1.1.02	20	1955	100	300,000.00	0.00	300,000.00	0.00	0.00	0.00	0.00	0.00	0.00	300,000.00
21(0)	01	00	0003	0000		2	6	2				MOBILIARIO Y EQUIPO DE AUDIO, AUDIOVISUAL,					0.00	700,000.00	700,000.00	0.00	0.00	0.00	0.00	0.00	0.00	700,000.00
21(0)	01	00	0003	0000		2	6	2	1			Equipos y aparatos audiovisuales					0.00	700,000.00	700,000.00	0.00	0.00	0.00	0.00	0.00	0.00	700,000.00
21(0)	01	00	0003	0000		2	6	2	1	01		Equipos y Aparatos Audiovisuales	1.1.02	30	9996	102	0.00	700,000.00	700,000.00	0.00	0.00	0.00	0.00	0.00	0.00	700,000.00
21(0)	11	00	0002	0000								Gestión y ejecución de proyectos municipales N/A					56,035,000.00	141,918,287.20	197,953,287.20	4,610,661.15	6,191,084.06	3,087,830.28	3,406,214.84	7,698,491.43	190,254,795.77	
21(0)	11	00	0002	0000								N/A					56,035,000.00	108,296,829.73	164,331,829.73	3,789,553.65	6,191,084.06	3,087,830.28	3,406,214.84	6,877,383.93	157,454,445.80	
21(0)	11	00	0002	0000								Coordinación, adquisición y mantenimiento de obras NO APLICA					56,035,000.00	108,296,829.73	164,331,829.73	3,789,553.65	6,191,084.06	3,087,830.28	3,406,214.84	6,877,383.93	157,454,445.80	
21(0)	11	00	0002	0000		2						GASTOS					56,035,000.00	108,296,829.73	164,331,829.73	3,789,553.65	6,191,084.06	3,087,830.28	3,406,214.84	6,877,383.93	157,454,445.80	
21(0)	11	00	0002	0000		2	2					CONTRATACIÓN DE SERVICIOS					22,180,000.00	28,875,130.78	51,055,130.78	2,445,759.71	3,114,067.53	1,573,997.88	1,276,367.20	0.00	47,035,373.19	
21(0)	11	00	0002	0000		2	2	1				SERVICIOS BÁSICOS					0.00	1,960,000.00	1,960,000.00	0.00	0.00	0.00	0.00	0.00	0.00	1,960,000.00
21(0)	11	00	0002	0000		2	2	1	3			Teléfono local					0.00	1,960,000.00	1,960,000.00	0.00	0.00	0.00	0.00	0.00	0.00	1,960,000.00
21(0)	11	00	0002	0000		2	2	1	3	01		Teléfono local	2.5.03	40	9992	103	0.00	1,960,000.00	1,960,000.00	0.00	0.00	0.00	0.00	0.00	0.00	1,960,000.00
21(0)	11	00	0002	0000		2	2	2				PUBLICIDAD, IMPRESIÓN Y ENCUADERNACIÓN					50,000.00	100,000.00	150,000.00	0.00	0.00	0.00	0.00	0.00	0.00	150,000.00
21(0)	11	00	0002	0000		2	2	2	2			Impresión, encuadernación y rotulación					50,000.00	100,000.00	150,000.00	0.00	0.00	0.00	0.00	0.00	0.00	150,000.00
21(0)	11	00	0002	0000		2	2	2	2	01		Impresión, encuadernación y rotulación	2.5.03	40	9992	103	0.00	100,000.00	100,000.00	0.00	0.00	0.00	0.00	0.00	0.00	100,000.00
21(0)	11	00	0002	0000		2	2	2	2	01		Impresión, encuadernación y rotulación	2.5.03	30	9995	102	50,000.00	0.00	50,000.00	0.00	0.00	0.00	0.00	0.00	0.00	50,000.00
21(0)	11	00	0002	0000		2	2	3				VIÁTICOS					360,000.00	0.00	360,000.00	0.00	0.00	0.00	0.00	0.00	0.00	360,000.00
21(0)	11	00	0002	0000		2	2	3	2			Viáticos fuera del país					360,000.00	0.00	360,000.00	0.00	0.00	0.00	0.00	0.00	0.00	360,000.00
21(0)	11	00	0002	0000		2	2	3	2	01		Viáticos fuera del país	2.5.03	30	9995	102	360,000.00	0.00	360,000.00	0.00	0.00	0.00	0.00	0.00	0.00	360,000.00
21(0)	11	00	0002	0000		2	2	4				TRANSPORTE Y ALMACENAJE					15,170,000.00	0.00	15,170,000.00	2,227,117.51	1,057,725.00	1,057,725.00	1,057,725.00	3,284,842.51	11,885,157.49	
21(0)	11	00	0002	0000		2	2	4	1			Pasajes y gastos de transporte					250,000.00	0.00	250,000.00	0.00	0.00	0.00	0.00	0.00	0.00	250,000.00
21(0)	11	00	0002	0000		2	2	4	1	01		Pasajes y gastos de transporte	2.5.03	30	9995	102	250,000.00	0.00	250,000.00	0.00	0.00	0.00	0.00	0.00	0.00	250,000.00
21(0)	11	00	0002	0000		2	2	4	2			Fletes					14,920,000.00	0.00	14,920,000.00	2,227,117.51	1,057,725.00	1,057,725.00	1,057,725.00	3,284,842.51	11,635,157.49	
21(0)	11	00	0002	0000		2	2	4	2	01		Fletes	2.5.03	30	9995	102	14,920,000.00	0.00	14,920,000.00	2,227,117.51	1,057,725.00	1,057,725.00	1,057,725.00	3,284,842.51	11,635,157.49	
21(0)	11	00	0002	0000		2	2	5				ALQUILERES Y RENTAS					4,200,000.00	0.00	4,200,000.00	142,780.00	0.00	0.00	142,780.00	0.00	0.00	4,057,220.00
21(0)	11	00	0002	0000		2	2	5	4			Alquileres de equipos de transporte, tracción y					4,000,000.00	-44,000.00	3,956,000.00	0.00	0.00	0.00	0.00	0.00	3,956,000.00	
21(0)	11	00	0002	0000		2	2	5	4	01		Alquileres de equipos de transporte, tracción y elevación	2.5.03	30	9995	102	4,000,000.00	-44,000.00	3,956,000.00	0.00	0.00	0.00	0.00	0.00	3,956,000.00	
21(0)	11	00	0002	0000		2	2	5	8			Otros alquileres					200,000.00	44,000.00	244,000.00	142,780.00	0.00	142,780.00	142,780.00	0.00	101,220.00	
21(0)	11	00	0002	0000		2	2	5	8	01		Otros alquileres y arrendamientos por derechos de usos	2.5.03	30	9995	102	200,000.00	44,000.00	244,000.00	142,780.00	0.00	0.00	142,780.00	142,780.00	0.00	101,220.00
21(0)	11	00	0002	0000		2	2	7				SERVICIOS DE CONSERVACIÓN, REPARACIONES					850,000.00	15,673,842.78	16,523,842.78	75,862.20	429,919.41	516,272.88	75,862.20	592,135.08	15,931,707.70	
21(0)	11	00	0002	0000		2	2	7	1			Contratación de mantenimiento y reparaciones					550,000.00	11,033,040.00	11,583,040.00	0.00	264,414.40	73,772.88	0.00	73,772.88	11,509,267.12	
21(0)	11	00	0002	0000		2	2	7	1	02		Mantenimientos y reparaciones especiales	2.5.03	40	9992	103	0.00	33,040.00	33,040.00	0.00	33,040.00	0.00	0.00	0.00	33,040.00	0.00
21(0)	11	00	0002	0000		2	2	7	1	02		Mantenimientos y reparaciones especiales	2.5.03	30	9995	102	550,000.00	0.00	550,000.00	0.00	231,374.40	40,732.88	0.00	40,732.88	509,267.12	
21(0)	11	00	0002	0000		2	2	7	1	99		Otros mantenimientos, reparaciones y sus derivados, no	2.5.03	30	9996	102	0.00	11,000,000.00	11,000,000.00	0.00	0.00	0.00	0.00	0.00	0.00	11,000,000.00
21(0)	11	00	0002	0000		2	2	7	2																	

MINISTERIO DE HACIENDA
CENTRALIZACIÓN DE LA INFORMACIÓN FINANCIERA DEL ESTADO
EJECUCIÓN DE LOS GASTOS Y APLICACIONES FINANCIERAS POR DESTINO DE FONDOS Y ESTRUCTURA
CORRESPONDIENTE AL MES DE MARZO DEL AÑO 2024

FORM. EP-02																	DESTINO DE FONDO:		ESTADO CIERRE:							
CODIGO DEL CAPITULO: 7001																	TODOS		En Registro							
DENOMINACION: AYUNTAMIENTO DEL DISTRITO NACIONAL																										
DESTINO DE FONDO	Estructura				INSTITUCION RECEPTORA	CODIGO SNP	Clasificador de Gasto					FUNCION	FUENTE FINANCIAMIENTO	FUENTE ESPECIFICA	ORGANISMO FINANCIADOR	Presupuesto			Etapas del Gasto							
	PARTIDA NO ASIGNADA A PROGRAMA	PROGRAMA	PROYECTO	ACTIVIDAD/OBRA			TIPO	CONCEPTO	CUENTA	SUBCUENTA	AUXILIAR					DENOMINACION DEL GASTO	Presupuesto Original Período Actual	Modificaciones Acumuladas	Vigente	Acumulado Anterior	Compromiso	Devengado	Pagado	Devengado a la fecha	Balance Disponible Anual	
1	2	3	4	5	6	7	8	9	10	11	12	13	14	15	16	17	18	19	20=18 + 19	21	22	23	24	25 = 21 + 23	26= 20-25	
21(1)		11	00	0002	0000		2	2	8	5	01	Fumigación	2.5.03	40	9992	103	0.00	1,095,000.00	1,095,000.00	0.00	0.00	0.00	0.00	0.00	0.00	1,095,000.00
21(1)		11	00	0002	0000		2	2	8	5	01	Fumigación	2.5.03	30	9995	102	1,000,000.00	0.00	1,000,000.00	0.00	0.00	0.00	0.00	0.00	0.00	1,000,000.00
21(1)		11	00	0002	0000		2	2	8	5	03	Limpieza e higiene	2.5.03	30	9995	102	10,000.00	0.00	10,000.00	0.00	0.00	0.00	0.00	0.00	0.00	10,000.00
21(1)		11	00	0002	0000		2	2	8	7		Servicios Técnicos y Profesionales					500,000.00	10,046,288.00	10,546,288.00	0.00	1,626,423.12	0.00	0.00	0.00	0.00	10,546,288.00
21(1)		11	00	0002	0000		2	2	8	7	04	Servicios de capacitación	2.5.03	30	9995	102	400,000.00	0.00	400,000.00	0.00	0.00	0.00	0.00	0.00	0.00	400,000.00
21(1)		11	00	0002	0000		2	2	8	7	05	Servicios de informática y sistemas computarizados	2.5.03	40	9992	103	0.00	4,046,288.00	4,046,288.00	0.00	1,626,423.12	0.00	0.00	0.00	0.00	4,046,288.00
21(1)		11	00	0002	0000		2	2	8	7	06	Otros servicios técnicos profesionales	2.5.03	30	9995	102	100,000.00	0.00	100,000.00	0.00	0.00	0.00	0.00	0.00	0.00	100,000.00
21(1)		11	00	0002	0000		2	2	8	7	06	Otros servicios técnicos profesionales	2.5.03	30	9996	102	0.00	6,000,000.00	6,000,000.00	0.00	0.00	0.00	0.00	0.00	0.00	6,000,000.00
21(1)		11	00	0002	0000		2	2	8	8		Impuestos, derechos y tasas					40,000.00	0.00	40,000.00	0.00	0.00	0.00	0.00	0.00	0.00	40,000.00
21(1)		11	00	0002	0000		2	2	8	8	01	Impuestos	2.5.03	30	9995	102	40,000.00	0.00	40,000.00	0.00	0.00	0.00	0.00	0.00	0.00	40,000.00
21(1)		11	00	0002	0000		2	3				MATERIALES Y SUMINISTROS					33,255,000.00	45,026,081.30	78,281,081.30	1,049,878.90	2,924,766.44	3,087,830.28	1,835,932.60	222,251.14	75,717,370.00	
21(1)		11	00	0002	0000		2	3	1			ALIMENTOS Y PRODUCTOS AGROFORESTALES					670,000.00	4,924,507.06	5,594,507.06	407,289.29	1,119,168.30	49,970.30	223,077.80	457,259.59	5,137,247.47	
21(1)		11	00	0002	0000		2	3	1	1		Alimentos y bebidas para personas	2.5.03	1	1		70,000.00	4,924,507.06	4,994,507.06	254,331.79	1,095,141.23	25,943.23	46,093.23	280,275.02	4,714,232.04	
21(1)		11	00	0002	0000		2	3	1	1	01	Alimentos y bebidas para personas	2.5.03	40	9992	103	0.00	4,924,507.06	4,924,507.06	231,875.00	1,077,398.00	8,200.00	28,350.00	240,075.00	4,684,432.06	
21(1)		11	00	0002	0000		2	3	1	1	01	Alimentos y bebidas para personas	2.5.03	30	9995	102	70,000.00	0.00	70,000.00	0.00	17,743.23	17,743.23	40,200.02	29,799.98		
21(1)		11	00	0002	0000		2	3	1	4		Madera, corcho y sus manufacturas					600,000.00	0.00	600,000.00	152,957.50	24,027.07	24,027.07	176,984.57	176,984.57	423,015.43	
21(1)		11	00	0002	0000		2	3	1	4	01	Madera, corcho y sus manufacturas	2.5.03	30	9995	102	600,000.00	0.00	600,000.00	0.00	24,027.07	24,027.07	176,984.57	176,984.57	423,015.43	
21(1)		11	00	0002	0000		2	3	2			TEXTILES Y VESTUARIOS					700,000.00	3,744,995.85	4,444,995.85	0.00	431,043.16	27,287.50	0.00	27,287.50	4,417,708.35	
21(1)		11	00	0002	0000		2	3	2	2		Acabados textiles	2.5.03	40	9992	103	0.00	223,068.25	223,068.25	0.00	223,068.16	0.00	0.00	0.00	223,068.25	
21(1)		11	00	0002	0000		2	3	2	2	01	Acabados textiles	2.5.03	40	9992	103	0.00	223,068.25	223,068.25	0.00	223,068.16	0.00	0.00	0.00	223,068.25	
21(1)		11	00	0002	0000		2	3	2	3		Prendas y accesorios de vestir					500,000.00	2,624,499.80	3,124,499.80	0.00	153,400.00	0.00	0.00	0.00	3,124,499.80	
21(1)		11	00	0002	0000		2	3	2	3	01	Prendas y accesorios de vestir	2.5.03	10	0100	100	0.00	512,000.00	512,000.00	0.00	0.00	0.00	0.00	0.00	512,000.00	
21(1)		11	00	0002	0000		2	3	2	3	01	Prendas y accesorios de vestir	2.5.03	40	9992	103	0.00	2,112,499.80	2,112,499.80	0.00	0.00	0.00	0.00	0.00	2,112,499.80	
21(1)		11	00	0002	0000		2	3	2	3	01	Prendas y accesorios de vestir	2.5.03	30	9995	102	500,000.00	0.00	500,000.00	0.00	153,400.00	0.00	0.00	0.00	0.00	500,000.00
21(1)		11	00	0002	0000		2	3	2	4		Calzados					200,000.00	897,427.80	1,097,427.80	0.00	54,575.00	27,287.50	0.00	27,287.50	1,070,140.30	
21(1)		11	00	0002	0000		2	3	2	4	01	Calzados	2.5.03	10	0100	100	0.00	352,000.00	352,000.00	0.00	0.00	0.00	0.00	0.00	352,000.00	
21(1)		11	00	0002	0000		2	3	2	4	01	Calzados	2.5.03	40	9992	103	0.00	545,427.80	545,427.80	0.00	0.00	0.00	0.00	0.00	545,427.80	
21(1)		11	00	0002	0000		2	3	2	4	01	Calzados	2.5.03	30	9995	102	200,000.00	0.00	200,000.00	0.00	54,575.00	27,287.50	0.00	27,287.50	172,712.50	
21(1)		11	00	0002	0000		2	3	3			PAPEL, CARTÓN E IMPRESOS					0.00	1,720,000.00	1,720,000.00	0.00	0.00	0.00	0.00	0.00	1,720,000.00	
21(1)		11	00	0002	0000		2	3	3	2		Papel y cartón	2.5.03	40	9992	103	0.00	120,000.00	120,000.00	0.00	0.00	0.00	0.00	0.00	120,000.00	
21(1)		11	00	0002	0000		2	3	3	2	01	Papel y cartón	2.5.03	40	9992	103	0.00	120,000.00	120,000.00	0.00	0.00	0.00	0.00	0.00	120,000.00	
21(1)		11	00	0002	0000		2	3	3	3		Productos de artes gráficas					0.00	1,600,000.00	1,600,000.00	0.00	0.00	0.00	0.00	0.00	1,600,000.00	
21(1)		11	00	0002	0000		2	3	3	3	01	Productos de artes gráficas	2.5.03	40	9992	103	0.00	1,600,000.00	1,600,000.00	0.00	0.00	0.00	0.00	0.00	1,600,000.00	
21(1)		11	00	0002	0000		2	3	5			CUERO, CAUCHO Y PLÁSTICO					850,000.00	1,092,881.23	1,942,881.23	8,740.00	422,024.56	422,024.56	304,909.56	430,764.56	1,512,116.67	
21(1)		11	00	0002	0000		2	3	5	3		Llantas y neumáticos	2.5.03	40	9992	103	0.00	1,000,000.00	1,000,000.00	0.00	0.00	0.00	0.00	0.00	1,000,000.00	
21(1)		11	00	0002	0000		2	3	5	3	01	Llantas y neumáticos	2.5.03	40	9992	103	0.00	1,000,000.00	1,000,000.00	0.00	0.00	0.00	0.00	0.00	1,000,000.00	
21(1)		11	00	0002	0000		2	3	5	4		Artículos de caucho					150,000.00	0.00	150,000.00	0.00	0.00	0.00	0.00	0.00	150,000.00	
21(1)		11	00	0002	0000		2	3	5	4	01	Artículos de caucho	2.5.03	30	9995	102	150,000.00	0.00	150,000.00	0.00	0.00	0.00	0.00	0.00	150,000.00	
21(1)		11	00	0002	0000		2	3	5	5		Plástico					700,000.00	92,881.23	792,881.23	8,740.00	422,024.56	422,024.56	304,909.56	430,764.56	362,116.67	
21(1)		11	00	0002	0000		2	3	5	5	01	Plástico	2.5.03	40	9992	103	0.00	14,881.23	14,881.23	0.00	0.00	0.00	0.00	0.00	14,881.23	
21(1)		11	00	0002	0000		2	3	5	5	01	Plástico	2.5.03	30	9995	102	700,000.00	78,000.00								

MINISTERIO DE HACIENDA
CENTRALIZACIÓN DE LA INFORMACIÓN FINANCIERA DEL ESTADO
EJECUCIÓN DE LOS GASTOS Y APLICACIONES FINANCIERAS POR DESTINO DE FONDOS Y ESTRUCTURA
CORRESPONDIENTE AL MES DE MARZO DEL AÑO 2024

FORM. EP-02
CODIGO DEL CAPITULO: 7001
DENOMINACION: AYUNTAMIENTO DEL DISTRITO NACIONAL
DESTINO DE FONDO: TODOS
ESTADO CIERRE: En Registro

DESTINO DE FONDO	Estructura					INSTITUCION RECEPTORA	CODIGO SNP	Clasificador de Gasto					DENOMINACION DEL GASTO	FUNCION	FUENTE FINANCIAMIENTO	FUENTE ESPECIFICA	ORGANISMO FINANCIADOR	Presupuesto			Etapas del Gasto					
	PARTIDA NO ASIGNADA A PROGRAMA	PROGRAMA	PROYECTO	ACTIVIDAD/OBRA	TIPO			CONCEPTO	CUENTA	SUBCUENTA	AJUXILIAR	Presupuesto Original Periodo Actual						Modificaciones Acumuladas	Vigente	Acumulado Anterior	Compromiso	Devengado	Pagado	Devengado a la fecha	Balance Disponible Anual	
																										18
1	2	3	4	5	6	7	8	9	10	11	12	13	14	15	16	17	18	19	20=18+19	21	22	23	24	25 = 21 + 23	26= 20-25	
21(1)	11	00	0002	0000		2	3	6	3	04	Herramientas menores	2.5.03	30	9995	102	450,000.00	0.00	450,000.00	0.00	0.00	0.00	0.00	0.00	0.00	0.00	450,000.00
21(1)	11	00	0002	0000		2	3	6	3	06	Productos metálicos	2.5.03	40	9992	103	0.00	472,000.00	472,000.00	0.00	0.00	0.00	0.00	0.00	0.00	0.00	472,000.00
21(1)	11	00	0002	0000		2	3	6	3	06	Productos metálicos	2.5.03	30	9995	102	6,000,000.00	0.00	6,000,000.00	104,648.05	107,886.63	317,922.17	317,922.17	422,570.22	5,577,429.78		
21(1)	11	00	0002	0000		2	3	6	4		Minerales	2.5.03	30	9995	102	4,900,000.00	0.00	4,900,000.00	0.00	0.00	0.00	0.00	0.00	0.00	4,900,000.00	
21(1)	11	00	0002	0000		2	3	6	4	04	Piedra, arcilla y arena	2.5.03	30	9995	102	4,900,000.00	0.00	4,900,000.00	0.00	0.00	0.00	0.00	0.00	0.00	4,900,000.00	
21(1)	11	00	0002	0000		2	3	7			COMBUSTIBLES, LUBRICANTES, PRODUCTOS	2.5.03	30	9995	102	4,500,000.00	25,430,816.56	29,930,816.56	0.00	0.00	176,824.00	176,824.00	176,824.00	29,753,992.56		
21(1)	11	00	0002	0000		2	3	7	1		Combustibles y lubricantes	2.5.03	30	9995	102	0.00	25,130,816.56	25,130,816.56	0.00	0.00	176,824.00	176,824.00	176,824.00	24,953,992.56		
21(1)	11	00	0002	0000		2	3	7	1	01	Gasolina	2.5.03	40	9992	103	0.00	17,601,031.88	17,601,031.88	0.00	0.00	88,320.00	88,320.00	88,320.00	17,512,711.88		
21(1)	11	00	0002	0000		2	3	7	1	02	Gasol	2.5.03	40	9992	103	0.00	6,929,784.68	6,929,784.68	0.00	0.00	88,504.00	88,504.00	88,504.00	6,841,280.68		
21(1)	11	00	0002	0000		2	3	7	1	05	Aceites y grasas	2.5.03	40	9992	103	0.00	600,000.00	600,000.00	0.00	0.00	0.00	0.00	0.00	600,000.00		
21(1)	11	00	0002	0000		2	3	7	2		Productos químicos y conexos	2.5.03	30	9995	102	4,500,000.00	300,000.00	4,800,000.00	0.00	0.00	0.00	0.00	0.00	4,800,000.00		
21(1)	11	00	0002	0000		2	3	7	2	06	Pinturas, lacas, barnices, diluyentes y absorbentes para	2.5.03	40	9992	103	0.00	500,000.00	500,000.00	0.00	0.00	0.00	0.00	0.00	500,000.00		
21(1)	11	00	0002	0000		2	3	7	2	06	Pinturas, lacas, barnices, diluyentes y absorbentes para	2.5.03	30	9995	102	4,500,000.00	-200,000.00	4,300,000.00	0.00	0.00	0.00	0.00	0.00	4,300,000.00		
21(1)	11	00	0002	0000		2	3	9			PRODUCTOS Y ÚTILES VARIOS	2.5.03	30	9995	102	6,635,000.00	3,399,980.00	10,034,980.00	121,856.55	714,275.91	100,394.59	100,394.59	222,251.14	9,812,728.86		
21(1)	11	00	0002	0000		2	3	9	1		Útiles y materiales de limpieza e higiene	2.5.03	30	9995	102	25,000.00	1,947,000.00	1,972,000.00	0.00	0.00	0.00	0.00	0.00	1,972,000.00		
21(1)	11	00	0002	0000		2	3	9	1	01	Útiles y materiales de limpieza e higiene	2.5.03	40	9992	103	0.00	1,947,000.00	1,947,000.00	0.00	0.00	0.00	0.00	0.00	1,947,000.00		
21(1)	11	00	0002	0000		2	3	9	1	01	Útiles y materiales de limpieza e higiene	2.5.03	30	9995	102	25,000.00	0.00	25,000.00	0.00	0.00	0.00	0.00	0.00	25,000.00		
21(1)	11	00	0002	0000		2	3	9	2		Útiles y materiales de escritorio, oficina,	2.5.03	30	9995	102	10,000.00	281,976.00	291,976.00	4,725.56	1,929.30	1,929.30	1,929.30	6,654.86	285,321.14		
21(1)	11	00	0002	0000		2	3	9	2	01	Útiles y materiales de escritorio, oficina e informática	2.5.03	40	9992	103	0.00	281,976.00	281,976.00	0.00	0.00	0.00	0.00	0.00	281,976.00		
21(1)	11	00	0002	0000		2	3	9	2	01	Útiles y materiales de escritorio, oficina e informática	2.5.03	30	9995	102	10,000.00	0.00	10,000.00	4,725.56	1,929.30	1,929.30	1,929.30	6,654.86	3,345.14		
21(1)	11	00	0002	0000		2	3	9	6		Productos eléctricos y afines	2.5.03	30	9995	102	5,125,000.00	500,000.00	5,625,000.00	11,410.00	661,034.12	47,152.80	47,152.80	58,562.80	5,566,437.20		
21(1)	11	00	0002	0000		2	3	9	6	01	Productos eléctricos y afines	2.5.03	40	9992	103	0.00	500,000.00	500,000.00	0.00	0.00	0.00	0.00	0.00	500,000.00		
21(1)	11	00	0002	0000		2	3	9	6	01	Productos eléctricos y afines	2.5.03	30	9995	102	5,125,000.00	0.00	5,125,000.00	11,410.00	661,034.12	47,152.80	47,152.80	58,562.80	5,066,437.20		
21(1)	11	00	0002	0000		2	3	9	8		Repuestos y accesorios menores	2.5.03	30	9995	102	50,000.00	171,004.00	221,004.00	0.00	0.00	0.00	0.00	0.00	221,004.00		
21(1)	11	00	0002	0000		2	3	9	8	01	Repuestos	2.5.03	40	9992	103	0.00	171,004.00	171,004.00	0.00	0.00	0.00	0.00	0.00	171,004.00		
21(1)	11	00	0002	0000		2	3	9	8	01	Repuestos	2.5.03	30	9995	102	50,000.00	0.00	50,000.00	0.00	0.00	0.00	0.00	0.00	0.00	50,000.00	
21(1)	11	00	0002	0000		2	3	9	9		Productos y útiles varios no identificados	2.5.03	30	9995	102	1,425,000.00	500,000.00	1,925,000.00	105,720.99	51,312.49	51,312.49	51,312.49	157,033.48	1,767,966.52		
21(1)	11	00	0002	0000		2	3	9	9	01	Productos y Útiles Varios n.i.p	2.5.03	40	9992	103	0.00	500,000.00	500,000.00	0.00	0.00	0.00	0.00	0.00	500,000.00		
21(1)	11	00	0002	0000		2	3	9	9	01	Productos y Útiles Varios n.i.p	2.5.03	30	9995	102	1,425,000.00	0.00	1,425,000.00	105,720.99	51,312.49	51,312.49	51,312.49	157,033.48	1,267,966.52		
21(1)	11	00	0002	0000		2	6				BIENES MUEBLES, INMUEBLES E INTANGIBLES	2.5.03	30	9995	102	600,000.00	34,395,617.65	34,995,617.65	293,915.04	152,250.09	3,087,830.28	293,915.04	0.00	34,701,702.61		
21(1)	11	00	0002	0000		2	6	1			MOBILIARIO Y EQUIPO	2.5.03	30	9995	102	100,000.00	12,992,460.47	13,092,460.47	137,920.04	152,250.09	0.00	137,920.04	0.00	12,954,540.43		
21(1)	11	00	0002	0000		2	6	1	1		Muebles, equipos de oficina y estantería	2.5.03	40	9992	103	75,000.00	4,757,876.58	4,832,876.58	0.00	0.00	0.00	0.00	0.00	4,832,876.58		
21(1)	11	00	0002	0000		2	6	1	1	01	Muebles, equipos de oficina y estantería	2.5.03	40	9992	103	0.00	4,757,876.58	4,757,876.58	0.00	0.00	0.00	0.00	0.00	4,757,876.58		
21(1)	11	00	0002	0000		2	6	1	1	01	Muebles, equipos de oficina y estantería	2.5.03	30	9995	102	75,000.00	0.00	75,000.00	0.00	0.00	0.00	0.00	0.00	0.00	75,000.00	
21(1)	11	00	0002	0000		2	6	1	3		Equipos de tecnología de la información y	2.5.03	40	9992	103	0.00	4,056,084.95	4,056,084.95	137,920.04	0.00	0.00	137,920.04	0.00	3,918,164.91		
21(1)	11	00	0002	0000		2	6	1	3	01	Equipos de tecnología de la información y comunicación	2.5.03	40	9992	103	0.00	4,056,084.95	4,056,084.95	137,920.04	0.00	0.00	137,920.04	0.00	3,918,164.91		
21(1)	11	00	0002	0000		2	6	1	4		Electrodomésticos	2.5.03	40	9992	103	25,000.00	1,411,932.56	1,436,932.56	0.00	0.00	0.00	0.00	0.00	1,436,932.56		
21(1)	11	00	0002	0000		2	6	1	4	01	Electrodomésticos	2.5.03	40	9992	103	0.00	1,411,932.56	1,411,932.56	0.00	0.00	0.00	0.00	0.00	1,411,932.56		
21(1)	11	00	0002	0000		2	6	1	4	01	Electrodomésticos	2.5.03	30	9995	102	25,000.00	0.00	25,000.00	0.00	0.00	0.00	0.00	0.00	25,000.00		
21(1)	11	00	0002	0000		2	6	1	9		Otros mobiliarios y equipos no identificados	2.5.03	30	9995	102	0.00	2,766,566.38	2,766,566.38	0.00	152,250.09	0.00	0.00	0.00	2,766,566.38		
21(1)	11	00	0002	0000		2	6	1	9	01	Otros Mobiliarios y Equipos no Identificados	2.5.03	40	9992	103	0.00	2,766,566.38	2,766,566.38	0.00	152,250.09	0.00	0.00	0.00	2,766,566.38		
21(1)	11	00	0002	0000		2	6	4			VEHICULOS Y EQUIPO DE TRANSPORTE, TRACCIÓN Y	2.5.03	30													

MINISTERIO DE HACIENDA
CENTRALIZACIÓN DE LA INFORMACIÓN FINANCIERA DEL ESTADO
EJECUCIÓN DE LOS GASTOS Y APLICACIONES FINANCIERAS POR DESTINO DE FONDOS Y ESTRUCTURA
CORRESPONDIENTE AL MES DE MARZO DEL AÑO 2024

FORM. EP-02
CODIGO DEL CAPITULO: 7001
DENOMINACION: AYUNTAMIENTO DEL DISTRITO NACIONAL
DESTINO DE FONDO: TODOS
ESTADO CIERRE: En Registro

DESTINO DE FONDO	Estructura					INSTITUCION RECEPTORA	CODIGO SNP	Clasificador de Gasto					DENOMINACION DEL GASTO	FUNCION	FUENTE FINANCIAMIENTO	FUENTE ESPECIFICA	ORGANISMO FINANCIADOR	Presupuesto			Etapas del Gasto					
	PARTIDA NO ASIGNADA A PROGRAMA	PROGRAMA	PROYECTO	ACTIVIDAD/OBRA	TIPO			CONCEPTO	CUENTA	SUBCUENTA	AUXILIAR	Presupuesto Original Período Actual						Modificaciones Acumuladas	Vigente	Acumulado Anterior	Compromiso	Devengado	Pagado	Devengado a la fecha	Balance Disponible Anual	
																										18
1	2	3	4	5	6	7	8	9	10	11	12	13	14	15	16	17	18	19	20=18+19	21	22	23	24	25 = 21 + 23	26= 20-25	
21(0)	11	00	0002	0000		2	6	5	5			Equipo de comunicación, telecomunicaciones y					0.00	173,600.00	173,600.00	0.00	0.00	0.00	0.00	0.00	0.00	173,600.00
21(0)	11	00	0002	0000		2	6	5	5	01		Equipo de comunicación, telecomunicaciones y	2.5.03	40	9992	103	0.00	173,600.00	173,600.00	0.00	0.00	0.00	0.00	0.00	0.00	173,600.00
21(0)	11	00	0002	0000		2	6	5	6			Equipo de generación eléctrica y a fines					0.00	4,669,346.78	4,669,346.78	0.00	0.00	0.00	0.00	0.00	0.00	4,669,346.78
21(0)	11	00	0002	0000		2	6	5	6	01		Equipo de generación eléctrica y a fines	2.5.03	40	9992	103	0.00	4,669,346.78	4,669,346.78	0.00	0.00	0.00	0.00	0.00	0.00	4,669,346.78
21(0)	11	00	0002	0000		2	6	5	8			Otros equipos					500,000.00	-156,000.00	344,000.00	0.00	0.00	0.00	0.00	0.00	0.00	344,000.00
21(0)	11	00	0002	0000		2	6	5	8	01		Otros equipos	2.5.03	30	9995	102	500,000.00	-156,000.00	344,000.00	0.00	0.00	0.00	0.00	0.00	0.00	344,000.00
21(0)	11	00	0002	0000		2	6	6				EQUIPOS DE DEFENSA Y SEGURIDAD					0.00	476,264.48	476,264.48	0.00	0.00	0.00	0.00	0.00	0.00	476,264.48
21(0)	11	00	0002	0000		2	6	6	2			Equipos de seguridad					0.00	476,264.48	476,264.48	0.00	0.00	0.00	0.00	0.00	0.00	476,264.48
21(0)	11	00	0002	0000		2	6	6	2	01		Equipos de seguridad	2.5.03	40	9992	103	0.00	476,264.48	476,264.48	0.00	0.00	0.00	0.00	0.00	0.00	476,264.48
21(0)	11	11				2	6	6	2			Construcción de Infraestructuras Religiosas					0.00	19,183,189.35	19,183,189.35	0.00	0.00	0.00	0.00	0.00	0.00	19,183,189.35
21(0)	11	11	0065									Barandas de Protección Peatonal en 7					0.00	19,183,189.35	19,183,189.35	0.00	0.00	0.00	0.00	0.00	0.00	19,183,189.35
21(0)	11	11	0065	0000								NO APLICA					0.00	19,183,189.35	19,183,189.35	0.00	0.00	0.00	0.00	0.00	0.00	19,183,189.35
21(0)	11	11	0065	0000								NO APLICA					0.00	19,183,189.35	19,183,189.35	0.00	0.00	0.00	0.00	0.00	0.00	19,183,189.35
21(0)	11	11	0065	0000		2						GASTOS					0.00	19,183,189.35	19,183,189.35	0.00	0.00	0.00	0.00	0.00	0.00	19,183,189.35
21(0)	11	11	0065	0000		2	7					OBRAS					0.00	19,183,189.35	19,183,189.35	0.00	0.00	0.00	0.00	0.00	0.00	19,183,189.35
21(0)	11	11	0065	0000		2	7	2				INFRAESTRUCTURA					0.00	19,183,189.35	19,183,189.35	0.00	0.00	0.00	0.00	0.00	0.00	19,183,189.35
21(0)	11	11	0065	0000		2	7	2	7			Obras urbanísticas					0.00	19,183,189.35	19,183,189.35	0.00	0.00	0.00	0.00	0.00	0.00	19,183,189.35
21(0)	11	11	0065	0000		2	7	2	7	01		Obras urbanísticas	4.1.01	40	9992	103	0.00	19,183,189.35	19,183,189.35	0.00	0.00	0.00	0.00	0.00	0.00	19,183,189.35
21(0)	11	17										Construcción Instalaciones Productivas					0.00	9,586,188.52	9,586,188.52	0.00	0.00	0.00	0.00	0.00	0.00	9,586,188.52
21(0)	11	17	0052									Demolicin y Construccin del edificio del parqueo					0.00	9,586,188.52	9,586,188.52	0.00	0.00	0.00	0.00	0.00	0.00	9,586,188.52
21(0)	11	17	0052	0000								NO APLICA					0.00	9,586,188.52	9,586,188.52	0.00	0.00	0.00	0.00	0.00	0.00	9,586,188.52
21(0)	11	17	0052	0000		2						GASTOS					0.00	9,586,188.52	9,586,188.52	0.00	0.00	0.00	0.00	0.00	0.00	9,586,188.52
21(0)	11	17	0052	0000		2	7					OBRAS					0.00	9,586,188.52	9,586,188.52	0.00	0.00	0.00	0.00	0.00	0.00	9,586,188.52
21(0)	11	17	0052	0000		2	7	1				OBRAS EN EDIFICACIONES					0.00	9,586,188.52	9,586,188.52	0.00	0.00	0.00	0.00	0.00	0.00	9,586,188.52
21(0)	11	17	0052	0000		2	7	1	3			Obras para edificación de otras estructuras					0.00	9,586,188.52	9,586,188.52	0.00	0.00	0.00	0.00	0.00	0.00	9,586,188.52
21(0)	11	17	0052	0000		2	7	1	3	01		Obras para edificación de otras estructuras	2.1.01	30	9998	102	0.00	9,586,188.52	9,586,188.52	0.00	0.00	0.00	0.00	0.00	0.00	9,586,188.52
21(0)	11	23										Instalaciones eléctricas					0.00	4,852,079.60	4,852,079.60	821,107.50	0.00	0.00	0.00	821,107.50	4,030,972.10	
21(0)	11	23	0080									Iluminacin paseo de Los Indios Mirador Sur C1.					0.00	4,852,079.60	4,852,079.60	821,107.50	0.00	0.00	0.00	821,107.50	4,030,972.10	
21(0)	11	23	0080	0000								NO APLICA					0.00	4,852,079.60	4,852,079.60	821,107.50	0.00	0.00	0.00	821,107.50	4,030,972.10	
21(0)	11	23	0080	0000								NO APLICA					0.00	4,852,079.60	4,852,079.60	821,107.50	0.00	0.00	0.00	821,107.50	4,030,972.10	
21(0)	11	23	0080	0000		2						GASTOS					0.00	4,852,079.60	4,852,079.60	821,107.50	0.00	0.00	0.00	821,107.50	4,030,972.10	
21(0)	11	23	0080	0000		2	7					OBRAS					0.00	4,852,079.60	4,852,079.60	821,107.50	0.00	0.00	0.00	821,107.50	4,030,972.10	
21(0)	11	23	0080	0000		2	7	2				INFRAESTRUCTURA					0.00	4,852,079.60	4,852,079.60	821,107.50	0.00	0.00	0.00	821,107.50	4,030,972.10	
21(0)	11	23	0080	0000		2	7	2	2			Obras de energía					0.00	4,852,079.60	4,852,079.60	821,107.50	0.00	0.00	0.00	821,107.50	4,030,972.10	
21(0)	11	23	0080	0000		2	7	2	2	01		Obras de energía	4.1.04	40	9992	103	0.00	4,852,079.60	4,852,079.60	821,107.50	0.00	0.00	0.00	821,107.50	4,030,972.10	
21(0)	12											Fortalecimiento y gestión de los servicios públicos					1,650,000.00	108,525,000.00	110,175,000.00	0.00	0.00	0.00	0.00	0.00	0.00	110,175,000.00
21(0)	12	00										N/A					1,650,000.00	108,525,000.00	110,175,000.00	0.00	0.00	0.00	0.00	0.00	0.00	110,175,000.00
21(0)	12	00	0002									Administración y reparación de unidades					150,000.00	108,525,000.00	108,675,000.00	0.00	0.00	0.00	0.00	0.00	0.00	108,675,000.00
21(0)	12	00	0002	0000								NO APLICA					150,000.00	108,525,000.00	108,675,000.00	0.00	0.00	0.00	0.00	0.00	0.00	108,675,000.00
21(0)	12	00	0002	0000		2						GASTOS					150,000.00	108,525,000.00	108,675,000.00	0.00	0.00	0.00	0.00	0.00	0.00	108,675,000.00
21(0)	12	00	0002	0000		2	6					BIENES MUEBLES, INMUEBLES E INTANGIBLES					150,000.00	108,525,000.00	108,675,000.00	0.00	0.00	0.00	0.00	0.00	0.00	108,675,000.00
21(0)	12	00	0002	0000		2	6	1				MOBILIARIO Y EQUIPO					50,000.00	0.00	50,000.00	0.00	0.00	0.00	0.00	0.00	0.00	50,000.00
21(0)	12	00	0002	0000		2	6	1	1			Muebles, equipos de oficina y estantería					50,000.00	0.00	50,000.00	0.00	0.00	0.00	0.00	0.00	0.00	50,000.00
21(0)	12	00	0002	0000		2	6	1	1	01		Muebles, equipos de oficina y estantería	1.1.02	30	9995	102	50,000.00	0.00	50,000.00	0.00	0.00	0.00	0.00	0.00	0.00	50,000.00
21(0)	12	00	0002	0000		2	6																			

MINISTERIO DE HACIENDA
CENTRALIZACIÓN DE LA INFORMACIÓN FINANCIERA DEL ESTADO
EJECUCIÓN DE LOS GASTOS Y APLICACIONES FINANCIERAS POR DESTINO DE FONDOS Y ESTRUCTURA
CORRESPONDIENTE AL MES DE MARZO DEL AÑO 2024

FORM. EP-02														DESTINO DE FONDO: TODOS												
CODIGO DEL CAPITULO: 7001														ESTADO CIERRE: En Registro												
DENOMINACION: AYUNTAMIENTO DEL DISTRITO NACIONAL																										
DESTINO DE FONDO	Estructura				INSTITUCION RECEPTORA	CODIGO SNP	Clasificador de Gasto					FUNCION	FUENTE FINANCIAMIENTO	FUENTE ESPECIFICA	ORGANISMO FINANCIADOR	Presupuesto			Etapas del Gasto							
	PARTIDA NO ASIGNADA A PROGRAMA	PROGRAMA	PROYECTO	ACTIVIDAD/OBRA			TIPO	CONCEPTO	CUENTA	SUBCUENTA	AUXILIAR					DENOMINACION DEL GASTO	Presupuesto Original Período Actual	Modificaciones Acumuladas	Vigente	Acumulado Anterior	Compromiso	Devengado	Pagado	Devengado a la fecha	Balance Disponible Anual	
1	2	3	4	5	6	7	8	9	10	11	12	13	14	15	16	17	18	19	20=18+19	21	22	23	24	25 = 21 + 23	26= 20-25	
21(0)	15	00	0002	0000		2	6	1	4	01		Electrodomésticos	4.1.02	20	1955	100	25,000.00	0.00	25,000.00	0.00	0.00	0.00	0.00	0.00	0.00	25,000.00
21(0)	15	00	0002	0000		2	6	4				VEHICULOS Y EQUIPO DE TRANSPORTE, TRACCIÓN Y Automóviles y camiones	4.1.02	20	1955	100	0.00	2,600,000.00	2,600,000.00	0.00	0.00	0.00	0.00	0.00	0.00	2,600,000.00
21(0)	15	00	0002	0000		2	6	4	1			Automóviles y camiones	4.3.03	10	0100	100	0.00	2,600,000.00	2,600,000.00	0.00	0.00	0.00	0.00	0.00	0.00	2,600,000.00
21(0)	15	00	0002	0000		2	6	5				MAQUINARIA, OTROS EQUIPOS Y HERRAMIENTAS	4.3.03	10	0100	100	0.00	2,903,675.00	2,903,675.00	0.00	0.00	0.00	0.00	0.00	0.00	2,903,675.00
21(0)	15	00	0002	0000		2	6	5	8			Otros equipos	4.3.03	10	0100	100	0.00	2,903,675.00	2,903,675.00	0.00	0.00	0.00	0.00	0.00	0.00	2,903,675.00
21(0)	15	00	0002	0000		2	6	5	8	01		Otros equipos	4.3.03	10	0100	100	0.00	2,903,675.00	2,903,675.00	0.00	0.00	0.00	0.00	0.00	0.00	2,903,675.00
21(0)	15	00	0003	0000								Fomento del deporte y actividades recreativas					100,000.00	0.00	100,000.00	0.00	0.00	0.00	0.00	0.00	0.00	100,000.00
21(0)	15	00	0003	0000								NO APLICA					100,000.00	0.00	100,000.00	0.00	0.00	0.00	0.00	0.00	0.00	100,000.00
21(0)	15	00	0003	0000								NO APLICA					100,000.00	0.00	100,000.00	0.00	0.00	0.00	0.00	0.00	0.00	100,000.00
21(0)	15	00	0003	0000								NO APLICA					100,000.00	0.00	100,000.00	0.00	0.00	0.00	0.00	0.00	0.00	100,000.00
21(0)	15	00	0003	0000		2						GASTOS					100,000.00	0.00	100,000.00	0.00	0.00	0.00	0.00	0.00	0.00	100,000.00
21(0)	15	00	0003	0000		2	6					BIENES MUEBLES, INMUEBLES E INTANGIBLES					100,000.00	0.00	100,000.00	0.00	0.00	0.00	0.00	0.00	0.00	100,000.00
21(0)	15	00	0003	0000		2	6	1				MOBILIARIO Y EQUIPO					100,000.00	0.00	100,000.00	0.00	0.00	0.00	0.00	0.00	0.00	100,000.00
21(0)	15	00	0003	0000		2	6	1	1			Muebles, equipos de oficina y estantería					100,000.00	0.00	100,000.00	0.00	0.00	0.00	0.00	0.00	0.00	100,000.00
21(0)	15	00	0003	0000		2	6	1	1	01		Muebles, equipos de oficina y estantería	4.3.02	30	9996	102	100,000.00	0.00	100,000.00	0.00	0.00	0.00	0.00	0.00	0.00	100,000.00
21(0)	15	00	0004	0000								Preservación y conservación del patrimonio histórico					1,250,000.00	0.00	1,250,000.00	0.00	0.00	0.00	0.00	0.00	0.00	1,250,000.00
21(0)	15	00	0004	0000								NO APLICA					1,250,000.00	0.00	1,250,000.00	0.00	0.00	0.00	0.00	0.00	0.00	1,250,000.00
21(0)	15	00	0004	0000								NO APLICA					1,250,000.00	0.00	1,250,000.00	0.00	0.00	0.00	0.00	0.00	0.00	1,250,000.00
21(0)	15	00	0004	0000		2						GASTOS					1,250,000.00	0.00	1,250,000.00	0.00	0.00	0.00	0.00	0.00	0.00	1,250,000.00
21(0)	15	00	0004	0000		2	6					BIENES MUEBLES, INMUEBLES E INTANGIBLES					1,250,000.00	0.00	1,250,000.00	0.00	0.00	0.00	0.00	0.00	0.00	1,250,000.00
21(0)	15	00	0004	0000		2	6	4				VEHICULOS Y EQUIPO DE TRANSPORTE, TRACCIÓN Y Automóviles y camiones					1,250,000.00	0.00	1,250,000.00	0.00	0.00	0.00	0.00	0.00	0.00	1,250,000.00
21(0)	15	00	0004	0000		2	6	4	1			Automóviles y camiones					1,250,000.00	0.00	1,250,000.00	0.00	0.00	0.00	0.00	0.00	0.00	1,250,000.00
21(0)	15	00	0004	0000		2	6	4	1	01		Automóviles y camiones	4.3.03	30	9996	102	1,250,000.00	0.00	1,250,000.00	0.00	0.00	0.00	0.00	0.00	0.00	1,250,000.00
21(0)	17	00										Regulación, gestión y administración de los espacios					2,075,000.00	37,158,814.19	39,233,814.19	0.00	38,813.79	0.00	0.00	0.00	0.00	39,233,814.19
21(0)	17	00										N/A					2,075,000.00	37,158,814.19	39,233,814.19	0.00	38,813.79	0.00	0.00	0.00	0.00	39,233,814.19
21(0)	17	00	0001	0000								Servicio de gestión y aprobación de proyectos y uso					200,000.00	0.00	200,000.00	0.00	23,313.79	0.00	0.00	0.00	0.00	200,000.00
21(0)	17	00	0001	0000								NO APLICA					200,000.00	0.00	200,000.00	0.00	23,313.79	0.00	0.00	0.00	0.00	200,000.00
21(0)	17	00	0001	0000								NO APLICA					200,000.00	0.00	200,000.00	0.00	23,313.79	0.00	0.00	0.00	0.00	200,000.00
21(0)	17	00	0001	0000		2						GASTOS					200,000.00	0.00	200,000.00	0.00	23,313.79	0.00	0.00	0.00	0.00	200,000.00
21(0)	17	00	0001	0000		2	6					BIENES MUEBLES, INMUEBLES E INTANGIBLES					200,000.00	0.00	200,000.00	0.00	23,313.79	0.00	0.00	0.00	0.00	200,000.00
21(0)	17	00	0001	0000		2	6	1				MOBILIARIO Y EQUIPO					100,000.00	35,795.00	135,795.00	0.00	23,313.79	0.00	0.00	0.00	0.00	135,795.00
21(0)	17	00	0001	0000		2	6	1	1			Muebles, equipos de oficina y estantería					100,000.00	0.00	100,000.00	0.00	0.00	0.00	0.00	0.00	0.00	100,000.00
21(0)	17	00	0001	0000		2	6	1	1	01		Muebles, equipos de oficina y estantería	4.1.02	30	9996	102	100,000.00	0.00	100,000.00	0.00	0.00	0.00	0.00	0.00	0.00	100,000.00
21(0)	17	00	0001	0000		2	6	1	4			Electrodomésticos					0.00	35,795.00	35,795.00	0.00	23,313.79	0.00	0.00	0.00	0.00	35,795.00
21(0)	17	00	0001	0000		2	6	1	4	01		Electrodomésticos	2.1.01	30	9995	102	0.00	35,795.00	35,795.00	0.00	23,313.79	0.00	0.00	0.00	0.00	35,795.00
21(0)	17	00	0001	0000		2	6	5				MAQUINARIA, OTROS EQUIPOS Y HERRAMIENTAS					100,000.00	-35,795.00	64,205.00	0.00	0.00	0.00	0.00	0.00	0.00	64,205.00
21(0)	17	00	0001	0000		2	6	5	7			Máquinas-herramientas					100,000.00	-35,795.00	64,205.00	0.00	0.00	0.00	0.00	0.00	0.00	64,205.00
21(0)	17	00	0001	0000		2	6	5	7	01		Máquinas-herramientas	2.1.01	30	9995	102	100,000.00	-35,795.00	64,205.00	0.00	0.00	0.00	0.00	0.00	0.00	64,205.00
21(0)	17	00	0002	0000								Regulación y uso de los espacios públicos y					1,450,000.00	21,464,639.19	22,914,639.19	0.00	15,500.00	0.00	0.00	0.00	0.00	22,914,639.19
21(0)	17	00	0002	0000								NO APLICA					1,450,000.00	21,464,639.19	22,914,639.19	0.00	15,500.00	0.00	0.00	0.00	0.00	22,914,639.19
21(0)	17	00	0002	0000								NO APLICA					1,450,000.00	21,464,639.19	22,914,639.19	0.00	15,500.00	0.00	0.00	0.00	0.00	22,914,639.19
21(0)	17	00	0002	0000		2						GASTOS					1,450,000.00	21,464,639.19	22,914,639.19	0.00	15,500.00	0.00	0.00	0.00	0.00	22,914,639.19
21(0)	17	00	0002	0000		2	6					BIENES MUEBLES, INMUEBLES E INTANGIBLES					1,450,000.00	21,464,639.19	22,914,639.19	0.00	15,500.00	0.00	0.00	0.00	0.00	22,914,639.19
21(0)	17	00	0002	0000		2	6	1				MOBILIARIO Y EQUIPO					200,000.00	-80,000.00	120,000.00	0.00	15,500.00	0.00	0.00	0.00	0.00	120,000.00
21(0)	17	00	0002	0000		2	6	1	1																	

MINISTERIO DE HACIENDA
CENTRALIZACIÓN DE LA INFORMACIÓN FINANCIERA DEL ESTADO
EJECUCIÓN DE LOS GASTOS Y APLICACIONES FINANCIERAS POR DESTINO DE FONDOS Y ESTRUCTURA
CORRESPONDIENTE AL MES DE MARZO DEL AÑO 2024

FORM. EP-02														DESTINO DE FONDO: TODOS												
CODIGO DEL CAPITULO: 7001														ESTADO CIERRE: En Registro												
DENOMINACION: AYUNTAMIENTO DEL DISTRITO NACIONAL																										
DESTINO DE FONDO	Estructura				INSTITUCION RECEPTORA	CODIGO SNP	Clasificador de Gasto					FUNCION	FUENTE FINANCIAMIENTO	FUENTE ESPECIFICA	ORGANISMO FINANCIADOR	Presupuesto			Etapas del Gasto							
	PARTIDA NO ASIGNADA A PROGRAMA	PROGRAMA	PROYECTO	ACTIVIDAD/OBRA			TIPO	CONCEPTO	CUENTA	SUBCUENTA	AUXILIAR					DENOMINACION DEL GASTO	Presupuesto Original Periodo Actual	Modificaciones Acumuladas	Vigente	Acumulado Anterior	Compromiso	Devengado	Pagado	Devengado a la fecha	Balance Disponible Anual	
1	2	3	4	5	6	7	8	9	10	11	12	13	14	15	16	17	18	19	20=18+19	21	22	23	24	25 = 21 + 23	26= 20-25	
22(0)	01		03	0051	0000		2	7	1			OBRAS EN EDIFICACIONES					150,000,000.00	0.00	150,000,000.00	0.00	0.00	0.00	0.00	0.00	0.00	150,000,000.00
22(0)	01		03	0051	0000		2	7	1	2		Obras para edificación no residencial					150,000,000.00	0.00	150,000,000.00	0.00	0.00	0.00	0.00	0.00	0.00	150,000,000.00
22(0)	01		03	0051	0000		2	7	1	2	01	Obras para edificación no residencial	1.1.02	30	9996	102	150,000,000.00	0.00	150,000,000.00	0.00	0.00	0.00	0.00	0.00	0.00	150,000,000.00
22(0)	01		04				2	7	1	2		Reparación edificaciones municipales					27,000,000.00	0.00	27,000,000.00	0.00	0.00	0.00	0.00	0.00	0.00	27,000,000.00
22(0)	01		04	0051			2	7	1			Remodelación y acondicionamiento Edificaciones					27,000,000.00	0.00	27,000,000.00	0.00	0.00	0.00	0.00	0.00	0.00	27,000,000.00
22(0)	01		04	0051	0000		2	7	1			NO APLICA					27,000,000.00	0.00	27,000,000.00	0.00	0.00	0.00	0.00	0.00	0.00	27,000,000.00
22(0)	01		04	0051	0000		2	7	1			OBRAS					27,000,000.00	0.00	27,000,000.00	0.00	0.00	0.00	0.00	0.00	0.00	27,000,000.00
22(0)	01		04	0051	0000		2	7	1			GASTOS					27,000,000.00	0.00	27,000,000.00	0.00	0.00	0.00	0.00	0.00	0.00	27,000,000.00
22(0)	01		04	0051	0000		2	7	1			OBRAS EN EDIFICACIONES					27,000,000.00	0.00	27,000,000.00	0.00	0.00	0.00	0.00	0.00	0.00	27,000,000.00
22(0)	01		04	0051	0000		2	7	1	2		Obras para edificación no residencial					27,000,000.00	0.00	27,000,000.00	0.00	0.00	0.00	0.00	0.00	0.00	27,000,000.00
22(0)	01		04	0051	0000		2	7	1	2	01	Obras para edificación no residencial	1.1.02	30	9996	102	27,000,000.00	0.00	27,000,000.00	0.00	0.00	0.00	0.00	0.00	0.00	27,000,000.00
22(0)	01		04	0051	0000		2	7	1	2	01	Gestión y ejecución de proyectos municipales					197,057,516.00	440,572,193.53	637,629,709.53	65,194,669.22	46,028,364.61	46,028,364.61	66,087,979.67	111,223,033.83	526,406,675.70	
22(0)	01		04	0051	0000		2	7	1	2	01	Construcción de vías de comunicación y anexos					165,575,397.00	-40,585,272.86	124,990,124.14	0.00	0.00	0.00	0.00	0.00	0.00	124,990,124.14
22(0)	01		04	0051	0000		2	7	1	2	01	Construccin Malecon 4ta Etapa					0.00	22,825,794.62	22,825,794.62	0.00	0.00	0.00	0.00	0.00	0.00	22,825,794.62
22(0)	01		04	0051	0000		2	7	1	2	01	NO APLICA					0.00	22,825,794.62	22,825,794.62	0.00	0.00	0.00	0.00	0.00	0.00	22,825,794.62
22(0)	01		04	0051	0000		2	7	1	2	01	GASTOS					0.00	22,825,794.62	22,825,794.62	0.00	0.00	0.00	0.00	0.00	0.00	22,825,794.62
22(0)	01		04	0051	0000		2	7	1	2	01	OBRAS					0.00	22,825,794.62	22,825,794.62	0.00	0.00	0.00	0.00	0.00	0.00	22,825,794.62
22(0)	01		04	0051	0000		2	7	1	2	01	INFRAESTRUCTURA					0.00	22,825,794.62	22,825,794.62	0.00	0.00	0.00	0.00	0.00	0.00	22,825,794.62
22(0)	01		04	0051	0000		2	7	1	2	01	Infraestructura terrestre y obras anexas					0.00	22,825,794.62	22,825,794.62	0.00	0.00	0.00	0.00	0.00	0.00	22,825,794.62
22(0)	01		04	0051	0000		2	7	1	2	01	Infraestructura terrestre y obras anexas	2.6.01	40	9992	103	0.00	22,825,794.62	22,825,794.62	0.00	0.00	0.00	0.00	0.00	0.00	22,825,794.62
22(0)	01		04	0051	0000		2	7	1	2	01	Reconstruc. Aceras y Contenes Esperilla - Robles -					4,113,321.00	0.00	4,113,321.00	0.00	0.00	0.00	0.00	0.00	0.00	4,113,321.00
22(0)	01		04	0051	0000		2	7	1	2	01	NO APLICA					4,113,321.00	0.00	4,113,321.00	0.00	0.00	0.00	0.00	0.00	0.00	4,113,321.00
22(0)	01		04	0051	0000		2	7	1	2	01	GASTOS					4,113,321.00	0.00	4,113,321.00	0.00	0.00	0.00	0.00	0.00	0.00	4,113,321.00
22(0)	01		04	0051	0000		2	7	1	2	01	OBRAS					4,113,321.00	0.00	4,113,321.00	0.00	0.00	0.00	0.00	0.00	0.00	4,113,321.00
22(0)	01		04	0051	0000		2	7	1	2	01	INFRAESTRUCTURA					4,113,321.00	0.00	4,113,321.00	0.00	0.00	0.00	0.00	0.00	0.00	4,113,321.00
22(0)	01		04	0051	0000		2	7	1	2	01	Infraestructura terrestre y obras anexas					4,113,321.00	0.00	4,113,321.00	0.00	0.00	0.00	0.00	0.00	0.00	4,113,321.00
22(0)	01		04	0051	0000		2	7	1	2	01	Infraestructura terrestre y obras anexas	2.6.01	30	9996	102	4,113,321.00	0.00	4,113,321.00	0.00	0.00	0.00	0.00	0.00	0.00	4,113,321.00
22(0)	01		04	0051	0000		2	7	1	2	01	Reconstruccin Aceras y Contenes Esperilla					1,340,927.00	0.00	1,340,927.00	0.00	0.00	0.00	0.00	0.00	0.00	1,340,927.00
22(0)	01		04	0051	0000		2	7	1	2	01	NO APLICA					1,340,927.00	0.00	1,340,927.00	0.00	0.00	0.00	0.00	0.00	0.00	1,340,927.00
22(0)	01		04	0051	0000		2	7	1	2	01	GASTOS					1,340,927.00	0.00	1,340,927.00	0.00	0.00	0.00	0.00	0.00	0.00	1,340,927.00
22(0)	01		04	0051	0000		2	7	1	2	01	OBRAS					1,340,927.00	0.00	1,340,927.00	0.00	0.00	0.00	0.00	0.00	0.00	1,340,927.00
22(0)	01		04	0051	0000		2	7	1	2	01	INFRAESTRUCTURA					1,340,927.00	0.00	1,340,927.00	0.00	0.00	0.00	0.00	0.00	0.00	1,340,927.00
22(0)	01		04	0051	0000		2	7	1	2	01	Infraestructura terrestre y obras anexas					1,340,927.00	0.00	1,340,927.00	0.00	0.00	0.00	0.00	0.00	0.00	1,340,927.00
22(0)	01		04	0051	0000		2	7	1	2	01	Infraestructura terrestre y obras anexas	2.6.01	30	9996	102	1,340,927.00	0.00	1,340,927.00	0.00	0.00	0.00	0.00	0.00	0.00	1,340,927.00
22(0)	01		04	0051	0000		2	7	1	2	01	Reconstruccin de Aceras y Contenes en calles y					0.00	16,467,913.69	16,467,913.69	0.00	0.00	0.00	0.00	0.00	0.00	16,467,913.69
22(0)	01		04	0051	0000		2	7	1	2	01	NO APLICA					0.00	16,467,913.69	16,467,913.69	0.00	0.00	0.00	0.00	0.00	0.00	16,467,913.69
22(0)	01		04	0051	0000		2	7	1	2	01	GASTOS					0.00	16,467,913.69	16,467,913.69	0.00	0.00	0.00	0.00	0.00	0.00	16,467,913.69
22(0)	01		04	0051	0000		2	7	1	2	01	OBRAS					0.00	16,467,913.69	16,467,913.69	0.00	0.00	0.00	0.00	0.00	0.00	16,467,913.69
22(0)	01		04	0051	0000		2	7	1	2	01	INFRAESTRUCTURA					0.00	16,467,913.69	16,467,913.69	0.00	0.00	0.00	0.00	0.00	0.00	16,467,913.69
22(0)	01		04	0051	0000		2	7	1	2	01	Infraestructura terrestre y obras anexas					0.00	16,467,913.69	16,467,913.69	0.00	0.00	0.00	0.00	0.00	0.00	16,467,913.69
22(0)	01		04	0051	0000		2	7	1	2	01	Infraestructura terrestre y obras anexas	2.6.01	10	0100	100	0.00	16,467,913.69	16,467,913.69	0.00	0.00	0.00	0.00	0.00	0.00	16,467,913.69
22(0)	01		04	0051	0000		2	7	1	2	01	Construccin de Aceras y Contenes en Cementerios					0.00	10,193,279.93	10,193,279.93	0.00	0.00	0.00	0.00	0.00	0.00	10,193,279.93
22(0)	01		04	0051	0000		2	7	1	2	01	NO APLICA					0.00	10,193,279.93	10,193,279.93	0.00	0.00	0.00	0.00	0.00	0.00	10,193,279.93
22(0)	01		04	0051	0000		2	7	1	2	01															

MINISTERIO DE HACIENDA
CENTRALIZACIÓN DE LA INFORMACIÓN FINANCIERA DEL ESTADO
EJECUCIÓN DE LOS GASTOS Y APLICACIONES FINANCIERAS POR DESTINO DE FONDOS Y ESTRUCTURA
CORRESPONDIENTE AL MES DE MARZO DEL AÑO 2024

FORM. EP-02

CODIGO DEL CAPITULO: 7001 **DESTINO DE FONDO: TODOS**

DENOMINACION: AYUNTAMIENTO DEL DISTRITO NACIONAL **ESTADO CIERRE: En Registro**

DESTINO DE FONDO	Estructura					INSTITUCION RECEPTORA	CODIGO SNP	Clasificador de Gasto					DENOMINACION DEL GASTO	FUNCION	FUENTE FINANCIAMIENTO	FUENTE ESPECIFICA	ORGANISMO FINANCIADOR	Presupuesto			Etapas del Gasto				
	PARTIDA NO ASIGNADA A PROGRAMA	PROGRAMA	PROYECTO	ACTIVIDAD/OBRA	TIPO			CONCEPTO	CUENTA	SUBCUENTA	AUXILIAR	Presupuesto Original Periodo Actual						Modificaciones Acumuladas	Vigente	Acumulado Anterior	Compromiso	Devengado	Pagado	Devengado a la fecha	Balance Disponible Anual
1	2	3	4	5	8	9	10	11	12	13	14	15	16	17	18	19	20=18+19	21	22	23	24	25 = 21 + 23	26= 20-25		
22(0)	11	01	0210	0000	2	7	2			INFRAESTRUCTURA					0.00	10,193,279.93	10,193,279.93	0.00	0.00	0.00	0.00	0.00	0.00	10,193,279.93	
22(0)	11	01	0210	0000	2	7	2	4		Infraestructura terrestre y obras anexas	2.6.01	10	0100	100	0.00	10,193,279.93	10,193,279.93	0.00	0.00	0.00	0.00	0.00	0.00	10,193,279.93	
22(0)	11	01	0210	0000	2	7	2	4	01	Infraestructura terrestre y obras anexas					0.00	10,193,279.93	10,193,279.93	0.00	0.00	0.00	0.00	0.00	0.00	10,193,279.93	
22(0)	11	01	0213	0000						Construccion De Aceras y contenes en el Cacique C1					78,102.00	0.00	78,102.00	0.00	0.00	0.00	0.00	0.00	0.00	78,102.00	
22(0)	11	01	0213	0000						NO APLICA					78,102.00	0.00	78,102.00	0.00	0.00	0.00	0.00	0.00	0.00	78,102.00	
22(0)	11	01	0213	0000						GASTOS					78,102.00	0.00	78,102.00	0.00	0.00	0.00	0.00	0.00	0.00	78,102.00	
22(0)	11	01	0213	0000						OBRAS					78,102.00	0.00	78,102.00	0.00	0.00	0.00	0.00	0.00	0.00	78,102.00	
22(0)	11	01	0213	0000	2	7	2			INFRAESTRUCTURA					78,102.00	0.00	78,102.00	0.00	0.00	0.00	0.00	0.00	0.00	78,102.00	
22(0)	11	01	0213	0000	2	7	2	4		Infraestructura terrestre y obras anexas					78,102.00	0.00	78,102.00	0.00	0.00	0.00	0.00	0.00	0.00	78,102.00	
22(0)	11	01	0213	0000	2	7	2	4	01	Infraestructura terrestre y obras anexas	2.6.01	30	9996	102	78,102.00	0.00	78,102.00	0.00	0.00	0.00	0.00	0.00	0.00	78,102.00	
22(0)	11	01	0214	0000						Construccion Aceras y Contenes Remozamiento del					1,641,934.00	0.00	1,641,934.00	0.00	0.00	0.00	0.00	0.00	0.00	1,641,934.00	
22(0)	11	01	0214	0000						NO APLICA					1,641,934.00	0.00	1,641,934.00	0.00	0.00	0.00	0.00	0.00	0.00	1,641,934.00	
22(0)	11	01	0214	0000						GASTOS					1,641,934.00	0.00	1,641,934.00	0.00	0.00	0.00	0.00	0.00	0.00	1,641,934.00	
22(0)	11	01	0214	0000	2	7	2			OBRAS					1,641,934.00	0.00	1,641,934.00	0.00	0.00	0.00	0.00	0.00	0.00	1,641,934.00	
22(0)	11	01	0214	0000	2	7	2			INFRAESTRUCTURA					1,641,934.00	0.00	1,641,934.00	0.00	0.00	0.00	0.00	0.00	0.00	1,641,934.00	
22(0)	11	01	0214	0000	2	7	2	4		Infraestructura terrestre y obras anexas					1,641,934.00	0.00	1,641,934.00	0.00	0.00	0.00	0.00	0.00	0.00	1,641,934.00	
22(0)	11	01	0214	0000	2	7	2	4	01	Infraestructura terrestre y obras anexas	2.6.01	30	9996	102	1,641,934.00	0.00	1,641,934.00	0.00	0.00	0.00	0.00	0.00	0.00	1,641,934.00	
22(0)	11	01	0215	0000						Pavimentacion de Parqueos Invi Nuevo Norte C1					509,309.00	0.00	509,309.00	0.00	0.00	0.00	0.00	0.00	0.00	509,309.00	
22(0)	11	01	0215	0000						NO APLICA					509,309.00	0.00	509,309.00	0.00	0.00	0.00	0.00	0.00	0.00	509,309.00	
22(0)	11	01	0215	0000						GASTOS					509,309.00	0.00	509,309.00	0.00	0.00	0.00	0.00	0.00	0.00	509,309.00	
22(0)	11	01	0215	0000	2	7	2			OBRAS					509,309.00	0.00	509,309.00	0.00	0.00	0.00	0.00	0.00	0.00	509,309.00	
22(0)	11	01	0215	0000	2	7	2			INFRAESTRUCTURA					509,309.00	0.00	509,309.00	0.00	0.00	0.00	0.00	0.00	0.00	509,309.00	
22(0)	11	01	0215	0000	2	7	2	4		Infraestructura terrestre y obras anexas					509,309.00	0.00	509,309.00	0.00	0.00	0.00	0.00	0.00	0.00	509,309.00	
22(0)	11	01	0215	0000	2	7	2	4	01	Infraestructura terrestre y obras anexas	2.6.01	30	9996	102	509,309.00	0.00	509,309.00	0.00	0.00	0.00	0.00	0.00	0.00	509,309.00	
22(0)	11	01	0217	0000						Construccion Aceras/Contenes Camara/Seg. Y					315,903.00	-315,903.00	0.00	0.00	0.00	0.00	0.00	0.00	0.00	0.00	
22(0)	11	01	0217	0000						NO APLICA					315,903.00	-315,903.00	0.00	0.00	0.00	0.00	0.00	0.00	0.00	0.00	
22(0)	11	01	0217	0000						GASTOS					315,903.00	-315,903.00	0.00	0.00	0.00	0.00	0.00	0.00	0.00	0.00	
22(0)	11	01	0217	0000	2	7	2			OBRAS					315,903.00	-315,903.00	0.00	0.00	0.00	0.00	0.00	0.00	0.00	0.00	
22(0)	11	01	0217	0000	2	7	2			INFRAESTRUCTURA					315,903.00	-315,903.00	0.00	0.00	0.00	0.00	0.00	0.00	0.00	0.00	
22(0)	11	01	0217	0000	2	7	2	4		Infraestructura terrestre y obras anexas					315,903.00	-315,903.00	0.00	0.00	0.00	0.00	0.00	0.00	0.00	0.00	
22(0)	11	01	0217	0000	2	7	2	4	01	Infraestructura terrestre y obras anexas	2.6.01	30	9996	102	315,903.00	-315,903.00	0.00	0.00	0.00	0.00	0.00	0.00	0.00	0.00	
22(0)	11	01	0218	0000						Construccion Aceras y Contenes El caliche C2					240,040.00	0.00	240,040.00	0.00	0.00	0.00	0.00	0.00	0.00	240,040.00	
22(0)	11	01	0218	0000						NO APLICA					240,040.00	0.00	240,040.00	0.00	0.00	0.00	0.00	0.00	0.00	240,040.00	
22(0)	11	01	0218	0000						GASTOS					240,040.00	0.00	240,040.00	0.00	0.00	0.00	0.00	0.00	0.00	240,040.00	
22(0)	11	01	0218	0000	2	7	2			OBRAS					240,040.00	0.00	240,040.00	0.00	0.00	0.00	0.00	0.00	0.00	240,040.00	
22(0)	11	01	0218	0000	2	7	2			INFRAESTRUCTURA					240,040.00	0.00	240,040.00	0.00	0.00	0.00	0.00	0.00	0.00	240,040.00	
22(0)	11	01	0218	0000	2	7	2	4		Infraestructura terrestre y obras anexas					240,040.00	0.00	240,040.00	0.00	0.00	0.00	0.00	0.00	0.00	240,040.00	
22(0)	11	01	0218	0000	2	7	2	4	01	Infraestructura terrestre y obras anexas	2.6.01	30	9996	102	240,040.00	0.00	240,040.00	0.00	0.00	0.00	0.00	0.00	0.00	240,040.00	
22(0)	11	01	0219	0000						Construccion Aceras y Contenes Ensanche La Fe C2					805,085.00	-805,085.00	0.00	0.00	0.00	0.00	0.00	0.00	0.00	0.00	
22(0)	11	01	0219	0000						NO APLICA					805,085.00	-805,085.00	0.00	0.00	0.00	0.00	0.00	0.00	0.00	0.00	
22(0)	11	01	0219	0000						GASTOS					805,085.00	-805,085.00	0.00	0.00	0.00	0.00	0.00	0.00	0.00	0.00	
22(0)	11	01	0219	0000	2	7	2			OBRAS					805,085.00	-805,085.00	0.00	0.00	0.00	0.00	0.00	0.00	0.00	0.00	
22(0)	11	01	0219	0000	2	7	2			INFRAESTRUCTURA					805,085.00	-805,085.00	0.00	0.00	0.00	0.00	0.00	0.00	0.00	0.00	
22(0)	11	01	0219	0000	2	7	2	4		Infraestructura terrestre y obras anexas					805,085.00	-805,085.00	0.00	0.00	0.00	0.00	0.00	0.00	0.00	0.00	
22(0)	11	01	0219	0000	2	7	2	4	01	Infraestructura terrestre y obras anexas	2.6.01	30	9996	102	805,085.00	-805,085.00	0.00	0.00	0.00	0.00	0.00	0.00	0.00	0.00	

ELABORADOR POR

REVISADO POR

AUTORIZADO POR

MINISTERIO DE HACIENDA
CENTRALIZACIÓN DE LA INFORMACIÓN FINANCIERA DEL ESTADO
EJECUCIÓN DE LOS GASTOS Y APLICACIONES FINANCIERAS POR DESTINO DE FONDOS Y ESTRUCTURA
CORRESPONDIENTE AL MES DE MARZO DEL AÑO 2024

FORM. EP-02													CODIGO DEL CAPITULO: 7001		DESTINO DE FONDO: TODOS											
DENOMINACION: AYUNTAMIENTO DEL DISTRITO NACIONAL													ESTADO CIERRE:		En Registro											
DESTINO DE FONDO	Estructura				INSTITUCION RECEPTORA	CODIGO SNP	Clasificador de Gasto					FUNCION	FUENTE FINANCIAMIENTO	FUENTE ESPECIFICA	ORGANISMO FINANCIADOR	Presupuesto			Etapas del Gasto							
	PARTIDA NO ASIGNADA A PROGRAMA	PROGRAMA	PROYECTO	ACTIVIDAD/OBRA			TIPO	CONCEPTO	CUENTA	SUBCUENTA	AUXILIAR					DENOMINACION DEL GASTO	Presupuesto Original Periodo Actual	Modificaciones Acumuladas	Vigente	Acumulado Anterior	Compromiso	Devengado	Pagado	Devengado a la fecha	Balance Disponible Anual	
1	2	3	4	5	6	7	8	9	10	11	12	13	14	15	16	17	18	19	20=18 + 19	21	22	23	24	25 = 21 + 23	26= 20-25	
22(0)	11	01	0238	0000		2						GASTOS					150,000,000.00	-149,518,871.3	481,128.69	0.00	0.00	0.00	0.00	0.00	0.00	481,128.69
22(0)	11	01	0238	0000		2	7					OBRAS					150,000,000.00	-149,518,871.3	481,128.69	0.00	0.00	0.00	0.00	0.00	0.00	481,128.69
22(0)	11	01	0238	0000		2	7	2				INFRAESTRUCTURA					150,000,000.00	-149,518,871.3	481,128.69	0.00	0.00	0.00	0.00	0.00	0.00	481,128.69
22(0)	11	01	0238	0000		2	7	2	4			Infraestructura terrestre y obras anexas					150,000,000.00	-149,518,871.3	481,128.69	0.00	0.00	0.00	0.00	0.00	0.00	481,128.69
22(0)	11	01	0238	0000		2	7	2	4	01		Infraestructura terrestre y obras anexas	2.6.01	30	9996	102	150,000,000.00	-149,518,871.31	481,128.69	0.00	0.00	0.00	0.00	0.00	0.00	481,128.69
22(0)	11	01	0239	0000								PM24-C1-SAN CARLOS-Reconstruccion de aceras y NO APLICA					0.00	2,996,819.47	2,996,819.47	0.00	0.00	0.00	0.00	0.00	0.00	2,996,819.47
22(0)	11	01	0239	0000								NO APLICA					0.00	2,996,819.47	2,996,819.47	0.00	0.00	0.00	0.00	0.00	0.00	2,996,819.47
22(0)	11	01	0239	0000		2						GASTOS					0.00	2,996,819.47	2,996,819.47	0.00	0.00	0.00	0.00	0.00	0.00	2,996,819.47
22(0)	11	01	0239	0000		2	7					OBRAS					0.00	2,996,819.47	2,996,819.47	0.00	0.00	0.00	0.00	0.00	0.00	2,996,819.47
22(0)	11	01	0239	0000		2	7	2				INFRAESTRUCTURA					0.00	2,996,819.47	2,996,819.47	0.00	0.00	0.00	0.00	0.00	0.00	2,996,819.47
22(0)	11	01	0239	0000		2	7	2	4			Infraestructura terrestre y obras anexas					0.00	2,996,819.47	2,996,819.47	0.00	0.00	0.00	0.00	0.00	0.00	2,996,819.47
22(0)	11	01	0239	0000		2	7	2	4	01		Infraestructura terrestre y obras anexas	2.6.01	30	9996	102	0.00	2,996,819.47	2,996,819.47	0.00	0.00	0.00	0.00	0.00	0.00	2,996,819.47
22(0)	11	01	0240	0000								PM24-C1-ENSANCHE LUGO-Reconstruccion de NO APLICA					0.00	2,998,979.71	2,998,979.71	0.00	0.00	0.00	0.00	0.00	0.00	2,998,979.71
22(0)	11	01	0240	0000								NO APLICA					0.00	2,998,979.71	2,998,979.71	0.00	0.00	0.00	0.00	0.00	0.00	2,998,979.71
22(0)	11	01	0240	0000		2						GASTOS					0.00	2,998,979.71	2,998,979.71	0.00	0.00	0.00	0.00	0.00	0.00	2,998,979.71
22(0)	11	01	0240	0000		2	7					OBRAS					0.00	2,998,979.71	2,998,979.71	0.00	0.00	0.00	0.00	0.00	0.00	2,998,979.71
22(0)	11	01	0240	0000		2	7	2				INFRAESTRUCTURA					0.00	2,998,979.71	2,998,979.71	0.00	0.00	0.00	0.00	0.00	0.00	2,998,979.71
22(0)	11	01	0240	0000		2	7	2	4			Infraestructura terrestre y obras anexas					0.00	2,998,979.71	2,998,979.71	0.00	0.00	0.00	0.00	0.00	0.00	2,998,979.71
22(0)	11	01	0240	0000		2	7	2	4	01		Infraestructura terrestre y obras anexas	2.6.01	30	9996	102	0.00	2,998,979.71	2,998,979.71	0.00	0.00	0.00	0.00	0.00	0.00	2,998,979.71
22(0)	11	01	0241	0000								PM24-C2-EL TOTUMO-Canalizacion de aguas NO APLICA					0.00	2,995,297.90	2,995,297.90	0.00	0.00	0.00	0.00	0.00	0.00	2,995,297.90
22(0)	11	01	0241	0000								NO APLICA					0.00	2,995,297.90	2,995,297.90	0.00	0.00	0.00	0.00	0.00	0.00	2,995,297.90
22(0)	11	01	0241	0000		2						GASTOS					0.00	2,995,297.90	2,995,297.90	0.00	0.00	0.00	0.00	0.00	0.00	2,995,297.90
22(0)	11	01	0241	0000		2	7					OBRAS					0.00	2,995,297.90	2,995,297.90	0.00	0.00	0.00	0.00	0.00	0.00	2,995,297.90
22(0)	11	01	0241	0000		2	7	2				INFRAESTRUCTURA					0.00	2,995,297.90	2,995,297.90	0.00	0.00	0.00	0.00	0.00	0.00	2,995,297.90
22(0)	11	01	0241	0000		2	7	2	4			Infraestructura terrestre y obras anexas					0.00	2,995,297.90	2,995,297.90	0.00	0.00	0.00	0.00	0.00	0.00	2,995,297.90
22(0)	11	01	0241	0000		2	7	2	4	01		Infraestructura terrestre y obras anexas	2.6.01	30	9996	102	0.00	2,995,297.90	2,995,297.90	0.00	0.00	0.00	0.00	0.00	0.00	2,995,297.90
22(0)	11	01	0242	0000								PM24-C2-LOS RIOS - BARRIO CUBA -Reconstruccion NO APLICA					0.00	2,998,654.54	2,998,654.54	0.00	0.00	0.00	0.00	0.00	0.00	2,998,654.54
22(0)	11	01	0242	0000								NO APLICA					0.00	2,998,654.54	2,998,654.54	0.00	0.00	0.00	0.00	0.00	0.00	2,998,654.54
22(0)	11	01	0242	0000		2						GASTOS					0.00	2,998,654.54	2,998,654.54	0.00	0.00	0.00	0.00	0.00	0.00	2,998,654.54
22(0)	11	01	0242	0000		2	7					OBRAS					0.00	2,998,654.54	2,998,654.54	0.00	0.00	0.00	0.00	0.00	0.00	2,998,654.54
22(0)	11	01	0242	0000		2	7	2				INFRAESTRUCTURA					0.00	2,998,654.54	2,998,654.54	0.00	0.00	0.00	0.00	0.00	0.00	2,998,654.54
22(0)	11	01	0242	0000		2	7	2	4			Infraestructura terrestre y obras anexas					0.00	2,998,654.54	2,998,654.54	0.00	0.00	0.00	0.00	0.00	0.00	2,998,654.54
22(0)	11	01	0242	0000		2	7	2	4	01		Infraestructura terrestre y obras anexas	2.6.01	30	9996	102	0.00	2,998,654.54	2,998,654.54	0.00	0.00	0.00	0.00	0.00	0.00	2,998,654.54
22(0)	11	01	0243	0000								PM24-C2-ARROYO MANZANO-Reconstruccion de NO APLICA					0.00	2,999,508.81	2,999,508.81	0.00	0.00	0.00	0.00	0.00	0.00	2,999,508.81
22(0)	11	01	0243	0000								NO APLICA					0.00	2,999,508.81	2,999,508.81	0.00	0.00	0.00	0.00	0.00	0.00	2,999,508.81
22(0)	11	01	0243	0000		2						GASTOS					0.00	2,999,508.81	2,999,508.81	0.00	0.00	0.00	0.00	0.00	0.00	2,999,508.81
22(0)	11	01	0243	0000		2	7					OBRAS					0.00	2,999,508.81	2,999,508.81	0.00	0.00	0.00	0.00	0.00	0.00	2,999,508.81
22(0)	11	01	0243	0000		2	7	2				INFRAESTRUCTURA					0.00	2,999,508.81	2,999,508.81	0.00	0.00	0.00	0.00	0.00	0.00	2,999,508.81
22(0)	11	01	0243	0000		2	7	2	4			Infraestructura terrestre y obras anexas					0.00	2,999,508.81	2,999,508.81	0.00	0.00	0.00	0.00	0.00	0.00	2,999,508.81
22(0)	11	01	0243	0000		2	7	2	4	01		Infraestructura terrestre y obras anexas	2.6.01	30	9996	102	0.00	2,999,508.81	2,999,508.81	0.00	0.00	0.00	0.00	0.00	0.00	2,999,508.81
22(0)	11	01	0244	0000								PM24-C2-ISABELA-Reconstruccion de aceras y NO APLICA					0.00	2,998,574.53	2,998,574.53	0.00	0.00	0.00	0.00	0.00	0.00	2,998,574.53
22(0)	11	01	0244	0000								NO APLICA					0.00	2,998,574.53	2,998,574.53	0.00	0.00	0.00	0.00	0.00	0.00	2,998,574.53
22(0)	11	01	0244	0000		2						GASTOS					0.00	2,998,574.53	2,998,574.53	0.00	0.00	0.00	0.00	0.00	0.00	2,998,574.53
22(0)	11	01	0244	0000		2	7					OBRAS					0.00	2,998,574.53	2,998,574.53	0.00	0.00	0.00	0.00	0.00	0.00	2,998,574.53
22(0)	11	01	0244	0000		2	7	2				INFRAESTRUCTURA					0.00	2,998,574.53	2,998,574.53	0.						

MINISTERIO DE HACIENDA
CENTRALIZACIÓN DE LA INFORMACIÓN FINANCIERA DEL ESTADO
EJECUCIÓN DE LOS GASTOS Y APLICACIONES FINANCIERAS POR DESTINO DE FONDOS Y ESTRUCTURA
CORRESPONDIENTE AL MES DE MARZO DEL AÑO 2024

FORM. EP-02														DESTINO DE FONDO: TODOS												
CODIGO DEL CAPITULO: 7001														ESTADO CIERRE: En Registro												
DENOMINACION: AYUNTAMIENTO DEL DISTRITO NACIONAL																										
DESTINO DE FONDO	Estructura				INSTITUCION RECEPTORA	CODIGO SNP	Clasificador de Gasto					FUNCION	FUENTE FINANCIAMIENTO	FUENTE ESPECIFICA	ORGANISMO FINANCIADOR	Presupuesto			Etapas del Gasto							
	PARTIDA NO ASIGNADA A PROGRAMA	PROGRAMA	PROYECTO	ACTIVIDAD/OBRA			TIPO	CONCEPTO	CUENTA	SUBCUENTA	AUXILIAR					DENOMINACION DEL GASTO	Presupuesto Original Periodo Actual	Modificaciones Acumuladas	Vigente	Acumulado Anterior	Compromiso	Devengado	Pagado	Devengado a la fecha	Balance Disponible Anual	
1	2	3	4	5	6	7	8	9	10	11	12	13	14	15	16	17	18	19	20=18 + 19	21	22	23	24	25 = 21 + 23	26= 20-25	
22(0)	11	01	0244	0000		2	7	2	4			Infraestructura terrestre y obras anexas					0.00	2,998,574.53	2,998,574.53	0.00	0.00	0.00	0.00	0.00	0.00	2,998,574.53
22(0)	11	01	0244	0000		2	7	2	4	01		Infraestructura terrestre y obras anexas	2.6.01	30	9996	102	0.00	2,998,574.53	2,998,574.53	0.00	0.00	0.00	0.00	0.00	0.00	2,998,574.53
22(0)	11	01	0245	0000								PM24-C2-PALMA REAL-Constructuccion de aceras y NO APLICA					0.00	2,997,941.22	2,997,941.22	0.00	0.00	0.00	0.00	0.00	0.00	2,997,941.22
22(0)	11	01	0245	0000								NO APLICA					0.00	2,997,941.22	2,997,941.22	0.00	0.00	0.00	0.00	0.00	0.00	2,997,941.22
22(0)	11	01	0245	0000		2						GASTOS					0.00	2,997,941.22	2,997,941.22	0.00	0.00	0.00	0.00	0.00	0.00	2,997,941.22
22(0)	11	01	0245	0000		2	7					OBRAS					0.00	2,997,941.22	2,997,941.22	0.00	0.00	0.00	0.00	0.00	0.00	2,997,941.22
22(0)	11	01	0245	0000		2	7	2				INFRAESTRUCTURA					0.00	2,997,941.22	2,997,941.22	0.00	0.00	0.00	0.00	0.00	0.00	2,997,941.22
22(0)	11	01	0245	0000		2	7	2	4			Infraestructura terrestre y obras anexas					0.00	2,997,941.22	2,997,941.22	0.00	0.00	0.00	0.00	0.00	0.00	2,997,941.22
22(0)	11	01	0245	0000		2	7	2	4	01		Infraestructura terrestre y obras anexas	2.6.01	30	9996	102	0.00	2,997,941.22	2,997,941.22	0.00	0.00	0.00	0.00	0.00	0.00	2,997,941.22
22(0)	11	01	0246	0000								PM24-C2-FUNDACION-Reconstruccion de aceras y NO APLICA					0.00	2,992,248.33	2,992,248.33	0.00	0.00	0.00	0.00	0.00	0.00	2,992,248.33
22(0)	11	01	0246	0000								NO APLICA					0.00	2,992,248.33	2,992,248.33	0.00	0.00	0.00	0.00	0.00	0.00	2,992,248.33
22(0)	11	01	0246	0000		2						GASTOS					0.00	2,992,248.33	2,992,248.33	0.00	0.00	0.00	0.00	0.00	0.00	2,992,248.33
22(0)	11	01	0246	0000		2	7					OBRAS					0.00	2,992,248.33	2,992,248.33	0.00	0.00	0.00	0.00	0.00	0.00	2,992,248.33
22(0)	11	01	0246	0000		2	7	2				INFRAESTRUCTURA					0.00	2,992,248.33	2,992,248.33	0.00	0.00	0.00	0.00	0.00	0.00	2,992,248.33
22(0)	11	01	0246	0000		2	7	2	4			Infraestructura terrestre y obras anexas					0.00	2,992,248.33	2,992,248.33	0.00	0.00	0.00	0.00	0.00	0.00	2,992,248.33
22(0)	11	01	0246	0000		2	7	2	4	01		Infraestructura terrestre y obras anexas	2.6.01	30	9996	102	0.00	2,992,248.33	2,992,248.33	0.00	0.00	0.00	0.00	0.00	0.00	2,992,248.33
22(0)	11	01	0247	0000								PM24-C2-LOMA DEL CHIVO-Constructuccion de aceras y NO APLICA					0.00	2,912,774.28	2,912,774.28	0.00	0.00	0.00	0.00	0.00	0.00	2,912,774.28
22(0)	11	01	0247	0000								NO APLICA					0.00	2,912,774.28	2,912,774.28	0.00	0.00	0.00	0.00	0.00	0.00	2,912,774.28
22(0)	11	01	0247	0000		2						GASTOS					0.00	2,912,774.28	2,912,774.28	0.00	0.00	0.00	0.00	0.00	0.00	2,912,774.28
22(0)	11	01	0247	0000		2	7					OBRAS					0.00	2,912,774.28	2,912,774.28	0.00	0.00	0.00	0.00	0.00	0.00	2,912,774.28
22(0)	11	01	0247	0000		2	7	2				INFRAESTRUCTURA					0.00	2,912,774.28	2,912,774.28	0.00	0.00	0.00	0.00	0.00	0.00	2,912,774.28
22(0)	11	01	0247	0000		2	7	2	4			Infraestructura terrestre y obras anexas					0.00	2,912,774.28	2,912,774.28	0.00	0.00	0.00	0.00	0.00	0.00	2,912,774.28
22(0)	11	01	0247	0000		2	7	2	4	01		Infraestructura terrestre y obras anexas	2.6.01	30	9996	102	0.00	2,912,774.28	2,912,774.28	0.00	0.00	0.00	0.00	0.00	0.00	2,912,774.28
22(0)	11	01	0248	0000								PM24-C2-LA CEMENTERA-Reconstruccion de aceras y NO APLICA					0.00	2,999,205.95	2,999,205.95	0.00	0.00	0.00	0.00	0.00	0.00	2,999,205.95
22(0)	11	01	0248	0000								NO APLICA					0.00	2,999,205.95	2,999,205.95	0.00	0.00	0.00	0.00	0.00	0.00	2,999,205.95
22(0)	11	01	0248	0000		2						GASTOS					0.00	2,999,205.95	2,999,205.95	0.00	0.00	0.00	0.00	0.00	0.00	2,999,205.95
22(0)	11	01	0248	0000		2	7					OBRAS					0.00	2,999,205.95	2,999,205.95	0.00	0.00	0.00	0.00	0.00	0.00	2,999,205.95
22(0)	11	01	0248	0000		2	7	2				INFRAESTRUCTURA					0.00	2,999,205.95	2,999,205.95	0.00	0.00	0.00	0.00	0.00	0.00	2,999,205.95
22(0)	11	01	0248	0000		2	7	2	4			Infraestructura terrestre y obras anexas					0.00	2,999,205.95	2,999,205.95	0.00	0.00	0.00	0.00	0.00	0.00	2,999,205.95
22(0)	11	01	0248	0000		2	7	2	4	01		Infraestructura terrestre y obras anexas	2.6.01	30	9996	102	0.00	2,999,205.95	2,999,205.95	0.00	0.00	0.00	0.00	0.00	0.00	2,999,205.95
22(0)	11	01	0249	0000								PM24-C2-SAN DIEGO-Reconstruccion de aceras y NO APLICA					0.00	2,990,836.76	2,990,836.76	0.00	0.00	0.00	0.00	0.00	0.00	2,990,836.76
22(0)	11	01	0249	0000								NO APLICA					0.00	2,990,836.76	2,990,836.76	0.00	0.00	0.00	0.00	0.00	0.00	2,990,836.76
22(0)	11	01	0249	0000		2						GASTOS					0.00	2,990,836.76	2,990,836.76	0.00	0.00	0.00	0.00	0.00	0.00	2,990,836.76
22(0)	11	01	0249	0000		2	7					OBRAS					0.00	2,990,836.76	2,990,836.76	0.00	0.00	0.00	0.00	0.00	0.00	2,990,836.76
22(0)	11	01	0249	0000		2	7	2				INFRAESTRUCTURA					0.00	2,990,836.76	2,990,836.76	0.00	0.00	0.00	0.00	0.00	0.00	2,990,836.76
22(0)	11	01	0249	0000		2	7	2	4			Infraestructura terrestre y obras anexas					0.00	2,990,836.76	2,990,836.76	0.00	0.00	0.00	0.00	0.00	0.00	2,990,836.76
22(0)	11	01	0249	0000		2	7	2	4	01		Infraestructura terrestre y obras anexas	2.6.01	30	9996	102	0.00	2,990,836.76	2,990,836.76	0.00	0.00	0.00	0.00	0.00	0.00	2,990,836.76
22(0)	11	01	0250	0000								PM24-C3-VILLA CONSUELO-Constructuccion de aceras y NO APLICA					0.00	2,999,169.85	2,999,169.85	0.00	0.00	0.00	0.00	0.00	0.00	2,999,169.85
22(0)	11	01	0250	0000								NO APLICA					0.00	2,999,169.85	2,999,169.85	0.00	0.00	0.00	0.00	0.00	0.00	2,999,169.85
22(0)	11	01	0250	0000		2						GASTOS					0.00	2,999,169.85	2,999,169.85	0.00	0.00	0.00	0.00	0.00	0.00	2,999,169.85
22(0)	11	01	0250	0000		2	7					OBRAS					0.00	2,999,169.85	2,999,169.85	0.00	0.00	0.00	0.00	0.00	0.00	2,999,169.85
22(0)	11	01	0250	0000		2	7	2				INFRAESTRUCTURA					0.00	2,999,169.85	2,999,169.85	0.00	0.00	0.00	0.00	0.00	0.00	2,999,169.85
22(0)	11	01	0250	0000		2	7	2	4			Infraestructura terrestre y obras anexas					0.00	2,999,169.85	2,999,169.85	0.00	0.00	0.00	0.00	0.00	0.00	2,999,169.85
22(0)	11	01	0250	0000		2	7	2	4	01		Infraestructura terrestre y obras anexas	2.6.01	30	9996	102	0.00	2,999,169.85	2,999,169.85	0.00	0.00	0.00	0.00	0.00	0.00	2,999,169.85
22(0)	11	01	0251	0000								PM24-C3-ENSANCHE LUPERON-Reconstruccion de					0.0									

MINISTERIO DE HACIENDA
CENTRALIZACIÓN DE LA INFORMACIÓN FINANCIERA DEL ESTADO
EJECUCIÓN DE LOS GASTOS Y APLICACIONES FINANCIERAS POR DESTINO DE FONDOS Y ESTRUCTURA
CORRESPONDIENTE AL MES DE MARZO DEL AÑO 2024

FORM. EP-02													CODIGO DEL CAPITULO: 7001		DESTINO DE FONDO: TODOS											
DENOMINACION: AYUNTAMIENTO DEL DISTRITO NACIONAL													ESTADO CIERRE: En Registro													
DESTINO DE FONDO	Estructura				INSTITUCION RECEPTORA	CODIGO SNP	Clasificador de Gasto					FUNCION	FUENTE FINANCIAMIENTO	FUENTE ESPECIFICA	ORGANISMO FINANCIADOR	Presupuesto			Etapas del Gasto							
	PARTIDA NO ASIGNADA A PROGRAMA	PROGRAMA	PROYECTO	ACTIVIDAD/OBRA			TIPO	CONCEPTO	CUENTA	SUBCUENTA	AUXILIAR					DENOMINACION DEL GASTO	Presupuesto Original Periodo Actual	Modificaciones Acumuladas	Vigente	Acumulado Anterior	Compromiso	Devengado	Pagado	Devengado a la fecha	Balance Disponible Anual	
1	2	3	4	5	6	7	8	9	10	11	12	13	14	15	16	17	18	19	20=18+19	21	22	23	24	25 = 21 + 23	26= 20-25	
22(0)	11	01	0251	0000								NO APLICA					0.00	2,959,735.14	2,959,735.14	0.00	0.00	0.00	0.00	0.00	0.00	2,959,735.14
22(0)	11	01	0251	0000			2					GASTOS					0.00	2,959,735.14	2,959,735.14	0.00	0.00	0.00	0.00	0.00	0.00	2,959,735.14
22(0)	11	01	0251	0000			2	7				OBRAS					0.00	2,959,735.14	2,959,735.14	0.00	0.00	0.00	0.00	0.00	0.00	2,959,735.14
22(0)	11	01	0251	0000			2	7	2			INFRAESTRUCTURA					0.00	2,959,735.14	2,959,735.14	0.00	0.00	0.00	0.00	0.00	0.00	2,959,735.14
22(0)	11	01	0251	0000			2	7	2	4		Infraestructura terrestre y obras anexas					0.00	2,959,735.14	2,959,735.14	0.00	0.00	0.00	0.00	0.00	0.00	2,959,735.14
22(0)	11	01	0251	0000			2	7	2	4	01	Infraestructura terrestre y obras anexas	2.6.01	30	9996	102	0.00	2,959,735.14	2,959,735.14	0.00	0.00	0.00	0.00	0.00	0.00	2,959,735.14
22(0)	11	01	0252	0000								NO APLICA					0.00	2,955,649.91	2,955,649.91	0.00	0.00	0.00	0.00	0.00	0.00	2,955,649.91
22(0)	11	01	0252	0000								NO APLICA					0.00	2,955,649.91	2,955,649.91	0.00	0.00	0.00	0.00	0.00	0.00	2,955,649.91
22(0)	11	01	0252	0000			2					GASTOS					0.00	2,955,649.91	2,955,649.91	0.00	0.00	0.00	0.00	0.00	0.00	2,955,649.91
22(0)	11	01	0252	0000			2	7				OBRAS					0.00	2,955,649.91	2,955,649.91	0.00	0.00	0.00	0.00	0.00	0.00	2,955,649.91
22(0)	11	01	0252	0000			2	7	2			INFRAESTRUCTURA					0.00	2,955,649.91	2,955,649.91	0.00	0.00	0.00	0.00	0.00	0.00	2,955,649.91
22(0)	11	01	0252	0000			2	7	2	4		Infraestructura terrestre y obras anexas					0.00	2,955,649.91	2,955,649.91	0.00	0.00	0.00	0.00	0.00	0.00	2,955,649.91
22(0)	11	01	0252	0000			2	7	2	4	01	Infraestructura terrestre y obras anexas	2.6.01	30	9996	102	0.00	2,955,649.91	2,955,649.91	0.00	0.00	0.00	0.00	0.00	0.00	2,955,649.91
22(0)	11	01	0253	0000								NO APLICA					0.00	2,999,889.68	2,999,889.68	0.00	0.00	0.00	0.00	0.00	0.00	2,999,889.68
22(0)	11	01	0253	0000								NO APLICA					0.00	2,999,889.68	2,999,889.68	0.00	0.00	0.00	0.00	0.00	0.00	2,999,889.68
22(0)	11	01	0253	0000			2					GASTOS					0.00	2,999,889.68	2,999,889.68	0.00	0.00	0.00	0.00	0.00	0.00	2,999,889.68
22(0)	11	01	0253	0000			2	7				OBRAS					0.00	2,999,889.68	2,999,889.68	0.00	0.00	0.00	0.00	0.00	0.00	2,999,889.68
22(0)	11	01	0253	0000			2	7	2			INFRAESTRUCTURA					0.00	2,999,889.68	2,999,889.68	0.00	0.00	0.00	0.00	0.00	0.00	2,999,889.68
22(0)	11	01	0253	0000			2	7	2	4		Infraestructura terrestre y obras anexas					0.00	2,999,889.68	2,999,889.68	0.00	0.00	0.00	0.00	0.00	0.00	2,999,889.68
22(0)	11	01	0253	0000			2	7	2	4	01	Infraestructura terrestre y obras anexas	2.6.01	30	9996	102	0.00	2,999,889.68	2,999,889.68	0.00	0.00	0.00	0.00	0.00	0.00	2,999,889.68
22(0)	11	01	0253	0000								NO APLICA					0.00	2,999,889.68	2,999,889.68	0.00	0.00	0.00	0.00	0.00	0.00	2,999,889.68
22(0)	11	01	0253	0000			2					GASTOS					0.00	2,999,889.68	2,999,889.68	0.00	0.00	0.00	0.00	0.00	0.00	2,999,889.68
22(0)	11	01	0253	0000			2	7				OBRAS					0.00	2,999,889.68	2,999,889.68	0.00	0.00	0.00	0.00	0.00	0.00	2,999,889.68
22(0)	11	01	0253	0000			2	7	2			INFRAESTRUCTURA					0.00	2,999,889.68	2,999,889.68	0.00	0.00	0.00	0.00	0.00	0.00	2,999,889.68
22(0)	11	01	0253	0000			2	7	2	4		Infraestructura terrestre y obras anexas					0.00	2,999,889.68	2,999,889.68	0.00	0.00	0.00	0.00	0.00	0.00	2,999,889.68
22(0)	11	01	0253	0000			2	7	2	4	01	Infraestructura terrestre y obras anexas	2.6.01	30	9996	102	0.00	2,999,889.68	2,999,889.68	0.00	0.00	0.00	0.00	0.00	0.00	2,999,889.68
22(0)	11	01	0254	0000								NO APLICA					0.00	2,994,469.80	2,994,469.80	0.00	0.00	0.00	0.00	0.00	0.00	2,994,469.80
22(0)	11	01	0254	0000								NO APLICA					0.00	2,994,469.80	2,994,469.80	0.00	0.00	0.00	0.00	0.00	0.00	2,994,469.80
22(0)	11	01	0254	0000			2					GASTOS					0.00	2,994,469.80	2,994,469.80	0.00	0.00	0.00	0.00	0.00	0.00	2,994,469.80
22(0)	11	01	0254	0000			2	7				OBRAS					0.00	2,994,469.80	2,994,469.80	0.00	0.00	0.00	0.00	0.00	0.00	2,994,469.80
22(0)	11	01	0254	0000			2	7	2			INFRAESTRUCTURA					0.00	2,994,469.80	2,994,469.80	0.00	0.00	0.00	0.00	0.00	0.00	2,994,469.80
22(0)	11	01	0254	0000			2	7	2	4		Infraestructura terrestre y obras anexas					0.00	2,994,469.80	2,994,469.80	0.00	0.00	0.00	0.00	0.00	0.00	2,994,469.80
22(0)	11	01	0254	0000			2	7	2	4	01	Infraestructura terrestre y obras anexas	2.6.01	30	9996	102	0.00	2,994,469.80	2,994,469.80	0.00	0.00	0.00	0.00	0.00	0.00	2,994,469.80
22(0)	11	01	0255	0000								NO APLICA					0.00	2,999,033.07	2,999,033.07	0.00	0.00	0.00	0.00	0.00	0.00	2,999,033.07
22(0)	11	01	0255	0000								NO APLICA					0.00	2,999,033.07	2,999,033.07	0.00	0.00	0.00	0.00	0.00	0.00	2,999,033.07
22(0)	11	01	0255	0000			2					GASTOS					0.00	2,999,033.07	2,999,033.07	0.00	0.00	0.00	0.00	0.00	0.00	2,999,033.07
22(0)	11	01	0255	0000			2	7				OBRAS					0.00	2,999,033.07	2,999,033.07	0.00	0.00	0.00	0.00	0.00	0.00	2,999,033.07
22(0)	11	01	0255	0000			2	7	2			INFRAESTRUCTURA					0.00	2,999,033.07	2,999,033.07	0.00	0.00	0.00	0.00	0.00	0.00	2,999,033.07
22(0)	11	01	0255	0000			2	7	2	4		Infraestructura terrestre y obras anexas					0.00	2,999,033.07	2,999,033.07	0.00	0.00	0.00	0.00	0.00	0.00	2,999,033.07
22(0)	11	01	0255	0000			2	7	2	4	01	Infraestructura terrestre y obras anexas	2.6.01	30	9996	102	0.00	2,999,033.07	2,999,033.07	0.00	0.00	0.00	0.00	0.00	0.00	2,999,033.07
22(0)	11	01	0256	0000								NO APLICA					0.00	2,999,387.60	2,999,387.60	0.00	0.00	0.00	0.00	0.00	0.00	2,999,387.60
22(0)	11	01	0256	0000								NO APLICA					0.00	2,999,387.60	2,999,387.60	0.00	0.00	0.00	0.00	0.00	0.00	2,999,387.60
22(0)	11	01	0256	0000			2					GASTOS					0.00	2,999,387.60	2,999,387.60	0.00	0.00	0.00	0.00	0.00	0.00	2,999,387.60
22(0)	11	01	0256	0000			2	7				OBRAS					0.00	2,999,387.60	2,999,387.60	0.00	0.00	0.00	0.00	0.00	0.00	2,999,387.60
22(0)	11	01	0256	0000			2	7	2			INFRAESTRUCTURA					0.00	2,999,387.60	2,999,387.60	0.00	0.00	0.00	0.00	0.00	0.00	2,999,387.60
22(0)	11	01	0256	0000			2	7	2																	

MINISTERIO DE HACIENDA
CENTRALIZACIÓN DE LA INFORMACIÓN FINANCIERA DEL ESTADO
EJECUCIÓN DE LOS GASTOS Y APLICACIONES FINANCIERAS POR DESTINO DE FONDOS Y ESTRUCTURA
CORRESPONDIENTE AL MES DE MARZO DEL AÑO 2024

FORM. EP-02														DESTINO DE FONDO: TODOS												
CODIGO DEL CAPITULO: 7001														ESTADO CIERRE: En Registro												
DENOMINACION: AYUNTAMIENTO DEL DISTRITO NACIONAL																										
DESTINO DE FONDO	Estructura				INSTITUCION RECEPTORA	CODIGO SNP	Clasificador de Gasto					FUNCION	FUENTE FINANCIAMIENTO	FUENTE ESPECIFICA	ORGANISMO FINANCIADOR	Presupuesto			Etapas del Gasto							
	PARTIDA NO ASIGNADA A PROGRAMA	PROGRAMA	PROYECTO	ACTIVIDAD/OBRA			TIPO	CONCEPTO	CUENTA	SUBCUENTA	AUXILIAR					DENOMINACION DEL GASTO	Presupuesto Original Periodo Actual	Modificaciones Acumuladas	Vigente	Acumulado Anterior	Compromiso	Devengado	Pagado	Devengado a la fecha	Balance Disponible Anual	
1	2	3	4	5	6	7	8	9	10	11	12	13	14	15	16	17	18	19	20=18 + 19	21	22	23	24	25 = 21 + 23	26= 20-25	
22(0)	11	01	0257	0000		2	7					OBRAS					0.00	2,999,747.56	2,999,747.56	0.00	0.00	0.00	0.00	0.00	0.00	2,999,747.56
22(0)	11	01	0257	0000		2	7	2				INFRAESTRUCTURA					0.00	2,999,747.56	2,999,747.56	0.00	0.00	0.00	0.00	0.00	0.00	2,999,747.56
22(0)	11	01	0257	0000		2	7	2	4			Infraestructura terrestre y obras anexas					0.00	2,999,747.56	2,999,747.56	0.00	0.00	0.00	0.00	0.00	0.00	2,999,747.56
22(0)	11	01	0257	0000		2	7	2	4	01		Infraestructura terrestre y obras anexas	2.6.01	30	9996	102	0.00	2,999,747.56	2,999,747.56	0.00	0.00	0.00	0.00	0.00	0.00	2,999,747.56
22(0)	11	01	0258	0000								PPM24-C3-MEJORAMIENTO SOCIAL-Reconstruccion de NO APLICA					0.00	2,999,315.15	2,999,315.15	0.00	0.00	0.00	0.00	0.00	0.00	2,999,315.15
22(0)	11	01	0258	0000								NO APLICA					0.00	2,999,315.15	2,999,315.15	0.00	0.00	0.00	0.00	0.00	0.00	2,999,315.15
22(0)	11	01	0258	0000		2						GASTOS					0.00	2,999,315.15	2,999,315.15	0.00	0.00	0.00	0.00	0.00	0.00	2,999,315.15
22(0)	11	01	0258	0000		2	7					OBRAS					0.00	2,999,315.15	2,999,315.15	0.00	0.00	0.00	0.00	0.00	0.00	2,999,315.15
22(0)	11	01	0258	0000		2	7	2				INFRAESTRUCTURA					0.00	2,999,315.15	2,999,315.15	0.00	0.00	0.00	0.00	0.00	0.00	2,999,315.15
22(0)	11	01	0258	0000		2	7	2	4			Infraestructura terrestre y obras anexas					0.00	2,999,315.15	2,999,315.15	0.00	0.00	0.00	0.00	0.00	0.00	2,999,315.15
22(0)	11	01	0258	0000		2	7	2	4	01		Infraestructura terrestre y obras anexas	2.6.01	30	9996	102	0.00	2,999,315.15	2,999,315.15	0.00	0.00	0.00	0.00	0.00	0.00	2,999,315.15
22(0)	11	01	0259	0000								PPM24-C3-VILLA FRANCISCA-Construccion aceras y NO APLICA					0.00	2,999,517.95	2,999,517.95	0.00	0.00	0.00	0.00	0.00	0.00	2,999,517.95
22(0)	11	01	0259	0000								NO APLICA					0.00	2,999,517.95	2,999,517.95	0.00	0.00	0.00	0.00	0.00	0.00	2,999,517.95
22(0)	11	01	0259	0000		2						GASTOS					0.00	2,999,517.95	2,999,517.95	0.00	0.00	0.00	0.00	0.00	0.00	2,999,517.95
22(0)	11	01	0259	0000		2	7					OBRAS					0.00	2,999,517.95	2,999,517.95	0.00	0.00	0.00	0.00	0.00	0.00	2,999,517.95
22(0)	11	01	0259	0000		2	7	2				INFRAESTRUCTURA					0.00	2,999,517.95	2,999,517.95	0.00	0.00	0.00	0.00	0.00	0.00	2,999,517.95
22(0)	11	01	0259	0000		2	7	2	4			Infraestructura terrestre y obras anexas					0.00	2,999,517.95	2,999,517.95	0.00	0.00	0.00	0.00	0.00	0.00	2,999,517.95
22(0)	11	01	0259	0000		2	7	2	4	01		Infraestructura terrestre y obras anexas	2.6.01	30	9996	102	0.00	2,999,517.95	2,999,517.95	0.00	0.00	0.00	0.00	0.00	0.00	2,999,517.95
22(0)	11	02	0066	0000								Reparación y acondicionamiento de vías de Intervención Zona Av. Duarte con Pars C3 NO APLICA					1,726,003.00	104,010,673.06	105,736,676.06	0.00	0.00	0.00	0.00	0.00	0.00	105,736,676.06
22(0)	11	02	0066	0000								NO APLICA					0.00	83,167,763.37	83,167,763.37	0.00	0.00	0.00	0.00	0.00	0.00	83,167,763.37
22(0)	11	02	0066	0000								NO APLICA					0.00	83,167,763.37	83,167,763.37	0.00	0.00	0.00	0.00	0.00	0.00	83,167,763.37
22(0)	11	02	0066	0000		2						GASTOS					0.00	83,167,763.37	83,167,763.37	0.00	0.00	0.00	0.00	0.00	0.00	83,167,763.37
22(0)	11	02	0066	0000		2	7					OBRAS					0.00	83,167,763.37	83,167,763.37	0.00	0.00	0.00	0.00	0.00	0.00	83,167,763.37
22(0)	11	02	0066	0000		2	7	2				INFRAESTRUCTURA					0.00	83,167,763.37	83,167,763.37	0.00	0.00	0.00	0.00	0.00	0.00	83,167,763.37
22(0)	11	02	0066	0000		2	7	2	4			Infraestructura terrestre y obras anexas					0.00	83,167,763.37	83,167,763.37	0.00	0.00	0.00	0.00	0.00	0.00	83,167,763.37
22(0)	11	02	0066	0000		2	7	2	4	01		Infraestructura terrestre y obras anexas	2.6.01	40	9992	103	0.00	83,167,763.37	83,167,763.37	0.00	0.00	0.00	0.00	0.00	0.00	83,167,763.37
22(0)	11	02	0076	0000								Bacheo C/Manresa Aceras Peatonales y NO APLICA					1,569,672.00	0.00	1,569,672.00	0.00	0.00	0.00	0.00	0.00	0.00	1,569,672.00
22(0)	11	02	0076	0000								NO APLICA					0.00	1,569,672.00	1,569,672.00	0.00	0.00	0.00	0.00	0.00	0.00	1,569,672.00
22(0)	11	02	0076	0000		2						GASTOS					1,569,672.00	0.00	1,569,672.00	0.00	0.00	0.00	0.00	0.00	0.00	1,569,672.00
22(0)	11	02	0076	0000		2	7					OBRAS					1,569,672.00	0.00	1,569,672.00	0.00	0.00	0.00	0.00	0.00	0.00	1,569,672.00
22(0)	11	02	0076	0000		2	7	2				INFRAESTRUCTURA					1,569,672.00	0.00	1,569,672.00	0.00	0.00	0.00	0.00	0.00	0.00	1,569,672.00
22(0)	11	02	0076	0000		2	7	2	4			Infraestructura terrestre y obras anexas					1,569,672.00	0.00	1,569,672.00	0.00	0.00	0.00	0.00	0.00	0.00	1,569,672.00
22(0)	11	02	0076	0000		2	7	2	4	01		Infraestructura terrestre y obras anexas	2.6.01	30	9996	102	0.00	1,569,672.00	1,569,672.00	0.00	0.00	0.00	0.00	0.00	0.00	1,569,672.00
22(0)	11	02	0077	0000								Remozamiento Callejones de los Edif. Puerto Isabela NO APLICA					156,331.00	-140,850.00	15,481.00	0.00	0.00	0.00	0.00	0.00	0.00	15,481.00
22(0)	11	02	0077	0000								NO APLICA					156,331.00	-140,850.00	15,481.00	0.00	0.00	0.00	0.00	0.00	0.00	15,481.00
22(0)	11	02	0077	0000								NO APLICA					156,331.00	-140,850.00	15,481.00	0.00	0.00	0.00	0.00	0.00	0.00	15,481.00
22(0)	11	02	0077	0000		2						GASTOS					156,331.00	-140,850.00	15,481.00	0.00	0.00	0.00	0.00	0.00	0.00	15,481.00
22(0)	11	02	0077	0000		2	7					OBRAS					156,331.00	-140,850.00	15,481.00	0.00	0.00	0.00	0.00	0.00	0.00	15,481.00
22(0)	11	02	0077	0000		2	7	2				INFRAESTRUCTURA					156,331.00	-140,850.00	15,481.00	0.00	0.00	0.00	0.00	0.00	0.00	15,481.00
22(0)	11	02	0077	0000		2	7	2	4			Infraestructura terrestre y obras anexas					156,331.00	-140,850.00	15,481.00	0.00	0.00	0.00	0.00	0.00	0.00	15,481.00
22(0)	11	02	0077	0000		2	7	2	4	01		Infraestructura terrestre y obras anexas	2.6.01	30	9996	102	156,331.00	-140,850.00	15,481.00	0.00	0.00	0.00	0.00	0.00	0.00	15,481.00
22(0)	11	02	0078	0000								PPM24-C1-30 DE MAYO-Reconstruccion de aceras y NO APLICA					0.00	2,999,322.33	2,999,322.33	0.00	0.00	0.00	0.00	0.00	0.00	2,999,322.33
22(0)	11	02	0078	0000								NO APLICA					0.00	2,999,322.33	2,999,322.33	0.00	0.00	0.00	0.00	0.00	0.00	2,999,322.33
22(0)	11	02	0078	0000		2						GASTOS					0.00	2,999,322.33	2,999,322.33	0.00	0.00	0.00	0.00	0.00	0.00	2,999,322.33
22(0)	11	02	0078	0000		2	7					OBRAS					0.00	2,999,322.33	2,999,322.33	0.00	0					

MINISTERIO DE HACIENDA
CENTRALIZACIÓN DE LA INFORMACIÓN FINANCIERA DEL ESTADO
EJECUCIÓN DE LOS GASTOS Y APLICACIONES FINANCIERAS POR DESTINO DE FONDOS Y ESTRUCTURA
CORRESPONDIENTE AL MES DE MARZO DEL AÑO 2024

FORM. EP-02														DESTINO DE FONDO: TODOS												
CODIGO DEL CAPITULO: 7001														ESTADO CIERRE: En Registro												
DENOMINACION: AYUNTAMIENTO DEL DISTRITO NACIONAL																										
DESTINO DE FONDO	Estructura				INSTITUCION RECEPTORA	CODIGO SNP	Clasificador de Gasto					FUNCION	FUENTE FINANCIAMIENTO	FUENTE ESPECIFICA	ORGANISMO FINANCIADOR	Presupuesto			Etapas del Gasto							
	PARTIDA NO ASIGNADA A PROGRAMA	PROGRAMA	PROYECTO	ACTIVIDAD/OBRA			TIPO	CONCEPTO	CUENTA	SUBCUENTA	AUXILIAR					DENOMINACION DEL GASTO	Presupuesto Original Periodo Actual	Modificaciones Acumuladas	Vigente	Acumulado Anterior	Compromiso	Devengado	Pagado	Devengado a la fecha	Balance Disponible Anual	
1	2	3	4	5	6	7	8	9	10	11	12	13	14	15	16	17	18	19	20=18 + 19	21	22	23	24	25 = 21 + 23	26= 20-25	
22(0)	11	02	0078	0000		2	7	2	4			Infraestructura terrestre y obras anexas					0.00	2,999,322.33	2,999,322.33	0.00	0.00	0.00	0.00	0.00	0.00	2,999,322.33
22(0)	11	02	0078	0000		2	7	2	4	01		Infraestructura terrestre y obras anexas	2.6.01	30	9996	102	0.00	2,999,322.33	2,999,322.33	0.00	0.00	0.00	0.00	0.00	0.00	2,999,322.33
22(0)	11	02	0079	0000								PM24-C1-LA YUCA DE NACO-Pavimentacion de NO APLICA					0.00	2,999,610.56	2,999,610.56	0.00	0.00	0.00	0.00	0.00	0.00	2,999,610.56
22(0)	11	02	0079	0000								NO APLICA					0.00	2,999,610.56	2,999,610.56	0.00	0.00	0.00	0.00	0.00	0.00	2,999,610.56
22(0)	11	02	0079	0000		2						GASTOS					0.00	2,999,610.56	2,999,610.56	0.00	0.00	0.00	0.00	0.00	0.00	2,999,610.56
22(0)	11	02	0079	0000		2	7					OBRAS					0.00	2,999,610.56	2,999,610.56	0.00	0.00	0.00	0.00	0.00	0.00	2,999,610.56
22(0)	11	02	0079	0000		2	7	2				INFRAESTRUCTURA					0.00	2,999,610.56	2,999,610.56	0.00	0.00	0.00	0.00	0.00	0.00	2,999,610.56
22(0)	11	02	0079	0000		2	7	2	4			Infraestructura terrestre y obras anexas	2.6.01	30	9996	102	0.00	2,999,610.56	2,999,610.56	0.00	0.00	0.00	0.00	0.00	0.00	2,999,610.56
22(0)	11	02	0079	0000		2	7	2	4	01		Infraestructura terrestre y obras anexas	2.6.01	30	9996	102	0.00	2,999,610.56	2,999,610.56	0.00	0.00	0.00	0.00	0.00	0.00	2,999,610.56
22(0)	11	02	0080	0000								PM24-C1-LUZ CONSUELO NORTE-Solucion de NO APLICA					0.00	2,994,211.18	2,994,211.18	0.00	0.00	0.00	0.00	0.00	0.00	2,994,211.18
22(0)	11	02	0080	0000								NO APLICA					0.00	2,994,211.18	2,994,211.18	0.00	0.00	0.00	0.00	0.00	0.00	2,994,211.18
22(0)	11	02	0080	0000		2						GASTOS					0.00	2,994,211.18	2,994,211.18	0.00	0.00	0.00	0.00	0.00	0.00	2,994,211.18
22(0)	11	02	0080	0000		2	7					OBRAS					0.00	2,994,211.18	2,994,211.18	0.00	0.00	0.00	0.00	0.00	0.00	2,994,211.18
22(0)	11	02	0080	0000		2	7	2				INFRAESTRUCTURA					0.00	2,994,211.18	2,994,211.18	0.00	0.00	0.00	0.00	0.00	0.00	2,994,211.18
22(0)	11	02	0080	0000		2	7	2	4			Infraestructura terrestre y obras anexas	2.6.01	30	9996	102	0.00	2,994,211.18	2,994,211.18	0.00	0.00	0.00	0.00	0.00	0.00	2,994,211.18
22(0)	11	02	0080	0000		2	7	2	4	01		Infraestructura terrestre y obras anexas	2.6.01	30	9996	102	0.00	2,994,211.18	2,994,211.18	0.00	0.00	0.00	0.00	0.00	0.00	2,994,211.18
22(0)	11	02	0081	0000								PM24-C2-LA HONDONADA-Pavimentacion de NO APLICA					0.00	2,999,150.99	2,999,150.99	0.00	0.00	0.00	0.00	0.00	0.00	2,999,150.99
22(0)	11	02	0081	0000								NO APLICA					0.00	2,999,150.99	2,999,150.99	0.00	0.00	0.00	0.00	0.00	0.00	2,999,150.99
22(0)	11	02	0081	0000		2						GASTOS					0.00	2,999,150.99	2,999,150.99	0.00	0.00	0.00	0.00	0.00	0.00	2,999,150.99
22(0)	11	02	0081	0000		2	7					OBRAS					0.00	2,999,150.99	2,999,150.99	0.00	0.00	0.00	0.00	0.00	0.00	2,999,150.99
22(0)	11	02	0081	0000		2	7	2				INFRAESTRUCTURA					0.00	2,999,150.99	2,999,150.99	0.00	0.00	0.00	0.00	0.00	0.00	2,999,150.99
22(0)	11	02	0081	0000		2	7	2	4			Infraestructura terrestre y obras anexas	2.6.01	30	9996	102	0.00	2,999,150.99	2,999,150.99	0.00	0.00	0.00	0.00	0.00	0.00	2,999,150.99
22(0)	11	02	0081	0000		2	7	2	4	01		Infraestructura terrestre y obras anexas	2.6.01	30	9996	102	0.00	2,999,150.99	2,999,150.99	0.00	0.00	0.00	0.00	0.00	0.00	2,999,150.99
22(0)	11	02	0082	0000								PM24-C2-PUERTO ISABELA-Pavimentacion de NO APLICA					0.00	2,999,789.70	2,999,789.70	0.00	0.00	0.00	0.00	0.00	0.00	2,999,789.70
22(0)	11	02	0082	0000								NO APLICA					0.00	2,999,789.70	2,999,789.70	0.00	0.00	0.00	0.00	0.00	0.00	2,999,789.70
22(0)	11	02	0082	0000		2						GASTOS					0.00	2,999,789.70	2,999,789.70	0.00	0.00	0.00	0.00	0.00	0.00	2,999,789.70
22(0)	11	02	0082	0000		2	7					OBRAS					0.00	2,999,789.70	2,999,789.70	0.00	0.00	0.00	0.00	0.00	0.00	2,999,789.70
22(0)	11	02	0082	0000		2	7	2				INFRAESTRUCTURA					0.00	2,999,789.70	2,999,789.70	0.00	0.00	0.00	0.00	0.00	0.00	2,999,789.70
22(0)	11	02	0082	0000		2	7	2	4			Infraestructura terrestre y obras anexas	2.6.01	30	9996	102	0.00	2,999,789.70	2,999,789.70	0.00	0.00	0.00	0.00	0.00	0.00	2,999,789.70
22(0)	11	02	0082	0000		2	7	2	4	01		Infraestructura terrestre y obras anexas	2.6.01	30	9996	102	0.00	2,999,789.70	2,999,789.70	0.00	0.00	0.00	0.00	0.00	0.00	2,999,789.70
22(0)	11	02	0083	0000								PM24-C3-GUALEY-Pavimentacion de peatonales NO APLICA					0.00	2,998,380.12	2,998,380.12	0.00	0.00	0.00	0.00	0.00	0.00	2,998,380.12
22(0)	11	02	0083	0000								NO APLICA					0.00	2,998,380.12	2,998,380.12	0.00	0.00	0.00	0.00	0.00	0.00	2,998,380.12
22(0)	11	02	0083	0000		2						GASTOS					0.00	2,998,380.12	2,998,380.12	0.00	0.00	0.00	0.00	0.00	0.00	2,998,380.12
22(0)	11	02	0083	0000		2	7					OBRAS					0.00	2,998,380.12	2,998,380.12	0.00	0.00	0.00	0.00	0.00	0.00	2,998,380.12
22(0)	11	02	0083	0000		2	7	2				INFRAESTRUCTURA					0.00	2,998,380.12	2,998,380.12	0.00	0.00	0.00	0.00	0.00	0.00	2,998,380.12
22(0)	11	02	0083	0000		2	7	2	4			Infraestructura terrestre y obras anexas	2.6.01	30	9996	102	0.00	2,998,380.12	2,998,380.12	0.00	0.00	0.00	0.00	0.00	0.00	2,998,380.12
22(0)	11	02	0083	0000		2	7	2	4	01		Infraestructura terrestre y obras anexas	2.6.01	30	9996	102	0.00	2,998,380.12	2,998,380.12	0.00	0.00	0.00	0.00	0.00	0.00	2,998,380.12
22(0)	11	02	0084	0000								PM24-C3-LA CIENAGA DE LOS GUANDULES- NO APLICA					0.00	2,993,294.81	2,993,294.81	0.00	0.00	0.00	0.00	0.00	0.00	2,993,294.81
22(0)	11	02	0084	0000								NO APLICA					0.00	2,993,294.81	2,993,294.81	0.00	0.00	0.00	0.00	0.00	0.00	2,993,294.81
22(0)	11	02	0084	0000		2						GASTOS					0.00	2,993,294.81	2,993,294.81	0.00	0.00	0.00	0.00	0.00	0.00	2,993,294.81
22(0)	11	02	0084	0000		2	7					OBRAS					0.00	2,993,294.81	2,993,294.81	0.00	0.00	0.00	0.00	0.00	0.00	2,993,294.81
22(0)	11	02	0084	0000		2	7	2				INFRAESTRUCTURA					0.00	2,993,294.81	2,993,294.81	0.00	0.00	0.00	0.00	0.00	0.00	2,993,294.81
22(0)	11	02	0084	0000		2	7	2	4			Infraestructura terrestre y obras anexas	2.6.01	30	9996	102	0.00	2,993,294.81	2,993,294.81	0.00	0.00	0.00	0.00	0.00	0.00	2,993,294.81
22(0)	11	02	0084	0000		2	7	2	4	01		Infraestructura terrestre y obras anexas	2.6.01	30	9996	102	0.00	2,993,294.81	2,993,294.81	0.00	0.00	0.00	0.00	0.00	0.00	2,993,294.81
22(0)	11	02	0084																							

MINISTERIO DE HACIENDA
CENTRALIZACIÓN DE LA INFORMACIÓN FINANCIERA DEL ESTADO
EJECUCIÓN DE LOS GASTOS Y APLICACIONES FINANCIERAS POR DESTINO DE FONDOS Y ESTRUCTURA
CORRESPONDIENTE AL MES DE MARZO DEL AÑO 2024

FORM. EP-02														DESTINO DE FONDO:		ESTADOS CIERRE:										
CODIGO DEL CAPITULO: 7001														DESTINO DE FONDO:		TODOS										
DENOMINACION: AYUNTAMIENTO DEL DISTRITO NACIONAL														ESTADO CIERRE:		En Registro										
DESTINO DE FONDO	Estructura				INSTITUCION RECEPTORA	CODIGO SNP	Clasificador de Gasto					FUNCION	FUENTE FINANCIAMIENTO	FUENTE ESPECIFICA	ORGANISMO FINANCIADOR	Presupuesto			Etapas del Gasto							
	PARTIDA NO ASIGNADA A PROGRAMA	PROGRAMA	PROYECTO	ACTIVIDAD/OBRA			TIPO	CONCEPTO	CUENTA	SUBCUENTA	AUXILIAR					DENOMINACION DEL GASTO	Presupuesto Original Periodo Actual	Modificaciones Acumuladas	Vigente	Acumulado Anterior	Compromiso	Devengado	Pagado	Devengado a la fecha	Balance Disponible Anual	
1	2	3	4	5	6	7	8	9	10	11	12	13	14	15	16	17	18	19	20=18+19	21	22	23	24	25 = 21 + 23	26= 20-25	
22(0)	11	04	0063									Remozamiento de Cancha en Enriqueillo C1					850,652.00	0.00	850,652.00	0.00	0.00	0.00	0.00	0.00	0.00	850,652.00
22(0)	11	04	0063	0000								NO APLICA					850,652.00	0.00	850,652.00	0.00	0.00	0.00	0.00	0.00	0.00	850,652.00
22(0)	11	04	0063	0000								GASTOS					850,652.00	0.00	850,652.00	0.00	0.00	0.00	0.00	0.00	0.00	850,652.00
22(0)	11	04	0063	0000			2	7				OBRAS					850,652.00	0.00	850,652.00	0.00	0.00	0.00	0.00	0.00	0.00	850,652.00
22(0)	11	04	0063	0000			2	7	2			INFRAESTRUCTURA					850,652.00	0.00	850,652.00	0.00	0.00	0.00	0.00	0.00	0.00	850,652.00
22(0)	11	04	0063	0000			2	7	2	7		Obras urbanisticas					850,652.00	0.00	850,652.00	0.00	0.00	0.00	0.00	0.00	0.00	850,652.00
22(0)	11	04	0063	0000			2	7	2	7	01	Obras urbanisticas	4.3.02	30	9996	102	850,652.00	0.00	850,652.00	0.00	0.00	0.00	0.00	0.00	0.00	850,652.00
22(0)	11	06	0091									Reparación Instalaciones recreativas					2,262,748.00	3,480,997.00	5,743,745.00	4,525,374.60	0.00	4,525,374.60	4,525,374.60	4,525,374.60	1,218,370.40	
22(0)	11	06	0091	0000								Remozamiento del Parque la 800 La 800 C2					896,510.00	1,615,693.00	2,512,203.00	2,512,202.94	0.00	0.00	2,512,202.94	2,512,202.94	0.06	
22(0)	11	06	0091	0000								NO APLICA					896,510.00	1,615,693.00	2,512,203.00	2,512,202.94	0.00	0.00	2,512,202.94	2,512,202.94	0.06	
22(0)	11	06	0091	0000			2	7				GASTOS					896,510.00	1,615,693.00	2,512,203.00	2,512,202.94	0.00	0.00	2,512,202.94	2,512,202.94	0.06	
22(0)	11	06	0091	0000			2	7	2			OBRAS					896,510.00	1,615,693.00	2,512,203.00	2,512,202.94	0.00	0.00	2,512,202.94	2,512,202.94	0.06	
22(0)	11	06	0091	0000			2	7	2	7		INFRAESTRUCTURA					896,510.00	1,615,693.00	2,512,203.00	2,512,202.94	0.00	0.00	2,512,202.94	2,512,202.94	0.06	
22(0)	11	06	0091	0000			2	7	2	7		Obras urbanisticas					896,510.00	1,615,693.00	2,512,203.00	2,512,202.94	0.00	0.00	2,512,202.94	2,512,202.94	0.06	
22(0)	11	06	0091	0000			2	7	2	7	01	Obras urbanisticas	4.3.02	30	9996	102	896,510.00	1,615,693.00	2,512,203.00	2,512,202.94	0.00	0.00	2,512,202.94	2,512,202.94	0.06	
22(0)	11	06	0092									Remozamiento del parque Televida Villa Juana C3					147,868.00	1,865,304.00	2,013,172.00	2,013,171.66	0.00	0.00	2,013,171.66	2,013,171.66	0.34	
22(0)	11	06	0092	0000								NO APLICA					147,868.00	1,865,304.00	2,013,172.00	2,013,171.66	0.00	0.00	2,013,171.66	2,013,171.66	0.34	
22(0)	11	06	0092	0000								GASTOS					147,868.00	1,865,304.00	2,013,172.00	2,013,171.66	0.00	0.00	2,013,171.66	2,013,171.66	0.34	
22(0)	11	06	0092	0000			2	7				OBRAS					147,868.00	1,865,304.00	2,013,172.00	2,013,171.66	0.00	0.00	2,013,171.66	2,013,171.66	0.34	
22(0)	11	06	0092	0000			2	7	2			INFRAESTRUCTURA					147,868.00	1,865,304.00	2,013,172.00	2,013,171.66	0.00	0.00	2,013,171.66	2,013,171.66	0.34	
22(0)	11	06	0092	0000			2	7	2	7		Obras urbanisticas					147,868.00	1,865,304.00	2,013,172.00	2,013,171.66	0.00	0.00	2,013,171.66	2,013,171.66	0.34	
22(0)	11	06	0092	0000			2	7	2	7	01	Obras urbanisticas	4.3.02	30	9996	102	147,868.00	1,865,304.00	2,013,172.00	2,013,171.66	0.00	0.00	2,013,171.66	2,013,171.66	0.34	
22(0)	11	06	0093									Reparación Parquesito Villa Eloisa Club Codeco y					1,218,330.00	0.00	1,218,330.00	0.00	0.00	0.00	0.00	0.00	1,218,330.00	
22(0)	11	06	0093	0000								NO APLICA					1,218,330.00	0.00	1,218,330.00	0.00	0.00	0.00	0.00	0.00	1,218,330.00	
22(0)	11	06	0093	0000								GASTOS					1,218,330.00	0.00	1,218,330.00	0.00	0.00	0.00	0.00	0.00	1,218,330.00	
22(0)	11	06	0093	0000			2	7				OBRAS					1,218,330.00	0.00	1,218,330.00	0.00	0.00	0.00	0.00	0.00	1,218,330.00	
22(0)	11	06	0093	0000			2	7	2			INFRAESTRUCTURA					1,218,330.00	0.00	1,218,330.00	0.00	0.00	0.00	0.00	0.00	1,218,330.00	
22(0)	11	06	0093	0000			2	7	2	7		Obras urbanisticas					1,218,330.00	0.00	1,218,330.00	0.00	0.00	0.00	0.00	0.00	1,218,330.00	
22(0)	11	06	0093	0000			2	7	2	7	01	Obras urbanisticas	4.3.02	30	9996	102	1,218,330.00	0.00	1,218,330.00	0.00	0.00	0.00	0.00	0.00	1,218,330.00	
22(0)	11	08	0083									Reparación Infraestructuras Culturales y Educativas,					1,821,330.00	0.00	1,821,330.00	0.00	0.00	0.00	0.00	0.00	1,821,330.00	
22(0)	11	08	0083	0000								Remozamiento Club Multiusos 30 de Mayo C1					1,821,330.00	0.00	1,821,330.00	0.00	0.00	0.00	0.00	0.00	1,821,330.00	
22(0)	11	08	0083	0000								NO APLICA					1,821,330.00	0.00	1,821,330.00	0.00	0.00	0.00	0.00	0.00	1,821,330.00	
22(0)	11	08	0083	0000								GASTOS					1,821,330.00	0.00	1,821,330.00	0.00	0.00	0.00	0.00	0.00	1,821,330.00	
22(0)	11	08	0083	0000			2	7				OBRAS					1,821,330.00	0.00	1,821,330.00	0.00	0.00	0.00	0.00	0.00	1,821,330.00	
22(0)	11	08	0083	0000			2	7	1			OBRAS EN EDIFICACIONES					1,821,330.00	0.00	1,821,330.00	0.00	0.00	0.00	0.00	0.00	1,821,330.00	
22(0)	11	08	0083	0000			2	7	1	2		Obras para edificación no residencial					1,821,330.00	0.00	1,821,330.00	0.00	0.00	0.00	0.00	0.00	1,821,330.00	
22(0)	11	08	0083	0000			2	7	1	2	01	Obras para edificación no residencial	4.1.02	30	9996	102	1,821,330.00	0.00	1,821,330.00	0.00	0.00	0.00	0.00	0.00	1,821,330.00	
22(0)	11	11	0062									Construcción de Infraestructuras Religiosas					0.00	39,022,849.42	39,022,849.42	1,990,290.97	0.00	1,990,290.97	1,990,290.97	1,990,290.97	37,032,558.45	
22(0)	11	11	0062	0000								NO APLICA					0.00	29,022,849.42	29,022,849.42	0.00	0.00	0.00	0.00	0.00	29,022,849.42	
22(0)	11	11	0062	0000								GASTOS					0.00	29,022,849.42	29,022,849.42	0.00	0.00	0.00	0.00	0.00	29,022,849.42	
22(0)	11	11	0062	0000			2	7				OBRAS					0.00	29,022,849.42	29,022,849.42	0.00	0.00	0.00	0.00	0.00	29,022,849.42	
22(0)	11	11	0062	0000			2	7	2			INFRAESTRUCTURA					0.00	29,022,849.42	29,022,849.42	0.00	0.00	0.00	0.00	0.00	29,022,849.42	
22(0)	11	11	0062	0000			2	7	2	4		Infraestructura terrestre y obras anexas					0.00	29,022,849.42	29,022,849.42	0.00	0.00	0.00	0.00	0.00	29,022,849.42	
22(0)	11	11	0062	0000			2	7	2	4	01	Infraestructura terrestre y obras anexas	3.1.03	40	9992	103	0.00	29,022,849.42	29,022,849.42	0.00	0.00	0.00	0.00	0.00	29,022,849.42	

ELABORADOR POR

REVISADO POR

AUTORIZADO POR

MINISTERIO DE HACIENDA
CENTRALIZACIÓN DE LA INFORMACIÓN FINANCIERA DEL ESTADO
EJECUCIÓN DE LOS GASTOS Y APLICACIONES FINANCIERAS POR DESTINO DE FONDOS Y ESTRUCTURA
CORRESPONDIENTE AL MES DE MARZO DEL AÑO 2024

FORM. EP-02														DESTINO DE FONDO:		DESTINO DE FONDO:									
CODIGO DEL CAPITULO: 7001														ESTADO CIERRE:		ESTADO CIERRE:									
DENOMINACION: AYUNTAMIENTO DEL DISTRITO NACIONAL														En Registro		En Registro									
DESTINO DE FONDO	Estructura				INSTITUCION RECEPTORA	CODIGO SNP	Clasificador de Gasto					FUNCION	FUENTE FINANCIAMIENTO	FUENTE ESPECIFICA	ORGANISMO FINANCIADOR	Presupuesto			Etapas del Gasto						
	PARTIDA NO ASIGNADA A PROGRAMA	PROGRAMA	PROYECTO	ACTIVIDAD/OBRA			TIPO	CONCEPTO	CUENTA	SUBCUENTA	AUXILIAR					DENOMINACION DEL GASTO	Presupuesto Original Periodo Actual	Modificaciones Acumuladas	Vigente	Acumulado Anterior	Compromiso	Devengado	Pagado	Devengado a la fecha	Balance Disponible Anual
1	2	3	4	5	6	7	8	9	10	11	12	13	14	15	16	17	18	19	20=18+19	21	22	23	24	25=21+23	26=20-25
22(0)	11	11	0066									Solucin Estructural para el Reforzamiento Litoral					0.00	10,000,000.00	10,000,000.00	1,990,290.97	0.00	0.00	1,990,290.97	1,990,290.97	8,009,709.03
22(0)	11	11	0066	0000								NO APLICA					0.00	10,000,000.00	10,000,000.00	1,990,290.97	0.00	0.00	1,990,290.97	1,990,290.97	8,009,709.03
22(0)	11	11	0066	0000								NO APLICA					0.00	10,000,000.00	10,000,000.00	1,990,290.97	0.00	0.00	1,990,290.97	1,990,290.97	8,009,709.03
22(0)	11	11	0066	0000			2					GASTOS					0.00	10,000,000.00	10,000,000.00	1,990,290.97	0.00	0.00	1,990,290.97	1,990,290.97	8,009,709.03
22(0)	11	11	0066	0000			2	7				OBRAS					0.00	10,000,000.00	10,000,000.00	1,990,290.97	0.00	0.00	1,990,290.97	1,990,290.97	8,009,709.03
22(0)	11	11	0066	0000			2	7	2			INFRAESTRUCTURA					0.00	10,000,000.00	10,000,000.00	1,990,290.97	0.00	0.00	1,990,290.97	1,990,290.97	8,009,709.03
22(0)	11	11	0066	0000			2	7	2	7		Obras urbanisticas					0.00	10,000,000.00	10,000,000.00	1,990,290.97	0.00	0.00	1,990,290.97	1,990,290.97	8,009,709.03
22(0)	11	11	0066	0000			2	7	2	7	01	Obras urbanisticas	4.1.01	40	9992	103	0.00	10,000,000.00	10,000,000.00	1,990,290.97	0.00	0.00	1,990,290.97	1,990,290.97	8,009,709.03
22(0)	11	12	0062									Reparación Infraestructuras urbanisticas y					9,000,000.00	48,365,369.29	57,365,369.29	5,593,672.91	4,442,141.15	4,442,141.15	0.00	10,035,814.06	47,329,555.23
22(0)	11	12	0062	0000								Pintura Edificios Avenida Sto Centenario					0.00	38,329,555.23	38,329,555.23	0.00	0.00	0.00	0.00	0.00	38,329,555.23
22(0)	11	12	0062	0000								NO APLICA					0.00	38,329,555.23	38,329,555.23	0.00	0.00	0.00	0.00	0.00	38,329,555.23
22(0)	11	12	0062	0000			2					GASTOS					0.00	38,329,555.23	38,329,555.23	0.00	0.00	0.00	0.00	0.00	38,329,555.23
22(0)	11	12	0062	0000			2	7				OBRAS					0.00	38,329,555.23	38,329,555.23	0.00	0.00	0.00	0.00	0.00	38,329,555.23
22(0)	11	12	0062	0000			2	7	2			INFRAESTRUCTURA					0.00	38,329,555.23	38,329,555.23	0.00	0.00	0.00	0.00	0.00	38,329,555.23
22(0)	11	12	0062	0000			2	7	2	7		Obras urbanisticas					0.00	38,329,555.23	38,329,555.23	0.00	0.00	0.00	0.00	0.00	38,329,555.23
22(0)	11	12	0062	0000			2	7	2	7	01	Obras urbanisticas	4.1.01	40	9992	103	0.00	38,329,555.23	38,329,555.23	0.00	0.00	0.00	0.00	0.00	38,329,555.23
22(0)	11	12	0063									Pintura Edificios Av. Mexico (Entrada Villa Francisca)					0.00	10,035,814.06	10,035,814.06	5,593,672.91	4,442,141.15	4,442,141.15	0.00	10,035,814.06	0.00
22(0)	11	12	0063	0000								NO APLICA					0.00	10,035,814.06	10,035,814.06	5,593,672.91	4,442,141.15	4,442,141.15	0.00	10,035,814.06	0.00
22(0)	11	12	0063	0000			2					GASTOS					0.00	10,035,814.06	10,035,814.06	5,593,672.91	4,442,141.15	4,442,141.15	0.00	10,035,814.06	0.00
22(0)	11	12	0063	0000			2	7				OBRAS					0.00	10,035,814.06	10,035,814.06	5,593,672.91	4,442,141.15	4,442,141.15	0.00	10,035,814.06	0.00
22(0)	11	12	0063	0000			2	7	2			INFRAESTRUCTURA					0.00	10,035,814.06	10,035,814.06	5,593,672.91	4,442,141.15	4,442,141.15	0.00	10,035,814.06	0.00
22(0)	11	12	0063	0000			2	7	2	7		Obras urbanisticas					0.00	10,035,814.06	10,035,814.06	5,593,672.91	4,442,141.15	4,442,141.15	0.00	10,035,814.06	0.00
22(0)	11	12	0063	0000			2	7	2	7	01	Obras urbanisticas	4.1.01	40	9992	103	0.00	10,035,814.06	10,035,814.06	5,593,672.91	4,442,141.15	4,442,141.15	0.00	10,035,814.06	0.00
22(0)	11	12	0065									Pintura y resane aceras isleta central Av. Churchill y					9,000,000.00	0.00	9,000,000.00	0.00	0.00	0.00	0.00	0.00	9,000,000.00
22(0)	11	12	0065	0000								NO APLICA					9,000,000.00	0.00	9,000,000.00	0.00	0.00	0.00	0.00	0.00	9,000,000.00
22(0)	11	12	0065	0000								NO APLICA					9,000,000.00	0.00	9,000,000.00	0.00	0.00	0.00	0.00	0.00	9,000,000.00
22(0)	11	12	0065	0000			2					GASTOS					9,000,000.00	0.00	9,000,000.00	0.00	0.00	0.00	0.00	0.00	9,000,000.00
22(0)	11	12	0065	0000			2	7				OBRAS					9,000,000.00	0.00	9,000,000.00	0.00	0.00	0.00	0.00	0.00	9,000,000.00
22(0)	11	12	0065	0000			2	7	2			INFRAESTRUCTURA					9,000,000.00	0.00	9,000,000.00	0.00	0.00	0.00	0.00	0.00	9,000,000.00
22(0)	11	12	0065	0000			2	7	2	7		Obras urbanisticas					9,000,000.00	0.00	9,000,000.00	0.00	0.00	0.00	0.00	0.00	9,000,000.00
22(0)	11	12	0065	0000			2	7	2	7	01	Obras urbanisticas	4.1.01	30	9996	102	0.00	9,000,000.00	9,000,000.00	0.00	0.00	0.00	0.00	0.00	9,000,000.00
22(0)	11	16	0052									Reparación en cementerios					0.00	38,689,834.95	38,689,834.95	3,766,959.86	0.00	0.00	0.00	0.00	3,766,959.86
22(0)	11	16	0052	0000								NO APLICA					0.00	38,689,834.95	38,689,834.95	3,766,959.86	0.00	0.00	0.00	0.00	3,766,959.86
22(0)	11	16	0052	0000								NO APLICA					0.00	38,689,834.95	38,689,834.95	3,766,959.86	0.00	0.00	0.00	0.00	3,766,959.86
22(0)	11	16	0052	0000			2					GASTOS					0.00	38,689,834.95	38,689,834.95	3,766,959.86	0.00	0.00	0.00	0.00	3,766,959.86
22(0)	11	16	0052	0000			2	7				OBRAS					0.00	38,689,834.95	38,689,834.95	3,766,959.86	0.00	0.00	0.00	0.00	3,766,959.86
22(0)	11	16	0052	0000			2	7	2			INFRAESTRUCTURA					0.00	38,689,834.95	38,689,834.95	3,766,959.86	0.00	0.00	0.00	0.00	3,766,959.86
22(0)	11	16	0052	0000			2	7	2	8		Obras en cementerios					0.00	38,689,834.95	38,689,834.95	3,766,959.86	0.00	0.00	0.00	0.00	3,766,959.86
22(0)	11	16	0052	0000			2	7	2	8	01	Obras en cementerios	3.1.01	10	0100	100	0.00	38,689,834.95	38,689,834.95	3,766,959.86	0.00	0.00	0.00	0.00	3,766,959.86
22(0)	11	17	0051									Construcción Instalaciones Productivas					0.00	12,475,190.00	12,475,190.00	12,475,189.26	0.00	0.00	12,475,189.26	12,475,189.26	0.74
22(0)	11	17	0051	0000								NO APLICA					0.00	12,475,190.00	12,475,190.00	12,475,189.26	0.00	0.00	12,475,189.26	12,475,189.26	0.74
22(0)	11	17	0051	0000								NO APLICA					0.00	12,475,190.00	12,475,190.00	12,475,189.26	0.00	0.00	12,475,189.26	12,475,189.26	0.74
22(0)	11	17	0051	0000			2					GASTOS					0.00	12,475,190.00	12,475,190.00	12,475,189.26	0.00	0.00	12,475,189.26	12,475,189.26	0.74
22(0)	11	17	0051	0000			2	7				OBRAS					0.00	12,475,190.00	12,475,190.00	12,475,189.26	0.00	0.00	12,475,189.26	12,475,189.26	0.74
22(0)	11	17	0051	0000			2	7	1			OBRAS EN EDIFICACIONES					0.00	12,475,190.00	12,475,19						

MINISTERIO DE HACIENDA
CENTRALIZACIÓN DE LA INFORMACIÓN FINANCIERA DEL ESTADO
EJECUCIÓN DE LOS GASTOS Y APLICACIONES FINANCIERAS POR DESTINO DE FONDOS Y ESTRUCTURA
CORRESPONDIENTE AL MES DE MARZO DEL AÑO 2024

FORM. EP-02														DESTINO DE FONDO: TODOS											
CODIGO DEL CAPITULO: 7001														ESTADO CIERRE: En Registro											
DENOMINACION: AYUNTAMIENTO DEL DISTRITO NACIONAL																									
DESTINO DE FONDO	Estructura				INSTITUCION RECEPTORA	CODIGO SNP	Clasificador de Gasto					FUNCION	FUENTE FINANCIAMIENTO	FUENTE ESPECIFICA	ORGANISMO FINANCIADOR	Presupuesto			Etapas del Gasto						
	PARTIDA NO ASIGNADA A PROGRAMA	PROGRAMA	PROYECTO	ACTIVIDAD/OBRA			TIPO	CONCEPTO	CUENTA	SUBCUENTA	AUXILIAR					DENOMINACION DEL GASTO	Presupuesto Original Periodo Actual	Modificaciones Acumuladas	Vigente	Acumulado Anterior	Compromiso	Devengado	Pagado	Devengado a la fecha	Balance Disponible Anual
1	2	3	4	5	6	7	8	9	10	11	12	13	14	15	16	17	18	19	20=18+19	21	22	23	24	25=21+23	26=20-25
22(0)	11	18										Reparación y acondicionamiento de instalaciones					8,000,000.00	5,112,552.67	13,112,552.67	5,510,901.38	0.00	0.00	5,510,901.38	5,510,901.38	7,601,651.29
22(0)	11	18	0058		0000							Intervención en Mercado Villa Consuelo					0.00	5,112,552.67	5,112,552.67	0.00	0.00	0.00	0.00	0.00	5,112,552.67
22(0)	11	18	0058		0000							NO APLICA					0.00	5,112,552.67	5,112,552.67	0.00	0.00	0.00	0.00	0.00	5,112,552.67
22(0)	11	18	0058		0000							GASTOS					0.00	5,112,552.67	5,112,552.67	0.00	0.00	0.00	0.00	0.00	5,112,552.67
22(0)	11	18	0058		0000		2	7				OBRAS					0.00	5,112,552.67	5,112,552.67	0.00	0.00	0.00	0.00	0.00	5,112,552.67
22(0)	11	18	0058		0000		2	7	1			OBRAS EN EDIFICACIONES					0.00	5,112,552.67	5,112,552.67	0.00	0.00	0.00	0.00	0.00	5,112,552.67
22(0)	11	18	0058		0000		2	7	1	3		Obras para edificación de otras estructuras	3.1.01	10	0100	100	0.00	5,112,552.67	5,112,552.67	0.00	0.00	0.00	0.00	0.00	5,112,552.67
22(0)	11	18	0058		0000		2	7	1	3	01	Obras para edificación de otras estructuras					0.00	5,112,552.67	5,112,552.67	0.00	0.00	0.00	0.00	0.00	5,112,552.67
22(0)	11	18	0059		0000							Remodelación y acondicionamiento de diversas					8,000,000.00	0.00	8,000,000.00	5,510,901.38	0.00	0.00	5,510,901.38	5,510,901.38	2,489,098.62
22(0)	11	18	0059		0000							NO APLICA					8,000,000.00	0.00	8,000,000.00	5,510,901.38	0.00	0.00	5,510,901.38	5,510,901.38	2,489,098.62
22(0)	11	18	0059		0000		2	7				GASTOS					8,000,000.00	0.00	8,000,000.00	5,510,901.38	0.00	0.00	5,510,901.38	5,510,901.38	2,489,098.62
22(0)	11	18	0059		0000		2	7				OBRAS					8,000,000.00	0.00	8,000,000.00	5,510,901.38	0.00	0.00	5,510,901.38	5,510,901.38	2,489,098.62
22(0)	11	18	0059		0000		2	7	1			OBRAS EN EDIFICACIONES					8,000,000.00	0.00	8,000,000.00	5,510,901.38	0.00	0.00	5,510,901.38	5,510,901.38	2,489,098.62
22(0)	11	18	0059		0000		2	7	1	3		Obras para edificación de otras estructuras					8,000,000.00	0.00	8,000,000.00	5,510,901.38	0.00	0.00	5,510,901.38	5,510,901.38	2,489,098.62
22(0)	11	18	0059		0000		2	7	1	3	01	Obras para edificación de otras estructuras	2.1.01	30	9996	102	8,000,000.00	0.00	8,000,000.00	5,510,901.38	0.00	0.00	5,510,901.38	5,510,901.38	2,489,098.62
22(0)	11	21										Construcción de Infraestructuras Sanitarias,					2,471,754.00	230,000,000.00	232,471,754.00	31,332,280.24	41,586,223.46	41,586,223.46	41,586,223.46	72,918,503.70	159,553,250.30
22(0)	11	21	0089		0000							Solucin Drenaje Cosntruccion de Aceras/Contenes					567,187.00	0.00	567,187.00	0.00	0.00	0.00	0.00	0.00	567,187.00
22(0)	11	21	0089		0000							NO APLICA					567,187.00	0.00	567,187.00	0.00	0.00	0.00	0.00	0.00	567,187.00
22(0)	11	21	0089		0000		2	7				GASTOS					567,187.00	0.00	567,187.00	0.00	0.00	0.00	0.00	0.00	567,187.00
22(0)	11	21	0089		0000		2	7				OBRAS					567,187.00	0.00	567,187.00	0.00	0.00	0.00	0.00	0.00	567,187.00
22(0)	11	21	0089		0000		2	7	2			INFRAESTRUCTURA					567,187.00	0.00	567,187.00	0.00	0.00	0.00	0.00	0.00	567,187.00
22(0)	11	21	0089		0000		2	7	2	1		Obras hidráulicas y sanitarias	3.1.03	30	9996	102	567,187.00	0.00	567,187.00	0.00	0.00	0.00	0.00	0.00	567,187.00
22(0)	11	21	0089		0000		2	7	2	1	01	Obras hidráulicas y sanitarias					567,187.00	0.00	567,187.00	0.00	0.00	0.00	0.00	0.00	567,187.00
22(0)	11	21	0090		0000							Solucin Drenaje Villa Marina C2					491,614.00	0.00	491,614.00	0.00	0.00	0.00	0.00	0.00	491,614.00
22(0)	11	21	0090		0000							NO APLICA					491,614.00	0.00	491,614.00	0.00	0.00	0.00	0.00	0.00	491,614.00
22(0)	11	21	0090		0000		2	7				GASTOS					491,614.00	0.00	491,614.00	0.00	0.00	0.00	0.00	0.00	491,614.00
22(0)	11	21	0090		0000		2	7				OBRAS					491,614.00	0.00	491,614.00	0.00	0.00	0.00	0.00	0.00	491,614.00
22(0)	11	21	0090		0000		2	7	2			INFRAESTRUCTURA					491,614.00	0.00	491,614.00	0.00	0.00	0.00	0.00	0.00	491,614.00
22(0)	11	21	0090		0000		2	7	2	1		Obras hidráulicas y sanitarias					491,614.00	0.00	491,614.00	0.00	0.00	0.00	0.00	0.00	491,614.00
22(0)	11	21	0090		0000		2	7	2	1	01	Obras hidráulicas y sanitarias	3.1.03	30	9996	102	491,614.00	0.00	491,614.00	0.00	0.00	0.00	0.00	0.00	491,614.00
22(0)	11	21	0091		0000							Drenaje Pluvial Villas Agricolas C3					202,409.00	0.00	202,409.00	0.00	0.00	0.00	0.00	0.00	202,409.00
22(0)	11	21	0091		0000							NO APLICA					202,409.00	0.00	202,409.00	0.00	0.00	0.00	0.00	0.00	202,409.00
22(0)	11	21	0091		0000		2	7				GASTOS					202,409.00	0.00	202,409.00	0.00	0.00	0.00	0.00	0.00	202,409.00
22(0)	11	21	0091		0000		2	7				OBRAS					202,409.00	0.00	202,409.00	0.00	0.00	0.00	0.00	0.00	202,409.00
22(0)	11	21	0091		0000		2	7	2			INFRAESTRUCTURA					202,409.00	0.00	202,409.00	0.00	0.00	0.00	0.00	0.00	202,409.00
22(0)	11	21	0091		0000		2	7	2	1		Obras hidráulicas y sanitarias					202,409.00	0.00	202,409.00	0.00	0.00	0.00	0.00	0.00	202,409.00
22(0)	11	21	0091		0000		2	7	2	1	01	Obras hidráulicas y sanitarias	3.1.03	30	9996	102	202,409.00	0.00	202,409.00	0.00	0.00	0.00	0.00	0.00	202,409.00
22(0)	11	21	0092		0000							Drenaje Pluvial Luminarias Parq. Braulio Alvarez Villa					1,210,544.00	0.00	1,210,544.00	0.00	0.00	0.00	0.00	0.00	1,210,544.00
22(0)	11	21	0092		0000							NO APLICA					1,210,544.00	0.00	1,210,544.00	0.00	0.00	0.00	0.00	0.00	1,210,544.00
22(0)	11	21	0092		0000		2	7				GASTOS					1,210,544.00	0.00	1,210,544.00	0.00	0.00	0.00	0.00	0.00	1,210,544.00
22(0)	11	21	0092		0000		2	7				OBRAS					1,210,544.00	0.00	1,210,544.00	0.00	0.00	0.00	0.00	0.00	1,210,544.00
22(0)	11	21	0092		0000		2	7	2			INFRAESTRUCTURA					1,210,544.00	0.00	1,210,544.00	0.00	0.00	0.00	0.00	0.00	1,210,544.00
22(0)	11	21	0092		0000		2	7	2	1		Obras hidráulicas y sanitarias					1,210,544.00	0.00	1,210,544.00	0.00	0.00	0.00	0.00	0.00	1,210,544.00
22(0)	11	21	0092		0000		2	7	2	1	01	Obras hidráulicas y sanitarias	3.1.03	30	9996	102	1,210,544.00	0.00	1,210,544.00	0.00	0.00	0.00	0.00	0.00	1,210,544.00
22(0)	11	21	0093		0000							Solucin Drenaje Sector Rosmil C1					0.00	46,000,000.00	46,000,000.00	0.00	0.00	0.00	0.00	0.00	46,000,000.00

ELABORADOR POR

REVISADO POR

AUTORIZADO POR

MINISTERIO DE HACIENDA
CENTRALIZACIÓN DE LA INFORMACIÓN FINANCIERA DEL ESTADO
EJECUCIÓN DE LOS GASTOS Y APLICACIONES FINANCIERAS POR DESTINO DE FONDOS Y ESTRUCTURA
CORRESPONDIENTE AL MES DE MARZO DEL AÑO 2024

FORM. EP-02

CODIGO DEL CAPITULO: 7001 **DESTINO DE FONDO: TODOS**

DENOMINACION: AYUNTAMIENTO DEL DISTRITO NACIONAL **ESTADO CIERRE: En Registro**

DESTINO DE FONDO	Estructura				INSTITUCION RECEPTORA	CODIGO SNP	Clasificador de Gasto					FUNCION	FUENTE FINANCIAMIENTO	FUENTE ESPECIFICA	ORGANISMO FINANCIADOR	Presupuesto			Etapas del Gasto										
	PARTIDA NO ASIGNADA A PROGRAMA	PROGRAMA	PROYECTO	ACTIVIDAD/OBRA			TIPO	CONCEPTO	CUENTA	SUBCUENTA	AUXILIAR					DENOMINACION DEL GASTO	Presupuesto Original Periodo Actual	Modificaciones Acumuladas	Vigente	Acumulado Anterior	Compromiso	Devengado	Pagado	Devengado a la fecha	Balance Disponible Anual				
																										1	2	3	4
22(0)	11	21	0093	0000														0.00	46,000,000.00	46,000,000.00	0.00	0.00	0.00	0.00	0.00	0.00	0.00	0.00	46,000,000.00
22(0)	11	21	0093	0000														0.00	46,000,000.00	46,000,000.00	0.00	0.00	0.00	0.00	0.00	0.00	0.00	0.00	46,000,000.00
22(0)	11	21	0093	0000			2											0.00	46,000,000.00	46,000,000.00	0.00	0.00	0.00	0.00	0.00	0.00	0.00	0.00	46,000,000.00
22(0)	11	21	0093	0000			2	7										0.00	46,000,000.00	46,000,000.00	0.00	0.00	0.00	0.00	0.00	0.00	0.00	0.00	46,000,000.00
22(0)	11	21	0093	0000			2	7	2									0.00	46,000,000.00	46,000,000.00	0.00	0.00	0.00	0.00	0.00	0.00	0.00	0.00	46,000,000.00
22(0)	11	21	0093	0000			2	7	2	1								0.00	46,000,000.00	46,000,000.00	0.00	0.00	0.00	0.00	0.00	0.00	0.00	0.00	46,000,000.00
22(0)	11	21	0093	0000			2	7	2	1	01		3.1.03	10	0100	100		0.00	23,000,000.00	23,000,000.00	0.00	0.00	0.00	0.00	0.00	0.00	0.00	0.00	23,000,000.00
22(0)	11	21	0093	0000			2	7	2	1	01		3.1.03	50	5011	109		0.00	23,000,000.00	23,000,000.00	0.00	0.00	0.00	0.00	0.00	0.00	0.00	0.00	23,000,000.00
22(0)	11	21	0094	0000														0.00	46,000,000.00	46,000,000.00	8,160,356.92	14,468,668.19	14,468,668.19	14,468,668.19	14,468,668.19	22,629,025.11	23,370,974.89		
22(0)	11	21	0094	0000														0.00	46,000,000.00	46,000,000.00	8,160,356.92	14,468,668.19	14,468,668.19	14,468,668.19	14,468,668.19	22,629,025.11	23,370,974.89		
22(0)	11	21	0094	0000			2											0.00	46,000,000.00	46,000,000.00	8,160,356.92	14,468,668.19	14,468,668.19	14,468,668.19	14,468,668.19	22,629,025.11	23,370,974.89		
22(0)	11	21	0094	0000			2	7										0.00	46,000,000.00	46,000,000.00	8,160,356.92	14,468,668.19	14,468,668.19	14,468,668.19	14,468,668.19	22,629,025.11	23,370,974.89		
22(0)	11	21	0094	0000			2	7	2									0.00	46,000,000.00	46,000,000.00	8,160,356.92	14,468,668.19	14,468,668.19	14,468,668.19	14,468,668.19	22,629,025.11	23,370,974.89		
22(0)	11	21	0094	0000			2	7	2	1			3.1.03	10	0100	100		0.00	23,000,000.00	23,000,000.00	0.00	0.00	0.00	0.00	0.00	0.00	0.00	23,000,000.00	
22(0)	11	21	0094	0000			2	7	2	1	01		3.1.03	50	5011	109		0.00	23,000,000.00	23,000,000.00	8,160,356.92	14,468,668.19	14,468,668.19	14,468,668.19	22,629,025.11	23,370,974.89			
22(0)	11	21	0094	0000			2	7	2	1	01		3.1.03	10	0100	100		0.00	23,000,000.00	23,000,000.00	0.00	0.00	0.00	0.00	0.00	0.00	0.00	23,000,000.00	
22(0)	11	21	0094	0000			2	7	2	1	01		3.1.03	50	5011	109		0.00	23,000,000.00	23,000,000.00	8,160,356.92	14,468,668.19	14,468,668.19	14,468,668.19	22,629,025.11	23,370,974.89			
22(0)	11	21	0095	0000														0.00	46,000,000.00	46,000,000.00	8,233,928.91	0.00	0.00	0.00	8,233,928.91	37,766,071.09			
22(0)	11	21	0095	0000														0.00	46,000,000.00	46,000,000.00	8,233,928.91	0.00	0.00	0.00	8,233,928.91	37,766,071.09			
22(0)	11	21	0095	0000			2											0.00	46,000,000.00	46,000,000.00	8,233,928.91	0.00	0.00	0.00	8,233,928.91	37,766,071.09			
22(0)	11	21	0095	0000			2	7										0.00	46,000,000.00	46,000,000.00	8,233,928.91	0.00	0.00	0.00	8,233,928.91	37,766,071.09			
22(0)	11	21	0095	0000			2	7	2									0.00	46,000,000.00	46,000,000.00	8,233,928.91	0.00	0.00	0.00	8,233,928.91	37,766,071.09			
22(0)	11	21	0095	0000			2	7	2	1			3.1.03	10	0100	100		0.00	23,000,000.00	23,000,000.00	0.00	0.00	0.00	0.00	0.00	0.00	23,000,000.00		
22(0)	11	21	0095	0000			2	7	2	1	01		3.1.03	50	5011	109		0.00	23,000,000.00	23,000,000.00	8,233,928.91	0.00	0.00	0.00	8,233,928.91	37,766,071.09			
22(0)	11	21	0095	0000			2	7	2	1	01		3.1.03	10	0100	100		0.00	23,000,000.00	23,000,000.00	0.00	0.00	0.00	0.00	0.00	0.00	23,000,000.00		
22(0)	11	21	0095	0000			2	7	2	1	01		3.1.03	50	5011	109		0.00	23,000,000.00	23,000,000.00	8,233,928.91	0.00	0.00	0.00	8,233,928.91	37,766,071.09			
22(0)	11	21	0096	0000														0.00	46,000,000.00	46,000,000.00	7,487,998.52	18,074,430.33	18,074,430.33	18,074,430.33	25,562,428.85	20,437,571.15			
22(0)	11	21	0096	0000														0.00	46,000,000.00	46,000,000.00	7,487,998.52	18,074,430.33	18,074,430.33	18,074,430.33	25,562,428.85	20,437,571.15			
22(0)	11	21	0096	0000			2											0.00	46,000,000.00	46,000,000.00	7,487,998.52	18,074,430.33	18,074,430.33	18,074,430.33	25,562,428.85	20,437,571.15			
22(0)	11	21	0096	0000			2	7										0.00	46,000,000.00	46,000,000.00	7,487,998.52	18,074,430.33	18,074,430.33	18,074,430.33	25,562,428.85	20,437,571.15			
22(0)	11	21	0096	0000			2	7	2									0.00	46,000,000.00	46,000,000.00	7,487,998.52	18,074,430.33	18,074,430.33	18,074,430.33	25,562,428.85	20,437,571.15			
22(0)	11	21	0096	0000			2	7	2	1			3.1.03	10	0100	100		0.00	23,000,000.00	23,000,000.00	0.00	2,562,428.85	2,562,428.85	2,562,428.85	2,562,428.85	20,437,571.15			
22(0)	11	21	0096	0000			2	7	2	1	01		3.1.03	50	5011	109		0.00	23,000,000.00	23,000,000.00	7,487,998.52	15,512,001.48	15,512,001.48	15,512,001.48	23,000,000.00	0.00			
22(0)	11	21	0097	0000														0.00	46,000,000.00	46,000,000.00	7,449,995.89	9,043,124.94	9,043,124.94	9,043,124.94	16,493,120.83	29,506,879.17			
22(0)	11	21	0097	0000														0.00	46,000,000.00	46,000,000.00	7,449,995.89	9,043,124.94	9,043,124.94	9,043,124.94	16,493,120.83	29,506,879.17			
22(0)	11	21	0097	0000			2											0.00	46,000,000.00	46,000,000.00	7,449,995.89	9,043,124.94	9,043,124.94	9,043,124.94	16,493,120.83	29,506,879.17			
22(0)	11	21	0097	0000			2	7										0.00	46,000,000.00	46,000,000.00	7,449,995.89	9,043,124.94	9,043,124.94	9,043,124.94	16,493,120.83	29,506,879.17			
22(0)	11	21	0097	0000			2	7	2									0.00	46,000,000.00	46,000,000.00	7,449,995.89	9,043,124.94	9,043,124.94	9,043,124.94	16,493,120.83	29,506,879.17			
22(0)	11	21	0097	0000			2	7	2	1			3.1.03	10	0100	100		0.00	23,000,000.00	23,000,000.00	0.00	0.00	0.00	0.00	0.00	0.00	23,000,000.00		
22(0)	11	21	0097	0000			2	7	2	1	01		3.1.03	50	5011	109		0.00	23,000,000.00	23,000,000.00	7,449,995.89	9,043,124.94	9,043,124.94	9,043,124.94	16,493,120.83	29,506,879.17			
22(0)	11	23	0083																										

MINISTERIO DE HACIENDA
CENTRALIZACIÓN DE LA INFORMACIÓN FINANCIERA DEL ESTADO
EJECUCIÓN DE LOS GASTOS Y APLICACIONES FINANCIERAS POR DESTINO DE FONDOS Y ESTRUCTURA
CORRESPONDIENTE AL MES DE MARZO DEL AÑO 2024

FORM. EP-02														DESTINO DE FONDO: TODOS											
CODIGO DEL CAPITULO: 7001														ESTADO CIERRE: En Registro											
DENOMINACION: AYUNTAMIENTO DEL DISTRITO NACIONAL																									
DESTINO DE FONDO	Estructura				INSTITUCION RECEPTORA	CODIGO SNP	Clasificador de Gasto					FUNCION	FUENTE FINANCIAMIENTO	FUENTE ESPECIFICA	ORGANISMO FINANCIADOR	Presupuesto			Etapas del Gasto						
	PARTIDA NO ASIGNADA A PROGRAMA	PROGRAMA	PROYECTO	ACTIVIDAD/OBRA			TIPO	CONCEPTO	CUENTA	SUBCUENTA	AUXILIAR					DENOMINACION DEL GASTO	Presupuesto Original Período Actual	Modificaciones Acumuladas	Vigente	Acumulado Anterior	Compromiso	Devengado	Pagado	Devengado a la fecha	Balance Disponible Anual
1	2	3	4	5	6	7	8	9	10	11	12	13	14	15	16	17	18	19	20=18 + 19	21	22	23	24	25 = 21 + 23	26= 20-25
22(0)		11	23	0083	0000		2	7	2	2		Obras de energía					935,929.00	0.00	935,929.00	0.00	0.00	0.00	0.00	0.00	935,929.00
22(0)		11	23	0083	0000		2	7	2	2	01	Obras de energía	4.1.04	30	9996	102	935,929.00	0.00	935,929.00	0.00	0.00	0.00	0.00	0.00	935,929.00
22(0)		11	25	0052	0000		2	7	2	2		Reparación de infraestructuras hidráulicas					4,413,703.00	0.00	4,413,703.00	0.00	0.00	0.00	0.00	0.00	4,413,703.00
22(0)		11	25	0052	0000		2	7	2	2		Reconstrucción de Caadas La Agustinita C2					1,237,790.00	0.00	1,237,790.00	0.00	0.00	0.00	0.00	0.00	1,237,790.00
22(0)		11	25	0052	0000		2	7	2	2		NO APLICA					1,237,790.00	0.00	1,237,790.00	0.00	0.00	0.00	0.00	0.00	1,237,790.00
22(0)		11	25	0052	0000		2	7	2	2		GASTOS					1,237,790.00	0.00	1,237,790.00	0.00	0.00	0.00	0.00	0.00	1,237,790.00
22(0)		11	25	0052	0000		2	7	2	2		OBRAS					1,237,790.00	0.00	1,237,790.00	0.00	0.00	0.00	0.00	0.00	1,237,790.00
22(0)		11	25	0052	0000		2	7	2	2		INFRAESTRUCTURA					1,237,790.00	0.00	1,237,790.00	0.00	0.00	0.00	0.00	0.00	1,237,790.00
22(0)		11	25	0052	0000		2	7	2	2	1	Obras hidráulicas y sanitarias					1,237,790.00	0.00	1,237,790.00	0.00	0.00	0.00	0.00	0.00	1,237,790.00
22(0)		11	25	0052	0000		2	7	2	2	1	Obras hidráulicas y sanitarias	3.1.03	30	9996	102	1,237,790.00	0.00	1,237,790.00	0.00	0.00	0.00	0.00	0.00	1,237,790.00
22(0)		11	25	0053	0000		2	7	2	2	1	Arreglo de Caada La Esperanza C2					1,973,329.00	0.00	1,973,329.00	0.00	0.00	0.00	0.00	0.00	1,973,329.00
22(0)		11	25	0053	0000		2	7	2	2	1	NO APLICA					1,973,329.00	0.00	1,973,329.00	0.00	0.00	0.00	0.00	0.00	1,973,329.00
22(0)		11	25	0053	0000		2	7	2	2	1	GASTOS					1,973,329.00	0.00	1,973,329.00	0.00	0.00	0.00	0.00	0.00	1,973,329.00
22(0)		11	25	0053	0000		2	7	2	2	1	OBRAS					1,973,329.00	0.00	1,973,329.00	0.00	0.00	0.00	0.00	0.00	1,973,329.00
22(0)		11	25	0053	0000		2	7	2	2	1	INFRAESTRUCTURA					1,973,329.00	0.00	1,973,329.00	0.00	0.00	0.00	0.00	0.00	1,973,329.00
22(0)		11	25	0053	0000		2	7	2	2	1	Obras hidráulicas y sanitarias					1,973,329.00	0.00	1,973,329.00	0.00	0.00	0.00	0.00	0.00	1,973,329.00
22(0)		11	25	0053	0000		2	7	2	2	1	Obras hidráulicas y sanitarias	3.1.03	30	9996	102	1,973,329.00	0.00	1,973,329.00	0.00	0.00	0.00	0.00	0.00	1,973,329.00
22(0)		11	25	0054	0000		2	7	2	2	1	Arreglo de Caada Camara/Seg. y Solucin Drenaje					1,202,584.00	0.00	1,202,584.00	0.00	0.00	0.00	0.00	0.00	1,202,584.00
22(0)		11	25	0054	0000		2	7	2	2	1	NO APLICA					1,202,584.00	0.00	1,202,584.00	0.00	0.00	0.00	0.00	0.00	1,202,584.00
22(0)		11	25	0054	0000		2	7	2	2	1	GASTOS					1,202,584.00	0.00	1,202,584.00	0.00	0.00	0.00	0.00	0.00	1,202,584.00
22(0)		11	25	0054	0000		2	7	2	2	1	OBRAS					1,202,584.00	0.00	1,202,584.00	0.00	0.00	0.00	0.00	0.00	1,202,584.00
22(0)		11	25	0054	0000		2	7	2	2	1	INFRAESTRUCTURA					1,202,584.00	0.00	1,202,584.00	0.00	0.00	0.00	0.00	0.00	1,202,584.00
22(0)		11	25	0054	0000		2	7	2	2	1	Obras hidráulicas y sanitarias					1,202,584.00	0.00	1,202,584.00	0.00	0.00	0.00	0.00	0.00	1,202,584.00
22(0)		11	25	0054	0000		2	7	2	2	1	Obras hidráulicas y sanitarias	3.1.03	30	9996	102	1,202,584.00	0.00	1,202,584.00	0.00	0.00	0.00	0.00	0.00	1,202,584.00
22(0)		12	05	0051	0000		2	7	2	2	1	Fortalecimiento y gestión de los servicios públicos					5,994,927.01	0.00	5,994,927.01	0.00	0.00	0.00	0.00	0.00	5,994,927.01
22(0)		12	05	0051	0000		2	7	2	2	1	Instalación del alumbrado público					5,994,927.01	0.00	5,994,927.01	0.00	0.00	0.00	0.00	0.00	5,994,927.01
22(0)		12	05	0051	0000		2	7	2	2	1	PPM24-C1-LA PAZ-Colocacion de luminarias y					2,996,872.63	0.00	2,996,872.63	0.00	0.00	0.00	0.00	0.00	2,996,872.63
22(0)		12	05	0051	0000		2	7	2	2	1	NO APLICA					2,996,872.63	0.00	2,996,872.63	0.00	0.00	0.00	0.00	0.00	2,996,872.63
22(0)		12	05	0051	0000		2	7	2	2	1	GASTOS					2,996,872.63	0.00	2,996,872.63	0.00	0.00	0.00	0.00	0.00	2,996,872.63
22(0)		12	05	0051	0000		2	7	2	2	1	OBRAS					2,996,872.63	0.00	2,996,872.63	0.00	0.00	0.00	0.00	0.00	2,996,872.63
22(0)		12	05	0051	0000		2	7	2	2	1	INFRAESTRUCTURA					2,996,872.63	0.00	2,996,872.63	0.00	0.00	0.00	0.00	0.00	2,996,872.63
22(0)		12	05	0051	0000		2	7	2	2	2	Obras de energía					2,996,872.63	0.00	2,996,872.63	0.00	0.00	0.00	0.00	0.00	2,996,872.63
22(0)		12	05	0051	0000		2	7	2	2	2	Obras de energía	4.1.04	30	9996	102	2,996,872.63	0.00	2,996,872.63	0.00	0.00	0.00	0.00	0.00	2,996,872.63
22(0)		12	05	0052	0000		2	7	2	2	1	PPM24-C3-27 DE FEBRERO-Alumbrado de calles y					2,998,054.38	0.00	2,998,054.38	0.00	0.00	0.00	0.00	0.00	2,998,054.38
22(0)		12	05	0052	0000		2	7	2	2	1	NO APLICA					2,998,054.38	0.00	2,998,054.38	0.00	0.00	0.00	0.00	0.00	2,998,054.38
22(0)		12	05	0052	0000		2	7	2	2	1	GASTOS					2,998,054.38	0.00	2,998,054.38	0.00	0.00	0.00	0.00	0.00	2,998,054.38
22(0)		12	05	0052	0000		2	7	2	2	1	OBRAS					2,998,054.38	0.00	2,998,054.38	0.00	0.00	0.00	0.00	0.00	2,998,054.38
22(0)		12	05	0052	0000		2	7	2	2	1	INFRAESTRUCTURA					2,998,054.38	0.00	2,998,054.38	0.00	0.00	0.00	0.00	0.00	2,998,054.38
22(0)		12	05	0052	0000		2	7	2	2	2	Obras de energía					2,998,054.38	0.00	2,998,054.38	0.00	0.00	0.00	0.00	0.00	2,998,054.38
22(0)		12	05	0052	0000		2	7	2	2	2	Obras de energía	4.1.04	30	9996	102	2,998,054.38	0.00	2,998,054.38	0.00	0.00	0.00	0.00	0.00	2,998,054.38
22(0)		15	02	0051	0000		2	7	2	2	1	Desarrollo social y participación comunitaria					20,942,484.00	17,743,188.47	38,685,672.47	0.00	0.00	0.00	0.00	0.00	38,685,672.47
22(0)		15	02	0051	0000		2	7	2	2	1	Reparación de Instalaciones Deportivas					2,998,835.59	0.00	2,998,835.59	0.00	0.00	0.00	0.00	0.00	2,998,835.59
22(0)		15	02	0051	0000		2	7	2	2	1	PPM24-C1-ATALA-Remozamiento de cancha					2,998,835.59	0.00	2,998,835.59	0.00	0.00	0.00	0.00	0.00	2,998,835.59
22(0)		15	02	0051	0000		2	7	2	2	1	NO APLICA					2,998,835.59	0.00	2,998,835.59	0.00	0.00	0.00	0.00	0.00	2,998,835.59
22(0)		15	02	0051	0000		2	7	2	2	1	GASTOS					2,998,835.59	0.00	2,998,835.59	0.00	0.00	0.00	0.00	0.00	2,998,835.59

ELABORADOR POR

REVISADO POR

AUTORIZADO POR

MINISTERIO DE HACIENDA
CENTRALIZACIÓN DE LA INFORMACIÓN FINANCIERA DEL ESTADO
EJECUCIÓN DE LOS GASTOS Y APLICACIONES FINANCIERAS POR DESTINO DE FONDOS Y ESTRUCTURA
CORRESPONDIENTE AL MES DE MARZO DEL AÑO 2024

FORM. EP-02																	DESTINO DE FONDO:		ESTADO CIERRE:							
CODIGO DEL CAPITULO: 7001																	DESTINO DE FONDO:		ESTADO CIERRE:							
DENOMINACION: AYUNTAMIENTO DEL DISTRITO NACIONAL																	DESTINO DE FONDO:		ESTADO CIERRE:							
DESTINO DE FONDO	Estructura				INSTITUCION RECEPTORA	CODIGO SNP	Clasificador de Gasto					FUNCION	FUENTE FINANCIAMIENTO	FUENTE ESPECIFICA	ORGANISMO FINANCIADOR	Presupuesto			Etapas del Gasto							
	PARTIDA NO ASIGNADA A PROGRAMA	PROGRAMA	PROYECTO	ACTIVIDAD/OBRA			TIPO	CONCEPTO	CUENTA	SUBCUENTA	AUXILIAR					DENOMINACION DEL GASTO	Presupuesto Original Periodo Actual	Modificaciones Acumuladas	Vigente	Acumulado Anterior	Compromiso	Devengado	Pagado	Devengado a la fecha	Balance Disponible Anual	
1	2	3	4	5	6	7	8	9	10	11	12	13	14	15	16	17	18	19	20=18+19	21	22	23	24	25 = 21 + 23	26= 20-25	
22(I)	15	02	0051	0000			2	7				OBRAS					0.00	2,998,835.59	2,998,835.59	0.00	0.00	0.00	0.00	0.00	0.00	2,998,835.59
22(I)	15	02	0051	0000			2	7	2			INFRAESTRUCTURA					0.00	2,998,835.59	2,998,835.59	0.00	0.00	0.00	0.00	0.00	0.00	2,998,835.59
22(I)	15	02	0051	0000			2	7	2	7		Obras urbanísticas					0.00	2,998,835.59	2,998,835.59	0.00	0.00	0.00	0.00	0.00	0.00	2,998,835.59
22(I)	15	02	0051	0000			2	7	2	7	01	Obras urbanísticas	4.3.02	30	9996	102	0.00	2,998,835.59	2,998,835.59	0.00	0.00	0.00	0.00	0.00	0.00	2,998,835.59
22(I)	15	03	0051	0000			2	7	2	7		Construcción de infraestructuras culturales y					0.00	2,996,463.69	2,996,463.69	0.00	0.00	0.00	0.00	0.00	0.00	2,996,463.69
22(I)	15	03	0051	0000			2	7	2	7		PPM24-C3-VILLA JUANA-Construccion de grada en el					0.00	2,996,463.69	2,996,463.69	0.00	0.00	0.00	0.00	0.00	0.00	2,996,463.69
22(I)	15	03	0051	0000			2	7	2	7		NO APLICA					0.00	2,996,463.69	2,996,463.69	0.00	0.00	0.00	0.00	0.00	0.00	2,996,463.69
22(I)	15	03	0051	0000			2	7	2	7		GASTOS					0.00	2,996,463.69	2,996,463.69	0.00	0.00	0.00	0.00	0.00	0.00	2,996,463.69
22(I)	15	03	0051	0000			2	7	2	7		OBRAS					0.00	2,996,463.69	2,996,463.69	0.00	0.00	0.00	0.00	0.00	0.00	2,996,463.69
22(I)	15	03	0051	0000			2	7	1			OBRAS EN EDIFICACIONES					0.00	2,996,463.69	2,996,463.69	0.00	0.00	0.00	0.00	0.00	0.00	2,996,463.69
22(I)	15	03	0051	0000			2	7	1	2		Obras para edificación no residencial					0.00	2,996,463.69	2,996,463.69	0.00	0.00	0.00	0.00	0.00	0.00	2,996,463.69
22(I)	15	03	0051	0000			2	7	1	2	01	Obras para edificación no residencial	4.3.03	30	9996	102	0.00	2,996,463.69	2,996,463.69	0.00	0.00	0.00	0.00	0.00	0.00	2,996,463.69
22(I)	15	04	0051	0000			2	7	1	2		Reparación infraestructuras culturales y educativas					20,942,484.00	11,747,889.19	32,690,373.19	0.00	0.00	0.00	0.00	0.00	0.00	32,690,373.19
22(I)	15	04	0051	0000			2	7	1	2		Restauración Cementerio av. Independencia C1					20,942,484.00	2,764,834.61	23,707,318.61	0.00	0.00	0.00	0.00	0.00	0.00	23,707,318.61
22(I)	15	04	0051	0000			2	7	1	2		NO APLICA					20,942,484.00	2,764,834.61	23,707,318.61	0.00	0.00	0.00	0.00	0.00	0.00	23,707,318.61
22(I)	15	04	0051	0000			2	7	1	2		GASTOS					20,942,484.00	2,764,834.61	23,707,318.61	0.00	0.00	0.00	0.00	0.00	0.00	23,707,318.61
22(I)	15	04	0051	0000			2	7	1	2		OBRAS					20,942,484.00	2,764,834.61	23,707,318.61	0.00	0.00	0.00	0.00	0.00	0.00	23,707,318.61
22(I)	15	04	0051	0000			2	7	2	7		INFRAESTRUCTURA					20,942,484.00	2,764,834.61	23,707,318.61	0.00	0.00	0.00	0.00	0.00	0.00	23,707,318.61
22(I)	15	04	0051	0000			2	7	2	7		OBRAS					20,942,484.00	2,764,834.61	23,707,318.61	0.00	0.00	0.00	0.00	0.00	0.00	23,707,318.61
22(I)	15	04	0051	0000			2	7	2	7	01	Obras urbanísticas	4.3.03	30	9998	102	0.00	2,764,834.61	2,764,834.61	0.00	0.00	0.00	0.00	0.00	0.00	2,764,834.61
22(I)	15	04	0051	0000			2	7	2	7	01	Obras urbanísticas	4.3.03	30	9996	102	20,942,484.00	0.00	20,942,484.00	0.00	0.00	0.00	0.00	0.00	0.00	20,942,484.00
22(I)	15	04	0052	0000			2	7	2	7		PPM24-C2-EL CLARET-Ampliacion club Claretiano					0.00	2,999,226.26	2,999,226.26	0.00	0.00	0.00	0.00	0.00	0.00	2,999,226.26
22(I)	15	04	0052	0000			2	7	2	7		NO APLICA					0.00	2,999,226.26	2,999,226.26	0.00	0.00	0.00	0.00	0.00	0.00	2,999,226.26
22(I)	15	04	0052	0000			2	7	2	7		GASTOS					0.00	2,999,226.26	2,999,226.26	0.00	0.00	0.00	0.00	0.00	0.00	2,999,226.26
22(I)	15	04	0052	0000			2	7	2	7		OBRAS					0.00	2,999,226.26	2,999,226.26	0.00	0.00	0.00	0.00	0.00	0.00	2,999,226.26
22(I)	15	04	0052	0000			2	7	1			OBRAS EN EDIFICACIONES					0.00	2,999,226.26	2,999,226.26	0.00	0.00	0.00	0.00	0.00	0.00	2,999,226.26
22(I)	15	04	0052	0000			2	7	1	2		Obras para edificación no residencial					0.00	2,999,226.26	2,999,226.26	0.00	0.00	0.00	0.00	0.00	0.00	2,999,226.26
22(I)	15	04	0052	0000			2	7	1	2	01	Obras para edificación no residencial	4.3.03	30	9996	102	0.00	2,999,226.26	2,999,226.26	0.00	0.00	0.00	0.00	0.00	0.00	2,999,226.26
22(I)	15	04	0053	0000			2	7	1	2		PPM24-C3-VILLAS AGRICOLAS-Ampliacion club los					0.00	2,990,212.11	2,990,212.11	0.00	0.00	0.00	0.00	0.00	0.00	2,990,212.11
22(I)	15	04	0053	0000			2	7	1	2		NO APLICA					0.00	2,990,212.11	2,990,212.11	0.00	0.00	0.00	0.00	0.00	0.00	2,990,212.11
22(I)	15	04	0053	0000			2	7	1	2		GASTOS					0.00	2,990,212.11	2,990,212.11	0.00	0.00	0.00	0.00	0.00	0.00	2,990,212.11
22(I)	15	04	0053	0000			2	7	1	2		OBRAS					0.00	2,990,212.11	2,990,212.11	0.00	0.00	0.00	0.00	0.00	0.00	2,990,212.11
22(I)	15	04	0053	0000			2	7	1	2		OBRAS EN EDIFICACIONES					0.00	2,990,212.11	2,990,212.11	0.00	0.00	0.00	0.00	0.00	0.00	2,990,212.11
22(I)	15	04	0053	0000			2	7	1	2		Obras para edificación no residencial					0.00	2,990,212.11	2,990,212.11	0.00	0.00	0.00	0.00	0.00	0.00	2,990,212.11
22(I)	15	04	0053	0000			2	7	1	2	01	Obras para edificación no residencial	4.3.03	30	9996	102	0.00	2,990,212.11	2,990,212.11	0.00	0.00	0.00	0.00	0.00	0.00	2,990,212.11
22(I)	15	04	0054	0000			2	7	1	2		PPM24-C3-GUACHUPITA-Remodelacion de la Escuela					0.00	2,993,616.21	2,993,616.21	0.00	0.00	0.00	0.00	0.00	0.00	2,993,616.21
22(I)	15	04	0054	0000			2	7	1	2		NO APLICA					0.00	2,993,616.21	2,993,616.21	0.00	0.00	0.00	0.00	0.00	0.00	2,993,616.21
22(I)	15	04	0054	0000			2	7	1	2		GASTOS					0.00	2,993,616.21	2,993,616.21	0.00	0.00	0.00	0.00	0.00	0.00	2,993,616.21
22(I)	15	04	0054	0000			2	7	1	2		OBRAS					0.00	2,993,616.21	2,993,616.21	0.00	0.00	0.00	0.00	0.00	0.00	2,993,616.21
22(I)	15	04	0054	0000			2	7	1	2		OBRAS EN EDIFICACIONES					0.00	2,993,616.21	2,993,616.21	0.00	0.00	0.00	0.00	0.00	0.00	2,993,616.21
22(I)	15	04	0054	0000			2	7	1	2		Obras para edificación no residencial					0.00	2,993,616.21	2,993,616.21	0.00	0.00	0.00	0.00	0.00	0.00	2,993,616.21
22(I)	15	04	0054	0000			2	7	1	2	01	Obras para edificación no residencial	4.4.09	30	9996	102	0.00	2,993,616.21	2,993,616.21	0.00	0.00	0.00	0.00	0.00	0.00	2,993,616.21
22(I)	17	03	0051	0000			2	7	1	2		Regulación, gestión y administración de los espacios					0.00	44,775,073.54	44,775,073.54	0.00	0.00	0.00	0.00	0.00	0.00	44,775,073.54
22(I)	17	03	0051	0000			2	7	1	2		Construcción de infraestructuras sanitarias, de					0.00	44,775,073.54	44,775,073.54	0.00	0.00	0.00	0.00	0.00	0.00	44,775,073.54</

MINISTERIO DE HACIENDA
CENTRALIZACIÓN DE LA INFORMACIÓN FINANCIERA DEL ESTADO
EJECUCIÓN DE LOS GASTOS Y APLICACIONES FINANCIERAS POR DESTINO DE FONDOS Y ESTRUCTURA
CORRESPONDIENTE AL MES DE MARZO DEL AÑO 2024

FORM. EP-02													CODIGO DEL CAPITULO: 7001		DESTINO DE FONDO: TODOS											
DENOMINACION: AYUNTAMIENTO DEL DISTRITO NACIONAL													ESTADO CIERRE: En Registro													
DESTINO DE FONDO	Estructura				INSTITUCION RECEPTORA	CODIGO SNP	Clasificador de Gasto					FUNCION	FUENTE FINANCIAMIENTO	FUENTE ESPECIFICA	ORGANISMO FINANCIADOR	Presupuesto			Etapas del Gasto							
	PARTIDA NO ASIGNADA A PROGRAMA	PROGRAMA	PROYECTO	ACTIVIDAD/OBRA			TIPO	CONCEPTO	CUENTA	SUBCUENTA	AUXILIAR					DENOMINACION DEL GASTO	Presupuesto Original Periodo Actual	Modificaciones Acumuladas	Vigente	Acumulado Anterior	Compromiso	Devengado	Pagado	Devengado a la fecha	Balance Disponible Anual	
1	2	3	4	5	6	7	8	9	10	11	12	13	14	15	16	17	18	19	20=18 + 19	21	22	23	24	25 = 21 + 23	26= 20-25	
22(0)	17	03	0051	0000													0.00	2,994,739.97	2,994,739.97	0.00	0.00	0.00	0.00	0.00	0.00	2,994,739.97
22(0)	17	03	0051	0000		2						GASTOS					0.00	2,994,739.97	2,994,739.97	0.00	0.00	0.00	0.00	0.00	0.00	2,994,739.97
22(0)	17	03	0051	0000		2	7					OBRAS					0.00	2,994,739.97	2,994,739.97	0.00	0.00	0.00	0.00	0.00	0.00	2,994,739.97
22(0)	17	03	0051	0000		2	7	2				INFRAESTRUCTURA					0.00	2,994,739.97	2,994,739.97	0.00	0.00	0.00	0.00	0.00	0.00	2,994,739.97
22(0)	17	03	0051	0000		2	7	2	1			Obras hidráulicas y sanitarias					0.00	2,994,739.97	2,994,739.97	0.00	0.00	0.00	0.00	0.00	0.00	2,994,739.97
22(0)	17	03	0051	0000		2	7	2	1	01		Obras hidráulicas y sanitarias	3.1.03	30	9996	102	0.00	2,994,739.97	2,994,739.97	0.00	0.00	0.00	0.00	0.00	0.00	2,994,739.97
22(0)	17	03	0052	0000								PPM24-C1-HONDURAS-Solucion de drenaje					0.00	2,996,407.13	2,996,407.13	0.00	0.00	0.00	0.00	0.00	0.00	2,996,407.13
22(0)	17	03	0052	0000								NO APLICA					0.00	2,996,407.13	2,996,407.13	0.00	0.00	0.00	0.00	0.00	0.00	2,996,407.13
22(0)	17	03	0052	0000		2						GASTOS					0.00	2,996,407.13	2,996,407.13	0.00	0.00	0.00	0.00	0.00	0.00	2,996,407.13
22(0)	17	03	0052	0000		2	7					OBRAS					0.00	2,996,407.13	2,996,407.13	0.00	0.00	0.00	0.00	0.00	0.00	2,996,407.13
22(0)	17	03	0052	0000		2	7	2				INFRAESTRUCTURA					0.00	2,996,407.13	2,996,407.13	0.00	0.00	0.00	0.00	0.00	0.00	2,996,407.13
22(0)	17	03	0052	0000		2	7	2	1			Obras hidráulicas y sanitarias					0.00	2,996,407.13	2,996,407.13	0.00	0.00	0.00	0.00	0.00	0.00	2,996,407.13
22(0)	17	03	0052	0000		2	7	2	1	01		Obras hidráulicas y sanitarias	3.1.03	30	9996	102	0.00	2,996,407.13	2,996,407.13	0.00	0.00	0.00	0.00	0.00	0.00	2,996,407.13
22(0)	17	03	0053	0000								PPM24-C1-ENSANCHE QUISQUEYA-Solucion de					0.00	2,985,914.29	2,985,914.29	0.00	0.00	0.00	0.00	0.00	0.00	2,985,914.29
22(0)	17	03	0053	0000								NO APLICA					0.00	2,985,914.29	2,985,914.29	0.00	0.00	0.00	0.00	0.00	0.00	2,985,914.29
22(0)	17	03	0053	0000		2						GASTOS					0.00	2,985,914.29	2,985,914.29	0.00	0.00	0.00	0.00	0.00	0.00	2,985,914.29
22(0)	17	03	0053	0000		2	7					OBRAS					0.00	2,985,914.29	2,985,914.29	0.00	0.00	0.00	0.00	0.00	0.00	2,985,914.29
22(0)	17	03	0053	0000		2	7	2				INFRAESTRUCTURA					0.00	2,985,914.29	2,985,914.29	0.00	0.00	0.00	0.00	0.00	0.00	2,985,914.29
22(0)	17	03	0053	0000		2	7	2	1			Obras hidráulicas y sanitarias					0.00	2,985,914.29	2,985,914.29	0.00	0.00	0.00	0.00	0.00	0.00	2,985,914.29
22(0)	17	03	0053	0000		2	7	2	1	01		Obras hidráulicas y sanitarias	3.1.03	30	9996	102	0.00	2,985,914.29	2,985,914.29	0.00	0.00	0.00	0.00	0.00	0.00	2,985,914.29
22(0)	17	03	0054	0000								PPM24-C1-LOS PRADITOS-Solucion de drenaje					0.00	2,879,393.04	2,879,393.04	0.00	0.00	0.00	0.00	0.00	0.00	2,879,393.04
22(0)	17	03	0054	0000								NO APLICA					0.00	2,879,393.04	2,879,393.04	0.00	0.00	0.00	0.00	0.00	0.00	2,879,393.04
22(0)	17	03	0054	0000		2						GASTOS					0.00	2,879,393.04	2,879,393.04	0.00	0.00	0.00	0.00	0.00	0.00	2,879,393.04
22(0)	17	03	0054	0000		2	7					OBRAS					0.00	2,879,393.04	2,879,393.04	0.00	0.00	0.00	0.00	0.00	0.00	2,879,393.04
22(0)	17	03	0054	0000		2	7	2				INFRAESTRUCTURA					0.00	2,879,393.04	2,879,393.04	0.00	0.00	0.00	0.00	0.00	0.00	2,879,393.04
22(0)	17	03	0054	0000		2	7	2	1			Obras hidráulicas y sanitarias					0.00	2,879,393.04	2,879,393.04	0.00	0.00	0.00	0.00	0.00	0.00	2,879,393.04
22(0)	17	03	0054	0000		2	7	2	1	01		Obras hidráulicas y sanitarias	3.1.03	30	9996	102	0.00	2,879,393.04	2,879,393.04	0.00	0.00	0.00	0.00	0.00	0.00	2,879,393.04
22(0)	17	03	0055	0000								PPM24-C1-MANGANAGUA-Saneamiento de caada					0.00	2,998,064.07	2,998,064.07	0.00	0.00	0.00	0.00	0.00	0.00	2,998,064.07
22(0)	17	03	0055	0000								NO APLICA					0.00	2,998,064.07	2,998,064.07	0.00	0.00	0.00	0.00	0.00	0.00	2,998,064.07
22(0)	17	03	0055	0000		2						GASTOS					0.00	2,998,064.07	2,998,064.07	0.00	0.00	0.00	0.00	0.00	0.00	2,998,064.07
22(0)	17	03	0055	0000		2	7					OBRAS					0.00	2,998,064.07	2,998,064.07	0.00	0.00	0.00	0.00	0.00	0.00	2,998,064.07
22(0)	17	03	0055	0000		2	7	2				INFRAESTRUCTURA					0.00	2,998,064.07	2,998,064.07	0.00	0.00	0.00	0.00	0.00	0.00	2,998,064.07
22(0)	17	03	0055	0000		2	7	2	1			Obras hidráulicas y sanitarias					0.00	2,998,064.07	2,998,064.07	0.00	0.00	0.00	0.00	0.00	0.00	2,998,064.07
22(0)	17	03	0055	0000		2	7	2	1	01		Obras hidráulicas y sanitarias	3.1.03	30	9996	102	0.00	2,998,064.07	2,998,064.07	0.00	0.00	0.00	0.00	0.00	0.00	2,998,064.07
22(0)	17	03	0056	0000								PPM24-C1-EVARISTO MORALES-Canalizacion de					0.00	2,994,895.23	2,994,895.23	0.00	0.00	0.00	0.00	0.00	0.00	2,994,895.23
22(0)	17	03	0056	0000								NO APLICA					0.00	2,994,895.23	2,994,895.23	0.00	0.00	0.00	0.00	0.00	0.00	2,994,895.23
22(0)	17	03	0056	0000		2						GASTOS					0.00	2,994,895.23	2,994,895.23	0.00	0.00	0.00	0.00	0.00	0.00	2,994,895.23
22(0)	17	03	0056	0000		2	7					OBRAS					0.00	2,994,895.23	2,994,895.23	0.00	0.00	0.00	0.00	0.00	0.00	2,994,895.23
22(0)	17	03	0056	0000		2	7	2				INFRAESTRUCTURA					0.00	2,994,895.23	2,994,895.23	0.00	0.00	0.00	0.00	0.00	0.00	2,994,895.23
22(0)	17	03	0056	0000		2	7	2	1			Obras hidráulicas y sanitarias					0.00	2,994,895.23	2,994,895.23	0.00	0.00	0.00	0.00	0.00	0.00	2,994,895.23
22(0)	17	03	0056	0000		2	7	2	1	01		Obras hidráulicas y sanitarias	3.1.03	30	9996	102	0.00	2,994,895.23	2,994,895.23	0.00	0.00	0.00	0.00	0.00	0.00	2,994,895.23
22(0)	17	03	0057	0000								PPM24-C1-URBANIZACION LA COSTA-Solucion de					0.00	2,998,515.72	2,998,515.72	0.00	0.00	0.00	0.00	0.00	0.00	2,998,515.72
22(0)	17	03	0057	0000								NO APLICA					0.00	2,998,515.72	2,998,515.72	0.00	0.00	0.00	0.00	0.00	0.00	2,998,515.72
22(0)	17	03	0057	0000		2						GASTOS					0.00	2,998,515.72	2,998,515.72	0.00	0.00	0.00	0.00	0.00	0.00	2,998,515.72
22(0)	17	03	0057	0000		2	7					OBRAS					0.00	2,998,515.72	2,998,515.72	0.00	0.00	0.00	0.00	0.00	0.00	2,998,515.72

ELABORADOR POR

MINISTERIO DE HACIENDA
CENTRALIZACIÓN DE LA INFORMACIÓN FINANCIERA DEL ESTADO
EJECUCIÓN DE LOS GASTOS Y APLICACIONES FINANCIERAS POR DESTINO DE FONDOS Y ESTRUCTURA
CORRESPONDIENTE AL MES DE MARZO DEL AÑO 2024

FORM. EP-02													CODIGO DEL CAPITULO: 7001		DESTINO DE FONDO: TODOS											
DENOMINACION: AYUNTAMIENTO DEL DISTRITO NACIONAL													ESTADO CIERRE:		En Registro											
DESTINO DE FONDO	Estructura				INSTITUCION RECEPTORA	CODIGO SNP	Clasificador de Gasto					FUNCION	FUENTE FINANCIAMIENTO	FUENTE ESPECIFICA	ORGANISMO FINANCIADOR	Presupuesto			Etapas del Gasto							
	PARTIDA NO ASIGNADA A PROGRAMA	PROGRAMA	PROYECTO	ACTIVIDAD/OBRA			TIPO	CONCEPTO	CUENTA	SUBCUENTA	AUXILIAR					DENOMINACION DEL GASTO	Presupuesto Original Período Actual	Modificaciones Acumuladas	Vigente	Acumulado Anterior	Compromiso	Devengado	Pagado	Devengado a la fecha	Balance Disponible Anual	
1	2	3	4	5	6	7	8	9	10	11	12	13	14	15	16	17	18	19	20=18 + 19	21	22	23	24	25 = 21 + 23	26= 20-25	
22(I)		17	03	0064								PPM24-CS-MATADERO DE CAPOTILLO-Solucion de					0.00	2,996,407.13	2,996,407.13	0.00	0.00	0.00	0.00	0.00	0.00	2,996,407.13
22(I)		17	03	0064	0000							NO APLICA					0.00	2,996,407.13	2,996,407.13	0.00	0.00	0.00	0.00	0.00	0.00	2,996,407.13
22(I)		17	03	0064	0000							GASTOS					0.00	2,996,407.13	2,996,407.13	0.00	0.00	0.00	0.00	0.00	0.00	2,996,407.13
22(I)		17	03	0064	0000		2	7				OBRAS					0.00	2,996,407.13	2,996,407.13	0.00	0.00	0.00	0.00	0.00	0.00	2,996,407.13
22(I)		17	03	0064	0000		2	7	2			INFRAESTRUCTURA					0.00	2,996,407.13	2,996,407.13	0.00	0.00	0.00	0.00	0.00	0.00	2,996,407.13
22(I)		17	03	0064	0000		2	7	2	1		Obras hidráulicas y sanitarias					0.00	2,996,407.13	2,996,407.13	0.00	0.00	0.00	0.00	0.00	0.00	2,996,407.13
22(I)		17	03	0064	0000		2	7	2	1	01	Obras hidráulicas y sanitarias	3.1.03	30	9996	102	0.00	2,996,407.13	2,996,407.13	0.00	0.00	0.00	0.00	0.00	0.00	2,996,407.13
22(I)		17	03	0065								PPM24-C3-LA CIENAGA-Canalización de aguas					0.00	2,998,656.93	2,998,656.93	0.00	0.00	0.00	0.00	0.00	0.00	2,998,656.93
22(I)		17	03	0065	0000							NO APLICA					0.00	2,998,656.93	2,998,656.93	0.00	0.00	0.00	0.00	0.00	0.00	2,998,656.93
22(I)		17	03	0065	0000							GASTOS					0.00	2,998,656.93	2,998,656.93	0.00	0.00	0.00	0.00	0.00	0.00	2,998,656.93
22(I)		17	03	0065	0000		2	7				OBRAS					0.00	2,998,656.93	2,998,656.93	0.00	0.00	0.00	0.00	0.00	0.00	2,998,656.93
22(I)		17	03	0065	0000		2	7	2			INFRAESTRUCTURA					0.00	2,998,656.93	2,998,656.93	0.00	0.00	0.00	0.00	0.00	0.00	2,998,656.93
22(I)		17	03	0065	0000		2	7	2	1		Obras hidráulicas y sanitarias					0.00	2,998,656.93	2,998,656.93	0.00	0.00	0.00	0.00	0.00	0.00	2,998,656.93
22(I)		17	03	0065	0000		2	7	2	1	01	Obras hidráulicas y sanitarias	3.1.03	30	9996	102	0.00	2,998,656.93	2,998,656.93	0.00	0.00	0.00	0.00	0.00	0.00	2,998,656.93
311(P)												PERSONAL					4,000,000.00	8,406,797.21	12,406,797.21	2,404,405.33	2,006,425.49	2,006,425.49	-5,782.83	4,410,830.82	7,995,966.39	
311(P)	96											Deuda Pública y otras operaciones financieras					4,000,000.00	8,406,797.21	12,406,797.21	2,404,405.33	2,006,425.49	2,006,425.49	-5,782.83	4,410,830.82	7,995,966.39	
311(P)	96	00										N/A					4,000,000.00	8,406,797.21	12,406,797.21	2,404,405.33	2,006,425.49	2,006,425.49	-5,782.83	4,410,830.82	7,995,966.39	
311(P)	96	00	0001									Amortizaciones de préstamos					4,000,000.00	8,406,797.21	12,406,797.21	2,404,405.33	2,006,425.49	2,006,425.49	-5,782.83	4,410,830.82	7,995,966.39	
311(P)	96	00	0001	0000								NO APLICA					4,000,000.00	8,406,797.21	12,406,797.21	2,404,405.33	2,006,425.49	2,006,425.49	-5,782.83	4,410,830.82	7,995,966.39	
311(P)	96	00	0001	0000			4					Aplicaciones financieras					4,000,000.00	8,406,797.21	12,406,797.21	2,404,405.33	2,006,425.49	2,006,425.49	-5,782.83	4,410,830.82	7,995,966.39	
311(P)	96	00	0001	0000			4	2				Disminución de pasivos					4,000,000.00	8,406,797.21	12,406,797.21	2,404,405.33	2,006,425.49	2,006,425.49	-5,782.83	4,410,830.82	7,995,966.39	
311(P)	96	00	0001	0000			4	2	1			Disminución de pasivos corrientes					4,000,000.00	8,406,797.21	12,406,797.21	2,404,405.33	2,006,425.49	2,006,425.49	-5,782.83	4,410,830.82	7,995,966.39	
311(P)	96	00	0001	0000			4	2	1	1		Disminución de cuentas por pagar de corto plazo					4,000,000.00	8,406,797.21	12,406,797.21	2,404,405.33	2,006,425.49	2,006,425.49	-5,782.83	4,410,830.82	7,995,966.39	
311(P)	96	00	0001	0000			4	2	1	1	01	Disminución de cuentas por pagar internas de corto plazo	0.0.00	30	9996	102	4,000,000.00	8,406,797.21	12,406,797.21	2,404,405.33	2,006,425.49	2,006,425.49	-5,782.83	4,410,830.82	7,995,966.39	
312(S)												SERVICIO					400,000,000.00	7,628,559.00	407,628,559.00	50,792,541.01	13,139,237.32	13,139,237.32	13,139,237.32	63,931,778.33	343,696,780.67	
312(S)	96											Deuda Pública y otras operaciones financieras					400,000,000.00	7,628,559.00	407,628,559.00	50,792,541.01	13,139,237.32	13,139,237.32	13,139,237.32	63,931,778.33	343,696,780.67	
312(S)	96	00										N/A					400,000,000.00	7,628,559.00	407,628,559.00	50,792,541.01	13,139,237.32	13,139,237.32	13,139,237.32	63,931,778.33	343,696,780.67	
312(S)	96	00	0001									Amortizaciones de préstamos					400,000,000.00	7,628,559.00	407,628,559.00	50,792,541.01	13,139,237.32	13,139,237.32	13,139,237.32	63,931,778.33	343,696,780.67	
312(S)	96	00	0001	0000								NO APLICA					400,000,000.00	7,628,559.00	407,628,559.00	50,792,541.01	13,139,237.32	13,139,237.32	13,139,237.32	63,931,778.33	343,696,780.67	
312(S)	96	00	0001	0000			4					Aplicaciones financieras					400,000,000.00	7,628,559.00	407,628,559.00	50,792,541.01	13,139,237.32	13,139,237.32	13,139,237.32	63,931,778.33	343,696,780.67	
312(S)	96	00	0001	0000			4	2				Disminución de pasivos					400,000,000.00	7,628,559.00	407,628,559.00	50,792,541.01	13,139,237.32	13,139,237.32	13,139,237.32	63,931,778.33	343,696,780.67	
312(S)	96	00	0001	0000			4	2	1			Disminución de pasivos corrientes					400,000,000.00	7,628,559.00	407,628,559.00	50,792,541.01	13,139,237.32	13,139,237.32	13,139,237.32	63,931,778.33	343,696,780.67	
312(S)	96	00	0001	0000			4	2	1	1		Disminución de cuentas por pagar de corto plazo					200,000,000.00	7,628,559.00	207,628,559.00	50,792,541.01	13,139,237.32	13,139,237.32	13,139,237.32	63,931,778.33	143,696,780.67	
312(S)	96	00	0001	0000			4	2	1	1	01	Disminución de cuentas por pagar internas de corto plazo	0.0.00	40	9992	103	0.00	7,628,559.00	7,628,559.00	0.00	0.00	0.00	0.00	0.00	0.00	7,628,559.00
312(S)	96	00	0001	0000			4	2	1	1	01	Disminución de cuentas por pagar internas de corto plazo	0.0.00	30	9996	102	200,000,000.00	0.00	200,000,000.00	50,792,541.01	13,139,237.32	13,139,237.32	13,139,237.32	63,931,778.33	136,068,221.67	
312(S)	96	00	0001	0000			4	2	1	3		Disminución de préstamos de corto plazo					200,000,000.00	0.00	200,000,000.00	0.00	0.00	0.00	0.00	0.00	0.00	200,000,000.00
312(S)	96	00	0001	0000			4	2	1	3	01	Disminución de préstamos internos de corto plazo	0.0.00	30	9996	102	200,000,000.00	0.00	200,000,000.00	0.00	0.00	0.00	0.00	0.00	0.00	200,000,000.00
314(I)												INVERSION					0.00	25,204,464.00	25,204,464.00	0.00	0.00	0.00	0.00	0.00	0.00	25,204,464.00
314(I)	96											Deuda Pública y otras operaciones financieras					0.00	25,204,464.00	25,204,464.00	0.00	0.00	0.00	0.00	0.00	0.00	25,204,464.00
314(I)	96	00										N/A					0.00	25,204,464.00	25,204,464.00	0.00	0.00	0.00	0.00	0.00	0.00	25,204,464.00
314(I)	96	00	0001									Amortizaciones de préstamos					0.00	25,204,464.00	25,204,464.00	0.00	0.00	0.00	0.00	0.00	0.00	25,204,464.00
314(I)	96	00	0001	0000								NO APLICA					0.00	25,204,464.00	25,204,464.00	0.00	0.00	0.00	0.00	0.00	0.00	25,204,464.00
314(I)	96	00	0001	0000								Aplicaciones financieras					0.00	25,204,464.00	25,204,464.00							

MINISTERIO DE HACIENDA
CENTRALIZACIÓN DE LA INFORMACIÓN FINANCIERA DEL ESTADO
EJECUCIÓN DE LOS GASTOS Y APLICACIONES FINANCIERAS POR DESTINO DE FONDOS Y ESTRUCTURA
CORRESPONDIENTE AL MES DE MARZO DEL AÑO 2024

FORM. EP-02
CODIGO DEL CAPITULO: 7001
DENOMINACION: AYUNTAMIENTO DEL DISTRITO NACIONAL
DESTINO DE FONDO: TODOS
ESTADO CIERRE: En Registro

DESTINO DE FONDO	Estructura					CODIGO SNIP	Clasificador de Gasto					DENOMINACION DEL GASTO	FUNCION	FUENTE FINANCIAMIENTO	FUENTE ESPECIFICA	ORGANISMO FINANCIADOR	Presupuesto			Etapas del Gasto						
	PARTIDA NO ASIGNADA A PROGRAMA	PROGRAMA	PROYECTO	ACTIVIDAD/CUBRA	INSTITUCION RECEPTORA		TIPO	CONCEPTO	CUENTA	SUBCUENTA	AUXILIAR						Presupuesto Original Periodo Actual	Modificaciones Acumuladas	Vigente	Acumulado Anterior	Compromiso	Devengado	Pagado	Devengado a la fecha	Balance Disponible Anual	
																										18
314(I)	96	00	0001	0000		4	2	1	1	01	Disminución de cuentas por pagar internas de corto plazo	0.00	40	9992	103	0.00	5,204,464.00	5,204,464.00	0.00	0.00	0.00	0.00	0.00	0.00	0.00	5,204,464.00
314(I)	96	00	0001	0000		4	2	1	1	01	Disminución de cuentas por pagar internas de corto plazo	0.00	30	9996	102	0.00	20,000,000.00	20,000,000.00	0.00	0.00	0.00	0.00	0.00	0.00	0.00	20,000,000.00
321(P)	96										PERSONAL	20,000,000.00				-20,000,000.00	0.00	0.00	0.00	0.00	0.00	0.00	0.00	0.00	0.00	0.00
321(P)	96										Deuda Pública y otras operaciones financieras	20,000,000.00				-20,000,000.00	0.00	0.00	0.00	0.00	0.00	0.00	0.00	0.00	0.00	0.00
321(P)	96										N/A	20,000,000.00				-20,000,000.00	0.00	0.00	0.00	0.00	0.00	0.00	0.00	0.00	0.00	0.00
321(P)	96		0001								Amortizaciones de préstamos	20,000,000.00				-20,000,000.00	0.00	0.00	0.00	0.00	0.00	0.00	0.00	0.00	0.00	0.00
321(P)	96		0001	0000							NO APLICA	20,000,000.00				-20,000,000.00	0.00	0.00	0.00	0.00	0.00	0.00	0.00	0.00	0.00	0.00
321(P)	96		0001	0000							Aplicaciones financieras	20,000,000.00				-20,000,000.00	0.00	0.00	0.00	0.00	0.00	0.00	0.00	0.00	0.00	0.00
321(P)	96		0001	0000							Disminución de pasivos	20,000,000.00				-20,000,000.00	0.00	0.00	0.00	0.00	0.00	0.00	0.00	0.00	0.00	0.00
321(P)	96		0001	0000			4	2			Disminución de pasivos corrientes	20,000,000.00				-20,000,000.00	0.00	0.00	0.00	0.00	0.00	0.00	0.00	0.00	0.00	0.00
321(P)	96		0001	0000			4	2	1		Disminución de cuentas por pagar de corto plazo	20,000,000.00				-20,000,000.00	0.00	0.00	0.00	0.00	0.00	0.00	0.00	0.00	0.00	0.00
321(P)	96		0001	0000			4	2	1	01	Disminución de cuentas por pagar internas de corto plazo	20,000,000.00	0.00	30	9996	102	20,000,000.00	-20,000,000.00	0.00	0.00	0.00	0.00	0.00	0.00	0.00	0.00
Total General																5,419,454,384.00	1,398,751,073.86	6,818,205,457.86	756,769,725.45	541,551,853.35	532,770,381.96	584,748,160.45	1,289,540,107.41	5,528,665,350.45		



ELABORADOR POR



REVISADO POR



AUTORIZADO POR

MINISTERIO DE HACIENDA
CENTRALIZACIÓN DE LA INFORMACIÓN FINANCIERA DEL ESTADO
CORRESPONDIENTE AL TRIMESTRE 1 (ENERO-MARZO) DEL AÑO 2024

FORM. EP-03
CODIGO DEL CAPITULO: 7001 **ESTADO: Aprobado**
DENOMINACION: AYUNTAMIENTO DEL DISTRITO NACIONAL **ESTADO CIERRE: ABIERTO**

Clasificador de Ingresos					ENTIDAD OTORGANTE	FUENTE FINANCIAMIENTO	FUENTE ESPECIFICA	ORGANISMO FINANCIADOR	Presupuesto				Percibido						
TIPO	CONCEPTO	CUENTA	SUBCUENTA	AUXILIAR					CONCEPTO DEFINICION	Original	Modificaciones Anteriores	Modificación Trimestral	Vigente	Acumulado Anterior	Total Trimestre	Acumulado a la Fecha	% Ingresado a la Fecha	Balance Por Percibir Trimestral	% Balance por Percibir
1	2	3	4	5	6	7	8	9	10	11	12	13	14=11+ (12 + 13)	15	16	17 = 15 + 16	18=17/14	19=14-17	20=19/14
					INGRESOS					4,967,454,384.00	0.00	29,702,541.08	4,997,156,925.08	0.00	1,262,305,242.10	1,262,305,242.10	25.00%	3,734,851,682.98	75.00%
					IMPUESTOS					1,356,641,008.00	0.00	0.00	1,356,641,008.00	0.00	366,062,098.60	366,062,098.60	27.00%	990,578,909.40	73.00%
					IMPUESTOS INTERNOS SOBRE MERCANCÍAS Y SERVICIOS					441,617,008.00	0.00	0.00	441,617,008.00	0.00	111,006,874.16	111,006,874.16	25.00%	330,610,133.84	75.00%
					IMPUESTOS SOBRE LOS BIENES Y SERVICIOS					171,000,000.00	0.00	0.00	171,000,000.00	0.00	0.00	36,871,469.05	22.00%	134,128,530.95	78.00%
					Impuesto sobre ventas condicionales de muebles	0000	30	9996	102	171,000,000.00	0.00	0.00	171,000,000.00	0.00	36,871,469.05	36,871,469.05	22.00%	134,128,530.95	78.00%
					IMPUESTOS AL USO DE BIENES Y SERVICIOS					270,617,008.00	0.00	0.00	270,617,008.00	0.00	74,135,405.11	27.00%	196,481,602.89	73.00%	
					Anuncios, muestras y carteles	0000	30	9996	102	190,000,000.00	0.00	0.00	190,000,000.00	0.00	49,150,445.11	49,150,445.11	26.00%	140,849,554.89	74.00%
					Rodaje y transporte de materiales varios	0000	30	9996	102	766,800.00	0.00	0.00	766,800.00	0.00	150,908.00	150,908.00	20.00%	615,892.00	80.00%
					Hotels, moteles y apartoteles y establecimientos similares	0000	30	9996	102	11,000,000.00	0.00	0.00	11,000,000.00	0.00	1,985,183.77	1,985,183.77	18.00%	9,014,816.23	82.00%
					Parques	0000	30	9996	102	15,000,000.00	0.00	0.00	15,000,000.00	0.00	11,290,817.88	11,290,817.88	75.00%	3,709,182.12	25.00%
					Licencias de construcción	0000	30	9996	102	31,989,242.00	0.00	0.00	31,989,242.00	0.00	6,099,597.35	6,099,597.35	19.00%	25,889,644.65	81.00%
					Permiso construcción pozos filtrantes	0000	30	9996	102	9,123,600.00	0.00	0.00	9,123,600.00	0.00	1,131,752.00	1,131,752.00	12.00%	7,991,848.00	88.00%
					Permiso para romper pavimento de la vía pública	0000	30	9996	102	3,259,800.00	0.00	0.00	3,259,800.00	0.00	377,336.60	377,336.60	12.00%	2,882,463.40	88.00%
					Permiso para usufructo vía pública carga y descarga mercancías	0000	30	9996	102	24,000.00	0.00	0.00	24,000.00	0.00	0.00	0.00	0.00%	24,000.00	100.00%
					Construcción nichos, fosas y panteones	0000	30	9996	102	6,000,000.00	0.00	0.00	6,000,000.00	0.00	3,197,788.00	3,197,788.00	53.00%	2,802,212.00	47.00%
					Permiso para demolición de construcciones	0000	30	9996	102	3,453,566.00	0.00	0.00	3,453,566.00	0.00	751,576.40	751,576.40	22.00%	2,701,989.60	78.00%
					IMPUESTOS DIVERSOS					915,024,000.00	0.00	0.00	915,024,000.00	0.00	255,055,224.44	255,055,224.44	28.00%	659,968,775.56	72.00%
					IMPUESTOS DIVERSOS					908,184,000.00	0.00	0.00	908,184,000.00	0.00	253,669,582.50	253,669,582.50	28.00%	654,514,417.50	72.00%
					Compensación sobre el pago de facturación, energía eléctrica 3 %	0000	30	9996	102	864,000,000.00	0.00	0.00	864,000,000.00	0.00	247,628,245.21	247,628,245.21	29.00%	616,371,754.79	71.00%
					Otros arbitrios diversos	0000	30	9996	102	44,184,000.00	0.00	0.00	44,184,000.00	0.00	6,041,337.29	6,041,337.29	14.00%	38,142,662.71	86.00%
					ACCESORIOS DE IMPUESTOS DIVERSOS					6,840,000.00	0.00	0.00	6,840,000.00	0.00	0.00	1,385,641.94	20.00%	5,454,358.06	80.00%
					Recargos	0000	30	9996	102	6,840,000.00	0.00	0.00	6,840,000.00	0.00	1,385,641.94	1,385,641.94	20.00%	5,454,358.06	80.00%
					TRANSFERENCIAS					2,004,792,855.00	0.00	0.00	2,004,792,855.00	0.00	477,458,943.00	477,458,943.00	24.00%	1,527,333,912.00	76.00%
					TRANSFERENCIAS CORRIENTES					1,202,875,713.00	0.00	0.00	1,202,875,713.00	0.00	276,979,659.00	276,979,659.00	23.00%	925,896,054.00	77.00%
					TRANSFERENCIAS CORRIENTES RECIBIDAS POR LOS					1,202,875,713.00	0.00	0.00	1,202,875,713.00	0.00	0.00	276,979,659.00	23.00%	925,896,054.00	77.00%
					Ordinaria según ley	0202	20	1955	100	1,202,875,713.00	0.00	0.00	1,202,875,713.00	0.00	276,979,659.00	276,979,659.00	23.00%	925,896,054.00	77.00%
					TRANSFERENCIAS DE CAPITAL					801,917,142.00	0.00	0.00	801,917,142.00	0.00	200,479,284.00	200,479,284.00	25.00%	601,437,858.00	75.00%
					TRANSFERENCIAS DE CAPITAL RECIBIDAS POR LOS					801,917,142.00	0.00	0.00	801,917,142.00	0.00	0.00	200,479,284.00	25.00%	601,437,858.00	75.00%
					Ordinaria según ley	0202	20	1955	100	801,917,142.00	0.00	0.00	801,917,142.00	0.00	200,479,284.00	200,479,284.00	25.00%	601,437,858.00	75.00%
					INGRESOS POR CONTRAPRESTACIÓN					1,545,518,635.00	0.00	-534,500.00	1,544,984,135.00	0.00	376,173,893.44	376,173,893.44	24.00%	1,168,810,241.56	76.00%
					VENTAS DE BIENES Y SERVICIOS					1,545,518,635.00	0.00	-534,500.00	1,544,984,135.00	0.00	376,173,893.44	376,173,893.44	24.00%	1,168,810,241.56	76.00%
					VENTAS SERVICIOS DEL ESTADO					164,000,000.00	0.00	0.00	164,000,000.00	0.00	0.00	52,018,939.20	32.00%	111,981,060.80	68.00%
					Uso de rampas	0000	30	9995	102	0.00	0.00	0.00	0.00	0.00	0.00	0.00	0.00%	0.00	0.00%
					Otras ventas de servicios	0000	30	9995	102	164,000,000.00	0.00	0.00	164,000,000.00	0.00	52,018,939.20	52,018,939.20	32.00%	111,981,060.80	68.00%
					TASAS					1,272,560,635.00	0.00	0.00	1,272,560,635.00	0.00	299,436,972.51	299,436,972.51	24.00%	973,123,662.49	76.00%
					Tramitación de plano	0000	30	9995	102	254,253,428.00	0.00	0.00	254,253,428.00	0.00	62,111,829.66	62,111,829.66	24.00%	192,141,598.34	76.00%
					Inhumación y exhumación	0000	30	9995	102	7,200,000.00	0.00	0.00	7,200,000.00	0.00	2,090,788.00	2,090,788.00	29.00%	5,109,212.00	71.00%
					Expedición certificaciones	0000	30	9995	102	0.00	0.00	153,900.00	153,900.00	0.00	153,892.00	153,892.00	100.00%	8.00	0.00%
					Estudio y autorización para uso de suelo	0000	30	9995	102	3,707,207.00	0.00	-110,000.00	3,597,207.00	0.00	188,035.00	188,035.00	5.00%	3,409,172.00	95.00%

ELABORADOR POR

REVISADO POR

AUTORIZADO POR

MINISTERIO DE HACIENDA
CENTRALIZACIÓN DE LA INFORMACIÓN FINANCIERA DEL ESTADO
CORRESPONDIENTE AL TRIMESTRE 1 (ENERO-MARZO) DEL AÑO 2024

FORM. EP-03
CODIGO DEL CAPITULO: 7001
DENOMINACION: AYUNTAMIENTO DEL DISTRITO NACIONAL
ESTADO: Aprobado
ESTADO CIERRE: ABIERTO

Clasificador de Ingresos					ENTIDAD OTORGANTE	FUENTE FINANCIAMIENTO	FUENTE ESPECIFICA	ORGANISMO FINANCIADOR	Presupuesto				Percibido						
TIPO	CONCEPTO	CUENTA	SUBCUENTA	AUXILIAR					CONCEPTO DEFINICION	Original	Modificaciones Anteriores	Modificación Trimestral	Vigente	Acumulado Anterior	Total Trimestre	Acumulado a la Fecha	% Ingresado a la Fecha	Balance Por Percibir Trimestral	% Balance por Percibir
1	2	3	4	5	6	7	8	9	10	11	12	13	14=11+ (12 + 13)	15	16	17 = 15 + 16	18=17/14	19=14-17	20=19/14
1	5	1	3	20	Recolección desechos sólidos	0000	30	9995	102	996,000,000.00	0.00	0.00	996,000,000.00	0.00	233,656,399.35	233,656,399.35	23.00%	762,343,600.65	77.00%
1	5	1	3	29	Tasa por servicios funerarios de empresas privadas	0000	30	9995	102	600,000.00	0.00	0.00	600,000.00	0.00	131,705.00	131,705.00	22.00%	468,295.00	78.00%
1	5	1	3	99	Otras tasas	0000	30	9995	102	10,800,000.00	0.00	-43,900.00	10,756,100.00	0.00	1,104,323.50	1,104,323.50	10.00%	9,651,776.50	90.00%
1	5	1	4		DERECHOS ADMINISTRATIVOS					79,500,000.00	0.00	-534,500.00	78,965,500.00	0.00	-534,500.00	17,465,527.99	22.00%	61,499,972.01	78.00%
1	5	1	4	32	Registros de actos civiles	0000	30	9998	102	51,100,000.00	0.00	0.00	51,100,000.00	0.00	12,128,900.00	12,128,900.00	24.00%	38,971,100.00	76.00%
1	5	1	4	33	Actos traslativos hipotecarias Ley 29-14	0000	30	9998	102	1,400,000.00	0.00	0.00	1,400,000.00	0.00	252,359.99	252,359.99	18.00%	1,147,640.01	82.00%
1	5	1	4	34	Registro actos judiciales y extra-judiciales	0000	30	9998	102	26,000,000.00	0.00	-534,500.00	25,465,500.00	0.00	4,521,468.00	4,521,468.00	18.00%	20,944,032.00	82.00%
1	5	1	4	36	Actos inscripción hipotecaria Ley 29-14	0000	30	9998	102	25,000.00	0.00	0.00	25,000.00	0.00	0.00	0.00	0.00%	25,000.00	100.00%
1	5	1	4	37	Otros actos traslativos de propiedad	0000	30	9998	102	975,000.00	0.00	0.00	975,000.00	0.00	562,800.00	562,800.00	58.00%	412,200.00	42.00%
1	5	1	5		ARRENDAMIENTOS					29,458,000.00	0.00	0.00	29,458,000.00	0.00	0.00	7,252,453.74	25.00%	22,205,546.26	75.00%
1	5	1	5	01	Arrendamiento de locales comerciales y casas	0000	30	9998	102	16,150,000.00	0.00	0.00	16,150,000.00	0.00	4,846,491.85	4,846,491.85	30.00%	11,303,508.15	70.00%
1	5	1	5	02	Otros arrendamiento de bienes inmuebles	0000	30	9998	102	6,108,000.00	0.00	0.00	6,108,000.00	0.00	1,080,626.89	1,080,626.89	18.00%	5,027,373.11	82.00%
1	5	1	5	05	Plazas	0000	30	9998	102	7,200,000.00	0.00	0.00	7,200,000.00	0.00	1,325,335.00	1,325,335.00	18.00%	5,874,665.00	82.00%
1	6				OTROS INGRESOS					60,501,886.00	0.00	30,237,041.08	90,738,927.08	0.00	42,610,307.06	42,610,307.06	47.00%	48,128,620.02	53.00%
1	6	1			RENTAS DE LA PROPIEDAD					30,729,000.00	0.00	534,500.00	31,263,500.00	0.00	8,949,295.00	8,949,295.00	29.00%	22,314,205.00	71.00%
1	6	1	3		ARRIENDO DE ACTIVOS TANGIBLES NO PRODUCIDOS					2,640,000.00	0.00	534,500.00	3,174,500.00	0.00	534,500.00	3,174,215.00	100.00%	285.00	0.00%
1	6	1	3	07	Arrendamiento de terrenos en cementerios	0000	30	9998	102	2,640,000.00	0.00	534,500.00	3,174,500.00	0.00	3,174,215.00	3,174,215.00	100.00%	285.00	0.00%
1	6	1	4		CONCESIONES					28,089,000.00	0.00	0.00	28,089,000.00	0.00	0.00	5,775,080.00	21.00%	22,313,920.00	79.00%
1	6	1	4	01	Operación parques	0000	30	9998	102	4,389,000.00	0.00	0.00	4,389,000.00	0.00	950,650.00	950,650.00	22.00%	3,438,350.00	78.00%
1	6	1	4	02	Operación mercados	0000	30	9998	102	23,700,000.00	0.00	0.00	23,700,000.00	0.00	4,824,430.00	4,824,430.00	20.00%	18,875,570.00	80.00%
1	6	3			MULTAS Y SANCIONES					21,372,886.00	0.00	0.00	21,372,886.00	0.00	3,456,159.78	3,456,159.78	16.00%	17,916,726.22	84.00%
1	6	3	1		MULTAS Y SANCIONES					21,372,886.00	0.00	0.00	21,372,886.00	0.00	0.00	3,456,159.78	16.00%	17,916,726.22	84.00%
1	6	3	1	11	Multas administrativas	0000	30	9998	102	14,946,000.00	0.00	0.00	14,946,000.00	0.00	1,857,426.78	1,857,426.78	12.00%	13,088,573.22	88.00%
1	6	3	1	12	Multas por construcción ilegal	0000	30	9998	102	6,426,886.00	0.00	0.00	6,426,886.00	0.00	1,598,733.00	1,598,733.00	25.00%	4,828,153.00	75.00%
1	6	4			INGRESOS DIVERSOS					8,400,000.00	0.00	29,702,541.08	38,102,541.08	0.00	30,204,852.28	30,204,852.28	79.00%	7,897,688.80	21.00%
1	6	4	1		INGRESOS DIVERSOS					8,400,000.00	0.00	29,702,541.08	38,102,541.08	0.00	29,702,541.08	30,204,852.28	79.00%	7,897,688.80	21.00%
1	6	4	1	99	Otros ingresos diversos	0000	30	9998	102	8,400,000.00	0.00	29,702,541.08	38,102,541.08	0.00	30,204,852.28	30,204,852.28	79.00%	7,897,688.80	21.00%
3					Fuentes financieras					452,000,000.00	0.00	1,369,048,532.78	1,821,048,532.78	0.00	562,613.00	562,613.00	0.00%	1,820,485,919.78	100.00%
3	1				Disminución de activos financieros					102,000,000.00	0.00	1,369,048,532.78	1,471,048,532.78	0.00	562,613.00	562,613.00	0.00%	1,470,485,919.78	100.00%
3	1	1			Disminución de activos financieros corrientes					0.00	0.00	1,369,048,532.78	1,369,048,532.78	0.00	0.00	0.00	0.00%	1,369,048,532.78	100.00%
3	1	1	1		Disminución de disponibilidades					0.00	0.00	1,369,048,532.78	1,369,048,532.78	0.00	1369048532.78	0.00	0.00%	1,369,048,532.78	100.00%
3	1	1	1	01	Disminución de disponibilidades internas	0202	50	5011	109	0.00	0.00	115,000,000.00	115,000,000.00	0.00	0.00	0.00	0.00%	115,000,000.00	100.00%
3	1	1	1	01	Disminución de disponibilidades internas	0202	10	0100	100	0.00	0.00	681,463,581.24	681,463,581.24	0.00	0.00	0.00	0.00%	681,463,581.24	100.00%
3	1	1	1	01	Disminución de disponibilidades internas	0000	30	9996	102	0.00	0.00	79,437,481.32	79,437,481.32	0.00	0.00	0.00	0.00%	79,437,481.32	100.00%
3	1	1	1	01	Disminución de disponibilidades internas	0000	70	7346	612	0.00	0.00	146,045.00	146,045.00	0.00	0.00	0.00	0.00%	146,045.00	100.00%
3	1	1	1	01	Disminución de disponibilidades internas	0000	40	9992	103	0.00	0.00	493,001,425.22	493,001,425.22	0.00	0.00	0.00	0.00%	493,001,425.22	100.00%
3	1	2			Disminución de activos financieros no corrientes					102,000,000.00	0.00	102,000,000.00	102,000,000.00	0.00	562,613.00	562,613.00	1.00%	101,437,387.00	99.00%
3	1	2	1		Disminución de cuentas por cobrar de largo plazo					102,000,000.00	0.00	102,000,000.00	102,000,000.00	0.00	0.00	562,613.00	1.00%	101,437,387.00	99.00%
3	1	2	1	01	Disminución de cuentas por cobrar de largo plazo no corrientes internas	0000	30	9995	102	102,000,000.00	0.00	0.00	102,000,000.00	0.00	562,613.00	562,613.00	1.00%	101,437,387.00	99.00%

ELABORADOR POR

REVISADO POR

AUTORIZADO POR

MINISTERIO DE HACIENDA
CENTRALIZACIÓN DE LA INFORMACIÓN FINANCIERA DEL ESTADO
CORRESPONDIENTE AL TRIMESTRE 1 (ENERO-MARZO) DEL AÑO 2024

FORM. EP-03
 CODIGO DEL CAPITULO: 7001
 DENOMINACION: AYUNTAMIENTO DEL DISTRITO NACIONAL
 ESTADO: Aprobado
 ESTADO CIERRE: ABIERTO

Clasificador de Ingresos					Presupuesto				Percibido										
TIPO	CONCEPTO	CUENTA	SUBCUENTA	AUXILIAR	CONCEPTO DEFINICION	ENTIDAD OTORGANTE	FUENTE FINANCIAMIENTO	FUENTE ESPECIFICA	ORGANISMO FINANCIADOR	Original	Modificaciones Anteriores	Modificación Trimestral	Vigente	Acumulado Anterior	Total Trimestre	Acumulado a la Fecha	% Ingresado a la Fecha	Balance Por Percibir Trimestral	% Balance por Percibir
1	2	3	4	5	6	7	8	9	10	11	12	13	14=11+ (12 + 13)	15	16	17 = 15 + 16	18=17/14	19=14-17	20=19/14
3	2				Incremento de pasivos					350,000,000.00	0.00	0.00	350,000,000.00	0.00	0.00	0.00	0.00%	350,000,000.00	100.00%
3	2	1			Incremento de pasivos corrientes					200,000,000.00	0.00	0.00	200,000,000.00	0.00	0.00	0.00	0.00%	200,000,000.00	100.00%
3	2	1	3		Obtención de préstamos de corto plazo					200,000,000.00	0.00	0.00	200,000,000.00	0.00	0.00	0.00	0.00%	200,000,000.00	100.00%
3	2	1	3	01	Obtención de préstamos internos de corto plazo	0000	50	2006	001	200,000,000.00	0.00	0.00	200,000,000.00	0.00	0.00	0.00	0.00%	200,000,000.00	100.00%
3	2	2			Incremento de pasivos no corrientes					150,000,000.00	0.00	0.00	150,000,000.00	0.00	0.00	0.00	0.00%	150,000,000.00	100.00%
3	2	2	4		Obtención de préstamos de la deuda pública de largo plazo					150,000,000.00	0.00	0.00	150,000,000.00	0.00	0.00	0.00	0.00%	150,000,000.00	100.00%
3	2	2	4	01	Obtención de préstamos de la deuda pública interna de largo plazo	0000	50	2006	001	150,000,000.00	0.00	0.00	150,000,000.00	0.00	0.00	0.00	0.00%	150,000,000.00	100.00%
Total general										5,419,454,384.00	0.00	1,398,751,073.86	6,818,205,457.86	0.00	1,262,867,855.10	1,262,867,855.10	19.00%	5,555,337,602.76	81.00%



ELABORADOR POR



REVISADO POR



AUTORIZADO POR

MINISTERIO DE HACIENDA
CENTRALIZACIÓN DE LA INFORMACIÓN FINANCIERA DEL ESTADO
EJECUCIÓN DE LOS GASTOS Y APLICACIONES FINANCIERAS POR DESTINO DE FONDOS Y ESTRUCTURA
CORRESPONDIENTE AL TRIMESTRE 1 (ENERO-MARZO) DEL AÑO 2024

FORM. EP-04																DESTINO DE FONDO: TODOS									
CODIGO DEL CAPITULO: 7001																ESTADO: Aprobado									
DENOMINACION: AYUNTAMIENTO DEL DISTRITO NACIONAL																ESTADO CIERRE: ABIERTO									
DESTINO DE FONDO	Estructura					CODIGO SNP	Clasificador de Gasto					FUNCION	FUENTE FINANCIAMIENTO	FUENTE ESPECIFICA	ORGANISMO FINANCIADOR	Presupuesto				Devengado					
	Partida no Asignada a Programa	PROGRAMA	PROYECTO	ACTIVIDAD/OBRA	TIPO		CONCEPTO	CUENTA	SUBCUENTA	AUXILIAR	DENOMINACION DEL GASTO					Original	Modificaciones Anteriores	Modificación Trimestral	Vigente	Acumulado Anterior	Trimestre	A la fecha	% Devengado a la fecha	Balance Disponible Trimestral	% Balance Disponible
1	2	3	4	5	6	7	8	9	10	11	12	13	14	15	16	17	18	19	20= 17 + 18 + 19	21	22	23	24 = 23 / 20	25= 20-23	26 = 25 / 20
11(P)											PERSONAL					1,526,519,287.00	0.00	180,623,039.07	1,707,142,326.07	0.00	361,158,308.26	361,158,308.26	21%	1,345,984,017.81	79%
11(P)	01										Actividades Centrales					497,112,266.00	0.00	0.00	497,112,266.00	0.00	108,958,274.50	108,958,274.50	22%	388,153,991.50	78%
11(P)	01										N/A					497,112,266.00	0.00	0.00	497,112,266.00	0.00	108,958,274.50	108,958,274.50	22%	388,153,991.50	78%
11(P)	01	00		0001							Dirección y coordinación					65,642,539.00	0.00	0.00	65,642,539.00	0.00	14,203,555.67	14,203,555.67	22%	51,438,983.33	78%
11(P)	01	00	0001													65,642,539.00	0.00	0.00	65,642,539.00	0.00	14,203,555.67	14,203,555.67	22%	51,438,983.33	78%
11(P)	01	00	0001			2					GASTOS					65,642,539.00	0.00	0.00	65,642,539.00	0.00	14,203,555.67	14,203,555.67	22%	51,438,983.33	78%
11(P)	01	00	0001			2	1				REMUNERACIONES Y CONTRIBUCIONES					65,642,539.00	0.00	0.00	65,642,539.00	0.00	14,203,555.67	14,203,555.67	22%	51,438,983.33	78%
11(P)	01	00	0001			2	1	1			REMUNERACIONES					56,979,013.00	0.00	0.00	56,979,013.00	0.00	12,484,281.04	12,484,281.04	22%	44,494,731.96	75%
11(P)	01	00	0001			2	1	1	1		Remuneraciones al personal fijo					52,596,012.00	0.00	0.00	52,596,012.00	0.00	12,484,281.04	12,484,281.04	24%	40,111,730.96	76%
11(P)	01	00	0001			2	1	1	1	01	Sueldos empleados fijos	1.1.02	20	1955	100	52,596,012.00	0.00	0.00	52,596,012.00	0.00	12,484,281.04	12,484,281.04	24%	40,111,730.96	76%
11(P)	01	00	0001			2	1	1	4		Sueldo anual no.13					4,383,001.00	0.00	0.00	4,383,001.00	0.00	0.00	0.00	0%	4,383,001.00	76%
11(P)	01	00	0001			2	1	1	4	01	Sueldo Anual No. 13	1.1.02	20	1955	100	4,383,001.00	0.00	0.00	4,383,001.00	0.00	0.00	0.00	0%	4,383,001.00	76%
11(P)	01	00	0001			2	1	2			SOBRESUELDOS					569,000.00	0.00	0.00	569,000.00	0.00	0.00	0.00	0%	569,000.00	75%
11(P)	01	00	0001			2	1	2	2		Compensación					569,000.00	0.00	0.00	569,000.00	0.00	0.00	0.00	0%	569,000.00	76%
11(P)	01	00	0001			2	1	2	2	08	Compensaciones especiales	1.1.02	20	1955	100	569,000.00	0.00	0.00	569,000.00	0.00	0.00	0.00	0%	569,000.00	76%
11(P)	01	00	0001			2	1	5			CONTRIBUCIONES A LA SEGURIDAD SOCIAL					8,094,526.00	0.00	0.00	8,094,526.00	0.00	1,719,274.63	1,719,274.63	21%	6,375,251.37	75%
11(P)	01	00	0001			2	1	5	1		Contribuciones al seguro de salud					3,729,057.00	0.00	0.00	3,729,057.00	0.00	794,031.82	794,031.82	21%	2,935,025.18	76%
11(P)	01	00	0001			2	1	5	1	01	Contribuciones al seguro de salud	1.1.02	20	1955	100	3,729,057.00	0.00	0.00	3,729,057.00	0.00	794,031.82	794,031.82	21%	2,935,025.18	76%
11(P)	01	00	0001			2	1	5	2		Contribuciones al seguro de pensiones					3,734,317.00	0.00	0.00	3,734,317.00	0.00	810,768.74	810,768.74	22%	2,923,548.26	76%
11(P)	01	00	0001			2	1	5	2	01	Contribuciones al seguro de pensiones	1.1.02	20	1955	100	3,734,317.00	0.00	0.00	3,734,317.00	0.00	810,768.74	810,768.74	22%	2,923,548.26	76%
11(P)	01	00	0001			2	1	5	3		Contribuciones al seguro de riesgo laboral					631,152.00	0.00	0.00	631,152.00	0.00	114,474.07	114,474.07	18%	516,677.93	76%
11(P)	01	00	0001			2	1	5	3	01	Contribuciones al seguro de riesgo laboral	1.1.02	20	1955	100	631,152.00	0.00	0.00	631,152.00	0.00	114,474.07	114,474.07	18%	516,677.93	76%
11(P)	01	00	0002			2	1	5	3		Gestión administrativa y financiera					239,869,433.00	0.00	0.00	239,869,433.00	0.00	50,836,458.38	50,836,458.38	21%	189,032,974.62	78%
11(P)	01	00	0002			2	1	5	3							239,869,433.00	0.00	0.00	239,869,433.00	0.00	50,836,458.38	50,836,458.38	21%	189,032,974.62	78%
11(P)	01	00	0002			2	1	5	3							239,869,433.00	0.00	0.00	239,869,433.00	0.00	50,836,458.38	50,836,458.38	21%	189,032,974.62	78%
11(P)	01	00	0002			2	1	5	3							239,869,433.00	0.00	0.00	239,869,433.00	0.00	50,836,458.38	50,836,458.38	21%	189,032,974.62	78%
11(P)	01	00	0002			2	1	1			REMUNERACIONES Y CONTRIBUCIONES					209,520,043.00	0.00	-571,000.00	208,949,043.00	0.00	44,671,652.11	44,671,652.11	21%	164,277,390.89	75%
11(P)	01	00	0002			2	1	1	1		REMUNERACIONES					172,908,040.00	0.00	-571,000.00	172,337,040.00	0.00	41,868,696.85	41,868,696.85	24%	130,468,343.15	76%
11(P)	01	00	0002			2	1	1	1	01	Remuneraciones al personal fijo	1.1.02	20	1955	100	172,908,040.00	0.00	-571,000.00	172,337,040.00	0.00	41,868,696.85	41,868,696.85	24%	130,468,343.15	76%
11(P)	01	00	0002			2	1	1	2		Sueldos empleados fijos					660,500.00	0.00	0.00	660,500.00	0.00	0.00	0.00	0%	660,500.00	76%
11(P)	01	00	0002			2	1	1	2	08	Remuneraciones al personal de carácter temporal	1.1.02	20	1955	100	660,500.00	0.00	0.00	660,500.00	0.00	0.00	0.00	0%	660,500.00	76%
11(P)	01	00	0002			2	1	1	3		Empleados temporales					7,062,000.00	0.00	0.00	7,062,000.00	0.00	1,611,337.40	1,611,337.40	23%	5,450,662.60	76%
11(P)	01	00	0002			2	1	1	3	01	Sueldos al personal fijo en trámite de pensiones	1.1.02	20	1955	100	7,062,000.00	0.00	0.00	7,062,000.00	0.00	1,611,337.40	1,611,337.40	23%	5,450,662.60	76%
11(P)	01	00	0002			2	1	1	4		Sueldo anual no.13					14,889,503.00	0.00	0.00	14,889,503.00	0.00	0.00	0.00	0%	14,889,503.00	76%
11(P)	01	00	0002			2	1	1	4	01	Sueldo Anual No. 13	1.1.02	20	1955	100	14,889,503.00	0.00	0.00	14,889,503.00	0.00	0.00	0.00	0%	14,889,503.00	76%
11(P)	01	00	0002			2	1	1	5		Prestaciones económicas					14,000,000.00	0.00	0.00	14,000,000.00	0.00	1,191,617.86	1,191,617.86	9%	12,808,382.14	76%
11(P)	01	00	0002			2	1	1	5	01	Prestaciones económicas	1.1.02	20	1955	100	14,000,000.00	0.00	0.00	14,000,000.00	0.00	1,191,617.86	1,191,617.86	9%	12,808,382.14	76%
11(P)	01	00	0002			2	1	2			SOBRESUELDOS					2,758,350.00	0.00	571,000.00	3,329,350.00	0.00	0.00	0.00	0%	3,329,350.00	75%
11(P)	01	00	0002			2	1	2	2		Compensación					2,758,350.00	0.00	571,000.00	3,329,350.00	0.00	0.00	0.00	0%	3,329,350.00	76%
11(P)	01	00	0002			2	1	2	2	08	Compensaciones especiales	1.1.02	20	1955	100	2,558,350.00	0.00	0.00	2,558,350.00	0.00	0.00	0.00	0%	2,558,350.00	76%
11(P)	01	00	0002			2	1	2	2	09	Bono por desempeño a servidores de carrera	1.1.02	20	1955	100	200,000.00	0.00	571,000.00	771,000.00	0.00	0.00	0.00	0%	771,000.00	76%
11(P)	01	00	0002			2	1	5			CONTRIBUCIONES A LA SEGURIDAD SOCIAL					27,591,040.00	0.00	0.00	27,591,040.00	0.00	6,164,806.27	6,164,806.27	22%	21,426,233.73	75%
11(P)	01	00	0002			2	1	5	1		Contribuciones al seguro de salud					12,760,025.00	0.00	0.00	12,760,025.00	0.00	2,850,905.54	2,850,905.54	22%	9,909,119.46	76%
11(P)	01	00	0002			2	1	5	1	01	Contribuciones al seguro de salud	1.1.02	20	1955	100	12,760,025.00	0.00	0.00	12,760,025.00	0.00	2,850,905.54	2,850,905.54	22%	9,909,119.46	76%
11(P)	01	00	0002																						

MINISTERIO DE HACIENDA
CENTRALIZACIÓN DE LA INFORMACIÓN FINANCIERA DEL ESTADO
EJECUCIÓN DE LOS GASTOS Y APLICACIONES FINANCIERAS POR DESTINO DE FONDOS Y ESTRUCTURA
CORRESPONDIENTE AL TRIMESTRE 1 (ENERO-MARZO) DEL AÑO 2024

FORM. EP-04

CODIGO DEL CAPITULO: 7001

DENOMINACION: AYUNTAMIENTO DEL DISTRITO NACIONAL

DESTINO DE FONDO: TODOS
ESTADO: Aprobado
ESTADO CIERRE: ABIERTO

DESTINO DE FONDO	Estructura				CODIGO SNIP	Clasificador de Gasto					FUNCION	FUENTE FINANCIAMIENTO	FUENTE ESPECIFICA	ORGANISMO FINANCIADOR	Presupuesto				Devengado							
	Partida no Asignada a Programa	PROGRAMA	PROYECTO	ACTIVIDAD/OBRA		TIPO	CONCEPTO	CUENTA	SUBCUENTA	AUXILIAR					DENOMINACION DEL GASTO	Original	Modificaciones Anteriores	Modificación Trimestral	Vigente	Acumulado Anterior	Trimestre	A la fecha	% Devengado a la fecha	Balance Disponible Trimestral	% Balance Disponible	
1	2	3	4	5	6	7	8	9	10	11	12	13	14	15	16	17	18	19	20= 17 + 18 + 19	21	22	23	24 = 23 / 20	25= 20-23	26 = 25 / 20	
11(P)	11	00	0002			2	1	5			CONTRIBUCIONES A LA SEGURIDAD SOCIAL					10,970,531.00	0.00	6,493,912.33	17,644,443.33	0.00	3,910,977.20	3,910,977.20	22%	13,553,466.13	75%	
11(P)	11	00	0002			2	1	5	1		Contribuciones al seguro de salud					5,054,000.00	0.00	2,991,672.38	8,045,672.38	0.00	1,803,978.75	1,803,978.75	22%	6,241,693.63	76%	
11(P)	11	00	0002			2	1	5	1	01	Contribuciones al seguro de salud	2.5.03	40	9992	103	0.00	0.00	2,991,672.38	2,991,672.38	0.00	581,354.75	581,354.75	19%	2,410,317.63	76%	
11(P)	11	00	0002			2	1	5	1	01	Contribuciones al seguro de salud	2.5.03	20	1955	100	5,054,000.00	0.00	0.00	5,054,000.00	0.00	1,222,624.00	1,222,624.00	24%	3,831,376.00	76%	
11(P)	11	00	0002			2	1	5	2		Contribuciones al seguro de pensiones					5,061,129.00	0.00	2,995,892.09	8,057,021.09	0.00	1,806,523.14	1,806,523.14	22%	6,250,497.95	76%	
11(P)	11	00	0002			2	1	5	2	01	Contribuciones al seguro de pensiones	2.5.03	40	9992	103	0.00	0.00	2,995,892.09	2,995,892.09	0.00	582,174.69	582,174.69	24%	2,413,717.40	76%	
11(P)	11	00	0002			2	1	5	2	01	Contribuciones al seguro de pensiones	2.5.03	20	1955	100	5,061,129.00	0.00	0.00	5,061,129.00	0.00	1,224,348.45	1,224,348.45	19%	3,836,780.55	76%	
11(P)	11	00	0002			2	1	5	3		Contribuciones al seguro de riesgo laboral					855,402.00	0.00	506,347.86	1,361,749.86	0.00	300,475.31	300,475.31	22%	1,061,274.55	76%	
11(P)	11	00	0002			2	1	5	3	01	Contribuciones al seguro de riesgo laboral	2.5.03	40	9992	103	0.00	0.00	506,347.86	506,347.86	0.00	98,395.74	98,395.74	19%	407,952.12	76%	
11(P)	11	00	0002			2	1	5	3	01	Contribuciones al seguro de riesgo laboral	2.5.03	20	1955	100	855,402.00	0.00	0.00	855,402.00	0.00	202,079.57	202,079.57	24%	655,322.43	76%	
11(P)	12	00									Fortalecimiento y gestión de los servicios públicos municipales					284,170,918.00	0.00	93,471,599.79	377,642,517.79	0.00	74,141,139.61	74,141,139.61	20%	303,501,378.18	78%	
11(P)	12	00									N/A					284,170,918.00	0.00	93,471,599.79	377,642,517.79	0.00	74,141,139.61	74,141,139.61	20%	303,501,378.18	78%	
11(P)	12	00	0001								Servicios de ornato, embellecimiento y conservación de plazas,					6,198,882.00	0.00	0.00	6,198,882.00	0.00	1,345,540.36	1,345,540.36	22%	4,853,341.64	78%	
11(P)	12	00	0001								Servicios de ornato, embellecimiento y conservación de plazas,					6,198,882.00	0.00	0.00	6,198,882.00	0.00	1,345,540.36	1,345,540.36	22%	4,853,341.64	78%	
11(P)	12	00	0001			2					GASTOS					6,198,882.00	0.00	0.00	6,198,882.00	0.00	1,345,540.36	1,345,540.36	22%	4,853,341.64	78%	
11(P)	12	00	0001			2	1				REMUNERACIONES Y CONTRIBUCIONES					6,198,882.00	0.00	0.00	6,198,882.00	0.00	1,345,540.36	1,345,540.36	22%	4,853,341.64	78%	
11(P)	12	00	0001			2	1	1			REMUNERACIONES					5,356,000.00	0.00	0.00	5,356,000.00	0.00	1,178,500.00	1,178,500.00	22%	4,177,500.00	75%	
11(P)	12	00	0001			2	1	1	1		Remuneraciones al personal fijo					4,944,000.00	0.00	0.00	4,944,000.00	0.00	1,178,500.00	1,178,500.00	24%	3,765,500.00	76%	
11(P)	12	00	0001			2	1	1	1	01	Sueldos empleados fijos	3.2.99	20	1955	100	4,944,000.00	0.00	0.00	4,944,000.00	0.00	1,178,500.00	1,178,500.00	24%	3,765,500.00	76%	
11(P)	12	00	0001			2	1	1	4		Sueldo anual no.13					412,000.00	0.00	0.00	412,000.00	0.00	0.00	0.00	0%	412,000.00	76%	
11(P)	12	00	0001			2	1	1	4	01	Sueldo Anual No. 13	3.2.99	20	1955	100	412,000.00	0.00	0.00	412,000.00	0.00	0.00	0.00	0%	412,000.00	76%	
11(P)	12	00	0001			2	1	2			SOBRESUELDOS					82,000.00	0.00	0.00	82,000.00	0.00	0.00	0.00	0%	82,000.00	75%	
11(P)	12	00	0001			2	1	2	2		Compensación					82,000.00	0.00	0.00	82,000.00	0.00	0.00	0.00	0%	82,000.00	76%	
11(P)	12	00	0001			2	1	2	2	08	Compensaciones especiales	3.2.99	20	1955	100	82,000.00	0.00	0.00	82,000.00	0.00	0.00	0.00	0%	82,000.00	76%	
11(P)	12	00	0001			2	1	5			CONTRIBUCIONES A LA SEGURIDAD SOCIAL					760,882.00	0.00	0.00	760,882.00	0.00	167,040.36	167,040.36	22%	593,841.64	75%	
11(P)	12	00	0001			2	1	5	1		Contribuciones al seguro de salud					350,530.00	0.00	0.00	350,530.00	0.00	77,174.65	77,174.65	22%	273,355.35	76%	
11(P)	12	00	0001			2	1	5	1	01	Contribuciones al seguro de salud	3.2.99	20	1955	100	350,530.00	0.00	0.00	350,530.00	0.00	77,174.65	77,174.65	22%	273,355.35	76%	
11(P)	12	00	0001			2	1	5	2		Contribuciones al seguro de pensiones					351,024.00	0.00	0.00	351,024.00	0.00	77,283.50	77,283.50	22%	273,740.50	76%	
11(P)	12	00	0001			2	1	5	2	01	Contribuciones al seguro de pensiones	3.2.99	20	1955	100	351,024.00	0.00	0.00	351,024.00	0.00	77,283.50	77,283.50	22%	273,740.50	76%	
11(P)	12	00	0001			2	1	5	3		Contribuciones al seguro de riesgo laboral					59,328.00	0.00	0.00	59,328.00	0.00	12,582.21	12,582.21	21%	46,745.79	76%	
11(P)	12	00	0001			2	1	5	3	01	Contribuciones al seguro de riesgo laboral	3.2.99	20	1955	100	59,328.00	0.00	0.00	59,328.00	0.00	12,582.21	12,582.21	21%	46,745.79	76%	
11(P)	12	00	0002								Administración y reparación de unidades motorizadas					277,972,036.00	0.00	93,471,599.79	371,443,635.79	0.00	72,795,599.25	72,795,599.25	20%	298,648,036.54	78%	
11(P)	12	00	0002								Administración y reparación de unidades motorizadas					277,972,036.00	0.00	93,471,599.79	371,443,635.79	0.00	72,795,599.25	72,795,599.25	20%	298,648,036.54	78%	
11(P)	12	00	0002			2					GASTOS					277,972,036.00	0.00	93,471,599.79	371,443,635.79	0.00	72,795,599.25	72,795,599.25	20%	298,648,036.54	78%	
11(P)	12	00	0002			2	1				REMUNERACIONES Y CONTRIBUCIONES					277,972,036.00	0.00	93,471,599.79	371,443,635.79	0.00	72,795,599.25	72,795,599.25	20%	298,648,036.54	78%	
11(P)	12	00	0002			2	1	1			REMUNERACIONES					239,739,572.00	0.00	93,471,599.79	333,211,171.79	0.00	64,160,500.33	64,160,500.33	19%	269,050,671.46	75%	
11(P)	12	00	0002			2	1	1	1		Remuneraciones al personal fijo					216,682,682.00	0.00	0.00	216,682,682.00	0.00	56,284,803.56	56,284,803.56	26%	160,397,878.44	76%	
11(P)	12	00	0002			2	1	1	1	01	Sueldos empleados fijos	1.1.02	20	1955	100	8,166,000.00	0.00	0.00	8,166,000.00	0.00	1,900,500.00	1,900,500.00	23%	6,265,500.00	76%	
11(P)	12	00	0002			2	1	1	1	01	Sueldos empleados fijos	3.2.02	20	1955	100	208,516,682.00	0.00	0.00	208,516,682.00	0.00	54,384,303.56	54,384,303.56	26%	154,132,378.44	76%	
11(P)	12	00	0002			2	1	1	2		Remuneraciones al personal de carácter temporal					5,000,000.00	0.00	85,104,179.61	90,104,179.61	0.00	7,875,696.77	7,875,696.77	9%	82,228,482.84	76%	
11(P)	12	00	0002			2	1	1	2	08	Empleados temporales	3.2.02	10	0100	100	0.00	0.00	76,236,347.00	76,236,347.00	0.00	0.00	0.00	0.00	0%	76,236,347.00	76%
11(P)	12	00	0002			2	1	1	2	08	Empleados temporales	3.2.02	40	9992	103	0.00	0.00	8,867,832.61	8,867,832.61	0.00	7,875,696.77	7,875,696.77	89%	992,135.84	76%	
11(P)	12	00	0002			2	1	1	2	08	Empleados temporales	3.2.02	20	1955	100	5,000,000.00	0.00	0.00	5,000,000.00	0.00	0.00	0.00	0%	5,000,000.00	76%	
11(P)	12	00	0002			2	1	1	4		Sueldo anual no.13					18,056,890.00	0.00	8,367,420.18	26,424,310.18							

MINISTERIO DE HACIENDA
CENTRALIZACIÓN DE LA INFORMACIÓN FINANCIERA DEL ESTADO
EJECUCIÓN DE LOS GASTOS Y APLICACIONES FINANCIERAS POR DESTINO DE FONDOS Y ESTRUCTURA
CORRESPONDIENTE AL TRIMESTRE 1 (ENERO-MARZO) DEL AÑO 2024

FORM. EP-04																DESTINO DE FONDO: TODOS									
CODIGO DEL CAPITULO: 7001																ESTADO: Aprobado									
DENOMINACION: AYUNTAMIENTO DEL DISTRITO NACIONAL																ESTADO CIERRE: ABIERTO									
DESTINO DE FONDO	Estructura				CODIGO SNIP	Clasificador de Gasto						FUNCION	FUENTE FINANCIAMIENTO	FUENTE ESPECIFICA	ORGANISMO FINANCIADOR	Presupuesto				Devengado					
	Partida no Asignada a Programa	PROGRAMA	PROYECTO	ACTIVIDAD/OBRA		TIPO	CONCEPTO	CUENTA	SUBCUENTA	AUXILIAR	DENOMINACION DEL GASTO					Original	Modificaciones Anteriores	Modificación Trimestral	Vigente	Acumulado Anterior	Trimestre	A la fecha	% Devengado a la fecha	Balance Disponible Trimestral	% Balance Disponible
1	2	3	4	5	6	7	8	9	10	11	12	13	14	15	16	17	18	19	20= 17 + 18 + 19	21	22	23	24 = 23 / 20	25= 20-23	26 = 25 / 20
11(P)	12	00	0002			2	1	2	2		Compensación					4,885,000.00	0.00	0.00	4,885,000.00	0.00	0.00	0.00	0%	4,885,000.00	76%
11(P)	12	00	0002			2	1	2	2	08	Compensaciones especiales	1.1.02	20	1955	100	134,000.00	0.00	0.00	134,000.00	0.00	0.00	0.00	0%	134,000.00	76%
11(P)	12	00	0002			2	1	2	2	08	Compensaciones especiales	3.2.02	20	1955	100	4,751,000.00	0.00	0.00	4,751,000.00	0.00	0.00	0.00	0%	4,751,000.00	76%
11(P)	12	00	0002			2	1	5			CONTRIBUCIONES A LA SEGURIDAD SOCIAL					33,347,464.00	0.00	0.00	33,347,464.00	0.00	8,635,098.92	8,635,098.92	26%	24,712,365.08	75%
11(P)	12	00	0002			2	1	5	1		Contribuciones al seguro de salud					15,362,802.00	0.00	0.00	15,362,802.00	0.00	3,979,836.16	3,979,836.16	26%	11,382,965.84	76%
11(P)	12	00	0002			2	1	5	1	01	Contribuciones al seguro de salud	1.1.02	20	1955	100	578,969.00	0.00	0.00	578,969.00	0.00	134,745.45	134,745.45	23%	444,223.55	76%
11(P)	12	00	0002			2	1	5	1	01	Contribuciones al seguro de salud	3.2.02	20	1955	100	14,783,833.00	0.00	0.00	14,783,833.00	0.00	3,845,090.71	3,845,090.71	26%	10,938,742.29	76%
11(P)	12	00	0002			2	1	5	2		Contribuciones al seguro de pensiones					15,384,470.00	0.00	0.00	15,384,470.00	0.00	3,985,449.26	3,985,449.26	26%	11,399,020.74	76%
11(P)	12	00	0002			2	1	5	2	01	Contribuciones al seguro de pensiones	1.1.02	20	1955	100	579,786.00	0.00	0.00	579,786.00	0.00	134,935.50	134,935.50	23%	444,850.50	76%
11(P)	12	00	0002			2	1	5	2	01	Contribuciones al seguro de pensiones	3.2.02	20	1955	100	14,804,684.00	0.00	0.00	14,804,684.00	0.00	3,850,513.76	3,850,513.76	26%	10,954,170.24	76%
11(P)	12	00	0002			2	1	5	3		Contribuciones al seguro de riesgo laboral					2,600,192.00	0.00	0.00	2,600,192.00	0.00	669,813.50	669,813.50	26%	1,930,378.50	76%
11(P)	12	00	0002			2	1	5	3	01	Contribuciones al seguro de riesgo laboral	1.1.02	20	1955	100	97,992.00	0.00	0.00	97,992.00	0.00	22,806.00	22,806.00	23%	75,186.00	76%
11(P)	12	00	0002			2	1	5	3	01	Contribuciones al seguro de riesgo laboral	3.2.02	20	1955	100	2,502,200.00	0.00	0.00	2,502,200.00	0.00	647,007.50	647,007.50	26%	1,855,192.50	76%
11(P)	14	00									Gestión y administración de los servicios funerarios					33,659,559.00	0.00	0.00	33,659,559.00	0.00	7,416,968.85	7,416,968.85	22%	26,242,590.15	78%
11(P)	14	00									N/A					33,659,559.00	0.00	0.00	33,659,559.00	0.00	7,416,968.85	7,416,968.85	22%	26,242,590.15	78%
11(P)	14	00	0002								Servicios de supervisión y administración de cementerios					33,659,559.00	0.00	0.00	33,659,559.00	0.00	7,416,968.85	7,416,968.85	22%	26,242,590.15	78%
11(P)	14	00	0002													33,659,559.00	0.00	0.00	33,659,559.00	0.00	7,416,968.85	7,416,968.85	22%	26,242,590.15	78%
11(P)	14	00	0002			2					GASTOS					33,659,559.00	0.00	0.00	33,659,559.00	0.00	7,416,968.85	7,416,968.85	22%	26,242,590.15	78%
11(P)	14	00	0002			2	1				REMUNERACIONES Y CONTRIBUCIONES					33,659,559.00	0.00	0.00	33,659,559.00	0.00	7,416,968.85	7,416,968.85	22%	26,242,590.15	78%
11(P)	14	00	0002			2	1	1			REMUNERACIONES					29,039,232.00	0.00	0.00	29,039,232.00	0.00	6,427,739.68	6,427,739.68	22%	22,611,492.32	75%
11(P)	14	00	0002			2	1	1	1		Remuneraciones al personal fijo					26,343,906.00	0.00	0.00	26,343,906.00	0.00	6,427,739.68	6,427,739.68	24%	19,916,166.32	76%
11(P)	14	00	0002			2	1	1	1	01	Sueldos empleados fijos	4.3.05	20	1955	100	26,343,906.00	0.00	0.00	26,343,906.00	0.00	6,427,739.68	6,427,739.68	24%	19,916,166.32	76%
11(P)	14	00	0002			2	1	1	2		Remuneraciones al personal de carácter temporal					500,000.00	0.00	0.00	500,000.00	0.00	0.00	0.00	0%	500,000.00	76%
11(P)	14	00	0002			2	1	1	2	08	Empleados temporales	4.3.05	20	1955	100	500,000.00	0.00	0.00	500,000.00	0.00	0.00	0.00	0%	500,000.00	76%
11(P)	14	00	0002			2	1	1	4		Sueldo anual no.13					2,195,326.00	0.00	0.00	2,195,326.00	0.00	0.00	0.00	0%	2,195,326.00	76%
11(P)	14	00	0002			2	1	1	4	01	Sueldo Anual No. 13	4.3.05	20	1955	100	2,195,326.00	0.00	0.00	2,195,326.00	0.00	0.00	0.00	0%	2,195,326.00	76%
11(P)	14	00	0002			2	1	2			SOBRESUELDOS					566,000.00	0.00	0.00	566,000.00	0.00	0.00	0.00	0%	566,000.00	75%
11(P)	14	00	0002			2	1	2			Compensación					566,000.00	0.00	0.00	566,000.00	0.00	0.00	0.00	0%	566,000.00	76%
11(P)	14	00	0002			2	1	2	2	08	Compensaciones especiales	4.3.05	20	1955	100	566,000.00	0.00	0.00	566,000.00	0.00	0.00	0.00	0%	566,000.00	76%
11(P)	14	00	0002			2	1	5			CONTRIBUCIONES A LA SEGURIDAD SOCIAL					4,054,327.00	0.00	0.00	4,054,327.00	0.00	989,229.17	989,229.17	24%	3,065,097.83	75%
11(P)	14	00	0002			2	1	5	1		Contribuciones al seguro de salud					1,867,783.00	0.00	0.00	1,867,783.00	0.00	455,726.75	455,726.75	24%	1,412,056.25	76%
11(P)	14	00	0002			2	1	5	1	01	Contribuciones al seguro de salud	4.3.05	20	1955	100	1,867,783.00	0.00	0.00	1,867,783.00	0.00	455,726.75	455,726.75	24%	1,412,056.25	76%
11(P)	14	00	0002			2	1	5	2		Contribuciones al seguro de pensiones					1,870,417.00	0.00	0.00	1,870,417.00	0.00	456,369.53	456,369.53	24%	1,414,047.47	76%
11(P)	14	00	0002			2	1	5	2	01	Contribuciones al seguro de pensiones	4.3.05	20	1955	100	1,870,417.00	0.00	0.00	1,870,417.00	0.00	456,369.53	456,369.53	24%	1,414,047.47	76%
11(P)	14	00	0002			2	1	5	3		Contribuciones al seguro de riesgo laboral					316,127.00	0.00	0.00	316,127.00	0.00	77,132.89	77,132.89	24%	238,994.11	76%
11(P)	14	00	0002			2	1	5	3	01	Contribuciones al seguro de riesgo laboral	4.3.05	20	1955	100	316,127.00	0.00	0.00	316,127.00	0.00	77,132.89	77,132.89	24%	238,994.11	76%
11(P)	15	00									Desarrollo social y participación comunitaria					225,099,192.00	0.00	2,746,920.00	227,846,112.00	0.00	50,034,289.95	50,034,289.95	22%	177,811,822.05	78%
11(P)	15	00									N/A					225,099,192.00	0.00	2,746,920.00	227,846,112.00	0.00	50,034,289.95	50,034,289.95	22%	177,811,822.05	78%
11(P)	15	00	0001								Fortalecimiento de la equidad de género					95,081,080.00	0.00	0.00	95,081,080.00	0.00	21,669,587.35	21,669,587.35	23%	73,411,492.65	78%
11(P)	15	00	0001													95,081,080.00	0.00	0.00	95,081,080.00	0.00	21,669,587.35	21,669,587.35	23%	73,411,492.65	78%
11(P)	15	00	0001			2					GASTOS					95,081,080.00	0.00	0.00	95,081,080.00	0.00	21,669,587.35	21,669,587.35	23%	73,411,492.65	78%
11(P)	15	00	0001			2	1				REMUNERACIONES Y CONTRIBUCIONES					95,081,080.00	0.00	0.00	95,081,080.00	0.00	21,669,587.35	21,669,587.35	23%	73,411,492.65	78%
11(P)	15	00	0001			2	1	1			REMUNERACIONES					82,038,556.00	0.00	0.00	82,038,556.00	0.00	18,792,891.85	18,792,891.85	23%	63,245,664.15	75%
11(P)	15	00	0001			2	1	1	1		Remuneraciones al personal fijo					75,727,898.00	0.00	0.00	75,727,898.00	0.00	18,792,891.85	18,792,891.85	25%	56,935	

MINISTERIO DE HACIENDA
CENTRALIZACIÓN DE LA INFORMACIÓN FINANCIERA DEL ESTADO
EJECUCIÓN DE LOS GASTOS Y APLICACIONES FINANCIERAS POR DESTINO DE FONDOS Y ESTRUCTURA
CORRESPONDIENTE AL TRIMESTRE 1 (ENERO-MARZO) DEL AÑO 2024

FORM. EP-04																DESTINO DE FONDO: TODOS									
CODIGO DEL CAPITULO: 7001																ESTADO: Aprobado									
DENOMINACION: AYUNTAMIENTO DEL DISTRITO NACIONAL																ESTADO CIERRE: ABIERTO									
DESTINO DE FONDO	Estructura					Clasificador de Gasto						FUNCION	FUENTE FINANCIAMIENTO	FUENTE ESPECIFICA	ORGANISMO FINANCIADOR	Presupuesto				Devengado					
	Partida no Asignada a Programa	PROGRAMA	PROYECTO	ACTIVIDAD/OBRA	CODIGO SNP	TIPO	CONCEPTO	CUENTA	SUBCUENTA	AUXILIAR	DENOMINACION DEL GASTO					Original	Modificaciones Anteriores	Modificación Trimestral	Vigente	Acumulado Anterior	Trimestre	A la fecha	% Devengado a la fecha	Balance Disponible Trimestral	% Balance Disponible
1	2	3	4	5	6	7	8	9	10	11	12	13	14	15	16	17	18	19	20= 17 + 18 + 19	21	22	23	24 = 23 / 20	25= 20-23	26 = 25 / 20
11(P)	15	00	0001			2	1	1	4	01	Sueldo Anual No. 13	4.5.10	20	1955	100	6,130,658.00	0.00	0.00	6,130,658.00	0.00	0.00	0.00	0%	6,130,658.00	76%
11(P)	15	00	0001			2	1	1	4	01	Sueldo Anual No. 13	4.4.09	20	1955	100	115,000.00	0.00	0.00	115,000.00	0.00	0.00	0.00	0%	115,000.00	76%
11(P)	15	00	0001			2	1	2			SOBRESUELDOS					1,388,000.00	0.00	0.00	1,388,000.00	0.00	0.00	0.00	0%	1,388,000.00	75%
11(P)	15	00	0001			2	1	2	2		Compensación					1,388,000.00	0.00	0.00	1,388,000.00	0.00	0.00	0.00	0%	1,388,000.00	76%
11(P)	15	00	0001			2	1	2	2	08	Compensaciones especiales	4.6.03	20	1955	100	7,000.00	0.00	0.00	7,000.00	0.00	0.00	0.00	0%	7,000.00	76%
11(P)	15	00	0001			2	1	2	2	08	Compensaciones especiales	4.5.10	20	1955	100	1,355,000.00	0.00	0.00	1,355,000.00	0.00	0.00	0.00	0%	1,355,000.00	76%
11(P)	15	00	0001			2	1	2	2	08	Compensaciones especiales	4.4.09	20	1955	100	26,000.00	0.00	0.00	26,000.00	0.00	0.00	0.00	0%	26,000.00	76%
11(P)	15	00	0001			2	1	5			CONTRIBUCIONES A LA SEGURIDAD SOCIAL					11,654,524.00	0.00	0.00	11,654,524.00	0.00	2,876,695.50	2,876,695.50	25%	8,777,828.50	75%
11(P)	15	00	0001			2	1	5	1		Contribuciones al seguro de salud					5,369,108.00	0.00	0.00	5,369,108.00	0.00	1,326,035.03	1,326,035.03	25%	4,043,072.97	76%
11(P)	15	00	0001			2	1	5	1	01	Contribuciones al seguro de salud	4.6.03	20	1955	100	55,302.00	0.00	0.00	55,302.00	0.00	13,825.50	13,825.50	25%	41,476.50	76%
11(P)	15	00	0001			2	1	5	1	01	Contribuciones al seguro de pensiones	4.5.10	20	1955	100	5,215,964.00	0.00	0.00	5,215,964.00	0.00	1,287,040.03	1,287,040.03	25%	3,928,923.97	76%
11(P)	15	00	0001			2	1	5	1	01	Contribuciones al seguro de pensiones	4.4.09	20	1955	100	97,842.00	0.00	0.00	97,842.00	0.00	25,169.50	25,169.50	26%	72,672.50	76%
11(P)	15	00	0001			2	1	5	2		Contribuciones al seguro de pensiones					5,376,681.00	0.00	0.00	5,376,681.00	0.00	1,327,905.33	1,327,905.33	25%	4,048,775.67	76%
11(P)	15	00	0001			2	1	5	2	01	Contribuciones al seguro de pensiones	4.6.03	20	1955	100	55,380.00	0.00	0.00	55,380.00	0.00	13,845.00	13,845.00	25%	41,535.00	76%
11(P)	15	00	0001			2	1	5	2	01	Contribuciones al seguro de pensiones	4.5.10	20	1955	100	5,223,321.00	0.00	0.00	5,223,321.00	0.00	1,288,855.33	1,288,855.33	25%	3,934,465.67	76%
11(P)	15	00	0001			2	1	5	2	01	Contribuciones al seguro de pensiones	4.4.09	20	1955	100	97,980.00	0.00	0.00	97,980.00	0.00	25,205.00	25,205.00	26%	72,775.00	76%
11(P)	15	00	0001			2	1	5	3		Contribuciones al seguro de riesgo laboral					908,735.00	0.00	0.00	908,735.00	0.00	222,755.14	222,755.14	25%	685,979.86	76%
11(P)	15	00	0001			2	1	5	3	01	Contribuciones al seguro de riesgo laboral	4.6.03	20	1955	100	9,360.00	0.00	0.00	9,360.00	0.00	2,340.00	2,340.00	25%	7,020.00	76%
11(P)	15	00	0001			2	1	5	3	01	Contribuciones al seguro de riesgo laboral	4.5.10	20	1955	100	882,815.00	0.00	0.00	882,815.00	0.00	216,155.14	216,155.14	24%	666,659.86	76%
11(P)	15	00	0001			2	1	5	3	01	Contribuciones al seguro de riesgo laboral	4.4.09	20	1955	100	16,560.00	0.00	0.00	16,560.00	0.00	4,260.00	4,260.00	26%	12,300.00	76%
11(P)	15	00	0002								Coordinación y organización ciudadana y comunitaria					112,453,931.00	0.00	2,746,920.00	115,200,851.00	0.00	24,498,478.21	24,498,478.21	21%	90,702,372.79	78%
11(P)	15	00	0002								GASTOS					112,453,931.00	0.00	2,746,920.00	115,200,851.00	0.00	24,498,478.21	24,498,478.21	21%	90,702,372.79	78%
11(P)	15	00	0002			2					REMUNERACIONES Y CONTRIBUCIONES					112,453,931.00	0.00	2,746,920.00	115,200,851.00	0.00	24,498,478.21	24,498,478.21	21%	90,702,372.79	78%
11(P)	15	00	0002			2	1				REMUNERACIONES					97,105,220.00	0.00	2,746,920.00	115,200,851.00	0.00	24,498,478.21	24,498,478.21	21%	90,702,372.79	78%
11(P)	15	00	0002			2	1	1			Remuneraciones al personal fijo					89,543,280.00	0.00	0.00	89,543,280.00	0.00	21,090,927.75	21,090,927.75	24%	68,452,352.25	76%
11(P)	15	00	0002			2	1	1	1	01	Sueldos empleados fijos	4.1.02	20	1955	100	41,239,995.00	0.00	0.00	41,239,995.00	0.00	9,721,812.42	9,721,812.42	24%	31,518,182.58	76%
11(P)	15	00	0002			2	1	1	1	01	Sueldos empleados fijos	4.3.03	20	1955	100	48,303,285.00	0.00	0.00	48,303,285.00	0.00	11,369,115.33	11,369,115.33	24%	36,934,169.67	76%
11(P)	15	00	0002			2	1	1	2		Remuneraciones al personal de carácter temporal					100,000.00	0.00	2,535,618.00	207,500.00	0.00	207,500.00	207,500.00	8%	2,428,118.00	76%
11(P)	15	00	0002			2	1	1	2	08	Empleados temporales	4.3.03	10	0100	100	0.00	0.00	2,535,618.00	2,535,618.00	0.00	207,500.00	207,500.00	8%	2,328,118.00	76%
11(P)	15	00	0002			2	1	1	2	08	Empleados temporales	4.3.03	20	1955	100	100,000.00	0.00	0.00	100,000.00	0.00	0.00	0.00	0%	100,000.00	76%
11(P)	15	00	0002			2	1	1	4		Sueldo anual no.13					7,461,940.00	0.00	211,302.00	7,673,242.00	0.00	0.00	0.00	0%	7,673,242.00	76%
11(P)	15	00	0002			2	1	1	4	01	Sueldo Anual No. 13	4.1.02	20	1955	100	3,436,666.00	0.00	0.00	3,436,666.00	0.00	0.00	0.00	0%	3,436,666.00	76%
11(P)	15	00	0002			2	1	1	4	01	Sueldo Anual No. 13	4.3.03	10	0100	100	0.00	0.00	211,302.00	211,302.00	0.00	0.00	0.00	0%	211,302.00	76%
11(P)	15	00	0002			2	1	1	4	01	Sueldo Anual No. 13	4.3.03	20	1955	100	4,025,274.00	0.00	0.00	4,025,274.00	0.00	0.00	0.00	0%	4,025,274.00	76%
11(P)	15	00	0002			2	1	2			SOBRESUELDOS					1,568,000.00	0.00	0.00	1,568,000.00	0.00	0.00	0.00	0%	1,568,000.00	75%
11(P)	15	00	0002			2	1	2	2		Compensación					1,568,000.00	0.00	0.00	1,568,000.00	0.00	0.00	0.00	0%	1,568,000.00	76%
11(P)	15	00	0002			2	1	2	2	08	Compensaciones especiales	4.1.02	20	1955	100	692,000.00	0.00	0.00	692,000.00	0.00	0.00	0.00	0%	692,000.00	76%
11(P)	15	00	0002			2	1	2	2	08	Compensaciones especiales	4.3.03	20	1955	100	876,000.00	0.00	0.00	876,000.00	0.00	0.00	0.00	0%	876,000.00	76%
11(P)	15	00	0002			2	1	5			CONTRIBUCIONES A LA SEGURIDAD SOCIAL					13,780,711.00	0.00	0.00	13,780,711.00	0.00	3,200,050.46	3,200,050.46	23%	10,580,660.54	75%
11(P)	15	00	0002			2	1	5	1		Contribuciones al seguro de salud					6,348,619.00	0.00	0.00	6,348,619.00	0.00	1,475,140.29	1,475,140.29	23%	4,873,478.71	76%
11(P)	15	00	0002			2	1	5	1	01	Contribuciones al seguro de salud	4.1.02	20	1955	100	2,923,916.00	0.00	0.00	2,923,916.00	0.00	680,768.51	680,768.51	23%	2,243,147.49	76%

MINISTERIO DE HACIENDA
CENTRALIZACIÓN DE LA INFORMACIÓN FINANCIERA DEL ESTADO
EJECUCIÓN DE LOS GASTOS Y APLICACIONES FINANCIERAS POR DESTINO DE FONDOS Y ESTRUCTURA
CORRESPONDIENTE AL TRIMESTRE 1 (ENERO-MARZO) DEL AÑO 2024

FORM. EP-04																DESTINO DE FONDO: TODOS									
CODIGO DEL CAPITULO: 7001																ESTADO: Aprobado									
DENOMINACION: AYUNTAMIENTO DEL DISTRITO NACIONAL																ESTADO CIERRE: ABIERTO									
DESTINO DE FONDO	Estructura					CODIGO SNIP	Clasificador de Gasto					FUNCION	FUENTE FINANCIAMIENTO	FUENTE ESPECIFICA	ORGANISMO FINANCIADOR	Presupuesto				Devengado					
	Partida no Asignada a Programa	PROGRAMA	PROYECTO	ACTIVIDAD/OBRA			TIPO	CONCEPTO	CUENTA	SUBCUENTA	AUXILIAR					DENOMINACION DEL GASTO	Original	Modificaciones Anteriores	Modificación Trimestral	Vigente	Acumulado Anterior	Trimestre	A la fecha	% Devengado a la fecha	Balance Disponible Trimestral
1	2	3	4	5	6	7	8	9	10	11	12	13	14	15	16	17	18	19	20= 17 + 18 + 19	21	22	23	24 = 23 / 20	25= 20-23	26 = 25 / 20
11(P)	15	00	0003								Apoyo a la atención primaria y prestaciones de Salud					2,932,126.00	0.00	0.00	2,932,126.00	0.00	675,031.50	675,031.50	23%	2,257,094.50	78%
11(P)	15	00	0003								GASTOS					2,932,126.00	0.00	0.00	2,932,126.00	0.00	675,031.50	675,031.50	23%	2,257,094.50	78%
11(P)	15	00	0003								REMUNERACIONES Y CONTRIBUCIONES					2,932,126.00	0.00	0.00	2,932,126.00	0.00	675,031.50	675,031.50	23%	2,257,094.50	78%
11(P)	15	00	0003				1				REMUNERACIONES					2,932,126.00	0.00	0.00	2,932,126.00	0.00	675,031.50	675,031.50	23%	2,257,094.50	78%
11(P)	15	00	0003				1	1			Remuneraciones al personal fijo					2,535,000.00	0.00	0.00	2,535,000.00	0.00	585,000.00	585,000.00	23%	1,950,000.00	75%
11(P)	15	00	0003				1	1	1		Sueldos empleados fijos	4.2.03	20	1955	100	2,340,000.00	0.00	0.00	2,340,000.00	0.00	585,000.00	585,000.00	25%	1,755,000.00	76%
11(P)	15	00	0003				1	1	4	01	Sueldo anual no.13	4.2.03	20	1955	100	195,000.00	0.00	0.00	195,000.00	0.00	0.00	0.00	0%	195,000.00	76%
11(P)	15	00	0003				1	1	4	01	Sueldo Anual No. 13	4.2.03	20	1955	100	195,000.00	0.00	0.00	195,000.00	0.00	0.00	0.00	0%	195,000.00	76%
11(P)	15	00	0003				1	2			SOBRESUELDOS					37,000.00	0.00	0.00	37,000.00	0.00	0.00	0.00	0%	37,000.00	75%
11(P)	15	00	0003				1	2	2		Compensación					37,000.00	0.00	0.00	37,000.00	0.00	0.00	0.00	0%	37,000.00	76%
11(P)	15	00	0003				1	2	2	08	Compensaciones especiales	4.2.03	20	1955	100	37,000.00	0.00	0.00	37,000.00	0.00	0.00	0.00	0%	37,000.00	76%
11(P)	15	00	0003				1	5			CONTRIBUCIONES A LA SEGURIDAD SOCIAL					360,126.00	0.00	0.00	360,126.00	0.00	90,031.50	90,031.50	25%	270,094.50	75%
11(P)	15	00	0003				1	5	1		Contribuciones al seguro de salud					165,906.00	0.00	0.00	165,906.00	0.00	41,476.50	41,476.50	25%	124,429.50	76%
11(P)	15	00	0003				1	5	1	01	Contribuciones al seguro de salud	4.2.03	20	1955	100	165,906.00	0.00	0.00	165,906.00	0.00	41,476.50	41,476.50	25%	124,429.50	76%
11(P)	15	00	0003				1	5	2		Contribuciones al seguro de pensiones					166,140.00	0.00	0.00	166,140.00	0.00	41,535.00	41,535.00	25%	124,605.00	76%
11(P)	15	00	0003				1	5	2	01	Contribuciones al seguro de pensiones	4.2.03	20	1955	100	166,140.00	0.00	0.00	166,140.00	0.00	41,535.00	41,535.00	25%	124,605.00	76%
11(P)	15	00	0003				1	5	3		Contribuciones al seguro de riesgo laboral					28,080.00	0.00	0.00	28,080.00	0.00	7,020.00	7,020.00	25%	21,060.00	76%
11(P)	15	00	0003				1	5	3	01	Contribuciones al seguro de riesgo laboral	4.2.03	20	1955	100	28,080.00	0.00	0.00	28,080.00	0.00	7,020.00	7,020.00	25%	21,060.00	76%
11(P)	15	00	0004								Preservación y conservación del patrimonio histórico					14,632,055.00	0.00	0.00	14,632,055.00	0.00	3,191,192.89	3,191,192.89	22%	11,440,862.11	78%
11(P)	15	00	0004								GASTOS					14,632,055.00	0.00	0.00	14,632,055.00	0.00	3,191,192.89	3,191,192.89	22%	11,440,862.11	78%
11(P)	15	00	0004				2				REMUNERACIONES Y CONTRIBUCIONES					14,632,055.00	0.00	0.00	14,632,055.00	0.00	3,191,192.89	3,191,192.89	22%	11,440,862.11	78%
11(P)	15	00	0004				2	1			REMUNERACIONES					14,632,055.00	0.00	0.00	14,632,055.00	0.00	3,191,192.89	3,191,192.89	22%	11,440,862.11	78%
11(P)	15	00	0004				2	1	1		Remuneraciones al personal fijo					11,673,671.00	0.00	0.00	11,673,671.00	0.00	2,779,342.64	2,779,342.64	24%	8,967,134.36	75%
11(P)	15	00	0004				2	1	1	01	Sueldos empleados fijos	4.3.03	20	1955	100	11,673,671.00	0.00	0.00	11,673,671.00	0.00	2,779,342.64	2,779,342.64	24%	8,967,134.36	76%
11(P)	15	00	0004				2	1	1	4	Sueldo anual no.13	4.3.03	20	1955	100	972,806.00	0.00	0.00	972,806.00	0.00	0.00	0.00	0%	972,806.00	76%
11(P)	15	00	0004				2	1	1	4	Sueldo Anual No. 13	4.3.03	20	1955	100	972,806.00	0.00	0.00	972,806.00	0.00	0.00	0.00	0%	972,806.00	76%
11(P)	15	00	0004				2	1	2		SOBRESUELDOS					189,000.00	0.00	0.00	189,000.00	0.00	0.00	0.00	0%	189,000.00	75%
11(P)	15	00	0004				2	1	2		Compensación					189,000.00	0.00	0.00	189,000.00	0.00	0.00	0.00	0%	189,000.00	76%
11(P)	15	00	0004				2	1	2	08	Compensaciones especiales	4.3.03	20	1955	100	189,000.00	0.00	0.00	189,000.00	0.00	0.00	0.00	0%	189,000.00	76%
11(P)	15	00	0004				2	1	5		CONTRIBUCIONES A LA SEGURIDAD SOCIAL					1,796,578.00	0.00	0.00	1,796,578.00	0.00	411,850.25	411,850.25	23%	1,384,727.75	75%
11(P)	15	00	0004				2	1	5	1	Contribuciones al seguro de salud					827,663.00	0.00	0.00	827,663.00	0.00	190,674.39	190,674.39	23%	636,988.61	76%
11(P)	15	00	0004				2	1	5	1	Contribuciones al seguro de salud	4.3.03	20	1955	100	827,663.00	0.00	0.00	827,663.00	0.00	190,674.39	190,674.39	23%	636,988.61	76%
11(P)	15	00	0004				2	1	5	2	Contribuciones al seguro de pensiones					828,831.00	0.00	0.00	828,831.00	0.00	190,943.33	190,943.33	23%	637,887.67	76%
11(P)	15	00	0004				2	1	5	2	Contribuciones al seguro de pensiones	4.3.03	20	1955	100	828,831.00	0.00	0.00	828,831.00	0.00	190,943.33	190,943.33	23%	637,887.67	76%
11(P)	15	00	0004				2	1	5	3	Contribuciones al seguro de riesgo laboral					140,084.00	0.00	0.00	140,084.00	0.00	30,232.53	30,232.53	22%	109,851.47	76%
11(P)	15	00	0004				2	1	5	3	Contribuciones al seguro de riesgo laboral	4.3.03	20	1955	100	140,084.00	0.00	0.00	140,084.00	0.00	30,232.53	30,232.53	22%	109,851.47	76%
11(P)	17										Regulación, gestión y administración de los espacios públicos y N/A					396,083,025.00	0.00	24,649,456.49	420,732,481.49	0.00	90,510,867.13	90,510,867.13	22%	330,221,614.36	78%
11(P)	17	00									Servicio de gestión y aprobación de proyectos y uso de suelo					396,083,025.00	0.00	24,649,456.49	420,732,481.49	0.00	90,510,867.13	90,510,867.13	22%	330,221,614.36	78%
11(P)	17	00	0001								GASTOS					100,966,728.00	0.00	0.00	100,966,728.00	0.00	21,110,729.62	21,110,729.62	21%	79,855,998.38	78%
11(P)	17	00	0001				2				REMUNERACIONES Y CONTRIBUCIONES					100,966,728.00	0.00	0.00	100,966,728.00	0.00	21,110,729.62	21,110,729.62	21%	79,855,998.38	78%
11(P)	17	00	0001				2	1			REMUNERACIONES					100,966,728.00	0.00	0.00	100,966,728.00	0.00	21,110,729.62	21,110,729.62	21%	79,855,998.38	78%
11(P)	17	00	0001				2	1	1		Remuneraciones al personal fijo					86,323,481.00	0.00	0.00	86,323,481.00	0.00	18,334,029.93	18,334,029.93	21%	67,989,451.07	75%
11(P)	17	00	0001				2	1	1	01	Sueldos empleados fijos	4.1.02	20	1955	100	79,683,213.00	0.00	0.00	79,683,213.00	0.00	18,334,029.93	18,334,029.93	23%	61,349,183.07	76%
11(P)	17	00	0001				2	1	1	01	Sueldos empleados fijos	4.1.02	20	1955	100	28,092,000.00	0.00	0.00	28,092,000.00	0.00	6,008,075.22	6,008,075.22	21%	22,083,924.78	76%
11(P)	17	00	0001				2	1	1	01	Sueldos empleados fijos	2.1.01	20	1955	100	51,591,213.00	0.00	0.00	51,591,213.00	0.00	12,325,954.71	12,325,954.71	24%	39,265,258.29	76%
11(P)	17																								

MINISTERIO DE HACIENDA
CENTRALIZACIÓN DE LA INFORMACIÓN FINANCIERA DEL ESTADO
EJECUCIÓN DE LOS GASTOS Y APLICACIONES FINANCIERAS POR DESTINO DE FONDOS Y ESTRUCTURA
CORRESPONDIENTE AL TRIMESTRE 1 (ENERO-MARZO) DEL AÑO 2024

FORM. EP-04																DESTINO DE FONDO: TODOS										
CODIGO DEL CAPITULO: 7001																ESTADO: Aprobado										
DENOMINACION: AYUNTAMIENTO DEL DISTRITO NACIONAL																ESTADO CIERRE: ABIERTO										
DESTINO DE FONDO	Estructura					CODIGO SNIP	Clasificador de Gasto					FUNCION	FUENTE FINANCIAMIENTO	FUENTE ESPECIFICA	ORGANISMO FINANCIADOR	Presupuesto				Devengado						
	Partida no Asignada a Programa	PROGRAMA	PROYECTO	ACTIVIDAD/OBRA			TIPO	CONCEPTO	CUENTA	SUBCUENTA	AUXILIAR					DENOMINACION DEL GASTO	Original	Modificaciones Anteriores	Modificación Trimestral	Vigente	Acumulado Anterior	Trimestre	A la fecha	% Devengado a la fecha	Balance Disponible Trimestral	% Balance Disponible
1	2	3	4	5	6	7	8	9	10	11	12	13	14	15	16	17	18	19	20= 17 + 18 + 19	21	22	23	24 = 23 / 20	25= 20-23	26 = 25 / 20	
11(P)	17	00	0001			2	1	1	4	01	Sueldo Anual No. 13	4.1.02	20	1955	100	2,341,000.00	0.00	0.00	2,341,000.00	0.00	0.00	0.00	0%	2,341,000.00	76%	
11(P)	17	00	0001			2	1	1	4	01	Sueldo Anual No. 13	2.1.01	20	1955	100	4,299,268.00	0.00	0.00	4,299,268.00	0.00	0.00	0.00	0%	4,299,268.00	76%	
11(P)	17	00	0001			2	1	2			SOBRESUELDOS					2,380,000.00	0.00	0.00	2,380,000.00	0.00	0.00	0.00	0%	2,380,000.00	75%	
11(P)	17	00	0001			2	1	2	2		Compensación					2,380,000.00	0.00	0.00	2,380,000.00	0.00	0.00	0.00	0%	2,380,000.00	76%	
11(P)	17	00	0001			2	1	2	2	08	Compensaciones especiales	4.1.02	20	1955	100	466,000.00	0.00	0.00	466,000.00	0.00	0.00	0.00	0%	466,000.00	76%	
11(P)	17	00	0001			2	1	2	2	08	Compensaciones especiales	2.1.01	20	1955	100	914,000.00	0.00	0.00	914,000.00	0.00	0.00	0.00	0%	914,000.00	76%	
11(P)	17	00	0001			2	1	2	2	09	Bono por desempeño a servidores de carrera	4.1.02	20	1955	100	1,000,000.00	0.00	0.00	1,000,000.00	0.00	0.00	0.00	0%	1,000,000.00	76%	
11(P)	17	00	0001			2	1	5			CONTRIBUCIONES A LA SEGURIDAD SOCIAL					12,263,247.00	0.00	0.00	12,263,247.00	0.00	2,776,699.69	2,776,699.69	23%	9,486,547.31	75%	
11(P)	17	00	0001			2	1	5	1		Contribuciones al seguro de salud	4.1.02	20	1955	100	5,649,540.00	0.00	0.00	5,649,540.00	0.00	1,280,739.76	1,280,739.76	23%	4,368,800.24	76%	
11(P)	17	00	0001			2	1	5	1	01	Contribuciones al seguro de salud	4.1.02	20	1955	100	1,991,723.00	0.00	0.00	1,991,723.00	0.00	417,464.53	417,464.53	21%	1,574,258.47	76%	
11(P)	17	00	0001			2	1	5	1	01	Contribuciones al seguro de salud	2.1.01	20	1955	100	3,657,817.00	0.00	0.00	3,657,817.00	0.00	863,275.23	863,275.23	24%	2,794,541.77	76%	
11(P)	17	00	0001			2	1	5	2		Contribuciones al seguro de pensiones	4.1.02	20	1955	100	5,657,508.00	0.00	0.00	5,657,508.00	0.00	1,282,546.15	1,282,546.15	23%	4,374,961.85	76%	
11(P)	17	00	0001			2	1	5	2	01	Contribuciones al seguro de pensiones	4.1.02	20	1955	100	1,994,532.00	0.00	0.00	1,994,532.00	0.00	418,053.34	418,053.34	21%	1,576,478.66	76%	
11(P)	17	00	0001			2	1	5	2	01	Contribuciones al seguro de pensiones	2.1.01	20	1955	100	3,662,976.00	0.00	0.00	3,662,976.00	0.00	864,492.81	864,492.81	24%	2,798,483.19	76%	
11(P)	17	00	0001			2	1	5	3		Contribuciones al seguro de riesgo laboral	4.1.02	20	1955	100	956,199.00	0.00	0.00	956,199.00	0.00	213,413.78	213,413.78	22%	742,785.22	76%	
11(P)	17	00	0001			2	1	5	3	01	Contribuciones al seguro de riesgo laboral	4.1.02	20	1955	100	337,104.00	0.00	0.00	337,104.00	0.00	68,862.10	68,862.10	20%	268,241.90	76%	
11(P)	17	00	0001			2	1	5	3	01	Contribuciones al seguro de riesgo laboral	2.1.01	20	1955	100	619,095.00	0.00	0.00	619,095.00	0.00	144,551.68	144,551.68	23%	474,543.32	76%	
11(P)	17	00	0002								Regulación y uso de los espacios públicos y movilidad urbana					75,949,631.00	0.00	12,514,676.21	88,464,307.21	0.00	17,806,214.27	17,806,214.27	20%	70,658,092.94	78%	
11(P)	17	00	0002													75,949,631.00	0.00	12,514,676.21	88,464,307.21	0.00	17,806,214.27	17,806,214.27	20%	70,658,092.94	78%	
11(P)	17	00	0002			2					GASTOS					75,949,631.00	0.00	12,514,676.21	88,464,307.21	0.00	17,806,214.27	17,806,214.27	20%	70,658,092.94	78%	
11(P)	17	00	0002				1				REMUNERACIONES Y CONTRIBUCIONES					75,949,631.00	0.00	12,514,676.21	88,464,307.21	0.00	17,806,214.27	17,806,214.27	20%	70,658,092.94	78%	
11(P)	17	00	0002				1	1			REMUNERACIONES					59,985,961.00	0.00	12,514,676.21	77,999,467.21	0.00	15,565,657.18	15,565,657.18	20%	62,433,810.03	75%	
11(P)	17	00	0002				1	1	1		Remuneraciones al personal fijo	1.1.02	20	1955	100	460,000.00	0.00	0.00	460,000.00	0.00	14,884,657.18	14,884,657.18	25%	45,561,303.82	76%	
11(P)	17	00	0002				1	1	1	01	Sueldos empleados fijos	1.1.02	20	1955	100	43,325,161.00	0.00	460,000.00	43,785,161.00	0.00	10,643,975.63	10,643,975.63	24%	33,141,185.37	76%	
11(P)	17	00	0002				1	1	1	01	Sueldos empleados fijos	4.1.02	20	1955	100	16,660,800.00	0.00	0.00	16,660,800.00	0.00	4,240,681.55	4,240,681.55	25%	12,420,118.45	76%	
11(P)	17	00	0002				1	1	2		Remuneraciones al personal de carácter temporal					500,000.00	0.00	11,158,784.21	11,658,784.21	0.00	681,000.00	681,000.00	6%	10,977,784.21	76%	
11(P)	17	00	0002				1	1	2	08	Empleados temporales	1.1.02	10	0100	100	0.00	0.00	10,270,700.00	10,270,700.00	0.00	0.00	0.00	0.00	0%	10,270,700.00	76%
11(P)	17	00	0002				1	1	2	08	Empleados temporales	1.1.02	40	9992	103	0.00	1,388,084.21	1,388,084.21	1,388,084.21	0.00	681,000.00	681,000.00	49%	707,084.21	76%	
11(P)	17	00	0002				1	1	2	08	Empleados temporales	1.1.02	20	1955	100	500,000.00	0.00	-500,000.00	0.00	0.00	0.00	0.00	0.00	0%	0.00	76%
11(P)	17	00	0002				1	1	4		Sueldo anual no.13					4,998,830.00	0.00	895,892.00	5,894,722.00	0.00	0.00	0.00	0%	5,894,722.00	76%	
11(P)	17	00	0002				1	1	4	01	Sueldo Anual No. 13	1.1.02	10	0100	100	0.00	0.00	855,892.00	855,892.00	0.00	0.00	0.00	0.00	0%	855,892.00	76%
11(P)	17	00	0002				1	1	4	01	Sueldo Anual No. 13	1.1.02	20	1955	100	3,610,430.00	0.00	40,000.00	3,650,430.00	0.00	0.00	0.00	0%	3,650,430.00	76%	
11(P)	17	00	0002				1	1	4	01	Sueldo Anual No. 13	4.1.02	20	1955	100	1,388,400.00	0.00	0.00	1,388,400.00	0.00	0.00	0.00	0%	1,388,400.00	76%	
11(P)	17	00	0002				1	2			SOBRESUELDOS					1,233,000.00	0.00	0.00	1,233,000.00	0.00	0.00	0.00	0%	1,233,000.00	75%	
11(P)	17	00	0002				1	2	2		Compensación					1,233,000.00	0.00	0.00	1,233,000.00	0.00	0.00	0.00	0%	1,233,000.00	76%	
11(P)	17	00	0002				1	2	2	06	Incentivo por Rendimiento Individual	4.1.02	20	1955	100	300,000.00	0.00	0.00	300,000.00	0.00	0.00	0.00	0%	300,000.00	76%	
11(P)	17	00	0002				1	2	2	08	Compensaciones especiales	1.1.02	20	1955	100	707,000.00	0.00	0.00	707,000.00	0.00	0.00	0.00	0%	707,000.00	76%	
11(P)	17	00	0002				1	2	2	08	Compensaciones especiales	4.1.02	20	1955	100	226,000.00	0.00	0.00	226,000.00	0.00	0.00	0.00	0%	226,000.00	76%	
11(P)	17	00	0002				1	5			CONTRIBUCIONES A LA SEGURIDAD SOCIAL					9,231,840.00	0.00	0.00	9,231,840.00	0.00	2,240,557.09	2,240,557.09	24%	6,991,282.91	75%	
11(P)	17	00	0002				1	5	1		Contribuciones al seguro de salud					4,253,005.00	0.00	0.00	4,253,005.00	0.00	1,032,282.87	1,032,282.87	24%	3,220,722.13	76%	
11(P)	17	00	0002				1	5	1	01	Contribuciones al seguro de salud	1.1.02	20	1955	100	3,071,754.00	0.00	0.00	3,071,754.00	0.00	746,150.03	746,150.03	24%	2,325,603.97	76%	
11(P)	17	00	0002				1	5	1	01	Contribuciones al seguro de salud	4.1.02	20	1955	100	1,181,251.00	0.00	0.00	1,181,251.00	0.00	286,132.84	286,132.84	24%	895,118.16	76%	
11(P)	17	00	0002				1	5	2		Contribuciones al seguro de pensiones					4,259,003.00	0.00	0.00	4,259,003.00	0.00	1,039,770.68	1,039,770.68				

MINISTERIO DE HACIENDA
CENTRALIZACIÓN DE LA INFORMACIÓN FINANCIERA DEL ESTADO
EJECUCIÓN DE LOS GASTOS Y APLICACIONES FINANCIERAS POR DESTINO DE FONDOS Y ESTRUCTURA
CORRESPONDIENTE AL TRIMESTRE 1 (ENERO-MARZO) DEL AÑO 2024

FORM. EP-04

CODIGO DEL CAPITULO: 7001 **DESTINO DE FONDO: TODOS**

DENOMINACION: AYUNTAMIENTO DEL DISTRITO NACIONAL **ESTADO: Aprobado**

ESTADO CIERRE: ABIERTO

DESTINO DE FONDO	Estructura				CODIGO SNIP	Clasificador de Gasto					FUNCION	FUENTE FINANCIAMIENTO	FUENTE ESPECIFICA	ORGANISMO FINANCIADOR	Presupuesto				Devengado						
	Partida no Asignada a Programa	PROGRAMA	PROYECTO	ACTIVIDAD/OBRA		TIPO	CONCEPTO	CUENTA	SUBCUENTA	AUXILIAR					DENOMINACION DEL GASTO	Original	Modificaciones Anteriores	Modificación Trimestral	Vigente	Acumulado Anterior	Trimestre	A la fecha	% Devengado a la fecha	Balance Disponible Trimestral	% Balance Disponible
1	2	3	4	5	6	7	8	9	10	11	12	13	14	15	16	17	18	19	20= 17 + 18 + 19	21	22	23	24 = 23 / 20	25= 20-23	26 = 25 / 20
11(P)	17	00	0003								GASTOS					92,899,005.00	0.00	0.00	92,899,005.00	0.00	20,986,348.02	20,986,348.02	23%	71,912,656.98	78%
11(P)	17	00	0003			2					REMUNERACIONES Y CONTRIBUCIONES					92,899,005.00	0.00	0.00	92,899,005.00	0.00	20,986,348.02	20,986,348.02	23%	71,912,656.98	78%
11(P)	17	00	0003			2	1				REMUNERACIONES					92,899,005.00	0.00	0.00	92,899,005.00	0.00	20,986,348.02	20,986,348.02	23%	71,912,656.98	78%
11(P)	17	00	0003			2	1	1			Remuneraciones al personal fijo					74,007,871.00	0.00	0.00	74,007,871.00	0.00	18,208,937.16	18,208,937.16	25%	61,966,256.84	75%
11(P)	17	00	0003			2	1	1	1	01	Sueldos empleados fijos	3.2.99	20	1955	100	74,007,871.00	0.00	0.00	74,007,871.00	0.00	18,208,937.16	18,208,937.16	25%	55,798,933.84	76%
11(P)	17	00	0003			2	1	1	1	01	Sueldo anual no.13	3.2.99	20	1955	100	6,167,323.00	0.00	0.00	6,167,323.00	0.00	0.00	0.00	0%	6,167,323.00	76%
11(P)	17	00	0003			2	1	1	4	01	Sueldo Anual No. 13	3.2.99	20	1955	100	6,167,323.00	0.00	0.00	6,167,323.00	0.00	0.00	0.00	0%	6,167,323.00	76%
11(P)	17	00	0003			2	1	2			SOBRESUELDOS					1,334,000.00	0.00	0.00	1,334,000.00	0.00	0.00	0.00	0%	1,334,000.00	75%
11(P)	17	00	0003			2	1	2	2		Compensación					1,334,000.00	0.00	0.00	1,334,000.00	0.00	0.00	0.00	0%	1,334,000.00	76%
11(P)	17	00	0003			2	1	2	2	08	Compensaciones especiales	3.2.99	20	1955	100	1,334,000.00	0.00	0.00	1,334,000.00	0.00	0.00	0.00	0%	1,334,000.00	76%
11(P)	17	00	0003			2	1	5			CONTRIBUCIONES A LA SEGURIDAD SOCIAL					11,389,811.00	0.00	0.00	11,389,811.00	0.00	2,777,410.86	2,777,410.86	24%	8,612,400.14	75%
11(P)	17	00	0003			2	1	5	1		Contribuciones al seguro de salud					5,247,158.00	0.00	0.00	5,247,158.00	0.00	1,280,378.64	1,280,378.64	24%	3,966,779.36	76%
11(P)	17	00	0003			2	1	5	1	01	Contribuciones al seguro de salud	3.2.99	20	1955	100	5,247,158.00	0.00	0.00	5,247,158.00	0.00	1,280,378.64	1,280,378.64	24%	3,966,779.36	76%
11(P)	17	00	0003			2	1	5	2		Contribuciones al seguro de pensiones					5,254,559.00	0.00	0.00	5,254,559.00	0.00	1,282,184.54	1,282,184.54	24%	3,972,374.46	76%
11(P)	17	00	0003			2	1	5	2	01	Contribuciones al seguro de pensiones	3.2.99	20	1955	100	5,254,559.00	0.00	0.00	5,254,559.00	0.00	1,282,184.54	1,282,184.54	24%	3,972,374.46	76%
11(P)	17	00	0003			2	1	5	3		Contribuciones al seguro de riesgo laboral					888,094.00	0.00	0.00	888,094.00	0.00	214,847.68	214,847.68	24%	673,246.32	76%
11(P)	17	00	0003			2	1	5	3	01	Contribuciones al seguro de riesgo laboral	3.2.99	20	1955	100	888,094.00	0.00	0.00	888,094.00	0.00	214,847.68	214,847.68	24%	673,246.32	76%
11(P)	17	00	0005								Seguridad y vigilancia de los espacios públicos					126,267,661.00	0.00	12,134,780.28	138,402,441.28	0.00	30,607,575.22	30,607,575.22	22%	107,794,866.06	78%
11(P)	17	00	0005								GASTOS					126,267,661.00	0.00	12,134,780.28	138,402,441.28	0.00	30,607,575.22	30,607,575.22	22%	107,794,866.06	78%
11(P)	17	00	0005			2					REMUNERACIONES Y CONTRIBUCIONES					126,267,661.00	0.00	12,134,780.28	138,402,441.28	0.00	30,607,575.22	30,607,575.22	22%	107,794,866.06	78%
11(P)	17	00	0005			2	1				REMUNERACIONES					126,267,661.00	0.00	12,134,780.28	138,402,441.28	0.00	30,607,575.22	30,607,575.22	22%	107,794,866.06	78%
11(P)	17	00	0005			2	1	1			Remuneraciones al personal fijo					101,759,028.00	0.00	0.00	101,759,028.00	0.00	25,080,674.49	25,080,674.49	25%	76,678,353.51	76%
11(P)	17	00	0005			2	1	1	1	01	Sueldos empleados fijos	1.4.01	20	1955	100	101,759,028.00	0.00	0.00	101,759,028.00	0.00	25,080,674.49	25,080,674.49	25%	76,678,353.51	76%
11(P)	17	00	0005			2	1	1	2		Remuneraciones al personal de carácter temporal					0.00	0.00	11,253,116.28	11,253,116.28	0.00	1,686,206.90	1,686,206.90	15%	9,566,909.38	76%
11(P)	17	00	0005			2	1	1	2	08	Empleados temporales	1.4.01	10	0100	100	0.00	0.00	10,579,968.00	10,579,968.00	0.00	1,686,206.90	1,686,206.90	16%	8,893,761.10	76%
11(P)	17	00	0005			2	1	1	2	08	Empleados temporales	1.4.01	40	9992	103	0.00	0.00	673,148.28	673,148.28	0.00	0.00	0.00	0%	673,148.28	76%
11(P)	17	00	0005			2	1	1	4		Sueldo anual no.13					6,979,919.00	0.00	881,664.00	7,861,583.00	0.00	0.00	0.00	0%	7,861,583.00	76%
11(P)	17	00	0005			2	1	1	4	01	Sueldo Anual No. 13	1.4.01	10	0100	100	0.00	0.00	881,664.00	881,664.00	0.00	0.00	0.00	0%	881,664.00	76%
11(P)	17	00	0005			2	1	1	4	01	Sueldo Anual No. 13	1.4.01	20	1955	100	6,979,919.00	0.00	0.00	6,979,919.00	0.00	0.00	0.00	0%	6,979,919.00	76%
11(P)	17	00	0005			2	1	2			SOBRESUELDOS					1,868,000.00	0.00	0.00	1,868,000.00	0.00	0.00	0.00	0%	1,868,000.00	75%
11(P)	17	00	0005			2	1	2	2		Compensación					1,868,000.00	0.00	0.00	1,868,000.00	0.00	0.00	0.00	0%	1,868,000.00	76%
11(P)	17	00	0005			2	1	2	2	08	Compensaciones especiales	1.4.01	20	1955	100	1,868,000.00	0.00	0.00	1,868,000.00	0.00	0.00	0.00	0%	1,868,000.00	76%
11(P)	17	00	0005			2	1	5			CONTRIBUCIONES A LA SEGURIDAD SOCIAL					15,660,714.00	0.00	0.00	15,660,714.00	0.00	3,840,693.83	3,840,693.83	25%	11,820,020.17	75%
11(P)	17	00	0005			2	1	5	1		Contribuciones al seguro de salud					7,214,715.00	0.00	0.00	7,214,715.00	0.00	1,769,930.43	1,769,930.43	25%	5,444,784.57	76%
11(P)	17	00	0005			2	1	5	1	01	Contribuciones al seguro de salud	1.4.01	20	1955	100	7,214,715.00	0.00	0.00	7,214,715.00	0.00	1,769,930.43	1,769,930.43	25%	5,444,784.57	76%
11(P)	17	00	0005			2	1	5	2		Contribuciones al seguro de pensiones					7,224,891.00	0.00	0.00	7,224,891.00	0.00	1,772,426.78	1,772,426.78	25%	5,452,464.22	76%
11(P)	17	00	0005			2	1	5	2	01	Contribuciones al seguro de pensiones	1.4.01	20	1955	100	7,224,891.00	0.00	0.00	7,224,891.00	0.00	1,772,426.78	1,772,426.78	25%	5,452,464.22	76%
11(P)	17	00	0005			2	1	5	3		Contribuciones al seguro de riesgo laboral					1,221,108.00	0.00	0.00	1,221,108.00	0.00	298,336.62	298,336.62	24%	922,771.38	76%
11(P)	17	00	0005			2	1	5	3	01	Contribuciones al seguro de riesgo laboral	1.4.01	20	1955	100	1,221,108.00	0.00	0.00	1,221,108.00	0.00	298,336.62	298,336.62	24%	922,771.38	76%
12(S)											SERVICIO					2,776,484,964.00	0.00	268,171,371.53	3,044,656,335.53	0.00	592,800,921.54	592,800,921.54	19%	2,451,855,413.99	81%
12(S)	01										Actividades Centrales					463,295,000.00	0.00	58,557,422.92	521,852,422.92	0.00	98,164,378.06	98,164,378.06	19%	423,688,044.86	74%
12(S)	01	00									N/A					463,295,000.00	0.00	58,557,422.92	521,852,422.92	0.00	98,164,378.06	98,164,378.06	19%	423,688,044.86	74%
12(S)	01	00	0001								Dirección y coordinación					5,350,000.00	0.00	0.00	5,350,000.00	0.00	1,548,684.62	1,548,684.62	8%	19,031,315.38	74%
12(S)	01	00	0001			2					GASTOS					5,350,000.00	0.00	0.00	5,350,000.00	0.00	1,548,684.62	1,548,684.62	8%	19,031	

MINISTERIO DE HACIENDA
CENTRALIZACIÓN DE LA INFORMACIÓN FINANCIERA DEL ESTADO
EJECUCIÓN DE LOS GASTOS Y APLICACIONES FINANCIERAS POR DESTINO DE FONDOS Y ESTRUCTURA
CORRESPONDIENTE AL TRIMESTRE 1 (ENERO-MARZO) DEL AÑO 2024

FORM. EP-04						DESTINO DE FONDO: TODOS																			
CODIGO DEL CAPITULO: 7001						ESTADO: Aprobado																			
DENOMINACION: AYUNTAMIENTO DEL DISTRITO NACIONAL						ESTADO CIERRE: ABIERTO																			
DESTINO DE FONDO	Estructura				CODIGO SNP	Clasificador de Gasto					FUNCION	FUENTE FINANCIAMIENTO	FUENTE ESPECIFICA	ORGANISMO FINANCIADOR	Presupuesto				Devengado						
	Partida no Asignada a Programa	PROGRAMA	PROYECTO	ACTIVIDAD/OBRA		TIPO	CONCEPTO	CUENTA	SUBCUENTA	AUXILIAR					DENOMINACION DEL GASTO	Original	Modificaciones Anteriores	Modificación Trimestral	Vigente	Acumulado Anterior	Trimestre	A la fecha	% Devengado a la fecha	Balance Disponible Trimestral	% Balance Disponible
1	2	3	4	5	6	7	8	9	10	11	12	13	14	15	16	17	18	19	20= 17 + 18 + 19	21	22	23	24 = 23 / 20	25= 20-23	26 = 25 / 20
12(S)	01	00	0001			2	2	2	1		Publicidad y propaganda	1.1.02	20	1955	100	0.00	0.00	40,000.00	40,000.00	0.00	40,000.00	40,000.00	100%	0.00	74%
12(S)	01	00	0001			2	2	2	3	02	Promoción y patrocinio	1.1.02	20	1955	100	0.00	0.00	40,000.00	40,000.00	0.00	40,000.00	40,000.00	100%	0.00	74%
12(S)	01	00	0001			2	2	2	3		VIÁTICOS					1,760,000.00	0.00	9,230,000.00	10,990,000.00	0.00	1,283,107.16	1,283,107.16	12%	9,706,892.84	74%
12(S)	01	00	0001			2	2	2	3	1	Viáticos dentro del país					100,000.00	0.00	100,000.00	100,000.00	0.00	0.00	0.00	0%	100,000.00	74%
12(S)	01	00	0001			2	2	2	3	01	Viáticos dentro del país	1.1.02	20	1955	100	100,000.00	0.00	100,000.00	100,000.00	0.00	0.00	0.00	0%	100,000.00	74%
12(S)	01	00	0001			2	2	2	3	2	Viáticos fuera del país					1,660,000.00	0.00	9,230,000.00	10,890,000.00	0.00	1,283,107.16	1,283,107.16	12%	9,606,892.84	74%
12(S)	01	00	0001			2	2	2	3	01	Viaticos fuera del país	1.1.02	20	1955	100	1,660,000.00	0.00	9,230,000.00	10,890,000.00	0.00	53,190.00	53,190.00	3%	1,606,810.00	74%
12(S)	01	00	0001			2	2	2	3	02	Viaticos fuera del país	1.1.02	30	9996	102	0.00	0.00	9,230,000.00	9,230,000.00	0.00	1,229,917.16	1,229,917.16	13%	8,000,082.84	74%
12(S)	01	00	0001			2	2	2	4		TRANSPORTE Y ALMACENAJE					1,200,000.00	0.00	6,000,000.00	7,200,000.00	0.00	26,828.00	26,828.00	0%	7,173,172.00	74%
12(S)	01	00	0001			2	2	2	4	1	Pasajes y gastos de transporte					1,200,000.00	0.00	6,000,000.00	7,200,000.00	0.00	26,828.00	26,828.00	0%	7,173,172.00	74%
12(S)	01	00	0001			2	2	2	4	01	Pasajes y gastos de transporte	1.1.02	20	1955	100	1,200,000.00	0.00	6,000,000.00	7,200,000.00	0.00	26,828.00	26,828.00	2%	1,173,172.00	74%
12(S)	01	00	0001			2	2	2	4	01	Pasajes y gastos de transporte	1.1.02	30	9996	102	0.00	0.00	6,000,000.00	6,000,000.00	0.00	0.00	0.00	0%	6,000,000.00	74%
12(S)	01	00	0001			2	2	2	8		OTROS SERVICIOS NO INCLUIDOS EN CONCEPTOS ANTERIORES					1,050,000.00	0.00	1,050,000.00	1,050,000.00	0.00	141,600.00	141,600.00	13%	908,400.00	74%
12(S)	01	00	0001			2	2	2	8	7	Servicios Técnicos y Profesionales					1,050,000.00	0.00	1,050,000.00	1,050,000.00	0.00	141,600.00	141,600.00	13%	908,400.00	74%
12(S)	01	00	0001			2	2	2	8	06	Otros servicios técnicos profesionales	1.1.02	20	1955	100	1,050,000.00	0.00	1,050,000.00	1,050,000.00	0.00	141,600.00	141,600.00	13%	908,400.00	74%
12(S)	01	00	0001			2	2	2	3		MATERIALES Y SUMINISTROS					1,340,000.00	0.00	-40,000.00	1,300,000.00	0.00	57,149.46	57,149.46	4%	1,242,850.54	74%
12(S)	01	00	0001			2	2	2	3	1	ALIMENTOS Y PRODUCTOS AGROFORESTALES					1,240,000.00	0.00	-40,000.00	1,200,000.00	0.00	57,149.46	57,149.46	5%	1,142,850.54	74%
12(S)	01	00	0001			2	2	2	3	1	Alimentos y bebidas para personas					1,240,000.00	0.00	-40,000.00	1,200,000.00	0.00	57,149.46	57,149.46	5%	1,142,850.54	74%
12(S)	01	00	0001			2	2	2	3	01	Alimentos y bebidas para personas	1.1.02	20	1955	100	1,240,000.00	0.00	-40,000.00	1,200,000.00	0.00	57,149.46	57,149.46	5%	1,142,850.54	74%
12(S)	01	00	0001			2	2	2	3	2	TEXTILES Y VESTUARIOS					100,000.00	0.00	0.00	100,000.00	0.00	0.00	0.00	0%	100,000.00	74%
12(S)	01	00	0001			2	2	2	3	2	Prendas y accesorios de vestir					100,000.00	0.00	0.00	100,000.00	0.00	0.00	0.00	0%	100,000.00	74%
12(S)	01	00	0001			2	2	2	3	03	Prendas y accesorios de vestir	1.1.02	20	1955	100	100,000.00	0.00	0.00	100,000.00	0.00	0.00	0.00	0%	100,000.00	74%
12(S)	01	00	0002								Gestión administrativa y financiera					425,795,000.00	0.00	36,127,422.92	461,922,422.92	0.00	91,027,986.68	91,027,986.68	20%	370,894,436.24	74%
12(S)	01	00	0002								GASTOS					425,795,000.00	0.00	36,127,422.92	461,922,422.92	0.00	91,027,986.68	91,027,986.68	20%	370,894,436.24	74%
12(S)	01	00	0002			2	2	2	2		CONTRATACIÓN DE SERVICIOS					425,795,000.00	0.00	36,127,422.92	461,922,422.92	0.00	91,027,986.68	91,027,986.68	20%	370,894,436.24	74%
12(S)	01	00	0002			2	2	2	1		SERVICIOS BÁSICOS					362,750,000.00	0.00	32,474,006.92	395,179,006.92	0.00	81,053,087.84	81,053,087.84	21%	314,125,919.08	74%
12(S)	01	00	0002			2	2	2	1	3	Teléfono local					23,450,000.00	0.00	0.00	23,450,000.00	0.00	6,212,569.34	6,212,569.34	26%	17,237,430.66	74%
12(S)	01	00	0002			2	2	2	1	01	Teléfono local	1.1.02	20	1955	100	20,600,000.00	0.00	0.00	20,600,000.00	0.00	5,652,626.54	5,652,626.54	27%	14,947,373.46	74%
12(S)	01	00	0002			2	2	2	1	7	Agua					2,850,000.00	0.00	0.00	2,850,000.00	0.00	559,942.80	559,942.80	20%	2,290,057.20	74%
12(S)	01	00	0002			2	2	2	1	07	Agua	1.1.02	20	1955	100	2,850,000.00	0.00	0.00	2,850,000.00	0.00	559,942.80	559,942.80	20%	2,290,057.20	74%
12(S)	01	00	0002			2	2	2	2		PUBLICIDAD, IMPRESIÓN Y ENCUADERNACIÓN					44,955,000.00	0.00	5,637,890.00	50,592,890.00	0.00	2,825,899.46	2,825,899.46	6%	47,766,990.54	74%
12(S)	01	00	0002			2	2	2	2	1	Publicidad y propaganda					41,000,000.00	0.00	5,278,400.00	46,278,400.00	0.00	2,375,225.84	2,375,225.84	5%	43,903,174.16	74%
12(S)	01	00	0002			2	2	2	2	01	Publicidad y propaganda	1.1.02	30	9998	102	0.00	0.00	0.00	0.00	0.00	0.00	0.00	0%	0.00	74%
12(S)	01	00	0002			2	2	2	2	01	Publicidad y propaganda	1.1.02	20	1955	100	41,000,000.00	0.00	0.00	41,000,000.00	0.00	1,474,493.96	1,474,493.96	4%	39,525,506.04	74%
12(S)	01	00	0002			2	2	2	2	01	Publicidad y propaganda	1.1.02	30	9996	102	0.00	0.00	4,000,000.00	4,000,000.00	0.00	782,331.88	782,331.88	20%	3,217,668.12	74%
12(S)	01	00	0002			2	2	2	2	02	Promoción y patrocinio	1.1.01	20	1955	100	0.00	0.00	0.00	0.00	0.00	0.00	0.00	0%	0.00	74%
12(S)	01	00	0002			2	2	2	2	02	Promoción y patrocinio	1.1.02	30	9998	102	0.00	0.00	1,160,000.00	1,160,000.00	0.00	0.00	0.00	0%	1,160,000.00	74%
12(S)	01	00	0002			2	2	2	2	02	Promoción y patrocinio	1.1.02	20	1955	100	0.00	0.00	118,400.00	118,400.00	0.00	118,400.00	118,400.00	100%	0.00	74%
12(S)	01	00	0002			2	2	2	2	2	Impresión, encuadernación y rotulación					3,955,000.00	0.00	359,490.00	4,314,490.00	0.00	450,673.62	450,673.62	10%	3,863,816.38	74%
12(S)	01	00	0002			2	2	2	2	01	Impresión, encuadernación y rotulación	1.1.02	30	9998	102	0.00	0.00	400,000.00	400,000.00	0.00	0.00	0.00	0%	400,000.00	74%
12(S)	01	00	0002			2	2	2	2	02	Impresión, encuadernación y rotulación	1.1.02	20	1955	100	3,955,000.00	0.00	-40,510.00	3,914,490.00	0.00	450,673.62	450,673.62	12%	3,463,816.38	74%
12(S)	01	00	0002			2	2	2	3		VIÁTICOS					1,145,000.00	0.00	0.00	1,145,000.00	0.00	88,854.00	88,854.00	8%	1,056,146.00	74%
12(S)	01	00	0002			2	2	2	3	2	Viáticos fuera del país					1,145,000.00	0.00	0.00	1,145,000.00	0.00	88,854.00	88,854.00	8%	1,056,146.00	74%
12(S)	01	00	0002			2	2	2	3	02	Viaticos fuera del país	1.1.02	20	1955	100	1,145,000.00									

MINISTERIO DE HACIENDA
CENTRALIZACIÓN DE LA INFORMACIÓN FINANCIERA DEL ESTADO
EJECUCIÓN DE LOS GASTOS Y APLICACIONES FINANCIERAS POR DESTINO DE FONDOS Y ESTRUCTURA
CORRESPONDIENTE AL TRIMESTRE 1 (ENERO-MARZO) DEL AÑO 2024

FORM. EP-04

CODIGO DEL CAPITULO: 7001 **DESTINO DE FONDO:** TODOS

DENOMINACION: AYUNTAMIENTO DEL DISTRITO NACIONAL **ESTADO:** Aprobado

ESTADO CIERRE: ABIERTO

DESTINO DE FONDO	Estructura					CODIGO SNIP	Clasificador de Gasto					FUNCION	FUENTE FINANCIAMIENTO	FUENTE ESPECIFICA	ORGANISMO FINANCIADOR	Presupuesto				Devengado					
	Partida no Asignada a Programa	PROGRAMA	PROYECTO	ACTIVIDAD/OBRA	TIPO		CONCEPTO	CUENTA	SUBCUENTA	AJUDICIAL	DENOMINACION DEL GASTO					Original	Modificaciones Anteriores	Modificación Trimestral	Vigente	Acumulado Anterior	Trimestre	A la fecha	% Devengado a la fecha	Balance Disponible Trimestral	% Balance Disponible
12(S)	01	00	0002		2	2	4	2	01	Fletes	1.1.02	20	1955	100	300,000.00	0.00	0.00	300,000.00	0.00	0.00	0.00	0%	300,000.00	74%	
12(S)	01	00	0002		2	2	5			ALQUILERES Y RENTAS	1.1.02	20	1955	100	17,050,000.00	0.00	1,096,800.00	18,146,800.00	0.00	1,583,235.50	1,583,235.50	9%	16,563,564.50	74%	
12(S)	01	00	0002		2	2	5	1		Alquileres y rentas de edificaciones y locales	1.1.02	20	1955	100	6,200,000.00	0.00	6,200,000.00	6,200,000.00	0.00	1,580,757.50	1,580,757.50	25%	4,619,242.50	74%	
12(S)	01	00	0002		2	2	5	4	01	Alquileres y rentas de edificaciones y locales	1.1.02	20	1955	100	6,200,000.00	0.00	6,200,000.00	6,200,000.00	0.00	1,580,757.50	1,580,757.50	25%	4,619,242.50	74%	
12(S)	01	00	0002		2	2	5	4	01	Alquileres de equipos de transporte, tracción y elevación	1.1.02	20	1955	100	200,000.00	0.00	200,000.00	200,000.00	0.00	0.00	0.00	0%	200,000.00	74%	
12(S)	01	00	0002		2	2	5	4	01	Alquileres de equipos de transporte, tracción y elevación	1.1.02	20	1955	100	200,000.00	0.00	200,000.00	200,000.00	0.00	0.00	0.00	0%	200,000.00	74%	
12(S)	01	00	0002		2	2	5	8	01	Otros alquileres	1.1.02	20	1955	100	1,650,000.00	0.00	-88,200.00	1,561,800.00	0.00	2,478.00	2,478.00	0%	1,559,322.00	74%	
12(S)	01	00	0002		2	2	5	8	01	Otros alquileres y arrendamientos por derechos de usos	1.1.02	20	1955	100	1,650,000.00	0.00	-88,200.00	1,561,800.00	0.00	2,478.00	2,478.00	0%	1,559,322.00	74%	
12(S)	01	00	0002		2	2	5	9		Derecho de uso	1.1.02	20	1955	100	9,000,000.00	0.00	1,185,000.00	10,185,000.00	0.00	0.00	0.00	0%	10,185,000.00	74%	
12(S)	01	00	0002		2	2	5	9	01	Licencias Informáticas	1.1.02	30	9998	102	0.00	0.00	1,185,000.00	1,185,000.00	0.00	0.00	0.00	0%	1,185,000.00	74%	
12(S)	01	00	0002		2	2	5	9	01	Licencias Informáticas	1.1.02	20	1955	100	9,000,000.00	0.00	0.00	9,000,000.00	0.00	0.00	0.00	0%	9,000,000.00	74%	
12(S)	01	00	0002		2	2	6			SEGUROS	1.1.02	20	1955	100	43,200,000.00	0.00	9,831,762.31	53,031,762.31	0.00	19,329,490.72	19,329,490.72	36%	33,702,271.59	74%	
12(S)	01	00	0002		2	2	6	2		Seguro de bienes muebles	1.1.02	20	1955	100	7,200,000.00	0.00	9,010,565.19	9,010,565.19	0.00	9,010,565.19	9,010,565.19	98%	189,434.81	74%	
12(S)	01	00	0002		2	2	6	2	01	Seguro de bienes muebles	1.1.02	20	1955	100	7,200,000.00	0.00	9,010,565.19	9,010,565.19	0.00	9,010,565.19	9,010,565.19	100%	0.00	74%	
12(S)	01	00	0002		2	2	6	2	01	Seguro de bienes muebles	1.1.02	30	9996	102	0.00	0.00	2,000,000.00	2,000,000.00	0.00	1,810,565.19	1,810,565.19	91%	189,434.81	74%	
12(S)	01	00	0002		2	2	6	3		Seguros de personas	1.1.02	20	1955	100	36,000,000.00	0.00	7,831,762.31	43,831,762.31	0.00	10,318,925.53	10,318,925.53	24%	33,512,836.78	74%	
12(S)	01	00	0002		2	2	6	3	01	Seguros de personas	1.1.02	10	0100	100	0.00	0.00	6,000,000.00	6,000,000.00	0.00	0.00	0.00	0%	6,000,000.00	74%	
12(S)	01	00	0002		2	2	6	3	01	Seguros de personas	1.1.02	40	9992	103	0.00	0.00	1,831,762.31	1,831,762.31	0.00	609,397.17	609,397.17	33%	1,222,365.14	74%	
12(S)	01	00	0002		2	2	6	3	01	Seguros de personas	1.1.02	20	1955	100	36,000,000.00	0.00	0.00	36,000,000.00	0.00	9,709,528.36	9,709,528.36	27%	26,290,471.64	74%	
12(S)	01	00	0002		2	2	7			SERVICIOS DE CONSERVACIÓN, REPARACIONES MENORES E Contratación de mantenimiento y reparaciones menores	1.1.02	20	1955	100	5,000,000.00	0.00	6,695,000.00	11,695,000.00	0.00	2,403,327.70	2,403,327.70	21%	9,291,672.30	74%	
12(S)	01	00	0002		2	2	7	1		Contratación de mantenimiento y reparaciones menores	1.1.02	20	1955	100	4,800,000.00	0.00	5,200,000.00	10,000,000.00	0.00	2,374,547.50	2,374,547.50	24%	7,625,452.50	74%	
12(S)	01	00	0002		2	2	7	1	02	Mantenimientos y reparaciones especiales	1.1.02	20	1955	100	4,800,000.00	0.00	-100,000.00	4,700,000.00	0.00	1,101,160.26	1,101,160.26	23%	3,598,839.74	74%	
12(S)	01	00	0002		2	2	7	1	02	Mantenimientos y reparaciones especiales	1.1.02	30	9996	102	0.00	0.00	5,300,000.00	5,300,000.00	0.00	1,273,387.24	1,273,387.24	24%	4,026,612.76	74%	
12(S)	01	00	0002		2	2	7	2		Mantenimiento y reparación de maquinarias y equipos	1.1.02	20	1955	100	200,000.00	0.00	1,495,000.00	1,695,000.00	0.00	28,780.20	28,780.20	2%	1,666,219.80	74%	
12(S)	01	00	0002		2	2	7	2	01	Mantenimiento y reparación de mobiliarios y equipos de oficina	1.1.02	20	1955	100	200,000.00	0.00	200,000.00	200,000.00	0.00	28,780.20	28,780.20	14%	171,219.80	74%	
12(S)	01	00	0002		2	2	7	2	06	Mantenimiento y reparación de equipos de transporte, tracción y	1.1.02	10	0100	100	0.00	0.00	1,495,000.00	1,495,000.00	0.00	0.00	0.00	0%	1,495,000.00	74%	
12(S)	01	00	0002		2	2	8			OTROS SERVICIOS NO INCLUIDOS EN CONCEPTOS ANTERIORES	1.1.02	20	1955	100	226,710,000.00	0.00	9,212,554.61	235,922,554.61	0.00	48,559,804.42	48,559,804.42	21%	187,362,750.19	74%	
12(S)	01	00	0002		2	2	8	1		Gastos y representación judiciales	1.1.02	20	1955	100	7,000,000.00	0.00	0.00	7,000,000.00	0.00	500,000.00	500,000.00	7%	6,500,000.00	74%	
12(S)	01	00	0002		2	2	8	1	01	Gastos judiciales	1.1.02	20	1955	100	7,000,000.00	0.00	0.00	7,000,000.00	0.00	500,000.00	500,000.00	7%	6,500,000.00	74%	
12(S)	01	00	0002		2	2	8	2		Comisiones y gastos	1.1.02	10	0100	100	64,000,000.00	0.00	4,273,954.61	68,273,954.61	0.00	16,768,981.27	16,768,981.27	25%	51,504,973.34	74%	
12(S)	01	00	0002		2	2	8	2	01	Comisiones y gastos	1.1.02	10	0100	100	0.00	0.00	836,000.00	836,000.00	0.00	0.00	0.00	0%	836,000.00	74%	
12(S)	01	00	0002		2	2	8	2	01	Comisiones y gastos	1.1.02	40	9992	103	0.00	0.00	3,437,954.61	3,437,954.61	0.00	0.00	0.00	0%	3,437,954.61	74%	
12(S)	01	00	0002		2	2	8	2	01	Comisiones y gastos	1.1.02	20	1955	100	64,000,000.00	0.00	0.00	64,000,000.00	0.00	16,768,981.27	16,768,981.27	26%	47,231,018.73	74%	
12(S)	01	00	0002		2	2	8	5		Fumigación, lavandería, limpieza e higiene	1.1.02	20	1955	100	1,200,000.00	0.00	0.00	1,200,000.00	0.00	94,400.00	94,400.00	8%	1,105,600.00	74%	
12(S)	01	00	0002		2	2	8	5	01	Fumigación	1.1.02	20	1955	100	1,200,000.00	0.00	0.00	1,200,000.00	0.00	94,400.00	94,400.00	8%	1,105,600.00	74%	
12(S)	01	00	0002		2	2	8	6		Servicio de organización de eventos, festividades y actividades	1.1.02	20	1955	100	7,450,000.00	0.00	-118,400.00	7,331,600.00	0.00	0.00	0.00	0%	7,331,600.00	74%	
12(S)	01	00	0002		2	2	8	6	01	Eventos generales	1.1.02	20	1955	100	6,700,000.00	0.00	0.00	6,700,000.00	0.00	0.00	0.00	0%	6,700,000.00	74%	
12(S)	01	00	0002		2	2	8	6	02	Festividades	1.1.02	20	1955	100	250,000.00	0.00	-118,400.00	131,600.00	0.00	0.00	0.00	0%	131,600.00	74%	
12(S)	01	00	0002		2	2	8	6	03	Actuaciones deportivas	1.1.02	20	1955	100	500,000.00	0.00	0.00	500,000.00	0.00	0.00	0.00	0%	500,000.00	74%	
12(S)	01	00	0002		2	2	8	7		Servicios Técnicos y Profesionales	1.1.02	30	9998	102	146,960,000.00	0.00	5,057,000.00	152,017,000.00	0.00	31,190,423.15	31,190,423.15	21%	120,826,576.85	74%	
12(S)	01	00	0002		2	2	8	7	04	Servicios de capacitación	1.1.02	30	9998	102	0.00	0.00	1,458,000.00	1,458,000.00	0.00	1,436,130.00	1,436,130.00	98%	21,870.00	74%	
12(S)	01	00	0002		2	2	8	7	04	Servicios de capacitación	1.1.02	20	1955	100	3,360,000.00	0.00	-43,000.00	3,317,000.00	0.00	0.00	0.00	0%	3,317,000.00	74%	
12(S)	01	00	0002		2	2	8	7	05	Servicios de informática y sistemas computarizados	1.1.02	30	9998	102											

MINISTERIO DE HACIENDA
CENTRALIZACIÓN DE LA INFORMACIÓN FINANCIERA DEL ESTADO
EJECUCIÓN DE LOS GASTOS Y APLICACIONES FINANCIERAS POR DESTINO DE FONDOS Y ESTRUCTURA
CORRESPONDIENTE AL TRIMESTRE 1 (ENERO-MARZO) DEL AÑO 2024

FORM. EP-04						DESTINO DE FONDO: TODOS																			
CODIGO DEL CAPITULO: 7001						ESTADO: Aprobado																			
DENOMINACION: AYUNTAMIENTO DEL DISTRITO NACIONAL						ESTADO CIERRE: ABIERTO																			
DESTINO DE FONDO	Estructura				CODIGO SNP	Clasificador de Gasto					FUNCION	FUENTE FINANCIAMIENTO	FUENTE ESPECIFICA	ORGANISMO FINANCIADOR	Presupuesto				Devengado						
	Partida no Asignada a Programa	PROGRAMA	PROYECTO	ACTIVIDAD/OBRA		TIPO	CONCEPTO	CUENTA	SUBCUENTA	AUXILIAR					DENOMINACION DEL GASTO	Original	Modificaciones Anteriores	Modificación Trimestral	Vigente	Acumulado Anterior	Trimestre	A la fecha	% Devengado a la fecha	Balance Disponible Trimestral	% Balance Disponible
1	2	3	4	5	6	7	8	9	10	11	12	13	14	15	16	17	18	19	20= 17 + 18 + 19	21	22	23	24 = 23 / 20	25= 20-23	26 = 25 / 20
12(S)	01	00	0002			2	3	9	4		Útiles destinados a actividades deportivas, culturales y	1.1.02	20	1955	100	100,000.00	0.00	0.00	100,000.00	0.00	0.00	0.00	0%	100,000.00	74%
12(S)	01	00	0002			2	3	9	4	01	Útiles destinados a actividades deportivas, culturales y recreativas	1.1.02	20	1955	100	100,000.00	0.00	0.00	100,000.00	0.00	0.00	0.00	0%	100,000.00	74%
12(S)	01	00	0002			2	3	9	5		Útiles de cocina y comedor	1.1.02	20	1955	100	225,000.00	0.00	0.00	225,000.00	0.00	6,318.90	6,318.90	3%	218,681.10	74%
12(S)	01	00	0002			2	3	9	5	01	Útiles de cocina y comedor	1.1.02	20	1955	100	225,000.00	0.00	0.00	225,000.00	0.00	6,318.90	6,318.90	3%	218,681.10	74%
12(S)	01	00	0002			2	3	9	6		Productos eléctricos y afines	1.1.02	20	1955	100	0.00	0.00	100,000.00	100,000.00	0.00	0.00	0.00	0%	100,000.00	74%
12(S)	01	00	0002			2	3	9	6	01	Productos eléctricos y afines	1.1.02	20	1955	100	0.00	0.00	100,000.00	100,000.00	0.00	0.00	0.00	0%	100,000.00	74%
12(S)	01	00	0002			2	3	9	8		Repuestos y accesorios menores	1.1.02	20	1955	100	50,000.00	0.00	50,000.00	1,125,000.00	0.00	123,998.89	123,998.89	11%	1,001,001.11	74%
12(S)	01	00	0002			2	3	9	8	01	Repuestos	1.1.02	20	1955	100	1,075,000.00	0.00	50,000.00	1,125,000.00	0.00	123,998.89	123,998.89	11%	1,001,001.11	74%
12(S)	01	00	0002			2	3	9	9		Productos y útiles varios no identificados precedentemente (n.	1.1.02	20	1955	100	3,150,000.00	0.00	-9,000.00	3,141,000.00	0.00	334,079.58	334,079.58	11%	2,806,920.42	74%
12(S)	01	00	0002			2	3	9	9	01	Productos y Útiles Varios n.i.p	1.1.02	20	1955	100	3,150,000.00	0.00	-9,000.00	3,141,000.00	0.00	334,079.58	334,079.58	11%	2,806,920.42	74%
12(S)	01	00	0003								Normas, seguimiento, control y fiscalización de la gestión					32,150,000.00	0.00	7,200,000.00	39,350,000.00	0.00	5,587,706.76	5,587,706.76	14%	33,762,293.24	74%
12(S)	01	00	0003								GASTOS					32,150,000.00	0.00	7,200,000.00	39,350,000.00	0.00	5,587,706.76	5,587,706.76	14%	33,762,293.24	74%
12(S)	01	00	0003			2					CONTRATACIÓN DE SERVICIOS					9,150,000.00	0.00	4,200,000.00	13,350,000.00	0.00	1,107,378.79	1,107,378.79	8%	12,242,621.21	74%
12(S)	01	00	0003			2	2				SERVICIOS BÁSICOS					4,000,000.00	0.00	0.00	4,000,000.00	0.00	623,685.47	623,685.47	16%	3,376,314.53	74%
12(S)	01	00	0003			2	2	1			Teléfono local					4,000,000.00	0.00	0.00	4,000,000.00	0.00	623,685.47	623,685.47	16%	3,376,314.53	74%
12(S)	01	00	0003			2	2	1	3		Teléfono local	1.1.02	20	1955	100	4,000,000.00	0.00	0.00	4,000,000.00	0.00	623,685.47	623,685.47	16%	3,376,314.53	74%
12(S)	01	00	0003			2	2	3			VIÁTICOS					2,000,000.00	0.00	1,500,000.00	3,500,000.00	0.00	265,595.40	265,595.40	8%	3,234,404.60	74%
12(S)	01	00	0003			2	2	3	2		Viáticos fuera del país	1.1.02	20	1955	100	2,000,000.00	0.00	1,500,000.00	3,500,000.00	0.00	265,595.40	265,595.40	8%	3,234,404.60	74%
12(S)	01	00	0003			2	2	3	2	01	Viáticos fuera del país	1.1.02	20	1955	100	2,000,000.00	0.00	0.00	2,000,000.00	0.00	265,595.40	265,595.40	13%	1,734,404.60	74%
12(S)	01	00	0003			2	2	3	2	01	Viáticos fuera del país	1.1.02	30	9996	102	0.00	0.00	1,500,000.00	1,500,000.00	0.00	0.00	0.00	0%	1,500,000.00	74%
12(S)	01	00	0003			2	2	4			TRANSPORTE Y ALMACENAJE					1,500,000.00	0.00	1,000,000.00	2,500,000.00	0.00	218,097.92	218,097.92	9%	2,281,902.08	74%
12(S)	01	00	0003			2	2	4	1		Pasajes y gastos de transporte	1.1.02	20	1955	100	1,500,000.00	0.00	1,000,000.00	2,500,000.00	0.00	218,097.92	218,097.92	9%	2,281,902.08	74%
12(S)	01	00	0003			2	2	4	1	01	Pasajes y gastos de transporte	1.1.02	20	1955	100	1,500,000.00	0.00	0.00	1,500,000.00	0.00	218,097.92	218,097.92	15%	1,281,902.08	74%
12(S)	01	00	0003			2	2	4	1	01	Pasajes y gastos de transporte	1.1.02	30	9996	102	0.00	0.00	1,000,000.00	1,000,000.00	0.00	0.00	0.00	0%	1,000,000.00	74%
12(S)	01	00	0003			2	2	5			ALQUILERES Y RENTAS					50,000.00	0.00	0.00	50,000.00	0.00	0.00	0.00	0%	50,000.00	74%
12(S)	01	00	0003			2	2	5	4		Alquileres de equipos de transporte, tracción y elevación					50,000.00	0.00	0.00	50,000.00	0.00	0.00	0.00	0%	50,000.00	74%
12(S)	01	00	0003			2	2	5	4	01	Alquileres de equipos de transporte, tracción y elevación	1.1.02	20	1955	100	50,000.00	0.00	0.00	50,000.00	0.00	0.00	0.00	0%	50,000.00	74%
12(S)	01	00	0003			2	2	7			SERVICIOS DE CONSERVACIÓN, REPARACIONES MENORES E					0.00	0.00	1,700,000.00	1,700,000.00	0.00	0.00	0.00	0%	1,700,000.00	74%
12(S)	01	00	0003			2	2	7	1		Contratación de mantenimiento y reparaciones menores					0.00	0.00	1,700,000.00	1,700,000.00	0.00	0.00	0.00	0%	1,700,000.00	74%
12(S)	01	00	0003			2	2	7	1	02	Mantenimientos y reparaciones especiales	1.1.02	30	9996	102	0.00	0.00	1,700,000.00	1,700,000.00	0.00	0.00	0.00	0%	1,700,000.00	74%
12(S)	01	00	0003			2	2	8			OTROS SERVICIOS NO INCLUIDOS EN CONCEPTOS ANTERIORES					1,600,000.00	0.00	0.00	1,600,000.00	0.00	0.00	0.00	0%	1,600,000.00	74%
12(S)	01	00	0003			2	2	8	6		Servicio de organización de eventos, festividades y actividades					1,500,000.00	0.00	-97,000.00	1,403,000.00	0.00	0.00	0.00	0%	1,403,000.00	74%
12(S)	01	00	0003			2	2	8	6	01	Eventos generales	1.1.02	20	1955	100	1,500,000.00	0.00	-97,000.00	1,403,000.00	0.00	0.00	0.00	0%	1,403,000.00	74%
12(S)	01	00	0003			2	2	8	7		Servicios Técnicos y Profesionales					100,000.00	0.00	97,000.00	197,000.00	0.00	0.00	0.00	0%	197,000.00	74%
12(S)	01	00	0003			2	2	8	7	06	Otros servicios técnicos profesionales	1.1.02	20	1955	100	100,000.00	0.00	97,000.00	197,000.00	0.00	0.00	0.00	0%	197,000.00	74%
12(S)	01	00	0003			2	3				MATERIALES Y SUMINISTROS					23,000,000.00	0.00	3,000,000.00	26,000,000.00	0.00	4,480,327.97	4,480,327.97	17%	21,519,672.03	74%
12(S)	01	00	0003			2	3	1			ALIMENTOS Y PRODUCTOS AGROFORESTALES					8,000,000.00	0.00	3,000,000.00	11,000,000.00	0.00	1,048,687.95	1,048,687.95	10%	9,951,312.05	74%
12(S)	01	00	0003			2	3	1	1		Alimentos y bebidas para personas	1.1.02	20	1955	100	8,000,000.00	0.00	3,000,000.00	11,000,000.00	0.00	1,048,687.95	1,048,687.95	10%	9,951,312.05	74%
12(S)	01	00	0003			2	3	1	1	01	Alimentos y bebidas para personas	1.1.02	20	1955	100	8,000,000.00	0.00	0.00	8,000,000.00	0.00	1,048,687.95	1,048,687.95	13%	6,951,312.05	74%
12(S)	01	00	0003			2	3	1	1	01	Alimentos y bebidas para personas	1.1.02	30	9996	102	0.00	0.00	3,000,000.00	3,000,000.00	0.00	0.00	0.00	0%	3,000,000.00	74%
12(S)	01	00	0003			2	3	3			PAPEL, CARTÓN E IMPRESOS					50,000.00	0.00	0.00	50,000.00	0.00	0.00	0.00	0%	50,000.00	74%
12(S)	01	00	0003			2	3	3	3		Productos de artes gráficas					50,000.00	0.00	0.00	50,000.00	0.00	0.00	0.00	0%	50,000.00	74%
12(S)	01	00	0003			2	3	3	3	01	Productos de artes gráficas	1.1.02	20	1955	100	50,000.00	0.00	0.00	50,000.00	0.00	0.00	0.00	0%	50,000.00	74%
12(S)	01	00	0003			2	3	7			COMBUSTIBLES, LUBRICANTES, PRODUCTOS QUÍMICOS Y					14,850,000.00	0.00	0.00	14,850,000.00	0.00	3,415,500.00	3,415,500.00	23%	11,434,500.00</	

MINISTERIO DE HACIENDA
CENTRALIZACIÓN DE LA INFORMACIÓN FINANCIERA DEL ESTADO
EJECUCIÓN DE LOS GASTOS Y APLICACIONES FINANCIERAS POR DESTINO DE FONDOS Y ESTRUCTURA
CORRESPONDIENTE AL TRIMESTRE 1 (ENERO-MARZO) DEL AÑO 2024

FORM. EP-04																DESTINO DE FONDO: TODOS									
CODIGO DEL CAPITULO: 7001																ESTADO: Aprobado									
DENOMINACION: AYUNTAMIENTO DEL DISTRITO NACIONAL																ESTADO CIERRE: ABIERTO									
DESTINO DE FONDO	Estructura					CODIGO SNIP	Clasificador de Gasto					FUNCION	FUENTE FINANCIAMIENTO	FUENTE ESPECIFICA	ORGANISMO FINANCIADOR	Presupuesto				Devengado					
	Partida no Asignada a Programa	PROGRAMA	PROYECTO	ACTIVIDAD/OBRA			TIPO	CONCEPTO	CUENTA	SUBCUENTA	AUXILIAR					DENOMINACION DEL GASTO	Original	Modificaciones Anteriores	Modificación Trimestral	Vigente	Acumulado Anterior	Trimestre	A la fecha	% Devengado a la fecha	Balance Disponible Trimestral
1	2	3	4	5	6	7	8	9	10	11	12	13	14	15	16	17	18	19	20= 17 + 18 + 19	21	22	23	24 = 23 / 20	25= 20-23	26 = 25 / 20
12(S)	01		00	0003		2	3	9	2	01	Útiles y materiales de escritorio, oficina e informática	1.1.02	20	1955	100	100,000.00	0.00	0.00	100,000.00	0.00	16,140.02	16,140.02	16%	83,859.98	74%
12(S)		11									Gestión y ejecución de proyectos municipales					0.00	0.00	1,010,968.15	1,010,968.15	0.00	0.00	0.00	0%	1,010,968.15	74%
12(S)		11	00								N/A					0.00	0.00	1,010,968.15	1,010,968.15	0.00	0.00	0.00	0%	1,010,968.15	74%
12(S)		11	00	0002							Coordinación, adquisición y mantenimiento de obras					0.00	0.00	1,010,968.15	1,010,968.15	0.00	0.00	0.00	0%	1,010,968.15	74%
12(S)		11	00	0002												0.00	0.00	1,010,968.15	1,010,968.15	0.00	0.00	0.00	0%	1,010,968.15	74%
12(S)		11	00	0002		2					GASTOS					0.00	0.00	1,010,968.15	1,010,968.15	0.00	0.00	0.00	0%	1,010,968.15	74%
12(S)		11	00	0002		2	2				CONTRATACIÓN DE SERVICIOS					0.00	0.00	1,010,968.15	1,010,968.15	0.00	0.00	0.00	0%	1,010,968.15	74%
12(S)		11	00	0002		2	2	8			OTROS SERVICIOS NO INCLUIDOS EN CONCEPTOS ANTERIORES					0.00	0.00	1,010,968.15	1,010,968.15	0.00	0.00	0.00	0%	1,010,968.15	74%
12(S)		11	00	0002		2	2	8	7		Servicios Técnicos y Profesionales					0.00	0.00	1,010,968.15	1,010,968.15	0.00	0.00	0.00	0%	1,010,968.15	74%
12(S)		11	00	0002		2	2	8	7	06	Otros servicios técnicos profesionales	2.5.03	30	9998	102	0.00	0.00	1,010,968.15	1,010,968.15	0.00	0.00	0.00	0%	1,010,968.15	74%
12(S)		12									Fortalecimiento y gestión de los servicios públicos municipales					2,126,897,464.00	0.00	162,293,119.02	2,289,190,583.02	0.00	465,343,663.60	465,343,663.60	20%	1,823,846,919.42	74%
12(S)		12	00								N/A					2,126,897,464.00	0.00	162,293,119.02	2,289,190,583.02	0.00	465,343,663.60	465,343,663.60	20%	1,823,846,919.42	74%
12(S)		12	00	0001							Servicios de ornato, embellecimiento y conservación de plazas,					550,100,000.00	0.00	550,100,000.00	550,100,000.00	0.00	134,708,637.13	134,708,637.13	24%	415,391,362.87	74%
12(S)		12	00	0001												550,100,000.00	0.00	550,100,000.00	550,100,000.00	0.00	134,708,637.13	134,708,637.13	24%	415,391,362.87	74%
12(S)		12	00	0001		2					GASTOS					550,100,000.00	0.00	550,100,000.00	550,100,000.00	0.00	134,708,637.13	134,708,637.13	24%	415,391,362.87	74%
12(S)		12	00	0001		2	2				CONTRATACIÓN DE SERVICIOS					550,000,000.00	0.00	550,000,000.00	550,000,000.00	0.00	134,708,637.13	134,708,637.13	24%	415,291,362.87	74%
12(S)		12	00	0001		2	2	1			SERVICIOS BÁSICOS					550,000,000.00	0.00	550,000,000.00	550,000,000.00	0.00	134,708,637.13	134,708,637.13	24%	415,291,362.87	74%
12(S)		12	00	0001		2	2	1	6		Electricidad					550,000,000.00	0.00	550,000,000.00	550,000,000.00	0.00	134,708,637.13	134,708,637.13	24%	415,291,362.87	74%
12(S)		12	00	0001		2	2	1	6	01	Energía eléctrica	3.2.99	30	9995	102	550,000,000.00	0.00	550,000,000.00	550,000,000.00	0.00	134,708,637.13	134,708,637.13	24%	415,291,362.87	74%
12(S)		12	00	0001		2	3				MATERIALES Y SUMINISTROS					100,000.00	0.00	100,000.00	100,000.00	0.00	0.00	0.00	0%	100,000.00	74%
12(S)		12	00	0001		2	3	9			PRODUCTOS Y ÚTILES VARIOS					100,000.00	0.00	100,000.00	100,000.00	0.00	0.00	0.00	0%	100,000.00	74%
12(S)		12	00	0001		2	3	9	2		Útiles y materiales de escritorio, oficina, informática,					100,000.00	0.00	100,000.00	100,000.00	0.00	0.00	0.00	0%	100,000.00	74%
12(S)		12	00	0001		2	3	9	2	01	Útiles y materiales de escritorio, oficina e informática	3.2.02	30	9995	102	100,000.00	0.00	100,000.00	100,000.00	0.00	0.00	0.00	0%	100,000.00	74%
12(S)		12	00	0002							Administración y reparación de unidades motorizadas					68,180,000.00	0.00	79,409,119.02	147,589,119.02	0.00	7,168,481.96	7,168,481.96	5%	140,420,637.06	74%
12(S)		12	00	0002												68,180,000.00	0.00	79,409,119.02	147,589,119.02	0.00	7,168,481.96	7,168,481.96	5%	140,420,637.06	74%
12(S)		12	00	0002		2					GASTOS					68,180,000.00	0.00	79,409,119.02	147,589,119.02	0.00	7,168,481.96	7,168,481.96	5%	140,420,637.06	74%
12(S)		12	00	0002		2	2				CONTRATACIÓN DE SERVICIOS					12,450,000.00	0.00	4,566,045.00	17,016,045.00	0.00	1,409,512.63	1,409,512.63	8%	15,606,532.37	74%
12(S)		12	00	0002		2	2	7			SERVICIOS DE CONSERVACIÓN, REPARACIONES MENORES E					12,410,000.00	0.00	4,566,045.00	16,976,045.00	0.00	1,409,512.63	1,409,512.63	8%	15,566,532.37	74%
12(S)		12	00	0002		2	2	7	1		Contratación de mantenimiento y reparaciones menores					810,000.00	0.00	810,000.00	810,000.00	0.00	0.00	0.00	0%	810,000.00	74%
12(S)		12	00	0002		2	2	7	1	02	Mantenimientos y reparaciones especiales	1.1.02	30	9995	102	810,000.00	0.00	810,000.00	810,000.00	0.00	0.00	0.00	0%	810,000.00	74%
12(S)		12	00	0002		2	2	7	2		Mantenimiento y reparación de maquinarias y equipos					11,600,000.00	0.00	4,566,045.00	16,166,045.00	0.00	1,409,512.63	1,409,512.63	9%	14,756,532.37	74%
12(S)		12	00	0002		2	2	7	2	06	Mantenimiento y reparación de equipos de transporte, tracción y	1.1.02	10	0100	100	0.00	0.00	1,495,000.00	1,495,000.00	0.00	0.00	0.00	0%	1,495,000.00	74%
12(S)		12	00	0002		2	2	7	2	06	Mantenimiento y reparación de equipos de transporte, tracción y	1.1.02	30	9995	102	11,000,000.00	0.00	11,000,000.00	11,000,000.00	0.00	1,175,663.58	1,175,663.58	11%	9,824,336.42	74%
12(S)		12	00	0002		2	2	7	2	06	Mantenimiento y reparación de equipos de transporte, tracción y	1.1.02	20	1955	100	600,000.00	0.00	600,000.00	600,000.00	0.00	233,849.05	233,849.05	39%	366,150.95	74%
12(S)		12	00	0002		2	2	7	2	06	Mantenimiento y reparación de equipos de transporte, tracción y	1.1.02	70	7346	612	0.00	0.00	146,045.00	146,045.00	0.00	0.00	0.00	0%	146,045.00	74%
12(S)		12	00	0002		2	2	7	2	06	Mantenimiento y reparación de equipos de transporte, tracción y	3.2.02	10	0100	100	0.00	0.00	2,925,000.00	2,925,000.00	0.00	0.00	0.00	0%	2,925,000.00	74%
12(S)		12	00	0002		2	2	8			OTROS SERVICIOS NO INCLUIDOS EN CONCEPTOS ANTERIORES					40,000.00	0.00	40,000.00	40,000.00	0.00	0.00	0.00	0%	40,000.00	74%
12(S)		12	00	0002		2	2	8	5		Fumigación, lavandería, limpieza e higiene					40,000.00	0.00	40,000.00	40,000.00	0.00	0.00	0.00	0%	40,000.00	74%
12(S)		12	00	0002		2	2	8	5	01	Fumigación	1.1.02	30	9995	102	40,000.00	0.00	40,000.00	40,000.00	0.00	0.00	0.00	0%	40,000.00	74%
12(S)		12	00	0002		2	3				MATERIALES Y SUMINISTROS					55,730,000.00	0.00	74,843,074.02	130,573,074.02	0.00	5,758,969.33	5,758,969.33	4%	124,814,104.69	74%
12(S)		12	00	0002		2	3	1			ALIMENTOS Y PRODUCTOS AGROFORESTALES					350,000.00	0.00	13,277,075.00	13,627,075.00	0.00	1,058,981.47	1,058,981.47	8%	12,568,093.53	74%
12(S)		12	00	0002		2	3	1	1		Alimentos y bebidas para personas					350,000.00	0.00	13,277,075.00	13,627,075.00	0.00	1,058,981.47	1,058,981.47	8%	12,568,093.53	74%
12(S)		12	00	0002		2	3	1	1	01	Alimentos y bebidas para personas	3.2.02	10	0100	100	0.00	0.00	10,000,000.00	10,000,000.00	0.00	0.00	0.00	0%	10,000,000.00	74%
12(S)		12	00	0002		2	3	1	1	01	Alimentos y bebidas para personas	3.2.02	40	9992	103	0.00	0.00	3,277,075.00	3,277,075.00	0.00	1,050,875.00	1,050,875.00	32%	2,226,200.00	74%
12(S)		12	00	0002</																					

MINISTERIO DE HACIENDA
CENTRALIZACIÓN DE LA INFORMACIÓN FINANCIERA DEL ESTADO
EJECUCIÓN DE LOS GASTOS Y APLICACIONES FINANCIERAS POR DESTINO DE FONDOS Y ESTRUCTURA
CORRESPONDIENTE AL TRIMESTRE 1 (ENERO-MARZO) DEL AÑO 2024

FORM. EP-04

CODIGO DEL CAPITULO: 7001 **DESTINO DE FONDO:** TODOS

DENOMINACION: AYUNTAMIENTO DEL DISTRITO NACIONAL **ESTADO:** Aprobado

ESTADO CIERRE: ABIERTO

DESTINO DE FONDO	Estructura					CODIGO SNIP	Clasificador de Gasto					FUNCION	FUENTE FINANCIAMIENTO	FUENTE ESPECIFICA	ORGANISMO FINANCIADOR	Presupuesto				Devengado					
	Partida no Asignada a Programa	PROGRAMA	PROYECTO	ACTIVIDAD/OBRA	TIPO		CONCEPTO	CUENTA	SUBCUENTA	AJUDAR	DENOMINACION DEL GASTO					Original	Modificaciones Anteriores	Modificación Trimestral	Vigente	Acumulado Anterior	Trimestre	A la fecha	% Devengado a la fecha	Balance Disponible Trimestral	% Balance Disponible
12(S)	12	00	0002		2	3	2	3	01	Prendas y accesorios de vestir	3.2.02	40	9992	103	0.00	0.00	3,208,390.00	3,208,390.00	0.00	0.00	0.00	0%	3,208,390.00	74%	
12(S)	12	00	0002		2	3	2	3	01	Prendas y accesorios de vestir	3.2.02	30	9995	102	1,500,000.00	0.00	0.00	1,500,000.00	0.00	0.00	0%	1,500,000.00	74%		
12(S)	12	00	0002		2	3	2	4	01	Calzados	3.2.02	30	9995	102	200,000.00	0.00	0.00	200,000.00	0.00	0.00	0%	200,000.00	74%		
12(S)	12	00	0002		2	3	2	4	01	Calzados	3.2.02	10	0100	100	0.00	0.00	1,231,000.00	1,231,000.00	0.00	0.00	0%	1,231,000.00	74%		
12(S)	12	00	0002		2	3	3	3		PAPEL, CARTÓN E IMPRESOS					0.00	0.00	150,000.00	150,000.00	0.00	19,028.96	19,028.96	13%	130,971.04	74%	
12(S)	12	00	0002		2	3	3	3	2	Papel y cartón	3.2.02	30	9995	102	150,000.00	0.00	150,000.00	150,000.00	0.00	19,028.96	19,028.96	13%	130,971.04	74%	
12(S)	12	00	0002		2	3	3	5	01	Papel y cartón	3.2.02	30	9995	102	0.00	0.00	150,000.00	150,000.00	0.00	19,028.96	19,028.96	13%	130,971.04	74%	
12(S)	12	00	0002		2	3	5	5		CUERO, CAUCHO Y PLÁSTICO					17,580,000.00	0.00	32,312,827.72	49,892,827.72	0.00	0.00	0.00	0%	49,892,827.72	74%	
12(S)	12	00	0002		2	3	5	3	01	Llantas y neumáticos	1.1.02	30	9995	102	7,500,000.00	0.00	7,500,000.00	7,500,000.00	0.00	0.00	0.00	0%	7,500,000.00	74%	
12(S)	12	00	0002		2	3	5	4	01	Llantas y neumáticos	1.1.02	30	9995	102	7,500,000.00	0.00	7,500,000.00	7,500,000.00	0.00	0.00	0.00	0%	7,500,000.00	74%	
12(S)	12	00	0002		2	3	5	4	01	Artículos de caucho	1.1.02	30	9995	102	40,000.00	0.00	40,000.00	40,000.00	0.00	0.00	0.00	0%	40,000.00	74%	
12(S)	12	00	0002		2	3	5	4	01	Artículos de caucho	1.1.02	30	9995	102	40,000.00	0.00	40,000.00	40,000.00	0.00	0.00	0.00	0%	40,000.00	74%	
12(S)	12	00	0002		2	3	5	5	01	Plástico	1.1.02	30	9995	102	10,040,000.00	0.00	32,312,827.72	42,352,827.72	0.00	0.00	0.00	0%	42,352,827.72	74%	
12(S)	12	00	0002		2	3	5	5	01	Plástico	1.1.02	30	9995	102	40,000.00	0.00	40,000.00	40,000.00	0.00	0.00	0.00	0%	40,000.00	74%	
12(S)	12	00	0002		2	3	5	5	01	Plástico	3.2.02	10	0100	100	0.00	0.00	14,000,000.00	14,000,000.00	0.00	0.00	0.00	0%	14,000,000.00	74%	
12(S)	12	00	0002		2	3	5	5	01	Plástico	3.2.02	40	9992	103	0.00	0.00	18,462,827.72	18,462,827.72	0.00	0.00	0.00	0%	18,462,827.72	74%	
12(S)	12	00	0002		2	3	5	5	01	Plástico	3.2.02	30	9995	102	10,000,000.00	0.00	-150,000.00	9,850,000.00	0.00	0.00	0.00	0%	9,850,000.00	74%	
12(S)	12	00	0002		2	3	6	6		PRODUCTOS DE MINERALES, METÁLICOS Y NO METÁLICOS					1,650,000.00	0.00	16,864,102.60	18,514,102.60	0.00	0.00	0.00	0%	18,514,102.60	74%	
12(S)	12	00	0002		2	3	6	3	03	Productos metálicos y sus derivados	1.1.02	30	9995	102	1,650,000.00	0.00	16,864,102.60	18,514,102.60	0.00	0.00	0.00	0%	18,514,102.60	74%	
12(S)	12	00	0002		2	3	6	3	04	Herramientas menores	1.1.02	30	9995	102	250,000.00	0.00	250,000.00	250,000.00	0.00	0.00	0.00	0%	250,000.00	74%	
12(S)	12	00	0002		2	3	6	3	04	Herramientas menores	3.2.02	10	0100	100	0.00	0.00	3,904,300.00	3,904,300.00	0.00	0.00	0.00	0%	3,904,300.00	74%	
12(S)	12	00	0002		2	3	6	3	04	Herramientas menores	3.2.02	40	9992	103	0.00	0.00	6,105,700.66	6,105,700.66	0.00	0.00	0.00	0%	6,105,700.66	74%	
12(S)	12	00	0002		2	3	6	3	04	Herramientas menores	3.2.02	30	9995	102	500,000.00	0.00	500,000.00	500,000.00	0.00	0.00	0.00	0%	500,000.00	74%	
12(S)	12	00	0002		2	3	6	3	06	Productos metálicos	1.1.02	30	9995	102	900,000.00	0.00	900,000.00	900,000.00	0.00	0.00	0.00	0%	900,000.00	74%	
12(S)	12	00	0002		2	3	6	3	06	Productos metálicos	3.2.02	40	9992	103	0.00	0.00	6,854,101.94	6,854,101.94	0.00	0.00	0.00	0%	6,854,101.94	74%	
12(S)	12	00	0002		2	3	7	7		COMBUSTIBLES, LUBRICANTES, PRODUCTOS QUÍMICOS Y					28,600,000.00	0.00	28,600,000.00	28,600,000.00	0.00	4,483,440.00	4,483,440.00	16%	24,116,560.00	74%	
12(S)	12	00	0002		2	3	7	1		Combustibles y lubricantes					28,500,000.00	0.00	28,500,000.00	28,500,000.00	0.00	4,483,440.00	4,483,440.00	16%	24,016,560.00	74%	
12(S)	12	00	0002		2	3	7	1	02	Gasoil	1.1.02	30	9995	102	27,000,000.00	0.00	27,000,000.00	27,000,000.00	0.00	4,483,440.00	4,483,440.00	17%	22,516,560.00	74%	
12(S)	12	00	0002		2	3	7	1	05	Aceites y grasas	1.1.02	30	9995	102	1,500,000.00	0.00	1,500,000.00	1,500,000.00	0.00	0.00	0.00	0%	1,500,000.00	74%	
12(S)	12	00	0002		2	3	7	2		Productos químicos y conexos					100,000.00	0.00	100,000.00	100,000.00	0.00	0.00	0.00	0%	100,000.00	74%	
12(S)	12	00	0002		2	3	7	2	06	Pinturas, lacas, barnices, diluyentes y absorbentes para pinturas	1.1.02	30	9995	102	100,000.00	0.00	100,000.00	100,000.00	0.00	0.00	0.00	0%	100,000.00	74%	
12(S)	12	00	0002		2	3	9	9		PRODUCTOS Y ÚTILES VARIOS					5,700,000.00	0.00	2,113,878.70	7,813,878.70	0.00	197,518.90	197,518.90	3%	7,616,359.80	74%	
12(S)	12	00	0002		2	3	9	1		Útiles y materiales de limpieza e higiene					500,000.00	0.00	2,113,878.70	2,613,878.70	0.00	0.00	0.00	0%	2,613,878.70	74%	
12(S)	12	00	0002		2	3	9	1	01	Útiles y materiales de limpieza e higiene	3.2.02	40	9992	103	0.00	0.00	2,113,878.70	2,113,878.70	0.00	0.00	0.00	0%	2,113,878.70	74%	
12(S)	12	00	0002		2	3	9	1	01	Útiles y materiales de limpieza e higiene	3.2.02	30	9995	102	500,000.00	0.00	500,000.00	500,000.00	0.00	0.00	0.00	0%	500,000.00	74%	
12(S)	12	00	0002		2	3	9	2		Útiles y materiales de escritorio, oficina, informática,					100,000.00	0.00	100,000.00	100,000.00	0.00	11,469.98	11,469.98	11%	88,530.02	74%	
12(S)	12	00	0002		2	3	9	2	01	Útiles y materiales de escritorio, oficina e informática	3.2.02	30	9995	102	100,000.00	0.00	100,000.00	100,000.00	0.00	11,469.98	11,469.98	11%	88,530.02	74%	
12(S)	12	00	0002		2	3	9	6		Productos eléctricos y afines					2,500,000.00	0.00	0.00	2,500,000.00	0.00	163,963.88	163,963.88	7%	2,336,036.12	74%	
12(S)	12	00	0002		2	3	9	6	01	Productos eléctricos y afines	1.1.02	30	9995	102	1,000,000.00	0.00	1,000,000.00	1,000,000.00	0.00	0.00	0.00	0%	1,000,000.00	74%	
12(S)	12	00	0002		2	3	9	6	01	Productos eléctricos y afines	1.1.02	20	1955	100	1,500,000.00	0.00	1,500,000.00	1,500,000.00	0.00	163,963.88	163,963.88	11%	1,336,036.12	74%	
12(S)	12	00	0002		2	3	9	8		Repuestos y accesorios menores					1,500,000.00	0.00	0.00	1,500,000.00	0.00	0.00	0%	1,500,000.00	74%		
12(S)	12	00	0002		2	3	9	8	01	Repuestos	1.1.02	30	9995	102	1,500,000.00	0.00	1,500,000.00	1,500,000.00	0.00	0.00	0.00	0%	1,500,000.00	74%	
12(S)	12	00	0002		2	3	9	9		Productos y útiles varios no identificados precedentemente (n.					1,100,000.00	0.00	0.00	1,100,000.00	0.00	22,085.04	22,085.04	2%	1,077,914.96	74%	
12(S)	12	00	0002		2	3	9	9	01	Productos y Útiles Varios n.i.p	1.1.02	30	9995	102	500,000.00	0.00	500,000.00	500,000.00	0.00	0.00	0.00	0%	500,000.00	74%	
12(S)	12	00	0002		2	3	9	9	01	Productos y Útiles Varios n.i.p	3.2.02	30	9995	102	600,000.00	0.00	600,000.00	600,000.00	0.00	22,085.04</					

MINISTERIO DE HACIENDA
CENTRALIZACIÓN DE LA INFORMACIÓN FINANCIERA DEL ESTADO
EJECUCIÓN DE LOS GASTOS Y APLICACIONES FINANCIERAS POR DESTINO DE FONDOS Y ESTRUCTURA
CORRESPONDIENTE AL TRIMESTRE 1 (ENERO-MARZO) DEL AÑO 2024

FORM. EP-04

CODIGO DEL CAPITULO: 7001

DENOMINACION: AYUNTAMIENTO DEL DISTRITO NACIONAL

DESTINO DE FONDO: TODOS
ESTADO: Aprobado
ESTADO CIERRE: ABIERTO

DESTINO DE FONDO	Estructura				CODIGO SNIP	Clasificador de Gasto						FUNCION	FUENTE FINANCIAMIENTO	FUENTE ESPECIFICA	ORGANISMO FINANCIADOR	Presupuesto				Devengado					
	Partida no Asignada a Programa	PROGRAMA	PROYECTO	ACTIVIDAD/OBRA		TIPO	CONCEPTO	CUENTA	SUBCUENTA	AUXILIAR	DENOMINACION DEL GASTO					Original	Modificaciones Anteriores	Modificación Trimestral	Vigente	Acumulado Anterior	Trimestre	A la fecha	% Devengado a la fecha	Balance Disponible Trimestral	% Balance Disponible
1	2	3	4	5	6	7	8	9	10	11	12	13	14	15	16	17	18	19	20= 17 + 18 + 19	21	22	23	24 = 23 / 20	25= 20-23	26 = 25 / 20
12(S)	12	00	0003			2	2				CONTRATACIÓN DE SERVICIOS					1,508,617,464.00	0.00	82,884,000.00	1,591,501,464.00	0.00	323,466,544.51	323,466,544.51	20%	1,268,034,919.49	74%
12(S)	12	00	0003			2	2	1			SERVICIOS BÁSICOS					1,226,272,284.00	0.00	0.00	1,226,272,284.00	0.00	267,805,255.02	267,805,255.02	22%	958,467,028.98	74%
12(S)	12	00	0003			2	2	1	8		Recolección de residuos					1,226,272,284.00	0.00	0.00	1,226,272,284.00	0.00	267,805,255.02	267,805,255.02	22%	958,467,028.98	74%
12(S)	12	00	0003			2	2	1	8	01	Recolección de residuos	3.2.02	50	2006	001	350,000,000.00	0.00	0.00	350,000,000.00	0.00	0.00	0.00	0%	350,000,000.00	74%
12(S)	12	00	0003			2	2	1	8	01	Recolección de residuos	3.2.02	30	9995	102	432,811,065.00	0.00	0.00	432,811,065.00	0.00	252,599,221.02	252,599,221.02	58%	180,211,843.98	74%
12(S)	12	00	0003			2	2	1	8	01	Recolección de residuos	3.2.02	30	9998	102	50,459,886.00	0.00	0.00	50,459,886.00	0.00	0.00	0.00	0%	50,459,886.00	74%
12(S)	12	00	0003			2	2	1	8	01	Recolección de residuos	3.2.02	20	1955	100	95,608,568.00	0.00	0.00	95,608,568.00	0.00	15,206,034.00	15,206,034.00	16%	80,402,534.00	74%
12(S)	12	00	0003			2	2	1	8	01	Recolección de residuos	3.2.02	30	9996	102	297,392,765.00	0.00	0.00	297,392,765.00	0.00	0.00	0.00	0%	297,392,765.00	74%
12(S)	12	00	0003			2	2	2	4		TRANSPORTE Y ALMACENAJE					59,040,000.00	0.00	51,884,000.00	110,924,000.00	0.00	18,217,925.43	18,217,925.43	16%	92,706,074.57	74%
12(S)	12	00	0003			2	2	2	4	2	Fletes					59,040,000.00	0.00	51,884,000.00	110,924,000.00	0.00	18,217,925.43	18,217,925.43	16%	92,706,074.57	74%
12(S)	12	00	0003			2	2	2	4	2	Fletes	3.2.02	10	0100	100	0.00	0.00	0.00	0.00	0.00	0.00	0.00	0%	24,384,000.00	74%
12(S)	12	00	0003			2	2	2	4	2	Fletes	3.2.02	40	9992	103	0.00	0.00	27,500,000.00	27,500,000.00	0.00	500,000.00	500,000.00	2%	27,000,000.00	74%
12(S)	12	00	0003			2	2	2	4	2	Fletes	3.2.02	30	9995	102	59,040,000.00	0.00	0.00	59,040,000.00	0.00	17,717,925.43	17,717,925.43	30%	41,322,074.57	74%
12(S)	12	00	0003			2	2	2	5		ALQUILERES Y RENTAS					209,059,200.00	0.00	31,000,000.00	240,059,200.00	0.00	35,331,300.62	35,331,300.62	15%	204,727,899.38	74%
12(S)	12	00	0003			2	2	2	5	4	Alquileres de equipos de transporte, tracción y elevación					209,059,200.00	0.00	31,000,000.00	240,059,200.00	0.00	35,331,300.62	35,331,300.62	15%	204,727,899.38	74%
12(S)	12	00	0003			2	2	2	5	4	Alquileres de equipos de transporte, tracción y elevación	3.2.02	40	9992	103	0.00	0.00	31,000,000.00	31,000,000.00	0.00	2,379,287.10	2,379,287.10	8%	28,620,712.90	74%
12(S)	12	00	0003			2	2	2	5	4	Alquileres de equipos de transporte, tracción y elevación	3.2.02	30	9995	102	209,059,200.00	0.00	0.00	209,059,200.00	0.00	32,952,013.52	32,952,013.52	16%	176,107,186.48	74%
12(S)	12	00	0003			2	2	2	8		OTROS SERVICIOS NO INCLUIDOS EN CONCEPTOS ANTERIORES					14,245,980.00	0.00	0.00	14,245,980.00	0.00	2,112,063.44	2,112,063.44	15%	12,133,916.56	74%
12(S)	12	00	0003			2	2	2	8	7	Servicios Técnicos y Profesionales					14,245,980.00	0.00	0.00	14,245,980.00	0.00	2,112,063.44	2,112,063.44	15%	12,133,916.56	74%
12(S)	12	00	0003			2	2	2	8	7	Otros servicios técnicos profesionales	3.2.02	30	9995	102	14,245,980.00	0.00	0.00	14,245,980.00	0.00	2,112,063.44	2,112,063.44	15%	12,133,916.56	74%
12(S)	14	00	0002			2	2	2	8	7	Gestión y administración de los servicios funerarios					2,770,000.00	0.00	0.00	2,770,000.00	0.00	3,402.20	3,402.20	0%	2,766,597.80	74%
12(S)	14	00	0002			2	2	2	8	7	N/A					2,770,000.00	0.00	0.00	2,770,000.00	0.00	3,402.20	3,402.20	0%	2,766,597.80	74%
12(S)	14	00	0002			2	2	2	8	7	Servicios de supervisión y administración de cementerios					2,770,000.00	0.00	0.00	2,770,000.00	0.00	3,402.20	3,402.20	0%	2,766,597.80	74%
12(S)	14	00	0002			2	2	2	8	7	GASTOS					2,770,000.00	0.00	0.00	2,770,000.00	0.00	3,402.20	3,402.20	0%	2,766,597.80	74%
12(S)	14	00	0002			2	2	2	8		CONTRATACIÓN DE SERVICIOS					1,050,000.00	0.00	0.00	1,050,000.00	0.00	0.00	0.00	0%	1,050,000.00	74%
12(S)	14	00	0002			2	2	2	7		SERVICIOS DE CONSERVACIÓN, REPARACIONES MENORES E					300,000.00	0.00	0.00	300,000.00	0.00	0.00	0.00	0%	300,000.00	74%
12(S)	14	00	0002			2	2	2	7	2	Mantenimiento y reparación de maquinarias y equipos					300,000.00	0.00	0.00	300,000.00	0.00	0.00	0.00	0%	300,000.00	74%
12(S)	14	00	0002			2	2	2	7	2	Mantenimiento y reparación de equipos de transporte, tracción y	4.3.05	30	9995	102	300,000.00	0.00	0.00	300,000.00	0.00	0.00	0.00	0%	300,000.00	74%
12(S)	14	00	0002			2	2	2	8		OTROS SERVICIOS NO INCLUIDOS EN CONCEPTOS ANTERIORES					750,000.00	0.00	0.00	750,000.00	0.00	0.00	0.00	0%	750,000.00	74%
12(S)	14	00	0002			2	2	2	8	5	Fumigación, lavandería, limpieza e higiene					300,000.00	0.00	0.00	300,000.00	0.00	0.00	0.00	0%	300,000.00	74%
12(S)	14	00	0002			2	2	2	8	5	Fumigación	4.3.05	30	9995	102	300,000.00	0.00	0.00	300,000.00	0.00	0.00	0.00	0%	300,000.00	74%
12(S)	14	00	0002			2	2	2	8	7	Servicios Técnicos y Profesionales					450,000.00	0.00	0.00	450,000.00	0.00	0.00	0.00	0%	450,000.00	74%
12(S)	14	00	0002			2	2	2	8	7	Otros servicios técnicos profesionales	4.3.05	30	9995	102	450,000.00	0.00	0.00	450,000.00	0.00	0.00	0.00	0%	450,000.00	74%
12(S)	14	00	0002			2	2	3			MATERIALES Y SUMINISTROS					1,720,000.00	0.00	0.00	1,720,000.00	0.00	3,402.20	3,402.20	0%	1,716,597.80	74%
12(S)	14	00	0002			2	2	3	1		ALIMENTOS Y PRODUCTOS AGROFORESTALES					200,000.00	0.00	0.00	200,000.00	0.00	1,977.20	1,977.20	1%	198,022.80	74%
12(S)	14	00	0002			2	2	3	1	1	Alimentos y bebidas para personas					200,000.00	0.00	0.00	200,000.00	0.00	1,977.20	1,977.20	1%	198,022.80	74%
12(S)	14	00	0002			2	2	3	1	1	Alimentos y bebidas para personas	4.3.05	30	9995	102	200,000.00	0.00	0.00	200,000.00	0.00	1,977.20	1,977.20	1%	198,022.80	74%
12(S)	14	00	0002			2	2	3	2		TEXTILES Y VESTUARIOS					250,000.00	0.00	0.00	250,000.00	0.00	0.00	0.00	0%	250,000.00	74%
12(S)	14	00	0002			2	2	3	2	3	Prendas y accesorios de vestir					250,000.00	0.00	0.00	250,000.00	0.00	0.00	0.00	0%	250,000.00	74%
12(S)	14	00	0002			2	2	3	2	3	Prendas y accesorios de vestir	4.3.05	30	9995	102	250,000.00	0.00	0.00	250,000.00	0.00	0.00	0.00	0%	250,000.00	74%
12(S)	14	00	0002			2	2	3	6		PRODUCTOS DE MINERALES, METÁLICOS Y NO METÁLICOS					400,000.00	0.00	0.00	400,000.00	0.00	0.00	0.00	0%	400,000.00	74%
12(S)	14	00	0002			2	2	3	6	3	Productos metálicos y sus derivados					400,000.00	0.00	0.00	400,000.00	0.00	0.00	0.00	0%	400,000.00	74%
12(S)	14	00	0002			2	2	3	6	3	Herramientas menores	4.3.05	30	9995	102	400,000.00	0.00	0.00	400,000.00	0.00	0.00	0.00	0%	400,000.00	74%
12(S)	14	00	0002			2	2	3	7		COMBUSTIBLES, LUBRICANTES, PRODUCTOS QUÍMICOS Y					520,000.00	0.00	0.00	520,000.00	0.00	0.00	0.00			

MINISTERIO DE HACIENDA
CENTRALIZACIÓN DE LA INFORMACIÓN FINANCIERA DEL ESTADO
EJECUCIÓN DE LOS GASTOS Y APLICACIONES FINANCIERAS POR DESTINO DE FONDOS Y ESTRUCTURA
CORRESPONDIENTE AL TRIMESTRE 1 (ENERO-MARZO) DEL AÑO 2024

FORM. EP-04

CODIGO DEL CAPITULO: 7001

DENOMINACION: AYUNTAMIENTO DEL DISTRITO NACIONAL

DESTINO DE FONDO: TODOS
ESTADO: Aprobado
ESTADO CIERRE: ABIERTO

DESTINO DE FONDO	Estructura				CODIGO SNP	Clasificador de Gasto					FUNCION	FUENTE FINANCIAMIENTO	FUENTE ESPECIFICA	ORGANISMO FINANCIADOR	Presupuesto				Devengado						
	Partida no Asignada a Programa	PROGRAMA	PROYECTO	ACTIVIDAD/OBRA		TIPO	CONCEPTO	CUENTA	SUBCUENTA	AUXILIAR					DENOMINACION DEL GASTO	Original	Modificaciones Anteriores	Modificación Trimestral	Vigente	Acumulado Anterior	Trimestre	A la fecha	% Devengado a la fecha	Balance Disponible Trimestral	% Balance Disponible
1	2	3	4	5	6	7	8	9	10	11	12	13	14	15	16	17	18	19	20= 17 + 18 + 19	21	22	23	24 = 23 / 20	25= 20-23	26 = 25 / 20
12(S)	14	00	0002			2	3	9	1		Útiles y materiales de limpieza e higiene					100,000.00	0.00	0.00	100,000.00	0.00	0.00	0.00	0%	100,000.00	74%
12(S)	14	00	0002			2	3	9	1	01	Útiles y materiales de limpieza e higiene	4.3.05	30	9995	102	100,000.00	0.00	0.00	100,000.00	0.00	0.00	0.00	0%	100,000.00	74%
12(S)	14	00	0002			2	3	9	9		Productos y útiles varios no identificados precedentemente (n.					250,000.00	0.00	0.00	250,000.00	0.00	1,425.00	1,425.00	1%	248,575.00	74%
12(S)	14	00	0002			2	3	9	9	01	Productos y Útiles Varios n.i.p	4.3.05	30	9995	102	250,000.00	0.00	0.00	250,000.00	0.00	1,425.00	1,425.00	1%	248,575.00	74%
12(S)	17	00									Regulación, gestión y administración de los espacios públicos y N/A					149,060,000.00	0.00	46,309,861.44	195,369,861.44	0.00	28,862,634.51	28,862,634.51	15%	166,507,226.93	74%
12(S)	17	00									Supervisión y administración de mercados, mataderos y plazas					149,060,000.00	0.00	46,309,861.44	195,369,861.44	0.00	28,862,634.51	28,862,634.51	15%	166,507,226.93	74%
12(S)	17	00	0001								GASTOS					12,195,000.00	0.00	0.00	12,195,000.00	0.00	2,172,773.45	2,172,773.45	18%	10,022,226.55	74%
12(S)	17	00	0001			2					CONTRATACIÓN DE SERVICIOS					12,195,000.00	0.00	0.00	12,195,000.00	0.00	2,172,773.45	2,172,773.45	18%	10,022,226.55	74%
12(S)	17	00	0001			2	2				TRANSPORTE Y ALMACENAJE					8,100,000.00	0.00	0.00	8,100,000.00	0.00	1,907,098.15	1,907,098.15	21%	7,392,901.85	74%
12(S)	17	00	0001			2	2	4			Fletes					8,100,000.00	0.00	0.00	8,100,000.00	0.00	1,905,328.15	1,905,328.15	24%	6,194,671.85	74%
12(S)	17	00	0001			2	2	4	2	01	Fletes	2.1.01	30	9995	102	8,100,000.00	0.00	0.00	8,100,000.00	0.00	1,905,328.15	1,905,328.15	24%	6,194,671.85	74%
12(S)	17	00	0001			2	2	7			SERVICIOS DE CONSERVACIÓN, REPARACIONES MENORES E					900,000.00	0.00	0.00	900,000.00	0.00	1,770.00	1,770.00	0%	898,230.00	74%
12(S)	17	00	0001			2	2	7	1		Contratación de mantenimiento y reparaciones menores					600,000.00	0.00	0.00	600,000.00	0.00	0.00	0.00	0%	600,000.00	74%
12(S)	17	00	0001			2	2	7	1	02	Mantenimiento y reparaciones especiales	2.1.01	30	9995	102	600,000.00	0.00	0.00	600,000.00	0.00	0.00	0.00	0%	600,000.00	74%
12(S)	17	00	0001			2	2	7	2		Mantenimiento y reparación de maquinarias y equipos					300,000.00	0.00	0.00	300,000.00	0.00	1,770.00	1,770.00	1%	298,230.00	74%
12(S)	17	00	0001			2	2	7	2	06	Mantenimiento y reparación de equipos de transporte, tracción y	2.1.01	30	9995	102	300,000.00	0.00	0.00	300,000.00	0.00	1,770.00	1,770.00	1%	298,230.00	74%
12(S)	17	00	0001			2	2	8			OTROS SERVICIOS NO INCLUIDOS EN CONCEPTOS ANTERIORES					300,000.00	0.00	0.00	300,000.00	0.00	0.00	0.00	0%	300,000.00	74%
12(S)	17	00	0001			2	2	8	7		Servicios Técnicos y Profesionales					300,000.00	0.00	0.00	300,000.00	0.00	0.00	0.00	0%	300,000.00	74%
12(S)	17	00	0001			2	2	8	7	06	Otros servicios técnicos profesionales	4.1.02	30	9996	102	300,000.00	0.00	0.00	300,000.00	0.00	0.00	0.00	0%	300,000.00	74%
12(S)	17	00	0001			2	3				MATERIALES Y SUMINISTROS					2,895,000.00	0.00	0.00	2,895,000.00	0.00	265,675.30	265,675.30	9%	2,629,324.70	74%
12(S)	17	00	0001			2	3	1			ALIMENTOS Y PRODUCTOS AGROFORESTALES					250,000.00	0.00	0.00	250,000.00	0.00	7,027.00	7,027.00	3%	242,973.00	74%
12(S)	17	00	0001			2	3	1	1		Alimentos y bebidas para personas					250,000.00	0.00	0.00	250,000.00	0.00	7,027.00	7,027.00	3%	242,973.00	74%
12(S)	17	00	0001			2	3	1	1	01	Alimentos y bebidas para personas	4.1.02	30	9996	102	100,000.00	0.00	0.00	100,000.00	0.00	2,383.00	2,383.00	2%	97,617.00	74%
12(S)	17	00	0001			2	3	1	1	01	Alimentos y bebidas para personas	2.1.01	30	9995	102	150,000.00	0.00	0.00	150,000.00	0.00	4,644.00	4,644.00	3%	145,356.00	74%
12(S)	17	00	0001			2	3	2			TEXTILES Y VESTUARIOS					1,350,000.00	0.00	0.00	1,350,000.00	0.00	68,591.04	68,591.04	5%	1,281,408.96	74%
12(S)	17	00	0001			2	3	2			Prendas y accesorios de vestir					1,050,000.00	0.00	0.00	1,050,000.00	0.00	0.00	0.00	0%	1,050,000.00	74%
12(S)	17	00	0001			2	3	2	3	01	Prendas y accesorios de vestir	4.1.02	30	9996	102	50,000.00	0.00	0.00	50,000.00	0.00	0.00	0.00	0%	50,000.00	74%
12(S)	17	00	0001			2	3	2	3	01	Prendas y accesorios de vestir	2.1.01	30	9995	102	1,000,000.00	0.00	0.00	1,000,000.00	0.00	0.00	0.00	0%	1,000,000.00	74%
12(S)	17	00	0001			2	3	2	4		Calzados					300,000.00	0.00	0.00	300,000.00	0.00	68,591.04	68,591.04	23%	231,408.96	74%
12(S)	17	00	0001			2	3	2	4	01	Calzados	2.1.01	30	9995	102	300,000.00	0.00	0.00	300,000.00	0.00	68,591.04	68,591.04	23%	231,408.96	74%
12(S)	17	00	0001			2	3	3			PAPEL, CARTÓN E IMPRESOS					15,000.00	0.00	0.00	15,000.00	0.00	0.00	0.00	0%	15,000.00	74%
12(S)	17	00	0001			2	3	3			Productos de artes gráficas					15,000.00	0.00	0.00	15,000.00	0.00	0.00	0.00	0%	15,000.00	74%
12(S)	17	00	0001			2	3	3	01		Productos de artes gráficas	4.1.02	30	9996	102	15,000.00	0.00	0.00	15,000.00	0.00	0.00	0.00	0%	15,000.00	74%
12(S)	17	00	0001			2	3	5			CUERO, CAUCHO Y PLÁSTICO					450,000.00	0.00	65,000.00	515,000.00	0.00	146,960.20	146,960.20	29%	368,039.80	74%
12(S)	17	00	0001			2	3	5	5		Plástico					450,000.00	0.00	65,000.00	515,000.00	0.00	146,960.20	146,960.20	29%	368,039.80	74%
12(S)	17	00	0001			2	3	5	5	01	Plástico	4.1.02	30	9996	102	350,000.00	0.00	0.00	350,000.00	0.00	144,900.20	144,900.20	41%	205,099.80	74%
12(S)	17	00	0001			2	3	5	5	01	Plástico	2.1.01	30	9995	102	100,000.00	0.00	65,000.00	165,000.00	0.00	2,060.00	2,060.00	1%	162,940.00	74%
12(S)	17	00	0001			2	3	6			PRODUCTOS DE MINERALES, METÁLICOS Y NO METÁLICOS					350,000.00	0.00	0.00	350,000.00	0.00	6,390.00	6,390.00	2%	343,610.00	74%
12(S)	17	00	0001			2	3	6	3		Productos metálicos y sus derivados					350,000.00	0.00	0.00	350,000.00	0.00	6,390.00	6,390.00	2%	343,610.00	74%
12(S)	17	00	0001			2	3	6	3	04	Herramientas menores	2.1.01	30	9995	102	350,000.00	0.00	0.00	350,000.00	0.00	6,390.00	6,390.00	2%	343,610.00	74%
12(S)	17	00	0001			2	3	9			PRODUCTOS Y ÚTILES VARIOS					480,000.00	0.00	-65,000.00	415,000.00	0.00	36,707.06	36,707.06	9%	378,292.94	74%
12(S)	17	00	0001			2	3	9	2		Útiles y materiales de escritorio, oficina, informática,					30,000.00	0.00	0.00	30,000.00	0.00	12,439.01	12,439.01	41%	17,560.99	74%
12(S)	17	00	0001			2	3	9	2	01	Útiles y materiales de escritorio, oficina e informática	4.1.02	30	9996	102	30,000.00	0.00	0.00	30,000.00	0.00	12,439.01	12,439.01	41%	17,560.99	74%
12(S)	17	00	0001			2	3	9	9		Productos y útiles varios no identificados precedentemente (n.					450,000.00	0.00	-65,000.00	385,000.00	0.00	24,268.05	24,268.05	6%	360,731.95	74%
12(S)	17	00	0001			2	3	9	9	01	Productos y Útiles Varios n.i.p	4.1.02	30	9996	102	50,000.00	0.00	0.00	50,000.00	0.00	3,923.65	3,923.65	8%	46,076.35	74%

MINISTERIO DE HACIENDA
CENTRALIZACIÓN DE LA INFORMACIÓN FINANCIERA DEL ESTADO
EJECUCIÓN DE LOS GASTOS Y APLICACIONES FINANCIERAS POR DESTINO DE FONDOS Y ESTRUCTURA
CORRESPONDIENTE AL TRIMESTRE 1 (ENERO-MARZO) DEL AÑO 2024

FORM. EP-04						DESTINO DE FONDO: TODOS																			
CODIGO DEL CAPITULO: 7001						ESTADO: Aprobado																			
DENOMINACION: AYUNTAMIENTO DEL DISTRITO NACIONAL						ESTADO CIERRE: ABIERTO																			
DESTINO DE FONDO	Estructura				CODIGO SNP	Clasificador de Gasto						FUNCION	FUENTE FINANCIAMIENTO	FUENTE ESPECIFICA	ORGANISMO FINANCIADOR	Presupuesto				Devengado					
	Partida no Asignada a Programa	PROGRAMA	PROYECTO	ACTIVIDAD/OBRA		TIPO	CONCEPTO	CUENTA	SUBCUENTA	AUXILIAR	DENOMINACION DEL GASTO					Original	Modificaciones Anteriores	Modificación Trimestral	Vigente	Acumulado Anterior	Trimestre	A la fecha	% Devengado a la fecha	Balance Disponible Trimestral	% Balance Disponible
1	2	3	4	5	6	7	8	9	10	11	12	13	14	15	16	17	18	19	20= 17 + 18 + 19	21	22	23	24 = 23 / 20	25= 20-23	26 = 25 / 20
12(S)	17	00	0002													19,050,000.00	0.00	16,374,312.86	35,424,312.86	0.00	1,730,613.85	1,730,613.85	5%	33,693,699.01	74%
12(S)	17	00	0002								GASTOS					19,050,000.00	0.00	16,374,312.86	35,424,312.86	0.00	1,730,613.85	1,730,613.85	5%	33,693,699.01	74%
12(S)	17	00	0002			2	2				CONTRATACIÓN DE SERVICIOS					5,420,000.00	0.00	3,095,000.01	8,515,000.01	0.00	833,349.88	833,349.88	10%	7,681,650.13	74%
12(S)	17	00	0002			2	2	2			PUBLICIDAD, IMPRESIÓN Y ENCUADERNACIÓN					20,000.00	0.00	0.00	20,000.00	0.00	0.00	0.00	0%	20,000.00	74%
12(S)	17	00	0002			2	2	2	2		Impresión, encuadernación y rotulación					20,000.00	0.00	0.00	20,000.00	0.00	0.00	0.00	0%	20,000.00	74%
12(S)	17	00	0002			2	2	2	2	01	Impresión, encuadernación y rotulación	4.1.02	30	9996	102	20,000.00	0.00	0.00	20,000.00	0.00	0.00	0.00	0%	20,000.00	74%
12(S)	17	00	0002			2	2	2	3		VIÁTICOS					250,000.00	0.00	0.00	250,000.00	0.00	123,081.00	123,081.00	49%	126,919.00	74%
12(S)	17	00	0002			2	2	2	3	2	Viáticos fuera del país					250,000.00	0.00	0.00	250,000.00	0.00	123,081.00	123,081.00	49%	126,919.00	74%
12(S)	17	00	0002			2	2	2	3	2	Viáticos fuera del país	1.1.02	20	1955	100	250,000.00	0.00	0.00	250,000.00	0.00	123,081.00	123,081.00	49%	126,919.00	74%
12(S)	17	00	0002			2	2	2	4		TRANSPORTE Y ALMACENAJE					3,500,000.00	0.00	0.00	3,500,000.00	0.00	573,527.79	573,527.79	16%	2,926,472.21	74%
12(S)	17	00	0002			2	2	2	4	2	Fletes					3,500,000.00	0.00	0.00	3,500,000.00	0.00	573,527.79	573,527.79	16%	2,926,472.21	74%
12(S)	17	00	0002			2	2	2	4	2	Fletes	1.1.02	20	1955	100	3,500,000.00	0.00	0.00	3,500,000.00	0.00	573,527.79	573,527.79	16%	2,926,472.21	74%
12(S)	17	00	0002			2	2	2	5		ALQUILERES Y RENTAS					0.00	55,000.00	0.00	55,000.00	0.00	54,752.00	54,752.00	100%	248.00	74%
12(S)	17	00	0002			2	2	2	5	4	Alquileres de equipos de transporte, tracción y elevación					0.00	55,000.00	0.00	55,000.00	0.00	54,752.00	54,752.00	100%	248.00	74%
12(S)	17	00	0002			2	2	2	5	4	Alquileres de equipos de transporte, tracción y elevación	1.1.02	20	1955	100	0.00	55,000.00	0.00	55,000.00	0.00	54,752.00	54,752.00	100%	248.00	74%
12(S)	17	00	0002			2	2	2	5	4	Alquileres de equipos de transporte, tracción y elevación	1.1.02	20	1955	100	0.00	55,000.00	0.00	55,000.00	0.00	54,752.00	54,752.00	100%	248.00	74%
12(S)	17	00	0002			2	2	2	7		SERVICIOS DE CONSERVACIÓN, REPARACIONES MENORES E					900,000.00	0.00	3,040,000.01	3,940,000.01	0.00	0.00	0.00	0%	3,940,000.01	74%
12(S)	17	00	0002			2	2	2	7	1	Contratación de mantenimiento y reparaciones menores					450,000.00	0.00	0.00	450,000.00	0.00	0.00	0.00	0%	450,000.00	74%
12(S)	17	00	0002			2	2	2	7	1	Mantenimientos y reparaciones especiales	1.1.02	20	1955	100	300,000.00	0.00	0.00	300,000.00	0.00	0.00	0.00	0%	300,000.00	74%
12(S)	17	00	0002			2	2	2	7	1	Mantenimientos y reparaciones especiales	4.1.02	30	9996	102	50,000.00	0.00	0.00	50,000.00	0.00	0.00	0.00	0%	50,000.00	74%
12(S)	17	00	0002			2	2	2	7	1	Mantenimientos y reparaciones especiales	1.1.02	20	1955	100	100,000.00	0.00	0.00	100,000.00	0.00	0.00	0.00	0%	100,000.00	74%
12(S)	17	00	0002			2	2	2	7	2	Mantenimiento y reparación de maquinarias y equipos					450,000.00	0.00	3,040,000.01	3,490,000.01	0.00	0.00	0.00	0%	3,490,000.01	74%
12(S)	17	00	0002			2	2	2	7	2	Mantenimiento y reparación de equipos de transporte, tracción y	1.1.02	10	0100	100	0.00	0.00	1,495,000.00	1,495,000.00	0.00	0.00	0.00	0%	1,495,000.00	74%
12(S)	17	00	0002			2	2	2	7	2	Mantenimiento y reparación de equipos de transporte, tracción y	1.1.02	40	9992	103	0.00	0.00	1,600,000.01	1,600,000.01	0.00	0.00	0.00	0%	1,600,000.01	74%
12(S)	17	00	0002			2	2	2	7	2	Mantenimiento y reparación de equipos de transporte, tracción y	1.1.02	20	1955	100	450,000.00	0.00	-55,000.00	395,000.00	0.00	0.00	0.00	0%	395,000.00	74%
12(S)	17	00	0002			2	2	2	8		OTROS SERVICIOS NO INCLUIDOS EN CONCEPTOS ANTERIORES					750,000.00	0.00	0.00	750,000.00	0.00	81,989.09	81,989.09	11%	668,010.91	74%
12(S)	17	00	0002			2	2	2	8	7	Servicios Técnicos y Profesionales					750,000.00	0.00	0.00	750,000.00	0.00	81,989.09	81,989.09	11%	668,010.91	74%
12(S)	17	00	0002			2	2	2	8	7	Otros servicios técnicos profesionales	1.1.02	20	1955	100	500,000.00	0.00	0.00	500,000.00	0.00	0.00	0.00	0%	500,000.00	74%
12(S)	17	00	0002			2	2	2	8	7	Otros servicios técnicos profesionales	4.1.02	30	9996	102	250,000.00	0.00	0.00	250,000.00	0.00	81,989.09	81,989.09	33%	168,010.91	74%
12(S)	17	00	0002			2	3				MATERIALES Y SUMINISTROS					13,630,000.00	0.00	13,279,312.85	26,909,312.85	0.00	897,263.97	897,263.97	3%	26,012,048.88	74%
12(S)	17	00	0002			2	3	1			ALIMENTOS Y PRODUCTOS AGROFORESTALES					700,000.00	0.00	3,102,800.00	3,802,800.00	0.00	48,220.56	48,220.56	1%	3,754,579.44	74%
12(S)	17	00	0002			2	3	1	1		Alimentos y bebidas para personas					700,000.00	0.00	3,102,800.00	3,802,800.00	0.00	48,220.56	48,220.56	1%	3,754,579.44	74%
12(S)	17	00	0002			2	3	1	1	01	Alimentos y bebidas para personas	1.1.02	10	0100	100	0.00	0.00	2,000,000.00	2,000,000.00	0.00	0.00	0.00	0%	2,000,000.00	74%
12(S)	17	00	0002			2	3	1	1	01	Alimentos y bebidas para personas	1.1.02	40	9992	103	0.00	0.00	1,177,800.00	1,177,800.00	0.00	0.00	0.00	0%	1,177,800.00	74%
12(S)	17	00	0002			2	3	1	1	01	Alimentos y bebidas para personas	1.1.02	20	1955	100	650,000.00	0.00	-75,000.00	575,000.00	0.00	40,378.76	40,378.76	7%	534,621.24	74%
12(S)	17	00	0002			2	3	1	1	01	Alimentos y bebidas para personas	4.1.02	30	9996	102	50,000.00	0.00	0.00	50,000.00	0.00	7,841.80	7,841.80	16%	42,158.20	74%
12(S)	17	00	0002			2	3	2			TEXTILES Y VESTUARIOS					900,000.00	0.00	4,527,312.85	5,427,312.85	0.00	0.00	0.00	0%	5,427,312.85	74%
12(S)	17	00	0002			2	3	2	3		Prendas y accesorios de vestir					700,000.00	0.00	3,102,000.52	3,802,000.52	0.00	0.00	0.00	0%	3,802,000.52	74%
12(S)	17	00	0002			2	3	2	3	01	Prendas y accesorios de vestir	1.1.02	10	0100	100	0.00	0.00	1,376,000.00	1,376,000.00	0.00	0.00	0.00	0%	1,376,000.00	74%
12(S)	17	00	0002			2	3	2	3	01	Prendas y accesorios de vestir	1.1.02	40	9992	103	0.00	0.00	1,726,000.52	1,726,000.52	0.00	0.00	0.00	0%	1,726,000.52	74%
12(S)	17	00	0002			2	3	2	3	01	Prendas y accesorios de vestir	1.1.02	20	1955	100	700,000.00	0.00	0.00	700,000.00	0.00	0.00	0.00	0%	700,000.00	74%
12(S)	17	00	0002			2	3	2	4		Calzados					200,000.00	0.00	1,425,312.33	1,625,312.33	0.00	0.00	0.00	0%	1,625,312.33	74%
12(S)	17	00	0002			2	3	2	4	01	Calzados	1.1.02	10	0100	100	0.00	0.00	946,000.00	946,000.00	0.00	0.00	0.00	0%	946,000.00	74%
12(S)	17	00	0002			2	3	2	4	01	Calzados	1.1.02	40	9992	103	0.00	0.00	479,312.33	479,312.33	0.00	0.00	0.00	0%	479,312.33	74%
12(S)	17	00	0002			2	3	2	4	01	Calzados	1.1.02	20	1955	100	200,000.00	0.00	0.00	200,000.00	0.0					

MINISTERIO DE HACIENDA
CENTRALIZACIÓN DE LA INFORMACIÓN FINANCIERA DEL ESTADO
EJECUCIÓN DE LOS GASTOS Y APLICACIONES FINANCIERAS POR DESTINO DE FONDOS Y ESTRUCTURA
CORRESPONDIENTE AL TRIMESTRE 1 (ENERO-MARZO) DEL AÑO 2024

FORM. EP-04

CODIGO DEL CAPITULO: 7001

DENOMINACION: AYUNTAMIENTO DEL DISTRITO NACIONAL

DESTINO DE FONDO: TODOS
ESTADO: Aprobado
ESTADO CIERRE: ABIERTO

DESTINO DE FONDO	Estructura				CODIGO SNIP	Clasificador de Gasto						FUNCION	FUENTE FINANCIAMIENTO	FUENTE ESPECIFICA	ORGANISMO FINANCIADOR	Presupuesto				Devengado						
	Partida no Asignada a Programa	PROGRAMA	PROYECTO	ACTIVIDAD/OBRA		TIPO	CONCEPTO	CUENTA	SUBCUENTA	AUXILIAR	DENOMINACION DEL GASTO					Original	Modificaciones Anteriores	Modificación Trimestral	Vigente	Acumulado Anterior	Trimestre	A la fecha	% Devengado a la fecha	Balance Disponible Trimestral	% Balance Disponible	
1	2	3	4	5	6	7	8	9	10	11	12	13	14	15	16	17	18	19	20= 17 + 18 + 19	21	22	23	24 = 23 / 20	25= 20-23	26 = 25 / 20	
12(S)	17	00	0002			2	3	3	3		Productos de artes gráficas					300,000.00	0.00	0.00	300,000.00	0.00	0.00	0.00	0%	300,000.00	74%	
12(S)	17	00	0002			2	2	3	3	01	Productos de artes gráficas	1.1.02	20	1955	100	300,000.00	0.00	0.00	300,000.00	0.00	0.00	0.00	0%	300,000.00	74%	
12(S)	17	00	0002			2	2	3	5		CUERO, CAUCHO Y PLÁSTICO					5,275,000.00	0.00	75,000.00	5,275,000.00	0.00	376,798.19	376,798.19	7%	4,898,201.81	74%	
12(S)	17	00	0002			2	2	3	5	3	Llantas y neumáticos					200,000.00	0.00	0.00	200,000.00	0.00	0.00	0.00	0%	200,000.00	74%	
12(S)	17	00	0002			2	2	3	5	01	Llantas y neumáticos	1.1.02	20	1955	100	200,000.00	0.00	0.00	200,000.00	0.00	0.00	0.00	0%	200,000.00	74%	
12(S)	17	00	0002			2	2	3	5	5	Plástico					5,000,000.00	0.00	75,000.00	5,075,000.00	0.00	376,798.19	376,798.19	7%	4,698,201.81	74%	
12(S)	17	00	0002			2	2	3	5	01	Plástico	1.1.02	20	1955	100	5,000,000.00	0.00	75,000.00	5,075,000.00	0.00	376,798.19	376,798.19	7%	4,698,201.81	74%	
12(S)	17	00	0002			2	2	3	6		PRODUCTOS DE MINERALES, METÁLICOS Y NO METÁLICOS					1,300,000.00	0.00	0.00	1,300,000.00	0.00	24,672.93	24,672.93	2%	1,275,327.07	74%	
12(S)	17	00	0002			2	2	3	6	3	Productos metálicos y sus derivados					1,300,000.00	0.00	0.00	1,300,000.00	0.00	24,672.93	24,672.93	2%	1,275,327.07	74%	
12(S)	17	00	0002			2	2	3	6	04	Herramientas menores	1.1.02	20	1955	100	300,000.00	0.00	0.00	300,000.00	0.00	0.00	0.00	0%	300,000.00	74%	
12(S)	17	00	0002			2	2	3	6	06	Productos metálicos	1.1.02	20	1955	100	1,000,000.00	0.00	0.00	1,000,000.00	0.00	24,672.93	24,672.93	2%	975,327.07	74%	
12(S)	17	00	0002			2	2	3	7		COMBUSTIBLES, LUBRICANTES, PRODUCTOS QUÍMICOS Y					4,000,000.00	0.00	0.00	4,000,000.00	0.00	198,712.00	198,712.00	5%	3,801,288.00	74%	
12(S)	17	00	0002			2	2	3	7	2	Productos químicos y conexos					4,000,000.00	0.00	0.00	4,000,000.00	0.00	198,712.00	198,712.00	5%	3,801,288.00	74%	
12(S)	17	00	0002			2	2	3	7	2	Productos químicos y conexos					4,000,000.00	0.00	0.00	4,000,000.00	0.00	198,712.00	198,712.00	5%	3,801,288.00	74%	
12(S)	17	00	0002			2	2	3	7	06	Pinturas, lacas, barnices, diluyentes y absorbentes para pinturas	1.1.02	20	1955	100	4,000,000.00	0.00	0.00	4,000,000.00	0.00	198,712.00	198,712.00	5%	3,801,288.00	74%	
12(S)	17	00	0002			2	2	3	9		PRODUCTOS Y ÚTILES VARIOS					855,000.00	0.00	5,574,200.00	6,429,200.00	0.00	89,442.29	89,442.29	1%	6,339,757.71	74%	
12(S)	17	00	0002			2	2	3	9	1	Útiles y materiales de limpieza e higiene					25,000.00	0.00	0.00	25,000.00	0.00	0.00	0.00	0%	25,000.00	74%	
12(S)	17	00	0002			2	2	3	9	01	Útiles y materiales de limpieza e higiene	4.1.02	30	9996	102	25,000.00	0.00	0.00	25,000.00	0.00	0.00	0.00	0%	25,000.00	74%	
12(S)	17	00	0002			2	2	3	9	2	Útiles y materiales de escritorio, oficina, informática,					100,000.00	0.00	0.00	100,000.00	0.00	2,915.76	2,915.76	3%	97,084.24	74%	
12(S)	17	00	0002			2	2	3	9	2	Útiles y materiales de escritorio, oficina e informática	4.1.02	30	9996	102	100,000.00	0.00	0.00	100,000.00	0.00	2,915.76	2,915.76	3%	97,084.24	74%	
12(S)	17	00	0002			2	2	3	9	9	Productos y útiles varios no identificados precedentemente (n.					730,000.00	0.00	5,574,200.00	6,304,200.00	0.00	86,526.53	86,526.53	1%	6,217,673.47	74%	
12(S)	17	00	0002			2	2	3	9	01	Productos y Útiles Varios n.i.p	1.1.02	20	1955	100	550,000.00	0.00	0.00	550,000.00	0.00	70,329.42	70,329.42	13%	479,670.58	74%	
12(S)	17	00	0002			2	2	3	9	01	Productos y Útiles Varios n.i.p	4.1.02	30	9996	102	180,000.00	0.00	0.00	180,000.00	0.00	16,197.11	16,197.11	9%	163,802.89	74%	
12(S)	17	00	0002			2	2	3	9	04	Productos y útiles de defensa y seguridad	1.1.02	10	0100	100	0.00	0.00	5,574,200.00	5,574,200.00	0.00	0.00	0.00	0.00	0%	5,574,200.00	74%
12(S)	17	00	0003								Gestión de conservación y control del medio ambiente					30,485,000.00	0.00	1,270,549.80	31,755,549.80	0.00	4,911,802.32	4,911,802.32	15%	26,843,747.48	74%	
12(S)	17	00	0003													30,485,000.00	0.00	1,270,549.80	31,755,549.80	0.00	4,911,802.32	4,911,802.32	15%	26,843,747.48	74%	
12(S)	17	00	0003													30,485,000.00	0.00	1,270,549.80	31,755,549.80	0.00	4,911,802.32	4,911,802.32	15%	26,843,747.48	74%	
12(S)	17	00	0003			2	2	2			GASTOS					23,555,000.00	0.00	0.00	23,555,000.00	0.00	4,471,989.18	4,471,989.18	19%	19,083,010.82	74%	
12(S)	17	00	0003			2	2	2	4		CONTRATACIÓN DE SERVICIOS					19,680,000.00	0.00	1,700,000.00	21,380,000.00	0.00	4,411,809.18	4,411,809.18	21%	16,968,190.82	74%	
12(S)	17	00	0003			2	2	2	4	2	TRANSPORTE Y ALMACENAJE					19,680,000.00	0.00	1,700,000.00	21,380,000.00	0.00	4,411,809.18	4,411,809.18	21%	16,968,190.82	74%	
12(S)	17	00	0003			2	2	2	4	01	Fletes	3.2.99	30	9996	102	19,680,000.00	0.00	1,700,000.00	21,380,000.00	0.00	4,411,809.18	4,411,809.18	21%	16,968,190.82	74%	
12(S)	17	00	0003			2	2	2	5		ALQUILERES Y RENTAS					3,600,000.00	0.00	-1,700,000.00	1,900,000.00	0.00	0.00	0.00	0%	1,900,000.00	74%	
12(S)	17	00	0003			2	2	2	5	4	Alquileres de equipos de transporte, tracción y elevación					3,600,000.00	0.00	-1,700,000.00	1,900,000.00	0.00	0.00	0.00	0%	1,900,000.00	74%	
12(S)	17	00	0003			2	2	2	5	01	Alquileres de equipos de transporte, tracción y elevación	3.2.99	30	9996	102	3,600,000.00	0.00	-1,700,000.00	1,900,000.00	0.00	0.00	0.00	0%	1,900,000.00	74%	
12(S)	17	00	0003			2	2	2	7		SERVICIOS DE CONSERVACIÓN, REPARACIONES MENORES E					25,000.00	0.00	0.00	25,000.00	0.00	0.00	0.00	0%	25,000.00	74%	
12(S)	17	00	0003			2	2	2	7	2	Mantenimiento y reparación de maquinarias y equipos					25,000.00	0.00	0.00	25,000.00	0.00	0.00	0.00	0%	25,000.00	74%	
12(S)	17	00	0003			2	2	2	7	06	Mantenimiento y reparación de equipos de transporte, tracción y	3.2.99	30	9996	102	25,000.00	0.00	0.00	25,000.00	0.00	0.00	0.00	0%	25,000.00	74%	
12(S)	17	00	0003			2	2	2	8		OTROS SERVICIOS NO INCLUIDOS EN CONCEPTOS ANTERIORES					250,000.00	0.00	0.00	250,000.00	0.00	60,180.00	60,180.00	24%	189,820.00	74%	
12(S)	17	00	0003			2	2	2	8	7	Servicios Técnicos y Profesionales					250,000.00	0.00	0.00	250,000.00	0.00	60,180.00	60,180.00	24%	189,820.00	74%	
12(S)	17	00	0003			2	2	2	8	06	Otros servicios técnicos profesionales	3.2.99	30	9996	102	250,000.00	0.00	0.00	250,000.00	0.00	60,180.00	60,180.00	24%	189,820.00	74%	
12(S)	17	00	0003			2	2	3			MATERIALES Y SUMINISTROS					6,930,000.00	0.00	1,270,549.80	8,200,549.80	0.00	439,813.14	439,813.14	5%	7,760,736.66	74%	
12(S)	17	00	0003			2	2	3	1		ALIMENTOS Y PRODUCTOS AGROFORESTALES					2,400,000.00	0.00	1,270,549.80	3,670,549.80	0.00	39,001.00	39,001.00	1%	3,631,548.80	74%	
12(S)	17	00	0003			2	2	3	1	1	Alimentos y bebidas para personas					400,000.00	0.00	0.00	400,000.00	0.00	24,001.00	24,001.00	6%	375,999.00	74%	
12(S)	17	00	0003			2	2	3	1	01	Alimentos y bebidas para personas	3.2.99	30	9996	102	400,000.00	0.00	0.00	400,000.00	0.00	24,001.00	24,001.00	6%	375,999.00	74%	
12(S)	17	00	0003			2	2	3	1	3																

MINISTERIO DE HACIENDA
CENTRALIZACIÓN DE LA INFORMACIÓN FINANCIERA DEL ESTADO
EJECUCIÓN DE LOS GASTOS Y APLICACIONES FINANCIERAS POR DESTINO DE FONDOS Y ESTRUCTURA
CORRESPONDIENTE AL TRIMESTRE 1 (ENERO-MARZO) DEL AÑO 2024

FORM. EP-04

CODIGO DEL CAPITULO: 7001

DENOMINACION: AYUNTAMIENTO DEL DISTRITO NACIONAL

DESTINO DE FONDO: TODOS
ESTADO: Aprobado
ESTADO CIERRE: ABIERTO

DESTINO DE FONDO	Estructura				CODIGO SNP	Clasificador de Gasto					FUNCION	FUENTE FINANCIAMIENTO	FUENTE ESPECIFICA	ORGANISMO FINANCIADOR	Presupuesto				Devengado						
	Partida no Asignada a Programa	PROGRAMA	PROYECTO	ACTIVIDAD/OBRA		TIPO	CONCEPTO	CUENTA	SUBCUENTA	AUXILIAR					DENOMINACION DEL GASTO	Original	Modificaciones Anteriores	Modificación Trimestral	Vigente	Acumulado Anterior	Trimestre	A la fecha	% Devengado a la fecha	Balance Disponible Trimestral	% Balance Disponible
1	2	3	4	5	6	7	8	9	10	11	12	13	14	15	16	17	18	19	20= 17 + 18 + 19	21	22	23	24 = 23 / 20	25= 20-23	26 = 25 / 20
12(S)	17	00	0003			2	3	2	4		Calzados	3.2.99	30	9996	102	100,000.00	0.00	0.00	100,000.00	0.00	0.00	0.00	0%	100,000.00	74%
12(S)	17	00	0003			2	3	2	4	01	Calzados	3.2.99	30	9996	102	100,000.00	0.00	0.00	100,000.00	0.00	0.00	0.00	0%	100,000.00	74%
12(S)	17	00	0003			2	3	5	5		CUERO, CAUCHO Y PLÁSTICO	3.2.99	30	9996	102	2,000,000.00	0.00	0.00	2,000,000.00	0.00	1,749.00	1,749.00	0%	1,998,251.00	74%
12(S)	17	00	0003			2	3	5	5	01	Plástico	3.2.99	30	9996	102	2,000,000.00	0.00	0.00	2,000,000.00	0.00	1,749.00	1,749.00	0%	1,998,251.00	74%
12(S)	17	00	0003			2	3	6	6		PRODUCTOS DE MINERALES, METÁLICOS Y NO METÁLICOS	3.2.99	30	9996	102	850,000.00	0.00	0.00	850,000.00	0.00	206,726.68	206,726.68	24%	643,273.32	74%
12(S)	17	00	0003			2	3	6	2		Productos de vidrio, loza y porcelana	3.2.99	30	9996	102	300,000.00	0.00	0.00	300,000.00	0.00	44,083.90	44,083.90	15%	255,916.10	74%
12(S)	17	00	0003			2	3	6	2	01	Productos de vidrio	3.2.99	30	9996	102	300,000.00	0.00	0.00	300,000.00	0.00	44,083.90	44,083.90	15%	255,916.10	74%
12(S)	17	00	0003			2	3	6	3		Productos metálicos y sus derivados	3.2.99	30	9996	102	550,000.00	0.00	0.00	550,000.00	0.00	162,642.78	162,642.78	30%	387,357.22	74%
12(S)	17	00	0003			2	3	6	3	04	Herramientas menores	3.2.99	30	9996	102	400,000.00	0.00	0.00	400,000.00	0.00	58,015.83	58,015.83	15%	341,984.17	74%
12(S)	17	00	0003			2	3	6	3	06	Productos metálicos	3.2.99	30	9996	102	150,000.00	0.00	0.00	150,000.00	0.00	104,626.95	104,626.95	70%	45,373.05	74%
12(S)	17	00	0003			2	3	7	7		COMBUSTIBLES, LUBRICANTES, PRODUCTOS QUÍMICOS Y Combustibles y lubricantes	3.2.99	30	9996	102	395,000.00	0.00	155,000.00	550,000.00	0.00	0.00	0.00	0%	550,000.00	74%
12(S)	17	00	0003			2	3	7	1		Aceites y grasas	3.2.99	30	9996	102	300,000.00	0.00	0.00	300,000.00	0.00	0.00	0.00	0%	300,000.00	74%
12(S)	17	00	0003			2	3	7	2	05	Productos químicos y conexos	3.2.99	30	9996	102	95,000.00	0.00	155,000.00	250,000.00	0.00	0.00	0.00	0%	250,000.00	74%
12(S)	17	00	0003			2	3	7	2	04	Abonos y fertilizantes	3.2.99	30	9996	102	95,000.00	0.00	155,000.00	250,000.00	0.00	0.00	0.00	0%	250,000.00	74%
12(S)	17	00	0003			2	3	9	9		PRODUCTOS Y ÚTILES VARIOS	3.2.99	30	9996	102	785,000.00	0.00	0.00	785,000.00	0.00	192,336.46	192,336.46	25%	592,663.54	74%
12(S)	17	00	0003			2	3	9	1		Útiles y materiales de limpieza e higiene	3.2.99	30	9996	102	75,000.00	0.00	0.00	75,000.00	0.00	0.00	0.00	0%	75,000.00	74%
12(S)	17	00	0003			2	3	9	1	01	Útiles y materiales de limpieza e higiene	3.2.99	30	9996	102	75,000.00	0.00	0.00	75,000.00	0.00	0.00	0.00	0%	75,000.00	74%
12(S)	17	00	0003			2	3	9	2		Útiles y materiales de escritorio, oficina, informática,	3.2.99	30	9996	102	35,000.00	0.00	0.00	35,000.00	0.00	14,487.03	14,487.03	41%	20,512.97	74%
12(S)	17	00	0003			2	3	9	2	01	Útiles y materiales de escritorio, oficina e informática	3.2.99	30	9996	102	35,000.00	0.00	0.00	35,000.00	0.00	14,487.03	14,487.03	41%	20,512.97	74%
12(S)	17	00	0003			2	3	9	6		Productos eléctricos y afines	3.2.99	30	9996	102	25,000.00	0.00	0.00	25,000.00	0.00	0.00	0.00	0%	25,000.00	74%
12(S)	17	00	0003			2	3	9	6	01	Productos eléctricos y afines	3.2.99	30	9996	102	25,000.00	0.00	0.00	25,000.00	0.00	0.00	0.00	0%	25,000.00	74%
12(S)	17	00	0003			2	3	9	8		Repuestos y accesorios menores	3.2.99	30	9996	102	350,000.00	0.00	0.00	350,000.00	0.00	134,986.06	134,986.06	39%	215,013.94	74%
12(S)	17	00	0003			2	3	9	8	01	Repuestos	3.2.99	30	9996	102	350,000.00	0.00	0.00	350,000.00	0.00	134,986.06	134,986.06	39%	215,013.94	74%
12(S)	17	00	0003			2	3	9	9		Productos y útiles varios no identificados precedentemente (n.	3.2.99	30	9996	102	300,000.00	0.00	0.00	300,000.00	0.00	42,863.37	42,863.37	14%	257,136.63	74%
12(S)	17	00	0003			2	3	9	9	01	Productos y Útiles Varios n.i.p	3.2.99	30	9996	102	300,000.00	0.00	0.00	300,000.00	0.00	42,863.37	42,863.37	14%	257,136.63	74%
12(S)	17	00	0004								Saneamiento ambiental					67,000,000.00	0.00	0.00	67,000,000.00	0.00	15,280,860.87	15,280,860.87	23%	51,719,139.13	74%
12(S)	17	00	0004								GASTOS					67,000,000.00	0.00	0.00	67,000,000.00	0.00	15,280,860.87	15,280,860.87	23%	51,719,139.13	74%
12(S)	17	00	0004			2	2				CONTRATACIÓN DE SERVICIOS					67,000,000.00	0.00	0.00	67,000,000.00	0.00	15,280,860.87	15,280,860.87	23%	51,719,139.13	74%
12(S)	17	00	0004			2	2				SERVICIOS DE CONSERVACIÓN, REPARACIONES MENORES E					67,000,000.00	0.00	0.00	67,000,000.00	0.00	15,280,860.87	15,280,860.87	23%	51,719,139.13	74%
12(S)	17	00	0004			2	2	7			Contratación de mantenimiento y reparaciones menores					67,000,000.00	0.00	0.00	67,000,000.00	0.00	15,280,860.87	15,280,860.87	23%	51,719,139.13	74%
12(S)	17	00	0004			2	2	7	1		Otros mantenimientos, reparaciones y sus derivados, no identificados	3.2.99	30	9995	102	67,000,000.00	0.00	0.00	67,000,000.00	0.00	15,280,860.87	15,280,860.87	23%	51,719,139.13	74%
12(S)	17	00	0005			2	2	7	1	99	Seguridad y vigilancia de los espacios públicos					20,330,000.00	0.00	28,664,998.78	48,994,998.78	0.00	4,766,584.02	4,766,584.02	10%	44,228,414.76	74%
12(S)	17	00	0005			2	2				GASTOS					20,330,000.00	0.00	28,664,998.78	48,994,998.78	0.00	4,766,584.02	4,766,584.02	10%	44,228,414.76	74%
12(S)	17	00	0005			2	2				CONTRATACIÓN DE SERVICIOS					20,330,000.00	0.00	28,664,998.78	48,994,998.78	0.00	4,766,584.02	4,766,584.02	10%	44,228,414.76	74%
12(S)	17	00	0005			2	2	2			PUBLICIDAD, IMPRESIÓN Y ENCUADERNACIÓN					980,000.00	0.00	3,454,279.24	4,434,279.24	0.00	773,700.00	773,700.00	17%	3,660,579.24	74%
12(S)	17	00	0005			2	2	2			Impresión, encuadernación y rotulación					20,000.00	0.00	0.00	20,000.00	0.00	0.00	0.00	0%	20,000.00	74%
12(S)	17	00	0005			2	2	2	2	01	Impresión, encuadernación y rotulación	1.4.01	30	9995	102	20,000.00	0.00	0.00	20,000.00	0.00	0.00	0.00	0%	20,000.00	74%
12(S)	17	00	0005			2	2	3			VIÁTICOS					180,000.00	0.00	775,000.00	955,000.00	0.00	771,500.00	771,500.00	81%	183,500.00	74%
12(S)	17	00	0005			2	2	3	1		Viáticos dentro del país					0.00	0.00	775,000.00	775,000.00	0.00	771,500.00	771,500.00	100%	3,500.00	74%
12(S)	17	00	0005			2	2	3	1	01	Viáticos dentro del país	1.4.01	30	9995	102	0.00	0.00	775,000.00	775,000.00	0.00	771,500.00	771,500.00	100%	3,500.00	74%
12(S)	17	00	0005			2	2	3	2		Viáticos fuera del país					180,000.00	0.00	0.00	180,000.00	0.00	0.00	0.00	0%	180,000.00	74%
12(S)	17	00	0005			2	2	3	2	01	Viaticos fuera del país	1.4.01	30	9995	102	180,000.00	0.00	0.00	180,000.00	0.00	0.00	0.00	0%	180,000.00	74%
12(S)	17	00	0005			2	2	4			TRANSPORTE Y ALMACENAJE					80,000.00	0.00	0.00	80,000.00	0.00	0.00	0.00	0%	80,000.00	74%
12(S)	17	00	0005			2	2	4	1		Pasajes y gastos de transporte					80,000.00	0.00	0.00	80,000.00	0.00	0.00	0.00	0%	80,000.00	74%
12(S)	17	00																							

MINISTERIO DE HACIENDA
CENTRALIZACIÓN DE LA INFORMACIÓN FINANCIERA DEL ESTADO
EJECUCIÓN DE LOS GASTOS Y APLICACIONES FINANCIERAS POR DESTINO DE FONDOS Y ESTRUCTURA
CORRESPONDIENTE AL TRIMESTRE 1 (ENERO-MARZO) DEL AÑO 2024

FORM. EP-04																DESTINO DE FONDO: TODOS									
CODIGO DEL CAPITULO: 7001																ESTADO: Aprobado									
DENOMINACION: AYUNTAMIENTO DEL DISTRITO NACIONAL																ESTADO CIERRE: ABIERTO									
DESTINO DE FONDO	Estructura					Clasificador de Gasto					FUNCION	FUENTE FINANCIAMIENTO	FUENTE ESPECIFICA	ORGANISMO FINANCIADOR	Presupuesto				Devengado						
	Partida no Asignada a Programa	PROGRAMA	PROYECTO	ACTIVIDAD/OBRA	CODIGO SNP	TIPO	CONCEPTO	CUENTA	SUBCUENTA	AUXILIAR					DENOMINACION DEL GASTO	Original	Modificaciones Anteriores	Modificación Trimestral	Vigente	Acumulado Anterior	Trimestre	A la fecha	% Devengado a la fecha	Balance Disponible Trimestral	% Balance Disponible
1	2	3	4	5	6	7	8	9	10	11	12	13	14	15	16	17	18	19	20= 17 + 18 + 19	21	22	23	24 = 23 / 20	25= 20-23	26 = 25 / 20
12(S)	17	00	0005			2	2	7			SERVICIOS DE CONSERVACION, REPARACIONES MENORES E					700,000.00	0.00	2,679,279.24	3,379,279.24	0.00	2,200.00	2,200.00	0%	3,377,079.24	74%
12(S)	17	00	0005			2	2	7	2		Mantenimiento y reparación de maquinarias y equipos					700,000.00	0.00	2,679,279.24	3,379,279.24	0.00	2,200.00	2,200.00	0%	3,377,079.24	74%
12(S)	17	00	0005			2	2	7	2	06	Mantenimiento y reparación de equipos de transporte, tracción y	1.4.01	10	0100	100	0.00	0.00	1,495,000.00	1,495,000.00	0.00	0.00	0.00	0%	1,495,000.00	74%
12(S)	17	00	0005			2	2	7	2	06	Mantenimiento y reparación de equipos de transporte, tracción y	1.4.01	40	9992	103	0.00	0.00	1,184,279.24	1,184,279.24	0.00	0.00	0.00	0%	1,184,279.24	74%
12(S)	17	00	0005			2	2	7	2	06	Mantenimiento y reparación de equipos de transporte, tracción y	1.4.01	30	9995	102	0.00	0.00	700,000.00	700,000.00	0.00	2,200.00	2,200.00	0%	697,800.00	74%
12(S)	17	00	0005			2	2	3			MATERIALES Y SUMINISTROS					19,350,000.00	0.00	25,210,719.54	44,560,719.54	0.00	3,992,884.02	3,992,884.02	9%	40,567,835.52	74%
12(S)	17	00	0005			2	2	3	1		ALIMENTOS Y PRODUCTOS AGROFORESTALES					16,000,000.00	0.00	12,052,800.00	28,052,800.00	0.00	3,887,215.00	3,887,215.00	14%	24,165,585.00	74%
12(S)	17	00	0005			2	2	3	1	1	Alimentos y bebidas para personas					16,000,000.00	0.00	12,052,800.00	28,052,800.00	0.00	3,887,215.00	3,887,215.00	14%	24,165,585.00	74%
12(S)	17	00	0005			2	2	3	1	01	Alimentos y bebidas para personas	1.4.01	10	0100	100	0.00	0.00	10,350,000.00	10,350,000.00	0.00	0.00	0.00	0%	10,350,000.00	74%
12(S)	17	00	0005			2	2	3	1	01	Alimentos y bebidas para personas	1.4.01	40	9992	103	0.00	0.00	1,702,800.00	1,702,800.00	0.00	0.00	0.00	0%	1,702,800.00	74%
12(S)	17	00	0005			2	2	3	1	01	Alimentos y bebidas para personas	1.4.01	30	9995	102	16,000,000.00	0.00	16,000,000.00	16,000,000.00	0.00	3,887,215.00	3,887,215.00	24%	12,112,785.00	74%
12(S)	17	00	0005			2	2	3	2		TEXTILES Y VESTUARIOS					2,800,000.00	0.00	3,683,000.00	6,483,000.00	0.00	27,999.76	27,999.76	0%	6,455,000.24	74%
12(S)	17	00	0005			2	2	3	2	3	Prendas y accesorios de vestir					2,000,000.00	0.00	2,864,000.00	4,864,000.00	0.00	27,999.76	27,999.76	1%	4,836,000.24	74%
12(S)	17	00	0005			2	2	3	2	01	Prendas y accesorios de vestir	1.4.01	10	0100	100	0.00	0.00	2,864,000.00	2,864,000.00	0.00	0.00	0.00	0%	2,864,000.00	74%
12(S)	17	00	0005			2	2	3	2	01	Prendas y accesorios de vestir	1.4.01	30	9995	102	2,000,000.00	0.00	2,000,000.00	2,000,000.00	0.00	27,999.76	27,999.76	1%	1,972,000.24	74%
12(S)	17	00	0005			2	2	3	2	4	Calzados					800,000.00	0.00	819,000.00	1,619,000.00	0.00	0.00	0.00	0%	1,619,000.00	74%
12(S)	17	00	0005			2	2	3	2	4	Calzados	1.4.01	10	0100	100	0.00	0.00	1,594,000.00	1,594,000.00	0.00	0.00	0.00	0%	1,594,000.00	74%
12(S)	17	00	0005			2	2	3	2	4	Calzados	1.4.01	30	9995	102	800,000.00	0.00	-775,000.00	25,000.00	0.00	0.00	0.00	0%	25,000.00	74%
12(S)	17	00	0005			2	2	3	6		PRODUCTOS DE MINERALES, METÁLICOS Y NO METÁLICOS					0.00	0.00	2,035,119.54	2,035,119.54	0.00	0.00	0.00	0%	2,035,119.54	74%
12(S)	17	00	0005			2	2	3	6	3	Productos metálicos y sus derivados					0.00	0.00	2,035,119.54	2,035,119.54	0.00	0.00	0.00	0%	2,035,119.54	74%
12(S)	17	00	0005			2	2	3	6	3	Productos metálicos	1.4.01	40	9992	103	0.00	0.00	2,035,119.54	2,035,119.54	0.00	0.00	0.00	0%	2,035,119.54	74%
12(S)	17	00	0005			2	2	3	7		COMBUSTIBLES, LUBRICANTES, PRODUCTOS QUÍMICOS Y					50,000.00	0.00	0.00	50,000.00	0.00	12,223.19	12,223.19	24%	37,776.81	74%
12(S)	17	00	0005			2	2	3	7	1	Combustibles y lubricantes					50,000.00	0.00	50,000.00	50,000.00	0.00	12,223.19	12,223.19	24%	37,776.81	74%
12(S)	17	00	0005			2	2	3	7	1	Lubricantes	1.4.01	30	9995	102	50,000.00	0.00	50,000.00	50,000.00	0.00	12,223.19	12,223.19	24%	37,776.81	74%
12(S)	17	00	0005			2	2	3	9		PRODUCTOS Y ÚTILES VARIOS					500,000.00	0.00	7,439,800.00	7,939,800.00	0.00	65,446.07	65,446.07	1%	7,874,353.93	74%
12(S)	17	00	0005			2	2	3	9	2	Útiles y materiales de escritorio, oficina, informática,					100,000.00	0.00	0.00	100,000.00	0.00	9,914.00	9,914.00	10%	90,086.00	74%
12(S)	17	00	0005			2	2	3	9	2	Útiles y materiales de escritorio, oficina e informática	1.4.01	30	9995	102	100,000.00	0.00	100,000.00	100,000.00	0.00	9,914.00	9,914.00	10%	90,086.00	74%
12(S)	17	00	0005			2	2	3	9	6	Productos eléctricos y afines					100,000.00	0.00	0.00	100,000.00	0.00	11,500.00	11,500.00	12%	88,500.00	74%
12(S)	17	00	0005			2	2	3	9	6	Productos eléctricos y afines	1.4.01	30	9995	102	100,000.00	0.00	100,000.00	100,000.00	0.00	11,500.00	11,500.00	12%	88,500.00	74%
12(S)	17	00	0005			2	2	3	9	8	Repuestos y accesorios menores					100,000.00	0.00	0.00	100,000.00	0.00	0.00	0.00	0%	100,000.00	74%
12(S)	17	00	0005			2	2	3	9	8	Repuestos	1.4.01	30	9995	102	100,000.00	0.00	100,000.00	100,000.00	0.00	0.00	0.00	0%	100,000.00	74%
12(S)	17	00	0005			2	2	3	9	9	Productos y útiles varios no identificados precedentemente (n.					200,000.00	0.00	7,439,800.00	7,639,800.00	0.00	44,032.07	44,032.07	1%	7,595,767.93	74%
12(S)	17	00	0005			2	2	3	9	01	Productos y Útiles Varios n.i.p	1.4.01	30	9995	102	200,000.00	0.00	200,000.00	200,000.00	0.00	44,032.07	44,032.07	22%	155,967.93	74%
12(S)	17	00	0005			2	2	3	9	04	Productos y útiles de defensa y seguridad	1.4.01	10	0100	100	0.00	0.00	7,439,800.00	7,439,800.00	0.00	0.00	0.00	0%	7,439,800.00	74%
12(S)	96										Deuda Pública y otras operaciones financieras					32,812,500.00	0.00	32,812,500.00	32,812,500.00	0.00	0.00	0.00	0%	32,812,500.00	74%
12(S)	96	00									N/A					32,812,500.00	0.00	32,812,500.00	32,812,500.00	0.00	0.00	0.00	0%	32,812,500.00	74%
12(S)	96	00	0002								Pago de intereses					32,812,500.00	0.00	32,812,500.00	32,812,500.00	0.00	0.00	0.00	0%	32,812,500.00	74%
12(S)	96	00	0002			2					GASTOS					32,812,500.00	0.00	32,812,500.00	32,812,500.00	0.00	0.00	0.00	0%	32,812,500.00	74%
12(S)	96	00	0002			2	9				GASTOS FINANCIEROS					32,812,500.00	0.00	32,812,500.00	32,812,500.00	0.00	0.00	0.00	0%	32,812,500.00	74%
12(S)	96	00	0002			2	9	1			INTERESES DE LA DEUDA PÚBLICA INTERNA					32,812,500.00	0.00	32,812,500.00	32,812,500.00	0.00	0.00	0.00	0%	32,812,500.00	74%
12(S)	96	00	0002			2	9	1	1		Intereses de la deuda pública interna de corto plazo					25,000,000.00	0.00	25,000,000.00	25,000,000.00	0.00	0.00	0.00	0%	25,000,000.00	74%
12(S)	96	00	0002			2	9	1	1	01	Intereses de la deuda pública interna de corto plazo	5.1.01	30	9996	102	25,000,000.00	0.00	25,000,000.00	25,000,000.00	0.00	0.00	0.00	0%	25,000,000.00	74%
12(S)	96	00	0002			2	9	1	2		Intereses de la deuda pública interna de largo plazo					7,812,500.00	0.00	7,812,500.00	7,812,500.00	0.00	0.00	0.00	0%	7,812,500.00	74%
12(S)	96	00	0002			2	9	1	2	01	Intereses de la deuda pública interna de largo plazo	5.1.01	30	9996	102	7,812,500.00	0.00	7,812,500.00	7,812,500.00	0.00	0.00	0.00	0%	7,812,500.00	74%
12(S)	98																								

MINISTERIO DE HACIENDA
CENTRALIZACIÓN DE LA INFORMACIÓN FINANCIERA DEL ESTADO
EJECUCIÓN DE LOS GASTOS Y APLICACIONES FINANCIERAS POR DESTINO DE FONDOS Y ESTRUCTURA
CORRESPONDIENTE AL TRIMESTRE 1 (ENERO-MARZO) DEL AÑO 2024

FORM. EP-04																DESTINO DE FONDO: TODOS										
CODIGO DEL CAPITULO: 7001																ESTADO: Aprobado										
DENOMINACION: AYUNTAMIENTO DEL DISTRITO NACIONAL																ESTADO CIERRE: ABIERTO										
DESTINO DE FONDO	Estructura					CODIGO SNIP	Clasificador de Gasto					FUNCION	FUENTE FINANCIAMIENTO	FUENTE ESPECIFICA	ORGANISMO FINANCIADOR	Presupuesto				Devengado						
	Partida no Asignada a Programa	PROGRAMA	PROYECTO	ACTIVIDAD/OBRA			TIPO	CONCEPTO	CUENTA	SUBCUENTA	AUXILIAR					DENOMINACION DEL GASTO	Original	Modificaciones Anteriores	Modificación Trimestral	Vigente	Acumulado Anterior	Trimestre	A la fecha	% Devengado a la fecha	Balance Disponible Trimestral	% Balance Disponible
1	2	3	4	5	6	7	8	9	10	11	12	13	14	15	16	17	18	19	20= 17 + 18 + 19	21	22	23	24 = 23 / 20	25= 20-23	26 = 25 / 20	
12(S)	98	00	0000			2					GASTOS					1,650,000.00	0.00	0.00	1,650,000.00	0.00	426,843.17	426,843.17	26%	1,223,156.83	74%	
12(S)	98	00	0000			2	4				TRANSFERENCIAS CORRIENTES					1,650,000.00	0.00	0.00	1,650,000.00	0.00	426,843.17	426,843.17	26%	1,223,156.83	74%	
12(S)	98	00	0000			2	4	1			TRANSFERENCIAS CORRIENTES AL SECTOR PRIVADO					1,650,000.00	0.00	0.00	1,650,000.00	0.00	426,843.17	426,843.17	26%	1,223,156.83	74%	
12(S)	98	00	0000			2	4	1	1		Prestaciones a la seguridad social					1,650,000.00	0.00	0.00	1,650,000.00	0.00	426,843.17	426,843.17	26%	1,223,156.83	74%	
12(S)	98	00	0000			2	4	1	01		Pensiones	4.5.01	20	1955	100	1,650,000.00	0.00	0.00	1,650,000.00	0.00	426,843.17	426,843.17	26%	1,223,156.83	74%	
13(E)											EDUCACION					218,565,133.00	0.00	106,125,000.00	324,690,133.00	0.00	147,624,881.01	147,624,881.01	45%	177,065,251.99	55%	
13(E)	14	00									Gestión y administración de los servicios funerarios					6,300,000.00	0.00	0.00	6,300,000.00	0.00	450,000.00	450,000.00	7%	5,850,000.00	20%	
13(E)	14	00									N/A					6,300,000.00	0.00	0.00	6,300,000.00	0.00	450,000.00	450,000.00	7%	5,850,000.00	20%	
13(E)	14	00	0002								Servicios de supervisión y administración de cementerios					6,300,000.00	0.00	0.00	6,300,000.00	0.00	450,000.00	450,000.00	7%	5,850,000.00	20%	
13(E)	14	00	0002			2					GASTOS					6,300,000.00	0.00	0.00	6,300,000.00	0.00	450,000.00	450,000.00	7%	5,850,000.00	20%	
13(E)	14	00	0002			2	2				CONTRATACIÓN DE SERVICIOS					6,300,000.00	0.00	0.00	6,300,000.00	0.00	450,000.00	450,000.00	7%	5,850,000.00	20%	
13(E)	14	00	0002			2	2	5			ALQUILERES Y RENTAS					1,800,000.00	0.00	0.00	1,800,000.00	0.00	450,000.00	450,000.00	25%	1,350,000.00	20%	
13(E)	14	00	0002			2	2	5	1		Alquileres y rentas de edificaciones y locales					1,800,000.00	0.00	0.00	1,800,000.00	0.00	450,000.00	450,000.00	25%	1,350,000.00	20%	
13(E)	14	00	0002			2	2	5	1	01	Alquileres y rentas de edificaciones y locales	4.3.05	30	9995	102	1,800,000.00	0.00	0.00	1,800,000.00	0.00	450,000.00	450,000.00	25%	1,350,000.00	20%	
13(E)	14	00	0002			2	2	8			OTROS SERVICIOS NO INCLUIDOS EN CONCEPTOS ANTERIORES					4,500,000.00	0.00	0.00	4,500,000.00	0.00	0.00	0.00	0%	4,500,000.00	20%	
13(E)	14	00	0002			2	2	8	4		Servicios funerarios y gastos conexos					4,500,000.00	0.00	0.00	4,500,000.00	0.00	0.00	0.00	0%	4,500,000.00	20%	
13(E)	14	00	0002			2	2	8	4	01	Servicios funerarios y gastos conexos	4.3.05	30	9995	102	4,500,000.00	0.00	0.00	4,500,000.00	0.00	0.00	0.00	0%	4,500,000.00	20%	
13(E)	15	00									Desarrollo social y participación comunitaria					109,584,133.00	0.00	8,400,000.00	117,984,133.00	0.00	27,633,720.92	27,633,720.92	23%	90,350,412.08	20%	
13(E)	15	00									N/A					109,584,133.00	0.00	8,400,000.00	117,984,133.00	0.00	27,633,720.92	27,633,720.92	23%	90,350,412.08	20%	
13(E)	15	00	0001								Servicios de educación ciudadana y biblioteca municipal					32,825,840.00	0.00	404,000.00	33,229,840.00	0.00	1,979,891.85	1,979,891.85	6%	31,249,948.15	20%	
13(E)	15	00	0001								GASTOS					32,825,840.00	0.00	404,000.00	33,229,840.00	0.00	1,979,891.85	1,979,891.85	6%	31,249,948.15	20%	
13(E)	15	00	0001			2					CONTRATACIÓN DE SERVICIOS					2,185,840.00	0.00	-57,000.00	2,128,840.00	0.00	379,139.81	379,139.81	18%	1,749,700.19	20%	
13(E)	15	00	0001			2	2	5			ALQUILERES Y RENTAS					1,435,840.00	0.00	0.00	1,435,840.00	0.00	320,139.81	320,139.81	22%	1,115,700.19	20%	
13(E)	15	00	0001			2	2	5	1		Alquileres y rentas de edificaciones y locales					1,310,840.00	0.00	0.00	1,310,840.00	0.00	320,139.81	320,139.81	24%	990,700.19	20%	
13(E)	15	00	0001			2	2	5	1	01	Alquileres y rentas de edificaciones y locales	4.4.09	30	9995	102	1,310,840.00	0.00	0.00	1,310,840.00	0.00	320,139.81	320,139.81	24%	990,700.19	20%	
13(E)	15	00	0001			2	2	5	8		Otros alquileres					125,000.00	0.00	0.00	125,000.00	0.00	0.00	0.00	0%	125,000.00	20%	
13(E)	15	00	0001			2	2	5	8	01	Otros alquileres y arrendamientos por derechos de usos	4.5.10	30	9995	102	125,000.00	0.00	0.00	125,000.00	0.00	0.00	0.00	0%	125,000.00	20%	
13(E)	15	00	0001			2	2	8			OTROS SERVICIOS NO INCLUIDOS EN CONCEPTOS ANTERIORES					750,000.00	0.00	-57,000.00	693,000.00	0.00	59,000.00	59,000.00	9%	634,000.00	20%	
13(E)	15	00	0001			2	2	8	7		Servicios Técnicos y Profesionales					750,000.00	0.00	-57,000.00	693,000.00	0.00	59,000.00	59,000.00	9%	634,000.00	20%	
13(E)	15	00	0001			2	2	8	7	04	Servicios de capacitación	4.5.10	30	9995	102	300,000.00	0.00	-25,000.00	275,000.00	0.00	0.00	0.00	0.00	0%	275,000.00	20%
13(E)	15	00	0001			2	2	8	7	06	Otros servicios técnicos profesionales	4.6.03	30	9995	102	450,000.00	0.00	-32,000.00	418,000.00	0.00	59,000.00	59,000.00	14%	359,000.00	20%	
13(E)	15	00	0001			2	3				MATERIALES Y SUMINISTROS					10,400,000.00	0.00	61,000.00	10,461,000.00	0.00	0.00	0.00	0%	10,461,000.00	20%	
13(E)	15	00	0001			2	3	1			ALIMENTOS Y PRODUCTOS AGROFORESTALES					3,200,000.00	0.00	25,000.00	3,225,000.00	0.00	0.00	0.00	0%	3,225,000.00	20%	
13(E)	15	00	0001			2	3	1	1		Alimentos y bebidas para personas					3,200,000.00	0.00	0.00	3,200,000.00	0.00	0.00	0.00	0%	3,200,000.00	20%	
13(E)	15	00	0001			2	3	1	1	01	Alimentos y bebidas para personas	4.5.10	30	9995	102	3,200,000.00	0.00	0.00	3,200,000.00	0.00	0.00	0.00	0%	3,200,000.00	20%	
13(E)	15	00	0001			2	3	1	4		Madera, corcho y sus manufacturas					0.00	0.00	25,000.00	25,000.00	0.00	0.00	0.00	0%	25,000.00	20%	
13(E)	15	00	0001			2	3	1	4	01	Madera, corcho y sus manufacturas	4.5.10	30	9995	102	0.00	0.00	25,000.00	25,000.00	0.00	0.00	0.00	0%	25,000.00	20%	
13(E)	15	00	0001			2	3	2			TEXTILES Y VESTUARIOS					0.00	0.00	400,000.00	400,000.00	0.00	0.00	0.00	0%	400,000.00	20%	
13(E)	15	00	0001			2	3	2	3		Prendas y accesorios de vestir					400,000.00	0.00	0.00	400,000.00	0.00	0.00	0.00	0%	400,000.00	20%	
13(E)	15	00	0001			2	3	2	3	01	Prendas y accesorios de vestir	4.5.10	30	9995	102	0.00	0.00	400,000.00	400,000.00	0.00	0.00	0.00	0%	400,000.00	20%	
13(E)	15	00	0001			2	3	9			PRODUCTOS Y ÚTILES VARIOS					7,200,000.00	0.00	-364,000.00	6,836,000.00	0.00	0.00	0.00	0%	6,836,000.00	20%	
13(E)	15	00	0001			2	3	9	2		Útiles y materiales de escritorio, oficina, informática,					0.00	0.00	36,000.00	36,000.00	0.00	0.00	0.00	0%	36,000.00	20%	
13(E)	15	00	0001			2	3	9	2	01	Útiles y materiales de escritorio, oficina e informática	4.6.03	30	9995	102	0.00	0.00	36,000.00	36,000.00	0.00	0.00	0.00	0%	36,000.00	20%	
13(E)	15	00	0001			2	3	9	9		Productos y útiles varios no identificados precedentemente (n.					7,200,000.00	0.00	-400,000.00	6,800,000.00	0.00	0.00	0.00	0%	6,800,000.00	20%	
13(E)	15	00	0001			2	3	9	9	05	Productos y útiles diversos	4.5.10	30	9995	102	7,200,000.00	0.00	-400,000.00	6,800,000.00	0.00	0.00	0.00	0%	6,800,000.00	20%	
13(E)	15	00	0001			2	4																			

MINISTERIO DE HACIENDA
CENTRALIZACIÓN DE LA INFORMACIÓN FINANCIERA DEL ESTADO
EJECUCIÓN DE LOS GASTOS Y APLICACIONES FINANCIERAS POR DESTINO DE FONDOS Y ESTRUCTURA
CORRESPONDIENTE AL TRIMESTRE 1 (ENERO-MARZO) DEL AÑO 2024

FORM. EP-04						DESTINO DE FONDO: TODOS																			
CODIGO DEL CAPITULO: 7001						ESTADO: Aprobado																			
DENOMINACION: AYUNTAMIENTO DEL DISTRITO NACIONAL						ESTADO CIERRE: ABIERTO																			
DESTINO DE FONDO	Estructura				CODIGO SNP	Clasificador de Gasto					FUNCION	FUENTE FINANCIAMIENTO	FUENTE ESPECIFICA	ORGANISMO FINANCIADOR	Presupuesto				Devengado						
	Partida no Asignada a Programa	PROGRAMA	PROYECTO	ACTIVIDAD/OBRA		TIPO	CONCEPTO	CUENTA	SUBCUENTA	AUXILIAR					DENOMINACION DEL GASTO	Original	Modificaciones Anteriores	Modificación Trimestral	Vigente	Acumulado Anterior	Trimestre	A la fecha	% Devengado a la fecha	Balance Disponible Trimestral	% Balance Disponible
1	2	3	4	5	6	7	8	9	10	11	12	13	14	15	16	17	18	19	20= 17 + 18 + 19	21	22	23	24 = 23 / 20	25= 20-23	26 = 25 / 20
13(E)	15	00	0001			2	4	1	2		Ayudas y donaciones a personas					20,240,000.00	0.00	400,000.00	20,640,000.00	0.00	1,600,752.04	1,600,752.04	8%	19,039,247.96	20%
13(E)	15	00	0001			2	4	1	2	01	Ayudas y donaciones programadas a hogares y personas	4.5.10	30	9995	102	15,240,000.00	0.00	0.00	15,240,000.00	0.00	835,000.00	835,000.00	5%	14,405,000.00	81%
13(E)	15	00	0001			2	4	1	2	01	Ayudas y donaciones programadas a hogares y personas	4.5.10	30	9998	102	0.00	400,000.00	400,000.00	400,000.00	0.00	0.00	0.00	0%	400,000.00	81%
13(E)	15	00	0001			2	4	1	2	02	Ayudas y donaciones ocasionales a hogares y personas	4.5.10	30	9995	102	5,000,000.00	0.00	0.00	5,000,000.00	0.00	765,752.04	765,752.04	15%	4,234,247.96	81%
13(E)	15	00	0002								Coordinación y organización ciudadana y comunitaria					60,234,743.00	0.00	7,800,000.00	68,034,743.00	0.00	24,107,256.34	24,107,256.34	35%	43,927,486.66	20%
13(E)	15	00	0002								GASTOS					60,234,743.00	0.00	7,800,000.00	68,034,743.00	0.00	24,107,256.34	24,107,256.34	35%	43,927,486.66	20%
13(E)	15	00	0002			2	2	2	2		CONTRATACIÓN DE SERVICIOS					32,495,000.00	0.00	1,850,000.00	34,345,000.00	0.00	22,008,420.22	22,008,420.22	64%	12,336,579.78	20%
13(E)	15	00	0002			2	2	2	2		PUBLICIDAD, IMPRESIÓN Y ENCUADERNACIÓN					2,395,000.00	0.00	0.00	2,395,000.00	0.00	131,275.00	131,275.00	5%	2,263,725.00	20%
13(E)	15	00	0002			2	2	2	2	01	Impresión, encuadernación y rotulación	4.1.02	20	1955	100	2,395,000.00	0.00	0.00	2,395,000.00	0.00	0.00	0.00	0%	2,395,000.00	20%
13(E)	15	00	0002			2	2	2	2	01	Impresión, encuadernación y rotulación	4.3.03	30	9996	102	150,000.00	0.00	0.00	150,000.00	0.00	0.00	0.00	0%	150,000.00	81%
13(E)	15	00	0002			2	2	2	5		ALQUILERES Y RENTAS					2,245,000.00	0.00	0.00	2,245,000.00	0.00	131,275.00	131,275.00	6%	2,113,725.00	81%
13(E)	15	00	0002			2	2	2	5	8	Otros alquileres					5,000,000.00	0.00	0.00	5,000,000.00	0.00	1,224,737.75	1,224,737.75	24%	3,775,262.25	20%
13(E)	15	00	0002			2	2	2	5	8	Otros alquileres					5,000,000.00	0.00	0.00	5,000,000.00	0.00	1,224,737.75	1,224,737.75	24%	3,775,262.25	20%
13(E)	15	00	0002			2	2	2	5	8	Otros alquileres y arrendamientos por derechos de usos	4.3.03	30	9996	102	5,000,000.00	0.00	0.00	5,000,000.00	0.00	1,224,737.75	1,224,737.75	24%	3,775,262.25	20%
13(E)	15	00	0002			2	2	2	7		SERVICIOS DE CONSERVACIÓN, REPARACIONES MENORES E					1,200,000.00	0.00	-150,000.00	1,050,000.00	0.00	15,520.54	15,520.54	1%	1,034,479.46	20%
13(E)	15	00	0002			2	2	2	7	1	Contratación de mantenimiento y reparaciones menores					1,000,000.00	0.00	-150,000.00	850,000.00	0.00	10,800.54	10,800.54	1%	839,199.46	20%
13(E)	15	00	0002			2	2	2	7	1	Mantenimientos y reparaciones especiales	4.3.03	30	9996	102	1,000,000.00	0.00	-150,000.00	850,000.00	0.00	10,800.54	10,800.54	1%	839,199.46	20%
13(E)	15	00	0002			2	2	2	7	2	Mantenimiento y reparación de maquinarias y equipos					200,000.00	0.00	0.00	200,000.00	0.00	4,720.00	4,720.00	2%	195,280.00	20%
13(E)	15	00	0002			2	2	2	7	2	Mantenimiento y reparación de equipos de transporte, tracción y	4.3.03	30	9996	102	200,000.00	0.00	0.00	200,000.00	0.00	4,720.00	4,720.00	2%	195,280.00	20%
13(E)	15	00	0002			2	2	2	8		OTROS SERVICIOS NO INCLUIDOS EN CONCEPTOS ANTERIORES					23,900,000.00	0.00	2,000,000.00	25,900,000.00	0.00	20,636,886.93	20,636,886.93	80%	5,263,113.07	20%
13(E)	15	00	0002			2	2	2	8	6	Servicio de organización de eventos, festividades y actividades					23,250,000.00	0.00	2,000,000.00	25,250,000.00	0.00	20,601,486.93	20,601,486.93	82%	4,648,513.07	20%
13(E)	15	00	0002			2	2	2	8	6	Eventos generales	4.3.03	30	9998	102	0.00	0.00	0.00	0.00	0.00	0.00	0.00	0%	0.00	81%
13(E)	15	00	0002			2	2	2	8	6	Eventos generales	4.3.03	30	9996	102	23,000,000.00	0.00	0.00	23,000,000.00	0.00	20,601,486.93	20,601,486.93	90%	2,398,513.07	81%
13(E)	15	00	0002			2	2	2	8	6	Actuaciones artísticas	4.3.03	30	9996	102	250,000.00	0.00	0.00	250,000.00	0.00	0.00	0.00	0%	250,000.00	81%
13(E)	15	00	0002			2	2	2	8	7	Servicios Técnicos y Profesionales					650,000.00	0.00	0.00	650,000.00	0.00	35,400.00	35,400.00	5%	614,600.00	20%
13(E)	15	00	0002			2	2	2	8	7	Otros servicios técnicos profesionales	4.1.02	20	1955	100	250,000.00	0.00	0.00	250,000.00	0.00	35,400.00	35,400.00	14%	214,600.00	81%
13(E)	15	00	0002			2	2	2	8	7	Otros servicios técnicos profesionales	4.3.03	30	9996	102	400,000.00	0.00	0.00	400,000.00	0.00	0.00	0.00	0%	400,000.00	81%
13(E)	15	00	0002			2	2	3	3		MATERIALES Y SUMINISTROS					27,739,743.00	0.00	5,950,000.00	33,689,743.00	0.00	2,098,836.12	2,098,836.12	6%	31,590,906.88	20%
13(E)	15	00	0002			2	2	3	1		ALIMENTOS Y PRODUCTOS AGROFORESTALES					3,074,743.00	0.00	0.00	3,074,743.00	0.00	871,729.22	871,729.22	28%	2,203,013.78	20%
13(E)	15	00	0002			2	2	3	1	1	Alimentos y bebidas para personas					2,000,000.00	0.00	700,000.00	2,700,000.00	0.00	867,929.22	867,929.22	32%	1,832,070.78	20%
13(E)	15	00	0002			2	2	3	1	1	Alimentos y bebidas para personas	4.1.02	20	1955	100	1,000,000.00	0.00	0.00	1,000,000.00	0.00	0.00	0.00	0%	1,000,000.00	81%
13(E)	15	00	0002			2	2	3	1	1	Alimentos y bebidas para personas	4.3.03	30	9996	102	1,000,000.00	0.00	700,000.00	1,700,000.00	0.00	867,929.22	867,929.22	51%	832,070.78	81%
13(E)	15	00	0002			2	2	3	1	3	Productos agroforestales y pecuarios					1,074,743.00	0.00	-700,000.00	374,743.00	0.00	3,800.00	3,800.00	1%	370,943.00	20%
13(E)	15	00	0002			2	2	3	1	3	Productos forestales	4.3.03	30	9996	102	1,074,743.00	0.00	0.00	1,074,743.00	0.00	3,800.00	3,800.00	1%	370,943.00	81%
13(E)	15	00	0002			2	2	3	2		TEXTILES Y VESTUARIOS					350,000.00	0.00	-50,000.00	300,000.00	0.00	0.00	0.00	0%	300,000.00	20%
13(E)	15	00	0002			2	2	3	2	3	Prendas y accesorios de vestir					200,000.00	0.00	-50,000.00	150,000.00	0.00	0.00	0.00	0%	150,000.00	20%
13(E)	15	00	0002			2	2	3	2	3	Prendas y accesorios de vestir	4.1.02	20	1955	100	100,000.00	0.00	0.00	100,000.00	0.00	0.00	0.00	0%	100,000.00	81%
13(E)	15	00	0002			2	2	3	2	3	Prendas y accesorios de vestir	4.3.03	30	9996	102	100,000.00	0.00	-50,000.00	50,000.00	0.00	0.00	0.00	0%	50,000.00	81%
13(E)	15	00	0002			2	2	3	2	4	Calzados					150,000.00	0.00	0.00	150,000.00	0.00	0.00	0.00	0%	150,000.00	20%
13(E)	15	00	0002			2	2	3	2	4	Calzados	4.3.03	30	9996	102	150,000.00	0.00	0.00	150,000.00	0.00	0.00	0.00	0%	150,000.00	81%
13(E)	15	00	0002			2	2	3	3		PAPEL, CARTÓN E IMPRESOS					1,150,000.00	0.00	-200,000.00	950,000.00	0.00	0.00	0.00	0%	950,000.00	20%
13(E)	15	00	0002			2	2	3	3	2	Papel y cartón					750,000.00	0.00	0.00	750,000.00	0.00	0.00	0.00	0%	750,000.00	20%
13(E)	15	00	0002			2	2	3	3	2	Papel y cartón	4.3.03	30	9996	102	750,000.00	0.00	0.00	750,000.00	0.00	0.00	0.00	0%	750,000.00	81%
13(E)	15	00	0002			2	2	3	3	3	Productos de artes gráficas					400,000.00	0.00	-200,000.00	200,000.00	0.00	0.00	0.00	0%	200,000.00	20%
13(E)</																									

MINISTERIO DE HACIENDA
CENTRALIZACIÓN DE LA INFORMACIÓN FINANCIERA DEL ESTADO
EJECUCIÓN DE LOS GASTOS Y APLICACIONES FINANCIERAS POR DESTINO DE FONDOS Y ESTRUCTURA
CORRESPONDIENTE AL TRIMESTRE 1 (ENERO-MARZO) DEL AÑO 2024

FORM. EP-04																DESTINO DE FONDO: TODOS									
CODIGO DEL CAPITULO: 7001																ESTADO: Aprobado									
DENOMINACION: AYUNTAMIENTO DEL DISTRITO NACIONAL																ESTADO CIERRE: ABIERTO									
DESTINO DE FONDO	Estructura				CODIGO SNIP	Clasificador de Gasto						FUNCION	FUENTE FINANCIAMIENTO	FUENTE ESPECIFICA	ORGANISMO FINANCIADOR	Presupuesto				Devengado					
	Partida no Asignada a Programa	PROGRAMA	PROYECTO	ACTIVIDAD/OBRA		TIPO	CONCEPTO	CUENTA	SUBCUENTA	AUXILIAR	DENOMINACION DEL GASTO					Original	Modificaciones Anteriores	Modificación Trimestral	Vigente	Acumulado Anterior	Trimestre	A la fecha	% Devengado a la fecha	Balance Disponible Trimestral	% Balance Disponible
1	2	3	4	5	6	7	8	9	10	11	12	13	14	15	16	17	18	19	20= 17 + 18 + 19	21	22	23	24 = 23 / 20	25= 20-23	26 = 25 / 20
13(E)	15	00	0002		2	3	6				PRODUCTOS DE MINERALES, METALICOS Y NO METALICOS					7,700,000.00	0.00	0.00	7,700,000.00	0.00	247,295.38	247,295.38	3%	7,452,704.62	20%
13(E)	15	00	0002		2	3	6	1			Productos de cemento, cal, asbesto, yeso y arcilla	4.3.03	30	9996	102	1,700,000.00	0.00	0.00	1,700,000.00	0.00	136,841.63	136,841.63	8%	1,563,158.37	20%
13(E)	15	00	0002		2	3	6	3	01		Productos de cemento	4.3.03	30	9996	102	1,700,000.00	0.00	0.00	1,700,000.00	0.00	136,841.63	136,841.63	8%	1,563,158.37	20%
13(E)	15	00	0002		2	3	6	3	04		Productos metalicos y sus derivados	4.3.03	30	9996	102	4,000,000.00	0.00	0.00	4,000,000.00	0.00	110,453.75	110,453.75	3%	3,889,546.25	20%
13(E)	15	00	0002		2	3	6	3	04		Herramientas menores	4.3.03	30	9996	102	2,000,000.00	0.00	0.00	2,000,000.00	0.00	40,927.85	40,927.85	2%	1,959,072.15	20%
13(E)	15	00	0002		2	3	6	3	06		Productos metalicos	4.3.03	30	9996	102	2,000,000.00	0.00	0.00	2,000,000.00	0.00	69,525.90	69,525.90	3%	1,930,474.10	20%
13(E)	15	00	0002		2	3	6	4			Minerales	4.3.03	30	9996	102	2,000,000.00	0.00	0.00	2,000,000.00	0.00	0.00	0.00	0%	2,000,000.00	20%
13(E)	15	00	0002		2	3	6	4	04		Piedra, arcilla y arena	4.3.03	30	9996	102	2,000,000.00	0.00	0.00	2,000,000.00	0.00	0.00	0.00	0%	2,000,000.00	20%
13(E)	15	00	0002		2	3	7				COMBUSTIBLES, LUBRICANTES, PRODUCTOS QUÍMICOS Y	4.3.03	30	9996	102	2,550,000.00	0.00	0.00	2,550,000.00	0.00	141,512.48	141,512.48	6%	2,408,487.52	20%
13(E)	15	00	0002		2	3	7	1			Combustibles y lubricantes	4.3.03	30	9996	102	50,000.00	0.00	0.00	50,000.00	0.00	1,462.00	1,462.00	3%	48,538.00	20%
13(E)	15	00	0002		2	3	7	1	05		Aceites y grasas	4.3.03	30	9996	102	50,000.00	0.00	0.00	50,000.00	0.00	1,462.00	1,462.00	3%	48,538.00	20%
13(E)	15	00	0002		2	3	7	2			Productos quimicos y conexos	4.3.03	30	9996	102	2,500,000.00	0.00	0.00	2,500,000.00	0.00	140,050.48	140,050.48	6%	2,359,949.52	20%
13(E)	15	00	0002		2	3	7	2	06		Pinturas, lacas, barnices, diluyentes y absorbentes para pinturas	4.3.03	30	9996	102	2,500,000.00	0.00	0.00	2,500,000.00	0.00	140,050.48	140,050.48	6%	2,359,949.52	20%
13(E)	15	00	0002		2	3	9				PRODUCTOS Y ÚTILES VARIOS	4.3.03	30	9996	102	12,795,000.00	0.00	6,000,000.00	18,795,000.00	0.00	695,283.30	695,283.30	4%	18,099,716.70	20%
13(E)	15	00	0002		2	3	9	1			Útiles y materiales de limpieza e higiene	4.3.03	30	9996	102	1,000,000.00	0.00	0.00	1,000,000.00	0.00	411,466.29	411,466.29	41%	588,533.71	20%
13(E)	15	00	0002		2	3	9	1	01		Útiles y materiales de limpieza e higiene	4.3.03	30	9996	102	1,000,000.00	0.00	0.00	1,000,000.00	0.00	411,466.29	411,466.29	41%	588,533.71	20%
13(E)	15	00	0002		2	3	9	2			Útiles y materiales de escritorio, oficina, informática,	4.3.03	30	9996	102	175,000.00	0.00	5,000,000.00	5,175,000.00	0.00	20,784.00	20,784.00	0%	5,154,216.00	20%
13(E)	15	00	0002		2	3	9	2	01		Útiles y materiales de escritorio, oficina e informática	4.3.03	30	9998	102	0.00	0.00	5,000,000.00	5,000,000.00	0.00	0.00	0.00	0%	5,000,000.00	20%
13(E)	15	00	0002		2	3	9	2	01		Útiles y materiales de escritorio, oficina e informática	4.3.03	30	9996	102	175,000.00	0.00	0.00	175,000.00	0.00	20,784.00	20,784.00	12%	154,216.00	20%
13(E)	15	00	0002		2	3	9	4			Útiles destinados a actividades deportivas, culturales y	4.3.03	20	1955	100	4,445,000.00	0.00	0.00	4,445,000.00	0.00	0.00	0.00	0%	4,445,000.00	20%
13(E)	15	00	0002		2	3	9	4	01		Útiles destinados a actividades deportivas, culturales y recreativas	4.3.03	20	1955	100	445,000.00	0.00	0.00	445,000.00	0.00	0.00	0.00	0%	445,000.00	20%
13(E)	15	00	0002		2	3	9	4	01		Útiles destinados a actividades deportivas, culturales y recreativas	4.3.03	30	9996	102	4,000,000.00	0.00	0.00	4,000,000.00	0.00	0.00	0.00	0%	4,000,000.00	20%
13(E)	15	00	0002		2	3	9	6			Productos eléctricos y afines	4.3.03	30	9996	102	5,200,000.00	0.00	1,000,000.00	6,200,000.00	0.00	92,665.14	92,665.14	1%	6,107,334.86	20%
13(E)	15	00	0002		2	3	9	6	01		Productos eléctricos y afines	4.3.03	30	9996	102	5,200,000.00	0.00	1,000,000.00	6,200,000.00	0.00	92,665.14	92,665.14	1%	6,107,334.86	20%
13(E)	15	00	0002		2	3	9	8			Repuestos y accesorios menores	4.3.03	30	9996	102	125,000.00	0.00	0.00	125,000.00	0.00	0.00	0.00	0%	125,000.00	20%
13(E)	15	00	0002		2	3	9	8	01		Repuestos	4.3.03	30	9996	102	125,000.00	0.00	0.00	125,000.00	0.00	0.00	0.00	0%	125,000.00	20%
13(E)	15	00	0002		2	3	9	9			Productos y útiles varios no identificados precedentemente (n.	4.1.02	20	1955	100	1,850,000.00	0.00	0.00	1,850,000.00	0.00	170,367.87	170,367.87	9%	1,679,632.13	20%
13(E)	15	00	0002		2	3	9	9	01		Productos y Útiles Varios n.i.p	4.1.02	20	1955	100	750,000.00	0.00	0.00	750,000.00	0.00	1,150.00	1,150.00	0%	748,850.00	20%
13(E)	15	00	0002		2	3	9	9	01		Productos y Útiles Varios n.i.p	4.3.03	30	9996	102	1,100,000.00	0.00	0.00	1,100,000.00	0.00	169,217.87	169,217.87	15%	930,782.13	20%
13(E)	15	00	0003		2	2					Fomento del deporte y actividades recreativas					10,678,550.00	0.00	196,000.00	10,874,550.00	0.00	1,429,197.81	1,429,197.81	13%	9,445,352.19	20%
13(E)	15	00	0003		2	2					GASTOS					10,678,550.00	0.00	196,000.00	10,874,550.00	0.00	1,429,197.81	1,429,197.81	13%	9,445,352.19	20%
13(E)	15	00	0003		2	2					CONTRATACIÓN DE SERVICIOS					6,943,550.00	0.00	0.00	6,943,550.00	0.00	1,331,039.39	1,331,039.39	19%	5,612,510.61	20%
13(E)	15	00	0003		2	2	3				VIÁTICOS					150,000.00	0.00	0.00	150,000.00	0.00	0.00	0.00	0%	150,000.00	20%
13(E)	15	00	0003		2	2	3	2			Viáticos fuera del país					150,000.00	0.00	0.00	150,000.00	0.00	0.00	0.00	0%	150,000.00	20%
13(E)	15	00	0003		2	2	3	2	01		Viaticos fuera del país	4.3.02	30	9996	102	150,000.00	0.00	0.00	150,000.00	0.00	0.00	0.00	0%	150,000.00	20%
13(E)	15	00	0003		2	2	4				TRANSPORTE Y ALMACENAJE					4,980,000.00	0.00	0.00	4,980,000.00	0.00	1,331,039.39	1,331,039.39	27%	3,648,960.61	20%
13(E)	15	00	0003		2	2	4	1			Pasajes y gastos de transporte	4.3.02	30	9996	102	120,000.00	0.00	0.00	120,000.00	0.00	102,539.39	102,539.39	85%	17,460.61	20%
13(E)	15	00	0003		2	2	4	1	01		Pasajes y gastos de transporte	4.3.02	30	9996	102	120,000.00	0.00	0.00	120,000.00	0.00	102,539.39	102,539.39	85%	17,460.61	20%
13(E)	15	00	0003		2	2	4	2			Fletes	4.3.02	30	9996	102	4,860,000.00	0.00	0.00	4,860,000.00	0.00	1,228,500.00	1,228,500.00	25%	3,631,500.00	20%
13(E)	15	00	0003		2	2	4	2	01		Fletes	4.3.02	30	9996	102	4,860,000.00	0.00	0.00	4,860,000.00	0.00	1,228,500.00	1,228,500.00	25%	3,631,500.00	20%
13(E)	15	00	0003		2	2	5				ALQUILERES Y RENTAS					1,513,550.00	0.00	0.00	1,513,550.00	0.00	0.00	0.00	0%	1,513,550.00	20%
13(E)	15	00	0003		2	2	5	1			Alquileres y rentas de edificaciones y locales					163,550.00	0.00	0.00	163,550.00	0.00	0.00	0.00	0%	163,550.00	20%
13(E)	15	00	0003		2	2	5	1	01		Alquileres y rentas de edificaciones y locales	4.2.03	30	9995	102	163,550.00	0.00	0.00	163,550.00	0.00	0.00	0.00	0%	163,550.00	20%
13(E)	15	00	0003		2	2	5	3																	

MINISTERIO DE HACIENDA
CENTRALIZACIÓN DE LA INFORMACIÓN FINANCIERA DEL ESTADO
EJECUCIÓN DE LOS GASTOS Y APLICACIONES FINANCIERAS POR DESTINO DE FONDOS Y ESTRUCTURA
CORRESPONDIENTE AL TRIMESTRE 1 (ENERO-MARZO) DEL AÑO 2024

FORM. EP-04
CODIGO DEL CAPITULO: 7001
DENOMINACION: AYUNTAMIENTO DEL DISTRITO NACIONAL
DESTINO DE FONDO: TODOS
ESTADO: Aprobado
ESTADO CIERRE: ABIERTO

DESTINO DE FONDO	Estructura				CODIGO SNIP	Clasificador de Gasto					FUNCION	FUENTE FINANCIAMIENTO	FUENTE ESPECIFICA	ORGANISMO FINANCIADOR	Presupuesto				Devengado								
	Partida no Asignada a Programa	PROGRAMA	PROYECTO	ACTIVIDAD/OBRA		TIPO	CONCEPTO	CUENTA	SUBCUENTA	AUXILIAR					DENOMINACION DEL GASTO	Original	Modificaciones Anteriores	Modificación Trimestral	Vigente	Acumulado Anterior	Trimestre	A la fecha	% Devengado a la fecha	Balance Disponible Trimestral	% Balance Disponible		
1	2	3	4	5	6	7	8	9	10	11	12	13	14	15	16	17	18	19	20= 17 + 18 + 19	21	22	23	24 = 23 / 20	25= 20-23	26 = 25 / 20		
13(E)	15	00	0003			2	2	8	6		Servicio de organización de eventos, festividades y actividades	4.3.02	30	9996	102	300,000.00	0.00	0.00	300,000.00	0.00	0.00	0.00	0.00	0.00	0.00	20%	
13(E)	15	00	0003			2	2	8	6	04	Actuaciones artisticas					300,000.00	0.00	0.00	300,000.00	0.00	0.00	0.00	0.00	0.00	0.00	81%	
13(E)	15	00	0003			2	2	3			MATERIALES Y SUMINISTROS					3,285,000.00	0.00	196,000.00	3,481,000.00	0.00	98,158.42	98,158.42	3%	3,382,841.58	20%		
13(E)	15	00	0003			2	2	3	1		ALIMENTOS Y PRODUCTOS AGROFORESTALES					250,000.00	0.00	0.00	250,000.00	0.00	5,526.04	5,526.04	2%	244,473.96	20%		
13(E)	15	00	0003			2	2	3	1	4	Madera, corcho y sus manufacturas					250,000.00	0.00	0.00	250,000.00	0.00	5,526.04	5,526.04	2%	244,473.96	20%		
13(E)	15	00	0003			2	2	3	1	4	Madera, corcho y sus manufacturas	4.3.02	30	9996	102	250,000.00	0.00	0.00	250,000.00	0.00	5,526.04	5,526.04	2%	244,473.96	81%		
13(E)	15	00	0003			2	2	3	2		TEXTILES Y VESTUARIOS					410,000.00	0.00	250,000.00	660,000.00	0.00	0.00	0.00	0.00	0.00	660,000.00	20%	
13(E)	15	00	0003			2	2	3	2	1	Hilados, fibras, telas y útiles de costura					160,000.00	0.00	-120,000.00	40,000.00	0.00	0.00	0.00	0.00	0.00	40,000.00	20%	
13(E)	15	00	0003			2	2	3	2	1	Hilados, fibras, telas y útiles de costura	4.3.02	30	9996	102	160,000.00	0.00	-120,000.00	40,000.00	0.00	0.00	0.00	0.00	0.00	40,000.00	81%	
13(E)	15	00	0003			2	2	3	2	2	Acabados textiles					0.00	0.00	620,000.00	620,000.00	0.00	0.00	0.00	0.00	0.00	620,000.00	20%	
13(E)	15	00	0003			2	2	3	2	2	Acabados textiles	4.3.02	30	9996	102	0.00	0.00	620,000.00	620,000.00	0.00	0.00	0.00	0.00	0.00	620,000.00	81%	
13(E)	15	00	0003			2	2	3	2	3	Prendas y accesorios de vestir					250,000.00	0.00	-250,000.00	0.00	0.00	0.00	0.00	0.00	0.00	0.00	20%	
13(E)	15	00	0003			2	2	3	2	3	Prendas y accesorios de vestir	4.3.02	30	9996	102	250,000.00	0.00	-250,000.00	0.00	0.00	0.00	0.00	0.00	0.00	0.00	0.00	20%
13(E)	15	00	0003			2	2	3	4		PRODUCTOS FARMACÉUTICOS					2,250,000.00	0.00	0.00	2,250,000.00	0.00	0.00	0.00	0.00	0.00	2,250,000.00	20%	
13(E)	15	00	0003			2	2	3	4	1	Productos medicinales para uso humano					2,250,000.00	0.00	0.00	2,250,000.00	0.00	0.00	0.00	0.00	0.00	2,250,000.00	20%	
13(E)	15	00	0003			2	2	3	4	1	Productos medicinales para uso humano	4.2.03	30	9995	102	2,250,000.00	0.00	0.00	2,250,000.00	0.00	0.00	0.00	0.00	0.00	2,250,000.00	81%	
13(E)	15	00	0003			2	2	3	5		CUERO, CAUCHO Y PLÁSTICO					275,000.00	0.00	-50,000.00	225,000.00	0.00	18,329.38	18,329.38	8%	206,670.62	20%		
13(E)	15	00	0003			2	2	3	5	4	Artículos de caucho					100,000.00	0.00	-95,000.00	5,000.00	0.00	0.00	0.00	0.00	0.00	5,000.00	20%	
13(E)	15	00	0003			2	2	3	5	4	Artículos de caucho	4.3.02	30	9996	102	100,000.00	0.00	-95,000.00	5,000.00	0.00	0.00	0.00	0.00	0.00	5,000.00	81%	
13(E)	15	00	0003			2	2	3	5	5	Plástico					175,000.00	0.00	45,000.00	220,000.00	0.00	18,329.38	18,329.38	8%	201,670.62	20%		
13(E)	15	00	0003			2	2	3	5	5	Plástico	4.3.02	30	9996	102	175,000.00	0.00	45,000.00	220,000.00	0.00	18,329.38	18,329.38	8%	201,670.62	81%		
13(E)	15	00	0003			2	2	3	9		PRODUCTOS Y ÚTILES VARIOS					100,000.00	0.00	-4,000.00	96,000.00	0.00	74,303.00	74,303.00	77%	21,697.00	20%		
13(E)	15	00	0003			2	2	3	9	3	Útiles menores médico, quirúrgicos o de laboratorio					100,000.00	0.00	-44,000.00	56,000.00	0.00	36,803.00	36,803.00	66%	19,197.00	20%		
13(E)	15	00	0003			2	2	3	9	3	Útiles menores médico, quirúrgicos o de laboratorio	4.2.03	30	9995	102	100,000.00	0.00	-44,000.00	56,000.00	0.00	36,803.00	36,803.00	66%	19,197.00	81%		
13(E)	15	00	0003			2	2	3	9	9	Productos y útiles varios no identificados precedentemente (n.					0.00	0.00	40,000.00	40,000.00	0.00	37,500.00	37,500.00	94%	2,500.00	20%		
13(E)	15	00	0003			2	2	3	9	9	Productos y Útiles Varios n.i.p	4.2.03	30	9995	102	0.00	0.00	40,000.00	40,000.00	0.00	37,500.00	37,500.00	94%	2,500.00	81%		
13(E)	15	00	0003			2	2	4			TRANSFERENCIAS CORRIENTES					450,000.00	0.00	0.00	450,000.00	0.00	0.00	0.00	0.00	0.00	450,000.00	20%	
13(E)	15	00	0003			2	2	4	1		TRANSFERENCIAS CORRIENTES AL SECTOR PRIVADO					450,000.00	0.00	0.00	450,000.00	0.00	0.00	0.00	0.00	0.00	450,000.00	20%	
13(E)	15	00	0003			2	2	4	1	3	Premios literarios, deportivos y culturales					450,000.00	0.00	0.00	450,000.00	0.00	0.00	0.00	0.00	0.00	450,000.00	20%	
13(E)	15	00	0003			2	2	4	1	3	Premios literarios, deportivos y culturales	4.3.02	30	9996	102	450,000.00	0.00	0.00	450,000.00	0.00	0.00	0.00	0.00	0.00	450,000.00	81%	
13(E)	15	00	0004			2	2	4	1	3	Preservación y conservación del patrimonio histórico					5,845,000.00	0.00	0.00	5,845,000.00	0.00	117,374.92	117,374.92	2%	5,727,625.08	20%		
13(E)	15	00	0004			2	2	4	1	3	Preservación y conservación del patrimonio histórico	4.3.02	30	9996	102	5,845,000.00	0.00	0.00	5,845,000.00	0.00	117,374.92	117,374.92	2%	5,727,625.08	20%		
13(E)	15	00	0004			2	2	2			GASTOS					5,845,000.00	0.00	0.00	5,845,000.00	0.00	117,374.92	117,374.92	2%	5,727,625.08	20%		
13(E)	15	00	0004			2	2	2			CONTRATACIÓN DE SERVICIOS					1,095,000.00	0.00	14,900.00	1,109,900.00	0.00	28,810.40	28,810.40	3%	1,081,089.60	20%		
13(E)	15	00	0004			2	2	2			PUBLICIDAD, IMPRESIÓN Y ENCUADERNACIÓN					50,000.00	0.00	0.00	50,000.00	0.00	1,545.80	1,545.80	3%	48,454.20	20%		
13(E)	15	00	0004			2	2	2			Impresión, encuadernación y rotulación					50,000.00	0.00	0.00	50,000.00	0.00	1,545.80	1,545.80	3%	48,454.20	20%		
13(E)	15	00	0004			2	2	2		01	Impresión, encuadernación y rotulación	4.3.03	30	9996	102	50,000.00	0.00	0.00	50,000.00	0.00	1,545.80	1,545.80	3%	48,454.20	81%		
13(E)	15	00	0004			2	2	4			TRANSPORTE Y ALMACENAJE					70,000.00	0.00	0.00	70,000.00	0.00	17,565.00	17,565.00	25%	52,435.00	20%		
13(E)	15	00	0004			2	2	4	1		Pasajes y gastos de transporte					70,000.00	0.00	0.00	70,000.00	0.00	17,565.00	17,565.00	25%	52,435.00	20%		
13(E)	15	00	0004			2	2	4	1	01	Pasajes y gastos de transporte	4.3.03	30	9996	102	70,000.00	0.00	0.00	70,000.00	0.00	17,565.00	17,565.00	25%	52,435.00	81%		
13(E)	15	00	0004			2	2	5			ALQUILERES Y RENTAS					50,000.00	0.00	58,000.00	108,000.00	0.00	9,699.60	9,699.60	9%	98,300.40	20%		
13(E)	15	00	0004			2	2	5	4		Alquileres de equipos de transporte, tracción y elevación					0.00	0.00	58,000.00	58,000.00	0.00	0.00	0.00	0.00	0.00	58,000.00	20%	
13(E)	15	00	0004			2	2	5	4	01	Alquileres de equipos de transporte, tracción y elevación	4.3.03	30	9996	102	0.00	0.00	58,000.00	58,000.00	0.00	0.00	0.00	0.00	0.00	58,000.00	81%	
13(E)	15	00	0004			2	2	5	8		Otros alquileres					50,000.00	0.00	0.00	50,000.00	0.00	9,699.60	9,699.60	19%	40,300.40	20%		
13(E)	15	00	0004			2	2	5	8	01	Otros alquileres y arrendamientos por derechos de usos	4.3.03	30	9996	102	50,000.00	0.00	0.00	50,000.00	0.00	9,699.60	9,6					

MINISTERIO DE HACIENDA
CENTRALIZACIÓN DE LA INFORMACIÓN FINANCIERA DEL ESTADO
EJECUCIÓN DE LOS GASTOS Y APLICACIONES FINANCIERAS POR DESTINO DE FONDOS Y ESTRUCTURA
CORRESPONDIENTE AL TRIMESTRE 1 (ENERO-MARZO) DEL AÑO 2024

FORM. EP-04																DESTINO DE FONDO: TODOS									
CODIGO DEL CAPITULO: 7001																ESTADO: Aprobado									
DENOMINACION: AYUNTAMIENTO DEL DISTRITO NACIONAL																ESTADO CIERRE: ABIERTO									
DESTINO DE FONDO	Estructura				CODIGO SNIP	Clasificador de Gasto						FUNCION	FUENTE FINANCIAMIENTO	FUENTE ESPECIFICA	ORGANISMO FINANCIADOR	Presupuesto				Devengado					
	Partida no Asignada a Programa	PROGRAMA	PROYECTO	ACTIVIDAD/OBRA		TIPO	CONCEPTO	CUENTA	SUBCUENTA	AUXILIAR	DENOMINACION DEL GASTO					Original	Modificaciones Anteriores	Modificación Trimestral	Vigente	Acumulado Anterior	Trimestre	A la fecha	% Devengado a la fecha	Balance Disponible Trimestral	% Balance Disponible
1	2	3	4	5	6	7	8	9	10	11	12	13	14	15	16	17	18	19	20= 17 + 18 + 19	21	22	23	24 = 23 / 20	25= 20-23	26 = 25 / 20
13(E)	15	00	0004			2	2	8	5		Fumigación, lavandería, limpieza e higiene					25,000.00	0.00	0.00	25,000.00	0.00	0.00	0.00	0%	25,000.00	20%
13(E)	15	00	0004			2	2	8	5	01	Fumigación	4.3.03	30	9996	102	25,000.00	0.00	0.00	25,000.00	0.00	0.00	0.00	0%	25,000.00	81%
13(E)	15	00	0004			2	2	8	6	01	Servicio de organización de eventos, festividades y actividades	4.3.03	30	9996	102	300,000.00	0.00	-43,100.00	256,900.00	0.00	0.00	0.00	0%	256,900.00	20%
13(E)	15	00	0004			2	2	8	7	04	Eventos generales	4.3.03	30	9996	102	300,000.00	0.00	-43,100.00	256,900.00	0.00	0.00	0.00	0%	256,900.00	81%
13(E)	15	00	0004			2	2	8	7	04	Servicios Técnicos y Profesionales	4.3.03	30	9996	102	400,000.00	0.00	0.00	400,000.00	0.00	0.00	0.00	0%	400,000.00	20%
13(E)	15	00	0004			2	2	8	7	04	Servicios de capacitación	4.3.03	30	9996	102	100,000.00	0.00	0.00	100,000.00	0.00	0.00	0.00	0%	100,000.00	81%
13(E)	15	00	0004			2	2	8	7	06	Otros servicios técnicos profesionales	4.3.03	30	9996	102	300,000.00	0.00	0.00	300,000.00	0.00	0.00	0.00	0%	300,000.00	81%
13(E)	15	00	0004			2	2	3			MATERIALES Y SUMINISTROS					4,650,000.00	0.00	-14,900.00	4,635,100.00	0.00	88,564.52	88,564.52	2%	4,546,535.48	20%
13(E)	15	00	0004			2	2	3	1		ALIMENTOS Y PRODUCTOS AGROFORESTALES					450,000.00	0.00	0.00	450,000.00	0.00	23,081.05	23,081.05	5%	426,918.95	20%
13(E)	15	00	0004			2	2	3	1	1	Alimentos y bebidas para personas	4.3.03	30	9996	102	400,000.00	0.00	0.00	400,000.00	0.00	23,081.05	23,081.05	6%	376,918.95	20%
13(E)	15	00	0004			2	2	3	1	3	Productos agroforestales y pecuarios	4.3.03	30	9996	102	50,000.00	0.00	0.00	50,000.00	0.00	0.00	0.00	0%	50,000.00	20%
13(E)	15	00	0004			2	2	3	1	03	Productos forestales	4.3.03	30	9996	102	50,000.00	0.00	0.00	50,000.00	0.00	0.00	0.00	0%	50,000.00	81%
13(E)	15	00	0004			2	2	3	2		TEXTILES Y VESTUARIOS					150,000.00	0.00	0.00	150,000.00	0.00	3,944.11	3,944.11	3%	146,055.89	20%
13(E)	15	00	0004			2	2	3	2	2	Acabados textiles	4.3.03	30	9996	102	150,000.00	0.00	0.00	150,000.00	0.00	3,944.11	3,944.11	3%	146,055.89	20%
13(E)	15	00	0004			2	2	3	2	01	Acabados textiles	4.3.03	30	9996	102	150,000.00	0.00	0.00	150,000.00	0.00	3,944.11	3,944.11	3%	146,055.89	81%
13(E)	15	00	0004			2	2	3	5		CUERO, CAUCHO Y PLÁSTICO					0.00	0.00	43,100.00	0.00	0.00	0.00	0%	43,100.00	20%	
13(E)	15	00	0004			2	2	3	5	5	Plástico	4.3.03	30	9996	102	0.00	0.00	43,100.00	0.00	0.00	0.00	0%	43,100.00	20%	
13(E)	15	00	0004			2	2	3	5	01	Plástico	4.3.03	30	9996	102	0.00	0.00	43,100.00	0.00	0.00	0.00	0%	43,100.00	81%	
13(E)	15	00	0004			2	2	3	6		PRODUCTOS DE MINERALES, METÁLICOS Y NO METÁLICOS					1,400,000.00	0.00	-58,000.00	1,342,000.00	0.00	8,484.00	8,484.00	1%	1,333,516.00	20%
13(E)	15	00	0004			2	2	3	6	1	Productos de cemento, cal, asbesto, yeso y arcilla	4.3.03	30	9996	102	1,300,000.00	0.00	-91,019.00	1,208,981.00	0.00	8,484.00	8,484.00	1%	1,200,497.00	20%
13(E)	15	00	0004			2	2	3	6	01	Productos de cemento	4.3.03	30	9996	102	1,300,000.00	0.00	-91,019.00	1,208,981.00	0.00	8,484.00	8,484.00	1%	1,200,497.00	81%
13(E)	15	00	0004			2	2	3	6	3	Productos metálicos y sus derivados	4.3.03	30	9996	102	0.00	0.00	33,019.00	33,019.00	0.00	0.00	0.00	0%	33,019.00	20%
13(E)	15	00	0004			2	2	3	6	04	Herramientas menores	4.3.03	30	9996	102	0.00	0.00	33,019.00	33,019.00	0.00	0.00	0.00	0%	33,019.00	81%
13(E)	15	00	0004			2	2	3	6	4	Minerales	4.3.03	30	9996	102	100,000.00	0.00	0.00	100,000.00	0.00	0.00	0.00	0%	100,000.00	20%
13(E)	15	00	0004			2	2	3	6	04	Piedra, arcilla y arena	4.3.03	30	9996	102	100,000.00	0.00	0.00	100,000.00	0.00	0.00	0.00	0%	100,000.00	81%
13(E)	15	00	0004			2	2	3	7		COMBUSTIBLES, LUBRICANTES, PRODUCTOS QUÍMICOS Y					500,000.00	0.00	0.00	500,000.00	0.00	810.00	810.00	0%	499,190.00	20%
13(E)	15	00	0004			2	2	3	7	2	Productos químicos y conexos	4.3.03	30	9996	102	500,000.00	0.00	0.00	500,000.00	0.00	810.00	810.00	0%	499,190.00	20%
13(E)	15	00	0004			2	2	3	7	06	Pinturas, lacas, barnices, diluyentes y absorbentes para pinturas	4.3.03	30	9996	102	500,000.00	0.00	0.00	500,000.00	0.00	810.00	810.00	0%	499,190.00	81%
13(E)	15	00	0004			2	2	3	9		PRODUCTOS Y ÚTILES VARIOS					2,150,000.00	0.00	0.00	2,150,000.00	0.00	52,245.36	52,245.36	2%	2,097,754.64	20%
13(E)	15	00	0004			2	2	3	9	6	Productos eléctricos y afines	4.3.03	30	9996	102	1,700,000.00	0.00	0.00	1,700,000.00	0.00	349.99	349.99	0%	1,699,650.01	20%
13(E)	15	00	0004			2	2	3	9	01	Productos eléctricos y afines	4.3.03	30	9996	102	1,700,000.00	0.00	0.00	1,700,000.00	0.00	349.99	349.99	0%	1,699,650.01	81%
13(E)	15	00	0004			2	2	3	9	9	Productos y útiles varios no identificados precedentemente (n.	4.3.03	30	9996	102	450,000.00	0.00	0.00	450,000.00	0.00	51,895.37	51,895.37	12%	398,104.63	20%
13(E)	15	00	0004			2	2	3	9	01	Productos y Útiles Varios n.i.p	4.3.03	30	9996	102	450,000.00	0.00	0.00	450,000.00	0.00	51,895.37	51,895.37	12%	398,104.63	81%
13(E)	15	00	0004			2	2	6			BIENES MUEBLES, INMUEBLES E INTANGIBLES					100,000.00	0.00	0.00	100,000.00	0.00	0.00	0.00	0%	100,000.00	20%
13(E)	15	00	0004			2	2	6	1		MOBILIARIO Y EQUIPO					100,000.00	0.00	0.00	100,000.00	0.00	0.00	0.00	0%	100,000.00	20%
13(E)	15	00	0004			2	2	6	1	1	Muebles, equipos de oficina y estantería	4.3.03	30	9996	102	100,000.00	0.00	0.00	100,000.00	0.00	0.00	0.00	0%	100,000.00	20%
13(E)	15	00	0004			2	2	6	1	01	Muebles, equipos de oficina y estantería	4.3.03	30	9996	102	100,000.00	0.00	0.00	100,000.00	0.00	0.00	0.00	0%	100,000.00	81%
13(E)	98										Administración de contribuciones especiales					70,881,000.00	0.00	1,500,000.00	72,381,000.00	0.00	17,573,989.17	17,573,989.17	24%	54,807,010.83	20%
13(E)	98	00									N/A					70,881,000.00	0.00	1,500,000.00	72,381,000.00	0.00	17,573,989.17	17,573,989.17	24%	54,807,010.83	20%
13(E)	98	00	0000								Administración de contribuciones especiales					70,881,000.00	0.00	1,500,000.00	72,381,000.00	0.00	17,573,989.17	17,573,989.17	24%	54,807,010.83	20%
13(E)	98	00	0000													70,881,000.00	0.00	1,500,000.00	72,381,000.00	0.00	17,573,989.17	17,573,989.17	24%	54,807,010.83	20%
13(E)	98	00	0000			2					GASTOS					70,881,000.00	0.00	1,500,000.00	72,381,000.00	0.00	17,573,989.17	17,573,989.17	24%	54,807,010.83	20%
13(E)	98	00	0000			2	4				TRANSFERENCIAS CORRIENTES					70,881,000.00	0.00	1,500,000.00	72,381,000.00	0.00	17,573,989.17	17,573,989.17	24%	54,807,010.83	20%
13(E)	98	00	0000			2	4	1			TRANSFERENCIAS CORRIENTES AL SECTOR PRIVADO					70,881,000.00	0.00	1,500,000.00	72,381,000.00	0.00	17,573,989.17	17,573,989.17	24%	54,807,010.83	20%
13(E)	98	00	0000			2	4	1	2		Ayudas y donaciones a personas	4.5.10	30	9996	102	64,470,000.00	0.00	0.00	64,470,000.00	0.00	16,215				

MINISTERIO DE HACIENDA
CENTRALIZACIÓN DE LA INFORMACIÓN FINANCIERA DEL ESTADO
EJECUCIÓN DE LOS GASTOS Y APLICACIONES FINANCIERAS POR DESTINO DE FONDOS Y ESTRUCTURA
CORRESPONDIENTE AL TRIMESTRE 1 (ENERO-MARZO) DEL AÑO 2024

FORM. EP-04																DESTINO DE FONDO: TODOS									
CODIGO DEL CAPITULO: 7001																ESTADO: Aprobado									
DENOMINACION: AYUNTAMIENTO DEL DISTRITO NACIONAL																ESTADO CIERRE: ABIERTO									
DESTINO DE FONDO	Estructura					CODIGO SNIP	Clasificador de Gasto					FUNCION	FUENTE FINANCIAMIENTO	FUENTE ESPECIFICA	ORGANISMO FINANCIADOR	Presupuesto				Devengado					
	Partida no Asignada a Programa	PROGRAMA	PROYECTO	ACTIVIDAD/OBRA			TIPO	CONCEPTO	CUENTA	SUBCUENTA	AUXILIAR					DENOMINACION DEL GASTO	Original	Modificaciones Anteriores	Modificación Trimestral	Vigente	20= 17 + 18 + 19	Acumulado Anterior	Trimestre	A la fecha	% Devengado a la fecha
1	2	3	4	5	6	7	8	9	10	11	12	13	14	15	16	17	18	19	20= 17 + 18 + 19	21	22	23	24 = 23 / 20	25= 20-23	26 = 25 / 20
13(E)	98		00	0000		2	4	1	6	01	Transferencias corrientes programadas a asociaciones sin fines de	1.1.03	30	9998	102	0.00	0.00	1,000,000.00	1,000,000.00	0.00	0.00	0.00	0%	1,000,000.00	81%
13(E)	98		00	0000		2	4	1	6	01	Transferencias corrientes programadas a asociaciones sin fines de	1.1.03	30	9996	102	6,411,000.00	0.00	500,000.00	6,911,000.00	0.00	1,358,000.00	1,358,000.00	20%	5,553,000.00	81%
13(E)	99										Administración de activos, pasivos y transferencias					31,800,000.00	0.00	96,225,000.00	128,025,000.00	0.00	101,967,170.92	101,967,170.92	80%	26,057,829.08	20%
13(E)	99		00								N/A					31,800,000.00	0.00	96,225,000.00	128,025,000.00	0.00	101,967,170.92	101,967,170.92	80%	26,057,829.08	20%
13(E)	99		00	0000							Administración de activos, pasivos y transferencias					31,800,000.00	0.00	96,225,000.00	128,025,000.00	0.00	101,967,170.92	101,967,170.92	80%	26,057,829.08	20%
13(E)	99		00	0000							GASTOS					31,800,000.00	0.00	96,225,000.00	128,025,000.00	0.00	101,967,170.92	101,967,170.92	80%	26,057,829.08	20%
13(E)	99		00	0000		2	4				TRANSFERENCIAS CORRIENTES					31,800,000.00	0.00	96,225,000.00	128,025,000.00	0.00	101,967,170.92	101,967,170.92	80%	26,057,829.08	20%
13(E)	99		00	0000		2	4	9			TRANSFERENCIAS CORRIENTES A OTRAS INSTITUCIONES					31,800,000.00	0.00	96,225,000.00	128,025,000.00	0.00	101,967,170.92	101,967,170.92	80%	26,057,829.08	20%
13(E)	99		00	0000		2	4	9	1		Transferencias corrientes destinadas a otras instituciones					31,800,000.00	0.00	96,225,000.00	128,025,000.00	0.00	101,967,170.92	101,967,170.92	80%	26,057,829.08	20%
13(E)	99		00	0000		2	4	9	1	01	Transferencias corrientes destinadas a otras instituciones públicas	1.1.03	10	0100	100	0.00	0.00	96,000,000.00	96,000,000.00	0.00	96,000,000.00	96,000,000.00	100%	0.00	81%
13(E)	99		00	0000		2	4	9	1	01	Transferencias corrientes destinadas a otras instituciones públicas	1.1.03	30	9998	102	0.00	0.00	225,000.00	225,000.00	0.00	0.00	0.00	0%	225,000.00	81%
13(E)	99		00	0000		2	4	9	1	01	Transferencias corrientes destinadas a otras instituciones públicas	1.1.03	30	9996	102	31,800,000.00	0.00	0.00	31,800,000.00	0.00	5,967,170.92	5,967,170.92	19%	25,832,829.08	81%
21(0)	01										INVERSION					78,885,000.00	0.00	313,506,460.50	392,391,460.50	0.00	8,390,353.62	8,390,353.62	2%	384,001,106.88	98%
21(0)	01										Actividades Centrales					11,750,000.00	0.00	20,400,684.11	32,150,684.11	0.00	519,862.32	519,862.32	2%	31,630,821.79	100%
21(0)	01		00								N/A					11,750,000.00	0.00	20,400,684.11	32,150,684.11	0.00	519,862.32	519,862.32	2%	31,630,821.79	100%
21(0)	01		00	0001							Dirección y coordinación					300,000.00	0.00	3,800,000.00	3,800,000.00	0.00	0.00	0.00	0%	3,800,000.00	100%
21(0)	01		00	0001		2					GASTOS					300,000.00	0.00	3,500,000.00	3,800,000.00	0.00	0.00	0.00	0%	3,800,000.00	100%
21(0)	01		00	0001		2	6				BIENES MUEBLES, INMUEBLES E INTANGIBLES					300,000.00	0.00	3,500,000.00	3,800,000.00	0.00	0.00	0.00	0%	3,800,000.00	100%
21(0)	01		00	0001		2	6	1			MOBILIARIO Y EQUIPO					300,000.00	0.00	3,500,000.00	3,800,000.00	0.00	0.00	0.00	0%	3,800,000.00	100%
21(0)	01		00	0001		2	6	1	1		Muebles, equipos de oficina y estantería					200,000.00	0.00	200,000.00	200,000.00	0.00	0.00	0.00	0%	200,000.00	100%
21(0)	01		00	0001		2	6	1	1	01	Muebles, equipos de oficina y estantería	1.1.02	20	1955	100	200,000.00	0.00	200,000.00	200,000.00	0.00	0.00	0.00	0%	200,000.00	100%
21(0)	01		00	0001		2	6	1	4		Electrodomésticos					100,000.00	0.00	100,000.00	100,000.00	0.00	0.00	0.00	0%	100,000.00	100%
21(0)	01		00	0001		2	6	1	4	01	Electrodomésticos	1.1.02	20	1955	100	100,000.00	0.00	100,000.00	100,000.00	0.00	0.00	0.00	0%	100,000.00	100%
21(0)	01		00	0001		2	6	4			VEHÍCULOS Y EQUIPO DE TRANSPORTE, TRACCIÓN Y					0.00	0.00	3,500,000.00	3,500,000.00	0.00	0.00	0.00	0%	3,500,000.00	100%
21(0)	01		00	0001		2	6	4	1		Automóviles y camiones					3,500,000.00	0.00	3,500,000.00	3,500,000.00	0.00	0.00	0.00	0%	3,500,000.00	100%
21(0)	01		00	0001		2	6	4	1	01	Automóviles y camiones	1.1.02	10	0100	100	0.00	0.00	3,500,000.00	3,500,000.00	0.00	0.00	0.00	0%	3,500,000.00	100%
21(0)	01		00	0002							Gestión administrativa y financiera					11,150,000.00	0.00	16,200,684.11	27,350,684.11	0.00	519,862.32	519,862.32	2%	26,830,821.79	100%
21(0)	01		00	0002							GASTOS					11,150,000.00	0.00	16,200,684.11	27,350,684.11	0.00	519,862.32	519,862.32	2%	26,830,821.79	100%
21(0)	01		00	0002		2					BIENES MUEBLES, INMUEBLES E INTANGIBLES					11,150,000.00	0.00	16,200,684.11	27,350,684.11	0.00	519,862.32	519,862.32	2%	26,830,821.79	100%
21(0)	01		00	0002		2	6	1			MOBILIARIO Y EQUIPO					4,625,000.00	0.00	10,328,199.11	14,953,199.11	0.00	320,223.68	320,223.68	2%	14,632,975.43	100%
21(0)	01		00	0002		2	6	1	1		Muebles, equipos de oficina y estantería					1,825,000.00	0.00	7,082,184.11	8,907,184.11	0.00	86,140.00	86,140.00	1%	8,821,044.11	100%
21(0)	01		00	0002		2	6	1	1	01	Muebles, equipos de oficina y estantería	1.1.02	20	1955	100	1,825,000.00	0.00	1,738,000.00	86,140.00	0.00	86,140.00	86,140.00	5%	1,651,860.00	100%
21(0)	01		00	0002		2	6	1	1	01	Muebles, equipos de oficina y estantería	1.1.02	30	9996	102	0.00	0.00	7,169,184.11	7,169,184.11	0.00	0.00	0.00	0%	7,169,184.11	100%
21(0)	01		00	0002		2	6	1	3		Equipos de tecnología de la información y comunicación					2,600,000.00	0.00	3,219,015.00	5,819,015.00	0.00	234,083.68	234,083.68	4%	5,584,931.32	100%
21(0)	01		00	0002		2	6	1	3	01	Equipos de tecnología de la información y comunicación	1.1.02	30	9998	102	0.00	0.00	600,000.00	600,000.00	0.00	0.00	0.00	0%	600,000.00	100%
21(0)	01		00	0002		2	6	1	3	01	Equipos de tecnología de la información y comunicación	1.1.02	20	1955	100	2,600,000.00	0.00	-1,527,485.00	1,072,515.00	0.00	87,744.80	87,744.80	8%	984,770.20	100%
21(0)	01		00	0002		2	6	1	3	01	Equipos de tecnología de la información y comunicación	1.1.02	30	9996	102	0.00	0.00	4,146,500.00	4,146,500.00	0.00	146,338.88	146,338.88	4%	4,000,161.12	100%
21(0)	01		00	0002		2	6	1	4		Electrodomésticos					200,000.00	0.00	27,000.00	227,000.00	0.00	0.00	0.00	0%	227,000.00	100%
21(0)	01		00	0002		2	6	1	4	01	Electrodomésticos	1.1.02	20	1955	100	200,000.00	0.00	27,000.00	227,000.00	0.00	0.00	0.00	0%	227,000.00	100%
21(0)	01		00	0002		2	6	2			MOBILIARIO Y EQUIPO DE AUDIO, AUDIOVISUAL, RECREATIVO Y					125,000.00	0.00	1,193,000.00	1,318,000.00	0.00	0.00	0.00	0%	1,318,000.00	100%
21(0)	01		00	0002		2	6	2	1		Equipos y aparatos audiovisuales					125,000.00	0.00	737,000.00	862,000.00	0.00	0.00	0.00	0%	862,000.00	100%
21(0)	01		00	0002		2	6	2	1	01	Equipos y Aparatos Audiovisuales	1.1.02	20	1955	100	125,000.00	0.00	737,000.00	862,000.00	0.00	0.00	0.00	0%	862,000.00	100%
21(0)	01		00	0002		2	6	2	3		Cámaras fotográficas y de video					0.00	0.00	456,000.00	456,000.00	0.00	0.00	0.00	0%	456,000.00	100%
21(0)	01		00	0002		2	6	2	3	01	Cámaras fotográficas y de video	1.1.02	20	1955	100	0.00	0.00	456,000.00	456,000.00	0.00	0.00	0.			

MINISTERIO DE HACIENDA
CENTRALIZACIÓN DE LA INFORMACIÓN FINANCIERA DEL ESTADO
EJECUCIÓN DE LOS GASTOS Y APLICACIONES FINANCIERAS POR DESTINO DE FONDOS Y ESTRUCTURA
CORRESPONDIENTE AL TRIMESTRE 1 (ENERO-MARZO) DEL AÑO 2024

FORM. EP-04																DESTINO DE FONDO: TODOS									
CODIGO DEL CAPITULO: 7001																ESTADO: Aprobado									
DENOMINACION: AYUNTAMIENTO DEL DISTRITO NACIONAL																ESTADO CIERRE: ABIERTO									
DESTINO DE FONDO	Estructura				CODIGO SNIP	Clasificador de Gasto						FUNCION	FUENTE FINANCIAMIENTO	FUENTE ESPECIFICA	ORGANISMO FINANCIADOR	Presupuesto				Devengado					
	Partida no Asignada a Programa	PROGRAMA	PROYECTO	ACTIVIDAD/OBRA		TIPO	CONCEPTO	CUENTA	SUBCUENTA	AUXILIAR	DENOMINACION DEL GASTO					Original	Modificaciones Anteriores	Modificación Trimestral	Vigente	Acumulado Anterior	Trimestre	A la fecha	% Devengado a la fecha	Balance Disponible Trimestral	% Balance Disponible
1	2	3	4	5	6	7	8	9	10	11	12	13	14	15	16	17	18	19	20= 17 + 18 + 19	21	22	23	24 = 23 / 20	25= 20-23	26 = 25 / 20
21(1)	01		00	0002		2	6	4	1	01	Automóviles y camiones	1.1.02	10	0100	100	0.00	0.00	3,500,000.00	3,500,000.00	0.00	0.00	0.00	0%	3,500,000.00	100%
21(1)	01		00	0002		2	6	4	1	01	Automóviles y camiones	1.1.02	20	1955	100	5,250,000.00	0.00	0.00	5,250,000.00	0.00	0.00	0.00	0%	5,250,000.00	100%
21(1)	01		00	0002		2	6	4	3	01	Equipo aeronáutico	1.1.02	20	1955	100	0.00	0.00	142,485.00	142,485.00	0.00	0.00	0.00	0%	142,485.00	100%
21(1)	01		00	0002		2	6	4	3	01	Equipo aeronáutico	1.1.02	20	1955	100	0.00	0.00	142,485.00	142,485.00	0.00	0.00	0.00	0%	142,485.00	100%
21(1)	01		00	0002		2	6	5	5	01	MAQUINARIA, OTROS EQUIPOS Y HERRAMIENTAS	1.1.02	20	1955	100	150,000.00	0.00	1,037,000.00	1,187,000.00	0.00	199,638.64	199,638.64	17%	987,361.36	100%
21(1)	01		00	0002		2	6	5	4	01	Sistemas y equipos de climatización	1.1.02	20	1955	100	0.00	0.00	820,000.00	820,000.00	0.00	0.00	0.00	0%	820,000.00	100%
21(1)	01		00	0002		2	6	5	4	01	Sistemas y equipos de climatización	1.1.02	20	1955	100	0.00	0.00	35,000.00	35,000.00	0.00	0.00	0.00	0%	35,000.00	100%
21(1)	01		00	0002		2	6	5	4	01	Sistemas y equipos de climatización	1.1.02	30	9996	102	0.00	0.00	785,000.00	785,000.00	0.00	0.00	0.00	0%	785,000.00	100%
21(1)	01		00	0002		2	6	5	5	01	Equipo de comunicación, telecomunicaciones y señalamiento	1.1.02	20	1955	100	100,000.00	0.00	0.00	100,000.00	0.00	0.00	0.00	0%	100,000.00	100%
21(1)	01		00	0002		2	6	5	5	01	Equipo de comunicación, telecomunicaciones y señalamiento	1.1.02	20	1955	100	100,000.00	0.00	0.00	100,000.00	0.00	0.00	0.00	0%	100,000.00	100%
21(1)	01		00	0002		2	6	5	8	01	Otros equipos	1.1.02	20	1955	100	50,000.00	0.00	217,000.00	267,000.00	0.00	199,638.64	199,638.64	75%	67,361.36	100%
21(1)	01		00	0002		2	6	5	8	01	Otros equipos	1.1.02	20	1955	100	50,000.00	0.00	217,000.00	267,000.00	0.00	199,638.64	199,638.64	75%	67,361.36	100%
21(1)	01		00	0002		2	6	6	6	01	EQUIPOS DE DEFENSA Y SEGURIDAD	1.1.02	20	1955	100	1,000,000.00	0.00	0.00	1,000,000.00	0.00	0.00	0.00	0%	1,000,000.00	100%
21(1)	01		00	0002		2	6	6	2	01	Equipos de seguridad	1.1.02	20	1955	100	1,000,000.00	0.00	0.00	1,000,000.00	0.00	0.00	0.00	0%	1,000,000.00	100%
21(1)	01		00	0002		2	6	6	2	01	Equipos de seguridad	1.1.02	20	1955	100	1,000,000.00	0.00	0.00	1,000,000.00	0.00	0.00	0.00	0%	1,000,000.00	100%
21(1)	01		00	0003		2	6	6	2	01	Equipos de seguridad	1.1.02	20	1955	100	1,000,000.00	0.00	0.00	1,000,000.00	0.00	0.00	0.00	0%	1,000,000.00	100%
21(1)	01		00	0003		2	6	6	2	01	Equipos de seguridad	1.1.02	20	1955	100	1,000,000.00	0.00	0.00	1,000,000.00	0.00	0.00	0.00	0%	1,000,000.00	100%
21(1)	01		00	0003		2	6	6	2	01	Equipos de seguridad	1.1.02	20	1955	100	1,000,000.00	0.00	0.00	1,000,000.00	0.00	0.00	0.00	0%	1,000,000.00	100%
21(1)	01		00	0003		2	6	6	2	01	Equipos de seguridad	1.1.02	20	1955	100	1,000,000.00	0.00	0.00	1,000,000.00	0.00	0.00	0.00	0%	1,000,000.00	100%
21(1)	01		00	0003		2	6	6	2	01	Equipos de seguridad	1.1.02	20	1955	100	1,000,000.00	0.00	0.00	1,000,000.00	0.00	0.00	0.00	0%	1,000,000.00	100%
21(1)	01		00	0003		2	6	6	2	01	Equipos de seguridad	1.1.02	20	1955	100	1,000,000.00	0.00	0.00	1,000,000.00	0.00	0.00	0.00	0%	1,000,000.00	100%
21(1)	01		00	0003		2	6	6	2	01	Equipos de seguridad	1.1.02	20	1955	100	1,000,000.00	0.00	0.00	1,000,000.00	0.00	0.00	0.00	0%	1,000,000.00	100%
21(1)	01		00	0003		2	6	6	2	01	Equipos de seguridad	1.1.02	20	1955	100	1,000,000.00	0.00	0.00	1,000,000.00	0.00	0.00	0.00	0%	1,000,000.00	100%
21(1)	01		00	0003		2	6	6	2	01	Equipos de seguridad	1.1.02	20	1955	100	1,000,000.00	0.00	0.00	1,000,000.00	0.00	0.00	0.00	0%	1,000,000.00	100%
21(1)	01		00	0003		2	6	6	2	01	Equipos de seguridad	1.1.02	20	1955	100	1,000,000.00	0.00	0.00	1,000,000.00	0.00	0.00	0.00	0%	1,000,000.00	100%
21(1)	01		00	0003		2	6	6	2	01	Equipos de seguridad	1.1.02	20	1955	100	1,000,000.00	0.00	0.00	1,000,000.00	0.00	0.00	0.00	0%	1,000,000.00	100%
21(1)	01		00	0003		2	6	6	2	01	Equipos de seguridad	1.1.02	20	1955	100	1,000,000.00	0.00	0.00	1,000,000.00	0.00	0.00	0.00	0%	1,000,000.00	100%
21(1)	01		00	0003		2	6	6	2	01	Equipos de seguridad	1.1.02	20	1955	100	1,000,000.00	0.00	0.00	1,000,000.00	0.00	0.00	0.00	0%	1,000,000.00	100%
21(1)	01		00	0003		2	6	6	2	01	Equipos de seguridad	1.1.02	20	1955	100	1,000,000.00	0.00	0.00	1,000,000.00	0.00	0.00	0.00	0%	1,000,000.00	100%
21(1)	01		00	0003		2	6	6	2	01	Equipos de seguridad	1.1.02	20	1955	100	1,000,000.00	0.00	0.00	1,000,000.00	0.00	0.00	0.00	0%	1,000,000.00	100%
21(1)	01		00	0003		2	6	6	2	01	Equipos de seguridad	1.1.02	20	1955	100	1,000,000.00	0.00	0.00	1,000,000.00	0.00	0.00	0.00	0%	1,000,000.00	100%
21(1)	01		00	0003		2	6	6	2	01	Equipos de seguridad	1.1.02	20	1955	100	1,000,000.00	0.00	0.00	1,000,000.00	0.00	0.00	0.00	0%	1,000,000.00	100%
21(1)	01		00	0003		2	6	6	2	01	Equipos de seguridad	1.1.02	20	1955	100	1,000,000.00	0.00	0.00	1,000,000.00	0.00	0.00	0.00	0%	1,000,000.00	100%
21(1)	01		00	0003		2	6	6	2	01	Equipos de seguridad	1.1.02	20	1955	100	1,000,000.00	0.00	0.00	1,000,000.00	0.00	0.00	0.00	0%	1,000,000.00	100%
21(1)	01		00	0003		2	6	6	2	01	Equipos de seguridad	1.1.02	20	1955	100	1,000,000.00	0.00	0.00	1,000,000.00	0.00	0.00	0.00	0%	1,000,000.00	100%
21(1)	01		00	0003		2	6	6	2	01	Equipos de seguridad	1.1.02	20	1955	100	1,000,000.00	0.00	0.00	1,000,000.00	0.00	0.00	0.00	0%	1,000,000.00	100%
21(1)	01		00	0003		2	6	6	2	01	Equipos de seguridad	1.1.02	20	1955	100	1,000,000.00	0.00	0.00	1,000,000.00	0.00	0.00	0.00	0%	1,000,000.00	100%
21(1)	01		00	0003		2	6	6	2	01	Equipos de seguridad	1.1.02	20	1955	100	1,000,000.00	0.00	0.00	1,000,000.00	0.00	0.00	0.00	0%	1,000,000.00	100%
21(1)	01		00	0003		2	6	6	2	01	Equipos de seguridad	1.1.02	20	1955	100	1,000,000.00	0.00	0.00	1,000,000.00	0.00	0.00	0.00	0%	1,000,000.00	100%
21(1)	01		00	0003		2	6	6	2	01	Equipos de seguridad	1.1.02	20	1955	100	1,000,000.00	0.00	0.00	1,000,000.00	0.00	0.00	0.00	0%	1,000,000.00	100%
21(1)	01		00	0003		2	6	6	2	01	Equipos de seguridad	1.1.02	20	1955	100	1,000,000.00	0.00	0.00	1,000,000.00	0.00	0.00	0.00	0%	1,000,000.00	100%
21(1)	01		00	0003		2	6	6	2	01	Equipos de seguridad	1.1.02	20	1955	100	1,000,000.00	0.00	0.00	1,000,000.00	0.00	0.00	0.00	0%	1,000,000.00	100%
21(1)	01		00	0003		2	6	6	2	01	Equipos de seguridad	1.1.02	20	1955	100	1,000,000.00	0.00	0.00	1,000,000.00	0.00	0.00	0.00	0%	1,000,000.00	100%
21(1)	01		00	0003		2	6	6	2	01	Equipos de seguridad	1.1.02	20	1955	100										

MINISTERIO DE HACIENDA
CENTRALIZACIÓN DE LA INFORMACIÓN FINANCIERA DEL ESTADO
EJECUCIÓN DE LOS GASTOS Y APLICACIONES FINANCIERAS POR DESTINO DE FONDOS Y ESTRUCTURA
CORRESPONDIENTE AL TRIMESTRE 1 (ENERO-MARZO) DEL AÑO 2024

FORM. EP-04

CODIGO DEL CAPITULO: 7001 **DESTINO DE FONDO: TODOS**

DENOMINACION: AYUNTAMIENTO DEL DISTRITO NACIONAL **ESTADO: Aprobado**

ESTADO CIERRE: ABIERTO

DESTINO DE FONDO	Estructura					CODIGO SNP	Clasificador de Gasto					FUNCION	FUENTE FINANCIAMIENTO	FUENTE ESPECIFICA	ORGANISMO FINANCIADOR	Presupuesto				Devengado					
	Partida no Asignada a Programa	PROGRAMA	PROYECTO	ACTIVIDAD/OBRA	TIPO		CONCEPTO	CUENTA	SUBCUENTA	AJUDAR	DENOMINACION DEL GASTO					Original	Modificaciones Anteriores	Modificación Trimestral	Vigente	Acumulado Anterior	Trimestre	A la fecha	% Devengado a la fecha	Balance Disponible Trimestral	% Balance Disponible
21(0)	11	00	0002		2	2	5	8		Otros alquileres	2.5.03	30	9995	102	200,000.00	0.00	44,000.00	244,000.00	0.00	142,780.00	142,780.00	59%	101,220.00	100%	
21(0)	11	00	0002		2	2	5	8	01	Otros alquileres y arrendamientos por derechos de usos	2.5.03	30	9995	102	200,000.00	0.00	44,000.00	244,000.00	0.00	142,780.00	142,780.00	59%	101,220.00	100%	
21(0)	11	00	0002		2	2	7			SERVICIOS DE CONSERVACIÓN, REPARACIONES MENORES E	2.5.03	30	9995		850,000.00	0.00	15,673,842.78	16,523,842.78	0.00	592,135.08	592,135.08	4%	15,931,707.70	100%	
21(0)	11	00	0002		2	2	7	1		Contratación de mantenimiento y reparaciones menores	2.5.03	30	9995		550,000.00	0.00	11,033,040.00	11,843,040.00	0.00	73,772.88	73,772.88	1%	11,509,267.12	100%	
21(0)	11	00	0002		2	2	7	1	02	Mantenimientos y reparaciones especiales	2.5.03	40	9992	103	0.00	0.00	33,040.00	33,040.00	0.00	33,040.00	33,040.00	100%	0.00	100%	
21(0)	11	00	0002		2	2	7	1	02	Mantenimientos y reparaciones especiales	2.5.03	30	9995	102	550,000.00	0.00	0.00	550,000.00	0.00	40,732.88	40,732.88	7%	509,267.12	100%	
21(0)	11	00	0002		2	2	7	1	99	Otros mantenimientos, reparaciones y sus derivados, no identificados	2.5.03	30	9996	102	0.00	0.00	11,000,000.00	11,000,000.00	0.00	0.00	0.00	0%	11,000,000.00	100%	
21(0)	11	00	0002		2	2	7	2		Mantenimiento y reparación de maquinarias y equipos	2.5.03	10	0100		300,000.00	0.00	4,640,802.78	4,940,802.78	0.00	518,362.20	518,362.20	10%	4,422,440.58	100%	
21(0)	11	00	0002		2	2	7	2	06	Mantenimiento y reparación de equipos de transporte, tracción y	2.5.03	10	0100	100	0.00	0.00	2,495,000.00	2,495,000.00	0.00	221,250.00	221,250.00	9%	2,273,750.00	100%	
21(0)	11	00	0002		2	2	7	2	06	Mantenimiento y reparación de equipos de transporte, tracción y	2.5.03	40	9992	103	0.00	0.00	2,145,802.78	2,145,802.78	0.00	221,250.00	221,250.00	10%	1,924,552.78	100%	
21(0)	11	00	0002		2	2	7	2	06	Mantenimiento y reparación de equipos de transporte, tracción y	2.5.03	30	9995	102	300,000.00	0.00	300,000.00	300,000.00	0.00	75,862.20	75,862.20	25%	224,137.80	100%	
21(0)	11	00	0002		2	2	8			OTROS SERVICIOS NO INCLUIDOS EN CONCEPTOS ANTERIORES	2.5.03	30	9995		1,550,000.00	0.00	11,141,288.00	12,691,288.00	0.00	0.00	0.00	0%	12,691,288.00	100%	
21(0)	11	00	0002		2	2	8	5		Fumigación, lavandería, limpieza e higiene	2.5.03	40	9992		1,010,000.00	0.00	1,095,000.00	2,105,000.00	0.00	0.00	0.00	0%	2,105,000.00	100%	
21(0)	11	00	0002		2	2	8	5	01	Fumigación	2.5.03	40	9992	103	0.00	0.00	1,095,000.00	1,095,000.00	0.00	0.00	0.00	0%	1,095,000.00	100%	
21(0)	11	00	0002		2	2	8	5	01	Fumigación	2.5.03	30	9995	102	1,000,000.00	0.00	0.00	1,000,000.00	0.00	0.00	0%	1,000,000.00	100%		
21(0)	11	00	0002		2	2	8	5	03	Limpieza e higiene	2.5.03	30	9995	102	10,000.00	0.00	0.00	10,000.00	0.00	0.00	0%	10,000.00	100%		
21(0)	11	00	0002		2	2	8	7		Servicios Técnicos y Profesionales	2.5.03	30	9995		500,000.00	0.00	10,046,288.00	10,546,288.00	0.00	0.00	0.00	0%	10,546,288.00	100%	
21(0)	11	00	0002		2	2	8	7	04	Servicios de capacitación	2.5.03	30	9995	102	400,000.00	0.00	0.00	400,000.00	0.00	0.00	0%	400,000.00	100%		
21(0)	11	00	0002		2	2	8	7	05	Servicios de informática y sistemas computarizados	2.5.03	40	9992	103	0.00	0.00	4,046,288.00	4,046,288.00	0.00	0.00	0.00	0%	4,046,288.00	100%	
21(0)	11	00	0002		2	2	8	7	06	Otros servicios técnicos profesionales	2.5.03	30	9995	102	100,000.00	0.00	0.00	100,000.00	0.00	0.00	0%	100,000.00	100%		
21(0)	11	00	0002		2	2	8	7	06	Otros servicios técnicos profesionales	2.5.03	30	9996	102	0.00	0.00	6,000,000.00	6,000,000.00	0.00	0.00	0.00	0%	6,000,000.00	100%	
21(0)	11	00	0002		2	2	8	8		Impuestos, derechos y tasas	2.5.03	30	9995		40,000.00	0.00	40,000.00	40,000.00	0.00	0.00	0.00	0%	40,000.00	100%	
21(0)	11	00	0002		2	2	8	8	01	Impuestos	2.5.03	30	9995	102	40,000.00	0.00	0.00	40,000.00	0.00	0.00	0%	40,000.00	100%		
21(0)	11	00	0002		2	2	3			MATERIALES Y SUMINISTROS	2.5.03	30	9995		33,255,000.00	0.00	45,026,081.30	78,281,081.30	0.00	2,563,711.30	2,563,711.30	3%	75,717,370.00	100%	
21(0)	11	00	0002		2	2	3	1		ALIMENTOS Y PRODUCTOS AGROFORESTALES	2.5.03	30	9995		670,000.00	0.00	4,924,507.06	5,594,507.06	0.00	457,259.59	457,259.59	8%	5,137,247.47	100%	
21(0)	11	00	0002		2	2	3	1	1	Alimentos y bebidas para personas	2.5.03	40	9992	103	70,000.00	0.00	4,924,507.06	4,994,507.06	0.00	280,275.02	280,275.02	6%	4,714,232.04	100%	
21(0)	11	00	0002		2	2	3	1	01	Alimentos y bebidas para personas	2.5.03	40	9992	103	0.00	0.00	4,924,507.06	4,924,507.06	0.00	240,075.00	240,075.00	5%	4,684,432.06	100%	
21(0)	11	00	0002		2	2	3	1	01	Alimentos y bebidas para personas	2.5.03	30	9995	102	70,000.00	0.00	0.00	70,000.00	0.00	40,200.02	40,200.02	57%	29,799.98	100%	
21(0)	11	00	0002		2	2	3	1	4	Madera, corcho y sus manufacturas	2.5.03	30	9995		600,000.00	0.00	600,000.00	600,000.00	0.00	176,984.57	176,984.57	29%	423,015.43	100%	
21(0)	11	00	0002		2	2	3	1	4	Madera, corcho y sus manufacturas	2.5.03	30	9995	102	600,000.00	0.00	0.00	600,000.00	0.00	176,984.57	176,984.57	29%	423,015.43	100%	
21(0)	11	00	0002		2	2	3	2		TEXTILES Y VESTUARIOS	2.5.03	40	9992		700,000.00	0.00	3,744,995.85	4,444,995.85	0.00	27,287.50	27,287.50	1%	4,417,708.35	100%	
21(0)	11	00	0002		2	2	3	2		Acabados textiles	2.5.03	40	9992		0.00	0.00	223,068.25	223,068.25	0.00	0.00	0.00	0%	223,068.25	100%	
21(0)	11	00	0002		2	2	3	2	01	Acabados textiles	2.5.03	40	9992	103	0.00	0.00	223,068.25	223,068.25	0.00	0.00	0.00	0%	223,068.25	100%	
21(0)	11	00	0002		2	2	3	2	3	Prendas y accesorios de vestir	2.5.03	10	0100		500,000.00	0.00	2,624,499.80	3,124,499.80	0.00	0.00	0.00	0%	3,124,499.80	100%	
21(0)	11	00	0002		2	2	3	2	3	Prendas y accesorios de vestir	2.5.03	10	0100	100	0.00	0.00	512,000.00	512,000.00	0.00	0.00	0.00	0%	512,000.00	100%	
21(0)	11	00	0002		2	2	3	2	3	Prendas y accesorios de vestir	2.5.03	40	9992	103	0.00	0.00	2,112,499.80	2,112,499.80	0.00	0.00	0.00	0%	2,112,499.80	100%	
21(0)	11	00	0002		2	2	3	2	3	Prendas y accesorios de vestir	2.5.03	30	9995	102	500,000.00	0.00	0.00	500,000.00	0.00	0.00	0%	500,000.00	100%		
21(0)	11	00	0002		2	2	3	2	4	Calzados	2.5.03	10	0100		200,000.00	0.00	897,427.80	1,097,427.80	0.00	27,287.50	27,287.50	2%	1,070,140.30	100%	
21(0)	11	00	0002		2	2	3	2	4	Calzados	2.5.03	10	0100	100	0.00	0.00	352,000.00	352,000.00	0.00	0.00	0.00	0%	352,000.00	100%	
21(0)	11	00	0002		2	2	3	2	4	Calzados	2.5.03	40	9992	103	0.00	0.00	545,427.80	545,427.80	0.00	0.00	0.00	0%	545,427.80	100%	
21(0)	11	00	0002		2	2	3	2	4	Calzados	2.5.03	30	9995	102	200,000.00	0.00	0.00	200,000.00	0.00	27,287.50	27,287.50	14%	172,712.50	100%	
21(0)	11	00	0002		2	2	3	3		PAPEL, CARTÓN E IMPRESOS	2.5.03	40	9992		0.00										

MINISTERIO DE HACIENDA
CENTRALIZACIÓN DE LA INFORMACIÓN FINANCIERA DEL ESTADO
EJECUCIÓN DE LOS GASTOS Y APLICACIONES FINANCIERAS POR DESTINO DE FONDOS Y ESTRUCTURA
CORRESPONDIENTE AL TRIMESTRE 1 (ENERO-MARZO) DEL AÑO 2024

FORM. EP-04																DESTINO DE FONDO: TODOS										
CODIGO DEL CAPITULO: 7001																ESTADO: Aprobado										
DENOMINACION: AYUNTAMIENTO DEL DISTRITO NACIONAL																ESTADO CIERRE: ABIERTO										
DESTINO DE FONDO	Estructura				CODIGO SNIP	Clasificador de Gasto						FUNCION	FUENTE FINANCIAMIENTO	FUENTE ESPECIFICA	ORGANISMO FINANCIADOR	Presupuesto				Devengado						
	Partida no Asignada a Programa	PROGRAMA	PROYECTO	ACTIVIDAD/OBRA		TIPO	CONCEPTO	CUENTA	SUBCUENTA	AUXILIAR	DENOMINACION DEL GASTO					Original	Modificaciones Anteriores	Modificación Trimestral	Vigente	Acumulado Anterior	Trimestre	A la fecha	% Devengado a la fecha	Balance Disponible Trimestral	% Balance Disponible	
1	2	3	4	5	6	7	8	9	10	11	12	13	14	15	16	17	18	19	20= 17 + 18 + 19	21	22	23	24 = 23 / 20	25= 20-23	26 = 25 / 20	
21(0)	11	00	0002			2	3	5	4		Articulos de caucho					150,000.00	0.00	0.00	150,000.00	0.00	0.00	0.00	0%	150,000.00	100%	
21(0)	11	00	0002			2	2	3	5	4	01	Articulos de caucho	2.5.03	30	9995	102	150,000.00	0.00	0.00	150,000.00	0.00	0.00	0.00	0%	150,000.00	100%
21(0)	11	00	0002			2	2	3	5	5		Plástico				700,000.00	0.00	92,881.23	792,881.23	0.00	430,764.56	430,764.56	54%	362,116.67	100%	
21(0)	11	00	0002			2	2	3	5	5	01	Plástico	2.5.03	40	9992	103	0.00	0.00	14,881.23	14,881.23	0.00	0.00	0.00	0%	14,881.23	100%
21(0)	11	00	0002			2	2	3	5	5	01	Plástico	2.5.03	30	9995	102	700,000.00	0.00	78,000.00	778,000.00	0.00	430,764.56	430,764.56	55%	347,235.44	100%
21(0)	11	00	0002			2	2	3	6		PRODUCTOS DE MINERALES, METÁLICOS Y NO METÁLICOS					19,900,000.00	0.00	4,712,900.60	24,612,900.60	0.00	1,249,324.51	1,249,324.51	5%	23,363,576.09	100%	
21(0)	11	00	0002			2	2	3	6	1	Productos de cemento, cal, asbesto, yeso y arcilla					5,900,000.00	0.00	3,450,000.00	8,950,000.00	0.00	781,754.99	781,754.99	9%	8,168,245.01	100%	
21(0)	11	00	0002			2	2	3	6	1	01	Productos de cemento	2.5.03	30	9995	102	5,500,000.00	0.00	-550,000.00	4,950,000.00	0.00	781,754.99	781,754.99	16%	4,168,245.01	100%
21(0)	11	00	0002			2	2	3	6	1	01	Productos de cemento	2.5.03	30	9996	102	0.00	0.00	4,000,000.00	4,000,000.00	0.00	0.00	0.00	0%	4,000,000.00	100%
21(0)	11	00	0002			2	2	3	6	2	Productos de vidrio, loza y porcelana					3,050,000.00	0.00	680,900.60	3,730,900.60	0.00	44,999.30	44,999.30	1%	3,685,901.30	100%	
21(0)	11	00	0002			2	2	3	6	2	01	Productos de vidrio	2.5.03	40	9992	103	0.00	0.00	8,900.60	8,900.60	0.00	0.00	0.00	0%	8,900.60	100%
21(0)	11	00	0002			2	2	3	6	2	01	Productos de vidrio	2.5.03	30	9995	102	3,000,000.00	0.00	672,000.00	3,672,000.00	0.00	44,999.30	44,999.30	1%	3,627,000.70	100%
21(0)	11	00	0002			2	2	3	6	2	03	Productos de porcelana	2.5.03	30	9995	102	0.00	0.00	50,000.00	50,000.00	0.00	0.00	0.00	0%	50,000.00	100%
21(0)	11	00	0002			2	2	3	6	3	Productos metálicos y sus derivados					6,450,000.00	0.00	582,000.00	7,032,000.00	0.00	422,570.22	422,570.22	6%	6,609,429.78	100%	
21(0)	11	00	0002			2	2	3	6	3	04	Herramientas menores	2.5.03	40	9992	103	0.00	0.00	110,000.00	110,000.00	0.00	0.00	0.00	0%	110,000.00	100%
21(0)	11	00	0002			2	2	3	6	3	04	Herramientas menores	2.5.03	30	9995	102	450,000.00	0.00	0.00	450,000.00	0.00	0.00	0.00	0%	450,000.00	100%
21(0)	11	00	0002			2	2	3	6	3	06	Productos metálicos	2.5.03	40	9992	103	0.00	0.00	472,000.00	472,000.00	0.00	0.00	0.00	0%	472,000.00	100%
21(0)	11	00	0002			2	2	3	6	3	06	Productos metálicos	2.5.03	30	9995	102	6,000,000.00	0.00	0.00	6,000,000.00	0.00	422,570.22	422,570.22	7%	5,577,429.78	100%
21(0)	11	00	0002			2	2	3	6	4	Minerales					4,900,000.00	0.00	0.00	4,900,000.00	0.00	0.00	0.00	0%	4,900,000.00	100%	
21(0)	11	00	0002			2	2	3	6	4	04	Piedra, arcilla y arena	2.5.03	30	9995	102	4,900,000.00	0.00	0.00	4,900,000.00	0.00	0.00	0.00	0%	4,900,000.00	100%
21(0)	11	00	0002			2	2	3	7		COMBUSTIBLES, LUBRICANTES, PRODUCTOS QUÍMICOS Y					4,500,000.00	0.00	25,430,816.56	29,930,816.56	0.00	176,824.00	176,824.00	1%	29,753,992.56	100%	
21(0)	11	00	0002			2	2	3	7	1	Combustibles y lubricantes					0.00	0.00	25,130,816.56	25,130,816.56	0.00	176,824.00	176,824.00	1%	24,953,992.56	100%	
21(0)	11	00	0002			2	2	3	7	1	01	Gasolina	2.5.03	40	9992	103	0.00	0.00	17,601,031.88	17,601,031.88	0.00	88,320.00	88,320.00	1%	17,512,711.88	100%
21(0)	11	00	0002			2	2	3	7	1	02	Gasoil	2.5.03	40	9992	103	0.00	0.00	6,929,784.68	6,929,784.68	0.00	88,504.00	88,504.00	1%	6,841,280.68	100%
21(0)	11	00	0002			2	2	3	7	1	05	Aceites y grasas	2.5.03	40	9992	103	0.00	0.00	600,000.00	600,000.00	0.00	0.00	0.00	0%	600,000.00	100%
21(0)	11	00	0002			2	2	3	7	2	Productos químicos y conexos					4,500,000.00	0.00	300,000.00	4,800,000.00	0.00	0.00	0.00	0%	4,800,000.00	100%	
21(0)	11	00	0002			2	2	3	7	2	06	Pinturas, lacas, barnices, diluyentes y absorbentes para pinturas	2.5.03	40	9992	103	0.00	0.00	500,000.00	500,000.00	0.00	0.00	0.00	0%	500,000.00	100%
21(0)	11	00	0002			2	2	3	7	2	06	Pinturas, lacas, barnices, diluyentes y absorbentes para pinturas	2.5.03	30	9995	102	4,500,000.00	0.00	-200,000.00	4,300,000.00	0.00	0.00	0.00	0%	4,300,000.00	100%
21(0)	11	00	0002			2	2	3	9		PRODUCTOS Y ÚTILES VARIOS					6,635,000.00	0.00	3,399,980.00	10,034,980.00	0.00	222,251.14	222,251.14	2%	9,812,728.86	100%	
21(0)	11	00	0002			2	2	3	9	1	Útiles y materiales de limpieza e higiene					25,000.00	0.00	1,947,000.00	1,972,000.00	0.00	0.00	0.00	0%	1,972,000.00	100%	
21(0)	11	00	0002			2	2	3	9	1	01	Útiles y materiales de limpieza e higiene	2.5.03	40	9992	103	0.00	0.00	1,947,000.00	1,947,000.00	0.00	0.00	0.00	0%	1,947,000.00	100%
21(0)	11	00	0002			2	2	3	9	1	01	Útiles y materiales de limpieza e higiene	2.5.03	30	9995	102	25,000.00	0.00	0.00	25,000.00	0.00	0.00	0.00	0%	25,000.00	100%
21(0)	11	00	0002			2	2	3	9	2	Útiles y materiales de escritorio, oficina, informática,					10,000.00	0.00	281,976.00	291,976.00	0.00	6,654.86	6,654.86	2%	285,321.14	100%	
21(0)	11	00	0002			2	2	3	9	2	01	Útiles y materiales de escritorio, oficina e informática	2.5.03	40	9992	103	0.00	0.00	281,976.00	281,976.00	0.00	0.00	0.00	0%	281,976.00	100%
21(0)	11	00	0002			2	2	3	9	2	01	Útiles y materiales de escritorio, oficina e informática	2.5.03	30	9995	102	10,000.00	0.00	0.00	10,000.00	0.00	6,654.86	6,654.86	67%	3,345.14	100%
21(0)	11	00	0002			2	2	3	9	6	Productos eléctricos y afines					5,125,000.00	0.00	500,000.00	5,625,000.00	0.00	58,562.80	58,562.80	1%	5,566,437.20	100%	
21(0)	11	00	0002			2	2	3	9	6	01	Productos eléctricos y afines	2.5.03	40	9992	103	0.00	0.00	500,000.00	500,000.00	0.00	0.00	0.00	0%	500,000.00	100%
21(0)	11	00	0002			2	2	3	9	6	01	Productos eléctricos y afines	2.5.03	30	9995	102	5,125,000.00	0.00	0.00	5,125,000.00	0.00	58,562.80	58,562.80	1%	5,066,437.20	100%
21(0)	11	00	0002			2	2	3	9	8	Repuestos y accesorios menores					5,000.00	0.00	171,004.00	221,004.00	0.00	0.00	0.00	0%	221,004.00	100%	
21(0)	11	00	0002			2	2	3	9	8	01	Repuestos	2.5.03	40	9992	103	0.00	0.00	171,004.00	171,004.00	0.00	0.00	0.00	0%	171,004.00	100%
21(0)	11	00	0002			2	2	3	9	8	01	Repuestos	2.5.03	30	9995	102	50,000.00	0.00	0.00	50,000.00	0.00	0.00	0.00	0%	50,000.00	100%
21(0)	11	00	0002			2	2	3	9	9	Productos y útiles varios no identificados precedentemente (n.					1,425,000.00	0.00	500,000.00	1,925,000.00	0.00	157,033.48	157,033.48	8%	1,767,966.52	100%	
21(0)	11	00	0002			2	2	3	9	9	01	Productos y Útiles Varios n.i.p	2.5.03	40	9992	103	0.00	0.00	500,000.00	500,000.00	0.00	0.00	0.00	0%	500,000.00	100%
2																										

MINISTERIO DE HACIENDA
CENTRALIZACIÓN DE LA INFORMACIÓN FINANCIERA DEL ESTADO
EJECUCIÓN DE LOS GASTOS Y APLICACIONES FINANCIERAS POR DESTINO DE FONDOS Y ESTRUCTURA
CORRESPONDIENTE AL TRIMESTRE 1 (ENERO-MARZO) DEL AÑO 2024

FORM. EP-04																DESTINO DE FONDO: TODOS									
CODIGO DEL CAPITULO: 7001																ESTADO: Aprobado									
DENOMINACION: AYUNTAMIENTO DEL DISTRITO NACIONAL																ESTADO CIERRE: ABIERTO									
DESTINO DE FONDO	Estructura				CODIGO SNIP	Clasificador de Gasto					FUNCION	FUENTE FINANCIAMIENTO	FUENTE ESPECIFICA	ORGANISMO FINANCIADOR	Presupuesto				Devengado						
	Partida no Asignada a Programa	PROGRAMA	PROYECTO	ACTIVIDAD/OBRA		TIPO	CONCEPTO	CUENTA	SUBCUENTA	AUXILIAR					DENOMINACION DEL GASTO	Original	Modificaciones Anteriores	Modificación Trimestral	Vigente	Acumulado Anterior	Trimestre	A la fecha	% Devengado a la fecha	Balance Disponible Trimestral	% Balance Disponible
1	2	3	4	5	6	7	8	9	10	11	12	13	14	15	16	17	18	19	20= 17 + 18 + 19	21	22	23	24 = 23 / 20	25= 20-23	26 = 25 / 20
21(0)		11	23	0080		2	7	2	2	01	Obras de energía	4.1.04	40	9992	103	0.00	0.00	4,852,079.60	4,852,079.60	0.00	821,107.50	821,107.50	17%	4,030,972.10	100%
21(0)		12									Fortalecimiento y gestión de los servicios públicos municipales					1,650,000.00	0.00	108,525,000.00	110,175,000.00	0.00	0.00	0.00	0%	110,175,000.00	100%
21(0)		12	00								N/A					1,650,000.00	0.00	108,525,000.00	110,175,000.00	0.00	0.00	0.00	0%	110,175,000.00	100%
21(0)		12	00	0002							Administración y reparación de unidades motorizadas					150,000.00	0.00	108,525,000.00	108,675,000.00	0.00	0.00	0.00	0%	108,675,000.00	100%
21(0)		12	00	0002												150,000.00	0.00	108,525,000.00	108,675,000.00	0.00	0.00	0.00	0%	108,675,000.00	100%
21(0)		12	00	0002		2					GASTOS					150,000.00	0.00	108,525,000.00	108,675,000.00	0.00	0.00	0.00	0%	108,675,000.00	100%
21(0)		12	00	0002		2	6				BIENES MUEBLES, INMUEBLES E INTANGIBLES					150,000.00	0.00	108,525,000.00	108,675,000.00	0.00	0.00	0.00	0%	108,675,000.00	100%
21(0)		12	00	0002		2	6	1			MOBILIARIO Y EQUIPO					50,000.00	0.00	0.00	50,000.00	0.00	0.00	0.00	0%	50,000.00	100%
21(0)		12	00	0002		2	6	1	1		Muebles, equipos de oficina y estantería					50,000.00	0.00	0.00	50,000.00	0.00	0.00	0.00	0%	50,000.00	100%
21(0)		12	00	0002		2	6	1	1	01	Muebles, equipos de oficina y estantería	1.1.02	30	9995	102	50,000.00	0.00	0.00	50,000.00	0.00	0.00	0.00	0%	50,000.00	100%
21(0)		12	00	0002		2	6	4			VEHICULOS Y EQUIPO DE TRANSPORTE, TRACCIÓN Y					0.00	0.00	16,900,000.00	16,900,000.00	0.00	0.00	0.00	0%	16,900,000.00	100%
21(0)		12	00	0002		2	6	4	1		Automóviles y camiones					0.00	0.00	14,500,000.00	14,500,000.00	0.00	0.00	0.00	0%	14,500,000.00	100%
21(0)		12	00	0002		2	6	4	1	01	Automóviles y camiones	3.2.02	10	0100	100	0.00	0.00	14,500,000.00	14,500,000.00	0.00	0.00	0.00	0%	14,500,000.00	100%
21(0)		12	00	0002		2	6	4	8		Otros equipos de transporte					0.00	0.00	2,400,000.00	2,400,000.00	0.00	0.00	0.00	0%	2,400,000.00	100%
21(0)		12	00	0002		2	6	4	8	01	Otros equipos de transporte	3.2.02	10	0100	100	0.00	0.00	2,400,000.00	2,400,000.00	0.00	0.00	0.00	0%	2,400,000.00	100%
21(0)		12	00	0002		2	6	5			MAQUINARIA, OTROS EQUIPOS Y HERRAMIENTAS					0.00	0.00	91,625,000.00	91,625,000.00	0.00	0.00	0.00	0%	91,625,000.00	100%
21(0)		12	00	0002		2	6	5	3		Maquinaria y equipo de construcción					0.00	0.00	90,000,000.00	90,000,000.00	0.00	0.00	0.00	0%	90,000,000.00	100%
21(0)		12	00	0002		2	6	5	3	01	Maquinaria y equipo de construcción	3.2.02	10	0100	100	0.00	0.00	90,000,000.00	90,000,000.00	0.00	0.00	0.00	0%	90,000,000.00	100%
21(0)		12	00	0002		2	6	5	8		Otros equipos					0.00	0.00	1,625,000.00	1,625,000.00	0.00	0.00	0.00	0%	1,625,000.00	100%
21(0)		12	00	0002		2	6	5	8	01	Otros equipos	3.2.02	10	0100	100	0.00	0.00	1,625,000.00	1,625,000.00	0.00	0.00	0.00	0%	1,625,000.00	100%
21(0)		12	00	0002		2	6	6			EQUIPOS DE DEFENSA Y SEGURIDAD					100,000.00	0.00	0.00	100,000.00	0.00	0.00	0.00	0%	100,000.00	100%
21(0)		12	00	0002		2	6	6	2		Equipos de seguridad					100,000.00	0.00	0.00	100,000.00	0.00	0.00	0.00	0%	100,000.00	100%
21(0)		12	00	0002		2	6	6	2	01	Equipos de seguridad	1.1.02	30	9995	102	100,000.00	0.00	0.00	100,000.00	0.00	0.00	0.00	0%	100,000.00	100%
21(0)		12	00	0003							Servicio de recolección, transferencia y disposición final de					1,500,000.00	0.00	0.00	1,500,000.00	0.00	0.00	0.00	0%	1,500,000.00	100%
21(0)		12	00	0003												1,500,000.00	0.00	0.00	1,500,000.00	0.00	0.00	0.00	0%	1,500,000.00	100%
21(0)		12	00	0003		2					GASTOS					1,500,000.00	0.00	0.00	1,500,000.00	0.00	0.00	0.00	0%	1,500,000.00	100%
21(0)		12	00	0003		2	6				BIENES MUEBLES, INMUEBLES E INTANGIBLES					1,500,000.00	0.00	0.00	1,500,000.00	0.00	0.00	0.00	0%	1,500,000.00	100%
21(0)		12	00	0003		2	6	4			VEHICULOS Y EQUIPO DE TRANSPORTE, TRACCIÓN Y					1,500,000.00	0.00	0.00	1,500,000.00	0.00	0.00	0.00	0%	1,500,000.00	100%
21(0)		12	00	0003		2	6	4	1		Automóviles y camiones					1,500,000.00	0.00	0.00	1,500,000.00	0.00	0.00	0.00	0%	1,500,000.00	100%
21(0)		12	00	0003		2	6	4	1	01	Automóviles y camiones	3.2.02	30	9995	102	1,500,000.00	0.00	0.00	1,500,000.00	0.00	0.00	0.00	0%	1,500,000.00	100%
21(0)		14									Gestión y administración de los servicios funerarios					3,400,000.00	0.00	0.00	3,400,000.00	0.00	0.00	0.00	0%	3,400,000.00	100%
21(0)		14	00								N/A					3,400,000.00	0.00	0.00	3,400,000.00	0.00	0.00	0.00	0%	3,400,000.00	100%
21(0)		14	00	0002							Servicios de supervisión y administración de cementerios					3,400,000.00	0.00	0.00	3,400,000.00	0.00	0.00	0.00	0%	3,400,000.00	100%
21(0)		14	00	0002												3,400,000.00	0.00	0.00	3,400,000.00	0.00	0.00	0.00	0%	3,400,000.00	100%
21(0)		14	00	0002		2					GASTOS					3,400,000.00	0.00	0.00	3,400,000.00	0.00	0.00	0.00	0%	3,400,000.00	100%
21(0)		14	00	0002		2	6				BIENES MUEBLES, INMUEBLES E INTANGIBLES					3,400,000.00	0.00	0.00	3,400,000.00	0.00	0.00	0.00	0%	3,400,000.00	100%
21(0)		14	00	0002		2	6	4			VEHICULOS Y EQUIPO DE TRANSPORTE, TRACCIÓN Y					3,000,000.00	0.00	0.00	3,000,000.00	0.00	0.00	0.00	0%	3,000,000.00	100%
21(0)		14	00	0002		2	6	4	1		Automóviles y camiones					3,000,000.00	0.00	0.00	3,000,000.00	0.00	0.00	0.00	0%	3,000,000.00	100%
21(0)		14	00	0002		2	6	4	1	01	Automóviles y camiones	4.3.05	30	9995	102	3,000,000.00	0.00	0.00	3,000,000.00	0.00	0.00	0.00	0%	3,000,000.00	100%
21(0)		14	00	0002		2	6	5			MAQUINARIA, OTROS EQUIPOS Y HERRAMIENTAS					400,000.00	0.00	0.00	400,000.00	0.00	0.00	0.00	0%	400,000.00	100%
21(0)		14	00	0002		2	6	5	7		Máquinas-herramientas					400,000.00	0.00	0.00	400,000.00	0.00	0.00	0.00	0%	400,000.00	100%
21(0)		14	00	0002		2	6	5	7	01	Máquinas-herramientas	4.3.05	30	9995	102	400,000.00	0.00	0.00	400,000.00	0.00	0.00	0.00	0%	400,000.00	100%
21(0)		15									Desarrollo social y participación comunitaria					3,975,000.00	0.00	5,503,675.00	9,478,675.00	0.00	171,999.87	171,999.87	2%	9,306,675.13	100%
21(0)		15	00								N/A					3,975,000.00	0.00	5,503,675.00	9,478,675.00	0.00	171,999.87	171,999.87	2%	9,306,675.13	100%
21(0)		15	00	0001							Gestión de asistencia sociales					2,600,000.00	0.00	0.00	2,600,000.00	0.00	171,999.87	171,999.87	7%	2,428,000.13	100%
21(0)		15	00	0001		2										2,600,000.00	0.00	0.00	2,600,000.00	0.00	171,999.87	171,999.87	7%	2,428,000.13	100%
21(0)		15	00	0001		2	6				GASTOS					2,600,000.00	0.00	0.0							

MINISTERIO DE HACIENDA
CENTRALIZACIÓN DE LA INFORMACIÓN FINANCIERA DEL ESTADO
EJECUCIÓN DE LOS GASTOS Y APLICACIONES FINANCIERAS POR DESTINO DE FONDOS Y ESTRUCTURA
CORRESPONDIENTE AL TRIMESTRE 1 (ENERO-MARZO) DEL AÑO 2024

FORM. EP-04																DESTINO DE FONDO: TODOS									
CODIGO DEL CAPITULO: 7001																ESTADO: Aprobado									
DENOMINACION: AYUNTAMIENTO DEL DISTRITO NACIONAL																ESTADO CIERRE: ABIERTO									
DESTINO DE FONDO	Estructura				CODIGO SNIP	Clasificador de Gasto						FUNCION	FUENTE FINANCIAMIENTO	FUENTE ESPECIFICA	ORGANISMO FINANCIADOR	Presupuesto				Devengado					
	Partida no Asignada a Programa	PROGRAMA	PROYECTO	ACTIVIDAD/OBRA		TIPO	CONCEPTO	CUENTA	SUBCUENTA	AUXILIAR	DENOMINACION DEL GASTO					Original	Modificaciones Anteriores	Modificación Trimestral	Vigente	Acumulado Anterior	Trimestre	A la fecha	% Devengado a la fecha	Balance Disponible Trimestral	% Balance Disponible
1	2	3	4	5	6	7	8	9	10	11	12	13	14	15	16	17	18	19	20= 17 + 18 + 19	21	22	23	24 = 23 / 20	25= 20-23	26 = 25 / 20
21(0)	15	00	0001		2	6	1	1			Muebles, equipos de oficina y estantería					100,000.00	0.00	-100,000.00	0.00	0.00	0.00	0.00	0%	0.00	100%
21(0)	15	00	0001		2	6	1	1	01		Muebles, equipos de oficina y estantería	4.5.10	30	9995	102	100,000.00	0.00	-100,000.00	0.00	0.00	0.00	0.00	0%	0.00	100%
21(0)	15	00	0001		2	6	1	4			Electrodomésticos	4.5.10	30	9995	102	2,500,000.00	0.00	0.00	2,500,000.00	0.00	171,999.87	171,999.87	7%	2,328,000.13	100%
21(0)	15	00	0001		2	6	1	4	01		Electrodomésticos	4.5.10	30	9995	102	2,500,000.00	0.00	0.00	2,500,000.00	0.00	171,999.87	171,999.87	7%	2,328,000.13	100%
21(0)	15	00	0001		2	6	5	4			MAQUINARIA, OTROS EQUIPOS Y HERRAMIENTAS					0.00	0.00	100,000.00	100,000.00	0.00	0.00	0%	100,000.00	100%	
21(0)	15	00	0001		2	6	5	4			Sistemas y equipos de climatización					0.00	0.00	100,000.00	100,000.00	0.00	0.00	0%	100,000.00	100%	
21(0)	15	00	0001		2	6	5	4	01		Sistemas y equipos de climatización	4.5.10	30	9995	102	0.00	0.00	100,000.00	100,000.00	0.00	0.00	0%	100,000.00	100%	
21(0)	15	00	0002		2	6	5	4			Coordinación y organización ciudadana y comunitaria					25,000.00	0.00	5,503,675.00	5,528,675.00	0.00	0.00	0%	5,528,675.00	100%	
21(0)	15	00	0002		2	6	5	4	01		Coordinación y organización ciudadana y comunitaria	4.5.10	30	9995	102	25,000.00	0.00	5,503,675.00	5,528,675.00	0.00	0.00	0%	5,528,675.00	100%	
21(0)	15	00	0002		2	6					GASTOS					25,000.00	0.00	5,503,675.00	5,528,675.00	0.00	0.00	0%	5,528,675.00	100%	
21(0)	15	00	0002		2	6					BIENES MUEBLES, INMUEBLES E INTANGIBLES					25,000.00	0.00	5,503,675.00	5,528,675.00	0.00	0.00	0%	5,528,675.00	100%	
21(0)	15	00	0002		2	6	1				MOBILIARIO Y EQUIPO					25,000.00	0.00	0.00	25,000.00	0.00	0.00	0%	25,000.00	100%	
21(0)	15	00	0002		2	6	1	4			Electrodomésticos					25,000.00	0.00	0.00	25,000.00	0.00	0.00	0%	25,000.00	100%	
21(0)	15	00	0002		2	6	1	4	01		Electrodomésticos	4.1.02	20	1955	100	25,000.00	0.00	0.00	25,000.00	0.00	0.00	0%	25,000.00	100%	
21(0)	15	00	0002		2	6	4				VEHICULOS Y EQUIPO DE TRANSPORTE, TRACCIÓN Y					0.00	0.00	2,600,000.00	2,600,000.00	0.00	0.00	0%	2,600,000.00	100%	
21(0)	15	00	0002		2	6	4	1			Automóviles y camiones					0.00	0.00	2,600,000.00	2,600,000.00	0.00	0.00	0%	2,600,000.00	100%	
21(0)	15	00	0002		2	6	4	1	01		Automóviles y camiones	4.3.03	10	0100	100	0.00	0.00	2,600,000.00	2,600,000.00	0.00	0.00	0%	2,600,000.00	100%	
21(0)	15	00	0002		2	6	5				MAQUINARIA, OTROS EQUIPOS Y HERRAMIENTAS					0.00	0.00	2,903,675.00	2,903,675.00	0.00	0.00	0%	2,903,675.00	100%	
21(0)	15	00	0002		2	6	5	8			Otros equipos					0.00	0.00	2,903,675.00	2,903,675.00	0.00	0.00	0%	2,903,675.00	100%	
21(0)	15	00	0002		2	6	5	8	01		Otros equipos	4.3.03	10	0100	100	0.00	0.00	2,903,675.00	2,903,675.00	0.00	0.00	0%	2,903,675.00	100%	
21(0)	15	00	0003		2	6	5	8			Fomento del deporte y actividades recreativas					100,000.00	0.00	100,000.00	100,000.00	0.00	0.00	0%	100,000.00	100%	
21(0)	15	00	0003		2	6	5	8	01		Fomento del deporte y actividades recreativas	4.3.03	10	0100	100	100,000.00	0.00	100,000.00	100,000.00	0.00	0.00	0%	100,000.00	100%	
21(0)	15	00	0003		2	6					GASTOS					100,000.00	0.00	100,000.00	100,000.00	0.00	0.00	0%	100,000.00	100%	
21(0)	15	00	0003		2	6					BIENES MUEBLES, INMUEBLES E INTANGIBLES					100,000.00	0.00	100,000.00	100,000.00	0.00	0.00	0%	100,000.00	100%	
21(0)	15	00	0003		2	6	1				MOBILIARIO Y EQUIPO					100,000.00	0.00	100,000.00	100,000.00	0.00	0.00	0%	100,000.00	100%	
21(0)	15	00	0003		2	6	1	1			Muebles, equipos de oficina y estantería					100,000.00	0.00	100,000.00	100,000.00	0.00	0.00	0%	100,000.00	100%	
21(0)	15	00	0003		2	6	1	1	01		Muebles, equipos de oficina y estantería	4.3.02	30	9996	102	100,000.00	0.00	100,000.00	100,000.00	0.00	0.00	0%	100,000.00	100%	
21(0)	15	00	0004		2	6	1	1			Preservación y conservación del patrimonio histórico					1,250,000.00	0.00	0.00	1,250,000.00	0.00	0.00	0%	1,250,000.00	100%	
21(0)	15	00	0004		2	6	1	1	01		Preservación y conservación del patrimonio histórico	4.3.02	30	9996	102	1,250,000.00	0.00	0.00	1,250,000.00	0.00	0.00	0%	1,250,000.00	100%	
21(0)	15	00	0004		2	6					GASTOS					1,250,000.00	0.00	1,250,000.00	1,250,000.00	0.00	0.00	0%	1,250,000.00	100%	
21(0)	15	00	0004		2	6					BIENES MUEBLES, INMUEBLES E INTANGIBLES					1,250,000.00	0.00	1,250,000.00	1,250,000.00	0.00	0.00	0%	1,250,000.00	100%	
21(0)	15	00	0004		2	6	4				VEHICULOS Y EQUIPO DE TRANSPORTE, TRACCIÓN Y					1,250,000.00	0.00	0.00	1,250,000.00	0.00	0.00	0%	1,250,000.00	100%	
21(0)	15	00	0004		2	6	4	1			Automóviles y camiones					1,250,000.00	0.00	0.00	1,250,000.00	0.00	0.00	0%	1,250,000.00	100%	
21(0)	15	00	0004		2	6	4	1	01		Automóviles y camiones	4.3.03	30	9996	102	1,250,000.00	0.00	0.00	1,250,000.00	0.00	0.00	0%	1,250,000.00	100%	
21(0)	17	00			2	6	4	1			Regulación, gestión y administración de los espacios públicos y					2,075,000.00	0.00	37,158,814.19	39,233,814.19	0.00	0.00	0%	39,233,814.19	100%	
21(0)	17	00			2	6	4	1	01		Regulación, gestión y administración de los espacios públicos y	4.3.03	30	9996	102	2,075,000.00	0.00	37,158,814.19	39,233,814.19	0.00	0.00	0%	39,233,814.19	100%	
21(0)	17	00	0001		2	6					N/A					2,075,000.00	0.00	37,158,814.19	39,233,814.19	0.00	0.00	0%	39,233,814.19	100%	
21(0)	17	00	0001		2	6					Servicio de gestión y aprobación de proyectos y uso de suelo					200,000.00	0.00	200,000.00	200,000.00	0.00	0.00	0%	200,000.00	100%	
21(0)	17	00	0001		2	6					Servicio de gestión y aprobación de proyectos y uso de suelo	4.3.03	10	0100	100	200,000.00	0.00	200,000.00	200,000.00	0.00	0.00	0%	200,000.00	100%	
21(0)	17	00	0001		2	6	1				GASTOS					200,000.00	0.00	200,000.00	200,000.00	0.00	0.00	0%	200,000.00	100%	
21(0)	17	00	0001		2	6	1				BIENES MUEBLES, INMUEBLES E INTANGIBLES					200,000.00	0.00	200,000.00	200,000.00	0.00	0.00	0%	200,000.00	100%	
21(0)	17	00	0001		2	6	1				MOBILIARIO Y EQUIPO					100,000.00	0.00	35,795.00	135,795.00	0.00	0.00	0%	135,795.00	100%	
21(0)	17	00	0001		2	6	1	1			Muebles, equipos de oficina y estantería					100,000.00	0.00	100,000.00	100,000.00	0.00	0.00	0%	100,000.00	100%	
21(0)	17	00	0001		2	6	1	1	01		Muebles, equipos de oficina y estantería	4.1.02	30	9996	102	100,000.00	0.00	100,000.00	100,000.00	0.00	0.00	0%	100,000.00	100%	
21(0)	17	00	0001		2	6	1	4			Electrodomésticos					0.00	0.00	35,795.00	35,795.00	0.00	0.00	0%	35,795.00	100%	
21(0)	17	00	0001		2	6	1	4	01		Electrodomésticos	2.1.01	30	9995	102	0.00	0.00	35,795.00	35,795.00	0.00	0.00	0%	35,795.00	100%	
21(0)	17	00	0001		2	6	5				MAQUINARIA, OTROS EQUIPOS Y HERRAMIENTAS					100,000.00	0.00	-35,795.00	64,205.00	0.00	0.00	0%	64,205.00	100%	
21(0)	17	00	0001		2	6	5	7			Máquinas-herramientas					100,000									

MINISTERIO DE HACIENDA
CENTRALIZACIÓN DE LA INFORMACIÓN FINANCIERA DEL ESTADO
EJECUCIÓN DE LOS GASTOS Y APLICACIONES FINANCIERAS POR DESTINO DE FONDOS Y ESTRUCTURA
CORRESPONDIENTE AL TRIMESTRE 1 (ENERO-MARZO) DEL AÑO 2024

FORM. EP-04

CODIGO DEL CAPITULO: 7001

DENOMINACION: AYUNTAMIENTO DEL DISTRITO NACIONAL

DESTINO DE FONDO: TODOS
ESTADO: Aprobado
ESTADO CIERRE: ABIERTO

DESTINO DE FONDO	Estructura				CODIGO SNIP	Clasificador de Gasto					FUNCION	FUENTE FINANCIAMIENTO	FUENTE ESPECIFICA	ORGANISMO FINANCIADOR	Presupuesto				Devengado							
	Partida no Asignada a Programa	PROGRAMA	PROYECTO	ACTIVIDAD/OBRA		TIPO	CONCEPTO	CUENTA	SUBCUENTA	AUXILIAR					DENOMINACION DEL GASTO	Original	Modificaciones Anteriores	Modificación Trimestral	Vigente	Acumulado Anterior	Trimestre	A la fecha	% Devengado a la fecha	Balance Disponible Trimestral	% Balance Disponible	
1	2	3	4	5	6	7	8	9	10	11	12	13	14	15	16	17	18	19	20= 17 + 18 + 19	21	22	23	24 = 23 / 20	25= 20-23	26 = 25 / 20	
21(0)	17	00	0002								GASTOS					1,450,000.00	0.00	21,464,639.19	22,914,639.19	0.00	0.00	0.00	0.00	0%	22,914,639.19	100%
21(0)	17	00	0002			2	6				BIENES MUEBLES, INMUEBLES E INTANGIBLES					1,450,000.00	0.00	21,464,639.19	22,914,639.19	0.00	0.00	0.00	0.00	0%	22,914,639.19	100%
21(0)	17	00	0002			2	6	1			MOBILIARIO Y EQUIPO					200,000.00	0.00	-80,000.00	120,000.00	0.00	0.00	0.00	0.00	0%	120,000.00	100%
21(0)	17	00	0002			2	6	1	1		Muebles, equipos de oficina y estantería					150,000.00	0.00	-80,000.00	70,000.00	0.00	0.00	0.00	0.00	0%	70,000.00	100%
21(0)	17	00	0002			2	6	1	1	01	Muebles, equipos de oficina y estantería	1.1.02	20	1955	100	100,000.00	0.00	-80,000.00	20,000.00	0.00	0.00	0.00	0.00	0%	20,000.00	100%
21(0)	17	00	0002			2	6	1	1	01	Muebles, equipos de oficina y estantería	4.1.02	30	9996	102	50,000.00	0.00	0.00	50,000.00	0.00	0.00	0.00	0.00	0%	50,000.00	100%
21(0)	17	00	0002			2	6	1	4		Electrodomésticos					50,000.00	0.00	0.00	50,000.00	0.00	0.00	0.00	0%	50,000.00	100%	
21(0)	17	00	0002			2	6	1	4	01	Electrodomésticos	1.1.02	20	1955	100	50,000.00	0.00	0.00	50,000.00	0.00	0.00	0.00	0%	50,000.00	100%	
21(0)	17	00	0002			2	6	4			VEHÍCULOS Y EQUIPO DE TRANSPORTE, TRACCIÓN Y					1,250,000.00	0.00	11,364,639.19	12,614,639.19	0.00	0.00	0.00	0%	12,614,639.19	100%	
21(0)	17	00	0002			2	6	4	1		Automóviles y camiones					1,250,000.00	0.00	8,444,639.19	9,694,639.19	0.00	0.00	0.00	0%	9,694,639.19	100%	
21(0)	17	00	0002			2	6	4	1	01	Automóviles y camiones	1.1.02	10	0100	100	0.00	0.00	7,700,000.00	7,700,000.00	0.00	0.00	0.00	0%	7,700,000.00	100%	
21(0)	17	00	0002			2	6	4	1	01	Automóviles y camiones	1.1.02	40	9992	103	0.00	0.00	744,639.19	744,639.19	0.00	0.00	0.00	0%	744,639.19	100%	
21(0)	17	00	0002			2	6	4	1	01	Automóviles y camiones	4.1.02	30	9996	102	1,250,000.00	0.00	0.00	1,250,000.00	0.00	0.00	0.00	0%	1,250,000.00	100%	
21(0)	17	00	0002			2	6	4	8		Otros equipos de transporte					0.00	0.00	2,920,000.00	2,920,000.00	0.00	0.00	0.00	0%	2,920,000.00	100%	
21(0)	17	00	0002			2	6	4	8	01	Otros equipos de transporte	1.1.02	10	0100	100	0.00	0.00	2,920,000.00	2,920,000.00	0.00	0.00	0.00	0%	2,920,000.00	100%	
21(0)	17	00	0002			2	6	5			MAQUINARIA, OTROS EQUIPOS Y HERRAMIENTAS					0.00	0.00	10,180,000.00	10,180,000.00	0.00	0.00	0.00	0%	10,180,000.00	100%	
21(0)	17	00	0002			2	6	5	3		Maquinaria y equipo de construcción					0.00	0.00	10,000,000.00	10,000,000.00	0.00	0.00	0.00	0%	10,000,000.00	100%	
21(0)	17	00	0002			2	6	5	3	01	Maquinaria y equipo de construcción	1.1.02	10	0100	100	0.00	0.00	10,000,000.00	10,000,000.00	0.00	0.00	0.00	0%	10,000,000.00	100%	
21(0)	17	00	0002			2	6	5	5		Equipo de comunicación, telecomunicaciones y señalamiento					0.00	0.00	100,000.00	100,000.00	0.00	0.00	0.00	0%	100,000.00	100%	
21(0)	17	00	0002			2	6	5	5	01	Equipo de comunicación, telecomunicaciones y señalamiento	1.1.02	10	0100	100	0.00	0.00	100,000.00	100,000.00	0.00	0.00	0.00	0%	100,000.00	100%	
21(0)	17	00	0002			2	6	5	6		Equipo de generación eléctrica y a fines					0.00	0.00	80,000.00	80,000.00	0.00	0.00	0.00	0%	80,000.00	100%	
21(0)	17	00	0002			2	6	5	6	01	Equipo de generación eléctrica y a fines	1.1.02	20	1955	100	0.00	0.00	80,000.00	80,000.00	0.00	0.00	0.00	0%	80,000.00	100%	
21(0)	17	00	0003								Gestión de conservación y control del medio ambiente					25,000.00	0.00	5,503,675.00	5,528,675.00	0.00	0.00	0.00	0%	5,528,675.00	100%	
21(0)	17	00	0003								GASTOS					25,000.00	0.00	5,503,675.00	5,528,675.00	0.00	0.00	0.00	0%	5,528,675.00	100%	
21(0)	17	00	0003			2	6				BIENES MUEBLES, INMUEBLES E INTANGIBLES					25,000.00	0.00	5,503,675.00	5,528,675.00	0.00	0.00	0.00	0%	5,528,675.00	100%	
21(0)	17	00	0003			2	6	1			MOBILIARIO Y EQUIPO					25,000.00	0.00	0.00	25,000.00	0.00	0.00	0.00	0%	25,000.00	100%	
21(0)	17	00	0003			2	6	1	1		Muebles, equipos de oficina y estantería					25,000.00	0.00	0.00	25,000.00	0.00	0.00	0.00	0%	25,000.00	100%	
21(0)	17	00	0003			2	6	1	1	01	Muebles, equipos de oficina y estantería	3.2.99	30	9996	102	25,000.00	0.00	0.00	25,000.00	0.00	0.00	0.00	0%	25,000.00	100%	
21(0)	17	00	0003			2	6	5			MAQUINARIA, OTROS EQUIPOS Y HERRAMIENTAS					0.00	0.00	5,503,675.00	5,503,675.00	0.00	0.00	0.00	0%	5,503,675.00	100%	
21(0)	17	00	0003			2	6	5	8		Otros equipos					0.00	0.00	5,503,675.00	5,503,675.00	0.00	0.00	0.00	0%	5,503,675.00	100%	
21(0)	17	00	0003			2	6	5	8	01	Otros equipos	3.2.99	10	0100	100	0.00	0.00	5,503,675.00	5,503,675.00	0.00	0.00	0.00	0%	5,503,675.00	100%	
21(0)	17	00	0005								Seguridad y vigilancia de los espacios públicos					400,000.00	0.00	10,190,500.00	10,590,500.00	0.00	0.00	0.00	0%	10,590,500.00	100%	
21(0)	17	00	0005								GASTOS					400,000.00	0.00	10,190,500.00	10,590,500.00	0.00	0.00	0.00	0%	10,590,500.00	100%	
21(0)	17	00	0005			2	6				BIENES MUEBLES, INMUEBLES E INTANGIBLES					400,000.00	0.00	10,190,500.00	10,590,500.00	0.00	0.00	0.00	0%	10,590,500.00	100%	
21(0)	17	00	0005			2	6	1			MOBILIARIO Y EQUIPO					0.00	0.00	1,470,500.00	1,470,500.00	0.00	0.00	0.00	0%	1,470,500.00	100%	
21(0)	17	00	0005			2	6	1	1		Muebles, equipos de oficina y estantería					0.00	0.00	1,470,500.00	1,470,500.00	0.00	0.00	0.00	0%	1,470,500.00	100%	
21(0)	17	00	0005			2	6	1	1	01	Muebles, equipos de oficina y estantería	1.4.01	10	0100	100	0.00	0.00	1,470,500.00	1,470,500.00	0.00	0.00	0.00	0%	1,470,500.00	100%	
21(0)	17	00	0005			2	6	4			VEHÍCULOS Y EQUIPO DE TRANSPORTE, TRACCIÓN Y					200,000.00	0.00	6,820,000.00	7,020,000.00	0.00	0.00	0.00	0%	7,020,000.00	100%	
21(0)	17	00	0005			2	6	4	1		Automóviles y camiones					0.00	0.00	3,500,000.00	3,500,000.00	0.00	0.00	0.00	0%	3,500,000.00	100%	
21(0)	17	00	0005			2	6	4	1	01	Automóviles y camiones	1.4.01	10	0100	100	0.00	0.00	3,500,000.00	3,500,000.00	0.00	0.00	0.00	0%	3,500,000.00	100%	
21(0)	17	00	0005			2	6	4	8		Otros equipos de transporte					200,000.00	0.00	3,120,000.00	3,320,000.00	0.00	0.00	0.00	0%	3,320,000.00	100%	
21(0)	17	00	0005			2	6	4	8	01	Otros equipos de transporte	1.4.01	10	0100	100	0.00	0.00	3,120,000.00	3,120,000.00	0.00	0.00	0.00	0%	3,120,000.00	100%	
21(0)	17	00	0005			2	6	4	8	01	Otros equipos de transporte	1.4.01	30	9995	102	200,000.00	0.00	0.00	200,000.00	0.00	0.00	0.00	0%	200,000.00	100%	
21(0)	17	00	0005			2	6	5			MAQUINARIA, OTROS EQUIPOS Y HERRAMIENTAS					0.00	0.00	2,100,000.00	2,100,000.00	0.00	0.00	0.00	0%	2,100,000.00	100%	
21(0)	17	00	0005			2	6	5	5		Equipo de comunicación, telecomunicaciones y señalamiento					0.00	0.00	2,100,000.00	2,100,000.00	0.00	0.00	0.00	0%	2,100,000.00	100%	
21(0)	17	00	0005			2	6	5	5	01	Equipo de comunicación, telecomunicaciones y señalamiento	1.4.01														

MINISTERIO DE HACIENDA
CENTRALIZACIÓN DE LA INFORMACIÓN FINANCIERA DEL ESTADO
EJECUCIÓN DE LOS GASTOS Y APLICACIONES FINANCIERAS POR DESTINO DE FONDOS Y ESTRUCTURA
CORRESPONDIENTE AL TRIMESTRE 1 (ENERO-MARZO) DEL AÑO 2024

FORM. EP-04																DESTINO DE FONDO: TODOS									
CODIGO DEL CAPITULO: 7001																ESTADO: Aprobado									
DENOMINACION: AYUNTAMIENTO DEL DISTRITO NACIONAL																ESTADO CIERRE: ABIERTO									
DESTINO DE FONDO	Estructura					CODIGO SNIP	Clasificador de Gasto					FUNCION	FUENTE FINANCIAMIENTO	FUENTE ESPECIFICA	ORGANISMO FINANCIADOR	Presupuesto				Devengado					
	Partida no Asignada a Programa	PROGRAMA	PROYECTO	ACTIVIDAD/OBRA			TIPO	CONCEPTO	CUENTA	SUBCUENTA	AUXILIAR					DENOMINACION DEL GASTO	Original	Modificaciones Anteriores	Modificación Trimestral	Vigente	Acumulado Anterior	Trimestre	A la fecha	% Devengado a la fecha	Balance Disponible Trimestral
1	2	3	4	5	6	7	8	9	10	11	12	13	14	15	16	17	18	19	20= 17 + 18 + 19	21	22	23	24 = 23 / 20	25= 20-23	26 = 25 / 20
21(0)		17	00	0005		2	6	6			EQUIPOS DE DEFENSA Y SEGURIDAD					200,000.00	0.00	0.00	200,000.00	0.00	0.00	0.00	0%	200,000.00	100%
21(0)		17	00	0005		2	6	6			Equipos de seguridad					200,000.00	0.00	0.00	200,000.00	0.00	0.00	0.00	0%	200,000.00	100%
21(0)		17	00	0005		2	6	6	2	01	Equipos de seguridad	1.4.01	30	9995	102	200,000.00	0.00	0.00	200,000.00	0.00	0.00	0.00	0%	200,000.00	100%
22(0)											INVERSION					395,000,000.00	0.00	509,085,382.55	904,085,382.55	0.00	111,223,033.83	111,223,033.83	12%	792,862,348.72	88%
22(0)	01										Actividades Centrales					177,000,000.00	0.00	177,000,000.00	177,000,000.00	0.00	0.00	0.00	0%	177,000,000.00	100%
22(0)	01		03								Construcción edificaciones municipales					150,000,000.00	0.00	150,000,000.00	150,000,000.00	0.00	0.00	0.00	0%	150,000,000.00	100%
22(0)	01		03	0051							Construcción Parque Municipal C/Jos Reyes (30%) C1					150,000,000.00	0.00	150,000,000.00	150,000,000.00	0.00	0.00	0.00	0%	150,000,000.00	100%
22(0)	01		03	0051							GASTOS					150,000,000.00	0.00	150,000,000.00	150,000,000.00	0.00	0.00	0.00	0%	150,000,000.00	100%
22(0)	01		03	0051		2	7				OBRAS					150,000,000.00	0.00	150,000,000.00	150,000,000.00	0.00	0.00	0.00	0%	150,000,000.00	100%
22(0)	01		03	0051		2	7	1			OBRAS EN EDIFICACIONES					150,000,000.00	0.00	150,000,000.00	150,000,000.00	0.00	0.00	0.00	0%	150,000,000.00	100%
22(0)	01		03	0051		2	7	1	2		Obras para edificación no residencial					150,000,000.00	0.00	150,000,000.00	150,000,000.00	0.00	0.00	0.00	0%	150,000,000.00	100%
22(0)	01		03	0051		2	7	1	2	01	Obras para edificación no residencial	1.1.02	30	9996	102	150,000,000.00	0.00	150,000,000.00	150,000,000.00	0.00	0.00	0.00	0%	150,000,000.00	100%
22(0)	01		04	0051							Reparación edificaciones municipales					27,000,000.00	0.00	27,000,000.00	27,000,000.00	0.00	0.00	0.00	0%	27,000,000.00	100%
22(0)	01		04	0051							Remodelación y acondicionamiento Edificaciones Municipal C1.					27,000,000.00	0.00	27,000,000.00	27,000,000.00	0.00	0.00	0.00	0%	27,000,000.00	100%
22(0)	01		04	0051		2	7				GASTOS					27,000,000.00	0.00	27,000,000.00	27,000,000.00	0.00	0.00	0.00	0%	27,000,000.00	100%
22(0)	01		04	0051		2	7				OBRAS					27,000,000.00	0.00	27,000,000.00	27,000,000.00	0.00	0.00	0.00	0%	27,000,000.00	100%
22(0)	01		04	0051		2	7	1			OBRAS EN EDIFICACIONES					27,000,000.00	0.00	27,000,000.00	27,000,000.00	0.00	0.00	0.00	0%	27,000,000.00	100%
22(0)	01		04	0051		2	7	1	2		Obras para edificación no residencial					27,000,000.00	0.00	27,000,000.00	27,000,000.00	0.00	0.00	0.00	0%	27,000,000.00	100%
22(0)	01		04	0051		2	7	1	2	01	Obras para edificación no residencial	1.1.02	30	9996	102	27,000,000.00	0.00	27,000,000.00	27,000,000.00	0.00	0.00	0.00	0%	27,000,000.00	100%
22(0)		11									Gestión y ejecución de proyectos municipales					197,057,516.00	0.00	440,572,193.53	637,629,709.53	0.00	111,223,033.83	111,223,033.83	17%	526,406,675.70	100%
22(0)		11	01								Construcción de vías de comunicación y anexos					-40,585,272.86	0.00	124,990,124.14	124,990,124.14	0.00	0.00	0.00	0%	124,990,124.14	100%
22(0)		11	01	0169							Construcción Malecon 4ta Etapa					0.00	0.00	22,825,794.62	22,825,794.62	0.00	0.00	0.00	0%	22,825,794.62	100%
22(0)		11	01	0169							GASTOS					0.00	0.00	22,825,794.62	22,825,794.62	0.00	0.00	0.00	0%	22,825,794.62	100%
22(0)		11	01	0169		2	7				OBRAS					0.00	0.00	22,825,794.62	22,825,794.62	0.00	0.00	0.00	0%	22,825,794.62	100%
22(0)		11	01	0169		2	7	2			INFRAESTRUCTURA					0.00	0.00	22,825,794.62	22,825,794.62	0.00	0.00	0.00	0%	22,825,794.62	100%
22(0)		11	01	0169		2	7	2	4		Infraestructura terrestre y obras anexas					0.00	0.00	22,825,794.62	22,825,794.62	0.00	0.00	0.00	0%	22,825,794.62	100%
22(0)		11	01	0169		2	7	2	4	01	Infraestructura terrestre y obras anexas	2.6.01	40	9992	103	0.00	0.00	22,825,794.62	22,825,794.62	0.00	0.00	0.00	0%	22,825,794.62	100%
22(0)		11	01	0195							Reconstruc. Aceras y Contenes Esperilla - Robles - Gacuzo C1					4,113,321.00	0.00	4,113,321.00	4,113,321.00	0.00	0.00	0.00	0%	4,113,321.00	100%
22(0)		11	01	0195							GASTOS					4,113,321.00	0.00	4,113,321.00	4,113,321.00	0.00	0.00	0.00	0%	4,113,321.00	100%
22(0)		11	01	0195		2	7				OBRAS					4,113,321.00	0.00	4,113,321.00	4,113,321.00	0.00	0.00	0.00	0%	4,113,321.00	100%
22(0)		11	01	0195		2	7	2			INFRAESTRUCTURA					4,113,321.00	0.00	4,113,321.00	4,113,321.00	0.00	0.00	0.00	0%	4,113,321.00	100%
22(0)		11	01	0195		2	7	2	4		Infraestructura terrestre y obras anexas					4,113,321.00	0.00	4,113,321.00	4,113,321.00	0.00	0.00	0.00	0%	4,113,321.00	100%
22(0)		11	01	0195		2	7	2	4	01	Infraestructura terrestre y obras anexas	2.6.01	30	9996	102	4,113,321.00	0.00	4,113,321.00	4,113,321.00	0.00	0.00	0.00	0%	4,113,321.00	100%
22(0)		11	01	0205							Reconstrucción Aceras y Contenes Esperilla (C/Pedro					1,340,927.00	0.00	1,340,927.00	1,340,927.00	0.00	0.00	0.00	0%	1,340,927.00	100%
22(0)		11	01	0205							GASTOS					1,340,927.00	0.00	1,340,927.00	1,340,927.00	0.00	0.00	0.00	0%	1,340,927.00	100%
22(0)		11	01	0205		2	7				OBRAS					1,340,927.00	0.00	1,340,927.00	1,340,927.00	0.00	0.00	0.00	0%	1,340,927.00	100%
22(0)		11	01	0205		2	7	2			INFRAESTRUCTURA					1,340,927.00	0.00	1,340,927.00	1,340,927.00	0.00	0.00	0.00	0%	1,340,927.00	100%
22(0)		11	01	0205		2	7	2	4		Infraestructura terrestre y obras anexas					1,340,927.00	0.00	1,340,927.00	1,340,927.00	0.00	0.00	0.00	0%	1,340,927.00	100%
22(0)		11	01	0205		2	7	2	4	01	Infraestructura terrestre y obras anexas	2.6.01	30	9996	102	1,340,927.00	0.00	1,340,927.00	1,340,927.00	0.00	0.00	0.00	0%	1,340,927.00	100%
22(0)		11	01	0209							Construcción de Aceras y Contenes en calles y Avenidas D.N.					0.00	0.00	16,467,913.69	16,467,913.69	0.00	0.00	0.00	0%	16,467,913.69	100%
22(0)		11	01	0209							GASTOS					0.00	0.00	16,467,913.69	16,467,913.69	0.00	0.00	0.00	0%	16,467,913.69	100%
22(0)		11	01	0209		2	7				OBRAS					0.00	0.00	16,467,913.69	16,467,913.69	0.00	0.00	0.00	0%	16,467,913.69	100%
22(0)		11	01	0209		2	7	2			INFRAESTRUCTURA					0.00	0.00	16,467,913.69	16,467,913.69	0.00	0.00	0.00	0%	16,467,913.69	100%

ELABORADOR POR

REVISADO POR

AUTORIZADO POR

MINISTERIO DE HACIENDA
CENTRALIZACIÓN DE LA INFORMACIÓN FINANCIERA DEL ESTADO
EJECUCIÓN DE LOS GASTOS Y APLICACIONES FINANCIERAS POR DESTINO DE FONDOS Y ESTRUCTURA
CORRESPONDIENTE AL TRIMESTRE 1 (ENERO-MARZO) DEL AÑO 2024

FORM. EP-04

CODIGO DEL CAPITULO: 7001 **DESTINO DE FONDO: TODOS**

DENOMINACION: AYUNTAMIENTO DEL DISTRITO NACIONAL **ESTADO: Aprobado**

ESTADO CIERRE: ABIERTO

DESTINO DE FONDO	Estructura				CODIGO SNIP	Clasificador de Gasto					FUNCION	FUENTE FINANCIAMIENTO	FUENTE ESPECIFICA	ORGANISMO FINANCIADOR	Presupuesto				Devengado							
	Partida no Asignada a Programa	PROGRAMA	PROYECTO	ACTIVIDAD/OBRA		TIPO	CONCEPTO	CUENTA	SUBCUENTA	AUXILIAR					DENOMINACION DEL GASTO	Original	Modificaciones Anteriores	Modificación Trimestral	Vigente	Acumulado Anterior	Trimestre	A la fecha	% Devengado a la fecha	Balance Disponible Trimestral	% Balance Disponible	
1	2	3	4	5	6	7	8	9	10	11	12	13	14	15	16	17	18	19	20= 17 + 18 + 19	21	22	23	24 = 23 / 20	25= 20-23	26 = 25 / 20	
22(0)	11	01	0209		2	7	2	4			Infraestructura terrestre y obras anexas					0.00		0.00	16,467,913.69	16,467,913.69	0.00	0.00	0.00	0%	16,467,913.69	100%
22(0)	11	01	0209		2	7	2	4	01		Infraestructura terrestre y obras anexas	2.6.01	10	0100	100	0.00		0.00	16,467,913.69	16,467,913.69	0.00	0.00	0.00	0%	16,467,913.69	100%
22(0)	11	01	0210								Construccin de Aceras y Contenes en Cementerios					0.00		0.00	10,193,279.93	10,193,279.93	0.00	0.00	0.00	0%	10,193,279.93	100%
22(0)	11	01	0210								GASTOS					0.00		0.00	10,193,279.93	10,193,279.93	0.00	0.00	0.00	0%	10,193,279.93	100%
22(0)	11	01	0210		2	7					OBRAS					0.00		0.00	10,193,279.93	10,193,279.93	0.00	0.00	0.00	0%	10,193,279.93	100%
22(0)	11	01	0210		2	7	2				INFRAESTRUCTURA					0.00		0.00	10,193,279.93	10,193,279.93	0.00	0.00	0.00	0%	10,193,279.93	100%
22(0)	11	01	0210		2	7	2	4			Infraestructura terrestre y obras anexas					0.00		0.00	10,193,279.93	10,193,279.93	0.00	0.00	0.00	0%	10,193,279.93	100%
22(0)	11	01	0210		2	7	2	4	01		Infraestructura terrestre y obras anexas	2.6.01	10	0100	100	0.00		0.00	10,193,279.93	10,193,279.93	0.00	0.00	0.00	0%	10,193,279.93	100%
22(0)	11	01	0213								Construccin De Aceras y contenes en el Cacique C1					78,102.00		0.00	78,102.00	78,102.00	0.00	0.00	0.00	0%	78,102.00	100%
22(0)	11	01	0213		2	7					GASTOS					78,102.00		0.00	78,102.00	78,102.00	0.00	0.00	0.00	0%	78,102.00	100%
22(0)	11	01	0213		2	7					OBRAS					78,102.00		0.00	78,102.00	78,102.00	0.00	0.00	0.00	0%	78,102.00	100%
22(0)	11	01	0213		2	7	2				INFRAESTRUCTURA					78,102.00		0.00	78,102.00	78,102.00	0.00	0.00	0.00	0%	78,102.00	100%
22(0)	11	01	0213		2	7	2	4			Infraestructura terrestre y obras anexas					78,102.00		0.00	78,102.00	78,102.00	0.00	0.00	0.00	0%	78,102.00	100%
22(0)	11	01	0213		2	7	2	4	01		Infraestructura terrestre y obras anexas	2.6.01	30	9996	102	78,102.00		0.00	78,102.00	78,102.00	0.00	0.00	0.00	0%	78,102.00	100%
22(0)	11	01	0214								Construccin Aceras y Contenes Remozamiento del Club					1,641,934.00		0.00	1,641,934.00	1,641,934.00	0.00	0.00	0.00	0%	1,641,934.00	100%
22(0)	11	01	0214		2	7					GASTOS					1,641,934.00		0.00	1,641,934.00	1,641,934.00	0.00	0.00	0.00	0%	1,641,934.00	100%
22(0)	11	01	0214		2	7	2				OBRAS					1,641,934.00		0.00	1,641,934.00	1,641,934.00	0.00	0.00	0.00	0%	1,641,934.00	100%
22(0)	11	01	0214		2	7	2				INFRAESTRUCTURA					1,641,934.00		0.00	1,641,934.00	1,641,934.00	0.00	0.00	0.00	0%	1,641,934.00	100%
22(0)	11	01	0214		2	7	2	4			Infraestructura terrestre y obras anexas					1,641,934.00		0.00	1,641,934.00	1,641,934.00	0.00	0.00	0.00	0%	1,641,934.00	100%
22(0)	11	01	0214		2	7	2	4	01		Infraestructura terrestre y obras anexas	2.6.01	30	9996	102	1,641,934.00		0.00	1,641,934.00	1,641,934.00	0.00	0.00	0.00	0%	1,641,934.00	100%
22(0)	11	01	0215								Pavimentacin de Parqueos Invi Nuevo Norte C1					509,309.00		0.00	509,309.00	509,309.00	0.00	0.00	0.00	0%	509,309.00	100%
22(0)	11	01	0215		2	7					GASTOS					509,309.00		0.00	509,309.00	509,309.00	0.00	0.00	0.00	0%	509,309.00	100%
22(0)	11	01	0215		2	7					OBRAS					509,309.00		0.00	509,309.00	509,309.00	0.00	0.00	0.00	0%	509,309.00	100%
22(0)	11	01	0215		2	7	2				INFRAESTRUCTURA					509,309.00		0.00	509,309.00	509,309.00	0.00	0.00	0.00	0%	509,309.00	100%
22(0)	11	01	0215		2	7	2	4			Infraestructura terrestre y obras anexas					509,309.00		0.00	509,309.00	509,309.00	0.00	0.00	0.00	0%	509,309.00	100%
22(0)	11	01	0215		2	7	2	4	01		Infraestructura terrestre y obras anexas	2.6.01	30	9996	102	509,309.00		0.00	509,309.00	509,309.00	0.00	0.00	0.00	0%	509,309.00	100%
22(0)	11	01	0217								Construccin Aceras/Contenes Camara/Seg. Y Solucin					315,903.00		-315,903.00	0.00	0.00	0.00	0.00	0%	0.00	100%	
22(0)	11	01	0217		2	7					GASTOS					315,903.00		-315,903.00	0.00	0.00	0.00	0.00	0%	0.00	100%	
22(0)	11	01	0217		2	7					OBRAS					315,903.00		-315,903.00	0.00	0.00	0.00	0.00	0%	0.00	100%	
22(0)	11	01	0217		2	7	2				INFRAESTRUCTURA					315,903.00		-315,903.00	0.00	0.00	0.00	0.00	0%	0.00	100%	
22(0)	11	01	0217		2	7	2	4			Infraestructura terrestre y obras anexas					315,903.00		-315,903.00	0.00	0.00	0.00	0.00	0%	0.00	100%	
22(0)	11	01	0217		2	7	2	4	01		Infraestructura terrestre y obras anexas	2.6.01	30	9996	102	315,903.00		-315,903.00	0.00	0.00	0.00	0.00	0%	0.00	100%	
22(0)	11	01	0218								Construccin Aceras y Contenes El caliche C2					240,040.00		0.00	240,040.00	240,040.00	0.00	0.00	0.00	0%	240,040.00	100%
22(0)	11	01	0218		2	7					GASTOS					240,040.00		0.00	240,040.00	240,040.00	0.00	0.00	0.00	0%	240,040.00	100%
22(0)	11	01	0218		2	7					OBRAS					240,040.00		0.00	240,040.00	240,040.00	0.00	0.00	0.00	0%	240,040.00	100%
22(0)	11	01	0218		2	7	2				INFRAESTRUCTURA					240,040.00		0.00	240,040.00	240,040.00	0.00	0.00	0.00	0%	240,040.00	100%
22(0)	11	01	0218		2	7	2	4			Infraestructura terrestre y obras anexas					240,040.00		0.00	240,040.00	240,040.00	0.00	0.00	0.00	0%	240,040.00	100%
22(0)	11	01	0218		2	7	2	4	01		Infraestructura terrestre y obras anexas	2.6.01	30	9996	102	240,040.00		0.00	240,040.00	240,040.00	0.00	0.00	0.00	0%	240,040.00	100%
22(0)	11	01	0219								Construccin Aceras y Contenes Ensanche La Fe C2					805,085.00		-805,085.00	0.00	0.00	0.00	0.00	0%	0.00	100%	
22(0)	11	01	0219		2	7					GASTOS					805,085.00		-805,085.00	0.00	0.00	0.00	0.00	0%	0.00	100%	
22(0)	11	01	0219		2	7					OBRAS					805,085.00		-805,085.00	0.00	0.00	0.00	0.00	0%	0.00	100%	
22(0)	11	01	0219		2	7	2				INFRAESTRUCTURA					805,085.00		-805,085.00	0.00	0.00	0.00	0.00	0%	0.00	100%	

ELABORADOR POR

REVISADO POR

AUTORIZADO POR

MINISTERIO DE HACIENDA
CENTRALIZACIÓN DE LA INFORMACIÓN FINANCIERA DEL ESTADO
EJECUCIÓN DE LOS GASTOS Y APLICACIONES FINANCIERAS POR DESTINO DE FONDOS Y ESTRUCTURA
CORRESPONDIENTE AL TRIMESTRE 1 (ENERO-MARZO) DEL AÑO 2024

FORM. EP-04																DESTINO DE FONDO: TODOS									
CODIGO DEL CAPITULO: 7001																ESTADO: Aprobado									
DENOMINACION: AYUNTAMIENTO DEL DISTRITO NACIONAL																ESTADO CIERRE: ABIERTO									
DESTINO DE FONDO	Estructura				CODIGO SNIP	Clasificador de Gasto						FUNCION	FUENTE FINANCIAMIENTO	FUENTE ESPECIFICA	ORGANISMO FINANCIADOR	Presupuesto				Devengado					
	Partida no Asignada a Programa	PROGRAMA	PROYECTO	ACTIVIDAD/OBRA		TIPO	CONCEPTO	CUENTA	SUBCUENTA	AUXILIAR	DENOMINACION DEL GASTO					Original	Modificaciones Anteriores	Modificación Trimestral	Vigente	Acumulado Anterior	Trimestre	A la fecha	% Devengado a la fecha	Balance Disponible Trimestral	% Balance Disponible
1	2	3	4	5	6	7	8	9	10	11	12	13	14	15	16	17	18	19	20= 17 + 18 + 19	21	22	23	24 = 23 / 20	25= 20-23	26 = 25 / 20
22(0)	11	01	0219		2	7	2	4			Infraestructura terrestre y obras anexas					805,085.00	0.00	-805,085.00	0.00	0.00	0.00	0.00	0%	0.00	100%
22(0)	11	01	0219		2	7	2	4	01		Infraestructura terrestre y obras anexas	2.6.01	30	9996	102	805,085.00	0.00	-805,085.00	0.00	0.00	0.00	0.00	0%	0.00	100%
22(0)	11	01	0220								Construccin Aceras y Contenes La Agustinita C2					1,812,032.00	0.00	-1,615,693.00	196,339.00	0.00	0.00	0.00	0%	196,339.00	100%
22(0)	11	01	0220								GASTOS					1,812,032.00	0.00	-1,615,693.00	196,339.00	0.00	0.00	0.00	0%	196,339.00	100%
22(0)	11	01	0220		2	7					OBRAS					1,812,032.00	0.00	-1,615,693.00	196,339.00	0.00	0.00	0.00	0%	196,339.00	100%
22(0)	11	01	0220		2	7	2				INFRAESTRUCTURA					1,812,032.00	0.00	-1,615,693.00	196,339.00	0.00	0.00	0.00	0%	196,339.00	100%
22(0)	11	01	0220		2	7	2	4			Infraestructura terrestre y obras anexas					1,812,032.00	0.00	-1,615,693.00	196,339.00	0.00	0.00	0.00	0%	196,339.00	100%
22(0)	11	01	0220		2	7	2	4	01		Infraestructura terrestre y obras anexas	2.6.01	30	9996	102	1,812,032.00	0.00	-1,615,693.00	196,339.00	0.00	0.00	0.00	0%	196,339.00	100%
22(0)	11	01	0221								Pavimentacin de Pea. Constrs. Y Remozamiento Escalones					478,869.00	0.00	0.00	478,869.00	0.00	0.00	0.00	0%	478,869.00	100%
22(0)	11	01	0221								GASTOS					478,869.00	0.00	0.00	478,869.00	0.00	0.00	0.00	0%	478,869.00	100%
22(0)	11	01	0221		2	7					OBRAS					478,869.00	0.00	0.00	478,869.00	0.00	0.00	0.00	0%	478,869.00	100%
22(0)	11	01	0221		2	7	2				INFRAESTRUCTURA					478,869.00	0.00	0.00	478,869.00	0.00	0.00	0.00	0%	478,869.00	100%
22(0)	11	01	0221		2	7	2	4			Infraestructura terrestre y obras anexas					478,869.00	0.00	0.00	478,869.00	0.00	0.00	0.00	0%	478,869.00	100%
22(0)	11	01	0221		2	7	2	4	01		Infraestructura terrestre y obras anexas	2.6.01	30	9996	102	478,869.00	0.00	0.00	478,869.00	0.00	0.00	0.00	0%	478,869.00	100%
22(0)	11	01	0228								Pavimentacin y Cierre de Callejones La Zurza C3					603,466.00	0.00	-603,466.00	0.00	0.00	0.00	0%	0.00	100%	
22(0)	11	01	0228								GASTOS					603,466.00	0.00	-603,466.00	0.00	0.00	0.00	0%	0.00	100%	
22(0)	11	01	0228		2	7					OBRAS					603,466.00	0.00	-603,466.00	0.00	0.00	0.00	0%	0.00	100%	
22(0)	11	01	0228		2	7	2				INFRAESTRUCTURA					603,466.00	0.00	-603,466.00	0.00	0.00	0.00	0%	0.00	100%	
22(0)	11	01	0228		2	7	2	4			Infraestructura terrestre y obras anexas					603,466.00	0.00	-603,466.00	0.00	0.00	0.00	0%	0.00	100%	
22(0)	11	01	0228		2	7	2	4	01		Infraestructura terrestre y obras anexas	2.6.01	30	9996	102	603,466.00	0.00	-603,466.00	0.00	0.00	0.00	0.00	0%	0.00	100%
22(0)	11	01	0229								Reparacin de Aceras Solucin Drenaje 27 de Febrero C3					1,234,809.00	0.00	0.00	1,234,809.00	0.00	0.00	0.00	0%	1,234,809.00	100%
22(0)	11	01	0229								GASTOS					1,234,809.00	0.00	0.00	1,234,809.00	0.00	0.00	0.00	0%	1,234,809.00	100%
22(0)	11	01	0229		2	7					OBRAS					1,234,809.00	0.00	0.00	1,234,809.00	0.00	0.00	0.00	0%	1,234,809.00	100%
22(0)	11	01	0229		2	7	2				INFRAESTRUCTURA					1,234,809.00	0.00	0.00	1,234,809.00	0.00	0.00	0.00	0%	1,234,809.00	100%
22(0)	11	01	0229		2	7	2	4			Infraestructura terrestre y obras anexas					1,234,809.00	0.00	0.00	1,234,809.00	0.00	0.00	0.00	0%	1,234,809.00	100%
22(0)	11	01	0229		2	7	2	4	01		Infraestructura terrestre y obras anexas	2.6.01	30	9996	102	1,234,809.00	0.00	0.00	1,234,809.00	0.00	0.00	0.00	0%	1,234,809.00	100%
22(0)	11	01	0235								Constrs. Badenes Colocacin Reductores Velocidad Villa					1,187,203.00	0.00	0.00	1,187,203.00	0.00	0.00	0.00	0%	1,187,203.00	100%
22(0)	11	01	0235								GASTOS					1,187,203.00	0.00	0.00	1,187,203.00	0.00	0.00	0.00	0%	1,187,203.00	100%
22(0)	11	01	0235		2	7					OBRAS					1,187,203.00	0.00	0.00	1,187,203.00	0.00	0.00	0.00	0%	1,187,203.00	100%
22(0)	11	01	0235		2	7	2				INFRAESTRUCTURA					1,187,203.00	0.00	0.00	1,187,203.00	0.00	0.00	0.00	0%	1,187,203.00	100%
22(0)	11	01	0235		2	7	2	4			Infraestructura terrestre y obras anexas					1,187,203.00	0.00	0.00	1,187,203.00	0.00	0.00	0.00	0%	1,187,203.00	100%
22(0)	11	01	0235		2	7	2	4	01		Infraestructura terrestre y obras anexas	2.6.01	30	9996	102	1,187,203.00	0.00	0.00	1,187,203.00	0.00	0.00	0.00	0%	1,187,203.00	100%
22(0)	11	01	0236								Constrs. Aceras/Contenes El Luperon C3					1,214,397.00	0.00	0.00	1,214,397.00	0.00	0.00	0.00	0%	1,214,397.00	100%
22(0)	11	01	0236								GASTOS					1,214,397.00	0.00	0.00	1,214,397.00	0.00	0.00	0.00	0%	1,214,397.00	100%
22(0)	11	01	0236		2	7					OBRAS					1,214,397.00	0.00	0.00	1,214,397.00	0.00	0.00	0.00	0%	1,214,397.00	100%
22(0)	11	01	0236		2	7	2				INFRAESTRUCTURA					1,214,397.00	0.00	0.00	1,214,397.00	0.00	0.00	0.00	0%	1,214,397.00	100%
22(0)	11	01	0236		2	7	2	4			Infraestructura terrestre y obras anexas					1,214,397.00	0.00	0.00	1,214,397.00	0.00	0.00	0.00	0%	1,214,397.00	100%
22(0)	11	01	0236		2	7	2	4	01		Infraestructura terrestre y obras anexas	2.6.01	30	9996	102	1,214,397.00	0.00	0.00	1,214,397.00	0.00	0.00	0.00	0%	1,214,397.00	100%
22(0)	11	01	0238								Presupuesto Participativo Municipal (PPM) 2024 C1 C2 C3					150,000,000.00	0.00	-149,518,871.31	481,128.69	0.00	0.00	0.00	0%	481,128.69	100%
22(0)	11	01	0238								GASTOS					150,000,000.00	0.00	-149,518,871.31	481,128.69	0.00	0.00	0.00	0%	481,128.69	100%
22(0)	11	01	0238		2	7					OBRAS					150,000,000.00	0.00	-149,518,871.31	481,128.69	0.00	0.00	0.00	0%	481,128.69	100%
22(0)	11	01	0238		2	7	2				INFRAESTRUCTURA					150,000,000.00	0.00	-149,518,871.31	481,128.69	0.00	0.00	0.00	0%	481,128.69	100%

ELABORADOR POR

REVISADO POR

AUTORIZADO POR

MINISTERIO DE HACIENDA
CENTRALIZACIÓN DE LA INFORMACIÓN FINANCIERA DEL ESTADO
EJECUCIÓN DE LOS GASTOS Y APLICACIONES FINANCIERAS POR DESTINO DE FONDOS Y ESTRUCTURA
CORRESPONDIENTE AL TRIMESTRE 1 (ENERO-MARZO) DEL AÑO 2024

FORM. EP-04

CODIGO DEL CAPITULO: 7001 **DESTINO DE FONDO: TODOS**

DENOMINACION: AYUNTAMIENTO DEL DISTRITO NACIONAL **ESTADO: Aprobado**

ESTADO CIERRE: ABIERTO

DESTINO DE FONDO	Estructura				CODIGO SNIP	Clasificador de Gasto					FUNCION	FUENTE FINANCIAMIENTO	FUENTE ESPECIFICA	ORGANISMO FINANCIADOR	Presupuesto				Devengado							
	Partida no Asignada a Programa	PROGRAMA	PROYECTO	ACTIVIDAD/OBRA		TIPO	CONCEPTO	CUENTA	SUBCUENTA	AUXILIAR					DENOMINACION DEL GASTO	Original	Modificaciones Anteriores	Modificación Trimestral	Vigente	Acumulado Anterior	Trimestre	A la fecha	% Devengado a la fecha	Balance Disponible Trimestral	% Balance Disponible	
1	2	3	4	5	6	7	8	9	10	11	12	13	14	15	16	17	18	19	20= 17 + 18 + 19	21	22	23	24 = 23 / 20	25= 20-23	26 = 25 / 20	
22(0)	11	01	0238			2	7	2	4		Infraestructura terrestre y obras anexas					150,000,000.00					0.00	0.00	0.00	0%	481,128.69	100%
22(0)	11	01	0238			2	7	2	4	01	Infraestructura terrestre y obras anexas	2.6.01	30	9996	102	150,000,000.00	0.00	-149,518,871.31	481,128.69	0.00	0.00	0.00	0%	481,128.69	100%	
22(0)	11	01	0239								PPM24-C1-SAN CARLOS-Reconstruccion de aceras y contenes					0.00	0.00	2,996,819.47	2,996,819.47	0.00	0.00	0.00	0%	2,996,819.47	100%	
22(0)	11	01	0239								GASTOS					0.00	0.00	2,996,819.47	2,996,819.47	0.00	0.00	0.00	0%	2,996,819.47	100%	
22(0)	11	01	0239			2	7				OBRAS					0.00	0.00	2,996,819.47	2,996,819.47	0.00	0.00	0.00	0%	2,996,819.47	100%	
22(0)	11	01	0239			2	7	2			INFRAESTRUCTURA					0.00	0.00	2,996,819.47	2,996,819.47	0.00	0.00	0.00	0%	2,996,819.47	100%	
22(0)	11	01	0239			2	7	2	4		Infraestructura terrestre y obras anexas					0.00	0.00	2,996,819.47	2,996,819.47	0.00	0.00	0.00	0%	2,996,819.47	100%	
22(0)	11	01	0239			2	7	2	4	01	Infraestructura terrestre y obras anexas	2.6.01	30	9996	102	0.00	0.00	2,996,819.47	2,996,819.47	0.00	0.00	0.00	0%	2,996,819.47	100%	
22(0)	11	01	0240								PPM24-C1-ENSANCHE LUGO-Reconstruccion de aceras y					0.00	0.00	2,998,979.71	2,998,979.71	0.00	0.00	0.00	0%	2,998,979.71	100%	
22(0)	11	01	0240								GASTOS					0.00	0.00	2,998,979.71	2,998,979.71	0.00	0.00	0.00	0%	2,998,979.71	100%	
22(0)	11	01	0240			2	7				OBRAS					0.00	0.00	2,998,979.71	2,998,979.71	0.00	0.00	0.00	0%	2,998,979.71	100%	
22(0)	11	01	0240			2	7	2			INFRAESTRUCTURA					0.00	0.00	2,998,979.71	2,998,979.71	0.00	0.00	0.00	0%	2,998,979.71	100%	
22(0)	11	01	0240			2	7	2	4		Infraestructura terrestre y obras anexas					0.00	0.00	2,998,979.71	2,998,979.71	0.00	0.00	0.00	0%	2,998,979.71	100%	
22(0)	11	01	0240			2	7	2	4	01	Infraestructura terrestre y obras anexas	2.6.01	30	9996	102	0.00	0.00	2,998,979.71	2,998,979.71	0.00	0.00	0.00	0%	2,998,979.71	100%	
22(0)	11	01	0241								PPM24-C2-EL TOTUMO-Canalizacion de aguas residuales y					0.00	0.00	2,995,297.90	2,995,297.90	0.00	0.00	0.00	0%	2,995,297.90	100%	
22(0)	11	01	0241								GASTOS					0.00	0.00	2,995,297.90	2,995,297.90	0.00	0.00	0.00	0%	2,995,297.90	100%	
22(0)	11	01	0241			2	7				OBRAS					0.00	0.00	2,995,297.90	2,995,297.90	0.00	0.00	0.00	0%	2,995,297.90	100%	
22(0)	11	01	0241			2	7	2			INFRAESTRUCTURA					0.00	0.00	2,995,297.90	2,995,297.90	0.00	0.00	0.00	0%	2,995,297.90	100%	
22(0)	11	01	0241			2	7	2	4		Infraestructura terrestre y obras anexas					0.00	0.00	2,995,297.90	2,995,297.90	0.00	0.00	0.00	0%	2,995,297.90	100%	
22(0)	11	01	0241			2	7	2	4	01	Infraestructura terrestre y obras anexas	2.6.01	30	9996	102	0.00	0.00	2,995,297.90	2,995,297.90	0.00	0.00	0.00	0%	2,995,297.90	100%	
22(0)	11	01	0242								PPM24-C2-LOS RIOS - BARRIO CUBA -Reconstruccion de aceras					0.00	0.00	2,998,654.54	2,998,654.54	0.00	0.00	0.00	0%	2,998,654.54	100%	
22(0)	11	01	0242								GASTOS					0.00	0.00	2,998,654.54	2,998,654.54	0.00	0.00	0.00	0%	2,998,654.54	100%	
22(0)	11	01	0242			2	7				OBRAS					0.00	0.00	2,998,654.54	2,998,654.54	0.00	0.00	0.00	0%	2,998,654.54	100%	
22(0)	11	01	0242			2	7	2			INFRAESTRUCTURA					0.00	0.00	2,998,654.54	2,998,654.54	0.00	0.00	0.00	0%	2,998,654.54	100%	
22(0)	11	01	0242			2	7	2	4		Infraestructura terrestre y obras anexas					0.00	0.00	2,998,654.54	2,998,654.54	0.00	0.00	0.00	0%	2,998,654.54	100%	
22(0)	11	01	0242			2	7	2	4	01	Infraestructura terrestre y obras anexas	2.6.01	30	9996	102	0.00	0.00	2,998,654.54	2,998,654.54	0.00	0.00	0.00	0%	2,998,654.54	100%	
22(0)	11	01	0243								PPM24-C2-ARROYO MANZANO-Reconstruccion de aceras y					0.00	0.00	2,999,508.81	2,999,508.81	0.00	0.00	0.00	0%	2,999,508.81	100%	
22(0)	11	01	0243								GASTOS					0.00	0.00	2,999,508.81	2,999,508.81	0.00	0.00	0.00	0%	2,999,508.81	100%	
22(0)	11	01	0243			2	7				OBRAS					0.00	0.00	2,999,508.81	2,999,508.81	0.00	0.00	0.00	0%	2,999,508.81	100%	
22(0)	11	01	0243			2	7	2			INFRAESTRUCTURA					0.00	0.00	2,999,508.81	2,999,508.81	0.00	0.00	0.00	0%	2,999,508.81	100%	
22(0)	11	01	0243			2	7	2	4		Infraestructura terrestre y obras anexas					0.00	0.00	2,999,508.81	2,999,508.81	0.00	0.00	0.00	0%	2,999,508.81	100%	
22(0)	11	01	0243			2	7	2	4	01	Infraestructura terrestre y obras anexas	2.6.01	30	9996	102	0.00	0.00	2,999,508.81	2,999,508.81	0.00	0.00	0.00	0%	2,999,508.81	100%	
22(0)	11	01	0244								PPM24-C2-ISABELA-Reconstruccion de aceras y contenes					0.00	0.00	2,998,574.53	2,998,574.53	0.00	0.00	0.00	0%	2,998,574.53	100%	
22(0)	11	01	0244								GASTOS					0.00	0.00	2,998,574.53	2,998,574.53	0.00	0.00	0.00	0%	2,998,574.53	100%	
22(0)	11	01	0244			2	7				OBRAS					0.00	0.00	2,998,574.53	2,998,574.53	0.00	0.00	0.00	0%	2,998,574.53	100%	
22(0)	11	01	0244			2	7	2			INFRAESTRUCTURA					0.00	0.00	2,998,574.53	2,998,574.53	0.00	0.00	0.00	0%	2,998,574.53	100%	
22(0)	11	01	0244			2	7	2	4		Infraestructura terrestre y obras anexas					0.00	0.00	2,998,574.53	2,998,574.53	0.00	0.00	0.00	0%	2,998,574.53	100%	
22(0)	11	01	0244			2	7	2	4	01	Infraestructura terrestre y obras anexas	2.6.01	30	9996	102	0.00	0.00	2,998,574.53	2,998,574.53	0.00	0.00	0.00	0%	2,998,574.53	100%	
22(0)	11	01	0245								PPM24-C2-PALMA REAL-Constuccion de aceras y contenes					0.00	0.00	2,997,941.22	2,997,941.22	0.00	0.00	0.00	0%	2,997,941.22	100%	
22(0)	11	01	0245								GASTOS					0.00	0.00	2,997,941.22	2,997,941.22	0.00	0.00	0.00	0%	2,997,941.22	100%	
22(0)	11	01	0245			2	7				OBRAS					0.00	0.00	2,997,941.22	2,997,941.22	0.00	0.00	0.00	0%	2,997,941.22	100%	
22(0)	11	01	0245			2	7	2			INFRAESTRUCTURA					0.00	0.00	2,997,941.22	2,997,941.22	0.00	0.00	0.00	0%	2,997,941.22	100%	

ELABORADOR POR

REVISADO POR

AUTORIZADO POR

MINISTERIO DE HACIENDA
CENTRALIZACIÓN DE LA INFORMACIÓN FINANCIERA DEL ESTADO
EJECUCIÓN DE LOS GASTOS Y APLICACIONES FINANCIERAS POR DESTINO DE FONDOS Y ESTRUCTURA
CORRESPONDIENTE AL TRIMESTRE 1 (ENERO-MARZO) DEL AÑO 2024

FORM. EP-04																DESTINO DE FONDO: TODOS									
CODIGO DEL CAPITULO: 7001																ESTADO: Aprobado									
DENOMINACION: AYUNTAMIENTO DEL DISTRITO NACIONAL																ESTADO CIERRE: ABIERTO									
DESTINO DE FONDO	Estructura				CODIGO SNIP	Clasificador de Gasto						FUNCION	FUENTE FINANCIAMIENTO	FUENTE ESPECIFICA	ORGANISMO FINANCIADOR	Presupuesto				Devengado					
	Partida no Asignada a Programa	PROGRAMA	PROYECTO	ACTIVIDAD/OBRA		TIPO	CONCEPTO	CUENTA	SUBCUENTA	AUXILIAR	DENOMINACION DEL GASTO					Original	Modificaciones Anteriores	Modificación Trimestral	Vigente	Acumulado Anterior	Trimestre	A la fecha	% Devengado a la fecha	Balance Disponible Trimestral	% Balance Disponible
1	2	3	4	5	6	7	8	9	10	11	12	13	14	15	16	17	18	19	20= 17 + 18 + 19	21	22	23	24 = 23 / 20	25= 20-23	26 = 25 / 20
22(0)	11	01	0245			2	7	2	4		Infraestructura terrestre y obras anexas					0.00	0.00	2,997,941.22	2,997,941.22	0.00	0.00	0.00	0%	2,997,941.22	100%
22(0)	11	01	0245			2	7	2	4	01	Infraestructura terrestre y obras anexas	2.6.01	30	9996	102	0.00	0.00	2,997,941.22	2,997,941.22	0.00	0.00	0.00	0%	2,997,941.22	100%
22(0)	11	01	0246								PPM24-C2-FUNDACION-Reconstruccion de aceras y contenes					0.00	0.00	2,992,248.33	2,992,248.33	0.00	0.00	0.00	0%	2,992,248.33	100%
22(0)	11	01	0246								GASTOS					0.00	0.00	2,992,248.33	2,992,248.33	0.00	0.00	0.00	0%	2,992,248.33	100%
22(0)	11	01	0246			2	7				OBRAS					0.00	0.00	2,992,248.33	2,992,248.33	0.00	0.00	0.00	0%	2,992,248.33	100%
22(0)	11	01	0246			2	7	2			INFRAESTRUCTURA					0.00	0.00	2,992,248.33	2,992,248.33	0.00	0.00	0.00	0%	2,992,248.33	100%
22(0)	11	01	0246			2	7	2	4		Infraestructura terrestre y obras anexas					0.00	0.00	2,992,248.33	2,992,248.33	0.00	0.00	0.00	0%	2,992,248.33	100%
22(0)	11	01	0246			2	7	2	4	01	Infraestructura terrestre y obras anexas	2.6.01	30	9996	102	0.00	0.00	2,992,248.33	2,992,248.33	0.00	0.00	0.00	0%	2,992,248.33	100%
22(0)	11	01	0247								PPM24-C2-LOMA DEL CHIVO-Construccion de aceras y contenes					0.00	0.00	2,912,774.28	2,912,774.28	0.00	0.00	0.00	0%	2,912,774.28	100%
22(0)	11	01	0247								GASTOS					0.00	0.00	2,912,774.28	2,912,774.28	0.00	0.00	0.00	0%	2,912,774.28	100%
22(0)	11	01	0247			2	7				OBRAS					0.00	0.00	2,912,774.28	2,912,774.28	0.00	0.00	0.00	0%	2,912,774.28	100%
22(0)	11	01	0247			2	7	2			INFRAESTRUCTURA					0.00	0.00	2,912,774.28	2,912,774.28	0.00	0.00	0.00	0%	2,912,774.28	100%
22(0)	11	01	0247			2	7	2	4		Infraestructura terrestre y obras anexas					0.00	0.00	2,912,774.28	2,912,774.28	0.00	0.00	0.00	0%	2,912,774.28	100%
22(0)	11	01	0247			2	7	2	4	01	Infraestructura terrestre y obras anexas	2.6.01	30	9996	102	0.00	0.00	2,912,774.28	2,912,774.28	0.00	0.00	0.00	0%	2,912,774.28	100%
22(0)	11	01	0248								PPM24-C2-LA CEMENTERA-Reconstruccion de aceras y					0.00	0.00	2,999,205.95	2,999,205.95	0.00	0.00	0.00	0%	2,999,205.95	100%
22(0)	11	01	0248								GASTOS					0.00	0.00	2,999,205.95	2,999,205.95	0.00	0.00	0.00	0%	2,999,205.95	100%
22(0)	11	01	0248			2	7				OBRAS					0.00	0.00	2,999,205.95	2,999,205.95	0.00	0.00	0.00	0%	2,999,205.95	100%
22(0)	11	01	0248			2	7	2			INFRAESTRUCTURA					0.00	0.00	2,999,205.95	2,999,205.95	0.00	0.00	0.00	0%	2,999,205.95	100%
22(0)	11	01	0248			2	7	2	4		Infraestructura terrestre y obras anexas					0.00	0.00	2,999,205.95	2,999,205.95	0.00	0.00	0.00	0%	2,999,205.95	100%
22(0)	11	01	0248			2	7	2	4	01	Infraestructura terrestre y obras anexas	2.6.01	30	9996	102	0.00	0.00	2,999,205.95	2,999,205.95	0.00	0.00	0.00	0%	2,999,205.95	100%
22(0)	11	01	0249								PPM24-C2-SAN DIEGO-Reconstruccion de aceras y contenes y					0.00	0.00	2,990,836.76	2,990,836.76	0.00	0.00	0.00	0%	2,990,836.76	100%
22(0)	11	01	0249								GASTOS					0.00	0.00	2,990,836.76	2,990,836.76	0.00	0.00	0.00	0%	2,990,836.76	100%
22(0)	11	01	0249			2	7				OBRAS					0.00	0.00	2,990,836.76	2,990,836.76	0.00	0.00	0.00	0%	2,990,836.76	100%
22(0)	11	01	0249			2	7	2			INFRAESTRUCTURA					0.00	0.00	2,990,836.76	2,990,836.76	0.00	0.00	0.00	0%	2,990,836.76	100%
22(0)	11	01	0249			2	7	2	4		Infraestructura terrestre y obras anexas					0.00	0.00	2,990,836.76	2,990,836.76	0.00	0.00	0.00	0%	2,990,836.76	100%
22(0)	11	01	0249			2	7	2	4	01	Infraestructura terrestre y obras anexas	2.6.01	30	9996	102	0.00	0.00	2,990,836.76	2,990,836.76	0.00	0.00	0.00	0%	2,990,836.76	100%
22(0)	11	01	0250								PPM24-C3-VILLA CONSUELO-Construccion de aceras y contenes					0.00	0.00	2,999,169.85	2,999,169.85	0.00	0.00	0.00	0%	2,999,169.85	100%
22(0)	11	01	0250								GASTOS					0.00	0.00	2,999,169.85	2,999,169.85	0.00	0.00	0.00	0%	2,999,169.85	100%
22(0)	11	01	0250			2	7				OBRAS					0.00	0.00	2,999,169.85	2,999,169.85	0.00	0.00	0.00	0%	2,999,169.85	100%
22(0)	11	01	0250			2	7	2			INFRAESTRUCTURA					0.00	0.00	2,999,169.85	2,999,169.85	0.00	0.00	0.00	0%	2,999,169.85	100%
22(0)	11	01	0250			2	7	2	4		Infraestructura terrestre y obras anexas					0.00	0.00	2,999,169.85	2,999,169.85	0.00	0.00	0.00	0%	2,999,169.85	100%
22(0)	11	01	0250			2	7	2	4	01	Infraestructura terrestre y obras anexas	2.6.01	30	9996	102	0.00	0.00	2,999,169.85	2,999,169.85	0.00	0.00	0.00	0%	2,999,169.85	100%
22(0)	11	01	0251								PPM24-C3-ENSANCHE LUPERON-Reconstruccion de aceras y					0.00	0.00	2,959,735.14	2,959,735.14	0.00	0.00	0.00	0%	2,959,735.14	100%
22(0)	11	01	0251								GASTOS					0.00	0.00	2,959,735.14	2,959,735.14	0.00	0.00	0.00	0%	2,959,735.14	100%
22(0)	11	01	0251			2	7				OBRAS					0.00	0.00	2,959,735.14	2,959,735.14	0.00	0.00	0.00	0%	2,959,735.14	100%
22(0)	11	01	0251			2	7	2			INFRAESTRUCTURA					0.00	0.00	2,959,735.14	2,959,735.14	0.00	0.00	0.00	0%	2,959,735.14	100%
22(0)	11	01	0251			2	7	2	4		Infraestructura terrestre y obras anexas					0.00	0.00	2,959,735.14	2,959,735.14	0.00	0.00	0.00	0%	2,959,735.14	100%
22(0)	11	01	0251			2	7	2	4	01	Infraestructura terrestre y obras anexas	2.6.01	30	9996	102	0.00	0.00	2,959,735.14	2,959,735.14	0.00	0.00	0.00	0%	2,959,735.14	100%
22(0)	11	01	0252								PPM24-C3-LA ZURZA-Construccion de aceras peatonales					0.00	0.00	2,955,649.91	2,955,649.91	0.00	0.00	0.00	0%	2,955,649.91	100%
22(0)	11	01	0252								GASTOS					0.00	0.00	2,955,649.91	2,955,649.91	0.00	0.00	0.00	0%	2,955,649.91	100%
22(0)	11	01	0252			2	7				OBRAS					0.00	0.00	2,955,649.91	2,955,649.91	0.00	0.00	0.00	0%	2,955,649.91	100%
22(0)	11	01	0252			2	7	2			INFRAESTRUCTURA					0.00	0.00	2,955,649.91	2,955,649.91	0.00	0.00	0.00	0%	2,955,649.91	100%

ELABORADOR POR

REVISADO POR

AUTORIZADO POR

MINISTERIO DE HACIENDA
CENTRALIZACIÓN DE LA INFORMACIÓN FINANCIERA DEL ESTADO
EJECUCIÓN DE LOS GASTOS Y APLICACIONES FINANCIERAS POR DESTINO DE FONDOS Y ESTRUCTURA
CORRESPONDIENTE AL TRIMESTRE 1 (ENERO-MARZO) DEL AÑO 2024

FORM. EP-04

CODIGO DEL CAPITULO: 7001 **DESTINO DE FONDO: TODOS**

DENOMINACION: AYUNTAMIENTO DEL DISTRITO NACIONAL **ESTADO: Aprobado**

ESTADO CIERRE: ABIERTO

1	Estructura				6	Clasificador de Gasto					13	14	15	16	Presupuesto				Devengado											
	2	3	4	5		7	8	9	10	11					12	FUNCIÓN	FUENTE FINANCIAMIENTO	FUENTE ESPECÍFICA	ORGANISMO FINANCIADOR	Original	Modificaciones Anteriores	Modificación Trimestral	Vigente	20= 17 + 18 + 19	21	22	23	24 = 23 / 20	25= 20-23	26 = 25 / 20
22(0)	11	01	0252		2	7	2	4		Infraestructura terrestre y obras anexas	2.6.01	30	9996	102	0.00	0.00	2,955,649.91	2,955,649.91	0.00	0.00	0.00	0.00	0.00	0.00	0.00	2,955,649.91	100%			
22(0)	11	01	0252		2	7	2	4	01	Infraestructura terrestre y obras anexas					0.00	0.00	2,955,649.91	2,955,649.91	0.00	0.00	0.00	0.00	0.00	0.00	0.00	2,955,649.91	100%			
22(0)	11	01	0253							PPM24-C3-SIMON BOLIVAR-Constructon de badenes Solucion					0.00	0.00	2,999,889.68	2,999,889.68	0.00	0.00	0.00	0.00	0.00	0.00	0.00	2,999,889.68	100%			
22(0)	11	01	0253							GASTOS					0.00	0.00	2,999,889.68	2,999,889.68	0.00	0.00	0.00	0.00	0.00	0.00	0.00	2,999,889.68	100%			
22(0)	11	01	0253		2	7				OBRAS					0.00	0.00	2,999,889.68	2,999,889.68	0.00	0.00	0.00	0.00	0.00	0.00	0.00	2,999,889.68	100%			
22(0)	11	01	0253		2	7	2			INFRAESTRUCTURA					0.00	0.00	2,999,889.68	2,999,889.68	0.00	0.00	0.00	0.00	0.00	0.00	0.00	2,999,889.68	100%			
22(0)	11	01	0253		2	7	2	4		Infraestructura terrestre y obras anexas					0.00	0.00	2,999,889.68	2,999,889.68	0.00	0.00	0.00	0.00	0.00	0.00	0.00	2,999,889.68	100%			
22(0)	11	01	0253		2	7	2	4	01	Infraestructura terrestre y obras anexas	2.6.01	30	9996	102	0.00	0.00	2,999,889.68	2,999,889.68	0.00	0.00	0.00	0.00	0.00	0.00	0.00	2,999,889.68	100%			
22(0)	11	01	0254							PPM24-C3-LAS CAITAS-Constructon de aceras peatonales y					0.00	0.00	2,994,469.80	2,994,469.80	0.00	0.00	0.00	0.00	0.00	0.00	0.00	2,994,469.80	100%			
22(0)	11	01	0254							GASTOS					0.00	0.00	2,994,469.80	2,994,469.80	0.00	0.00	0.00	0.00	0.00	0.00	0.00	2,994,469.80	100%			
22(0)	11	01	0254		2	7				OBRAS					0.00	0.00	2,994,469.80	2,994,469.80	0.00	0.00	0.00	0.00	0.00	0.00	0.00	2,994,469.80	100%			
22(0)	11	01	0254		2	7	2			INFRAESTRUCTURA					0.00	0.00	2,994,469.80	2,994,469.80	0.00	0.00	0.00	0.00	0.00	0.00	0.00	2,994,469.80	100%			
22(0)	11	01	0254		2	7	2	4		Infraestructura terrestre y obras anexas					0.00	0.00	2,994,469.80	2,994,469.80	0.00	0.00	0.00	0.00	0.00	0.00	0.00	2,994,469.80	100%			
22(0)	11	01	0254		2	7	2	4	01	Infraestructura terrestre y obras anexas	2.6.01	30	9996	102	0.00	0.00	2,994,469.80	2,994,469.80	0.00	0.00	0.00	0.00	0.00	0.00	0.00	2,994,469.80	100%			
22(0)	11	01	0255							PPM24-C3-MARIA AUXILIADORA-Reconstruccion de aceras y					0.00	0.00	2,999,033.07	2,999,033.07	0.00	0.00	0.00	0.00	0.00	0.00	0.00	2,999,033.07	100%			
22(0)	11	01	0255							GASTOS					0.00	0.00	2,999,033.07	2,999,033.07	0.00	0.00	0.00	0.00	0.00	0.00	0.00	2,999,033.07	100%			
22(0)	11	01	0255		2	7				OBRAS					0.00	0.00	2,999,033.07	2,999,033.07	0.00	0.00	0.00	0.00	0.00	0.00	0.00	2,999,033.07	100%			
22(0)	11	01	0255		2	7	2			INFRAESTRUCTURA					0.00	0.00	2,999,033.07	2,999,033.07	0.00	0.00	0.00	0.00	0.00	0.00	0.00	2,999,033.07	100%			
22(0)	11	01	0255		2	7	2	4		Infraestructura terrestre y obras anexas					0.00	0.00	2,999,033.07	2,999,033.07	0.00	0.00	0.00	0.00	0.00	0.00	0.00	2,999,033.07	100%			
22(0)	11	01	0255		2	7	2	4	01	Infraestructura terrestre y obras anexas	2.6.01	30	9996	102	0.00	0.00	2,999,033.07	2,999,033.07	0.00	0.00	0.00	0.00	0.00	0.00	0.00	2,999,033.07	100%			
22(0)	11	01	0256							PPM24-C3-ENSANCHE ESPAILLAT-Reconstruccion de aceras y					0.00	0.00	2,999,387.60	2,999,387.60	0.00	0.00	0.00	0.00	0.00	0.00	0.00	2,999,387.60	100%			
22(0)	11	01	0256							GASTOS					0.00	0.00	2,999,387.60	2,999,387.60	0.00	0.00	0.00	0.00	0.00	0.00	0.00	2,999,387.60	100%			
22(0)	11	01	0256		2	7				OBRAS					0.00	0.00	2,999,387.60	2,999,387.60	0.00	0.00	0.00	0.00	0.00	0.00	0.00	2,999,387.60	100%			
22(0)	11	01	0256		2	7	2			INFRAESTRUCTURA					0.00	0.00	2,999,387.60	2,999,387.60	0.00	0.00	0.00	0.00	0.00	0.00	0.00	2,999,387.60	100%			
22(0)	11	01	0256		2	7	2	4		Infraestructura terrestre y obras anexas					0.00	0.00	2,999,387.60	2,999,387.60	0.00	0.00	0.00	0.00	0.00	0.00	0.00	2,999,387.60	100%			
22(0)	11	01	0256		2	7	2	4	01	Infraestructura terrestre y obras anexas	2.6.01	30	9996	102	0.00	0.00	2,999,387.60	2,999,387.60	0.00	0.00	0.00	0.00	0.00	0.00	0.00	2,999,387.60	100%			
22(0)	11	01	0257							PPM24-C3-VILLA MARIA-Constructon de aceras y contenes					0.00	0.00	2,999,747.56	2,999,747.56	0.00	0.00	0.00	0.00	0.00	0.00	0.00	2,999,747.56	100%			
22(0)	11	01	0257							GASTOS					0.00	0.00	2,999,747.56	2,999,747.56	0.00	0.00	0.00	0.00	0.00	0.00	0.00	2,999,747.56	100%			
22(0)	11	01	0257		2	7				OBRAS					0.00	0.00	2,999,747.56	2,999,747.56	0.00	0.00	0.00	0.00	0.00	0.00	0.00	2,999,747.56	100%			
22(0)	11	01	0257		2	7	2			INFRAESTRUCTURA					0.00	0.00	2,999,747.56	2,999,747.56	0.00	0.00	0.00	0.00	0.00	0.00	0.00	2,999,747.56	100%			
22(0)	11	01	0257		2	7	2	4		Infraestructura terrestre y obras anexas					0.00	0.00	2,999,747.56	2,999,747.56	0.00	0.00	0.00	0.00	0.00	0.00	0.00	2,999,747.56	100%			
22(0)	11	01	0257		2	7	2	4	01	Infraestructura terrestre y obras anexas	2.6.01	30	9996	102	0.00	0.00	2,999,747.56	2,999,747.56	0.00	0.00	0.00	0.00	0.00	0.00	0.00	2,999,747.56	100%			
22(0)	11	01	0258							PPM24-C3-MEJORAMIENTO SOCIAL-Reconstruccion de aceras y					0.00	0.00	2,999,315.15	2,999,315.15	0.00	0.00	0.00	0.00	0.00	0.00	0.00	2,999,315.15	100%			
22(0)	11	01	0258							GASTOS					0.00	0.00	2,999,315.15	2,999,315.15	0.00	0.00	0.00	0.00	0.00	0.00	0.00	2,999,315.15	100%			
22(0)	11	01	0258		2	7				OBRAS					0.00	0.00	2,999,315.15	2,999,315.15	0.00	0.00	0.00	0.00	0.00	0.00	0.00	2,999,315.15	100%			
22(0)	11	01	0258		2	7	2			INFRAESTRUCTURA					0.00	0.00	2,999,315.15	2,999,315.15	0.00	0.00	0.00	0.00	0.00	0.00	0.00	2,999,315.15	100%			
22(0)	11	01	0258		2	7	2	4		Infraestructura terrestre y obras anexas					0.00	0.00	2,999,315.15	2,999,315.15	0.00	0.00	0.00	0.00	0.00	0.00	0.00	2,999,315.15	100%			
22(0)	11	01	0258		2	7	2	4	01	Infraestructura terrestre y obras anexas	2.6.01	30	9996	102	0.00	0.00	2,999,315.15	2,999,315.15	0.00	0.00	0.00	0.00	0.00	0.00	0.00	2,999,315.15	100%			
22(0)	11	01	0259							PPM24-C3-VILLA FRANCISCA-Constructon aceras y contenes					0.00	0.00	2,999,517.95	2,999,517.95	0.00	0.00	0.00	0.00	0.00	0.00	0.00	2,999,517.95	100%			
22(0)	11	01	0259							GASTOS					0.00	0.00	2,999,517.95	2,999,517.95	0.00	0.00	0.00	0.00	0.00	0.00	0.00	2,999,517.95	100%			
22(0)	11	01	0259		2	7				OBRAS					0.00	0.00	2,999,517.95	2,999,517.95	0.00	0.00	0.00	0.00	0.00	0.00	0.00	2,999,517.95	100%			
22(0)	11	01	0259		2	7	2			INFRAESTRUCTURA					0.00	0.00	2,999,517.95	2,999,517.95	0.00	0.00	0.00	0.00								

MINISTERIO DE HACIENDA
CENTRALIZACIÓN DE LA INFORMACIÓN FINANCIERA DEL ESTADO
EJECUCIÓN DE LOS GASTOS Y APLICACIONES FINANCIERAS POR DESTINO DE FONDOS Y ESTRUCTURA
CORRESPONDIENTE AL TRIMESTRE 1 (ENERO-MARZO) DEL AÑO 2024

FORM. EP-04																DESTINO DE FONDO: TODOS									
CODIGO DEL CAPITULO: 7001																ESTADO: Aprobado									
DENOMINACION: AYUNTAMIENTO DEL DISTRITO NACIONAL																ESTADO CIERRE: ABIERTO									
DESTINO DE FONDO	Estructura					CODIGO SNIP	Clasificador de Gasto					FUNCION	FUENTE FINANCIAMIENTO	FUENTE ESPECIFICA	ORGANISMO FINANCIADOR	Presupuesto				Devengado					
	Partida no Asignada a Programa	PROGRAMA	PROYECTO	ACTIVIDAD/OBRA			TIPO	CONCEPTO	CUENTA	SUBCUENTA	AUXILIAR					DENOMINACION DEL GASTO	Original	Modificaciones Anteriores	Modificación Trimestral	Vigente	Acumulado Anterior	Trimestre	A la fecha	% Devengado a la fecha	Balance Disponible Trimestral
1	2	3	4	5	6	7	8	9	10	11	12	13	14	15	16	17	18	19	20= 17 + 18 + 19	21	22	23	24 = 23 / 20	25= 20-23	26 = 25 / 20
22(0)	11	01	0259			2	7	2	4		Infraestructura terrestre y obras anexas					0.00		2,999,517.95	2,999,517.95	0.00	0.00	0.00	0%	2,999,517.95	100%
22(0)	11	01	0259			2	7	2	4	01	Infraestructura terrestre y obras anexas	2.6.01	30	9996	102	0.00		2,999,517.95	2,999,517.95	0.00	0.00	0.00	0%	2,999,517.95	100%
22(0)	11	02									Reparación y acondicionamiento de vías de comunicación					1,726,003.00		104,010,673.06	105,736,676.06	0.00	0.00	0.00	0%	105,736,676.06	100%
22(0)	11	02	0066								Intervención Zona Av. Duarte con Pars C3					0.00		83,167,763.37	83,167,763.37	0.00	0.00	0.00	0%	83,167,763.37	100%
22(0)	11	02	0066													0.00		83,167,763.37	83,167,763.37	0.00	0.00	0.00	0%	83,167,763.37	100%
22(0)	11	02	0066			2	7				GASTOS					0.00		83,167,763.37	83,167,763.37	0.00	0.00	0.00	0%	83,167,763.37	100%
22(0)	11	02	0066			2	7	2			OBRAS					0.00		83,167,763.37	83,167,763.37	0.00	0.00	0.00	0%	83,167,763.37	100%
22(0)	11	02	0066			2	7	2			INFRAESTRUCTURA					0.00		83,167,763.37	83,167,763.37	0.00	0.00	0.00	0%	83,167,763.37	100%
22(0)	11	02	0066			2	7	2	4		Infraestructura terrestre y obras anexas					0.00		83,167,763.37	83,167,763.37	0.00	0.00	0.00	0%	83,167,763.37	100%
22(0)	11	02	0066			2	7	2	4	01	Infraestructura terrestre y obras anexas	2.6.01	40	9992	103	0.00		83,167,763.37	83,167,763.37	0.00	0.00	0.00	0%	83,167,763.37	100%
22(0)	11	02	0076								Bacheo C/Manresa Aceras Peatonales y Remozamiento					1,569,672.00		0.00	1,569,672.00	0.00	0.00	0.00	0%	1,569,672.00	100%
22(0)	11	02	0076													1,569,672.00		0.00	1,569,672.00	0.00	0.00	0.00	0%	1,569,672.00	100%
22(0)	11	02	0076			2	7				GASTOS					0.00		1,569,672.00	1,569,672.00	0.00	0.00	0.00	0%	1,569,672.00	100%
22(0)	11	02	0076			2	7	2			OBRAS					0.00		1,569,672.00	1,569,672.00	0.00	0.00	0.00	0%	1,569,672.00	100%
22(0)	11	02	0076			2	7	2			INFRAESTRUCTURA					0.00		1,569,672.00	1,569,672.00	0.00	0.00	0.00	0%	1,569,672.00	100%
22(0)	11	02	0076			2	7	2	4		Infraestructura terrestre y obras anexas					0.00		1,569,672.00	1,569,672.00	0.00	0.00	0.00	0%	1,569,672.00	100%
22(0)	11	02	0076			2	7	2	4	01	Infraestructura terrestre y obras anexas	2.6.01	30	9996	102	0.00		1,569,672.00	1,569,672.00	0.00	0.00	0.00	0%	1,569,672.00	100%
22(0)	11	02	0076								Remozamiento Callejones de los Edif. Puerto Isabela C2					156,331.00		-140,850.00	15,481.00	0.00	0.00	0.00	0%	15,481.00	100%
22(0)	11	02	0077													156,331.00		-140,850.00	15,481.00	0.00	0.00	0.00	0%	15,481.00	100%
22(0)	11	02	0077			2	7				GASTOS					0.00		-140,850.00	15,481.00	0.00	0.00	0.00	0%	15,481.00	100%
22(0)	11	02	0077			2	7	2			OBRAS					0.00		-140,850.00	15,481.00	0.00	0.00	0.00	0%	15,481.00	100%
22(0)	11	02	0077			2	7	2			INFRAESTRUCTURA					0.00		-140,850.00	15,481.00	0.00	0.00	0.00	0%	15,481.00	100%
22(0)	11	02	0077			2	7	2	4		Infraestructura terrestre y obras anexas					0.00		-140,850.00	15,481.00	0.00	0.00	0.00	0%	15,481.00	100%
22(0)	11	02	0077			2	7	2	4	01	Infraestructura terrestre y obras anexas	2.6.01	30	9996	102	0.00		-140,850.00	15,481.00	0.00	0.00	0.00	0%	15,481.00	100%
22(0)	11	02	0078								PPM24-C1-30 DE MAYO-Reconstrucción de aceras y contenes					0.00		2,999,322.33	2,999,322.33	0.00	0.00	0.00	0%	2,999,322.33	100%
22(0)	11	02	0078													0.00		2,999,322.33	2,999,322.33	0.00	0.00	0.00	0%	2,999,322.33	100%
22(0)	11	02	0078			2	7				GASTOS					0.00		2,999,322.33	2,999,322.33	0.00	0.00	0.00	0%	2,999,322.33	100%
22(0)	11	02	0078			2	7	2			OBRAS					0.00		2,999,322.33	2,999,322.33	0.00	0.00	0.00	0%	2,999,322.33	100%
22(0)	11	02	0078			2	7	2			INFRAESTRUCTURA					0.00		2,999,322.33	2,999,322.33	0.00	0.00	0.00	0%	2,999,322.33	100%
22(0)	11	02	0078			2	7	2	4		Infraestructura terrestre y obras anexas					0.00		2,999,322.33	2,999,322.33	0.00	0.00	0.00	0%	2,999,322.33	100%
22(0)	11	02	0078			2	7	2	4	01	Infraestructura terrestre y obras anexas	2.6.01	30	9996	102	0.00		2,999,322.33	2,999,322.33	0.00	0.00	0.00	0%	2,999,322.33	100%
22(0)	11	02	0079								PPM24-C1-LA YUCA DE NACO-Pavimentación de peatonales					0.00		2,999,610.56	2,999,610.56	0.00	0.00	0.00	0%	2,999,610.56	100%
22(0)	11	02	0079													0.00		2,999,610.56	2,999,610.56	0.00	0.00	0.00	0%	2,999,610.56	100%
22(0)	11	02	0079			2	7				GASTOS					0.00		2,999,610.56	2,999,610.56	0.00	0.00	0.00	0%	2,999,610.56	100%
22(0)	11	02	0079			2	7	2			OBRAS					0.00		2,999,610.56	2,999,610.56	0.00	0.00	0.00	0%	2,999,610.56	100%
22(0)	11	02	0079			2	7	2			INFRAESTRUCTURA					0.00		2,999,610.56	2,999,610.56	0.00	0.00	0.00	0%	2,999,610.56	100%
22(0)	11	02	0079			2	7	2	4		Infraestructura terrestre y obras anexas					0.00		2,999,610.56	2,999,610.56	0.00	0.00	0.00	0%	2,999,610.56	100%
22(0)	11	02	0079			2	7	2	4	01	Infraestructura terrestre y obras anexas	2.6.01	30	9996	102	0.00		2,999,610.56	2,999,610.56	0.00	0.00	0.00	0%	2,999,610.56	100%
22(0)	11	02	0080								PPM24-C1-LUZ CONSUELO NORTE-Solucion de drenaje y					0.00		2,994,211.18	2,994,211.18	0.00	0.00	0.00	0%	2,994,211.18	100%
22(0)	11	02	0080													0.00		2,994,211.18	2,994,211.18	0.00	0.00	0.00	0%	2,994,211.18	100%
22(0)	11	02	0080			2	7				GASTOS					0.00		2,994,211.18	2,994,211.18	0.00	0.00	0.00	0%	2,994,211.18	100%
22(0)	11	02	0080			2	7	2			OBRAS					0.00		2,994,211.18	2,994,211.18	0.00	0.00	0.00	0%	2,994,211.18	100%
22(0)	11	02	0080			2	7	2			INFRAESTRUCTURA					0.00		2,994,211.18	2,994,211.18	0.00	0.00	0.00	0%	2,994,211.18	100%
22(0)	11	02	0080			2	7	2	4		Infraestructura terrestre y obras anexas					0.00		2,994,211.18	2,994,211.18	0.00	0.00	0.00	0%	2,994,211.18	100%
22(0)	11	02	0080			2	7	2	4	01	Infraestructura terrestre y obras anexas	2.6.01	30	9996	102	0.00		2,994,211.18	2,994,211.18	0.00	0.00	0.00	0%	2,994,211.18	100%
22(0)	11	02	0081								PPM24-C2-LA HONDONADA-Pavimentación de peatonales					0.00		2,999,150.99	2,999,150.99	0.00	0.00	0.00	0%	2,999,150.99	100%
22(0)	11	02	0081													0.00		2,999,150.99	2,999,150.99	0.00	0.00	0.00	0%	2,999,150.99	100%
22(0)	11	02	0081			2	7				GASTOS					0.00		2,999,150.99	2,999,150.99	0.00	0.00	0.00	0%	2,999,150.99	100%
22(0)	11	02	0081			2	7	2																	

MINISTERIO DE HACIENDA
CENTRALIZACIÓN DE LA INFORMACIÓN FINANCIERA DEL ESTADO
EJECUCIÓN DE LOS GASTOS Y APLICACIONES FINANCIERAS POR DESTINO DE FONDOS Y ESTRUCTURA
CORRESPONDIENTE AL TRIMESTRE 1 (ENERO-MARZO) DEL AÑO 2024

FORM. EP-04																DESTINO DE FONDO: TODOS									
CODIGO DEL CAPITULO: 7001																ESTADO: Aprobado									
DENOMINACION: AYUNTAMIENTO DEL DISTRITO NACIONAL																ESTADO CIERRE: ABIERTO									
DESTINO DE FONDO	Estructura				CODIGO SNIP	Clasificador de Gasto					FUNCION	FUENTE FINANCIAMIENTO	FUENTE ESPECIFICA	ORGANISMO FINANCIADOR	Presupuesto				Devengado						
	Partida no Asignada a Programa	PROGRAMA	PROYECTO	ACTIVIDAD/OBRA		TIPO	CONCEPTO	CUENTA	SUBCUENTA	AUXILIAR					DENOMINACION DEL GASTO	Original	Modificaciones Anteriores	Modificación Trimestral	Vigente	Acumulado Anterior	Trimestre	A la fecha	% Devengado a la fecha	Balance Disponible Trimestral	% Balance Disponible
1	2	3	4	5	6	7	8	9	10	11	12	13	14	15	16	17	18	19	20= 17 + 18 + 19	21	22	23	24 = 23 / 20	25= 20-23	26 = 25 / 20
22(0)	11	02	0081			2	7	2			INFRAESTRUCTURA					0.00	0.00	2,999,150.99	2,999,150.99	0.00	0.00	0.00	0%	2,999,150.99	100%
22(0)	11	02	0081			2	7	2	4		Infraestructura terrestre y obras anexas	2.6.01	30	9996	102	0.00	0.00	2,999,150.99	2,999,150.99	0.00	0.00	0.00	0%	2,999,150.99	100%
22(0)	11	02	0081			2	7	2	4	01	Infraestructura terrestre y obras anexas					0.00	0.00	2,999,150.99	2,999,150.99	0.00	0.00	0.00	0%	2,999,150.99	100%
22(0)	11	02	0082								PPM24-C2-PUERTO ISABELA-Pavimentacion de peatonales y					0.00	0.00	2,999,789.70	2,999,789.70	0.00	0.00	0.00	0%	2,999,789.70	100%
22(0)	11	02	0082													0.00	0.00	2,999,789.70	2,999,789.70	0.00	0.00	0.00	0%	2,999,789.70	100%
22(0)	11	02	0082			2					GASTOS					0.00	0.00	2,999,789.70	2,999,789.70	0.00	0.00	0.00	0%	2,999,789.70	100%
22(0)	11	02	0082			2	7				OBRAS					0.00	0.00	2,999,789.70	2,999,789.70	0.00	0.00	0.00	0%	2,999,789.70	100%
22(0)	11	02	0082			2	7	2			INFRAESTRUCTURA					0.00	0.00	2,999,789.70	2,999,789.70	0.00	0.00	0.00	0%	2,999,789.70	100%
22(0)	11	02	0082			2	7	2	4		Infraestructura terrestre y obras anexas					0.00	0.00	2,999,789.70	2,999,789.70	0.00	0.00	0.00	0%	2,999,789.70	100%
22(0)	11	02	0082			2	7	2	4	01	Infraestructura terrestre y obras anexas	2.6.01	30	9996	102	0.00	0.00	2,999,789.70	2,999,789.70	0.00	0.00	0.00	0%	2,999,789.70	100%
22(0)	11	02	0083								PPM24-C3-GUALEY-Pavimentacion de peatonales					0.00	0.00	2,998,380.12	2,998,380.12	0.00	0.00	0.00	0%	2,998,380.12	100%
22(0)	11	02	0083													0.00	0.00	2,998,380.12	2,998,380.12	0.00	0.00	0.00	0%	2,998,380.12	100%
22(0)	11	02	0083			2					GASTOS					0.00	0.00	2,998,380.12	2,998,380.12	0.00	0.00	0.00	0%	2,998,380.12	100%
22(0)	11	02	0083			2	7				OBRAS					0.00	0.00	2,998,380.12	2,998,380.12	0.00	0.00	0.00	0%	2,998,380.12	100%
22(0)	11	02	0083			2	7	2			INFRAESTRUCTURA					0.00	0.00	2,998,380.12	2,998,380.12	0.00	0.00	0.00	0%	2,998,380.12	100%
22(0)	11	02	0083			2	7	2	4		Infraestructura terrestre y obras anexas					0.00	0.00	2,998,380.12	2,998,380.12	0.00	0.00	0.00	0%	2,998,380.12	100%
22(0)	11	02	0083			2	7	2	4	01	Infraestructura terrestre y obras anexas	2.6.01	30	9996	102	0.00	0.00	2,998,380.12	2,998,380.12	0.00	0.00	0.00	0%	2,998,380.12	100%
22(0)	11	02	0084								PPM24-C3-LA CIENAGA DE LOS GUANDULES-Pavimentacion de					0.00	0.00	2,993,294.81	2,993,294.81	0.00	0.00	0.00	0%	2,993,294.81	100%
22(0)	11	02	0084													0.00	0.00	2,993,294.81	2,993,294.81	0.00	0.00	0.00	0%	2,993,294.81	100%
22(0)	11	02	0084			2					GASTOS					0.00	0.00	2,993,294.81	2,993,294.81	0.00	0.00	0.00	0%	2,993,294.81	100%
22(0)	11	02	0084			2	7				OBRAS					0.00	0.00	2,993,294.81	2,993,294.81	0.00	0.00	0.00	0%	2,993,294.81	100%
22(0)	11	02	0084			2	7	2			INFRAESTRUCTURA					0.00	0.00	2,993,294.81	2,993,294.81	0.00	0.00	0.00	0%	2,993,294.81	100%
22(0)	11	02	0084			2	7	2	4		Infraestructura terrestre y obras anexas					0.00	0.00	2,993,294.81	2,993,294.81	0.00	0.00	0.00	0%	2,993,294.81	100%
22(0)	11	02	0084			2	7	2	4	01	Infraestructura terrestre y obras anexas	2.6.01	30	9996	102	0.00	0.00	2,993,294.81	2,993,294.81	0.00	0.00	0.00	0%	2,993,294.81	100%
22(0)	11	04	0063								Reparación de Instalaciones Deportivas					850,652.00	0.00	850,652.00	850,652.00	0.00	0.00	0.00	0%	850,652.00	100%
22(0)	11	04	0063								Remozamiento de Cancha en Enriquillo C1					850,652.00	0.00	850,652.00	850,652.00	0.00	0.00	0.00	0%	850,652.00	100%
22(0)	11	04	0063													850,652.00	0.00	850,652.00	850,652.00	0.00	0.00	0.00	0%	850,652.00	100%
22(0)	11	04	0063			2					GASTOS					850,652.00	0.00	850,652.00	850,652.00	0.00	0.00	0.00	0%	850,652.00	100%
22(0)	11	04	0063			2	7				OBRAS					850,652.00	0.00	850,652.00	850,652.00	0.00	0.00	0.00	0%	850,652.00	100%
22(0)	11	04	0063			2	7	2			INFRAESTRUCTURA					850,652.00	0.00	850,652.00	850,652.00	0.00	0.00	0.00	0%	850,652.00	100%
22(0)	11	04	0063			2	7	2	7		Obras urbanisticas					850,652.00	0.00	850,652.00	850,652.00	0.00	0.00	0.00	0%	850,652.00	100%
22(0)	11	04	0063			2	7	2	7	01	Obras urbanisticas	4.3.02	30	9996	102	850,652.00	0.00	850,652.00	850,652.00	0.00	0.00	0.00	0%	850,652.00	100%
22(0)	11	06	0091								Reparación instalaciones recreativas					2,262,748.00	0.00	3,480,997.00	5,743,745.00	0.00	4,525,374.60	4,525,374.60	79%	1,218,370.40	100%
22(0)	11	06	0091								Remozamiento del Parque la 800 La 800 C2					896,510.00	0.00	1,615,693.00	2,512,203.00	0.00	2,512,202.94	2,512,202.94	100%	0.06	100%
22(0)	11	06	0091													896,510.00	0.00	1,615,693.00	2,512,203.00	0.00	2,512,202.94	2,512,202.94	100%	0.06	100%
22(0)	11	06	0091			2					GASTOS					896,510.00	0.00	1,615,693.00	2,512,203.00	0.00	2,512,202.94	2,512,202.94	100%	0.06	100%
22(0)	11	06	0091			2	7				OBRAS					896,510.00	0.00	1,615,693.00	2,512,203.00	0.00	2,512,202.94	2,512,202.94	100%	0.06	100%
22(0)	11	06	0091			2	7	2			INFRAESTRUCTURA					896,510.00	0.00	1,615,693.00	2,512,203.00	0.00	2,512,202.94	2,512,202.94	100%	0.06	100%
22(0)	11	06	0091			2	7	2	7		Obras urbanisticas					896,510.00	0.00	1,615,693.00	2,512,203.00	0.00	2,512,202.94	2,512,202.94	100%	0.06	100%
22(0)	11	06	0091			2	7	2	7	01	Obras urbanisticas	4.3.02	30	9996	102	896,510.00	0.00	1,615,693.00	2,512,203.00	0.00	2,512,202.94	2,512,202.94	100%	0.06	100%
22(0)	11	06	0092								Remozamiento del parque Televida Villa Juana C3					147,868.00	0.00	1,865,304.00	2,013,172.00	0.00	2,013,171.66	2,013,171.66	100%	0.34	100%
22(0)	11	06	0092													147,868.00	0.00	1,865,304.00	2,013,172.00	0.00	2,013,171.66	2,013,171.66	100%	0.34	100%
22(0)	11	06	0092			2					GASTOS					147,868.00	0.00	1,865,304.00	2,013,172.00	0.00	2,013,171.66	2,013,171.66	100%	0.34	100%
22(0)	11	06	0092			2	7				OBRAS					147,868.00	0.00	1,865,304.00	2,013,172.00	0.00	2,013,171.66	2,013,171.66	100%	0.34	100%
22(0)	11	06	0092			2	7	2			INFRAESTRUCTURA					147,868.00	0.00	1,865,304.00	2,013,172.00	0.00	2,013,171.66	2,013,171.66	100%	0.34	100%
22(0)	11	06	0092			2	7	2	7		Obras urbanisticas					147,868.00	0.00	1,865,304.00	2,013,172.00	0.00	2,013,171.66	2,013,171.66	100%	0.34	100%
22(0)	11	06	0092			2	7	2	7	01	Obras urbanisticas	4.3.02	30	9996	102	147,8									

MINISTERIO DE HACIENDA
CENTRALIZACIÓN DE LA INFORMACIÓN FINANCIERA DEL ESTADO
EJECUCIÓN DE LOS GASTOS Y APLICACIONES FINANCIERAS POR DESTINO DE FONDOS Y ESTRUCTURA
CORRESPONDIENTE AL TRIMESTRE 1 (ENERO-MARZO) DEL AÑO 2024

FORM. EP-04

CODIGO DEL CAPITULO: 7001 **DESTINO DE FONDO:** TODOS

DENOMINACION: AYUNTAMIENTO DEL DISTRITO NACIONAL **ESTADO:** Aprobado

ESTADO CIERRE: ABIERTO

DESTINO DE FONDO	Estructura				CODIGO SNIP	Clasificador de Gasto					FUNCION	FUENTE FINANCIAMIENTO	FUENTE ESPECIFICA	ORGANISMO FINANCIADOR	Presupuesto				Devengado						
	Partida no Asignada a Programa	PROGRAMA	PROYECTO	ACTIVIDAD/OBRA		TIPO	CONCEPTO	CUENTA	SUBCUENTA	AUXILIAR					DENOMINACION DEL GASTO	Original	Modificaciones Anteriores	Modificación Trimestral	Vigente	Acumulado Anterior	Trimestre	A la fecha	% Devengado a la fecha	Balance Disponible Trimestral	% Balance Disponible
1	2	3	4	5	6	7	8	9	10	11	12	13	14	15	16	17	18	19	20= 17 + 18 + 19	21	22	23	24 = 23 / 20	25= 20-23	26 = 25 / 20
22(0)		11	06	0093		2					GASTOS					1,218,370.00	0.00	0.00	1,218,370.00	0.00	0.00	0.00	0%	1,218,370.00	100%
22(0)		11	06	0093		2	7				OBRAS					1,218,370.00	0.00	0.00	1,218,370.00	0.00	0.00	0.00	0%	1,218,370.00	100%
22(0)		11	06	0093		2	7	2			INFRAESTRUCTURA					1,218,370.00	0.00	0.00	1,218,370.00	0.00	0.00	0.00	0%	1,218,370.00	100%
22(0)		11	06	0093		2	7	2	7	01	Obras urbanísticas					1,218,370.00	0.00	0.00	1,218,370.00	0.00	0.00	0.00	0%	1,218,370.00	100%
22(0)		11	06	0093		2	7	2	7	01	Obras urbanísticas	4.3.02	30	9996	102	1,218,370.00	0.00	0.00	1,218,370.00	0.00	0.00	0.00	0%	1,218,370.00	100%
22(0)		11	08	0083							Reparación Infraestructuras Culturales y Educativas, Remozamiento Club Multiusos 30 de Mayo C1					1,821,330.00	0.00	0.00	1,821,330.00	0.00	0.00	0.00	0%	1,821,330.00	100%
22(0)		11	08	0083							Obras urbanísticas					1,821,330.00	0.00	0.00	1,821,330.00	0.00	0.00	0.00	0%	1,821,330.00	100%
22(0)		11	08	0083		2					GASTOS					1,821,330.00	0.00	0.00	1,821,330.00	0.00	0.00	0.00	0%	1,821,330.00	100%
22(0)		11	08	0083		2	7				OBRAS					1,821,330.00	0.00	0.00	1,821,330.00	0.00	0.00	0.00	0%	1,821,330.00	100%
22(0)		11	08	0083		2	7	1			OBRAS EN EDIFICACIONES					1,821,330.00	0.00	0.00	1,821,330.00	0.00	0.00	0.00	0%	1,821,330.00	100%
22(0)		11	08	0083		2	7	1	2		Obras para edificación no residencial					1,821,330.00	0.00	0.00	1,821,330.00	0.00	0.00	0.00	0%	1,821,330.00	100%
22(0)		11	08	0083		2	7	1	2	01	Obras para edificación no residencial	4.1.02	30	9996	102	1,821,330.00	0.00	0.00	1,821,330.00	0.00	0.00	0.00	0%	1,821,330.00	100%
22(0)		11	11								Construcción de infraestructuras Religiosas					0.00	0.00	39,022,849.42	39,022,849.42	0.00	1,990,290.97	1,990,290.97	5%	37,032,558.45	100%
22(0)		11	11	0062							Construcción de Entradas a La Ciudad					29,022,849.42	0.00	0.00	29,022,849.42	0.00	0.00	0.00	0%	29,022,849.42	100%
22(0)		11	11	0062		2					GASTOS					0.00	0.00	29,022,849.42	29,022,849.42	0.00	0.00	0.00	0%	29,022,849.42	100%
22(0)		11	11	0062		2	7				OBRAS					0.00	0.00	29,022,849.42	29,022,849.42	0.00	0.00	0.00	0%	29,022,849.42	100%
22(0)		11	11	0062		2	7	2			INFRAESTRUCTURA					0.00	0.00	29,022,849.42	29,022,849.42	0.00	0.00	0.00	0%	29,022,849.42	100%
22(0)		11	11	0062		2	7	2	4		Infraestructura terrestre y obras anexas					0.00	0.00	29,022,849.42	29,022,849.42	0.00	0.00	0.00	0%	29,022,849.42	100%
22(0)		11	11	0062		2	7	2	4	01	Infraestructura terrestre y obras anexas	3.1.03	40	9992	103	0.00	0.00	29,022,849.42	29,022,849.42	0.00	0.00	0.00	0%	29,022,849.42	100%
22(0)		11	11	0066							Solucion Estructural para el Reforzamiento Litoral Maritimo					0.00	0.00	10,000,000.00	10,000,000.00	0.00	1,990,290.97	1,990,290.97	20%	8,009,709.03	100%
22(0)		11	11	0066							GASTOS					0.00	0.00	10,000,000.00	10,000,000.00	0.00	1,990,290.97	1,990,290.97	20%	8,009,709.03	100%
22(0)		11	11	0066		2					OBRAS					0.00	0.00	10,000,000.00	10,000,000.00	0.00	1,990,290.97	1,990,290.97	20%	8,009,709.03	100%
22(0)		11	11	0066		2	7				INFRAESTRUCTURA					0.00	0.00	10,000,000.00	10,000,000.00	0.00	1,990,290.97	1,990,290.97	20%	8,009,709.03	100%
22(0)		11	11	0066		2	7	2			Obras urbanísticas					0.00	0.00	10,000,000.00	10,000,000.00	0.00	1,990,290.97	1,990,290.97	20%	8,009,709.03	100%
22(0)		11	11	0066		2	7	2	7	01	Obras urbanísticas	4.1.01	40	9992	103	0.00	0.00	10,000,000.00	10,000,000.00	0.00	1,990,290.97	1,990,290.97	20%	8,009,709.03	100%
22(0)		11	12								Reparación infraestructuras urbanísticas y ornamentales					9,000,000.00	0.00	48,365,369.29	57,365,369.29	0.00	10,035,814.06	10,035,814.06	17%	47,329,555.23	100%
22(0)		11	12	0062							Pintura Edificios Avenida 5to Centenario					0.00	0.00	38,329,555.23	38,329,555.23	0.00	0.00	0.00	0%	38,329,555.23	100%
22(0)		11	12	0062							Obras urbanísticas					0.00	0.00	38,329,555.23	38,329,555.23	0.00	0.00	0.00	0%	38,329,555.23	100%
22(0)		11	12	0062		2	7				GASTOS					0.00	0.00	38,329,555.23	38,329,555.23	0.00	0.00	0.00	0%	38,329,555.23	100%
22(0)		11	12	0062		2	7				OBRAS					0.00	0.00	38,329,555.23	38,329,555.23	0.00	0.00	0.00	0%	38,329,555.23	100%
22(0)		11	12	0062		2	7	2			INFRAESTRUCTURA					0.00	0.00	38,329,555.23	38,329,555.23	0.00	0.00	0.00	0%	38,329,555.23	100%
22(0)		11	12	0062		2	7	2	7		Obras urbanísticas					0.00	0.00	38,329,555.23	38,329,555.23	0.00	0.00	0.00	0%	38,329,555.23	100%
22(0)		11	12	0062		2	7	2	7	01	Obras urbanísticas	4.1.01	40	9992	103	0.00	0.00	38,329,555.23	38,329,555.23	0.00	0.00	0.00	0%	38,329,555.23	100%
22(0)		11	12	0063							Pintura Edificios Av. Mexico (Entrada Villa Francisca) C3					0.00	0.00	10,035,814.06	10,035,814.06	0.00	10,035,814.06	10,035,814.06	100%	0.00	100%
22(0)		11	12	0063							Obras urbanísticas					0.00	0.00	10,035,814.06	10,035,814.06	0.00	10,035,814.06	10,035,814.06	100%	0.00	100%
22(0)		11	12	0063		2					GASTOS					0.00	0.00	10,035,814.06	10,035,814.06	0.00	10,035,814.06	10,035,814.06	100%	0.00	100%
22(0)		11	12	0063		2	7				OBRAS					0.00	0.00	10,035,814.06	10,035,814.06	0.00	10,035,814.06	10,035,814.06	100%	0.00	100%
22(0)		11	12	0063		2	7	2			INFRAESTRUCTURA					0.00	0.00	10,035,814.06	10,035,814.06	0.00	10,035,814.06	10,035,814.06	100%	0.00	100%
22(0)		11	12	0063		2	7	2			Obras urbanísticas					0.00	0.00	10,035,814.06	10,035,814.06	0.00	10,035,814.06	10,035,814.06	100%	0.00	100%
22(0)		11	12	0063		2	7	2	7	01	Obras urbanísticas	4.1.01	40	9992	103	0.00	0.00	10,035,814.06	10,035,814.06	0.00	10,035,814.06	10,035,814.06	100%	0.00	100%
22(0)		11	12	0065							Pintura y resane aceras isleta central Av. Churchill y Av.					9,000,000.00	0.00	0.00	9,000,000.00	0.00	0.00	0.00	0%	9,000,000.00	100%
22(0)		11	12	0065							GASTOS					9,000,000.00	0.00	0.00	9,000,000.00	0.00	0.00	0.00	0%	9,000,000.00	100%
22(0)		11	12	0065		2					OBRAS					9,000,000.00	0.00	0.00	9,000,000.00	0.00	0.00	0.00	0%	9,000,000.00	100%
22(0)		11	12	0065		2	7				INFRAESTRUCTURA					9,000,000.00	0.00	0.00	9,000,000.00	0.00	0.00	0.00	0%	9,000,000.00	100%
22(0)		11	12	0065		2	7	2			Obras urbanísticas					9,000,000.00	0.00	0.00	9,000,000.00	0.00	0.00	0.00	0%	9,000,000.00	100%

ELABORADOR POR

REVISADO POR

AUTORIZADO POR

MINISTERIO DE HACIENDA
CENTRALIZACIÓN DE LA INFORMACIÓN FINANCIERA DEL ESTADO
EJECUCIÓN DE LOS GASTOS Y APLICACIONES FINANCIERAS POR DESTINO DE FONDOS Y ESTRUCTURA
CORRESPONDIENTE AL TRIMESTRE 1 (ENERO-MARZO) DEL AÑO 2024

FORM. EP-04
CODIGO DEL CAPITULO: 7001
DENOMINACION: AYUNTAMIENTO DEL DISTRITO NACIONAL
DESTINO DE FONDO: TODOS
ESTADO: Aprobado
ESTADO CIERRE: ABIERTO

DESTINO DE FONDO	Estructura				CODIGO SNIP	Clasificador de Gasto					FUNCION	FUENTE FINANCIAMIENTO	FUENTE ESPECIFICA	ORGANISMO FINANCIADOR	Presupuesto				Devengado						
	Partida no Asignada a Programa	PROGRAMA	PROYECTO	ACTIVIDAD/OBRA		TIPO	CONCEPTO	CUENTA	SUBCUENTA	AUXILIAR					DENOMINACION DEL GASTO	Original	Modificaciones Anteriores	Modificación Trimestral	Vigente	Acumulado Anterior	Trimestre	A la fecha	% Devengado a la fecha	Balance Disponible Trimestral	% Balance Disponible
1	2	3	4	5	6	7	8	9	10	11	12	13	14	15	16	17	18	19	20= 17 + 18 + 19	21	22	23	24 = 23 / 20	25= 20-23	26 = 25 / 20
22(0)	11	12	0065		2	7	2	7	01		Obras urbanisticas	4.1.01	30	9996	102	9,000,000.00	0.00	0.00	9,000,000.00	0.00	0.00	0.00	0%	9,000,000.00	100%
22(0)	11	16									Reparación en cementerios					0.00	0.00	38,689,834.95	38,689,834.95	0.00	3,766,959.86	3,766,959.86	10%	34,922,875.09	100%
22(0)	11	16	0052								Construccion de Verja Aceras y Contenes Cementerio Cristo					0.00	0.00	38,689,834.95	38,689,834.95	0.00	3,766,959.86	3,766,959.86	10%	34,922,875.09	100%
22(0)	11	16	0052								GASTOS					0.00	0.00	38,689,834.95	38,689,834.95	0.00	3,766,959.86	3,766,959.86	10%	34,922,875.09	100%
22(0)	11	16	0052			2	7				OBRAS					0.00	0.00	38,689,834.95	38,689,834.95	0.00	3,766,959.86	3,766,959.86	10%	34,922,875.09	100%
22(0)	11	16	0052			2	7	2			INFRAESTRUCTURA					0.00	0.00	38,689,834.95	38,689,834.95	0.00	3,766,959.86	3,766,959.86	10%	34,922,875.09	100%
22(0)	11	16	0052			2	7	2	8		Obras en cementerios					0.00	0.00	38,689,834.95	38,689,834.95	0.00	3,766,959.86	3,766,959.86	10%	34,922,875.09	100%
22(0)	11	16	0052			2	7	2	8	01	Obras en cementerios	3.1.01	10	0100	100	0.00	0.00	38,689,834.95	38,689,834.95	0.00	3,766,959.86	3,766,959.86	10%	34,922,875.09	100%
22(0)	11	17									Construcción Instalaciones Productivas					0.00	0.00	12,475,190.00	12,475,190.00	0.00	12,475,189.26	12,475,189.26	100%	0.74	100%
22(0)	11	17	0051								Construccion Mdulos Duarte Con Paris C3					0.00	0.00	12,475,190.00	12,475,190.00	0.00	12,475,189.26	12,475,189.26	100%	0.74	100%
22(0)	11	17	0051			2	7				GASTOS					0.00	0.00	12,475,190.00	12,475,190.00	0.00	12,475,189.26	12,475,189.26	100%	0.74	100%
22(0)	11	17	0051			2	7	1			OBRAS					0.00	0.00	12,475,190.00	12,475,190.00	0.00	12,475,189.26	12,475,189.26	100%	0.74	100%
22(0)	11	17	0051			2	7	1	3		OBRAS EN EDIFICACIONES					0.00	0.00	12,475,190.00	12,475,190.00	0.00	12,475,189.26	12,475,189.26	100%	0.74	100%
22(0)	11	17	0051			2	7	1	3		Obras para edificación de otras estructuras					0.00	0.00	12,475,190.00	12,475,190.00	0.00	12,475,189.26	12,475,189.26	100%	0.74	100%
22(0)	11	17	0051			2	7	1	3	01	Obras para edificación de otras estructuras	3.1.01	40	9992	103	0.00	0.00	12,475,190.00	12,475,190.00	0.00	12,475,189.26	12,475,189.26	100%	0.74	100%
22(0)	11	18									Reparación y acondicionamiento de instalaciones productivas					8,000,000.00	0.00	5,112,552.67	13,112,552.67	0.00	5,510,901.38	5,510,901.38	42%	7,601,651.29	100%
22(0)	11	18	0058								Intervencion en Mercado Villa Consuelo					0.00	0.00	5,112,552.67	5,112,552.67	0.00	0.00	0.00	0%	5,112,552.67	100%
22(0)	11	18	0058			2	7				GASTOS					0.00	0.00	5,112,552.67	5,112,552.67	0.00	0.00	0.00	0%	5,112,552.67	100%
22(0)	11	18	0058			2	7	1			OBRAS					0.00	0.00	5,112,552.67	5,112,552.67	0.00	0.00	0.00	0%	5,112,552.67	100%
22(0)	11	18	0058			2	7	1	3		OBRAS EN EDIFICACIONES					0.00	0.00	5,112,552.67	5,112,552.67	0.00	0.00	0.00	0%	5,112,552.67	100%
22(0)	11	18	0058			2	7	1	3		Obras para edificación de otras estructuras					0.00	0.00	5,112,552.67	5,112,552.67	0.00	0.00	0.00	0%	5,112,552.67	100%
22(0)	11	18	0058			2	7	1	3	01	Obras para edificación de otras estructuras	3.1.01	10	0100	100	0.00	0.00	5,112,552.67	5,112,552.67	0.00	0.00	0.00	0%	5,112,552.67	100%
22(0)	11	18	0059								Remodelacion y acondicionamiento de diversas reas de la					8,000,000.00	0.00	8,000,000.00	8,000,000.00	0.00	5,510,901.38	5,510,901.38	69%	2,489,098.62	100%
22(0)	11	18	0059			2	7				GASTOS					8,000,000.00	0.00	8,000,000.00	8,000,000.00	0.00	5,510,901.38	5,510,901.38	69%	2,489,098.62	100%
22(0)	11	18	0059			2	7	1			OBRAS					8,000,000.00	0.00	8,000,000.00	8,000,000.00	0.00	5,510,901.38	5,510,901.38	69%	2,489,098.62	100%
22(0)	11	18	0059			2	7	1	3		OBRAS EN EDIFICACIONES					8,000,000.00	0.00	8,000,000.00	8,000,000.00	0.00	5,510,901.38	5,510,901.38	69%	2,489,098.62	100%
22(0)	11	18	0059			2	7	1	3		Obras para edificación de otras estructuras					8,000,000.00	0.00	8,000,000.00	8,000,000.00	0.00	5,510,901.38	5,510,901.38	69%	2,489,098.62	100%
22(0)	11	18	0059			2	7	1	3	01	Obras para edificación de otras estructuras	2.1.01	30	9996	102	8,000,000.00	0.00	8,000,000.00	8,000,000.00	0.00	5,510,901.38	5,510,901.38	69%	2,489,098.62	100%
22(0)	11	21									Construcción de Infraestructuras Sanitarias, Alcantarilla y					2,471,754.00	0.00	230,000,000.00	232,471,754.00	0.00	72,918,503.70	72,918,503.70	31%	159,553,250.30	100%
22(0)	11	21	0089								Solucin Drenaje Cosntruccion de Aceras/Contenes y					567,187.00	0.00	567,187.00	567,187.00	0.00	0.00	0.00	0%	567,187.00	100%
22(0)	11	21	0089			2	7				GASTOS					567,187.00	0.00	567,187.00	567,187.00	0.00	0.00	0.00	0%	567,187.00	100%
22(0)	11	21	0089			2	7	2			OBRAS					567,187.00	0.00	567,187.00	567,187.00	0.00	0.00	0.00	0%	567,187.00	100%
22(0)	11	21	0089			2	7	2	1		INFRAESTRUCTURA					567,187.00	0.00	567,187.00	567,187.00	0.00	0.00	0.00	0%	567,187.00	100%
22(0)	11	21	0089			2	7	2	1		Obras hidráulicas y sanitarias					567,187.00	0.00	567,187.00	567,187.00	0.00	0.00	0.00	0%	567,187.00	100%
22(0)	11	21	0089			2	7	2	1	01	Obras hidráulicas y sanitarias	3.1.03	30	9996	102	567,187.00	0.00	567,187.00	567,187.00	0.00	0.00	0.00	0%	567,187.00	100%
22(0)	11	21	0090								Solucin Drenaje Villa Marina C2					491,614.00	0.00	491,614.00	491,614.00	0.00	0.00	0.00	0%	491,614.00	100%
22(0)	11	21	0090			2	7				GASTOS					491,614.00	0.00	491,614.00	491,614.00	0.00	0.00	0.00	0%	491,614.00	100%
22(0)	11	21	0090			2	7	2			OBRAS					491,614.00	0.00	491,614.00	491,614.00	0.00	0.00	0.00	0%	491,614.00	100%
22(0)	11	21	0090			2	7	2	1		INFRAESTRUCTURA					491,614.00	0.00	491,614.00	491,614.00	0.00	0.00	0.00	0%	491,614.00	100%
22(0)	11	21	0090			2	7	2	1		Obras hidráulicas y sanitarias					491,614.00	0.00	491,614.00	491,614.00	0.00	0.00	0.00	0%	491,614.00	100%
22(0)	11	21	0090			2	7	2	1	01	Obras hidráulicas y sanitarias	3.1.03	30	9996	102	491,614.00	0.00	491,614.00	491,614.00	0.00	0.00	0.00	0%	491,614.00	100%
22(0)	11	21	0091								Drenaje Pluvial Villas Agricolas C3					202,409.00	0.00	202,409.00	202,409.00	0.00	0.00	0.00	0%	202,409.00	100%
22(0)	11	21	0091													202,409.00	0.00	202,409.00	202,409.00	0.00	0.00	0.00	0%	202,409.00	100%

ELABORADOR POR

REVISADO POR

AUTORIZADO POR

MINISTERIO DE HACIENDA
CENTRALIZACIÓN DE LA INFORMACIÓN FINANCIERA DEL ESTADO
EJECUCIÓN DE LOS GASTOS Y APLICACIONES FINANCIERAS POR DESTINO DE FONDOS Y ESTRUCTURA
CORRESPONDIENTE AL TRIMESTRE 1 (ENERO-MARZO) DEL AÑO 2024

FORM. EP-04																DESTINO DE FONDO: TODOS									
CODIGO DEL CAPITULO: 7001																ESTADO: Aprobado									
DENOMINACION: AYUNTAMIENTO DEL DISTRITO NACIONAL																ESTADO CIERRE: ABIERTO									
DESTINO DE FONDO	Estructura				CODIGO SNIP	Clasificador de Gasto					FUNCION	FUENTE FINANCIAMIENTO	FUENTE ESPECIFICA	ORGANISMO FINANCIADOR	Presupuesto				Devengado						
	Partida no Asignada a Programa	PROGRAMA	PROYECTO	ACTIVIDAD/OBRA		TIPO	CONCEPTO	CUENTA	SUBCUENTA	AUXILIAR					DENOMINACION DEL GASTO	Original	Modificaciones Anteriores	Modificación Trimestral	Vigente	Acumulado Anterior	Trimestre	A la fecha	% Devengado a la fecha	Balance Disponible Trimestral	% Balance Disponible
1	2	3	4	5	6	7	8	9	10	11	12	13	14	15	16	17	18	19	20= 17 + 18 + 19	21	22	23	24 = 23 / 20	25= 20-23	26 = 25 / 20
22(0)	11	21	0091		2						GASTOS					202,409.00	0.00	0.00	202,409.00	0.00	0.00	0.00	0%	202,409.00	100%
22(0)	11	21	0091		2	7					OBRAS					202,409.00	0.00	0.00	202,409.00	0.00	0.00	0.00	0%	202,409.00	100%
22(0)	11	21	0091		2	7	2				INFRAESTRUCTURA					202,409.00	0.00	0.00	202,409.00	0.00	0.00	0.00	0%	202,409.00	100%
22(0)	11	21	0091		2	7	2	1			Obras hidráulicas y sanitarias					202,409.00	0.00	0.00	202,409.00	0.00	0.00	0.00	0%	202,409.00	100%
22(0)	11	21	0091		2	7	2	1	01		Obras hidráulicas y sanitarias	3.1.03	30	9996	102	202,409.00	0.00	0.00	202,409.00	0.00	0.00	0.00	0%	202,409.00	100%
22(0)	11	21	0092		2						Drenaje Pluvial Luminarias Parq. Braulio Alvarez Villa Concueto					1,210,544.00	0.00	0.00	1,210,544.00	0.00	0.00	0.00	0%	1,210,544.00	100%
22(0)	11	21	0092		2						OBRAS					1,210,544.00	0.00	0.00	1,210,544.00	0.00	0.00	0.00	0%	1,210,544.00	100%
22(0)	11	21	0092		2	7					INFRAESTRUCTURA					1,210,544.00	0.00	0.00	1,210,544.00	0.00	0.00	0.00	0%	1,210,544.00	100%
22(0)	11	21	0092		2	7	2				Obras hidráulicas y sanitarias					1,210,544.00	0.00	0.00	1,210,544.00	0.00	0.00	0.00	0%	1,210,544.00	100%
22(0)	11	21	0092		2	7	2	1			Obras hidráulicas y sanitarias	3.1.03	30	9996	102	1,210,544.00	0.00	0.00	1,210,544.00	0.00	0.00	0.00	0%	1,210,544.00	100%
22(0)	11	21	0093		2						Solucin Drenaje Sector Rosmil C1					0.00	0.00	46,000,000.00	46,000,000.00	0.00	0.00	0%	46,000,000.00	100%	
22(0)	11	21	0093		2	7					GASTOS					0.00	0.00	46,000,000.00	46,000,000.00	0.00	0.00	0%	46,000,000.00	100%	
22(0)	11	21	0093		2	7					OBRAS					0.00	0.00	46,000,000.00	46,000,000.00	0.00	0.00	0%	46,000,000.00	100%	
22(0)	11	21	0093		2	7	2				INFRAESTRUCTURA					0.00	0.00	46,000,000.00	46,000,000.00	0.00	0.00	0%	46,000,000.00	100%	
22(0)	11	21	0093		2	7	2	1			Obras hidráulicas y sanitarias					0.00	0.00	46,000,000.00	46,000,000.00	0.00	0.00	0%	46,000,000.00	100%	
22(0)	11	21	0093		2	7	2	1	01		Obras hidráulicas y sanitarias	3.1.03	10	0100	100	0.00	0.00	23,000,000.00	23,000,000.00	0.00	0.00	0%	23,000,000.00	100%	
22(0)	11	21	0093		2	7	2	1	01		Obras hidráulicas y sanitarias	3.1.03	50	5011	109	0.00	0.00	23,000,000.00	23,000,000.00	0.00	0.00	0%	23,000,000.00	100%	
22(0)	11	21	0094		2						Solucin Drenaje Lupern (27 febrero-JFK) Ciudad Moderna					0.00	0.00	46,000,000.00	46,000,000.00	0.00	22,629,025.11	49%	23,370,974.89	100%	
22(0)	11	21	0094		2						GASTOS					0.00	0.00	46,000,000.00	46,000,000.00	0.00	22,629,025.11	49%	23,370,974.89	100%	
22(0)	11	21	0094		2	7					OBRAS					0.00	0.00	46,000,000.00	46,000,000.00	0.00	22,629,025.11	49%	23,370,974.89	100%	
22(0)	11	21	0094		2	7	2				INFRAESTRUCTURA					0.00	0.00	46,000,000.00	46,000,000.00	0.00	22,629,025.11	49%	23,370,974.89	100%	
22(0)	11	21	0094		2	7	2	1			Obras hidráulicas y sanitarias					0.00	0.00	46,000,000.00	46,000,000.00	0.00	22,629,025.11	49%	23,370,974.89	100%	
22(0)	11	21	0094		2	7	2	1	01		Obras hidráulicas y sanitarias	3.1.03	10	0100	100	0.00	0.00	23,000,000.00	23,000,000.00	0.00	0.00	0%	23,000,000.00	100%	
22(0)	11	21	0094		2	7	2	1	01		Obras hidráulicas y sanitarias	3.1.03	50	5011	109	0.00	0.00	23,000,000.00	23,000,000.00	0.00	22,629,025.11	98%	370,974.89	100%	
22(0)	11	21	0095		2						Solucin Drenaje La Castellana Av.27 De febrero Y Plantini C1					0.00	0.00	46,000,000.00	46,000,000.00	0.00	8,233,928.91	18%	37,766,071.09	100%	
22(0)	11	21	0095		2						GASTOS					0.00	0.00	46,000,000.00	46,000,000.00	0.00	8,233,928.91	18%	37,766,071.09	100%	
22(0)	11	21	0095		2	7					OBRAS					0.00	0.00	46,000,000.00	46,000,000.00	0.00	8,233,928.91	18%	37,766,071.09	100%	
22(0)	11	21	0095		2	7	2				INFRAESTRUCTURA					0.00	0.00	46,000,000.00	46,000,000.00	0.00	8,233,928.91	18%	37,766,071.09	100%	
22(0)	11	21	0095		2	7	2	1			Obras hidráulicas y sanitarias					0.00	0.00	46,000,000.00	46,000,000.00	0.00	8,233,928.91	18%	37,766,071.09	100%	
22(0)	11	21	0095		2	7	2	1	01		Obras hidráulicas y sanitarias	3.1.03	10	0100	100	0.00	0.00	23,000,000.00	23,000,000.00	0.00	0.00	0%	23,000,000.00	100%	
22(0)	11	21	0095		2	7	2	1	01		Obras hidráulicas y sanitarias	3.1.03	50	5011	109	0.00	0.00	23,000,000.00	23,000,000.00	0.00	8,233,928.91	36%	14,766,071.09	100%	
22(0)	11	21	0096		2						Solucin Drenaje Av. Vega Real Calle Araby Arroyo Hondo Y					0.00	0.00	46,000,000.00	46,000,000.00	0.00	25,562,428.85	56%	20,437,571.15	100%	
22(0)	11	21	0096		2						GASTOS					0.00	0.00	46,000,000.00	46,000,000.00	0.00	25,562,428.85	56%	20,437,571.15	100%	
22(0)	11	21	0096		2	7					OBRAS					0.00	0.00	46,000,000.00	46,000,000.00	0.00	25,562,428.85	56%	20,437,571.15	100%	
22(0)	11	21	0096		2	7	2				INFRAESTRUCTURA					0.00	0.00	46,000,000.00	46,000,000.00	0.00	25,562,428.85	56%	20,437,571.15	100%	
22(0)	11	21	0096		2	7	2	1			Obras hidráulicas y sanitarias					0.00	0.00	46,000,000.00	46,000,000.00	0.00	25,562,428.85	56%	20,437,571.15	100%	
22(0)	11	21	0096		2	7	2	1	01		Obras hidráulicas y sanitarias	3.1.03	10	0100	100	0.00	0.00	23,000,000.00	23,000,000.00	0.00	2,562,428.85	11%	20,437,571.15	100%	
22(0)	11	21	0096		2	7	2	1	01		Obras hidráulicas y sanitarias	3.1.03	50	5011	109	0.00	0.00	23,000,000.00	23,000,000.00	0.00	23,000,000.00	100%	0.00	100%	
22(0)	11	21	0097		2						Solucin Drenaje Kennedy Esq. Tiradentes V Centenario San					0.00	0.00	46,000,000.00	46,000,000.00	0.00	16,493,120.83	36%	29,506,879.17	100%	
22(0)	11	21	0097		2						GASTOS					0.00	0.00	46,000,000.00	46,000,000.00	0.00	16,493,120.83	36%	29,506,879.17	100%	
22(0)	11	21	0097		2	7					OBRAS					0.00	0.00	46,000,000.00	46,000,000.00	0.00	16,493,120.83	36%	29,506,879.17	100%	
22(0)	11	21	0097		2	7	2				INFRAESTRUCTURA					0.00	0.00	46,000,000.00	46,000,000.00	0.00	16,493,120.83	36%	29,506,879.17	100%	

ELABORADOR POR

REVISADO POR

AUTORIZADO POR

MINISTERIO DE HACIENDA
CENTRALIZACIÓN DE LA INFORMACIÓN FINANCIERA DEL ESTADO
EJECUCIÓN DE LOS GASTOS Y APLICACIONES FINANCIERAS POR DESTINO DE FONDOS Y ESTRUCTURA
CORRESPONDIENTE AL TRIMESTRE 1 (ENERO-MARZO) DEL AÑO 2024

FORM. EP-04																DESTINO DE FONDO: TODOS									
CODIGO DEL CAPITULO: 7001																ESTADO: Aprobado									
DENOMINACION: AYUNTAMIENTO DEL DISTRITO NACIONAL																ESTADO CIERRE: ABIERTO									
DESTINO DE FONDO	Estructura				CODIGO SNIP	Clasificador de Gasto						FUNCION	FUENTE FINANCIAMIENTO	FUENTE ESPECIFICA	ORGANISMO FINANCIADOR	Presupuesto				Devengado					
	Partida no Asignada a Programa	PROGRAMA	PROYECTO	ACTIVIDAD/OBRA		TIPO	CONCEPTO	CUENTA	SUBCUENTA	AUXILIAR	DENOMINACION DEL GASTO					Original	Modificaciones Anteriores	Modificación Trimestral	Vigente	Acumulado Anterior	Trimestre	A la fecha	% Devengado a la fecha	Balance Disponible Trimestral	% Balance Disponible
1	2	3	4	5	6	7	8	9	10	11	12	13	14	15	16	17	18	19	20= 17 + 18 + 19	21	22	23	24 = 23 / 20	25= 20-23	26 = 25 / 20
22(0)	11	21	0097		2	7	2	1			Obras hidráulicas y sanitarias					0.00	0.00	46,000,000.00	46,000,000.00	0.00	16,493,120.83	16,493,120.83	36%	29,506,879.17	100%
22(0)	11	21	0097		2	7	2	1	01	01	Obras hidráulicas y sanitarias	3.1.03	10	0100	100	0.00	0.00	23,000,000.00	23,000,000.00	0.00	0.00	0.00	0%	23,000,000.00	100%
22(0)	11	21	0097		2	7	2	1			Obras hidráulicas y sanitarias	3.1.03	50	5011	109	0.00	0.00	23,000,000.00	23,000,000.00	0.00	16,493,120.83	16,493,120.83	72%	6,506,879.17	100%
22(0)	11	23									Instalaciones eléctricas					935,929.00	0.00	0.00	935,929.00	0.00	0.00	0.00	0%	935,929.00	100%
22(0)	11	23	0083								Alumbrado Villa Maria C3					935,929.00	0.00	0.00	935,929.00	0.00	0.00	0.00	0%	935,929.00	100%
22(0)	11	23	0083													935,929.00	0.00	0.00	935,929.00	0.00	0.00	0.00	0%	935,929.00	100%
22(0)	11	23	0083		2	7					GASTOS					935,929.00	0.00	0.00	935,929.00	0.00	0.00	0.00	0%	935,929.00	100%
22(0)	11	23	0083		2	7	2				OBRAS					935,929.00	0.00	0.00	935,929.00	0.00	0.00	0.00	0%	935,929.00	100%
22(0)	11	23	0083		2	7	2				INFRAESTRUCTURA					935,929.00	0.00	0.00	935,929.00	0.00	0.00	0.00	0%	935,929.00	100%
22(0)	11	23	0083		2	7	2				Obras de energía					935,929.00	0.00	0.00	935,929.00	0.00	0.00	0.00	0%	935,929.00	100%
22(0)	11	23	0083		2	7	2	2		01	Obras de energía	4.1.04	30	9996	102	935,929.00	0.00	0.00	935,929.00	0.00	0.00	0.00	0%	935,929.00	100%
22(0)	11	25									Reparación de infraestructuras hidráulicas					4,413,703.00	0.00	0.00	4,413,703.00	0.00	0.00	0.00	0%	4,413,703.00	100%
22(0)	11	25	0052								Reconstruccin de Caadas La Agustinita C2					1,237,790.00	0.00	0.00	1,237,790.00	0.00	0.00	0.00	0%	1,237,790.00	100%
22(0)	11	25	0052													1,237,790.00	0.00	0.00	1,237,790.00	0.00	0.00	0.00	0%	1,237,790.00	100%
22(0)	11	25	0052		2	7					GASTOS					1,237,790.00	0.00	0.00	1,237,790.00	0.00	0.00	0.00	0%	1,237,790.00	100%
22(0)	11	25	0052		2	7	2				OBRAS					1,237,790.00	0.00	0.00	1,237,790.00	0.00	0.00	0.00	0%	1,237,790.00	100%
22(0)	11	25	0052		2	7	2				INFRAESTRUCTURA					1,237,790.00	0.00	0.00	1,237,790.00	0.00	0.00	0.00	0%	1,237,790.00	100%
22(0)	11	25	0052		2	7	2	1			Obras hidráulicas y sanitarias					1,237,790.00	0.00	0.00	1,237,790.00	0.00	0.00	0.00	0%	1,237,790.00	100%
22(0)	11	25	0052		2	7	2	1	01	01	Obras hidráulicas y sanitarias	3.1.03	30	9996	102	1,237,790.00	0.00	0.00	1,237,790.00	0.00	0.00	0.00	0%	1,237,790.00	100%
22(0)	11	25	0053								Arreglo de Cada La Esperanza C2					1,973,329.00	0.00	0.00	1,973,329.00	0.00	0.00	0.00	0%	1,973,329.00	100%
22(0)	11	25	0053													1,973,329.00	0.00	0.00	1,973,329.00	0.00	0.00	0.00	0%	1,973,329.00	100%
22(0)	11	25	0053		2	7					GASTOS					1,973,329.00	0.00	0.00	1,973,329.00	0.00	0.00	0.00	0%	1,973,329.00	100%
22(0)	11	25	0053		2	7	2				OBRAS					1,973,329.00	0.00	0.00	1,973,329.00	0.00	0.00	0.00	0%	1,973,329.00	100%
22(0)	11	25	0053		2	7	2				INFRAESTRUCTURA					1,973,329.00	0.00	0.00	1,973,329.00	0.00	0.00	0.00	0%	1,973,329.00	100%
22(0)	11	25	0053		2	7	2	1			Obras hidráulicas y sanitarias					1,973,329.00	0.00	0.00	1,973,329.00	0.00	0.00	0.00	0%	1,973,329.00	100%
22(0)	11	25	0053		2	7	2	1	01	01	Obras hidráulicas y sanitarias	3.1.03	30	9996	102	1,973,329.00	0.00	0.00	1,973,329.00	0.00	0.00	0.00	0%	1,973,329.00	100%
22(0)	11	25	0054								Arreglo de Cada Camara/Seg. y Solucin Drenaje El Claret					1,202,584.00	0.00	0.00	1,202,584.00	0.00	0.00	0.00	0%	1,202,584.00	100%
22(0)	11	25	0054													1,202,584.00	0.00	0.00	1,202,584.00	0.00	0.00	0.00	0%	1,202,584.00	100%
22(0)	11	25	0054		2	7					GASTOS					1,202,584.00	0.00	0.00	1,202,584.00	0.00	0.00	0.00	0%	1,202,584.00	100%
22(0)	11	25	0054		2	7	2				OBRAS					1,202,584.00	0.00	0.00	1,202,584.00	0.00	0.00	0.00	0%	1,202,584.00	100%
22(0)	11	25	0054		2	7	2				INFRAESTRUCTURA					1,202,584.00	0.00	0.00	1,202,584.00	0.00	0.00	0.00	0%	1,202,584.00	100%
22(0)	11	25	0054		2	7	2	1			Obras hidráulicas y sanitarias					1,202,584.00	0.00	0.00	1,202,584.00	0.00	0.00	0.00	0%	1,202,584.00	100%
22(0)	11	25	0054		2	7	2	1	01	01	Obras hidráulicas y sanitarias	3.1.03	30	9996	102	1,202,584.00	0.00	0.00	1,202,584.00	0.00	0.00	0.00	0%	1,202,584.00	100%
22(0)	12	05									Fortalecimiento y gestión de los servicios públicos municipales					0.00	0.00	5,994,927.01	5,994,927.01	0.00	0.00	0.00	0%	5,994,927.01	100%
22(0)	12	05	0051								Instalación del alumbrado público					5,994,927.01	0.00	0.00	5,994,927.01	0.00	0.00	0.00	0%	5,994,927.01	100%
22(0)	12	05	0051								PPM24-C1-LA PAZ-Colocacion de luminarias y Reductores de					0.00	0.00	2,996,872.63	2,996,872.63	0.00	0.00	0.00	0%	2,996,872.63	100%
22(0)	12	05	0051		2	7					GASTOS					2,996,872.63	0.00	0.00	2,996,872.63	0.00	0.00	0.00	0%	2,996,872.63	100%
22(0)	12	05	0051		2	7	2				OBRAS					2,996,872.63	0.00	0.00	2,996,872.63	0.00	0.00	0.00	0%	2,996,872.63	100%
22(0)	12	05	0051		2	7	2				INFRAESTRUCTURA					2,996,872.63	0.00	0.00	2,996,872.63	0.00	0.00	0.00	0%	2,996,872.63	100%
22(0)	12	05	0051		2	7	2	2			Obras de energía					2,996,872.63	0.00	0.00	2,996,872.63	0.00	0.00	0.00	0%	2,996,872.63	100%
22(0)	12	05	0051		2	7	2	2	01	01	Obras de energía	4.1.04	30	9996	102	2,996,872.63	0.00	0.00	2,996,872.63	0.00	0.00	0.00	0%	2,996,872.63	100%
22(0)	12	05	0052								PPM24-C3-27 DE FEBRERO-Alumbrado de calles y Puerta en					0.00	0.00	2,998,054.38	2,998,054.38	0.00	0.00	0.00	0%	2,998,054.38	100%
22(0)	12	05	0052		2	7					GASTOS					2,998,054.38	0.00	0.00	2,998,054.38	0.00	0.00	0.00	0%	2,998,054.38	100%
22(0)	12	05	0052		2	7	2				OBRAS					2,998,054.38	0.00	0.00	2,998,054.38	0.00	0.00	0.00	0%	2,998,054.38	100%
22(0)	12	05	0052		2	7	2				INFRAESTRUCTURA					2,998,054.38	0.00	0.00	2,998,054.38	0.00	0.00	0.00	0%	2,998,054.38	100%
22(0)	12	05	0052		2	7	2	2			Obras de energía					2,998,054.38	0.00	0.00	2,998,054.38	0.00	0.00	0.00	0%	2,998,054.38	100%
22(0)	12	05	0052		2	7	2	2	01	01	Obras de energía	4.1.04	30	9996	102	2,998,054.38	0.00	0.00	2,998,054.38	0.00	0.00	0.00	0%	2,998,054.38	100%

ELABORADOR POR

REVISADO POR

MINISTERIO DE HACIENDA
CENTRALIZACIÓN DE LA INFORMACIÓN FINANCIERA DEL ESTADO
EJECUCIÓN DE LOS GASTOS Y APLICACIONES FINANCIERAS POR DESTINO DE FONDOS Y ESTRUCTURA
CORRESPONDIENTE AL TRIMESTRE 1 (ENERO-MARZO) DEL AÑO 2024

FORM. EP-04

CODIGO DEL CAPITULO: 7001 **DESTINO DE FONDO: TODOS**

DENOMINACION: AYUNTAMIENTO DEL DISTRITO NACIONAL **ESTADO: Aprobado**

ESTADO CIERRE: ABIERTO

DESTINO DE FONDO	Estructura				CODIGO SNIP	Clasificador de Gasto					FUNCION	FUENTE FINANCIAMIENTO	FUENTE ESPECIFICA	ORGANISMO FINANCIADOR	Presupuesto				Devengado						
	Partida no Asignada a Programa	PROGRAMA	PROYECTO	ACTIVIDAD/OBRA		TIPO	CONCEPTO	CUENTA	SUBCUENTA	AUXILIAR					DENOMINACION DEL GASTO	Original	Modificaciones Anteriores	Modificación Trimestral	Vigente	Acumulado Anterior	Trimestre	A la fecha	% Devengado a la fecha	Balance Disponible Trimestral	% Balance Disponible
1	2	3	4	5	6	7	8	9	10	11	12	13	14	15	16	17	18	19	20= 17 + 18 + 19	21	22	23	24 = 23 / 20	25= 20-23	26 = 25 / 20
22(0)		15									Desarrollo social y participación comunitaria					20,942,484.00	0.00	17,743,188.47	38,685,672.47	0.00	0.00	0.00	0%	38,685,672.47	100%
22(0)		15	02								Reparación de Instalaciones Deportivas					0.00	0.00	2,998,835.59	2,998,835.59	0.00	0.00	0.00	0%	2,998,835.59	100%
22(0)		15	02	0051							PPM24-C1-ATALA-Remozamiento de cancha deportiva					0.00	0.00	2,998,835.59	2,998,835.59	0.00	0.00	0.00	0%	2,998,835.59	100%
22(0)		15	02	0051							GASTOS					0.00	0.00	2,998,835.59	2,998,835.59	0.00	0.00	0.00	0%	2,998,835.59	100%
22(0)		15	02	0051		2					OBRAS					0.00	0.00	2,998,835.59	2,998,835.59	0.00	0.00	0.00	0%	2,998,835.59	100%
22(0)		15	02	0051		2	7				INFRAESTRUCTURA					0.00	0.00	2,998,835.59	2,998,835.59	0.00	0.00	0.00	0%	2,998,835.59	100%
22(0)		15	02	0051		2	7	2			Obras urbanísticas					0.00	0.00	2,998,835.59	2,998,835.59	0.00	0.00	0.00	0%	2,998,835.59	100%
22(0)		15	02	0051		2	7	2	7	01	Obras urbanísticas	4.3.02	30	9996	102	0.00	0.00	2,998,835.59	2,998,835.59	0.00	0.00	0.00	0%	2,998,835.59	100%
22(0)		15	03								Construcción de infraestructuras culturales y educativas					0.00	0.00	2,996,463.69	2,996,463.69	0.00	0.00	0.00	0%	2,996,463.69	100%
22(0)		15	03	0051							PPM24-C3-VILLA JUANA-Constructon de grada en el club 2000					0.00	0.00	2,996,463.69	2,996,463.69	0.00	0.00	0.00	0%	2,996,463.69	100%
22(0)		15	03	0051		2					GASTOS					0.00	0.00	2,996,463.69	2,996,463.69	0.00	0.00	0.00	0%	2,996,463.69	100%
22(0)		15	03	0051		2	7				OBRAS					0.00	0.00	2,996,463.69	2,996,463.69	0.00	0.00	0.00	0%	2,996,463.69	100%
22(0)		15	03	0051		2	7	1			OBRAS EN EDIFICACIONES					0.00	0.00	2,996,463.69	2,996,463.69	0.00	0.00	0.00	0%	2,996,463.69	100%
22(0)		15	03	0051		2	7	1	2		Obras para edificación no residencial					0.00	0.00	2,996,463.69	2,996,463.69	0.00	0.00	0.00	0%	2,996,463.69	100%
22(0)		15	03	0051		2	7	1	2	01	Obras para edificación no residencial	4.3.03	30	9996	102	0.00	0.00	2,996,463.69	2,996,463.69	0.00	0.00	0.00	0%	2,996,463.69	100%
22(0)		15	04								Reparación infraestructuras culturales y educativas					20,942,484.00	0.00	11,747,889.19	32,690,373.19	0.00	0.00	0.00	0%	32,690,373.19	100%
22(0)		15	04	0051							Restauración Cementerio av. Independencia C1					20,942,484.00	0.00	2,764,834.61	23,707,318.61	0.00	0.00	0.00	0%	23,707,318.61	100%
22(0)		15	04	0051		2					GASTOS					20,942,484.00	0.00	2,764,834.61	23,707,318.61	0.00	0.00	0.00	0%	23,707,318.61	100%
22(0)		15	04	0051		2	7				OBRAS					20,942,484.00	0.00	2,764,834.61	23,707,318.61	0.00	0.00	0.00	0%	23,707,318.61	100%
22(0)		15	04	0051		2	7	2			INFRAESTRUCTURA					20,942,484.00	0.00	2,764,834.61	23,707,318.61	0.00	0.00	0.00	0%	23,707,318.61	100%
22(0)		15	04	0051		2	7	2	7		Obras urbanísticas					20,942,484.00	0.00	2,764,834.61	23,707,318.61	0.00	0.00	0.00	0%	23,707,318.61	100%
22(0)		15	04	0051		2	7	2	7	01	Obras urbanísticas	4.3.03	30	9998	102	0.00	0.00	2,764,834.61	2,764,834.61	0.00	0.00	0.00	0%	2,764,834.61	100%
22(0)		15	04	0051		2	7	2	7	01	Obras urbanísticas	4.3.03	30	9996	102	20,942,484.00	0.00	0.00	20,942,484.00	0.00	0.00	0.00	0%	20,942,484.00	100%
22(0)		15	04	0052							PPM24-C2-EL CLARET-Ampliacion club Claretiano					0.00	0.00	2,999,226.26	2,999,226.26	0.00	0.00	0.00	0%	2,999,226.26	100%
22(0)		15	04	0052		2					GASTOS					0.00	0.00	2,999,226.26	2,999,226.26	0.00	0.00	0.00	0%	2,999,226.26	100%
22(0)		15	04	0052		2	7				OBRAS					0.00	0.00	2,999,226.26	2,999,226.26	0.00	0.00	0.00	0%	2,999,226.26	100%
22(0)		15	04	0052		2	7	1			OBRAS EN EDIFICACIONES					0.00	0.00	2,999,226.26	2,999,226.26	0.00	0.00	0.00	0%	2,999,226.26	100%
22(0)		15	04	0052		2	7	1	2		Obras para edificación no residencial					0.00	0.00	2,999,226.26	2,999,226.26	0.00	0.00	0.00	0%	2,999,226.26	100%
22(0)		15	04	0052		2	7	1	2	01	Obras para edificación no residencial	4.3.03	30	9996	102	0.00	0.00	2,999,226.26	2,999,226.26	0.00	0.00	0.00	0%	2,999,226.26	100%
22(0)		15	04	0053							PPM24-C3-VILLAS AGRICOLAS-Ampliacion club los Pioneros					0.00	0.00	2,990,212.11	2,990,212.11	0.00	0.00	0.00	0%	2,990,212.11	100%
22(0)		15	04	0053		2					GASTOS					0.00	0.00	2,990,212.11	2,990,212.11	0.00	0.00	0.00	0%	2,990,212.11	100%
22(0)		15	04	0053		2	7				OBRAS					0.00	0.00	2,990,212.11	2,990,212.11	0.00	0.00	0.00	0%	2,990,212.11	100%
22(0)		15	04	0053		2	7	1			OBRAS EN EDIFICACIONES					0.00	0.00	2,990,212.11	2,990,212.11	0.00	0.00	0.00	0%	2,990,212.11	100%
22(0)		15	04	0053		2	7	1	2		Obras para edificación no residencial					0.00	0.00	2,990,212.11	2,990,212.11	0.00	0.00	0.00	0%	2,990,212.11	100%
22(0)		15	04	0053		2	7	1	2	01	Obras para edificación no residencial	4.3.03	30	9996	102	0.00	0.00	2,990,212.11	2,990,212.11	0.00	0.00	0.00	0%	2,990,212.11	100%
22(0)		15	04	0054							PPM24-C3-GUACHUPITA-Remodelacion de la Escuela San					0.00	0.00	2,993,616.21	2,993,616.21	0.00	0.00	0.00	0%	2,993,616.21	100%
22(0)		15	04	0054		2					GASTOS					0.00	0.00	2,993,616.21	2,993,616.21	0.00	0.00	0.00	0%	2,993,616.21	100%
22(0)		15	04	0054		2	7				OBRAS					0.00	0.00	2,993,616.21	2,993,616.21	0.00	0.00	0.00	0%	2,993,616.21	100%
22(0)		15	04	0054		2	7	1			OBRAS EN EDIFICACIONES					0.00	0.00	2,993,616.21	2,993,616.21	0.00	0.00	0.00	0%	2,993,616.21	100%
22(0)		15	04	0054		2	7	1	2		Obras para edificación no residencial					0.00	0.00	2,993,616.21	2,993,616.21	0.00	0.00	0.00	0%	2,993,616.21	100%
22(0)		15	04	0054		2	7	1	2	01	Obras para edificación no residencial	4.4.09	30	9996	102	0.00	0.00	2,993,616.21	2,993,616.21	0.00	0.00	0.00	0%	2,993,616.21	100%
22(0)		17									Regulación, gestión y administración de los espacios públicos y					0.00	0.00	44,775,073.54	44,775,073.54	0.00	0.00	0.00	0%	44,775,073.54	100%
22(0)		17	03								Construcción de infraestructuras sanitarias, de alcantarillado					0.00	0.00	44,775,073.54	44,775,073.54	0.00	0.00	0.00	0%	44,775,073.54	100%

ELABORADOR POR

REVISADO POR

AUTORIZADO POR

MINISTERIO DE HACIENDA
CENTRALIZACIÓN DE LA INFORMACIÓN FINANCIERA DEL ESTADO
EJECUCIÓN DE LOS GASTOS Y APLICACIONES FINANCIERAS POR DESTINO DE FONDOS Y ESTRUCTURA
CORRESPONDIENTE AL TRIMESTRE 1 (ENERO-MARZO) DEL AÑO 2024

FORM. EP-04																DESTINO DE FONDO: TODOS									
CODIGO DEL CAPITULO: 7001																ESTADO: Aprobado									
DENOMINACION: AYUNTAMIENTO DEL DISTRITO NACIONAL																ESTADO CIERRE: ABIERTO									
DESTINO DE FONDO	Estructura				CODIGO SNIP	Clasificador de Gasto						FUNCION	FUENTE FINANCIAMIENTO	FUENTE ESPECIFICA	ORGANISMO FINANCIADOR	Presupuesto				Devengado					
	Partida no Asignada a Programa	PROGRAMA	PROYECTO	ACTIVIDAD/OBRA		TIPO	CONCEPTO	CUENTA	SUBCUENTA	AUXILIAR	DENOMINACION DEL GASTO					Original	Modificaciones Anteriores	Modificación Trimestral	Vigente	Acumulado Anterior	Trimestre	A la fecha	% Devengado a la fecha	Balance Disponible Trimestral	% Balance Disponible
1	2	3	4	5	6	7	8	9	10	11	12	13	14	15	16	17	18	19	20= 17 + 18 + 19	21	22	23	24 = 23 / 20	25= 20-23	26 = 25 / 20
22(0)	17	03	0051								PPM24-C1-MATA HAMBRE-Canalizacion de aguas residuales y					0.00	0.00	2,994,739.97	2,994,739.97	0.00	0.00	0.00	0%	2,994,739.97	100%
22(0)	17	03	0051								GASTOS					0.00	0.00	2,994,739.97	2,994,739.97	0.00	0.00	0.00	0%	2,994,739.97	100%
22(0)	17	03	0051			2					OBRAS					0.00	0.00	2,994,739.97	2,994,739.97	0.00	0.00	0.00	0%	2,994,739.97	100%
22(0)	17	03	0051			2	7				INFRAESTRUCTURA					0.00	0.00	2,994,739.97	2,994,739.97	0.00	0.00	0.00	0%	2,994,739.97	100%
22(0)	17	03	0051			2	7	2			Obras hidráulicas y sanitarias					0.00	0.00	2,994,739.97	2,994,739.97	0.00	0.00	0.00	0%	2,994,739.97	100%
22(0)	17	03	0051			2	7	2	1		Obras hidráulicas y sanitarias	3.1.03	30	9996	102	0.00	0.00	2,994,739.97	2,994,739.97	0.00	0.00	0.00	0%	2,994,739.97	100%
22(0)	17	03	0052			2					PPM24-C1-HONDURAS-Solucion de drenaje					0.00	0.00	2,996,407.13	2,996,407.13	0.00	0.00	0.00	0%	2,996,407.13	100%
22(0)	17	03	0052			2					GASTOS					0.00	0.00	2,996,407.13	2,996,407.13	0.00	0.00	0.00	0%	2,996,407.13	100%
22(0)	17	03	0052			2	7				OBRAS					0.00	0.00	2,996,407.13	2,996,407.13	0.00	0.00	0.00	0%	2,996,407.13	100%
22(0)	17	03	0052			2	7	2			INFRAESTRUCTURA					0.00	0.00	2,996,407.13	2,996,407.13	0.00	0.00	0.00	0%	2,996,407.13	100%
22(0)	17	03	0052			2	7	2	1		Obras hidráulicas y sanitarias					0.00	0.00	2,996,407.13	2,996,407.13	0.00	0.00	0.00	0%	2,996,407.13	100%
22(0)	17	03	0052			2	7	2	1		Obras hidráulicas y sanitarias	3.1.03	30	9996	102	0.00	0.00	2,996,407.13	2,996,407.13	0.00	0.00	0.00	0%	2,996,407.13	100%
22(0)	17	03	0053			2					PPM24-C1-ENSANCHE QUISQUEYA-Solucion de drenaje pluvial					0.00	0.00	2,985,914.29	2,985,914.29	0.00	0.00	0.00	0%	2,985,914.29	100%
22(0)	17	03	0053			2					GASTOS					0.00	0.00	2,985,914.29	2,985,914.29	0.00	0.00	0.00	0%	2,985,914.29	100%
22(0)	17	03	0053			2	7				OBRAS					0.00	0.00	2,985,914.29	2,985,914.29	0.00	0.00	0.00	0%	2,985,914.29	100%
22(0)	17	03	0053			2	7	2			INFRAESTRUCTURA					0.00	0.00	2,985,914.29	2,985,914.29	0.00	0.00	0.00	0%	2,985,914.29	100%
22(0)	17	03	0053			2	7	2	1		Obras hidráulicas y sanitarias					0.00	0.00	2,985,914.29	2,985,914.29	0.00	0.00	0.00	0%	2,985,914.29	100%
22(0)	17	03	0053			2	7	2	1		Obras hidráulicas y sanitarias	3.1.03	30	9996	102	0.00	0.00	2,985,914.29	2,985,914.29	0.00	0.00	0.00	0%	2,985,914.29	100%
22(0)	17	03	0054			2					PPM24-C1-LOS PRADITOS-Solucion de drenaje					0.00	0.00	2,879,393.04	2,879,393.04	0.00	0.00	0.00	0%	2,879,393.04	100%
22(0)	17	03	0054			2					GASTOS					0.00	0.00	2,879,393.04	2,879,393.04	0.00	0.00	0.00	0%	2,879,393.04	100%
22(0)	17	03	0054			2	7				OBRAS					0.00	0.00	2,879,393.04	2,879,393.04	0.00	0.00	0.00	0%	2,879,393.04	100%
22(0)	17	03	0054			2	7	2			INFRAESTRUCTURA					0.00	0.00	2,879,393.04	2,879,393.04	0.00	0.00	0.00	0%	2,879,393.04	100%
22(0)	17	03	0054			2	7	2	1		Obras hidráulicas y sanitarias					0.00	0.00	2,879,393.04	2,879,393.04	0.00	0.00	0.00	0%	2,879,393.04	100%
22(0)	17	03	0054			2	7	2	1		Obras hidráulicas y sanitarias	3.1.03	30	9996	102	0.00	0.00	2,879,393.04	2,879,393.04	0.00	0.00	0.00	0%	2,879,393.04	100%
22(0)	17	03	0055			2					PPM24-C1-MANGANAGUA-Saneamiento de caada					0.00	0.00	2,998,064.07	2,998,064.07	0.00	0.00	0.00	0%	2,998,064.07	100%
22(0)	17	03	0055			2					GASTOS					0.00	0.00	2,998,064.07	2,998,064.07	0.00	0.00	0.00	0%	2,998,064.07	100%
22(0)	17	03	0055			2	7				OBRAS					0.00	0.00	2,998,064.07	2,998,064.07	0.00	0.00	0.00	0%	2,998,064.07	100%
22(0)	17	03	0055			2	7	2			INFRAESTRUCTURA					0.00	0.00	2,998,064.07	2,998,064.07	0.00	0.00	0.00	0%	2,998,064.07	100%
22(0)	17	03	0055			2	7	2	1		Obras hidráulicas y sanitarias					0.00	0.00	2,998,064.07	2,998,064.07	0.00	0.00	0.00	0%	2,998,064.07	100%
22(0)	17	03	0055			2	7	2	1		Obras hidráulicas y sanitarias	3.1.03	30	9996	102	0.00	0.00	2,998,064.07	2,998,064.07	0.00	0.00	0.00	0%	2,998,064.07	100%
22(0)	17	03	0056			2					PPM24-C1-EVARISTO MORALES-Canalizacion de aguas					0.00	0.00	2,994,895.23	2,994,895.23	0.00	0.00	0.00	0%	2,994,895.23	100%
22(0)	17	03	0056			2					GASTOS					0.00	0.00	2,994,895.23	2,994,895.23	0.00	0.00	0.00	0%	2,994,895.23	100%
22(0)	17	03	0056			2	7				OBRAS					0.00	0.00	2,994,895.23	2,994,895.23	0.00	0.00	0.00	0%	2,994,895.23	100%
22(0)	17	03	0056			2	7	2			INFRAESTRUCTURA					0.00	0.00	2,994,895.23	2,994,895.23	0.00	0.00	0.00	0%	2,994,895.23	100%
22(0)	17	03	0056			2	7	2	1		Obras hidráulicas y sanitarias					0.00	0.00	2,994,895.23	2,994,895.23	0.00	0.00	0.00	0%	2,994,895.23	100%
22(0)	17	03	0056			2	7	2	1		Obras hidráulicas y sanitarias	3.1.03	30	9996	102	0.00	0.00	2,994,895.23	2,994,895.23	0.00	0.00	0.00	0%	2,994,895.23	100%
22(0)	17	03	0057			2					PPM24-C1-URBANIZACION LA COSTA-Solucion de drenaje					0.00	0.00	2,998,515.72	2,998,515.72	0.00	0.00	0.00	0%	2,998,515.72	100%
22(0)	17	03	0057			2					GASTOS					0.00	0.00	2,998,515.72	2,998,515.72	0.00	0.00	0.00	0%	2,998,515.72	100%
22(0)	17	03	0057			2	7				OBRAS					0.00	0.00	2,998,515.72	2,998,515.72	0.00	0.00	0.00	0%	2,998,515.72	100%
22(0)	17	03	0057			2	7	2			INFRAESTRUCTURA					0.00	0.00	2,998,515.72	2,998,515.72	0.00	0.00	0.00	0%	2,998,515.72	100%
22(0)	17	03	0057			2	7	2	1		Obras hidráulicas y sanitarias					0.00	0.00	2,998,515.72	2,998,515.72	0.00	0.00	0.00	0%	2,998,515.72	100%
22(0)	17	03	0057			2	7	2	1		Obras hidráulicas y sanitarias	3.1.03	30	9996	102	0.00	0.00	2,998,515.72	2,998,515.72	0.00	0.00	0.00	0%	2,998,515.72	100%

ELABORADOR POR

REVISADO POR

AUTORIZADO POR

MINISTERIO DE HACIENDA
CENTRALIZACIÓN DE LA INFORMACIÓN FINANCIERA DEL ESTADO
EJECUCIÓN DE LOS GASTOS Y APLICACIONES FINANCIERAS POR DESTINO DE FONDOS Y ESTRUCTURA
CORRESPONDIENTE AL TRIMESTRE 1 (ENERO-MARZO) DEL AÑO 2024

FORM. EP-04																DESTINO DE FONDO: TODOS									
CODIGO DEL CAPITULO: 7001																ESTADO: Aprobado									
DENOMINACION: AYUNTAMIENTO DEL DISTRITO NACIONAL																ESTADO CIERRE: ABIERTO									
DESTINO DE FONDO	Estructura				CODIGO SNIP	Clasificador de Gasto					FUNCION	FUENTE FINANCIAMIENTO	FUENTE ESPECIFICA	ORGANISMO FINANCIADOR	Presupuesto				Devengado						
	Partida no Asignada a Programa	PROGRAMA	PROYECTO	ACTIVIDAD/OBRA		TIPO	CONCEPTO	CUENTA	SUBCUENTA	AUXILIAR					DENOMINACION DEL GASTO	Original	Modificaciones Anteriores	Modificación Trimestral	Vigente	Acumulado Anterior	Trimestre	A la fecha	% Devengado a la fecha	Balance Disponible Trimestral	% Balance Disponible
1	2	3	4	5	6	7	8	9	10	11	12	13	14	15	16	17	18	19	20= 17 + 18 + 19	21	22	23	24 = 23 / 20	25= 20-23	26 = 25 / 20
22(0)	17	03	0058								PPM24-C1-SAN MIGUEL-Canalización de aguas residuales y					0.00	0.00	2,997,477.28	2,997,477.28	0.00	0.00	0.00	0%	2,997,477.28	100%
22(0)	17	03	0058								GASTOS					0.00	0.00	2,997,477.28	2,997,477.28	0.00	0.00	0.00	0%	2,997,477.28	100%
22(0)	17	03	0058			2					OBRAS					0.00	0.00	2,997,477.28	2,997,477.28	0.00	0.00	0.00	0%	2,997,477.28	100%
22(0)	17	03	0058			2	7				INFRAESTRUCTURA					0.00	0.00	2,997,477.28	2,997,477.28	0.00	0.00	0.00	0%	2,997,477.28	100%
22(0)	17	03	0058			2	7	2			Obras hidráulicas y sanitarias					0.00	0.00	2,997,477.28	2,997,477.28	0.00	0.00	0.00	0%	2,997,477.28	100%
22(0)	17	03	0058			2	7	2	1	01	Obras hidráulicas y sanitarias	3.1.03	30	9996	102	0.00	0.00	2,997,477.28	2,997,477.28	0.00	0.00	0.00	0%	2,997,477.28	100%
22(0)	17	03	0059								PPM24-C1-ENRIQUILLO KM 8 -Canalización de aguas residuales					0.00	0.00	2,988,493.01	2,988,493.01	0.00	0.00	0.00	0%	2,988,493.01	100%
22(0)	17	03	0059								GASTOS					0.00	0.00	2,988,493.01	2,988,493.01	0.00	0.00	0.00	0%	2,988,493.01	100%
22(0)	17	03	0059			2	7				OBRAS					0.00	0.00	2,988,493.01	2,988,493.01	0.00	0.00	0.00	0%	2,988,493.01	100%
22(0)	17	03	0059			2	7	2			INFRAESTRUCTURA					0.00	0.00	2,988,493.01	2,988,493.01	0.00	0.00	0.00	0%	2,988,493.01	100%
22(0)	17	03	0059			2	7	2	1		Obras hidráulicas y sanitarias					0.00	0.00	2,988,493.01	2,988,493.01	0.00	0.00	0.00	0%	2,988,493.01	100%
22(0)	17	03	0059			2	7	2	1	01	Obras hidráulicas y sanitarias	3.1.03	30	9996	102	0.00	0.00	2,988,493.01	2,988,493.01	0.00	0.00	0.00	0%	2,988,493.01	100%
22(0)	17	03	0060								PPM24-C2-VIETNAM LOS PIPISES-Solucion de drenaje					0.00	0.00	2,999,367.78	2,999,367.78	0.00	0.00	0.00	0%	2,999,367.78	100%
22(0)	17	03	0060								GASTOS					0.00	0.00	2,999,367.78	2,999,367.78	0.00	0.00	0.00	0%	2,999,367.78	100%
22(0)	17	03	0060			2	7				OBRAS					0.00	0.00	2,999,367.78	2,999,367.78	0.00	0.00	0.00	0%	2,999,367.78	100%
22(0)	17	03	0060			2	7	2			INFRAESTRUCTURA					0.00	0.00	2,999,367.78	2,999,367.78	0.00	0.00	0.00	0%	2,999,367.78	100%
22(0)	17	03	0060			2	7	2	1		Obras hidráulicas y sanitarias					0.00	0.00	2,999,367.78	2,999,367.78	0.00	0.00	0.00	0%	2,999,367.78	100%
22(0)	17	03	0060			2	7	2	1	01	Obras hidráulicas y sanitarias	3.1.03	30	9996	102	0.00	0.00	2,999,367.78	2,999,367.78	0.00	0.00	0.00	0%	2,999,367.78	100%
22(0)	17	03	0061								PPM24-C2-ENSANCHE LA FE-Solucion de drenaje y Colocacion					0.00	0.00	2,998,626.74	2,998,626.74	0.00	0.00	0.00	0%	2,998,626.74	100%
22(0)	17	03	0061								GASTOS					0.00	0.00	2,998,626.74	2,998,626.74	0.00	0.00	0.00	0%	2,998,626.74	100%
22(0)	17	03	0061			2	7				OBRAS					0.00	0.00	2,998,626.74	2,998,626.74	0.00	0.00	0.00	0%	2,998,626.74	100%
22(0)	17	03	0061			2	7	2			INFRAESTRUCTURA					0.00	0.00	2,998,626.74	2,998,626.74	0.00	0.00	0.00	0%	2,998,626.74	100%
22(0)	17	03	0061			2	7	2	1		Obras hidráulicas y sanitarias					0.00	0.00	2,998,626.74	2,998,626.74	0.00	0.00	0.00	0%	2,998,626.74	100%
22(0)	17	03	0061			2	7	2	1	01	Obras hidráulicas y sanitarias	3.1.03	30	9996	102	0.00	0.00	2,998,626.74	2,998,626.74	0.00	0.00	0.00	0%	2,998,626.74	100%
22(0)	17	03	0062								PPM24-C2-LOS PERALEJOS-Solucion de drenaje					0.00	0.00	2,958,388.37	2,958,388.37	0.00	0.00	0.00	0%	2,958,388.37	100%
22(0)	17	03	0062								GASTOS					0.00	0.00	2,958,388.37	2,958,388.37	0.00	0.00	0.00	0%	2,958,388.37	100%
22(0)	17	03	0062			2	7				OBRAS					0.00	0.00	2,958,388.37	2,958,388.37	0.00	0.00	0.00	0%	2,958,388.37	100%
22(0)	17	03	0062			2	7	2			INFRAESTRUCTURA					0.00	0.00	2,958,388.37	2,958,388.37	0.00	0.00	0.00	0%	2,958,388.37	100%
22(0)	17	03	0062			2	7	2	1		Obras hidráulicas y sanitarias					0.00	0.00	2,958,388.37	2,958,388.37	0.00	0.00	0.00	0%	2,958,388.37	100%
22(0)	17	03	0062			2	7	2	1	01	Obras hidráulicas y sanitarias	3.1.03	30	9996	102	0.00	0.00	2,958,388.37	2,958,388.37	0.00	0.00	0.00	0%	2,958,388.37	100%
22(0)	17	03	0063								PPM24-C2-LA ESPERANZA-Construccion de caada					0.00	0.00	2,989,726.85	2,989,726.85	0.00	0.00	0.00	0%	2,989,726.85	100%
22(0)	17	03	0063								GASTOS					0.00	0.00	2,989,726.85	2,989,726.85	0.00	0.00	0.00	0%	2,989,726.85	100%
22(0)	17	03	0063			2	7				OBRAS					0.00	0.00	2,989,726.85	2,989,726.85	0.00	0.00	0.00	0%	2,989,726.85	100%
22(0)	17	03	0063			2	7	2			INFRAESTRUCTURA					0.00	0.00	2,989,726.85	2,989,726.85	0.00	0.00	0.00	0%	2,989,726.85	100%
22(0)	17	03	0063			2	7	2	1		Obras hidráulicas y sanitarias					0.00	0.00	2,989,726.85	2,989,726.85	0.00	0.00	0.00	0%	2,989,726.85	100%
22(0)	17	03	0063			2	7	2	1	01	Obras hidráulicas y sanitarias	3.1.03	30	9996	102	0.00	0.00	2,989,726.85	2,989,726.85	0.00	0.00	0.00	0%	2,989,726.85	100%
22(0)	17	03	0064								PPM24-C3-MATADERO DE CAPOTILLO-Solucion de drenaje					0.00	0.00	2,996,407.13	2,996,407.13	0.00	0.00	0.00	0%	2,996,407.13	100%
22(0)	17	03	0064								GASTOS					0.00	0.00	2,996,407.13	2,996,407.13	0.00	0.00	0.00	0%	2,996,407.13	100%
22(0)	17	03	0064			2	7				OBRAS					0.00	0.00	2,996,407.13	2,996,407.13	0.00	0.00	0.00	0%	2,996,407.13	100%
22(0)	17	03	0064			2	7	2			INFRAESTRUCTURA					0.00	0.00	2,996,407.13	2,996,407.13	0.00	0.00	0.00	0%	2,996,407.13	100%
22(0)	17	03	0064			2	7	2	1		Obras hidráulicas y sanitarias					0.00	0.00	2,996,407.13	2,996,407.13	0.00	0.00	0.00	0%	2,996,407.13	100%
22(0)	17	03	0064			2	7	2	1	01	Obras hidráulicas y sanitarias	3.1.03	30	9996	102	0.00	0.00	2,996,407.13	2,996,407.13	0.00	0.00	0.00	0%	2,996,407.13	100%

ELABORADOR POR

REVISADO POR

AUTORIZADO POR

MINISTERIO DE HACIENDA
CENTRALIZACIÓN DE LA INFORMACIÓN FINANCIERA DEL ESTADO
EJECUCIÓN DE LOS GASTOS Y APLICACIONES FINANCIERAS POR DESTINO DE FONDOS Y ESTRUCTURA
CORRESPONDIENTE AL TRIMESTRE 1 (ENERO-MARZO) DEL AÑO 2024

FORM. EP-04																DESTINO DE FONDO: TODOS									
CODIGO DEL CAPITULO: 7001																ESTADO: Aprobado									
DENOMINACION: AYUNTAMIENTO DEL DISTRITO NACIONAL																ESTADO CIERRE: ABIERTO									
DESTINO DE FONDO	Estructura				CODIGO SNIP	Clasificador de Gasto						FUNCION	FUENTE FINANCIAMIENTO	FUENTE ESPECIFICA	ORGANISMO FINANCIADOR	Presupuesto				Devengado					
	Partida no Asignada a Programa	PROGRAMA	PROYECTO	ACTIVIDAD/OBRA		TIPO	CONCEPTO	CUENTA	SUBCUENTA	AUXILIAR	DENOMINACION DEL GASTO					Original	Modificaciones Anteriores	Modificación Trimestral	Vigente	Acumulado Anterior	Trimestre	A la fecha	% Devengado a la fecha	Balance Disponible Trimestral	% Balance Disponible
1	2	3	4	5	6	7	8	9	10	11	12	13	14	15	16	17	18	19	20= 17 + 18 + 19	21	22	23	24 = 23 / 20	25= 20-23	26 = 25 / 20
22(I)	17	03	0065								PPM24-C3-LA CIENAGA-Canalización de aguas residuales					0.00	0.00	2,998,656.93	2,998,656.93	0.00	0.00	0.00	0%	2,998,656.93	100%
22(I)	17	03	0065								GASTOS					0.00	0.00	2,998,656.93	2,998,656.93	0.00	0.00	0.00	0%	2,998,656.93	100%
22(I)	17	03	0065				7				OBRAS					0.00	0.00	2,998,656.93	2,998,656.93	0.00	0.00	0.00	0%	2,998,656.93	100%
22(I)	17	03	0065				7	2			INFRAESTRUCTURA					0.00	0.00	2,998,656.93	2,998,656.93	0.00	0.00	0.00	0%	2,998,656.93	100%
22(I)	17	03	0065				7	2	1		Obras hidráulicas y sanitarias					0.00	0.00	2,998,656.93	2,998,656.93	0.00	0.00	0.00	0%	2,998,656.93	100%
22(I)	17	03	0065				7	2	1	01	Obras hidráulicas y sanitarias	3.1.103	30	9996	102	0.00	0.00	2,998,656.93	2,998,656.93	0.00	0.00	0.00	0%	2,998,656.93	100%
311(F)	96										PERSONAL					4,000,000.00	0.00	8,406,797.21	12,406,797.21	0.00	4,410,830.82	4,410,830.82	36%	7,995,966.39	64%
311(F)	96										Deuda Pública y otras operaciones financieras					4,000,000.00	0.00	8,406,797.21	12,406,797.21	0.00	4,410,830.82	4,410,830.82	36%	7,995,966.39	64%
311(F)	96	00									N/A					4,000,000.00	0.00	8,406,797.21	12,406,797.21	0.00	4,410,830.82	4,410,830.82	36%	7,995,966.39	64%
311(F)	96	00	0001								Amortizaciones de préstamos					4,000,000.00	0.00	8,406,797.21	12,406,797.21	0.00	4,410,830.82	4,410,830.82	36%	7,995,966.39	64%
311(F)	96	00	0001								Aplicaciones financieras					4,000,000.00	0.00	8,406,797.21	12,406,797.21	0.00	4,410,830.82	4,410,830.82	36%	7,995,966.39	64%
311(F)	96	00	0001			4					Disminución de pasivos					4,000,000.00	0.00	8,406,797.21	12,406,797.21	0.00	4,410,830.82	4,410,830.82	36%	7,995,966.39	64%
311(F)	96	00	0001			4	2				Disminución de pasivos corrientes					4,000,000.00	0.00	8,406,797.21	12,406,797.21	0.00	4,410,830.82	4,410,830.82	36%	7,995,966.39	64%
311(F)	96	00	0001			4	2	1			Disminución de cuentas por pagar de corto plazo					4,000,000.00	0.00	8,406,797.21	12,406,797.21	0.00	4,410,830.82	4,410,830.82	36%	7,995,966.39	64%
311(F)	96	00	0001			4	2	1	1	01	Disminución de cuentas por pagar internas de corto plazo	0.0.00	30	9996	102	4,000,000.00	0.00	8,406,797.21	12,406,797.21	0.00	4,410,830.82	4,410,830.82	36%	7,995,966.39	64%
312(S)	96										SERVICIO					400,000,000.00	0.00	7,628,559.00	407,628,559.00	0.00	63,931,778.33	63,931,778.33	16%	343,696,780.67	84%
312(S)	96										Deuda Pública y otras operaciones financieras					400,000,000.00	0.00	7,628,559.00	407,628,559.00	0.00	63,931,778.33	63,931,778.33	16%	343,696,780.67	84%
312(S)	96	00									N/A					400,000,000.00	0.00	7,628,559.00	407,628,559.00	0.00	63,931,778.33	63,931,778.33	16%	343,696,780.67	84%
312(S)	96	00	0001								Amortizaciones de préstamos					400,000,000.00	0.00	7,628,559.00	407,628,559.00	0.00	63,931,778.33	63,931,778.33	16%	343,696,780.67	84%
312(S)	96	00	0001								Aplicaciones financieras					400,000,000.00	0.00	7,628,559.00	407,628,559.00	0.00	63,931,778.33	63,931,778.33	16%	343,696,780.67	84%
312(S)	96	00	0001			4					Disminución de pasivos					400,000,000.00	0.00	7,628,559.00	407,628,559.00	0.00	63,931,778.33	63,931,778.33	16%	343,696,780.67	84%
312(S)	96	00	0001			4	2				Disminución de pasivos corrientes					400,000,000.00	0.00	7,628,559.00	407,628,559.00	0.00	63,931,778.33	63,931,778.33	16%	343,696,780.67	84%
312(S)	96	00	0001			4	2	1			Disminución de cuentas por pagar de corto plazo					200,000,000.00	0.00	7,628,559.00	207,628,559.00	0.00	63,931,778.33	63,931,778.33	31%	143,696,780.67	100%
312(S)	96	00	0001			4	2	1	1	01	Disminución de cuentas por pagar internas de corto plazo	0.0.00	40	9992	103	0.00	0.00	7,628,559.00	7,628,559.00	0.00	0.00	0.00	0%	7,628,559.00	100%
312(S)	96	00	0001			4	2	1	1	01	Disminución de cuentas por pagar internas de corto plazo	0.0.00	30	9996	102	200,000,000.00	0.00	0.00	200,000,000.00	0.00	63,931,778.33	63,931,778.33	32%	136,068,221.67	100%
312(S)	96	00	0001			4	2	1	3		Disminución de préstamos de corto plazo					200,000,000.00	0.00	0.00	200,000,000.00	0.00	0.00	0.00	0%	200,000,000.00	100%
312(S)	96	00	0001			4	2	1	3	01	Disminución de préstamos internos de corto plazo	0.0.00	30	9996	102	200,000,000.00	0.00	0.00	200,000,000.00	0.00	0.00	0.00	0%	200,000,000.00	100%
314(I)	96										INVERSION					0.00	0.00	25,204,464.00	25,204,464.00	0.00	0.00	0.00	0%	25,204,464.00	100%
314(I)	96										Deuda Pública y otras operaciones financieras					0.00	0.00	25,204,464.00	25,204,464.00	0.00	0.00	0.00	0%	25,204,464.00	100%
314(I)	96	00									N/A					0.00	0.00	25,204,464.00	25,204,464.00	0.00	0.00	0.00	0%	25,204,464.00	100%
314(I)	96	00	0001								Amortizaciones de préstamos					0.00	0.00	25,204,464.00	25,204,464.00	0.00	0.00	0.00	0%	25,204,464.00	100%
314(I)	96	00	0001								Aplicaciones financieras					0.00	0.00	25,204,464.00	25,204,464.00	0.00	0.00	0.00	0%	25,204,464.00	100%
314(I)	96	00	0001			4					Disminución de pasivos					0.00	0.00	25,204,464.00	25,204,464.00	0.00	0.00	0.00	0%	25,204,464.00	100%
314(I)	96	00	0001			4	2				Disminución de pasivos corrientes					0.00	0.00	25,204,464.00	25,204,464.00	0.00	0.00	0.00	0%	25,204,464.00	100%
314(I)	96	00	0001			4	2	1			Disminución de cuentas por pagar de corto plazo					0.00	0.00	25,204,464.00	25,204,464.00	0.00	0.00	0.00	0%	25,204,464.00	100%
314(I)	96	00	0001			4	2	1	1		Disminución de cuentas por pagar internas de corto plazo	0.0.00	40	9992	103	0.00	0.00	5,204,464.00	5,204,464.00	0.00	0.00	0.00	0%	5,204,464.00	100%
314(I)	96	00	0001			4	2	1	1	01	Disminución de cuentas por pagar internas de corto plazo	0.0.00	30	9996	102	0.00	0.00	20,000,000.00	20,000,000.00	0.00	0.00	0.00	0%	20,000,000.00	100%
321(P)	96										PERSONAL					20,000,000.00	0.00	-20,000,000.00	0.00	0.00	0.00	0.00	0%	0.00	0%
321(P)	96										Deuda Pública y otras operaciones financieras					20,000,000.00	0.00	-20,000,000.00	0.00	0.00	0.00	0.00	0%	0.00	0%
321(P)	96	00									N/A					20,000,000.00	0.00	-20,000,000.00	0.00	0.00	0.00	0.00	0%	0.00	0%
321(P)	96	00	0001								Amortizaciones de préstamos					20,000,000.00	0.00	-20,000,000.00	0.00	0.00	0.00	0.00	0%	0.00	0%
321(P)	96	00	0001								Aplicaciones financieras					20,000,000.00	0.00	-20,000,000.00	0.00	0.00	0.00	0.00	0%	0.00	0%
321(P)	96	00	0001			4					Disminución de pasivos					20,000,000.00	0.00	-20,000,000.00	0.00	0.00	0.00	0.00	0%	0.00	0%

ELABORADOR POR

REVISADO POR

AUTORIZADO POR

MINISTERIO DE HACIENDA
CENTRALIZACIÓN DE LA INFORMACIÓN FINANCIERA DEL ESTADO
EJECUCIÓN DE LOS GASTOS Y APLICACIONES FINANCIERAS POR DESTINO DE FONDOS Y ESTRUCTURA
CORRESPONDIENTE AL TRIMESTRE 1 (ENERO-MARZO) DEL AÑO 2024

FORM. EP-04

CODIGO DEL CAPITULO: 7001

DENOMINACION: AYUNTAMIENTO DEL DISTRITO NACIONAL

DESTINO DE FONDO: TODOS

ESTADO: Aprobado

ESTADO CIERRE: ABIERTO

DESTINO DE FONDO	Estructura					Clasificador de Gasto										Presupuesto				Devengado					
	Paritido no Asignada a Programa	PROGRAMA	PROYECTO	ACTIVIDAD/OBRA	CODIGO SNIP	TIPO	CONCEPTO	CUENTA	SUBCUENTA	AUXILIAR	DENOMINACION DEL GASTO	FUNCION	FUENTE FINANCIAMIENTO	FUENTE ESPECIFICA	ORGANISMO FINANCIADOR	Original	Modificaciones Anteriores	Modificación Trimestral	Vigente	Acumulado Anterior	Trimestre	A la fecha	% Devengado a la fecha	Balance Disponible Trimestral	% Balance Disponible
1	2	3	4	5	6	7	8	9	10	11	12	13	14	15	16	17	18	19	20= 17 + 18 + 19	21	22	23	24 = 23 / 20	25 = 20-23	26 = 25 / 20
321(P)	96		00	0001		4	2	1			Disminución de pasivos corrientes					20,000,000.00	0.00	-20,000,000.00	0.00	0.00	0.00	0.00	0%	0.00	0%
321(P)	96		00	0001		4	2	1	1		Disminución de cuentas por pagar de corto plazo					20,000,000.00	0.00	-20,000,000.00	0.00	0.00	0.00	0.00	0%	0.00	0%
321(P)	96		00	0001		4	2	1	1	01	Disminución de cuentas por pagar internas de corto plazo	0,0,00	30	9996	102	20,000,000.00	0.00	-20,000,000.00	0.00	0.00	0.00	0.00	0%	0.00	0%
Total general																5,419,454,384.00	0.00	1,398,751,073.86	6,818,205,457.86	0.00	1,289,540,107.41	1,289,540,107.41	19%	5,528,665,350.45	81%



MINISTERIO DE HACIENDA
CENTRALIZACIÓN DE LA INFORMACIÓN FINANCIERA DEL ESTADO
EJECUCION DE GASTO POR PROYECTO Y OBRA
CORRESPONDIENTE AL TRIMESTRE 1 (ENERO-MARZO) DEL PERIODO 2024

FORM. EP-05				ESTADO: Aprobado							
CODIGO DEL CAPITULO: 7001											
DENOMINACION: AYUNTAMIENTO DEL DISTRITO NACIONAL											
Código				CONCEPTO DEFINICION	Ejecución Presupuesto del Año				Ejecución Financiera Trimestral		
Proyecto	Obra	Código Snip	Ubicación Geográfica		Participativa	Original	Modificaciones Acumuladas	Vigente	Devengado Trimestres Anteriores	Devengado en el Trimestre	Devengado a la Fecha
1	2	3	4	5	6	7	8	9=7+8	10	11	12
01				Construcción de vías de comunicación y anexos		165,575,397.00	-40,585,272.86	124,990,124.14	0.00	0.00	0.00
01	0169		10.01.0001	Construccion Malecon 4ta Etapa	N	0.00	22,825,794.62	22,825,794.62	0.00	0.00	0.00
01	0195		10.01.0001	Reconstruc. Aceras y Contenes Esperilla - Robles - Gazoue C1	N	4,113,321.00	0.00	4,113,321.00	0.00	0.00	0.00
01	0205		10.01.0001	Reconstruccion Aceras y Contenes Esperilla (C/Pedro Henriquez Urea - Lincoln - Alma Mater) C1	N	1,340,927.00	0.00	1,340,927.00	0.00	0.00	0.00
01	0209		10.01.0001	Construccion de Aceras y Contenes en calles y Avenidas D.N.	N	0.00	16,467,913.69	16,467,913.69	0.00	0.00	0.00
01	0210		10.01.0001	Construccion de Aceras y Contenes en Cementerios	N	0.00	10,193,279.93	10,193,279.93	0.00	0.00	0.00
01	0213		10.01.0001	Construccion De Aceras y contenes en el Cacique C1	N	78,102.00	0.00	78,102.00	0.00	0.00	0.00
01	0214		10.01.0001	Construccion Aceras y Contenes Remozamiento del Club Jimenez Moya Mata Hambre C1	N	1,641,934.00	0.00	1,641,934.00	0.00	0.00	0.00
01	0215		10.01.0001	Pavimentacin de Parqueos Invi Nuevo Norte C1	N	509,309.00	0.00	509,309.00	0.00	0.00	0.00
01	0217		10.01.0001	Construccion Aceras/Contenes Camara/Seg. Y Solucin Drenaje C2	N	315,903.00	-315,903.00	0.00	0.00	0.00	0.00
01	0218		10.01.0001	Construccion Aceras y Contenes El caliche C2	N	240,040.00	0.00	240,040.00	0.00	0.00	0.00
01	0219		10.01.0001	Construccion Aceras y Contenes Ensanche La Fe C2	N	805,085.00	-805,085.00	0.00	0.00	0.00	0.00
01	0220		10.01.0001	Construccion Aceras y Contenes La Agustinita C2	N	1,812,032.00	-1,615,693.00	196,339.00	0.00	0.00	0.00
01	0221		10.01.0001	Pavimentacin de Pea. Constrs. Y Remozamiento Escalones Los Proceres C2	N	478,869.00	0.00	478,869.00	0.00	0.00	0.00
01	0228		10.01.0001	Pavimentacin y Cierre de Callejones La Zurza C3	N	603,466.00	-603,466.00	0.00	0.00	0.00	0.00
01	0229		10.01.0001	Reparacin de Aceras Solucin Drenaje 27 de Febrero C3	N	1,234,809.00	0.00	1,234,809.00	0.00	0.00	0.00
01	0235		10.01.0001	Constrs. Badenes Colocacin Reductores Velocidad Villa Francisca C3	N	1,187,203.00	0.00	1,187,203.00	0.00	0.00	0.00
01	0236		10.01.0001	Constrs. Aceras/Contenes El Luperon C3	N	1,214,397.00	0.00	1,214,397.00	0.00	0.00	0.00
01	0238		10.01.0001	Presupuesto Participativo Municipal (PPM) 2024 C1 C2 C3	S	150,000,000.00	-149,518,871.31	481,128.69	0.00	0.00	0.00
01	0239		10.01.0001	PPM24-C1-SAN CARLOS-Reconstruccion de aceras y contenes	S	0.00	2,996,819.47	2,996,819.47	0.00	0.00	0.00
01	0240		10.01.0001	PPM24-C1-ENSANCHE LUGO-Reconstruccion de aceras y contenes	S	0.00	2,998,979.71	2,998,979.71	0.00	0.00	0.00
01	0241		10.01.0001	PPM24-C2-EL TOTUMO-Canalizacion de aguas residuales y Reconstruccion de aceras y contenes	S	0.00	2,995,297.90	2,995,297.90	0.00	0.00	0.00
01	0242		10.01.0001	PPM24-C2-LOS RIOS - BARRIO CUBA -Reconstruccion de aceras y contenes	S	0.00	2,998,654.54	2,998,654.54	0.00	0.00	0.00
01	0243		10.01.0001	PPM24-C2-ARROYO MANZANO-Reconstruccion de aceras y contenes	S	0.00	2,999,508.81	2,999,508.81	0.00	0.00	0.00
01	0244		10.01.0001	PPM24-C2-ISABELA-Reconstruccion de aceras y contenes	S	0.00	2,998,574.53	2,998,574.53	0.00	0.00	0.00
01	0245		10.01.0001	PPM24-C2-PALMA REAL-Construccion de aceras y contenes	S	0.00	2,997,941.22	2,997,941.22	0.00	0.00	0.00
01	0246		10.01.0001	PPM24-C2-FUNDACION-Reconstruccion de aceras y contenes	S	0.00	2,992,248.33	2,992,248.33	0.00	0.00	0.00
01	0247		10.01.0001	PPM24-C2-LOMA DEL CHIVO-Construccion de aceras y contenes	S	0.00	2,912,774.28	2,912,774.28	0.00	0.00	0.00
01	0248		10.01.0001	PPM24-C2-LA CEMENTERA-Reconstruccion de aceras y contenes	S	0.00	2,999,205.95	2,999,205.95	0.00	0.00	0.00

ELABORADOR POR

REVISADO POR

AUTORIZADO POR

MINISTERIO DE HACIENDA
CENTRALIZACIÓN DE LA INFORMACIÓN FINANCIERA DEL ESTADO
EJECUCION DE GASTO POR PROYECTO Y OBRA
CORRESPONDIENTE AL TRIMESTRE 1 (ENERO-MARZO) DEL PERIODO 2024

FORM. EP-05

CODIGO DEL CAPITULO: 7001 **ESTADO:** Aprobado

DENOMINACION: AYUNTAMIENTO DEL DISTRITO NACIONAL

Código				CONCEPTO DEFINICION	Ejecución Presupuesto del Año				Ejecución Financiera Trimestral		
Proyecto	Obra	Código Snip	Ubicación Geográfica		Participativa	Original	Modificaciones Acumuladas	Vigente	Devengado Trimestres Anteriores	Devengado en el Trimestre	Devengado a la Fecha
1	2	3	4	5	6	7	8	9=7+8	10	11	12
01	0249		10.01.0001	PPM24-C2-SAN DIEGO-Reconstruccion de aceras y contenes y Luminarias	S	0.00	2,990,836.76	2,990,836.76	0.00	0.00	0.00
01	0250		10.01.0001	PPM24-C3-VILLA CONSUELO-Construccion de aceras y contenes	S	0.00	2,999,169.85	2,999,169.85	0.00	0.00	0.00
01	0251		10.01.0001	PPM24-C3-ENSANCHE LUPERON-Reconstruccion de aceras y contenes	S	0.00	2,959,735.14	2,959,735.14	0.00	0.00	0.00
01	0252		10.01.0001	PPM24-C3-LA ZURZA-Construccion de aceras peatonales	S	0.00	2,955,649.91	2,955,649.91	0.00	0.00	0.00
01	0253		10.01.0001	PPM24-C3-SIMON BOLIVAR-Construccion de badenes Solucion de drenaje y Construccion de aceras y contenes	S	0.00	2,999,889.68	2,999,889.68	0.00	0.00	0.00
01	0254		10.01.0001	PPM24-C3-LAS CAITAS-Construccion de aceras peatonales y Construccion de escalones	S	0.00	2,994,469.80	2,994,469.80	0.00	0.00	0.00
01	0255		10.01.0001	PPM24-C3-MARIA AUXILIADORA-Reconstruccion de aceras y contenes	S	0.00	2,999,033.07	2,999,033.07	0.00	0.00	0.00
01	0256		10.01.0001	PPM24-C3-ENSANCHE ESPAILLAT-Reconstruccion de aceras y contenes	S	0.00	2,999,387.60	2,999,387.60	0.00	0.00	0.00
01	0257		10.01.0001	PPM24-C3-VILLA MARIA-Construccion de aceras y contenes	S	0.00	2,999,747.56	2,999,747.56	0.00	0.00	0.00
01	0258		10.01.0001	PPM24-C3-MEJORAMIENTO SOCIAL-Reconstruccion de aceras y contenes	S	0.00	2,999,315.15	2,999,315.15	0.00	0.00	0.00
01	0259		10.01.0001	PPM24-C3-VILLA FRANCISCA-Construccion aceras y contenes	S	0.00	2,999,517.95	2,999,517.95	0.00	0.00	0.00
02				Reparación y acondicionamiento de vías de comunicación		1,726,003.00	104,010,673.06	105,736,676.06	0.00	0.00	0.00
02	0066		10.01.0001	Intervencin Zona Av. Duarte con Pars C3	N	0.00	83,167,763.37	83,167,763.37	0.00	0.00	0.00
02	0076		10.01.0001	Bacheo C/Manresa Aceras Peatonales y Remozamiento cancha/Baloncesto en Altagracia C1	N	1,569,672.00	0.00	1,569,672.00	0.00	0.00	0.00
02	0077		10.01.0001	Remozamiento Callejones de los Edif. Puerto Isabela C2	N	156,331.00	-140,850.00	15,481.00	0.00	0.00	0.00
02	0078		10.01.0001	PPM24-C1-30 DE MAYO-Reconstruccion de aceras y contenes	S	0.00	2,999,322.33	2,999,322.33	0.00	0.00	0.00
02	0079		10.01.0001	PPM24-C1-LA YUCA DE NACO-Pavimentacion de peatonales	S	0.00	2,999,610.56	2,999,610.56	0.00	0.00	0.00
02	0080		10.01.0001	PPM24-C1-LUZ CONSUELO NORTE-Solucion de drenaje y Pavimentacion de peatonales	S	0.00	2,994,211.18	2,994,211.18	0.00	0.00	0.00
02	0081		10.01.0001	PPM24-C2-LA HONDONADA-Pavimentacion de peatonales	S	0.00	2,999,150.99	2,999,150.99	0.00	0.00	0.00
02	0082		10.01.0001	PPM24-C2-PUERTO ISABELA-Pavimentacion de peatonales y Construccion de escalones	S	0.00	2,999,789.70	2,999,789.70	0.00	0.00	0.00
02	0083		10.01.0001	PPM24-C3-GUALEY-Pavimentacion de peatonales	S	0.00	2,998,380.12	2,998,380.12	0.00	0.00	0.00
02	0084		10.01.0001	PPM24-C3-LA CIENAGA DE LOS GUANDULES-Pavimentacion de peatonales	S	0.00	2,993,294.81	2,993,294.81	0.00	0.00	0.00
04				Reparación de Instalaciones Deportivas		850,652.00	0.00	850,652.00	0.00	0.00	0.00
04	0063		10.01.0001	Remozamiento de Cancha en Enriqueillo C1	N	850,652.00	0.00	850,652.00	0.00	0.00	0.00
06				Reparación instalaciones recreativas		2,262,748.00	3,480,997.00	5,743,745.00	0.00	4,525,374.60	4,525,374.60
06	0091		10.01.0001	Remozamiento del Parque la 800 La 800 C2	N	896,510.00	1,615,693.00	2,512,203.00	0.00	2,512,202.94	2,512,202.94
06	0092		10.01.0001	Remozamiento del parque Televida Villa Juana C3	N	147,868.00	1,865,304.00	2,013,172.00	0.00	2,013,171.66	2,013,171.66
06	0093		10.01.0001	Reparacin Parquesito Villa Eloisa Club Codeco y Casita Comunitaria Las Caitas C3	N	1,218,370.00	0.00	1,218,370.00	0.00	0.00	0.00
08				Reparación Infraestructuras Culturales y Educativas, Religiosas, Fúnebre y Militares		1,821,330.00	0.00	1,821,330.00	0.00	0.00	0.00

ELABORADOR POR

REVISADO POR

AUTORIZADO POR

MINISTERIO DE HACIENDA
CENTRALIZACIÓN DE LA INFORMACIÓN FINANCIERA DEL ESTADO
EJECUCION DE GASTO POR PROYECTO Y OBRA
CORRESPONDIENTE AL TRIMESTRE 1 (ENERO-MARZO) DEL PERIODO 2024

FORM. EP-05				ESTADO: Aprobado							
CODIGO DEL CAPITULO: 7001											
DENOMINACION: AYUNTAMIENTO DEL DISTRITO NACIONAL											
Código				Ejecución Presupuesto del Año				Ejecución Financiera Trimestral			
Proyecto	Obra	Código Snip	Ubicación Geográfica	CONCEPTO DEFINICION	Participativa	Original	Modificaciones Acumuladas	Vigente	Devengado Trimestres Anteriores	Devengado en el Trimestre	Devengado a la Fecha
1	2	3	4	5	6	7	8	9=7+8	10	11	12
08	0083		10.01.0001	Remozamiento Club Multiusos 30 de Mayo C1	N	1,821,330.00	0.00	1,821,330.00	0.00	0.00	0.00
11				Construcción de infraestructuras Religiosas		0.00	58,206,038.77	58,206,038.77	0.00	1,990,290.97	1,990,290.97
11	0062		10.01.0001	Construccion de Entradas a La Ciudad	N	0.00	29,022,849.42	29,022,849.42	0.00	0.00	0.00
11	0065		10.01.0001	Barandas de Proteccion Peatonal en 7 Intersecciones D.N	N	0.00	19,183,189.35	19,183,189.35	0.00	0.00	0.00
11	0066		10.01.0001	Solucin Estructural para el Reforzamiento Litoral Maritimo en la Av. George Washington proximo Av. Abraham Lincoln C1	N	0.00	10,000,000.00	10,000,000.00	0.00	1,990,290.97	1,990,290.97
12				Reparación infraestructuras urbanísticas y ornamentales		9,000,000.00	48,365,369.29	57,365,369.29	0.00	10,035,814.06	10,035,814.06
12	0062		10.01.0001	Pintura Edificios Avenida Sto Centenario	N	0.00	38,329,555.23	38,329,555.23	0.00	0.00	0.00
12	0063		10.01.0001	Pintura Edificios Av. Mexico (Entrada Villa Francisca) C3	N	0.00	10,035,814.06	10,035,814.06	0.00	10,035,814.06	10,035,814.06
12	0065		10.01.0001	Pintura y resane aceras isleta central Av. Churchill y Av. Lincoln C1	N	9,000,000.00	0.00	9,000,000.00	0.00	0.00	0.00
16				Reparación en cementerios		0.00	38,689,834.95	38,689,834.95	0.00	3,766,959.86	3,766,959.86
16	0052		10.01.0001	Construccion de Verja Aceras y Contenes Cementerio Cristo Redentor.	N	0.00	38,689,834.95	38,689,834.95	0.00	3,766,959.86	3,766,959.86
17				Construcción Instalaciones Productivas		0.00	22,061,378.52	22,061,378.52	0.00	12,475,189.26	12,475,189.26
17	0051		10.01.0001	Construccion Mdulos Duarte Con Paris C3	N	0.00	12,475,190.00	12,475,190.00	0.00	12,475,189.26	12,475,189.26
17	0052		10.01.0001	Demolicion y Construccion del edificio del parqueo municipal de la calle Jos Reyes zona colonia. C1	N	0.00	9,586,188.52	9,586,188.52	0.00	0.00	0.00
18				Reparación y acondicionamiento de instalaciones productivas		8,000,000.00	5,112,552.67	13,112,552.67	0.00	5,510,901.38	5,510,901.38
18	0058		10.01.0001	Intervencion en Mercado Villa Consuelo	N	0.00	5,112,552.67	5,112,552.67	0.00	0.00	0.00
18	0059		10.01.0001	Remodelacion y acondicionamiento de diversas reas de la Estacin de Transferencias	N	8,000,000.00	0.00	8,000,000.00	0.00	5,510,901.38	5,510,901.38
21				Construcción de Infraestructuras Sanitarias, Alcantarilla y Medio Ambiente		2,471,754.00	230,000,000.00	232,471,754.00	0.00	72,918,503.70	72,918,503.70
21	0089		10.01.0001	Solucin Drenaje Cosntruccion de Aceras/Contenes y Camara/Seg. en San Jose C1	N	567,187.00	0.00	567,187.00	0.00	0.00	0.00
21	0090		10.01.0001	Solucin Drenaje Villa Marina C2	N	491,614.00	0.00	491,614.00	0.00	0.00	0.00
21	0091		10.01.0001	Drenaje Pluvial Villas Agricolas C3	N	202,409.00	0.00	202,409.00	0.00	0.00	0.00
21	0092		10.01.0001	Drenaje Pluvial Luminarias Parq. Braulio Alvarez Villa Concuelo C3	N	1,210,544.00	0.00	1,210,544.00	0.00	0.00	0.00
21	0093		10.01.0001	Solucin Drenaje Sector Rosmil C1	N	0.00	46,000,000.00	46,000,000.00	0.00	0.00	0.00
21	0094		10.01.0001	Solucin Drenaje Lupern (27 febrero-JFK) Ciudad Moderna Los Restauradores Y Av. Winston Churchill C1	N	0.00	46,000,000.00	46,000,000.00	0.00	22,629,025.11	22,629,025.11
21	0095		10.01.0001	Solucin Drenaje La Castellana Av.27 De febrero Y Piantini C1 C2 Y C3	N	0.00	46,000,000.00	46,000,000.00	0.00	8,233,928.91	8,233,928.91
21	0096		10.01.0001	Solucin Drenaje Av. Vega Real Calle Arabia Arroyo Hondo Y Ensanche Naco Las C1 Y C2	N	0.00	46,000,000.00	46,000,000.00	0.00	25,562,428.85	25,562,428.85
21	0097		10.01.0001	Solucin Drenaje Kennedy Esq. Tiradentes V Centenario San Martin Mercado Nuevo Corralito Ensanche Naco JFK C1 C2 C3	N	0.00	46,000,000.00	46,000,000.00	0.00	16,493,120.83	16,493,120.83
23				Instalaciones eléctricas		935,929.00	4,852,079.60	5,788,008.60	0.00	821,107.50	821,107.50
23	0080		10.01.0001	Iluminacin paseo de Los Indios Mirador Sur C1.	N	0.00	4,852,079.60	4,852,079.60	0.00	821,107.50	821,107.50

ELABORADOR POR

REVISADO POR

AUTORIZADO POR

MINISTERIO DE HACIENDA
CENTRALIZACIÓN DE LA INFORMACIÓN FINANCIERA DEL ESTADO
EJECUCION DE GASTO POR PROYECTO Y OBRA
CORRESPONDIENTE AL TRIMESTRE 1 (ENERO-MARZO) DEL PERIODO 2024

Código				CONCEPTO DEFINICION	Ejecución Presupuesto del Año				Ejecución Financiera Trimestral		
Proyecto	Obra	Código Snip	Ubicación Geográfica		Participativa	Original	Modificaciones Acumuladas	Vigente	Devengado Trimestres Anteriores	Devengado en el Trimestre	Devengado a la Fecha
1	2	3	4	5	6	7	8	9=7+8	10	11	12
23	0083		10.01.0001	Alumbrado Villa María C3	N	935,929.00	0.00	935,929.00	0.00	0.00	0.00
25				Reparación de infraestructuras hidráulicas		4,413,703.00	0.00	4,413,703.00	0.00	0.00	0.00
25	0052		10.01.0001	Reconstrucción de Caadas La Agustinita C2	N	1,237,790.00	0.00	1,237,790.00	0.00	0.00	0.00
25	0053		10.01.0001	Arreglo de Caada La Esperanza C2	N	1,973,329.00	0.00	1,973,329.00	0.00	0.00	0.00
25	0054		10.01.0001	Arreglo de Caada Camara/Seg. y Solucin Drenaje El Claret C2	N	1,202,584.00	0.00	1,202,584.00	0.00	0.00	0.00
Total General						197,057,516.00	474,193,651.00	671,251,167.00	0.00	112,044,141.33	112,044,141.33



ELABORADOR POR



REVISADO POR



AUTORIZADO POR

MINISTERIO DE HACIENDA
CENTRALIZACIÓN DE LA INFORMACIÓN FINANCIERA DEL ESTADO
EJECUCION DE GASTO POR PROYECTO Y OBRA
CORRESPONDIENTE AL TRIMESTRE 1 (ENERO-MARZO) DEL PERIODO 2024

FORM. EP-05

CODIGO DEL CAPITULO: 7001 **ESTADO:** Aprobado

DENOMINACION: AYUNTAMIENTO DEL DISTRITO NACIONAL

Código				CONCEPTO DEFINICION	Ejecución Presupuesto del Año				Ejecución Financiera Trimestral		
Proyecto	Obra	Código Snip	Ubicación Geográfica		Participativa	Original	Modificaciones Acumuladas	Vigente	Pagado Trimestres Anteriores	Pagado en el Trimestre	Pagado a la Fecha
1	2	3	4	5	6	7	8	9=7+8	10	11	12
01				Construcción de vías de comunicación y anexos		165,575,397.00	-40,585,272.86	124,990,124.14	0.00	0.00	0.00
01	0169		10.01.0001	Construccion Malecon 4ta Etapa	N	0.00	22,825,794.62	22,825,794.62	0.00	0.00	0.00
01	0195		10.01.0001	Reconstruc. Aceras y Contenes Esperilla - Robles - Gazoue C1	N	4,113,321.00	0.00	4,113,321.00	0.00	0.00	0.00
01	0205		10.01.0001	Reconstruccion Aceras y Contenes Esperilla (C/Pedro Henriquez Urea - Lincoln - Alma Mater) C1	N	1,340,927.00	0.00	1,340,927.00	0.00	0.00	0.00
01	0209		10.01.0001	Construccion de Aceras y Contenes en calles y Avenidas D.N.	N	0.00	16,467,913.69	16,467,913.69	0.00	0.00	0.00
01	0210		10.01.0001	Construccion de Aceras y Contenes en Cementerios	N	0.00	10,193,279.93	10,193,279.93	0.00	0.00	0.00
01	0213		10.01.0001	Construccion De Aceras y contenes en el Cacique C1	N	78,102.00	0.00	78,102.00	0.00	0.00	0.00
01	0214		10.01.0001	Construccion Aceras y Contenes Remozamiento del Club Jimenez Moya Mata Hambre C1	N	1,641,934.00	0.00	1,641,934.00	0.00	0.00	0.00
01	0215		10.01.0001	Pavimentacin de Parques Invi Nuevo Norte C1	N	509,309.00	0.00	509,309.00	0.00	0.00	0.00
01	0217		10.01.0001	Construccion Aceras/Contenes Camara/Seg. Y Solucin Drenaje C2	N	315,903.00	-315,903.00	0.00	0.00	0.00	0.00
01	0218		10.01.0001	Construccion Aceras y Contenes El caliche C2	N	240,040.00	0.00	240,040.00	0.00	0.00	0.00
01	0219		10.01.0001	Construccion Aceras y Contenes Ensanche La Fe C2	N	805,085.00	-805,085.00	0.00	0.00	0.00	0.00
01	0220		10.01.0001	Construccion Aceras y Contenes La Agustinita C2	N	1,812,032.00	-1,615,693.00	196,339.00	0.00	0.00	0.00
01	0221		10.01.0001	Pavimentacin de Pea. Constrs. Y Remozamiento Escalones Los Proceres C2	N	478,869.00	0.00	478,869.00	0.00	0.00	0.00
01	0228		10.01.0001	Pavimentacin y Cierre de Callejones La Zurza C3	N	603,466.00	-603,466.00	0.00	0.00	0.00	0.00
01	0229		10.01.0001	Reparacin de Aceras Solucin Drenaje 27 de Febrero C3	N	1,234,809.00	0.00	1,234,809.00	0.00	0.00	0.00
01	0235		10.01.0001	Constrs. Badenes Colocacin Reductores Velocidad Villa Francisca C3	N	1,187,203.00	0.00	1,187,203.00	0.00	0.00	0.00
01	0236		10.01.0001	Constrs. Aceras/Contenes El Luperon C3	N	1,214,397.00	0.00	1,214,397.00	0.00	0.00	0.00
01	0238		10.01.0001	Presupuesto Participativo Municipal (PPM) 2024 C1 C2 C3	S	150,000,000.00	-149,518,871.31	481,128.69	0.00	0.00	0.00
01	0239		10.01.0001	PPM24-C1-SAN CARLOS-Reconstruccion de aceras y contenes	S	0.00	2,996,819.47	2,996,819.47	0.00	0.00	0.00
01	0240		10.01.0001	PPM24-C1-ENSANCHE LUGO-Reconstruccion de aceras y contenes	S	0.00	2,998,979.71	2,998,979.71	0.00	0.00	0.00
01	0241		10.01.0001	PPM24-C2-EL TOTUMO-Canalizacion de aguas residuales y Reconstruccion de aceras y contenes	S	0.00	2,995,297.90	2,995,297.90	0.00	0.00	0.00
01	0242		10.01.0001	PPM24-C2-LOS RIOS - BARRIO CUBA -Reconstruccion de aceras y contenes	S	0.00	2,998,654.54	2,998,654.54	0.00	0.00	0.00
01	0243		10.01.0001	PPM24-C2-ARROYO MANZANO-Reconstruccion de aceras y contenes	S	0.00	2,999,508.81	2,999,508.81	0.00	0.00	0.00
01	0244		10.01.0001	PPM24-C2-ISABELA-Reconstruccion de aceras y contenes	S	0.00	2,998,574.53	2,998,574.53	0.00	0.00	0.00
01	0245		10.01.0001	PPM24-C2-PALMA REAL-Construccion de aceras y contenes	S	0.00	2,997,941.22	2,997,941.22	0.00	0.00	0.00
01	0246		10.01.0001	PPM24-C2-FUNDACION-Reconstruccion de aceras y contenes	S	0.00	2,992,248.33	2,992,248.33	0.00	0.00	0.00
01	0247		10.01.0001	PPM24-C2-LOMA DEL CHIVO-Construccion de aceras y contenes	S	0.00	2,912,774.28	2,912,774.28	0.00	0.00	0.00
01	0248		10.01.0001	PPM24-C2-LA CEMENTERA-Reconstruccion de aceras y contenes	S	0.00	2,999,205.95	2,999,205.95	0.00	0.00	0.00

ELABORADOR POR

REVISADO POR

AUTORIZADO POR

MINISTERIO DE HACIENDA
CENTRALIZACIÓN DE LA INFORMACIÓN FINANCIERA DEL ESTADO
EJECUCION DE GASTO POR PROYECTO Y OBRA
CORRESPONDIENTE AL TRIMESTRE 1 (ENERO-MARZO) DEL PERIODO 2024

FORM. EP-05				ESTADO: Aprobado							
CODIGO DEL CAPITULO: 7001											
DENOMINACION: AYUNTAMIENTO DEL DISTRITO NACIONAL											
Código				CONCEPTO DEFINICION	Ejecución Presupuesto del Año				Ejecución Financiera Trimestral		
Proyecto	Obra	Código Snip	Ubicación Geográfica		Participativa	Original	Modificaciones Acumuladas	Vigente	Pagado Trimestres Anteriores	Pagado en el Trimestre	Pagado a la Fecha
1	2	3	4	5	6	7	8	9=7+8	10	11	12
01	0249		10.01.0001	PPM24-C2-SAN DIEGO-Reconstruccion de aceras y contenes y Luminarias	S	0.00	2,990,836.76	2,990,836.76	0.00	0.00	0.00
01	0250		10.01.0001	PPM24-C3-VILLA CONSUELO-Construccion de aceras y contenes	S	0.00	2,999,169.85	2,999,169.85	0.00	0.00	0.00
01	0251		10.01.0001	PPM24-C3-ENSANCHE LUPERON-Reconstruccion de aceras y contenes	S	0.00	2,959,735.14	2,959,735.14	0.00	0.00	0.00
01	0252		10.01.0001	PPM24-C3-LA ZURZA-Construccion de aceras peatonales	S	0.00	2,955,649.91	2,955,649.91	0.00	0.00	0.00
01	0253		10.01.0001	PPM24-C3-SIMON BOLIVAR-Construccion de badenes Solucion de drenaje y Construccion de aceras y contenes	S	0.00	2,999,889.68	2,999,889.68	0.00	0.00	0.00
01	0254		10.01.0001	PPM24-C3-LAS CAITAS-Construccion de aceras peatonales y Construccion de escalones	S	0.00	2,994,469.80	2,994,469.80	0.00	0.00	0.00
01	0255		10.01.0001	PPM24-C3-MARIA AUXILIADORA-Reconstruccion de aceras y contenes	S	0.00	2,999,033.07	2,999,033.07	0.00	0.00	0.00
01	0256		10.01.0001	PPM24-C3-ENSANCHE ESPAILLAT-Reconstruccion de aceras y contenes	S	0.00	2,999,387.60	2,999,387.60	0.00	0.00	0.00
01	0257		10.01.0001	PPM24-C3-VILLA MARIA-Construccion de aceras y contenes	S	0.00	2,999,747.56	2,999,747.56	0.00	0.00	0.00
01	0258		10.01.0001	PPM24-C3-MEJORAMIENTO SOCIAL-Reconstruccion de aceras y contenes	S	0.00	2,999,315.15	2,999,315.15	0.00	0.00	0.00
01	0259		10.01.0001	PPM24-C3-VILLA FRANCISCA-Construccion aceras y contenes	S	0.00	2,999,517.95	2,999,517.95	0.00	0.00	0.00
02				Reparación y acondicionamiento de vías de comunicación		1,726,003.00	104,010,673.06	105,736,676.06	0.00	0.00	0.00
02	0066		10.01.0001	Intervencin Zona Av. Duarte con Pars C3	N	0.00	83,167,763.37	83,167,763.37	0.00	0.00	0.00
02	0076		10.01.0001	Bacheo C/Manresa Aceras Peatonales y Remozamiento cancha/Baloncesto en Altagracia C1	N	1,569,672.00	0.00	1,569,672.00	0.00	0.00	0.00
02	0077		10.01.0001	Remozamiento Callejones de los Edif. Puerto Isabela C2	N	156,331.00	-140,850.00	15,481.00	0.00	0.00	0.00
02	0078		10.01.0001	PPM24-C1-30 DE MAYO-Reconstruccion de aceras y contenes	S	0.00	2,999,322.33	2,999,322.33	0.00	0.00	0.00
02	0079		10.01.0001	PPM24-C1-LA YUCA DE NACO-Pavimentacion de peatonales	S	0.00	2,999,610.56	2,999,610.56	0.00	0.00	0.00
02	0080		10.01.0001	PPM24-C1-LUZ CONSUELO NORTE-Solucion de drenaje y Pavimentacion de peatonales	S	0.00	2,994,211.18	2,994,211.18	0.00	0.00	0.00
02	0081		10.01.0001	PPM24-C2-LA HONDONADA-Pavimentacion de peatonales	S	0.00	2,999,150.99	2,999,150.99	0.00	0.00	0.00
02	0082		10.01.0001	PPM24-C2-PUERTO ISABELA-Pavimentacion de peatonales y Construccion de escalones	S	0.00	2,999,789.70	2,999,789.70	0.00	0.00	0.00
02	0083		10.01.0001	PPM24-C3-GUALEY-Pavimentacion de peatonales	S	0.00	2,998,380.12	2,998,380.12	0.00	0.00	0.00
02	0084		10.01.0001	PPM24-C3-LA CIENAGA DE LOS GUANDULES-Pavimentacion de peatonales	S	0.00	2,993,294.81	2,993,294.81	0.00	0.00	0.00
04				Reparación de Instalaciones Deportivas		850,652.00	0.00	850,652.00	0.00	0.00	0.00
04	0063		10.01.0001	Remozamiento de Cancha en Enriqueillo C1	N	850,652.00	0.00	850,652.00	0.00	0.00	0.00
06				Reparación instalaciones recreativas		2,262,748.00	3,480,997.00	5,743,745.00	0.00	4,525,374.60	4,525,374.60
06	0091		10.01.0001	Remozamiento del Parque la 800 La 800 C2	N	896,510.00	1,615,693.00	2,512,203.00	0.00	2,512,202.94	2,512,202.94
06	0092		10.01.0001	Remozamiento del parque Televida Villa Juana C3	N	147,868.00	1,865,304.00	2,013,172.00	0.00	2,013,171.66	2,013,171.66
06	0093		10.01.0001	Reparacin Parquesito Villa Eloisa Club Codeco y Casita Comunitaria Las Caitas C3	N	1,218,370.00	0.00	1,218,370.00	0.00	0.00	0.00
08				Reparación Infraestructuras Culturales y Educativas, Religiosas, Fúnebre y Militares		1,821,330.00	0.00	1,821,330.00	0.00	0.00	0.00

ELABORADOR POR

REVISADO POR

AUTORIZADO POR

MINISTERIO DE HACIENDA
CENTRALIZACIÓN DE LA INFORMACIÓN FINANCIERA DEL ESTADO
EJECUCION DE GASTO POR PROYECTO Y OBRA
CORRESPONDIENTE AL TRIMESTRE 1 (ENERO-MARZO) DEL PERIODO 2024

FORM. EP-05

CODIGO DEL CAPITULO: 7001 **ESTADO:** Aprobado

DENOMINACION: AYUNTAMIENTO DEL DISTRITO NACIONAL

Código				CONCEPTO DEFINICION	Ejecución Presupuesto del Año				Ejecución Financiera Trimestral		
Proyecto	Obra	Código Snip	Ubicación Geográfica		Participativa	Original	Modificaciones Acumuladas	Vigente	Pagado Trimestres Anteriores	Pagado en el Trimestre	Pagado a la Fecha
1	2	3	4	5	6	7	8	9=7+8	10	11	12
08	0083		10.01.0001	Remozamiento Club Multiusos 30 de Mayo C1	N	1,821,330.00	0.00	1,821,330.00	0.00	0.00	0.00
11				Construcción de infraestructuras Religiosas		0.00	58,206,038.77	58,206,038.77	0.00	1,990,290.97	1,990,290.97
11	0062		10.01.0001	Construccion de Entradas a La Ciudad	N	0.00	29,022,849.42	29,022,849.42	0.00	0.00	0.00
11	0065		10.01.0001	Barandas de Proteccion Peatonal en 7 Intersecciones D.N	N	0.00	19,183,189.35	19,183,189.35	0.00	0.00	0.00
11	0066		10.01.0001	Solucin Estructural para el Reforzamiento Litoral Maritimo en la Av. George Washington proximo Av. Abraham Lincoln C1	N	0.00	10,000,000.00	10,000,000.00	0.00	1,990,290.97	1,990,290.97
12				Reparación infraestructuras urbanísticas y ornamentales		9,000,000.00	48,365,369.29	57,365,369.29	0.00	5,593,672.91	5,593,672.91
12	0062		10.01.0001	Pintura Edificios Avenida Sto Centenario	N	0.00	38,329,555.23	38,329,555.23	0.00	0.00	0.00
12	0063		10.01.0001	Pintura Edificios Av. Mexico (Entrada Villa Francisca) C3	N	0.00	10,035,814.06	10,035,814.06	0.00	5,593,672.91	5,593,672.91
12	0065		10.01.0001	Pintura y resane aceras isleta central Av. Churchill y Av. Lincoln C1	N	9,000,000.00	0.00	9,000,000.00	0.00	0.00	0.00
16				Reparación en cementerios		0.00	38,689,834.95	38,689,834.95	0.00	3,766,959.86	3,766,959.86
16	0052		10.01.0001	Construccion de Verja Aceras y Contenes Cementerio Cristo Redentor.	N	0.00	38,689,834.95	38,689,834.95	0.00	3,766,959.86	3,766,959.86
17				Construcción Instalaciones Productivas		0.00	22,061,378.52	22,061,378.52	0.00	12,475,189.26	12,475,189.26
17	0051		10.01.0001	Construccion Mdulos Duarte Con Paris C3	N	0.00	12,475,190.00	12,475,190.00	0.00	12,475,189.26	12,475,189.26
17	0052		10.01.0001	Demolicion y Construccion del edificio del parqueo municipal de la calle Jos Reyes zona colonia. C1	N	0.00	9,586,188.52	9,586,188.52	0.00	0.00	0.00
18				Reparación y acondicionamiento de instalaciones productivas		8,000,000.00	5,112,552.67	13,112,552.67	0.00	5,510,901.38	5,510,901.38
18	0058		10.01.0001	Intervencion en Mercado Villa Consuelo	N	0.00	5,112,552.67	5,112,552.67	0.00	0.00	0.00
18	0059		10.01.0001	Remodelacion y acondicionamiento de diversas reas de la Estacin de Transferencias	N	8,000,000.00	0.00	8,000,000.00	0.00	5,510,901.38	5,510,901.38
21				Construcción de Infraestructuras Sanitarias, Alcantarilla y Medio Ambiente		2,471,754.00	230,000,000.00	232,471,754.00	0.00	72,918,503.70	72,918,503.70
21	0089		10.01.0001	Solucin Drenaje Cosntruccion de Aceras/Contenes y Camara/Seg. en San Jose C1	N	567,187.00	0.00	567,187.00	0.00	0.00	0.00
21	0090		10.01.0001	Solucin Drenaje Villa Marina C2	N	491,614.00	0.00	491,614.00	0.00	0.00	0.00
21	0091		10.01.0001	Drenaje Pluvial Villas Agricolas C3	N	202,409.00	0.00	202,409.00	0.00	0.00	0.00
21	0092		10.01.0001	Drenaje Pluvial Luminarias Parq. Braulio Alvarez Villa Concuelo C3	N	1,210,544.00	0.00	1,210,544.00	0.00	0.00	0.00
21	0093		10.01.0001	Solucin Drenaje Sector Rosmil C1	N	0.00	46,000,000.00	46,000,000.00	0.00	0.00	0.00
21	0094		10.01.0001	Solucin Drenaje Lupern (27 febrero-JFK) Ciudad Moderna Los Restauradores Y Av. Winston Churchill C1	N	0.00	46,000,000.00	46,000,000.00	0.00	22,629,025.11	22,629,025.11
21	0095		10.01.0001	Solucin Drenaje La Castellana Av.27 De febrero Y Piantini C1 C2 Y C3	N	0.00	46,000,000.00	46,000,000.00	0.00	8,233,928.91	8,233,928.91
21	0096		10.01.0001	Solucin Drenaje Av. Vega Real Calle Arabia Arroyo Hondo Y Ensanche Naco Las C1 Y C2	N	0.00	46,000,000.00	46,000,000.00	0.00	25,562,428.85	25,562,428.85
21	0097		10.01.0001	Solucin Drenaje Kennedy Esq. Tiradentes V Centenario San Martin Mercado Nuevo Corralito Ensanche Naco JFK C1 C2 C3	N	0.00	46,000,000.00	46,000,000.00	0.00	16,493,120.83	16,493,120.83
23				Instalaciones eléctricas		935,929.00	4,852,079.60	5,788,008.60	0.00	821,107.50	821,107.50
23	0080		10.01.0001	Iluminacin paseo de Los Indios Mirador Sur C1.	N	0.00	4,852,079.60	4,852,079.60	0.00	821,107.50	821,107.50

ELABORADOR POR

REVISADO POR

AUTORIZADO POR

MINISTERIO DE HACIENDA
CENTRALIZACIÓN DE LA INFORMACIÓN FINANCIERA DEL ESTADO
EJECUCION DE GASTO POR PROYECTO Y OBRA
CORRESPONDIENTE AL TRIMESTRE 1 (ENERO-MARZO) DEL PERIODO 2024

FORM. EP-05				ESTADO: Aprobado							
CODIGO DEL CAPITULO: 7001											
DENOMINACION: AYUNTAMIENTO DEL DISTRITO NACIONAL											
Código				CONCEPTO DEFINICION	Ejecución Presupuesto del Año				Ejecución Financiera Trimestral		
Proyecto	Obra	Código Snip	Ubicación Geográfica		Participativa	Original	Modificaciones Acumuladas	Vigente	Pagado Trimestres Anteriores	Pagado en el Trimestre	Pagado a la Fecha
1	2	3	4	5	6	7	8	9=7+8	10	11	12
23	0083		10.01.0001	Alumbrado Villa Maria C3	N	935,929.00	0.00	935,929.00	0.00	0.00	0.00
25				Reparación de infraestructuras hidráulicas		4,413,703.00	0.00	4,413,703.00	0.00	0.00	0.00
25	0052		10.01.0001	Reconstrucción de Caadas La Agustinita C2	N	1,237,790.00	0.00	1,237,790.00	0.00	0.00	0.00
25	0053		10.01.0001	Arreglo de Caada La Esperanza C2	N	1,973,329.00	0.00	1,973,329.00	0.00	0.00	0.00
25	0054		10.01.0001	Arreglo de Caada Camara/Seq. y Solucin Drenaje El Claret C2	N	1,202,584.00	0.00	1,202,584.00	0.00	0.00	0.00
Total General						197,057,516.00	474,193,651.00	671,251,167.00	0.00	107,602,000.18	107,602,000.18

