

MINISTERIO DE HACIENDA
CENTRALIZACIÓN DE LA INFORMACIÓN FINANCIERA DEL ESTADO
EJECUCIÓN DE LOS GASTOS Y APLICACIONES FINANCIERAS POR DESTINO DE FONDOS Y ESTRUCTURA
CORRESPONDIENTE AL TRIMESTRE 1 (ENERO-MARZO) DEL AÑO 2025

FORM. EP-04

CODIGO DEL CAPITULO: 7121

DENOMINACION: AYUNTAMIENTO MUNICIPAL DE SAN JOSÉ DE OCOA

DESTINO DE FONDO: PERSONAL

ESTADO: Aprobado

ESTADO CIERRE: ABIERTO

DESTINO DE FONDO	Estructura				CODIGO SNP	Clasificador de Gasto					DENOMINACION DEL GASTO	FUNCION	FUENTE FINANCIAMIENTO	FUENTE ESPECIFICA	ORGANISMO FINANCIADOR	Presupuesto				Devengado					
	Partida no Asignada a Programa	PROGRAMA	PROYECTO	ACTIVIDAD/OBRA		TIPO	CONCEPTO	CUENTA	SUBCUENTA	AUXILIAR						Original	Modificaciones Anteriores	Modificación Trimestral	Vigente	Acumulado Anterior	Trimestre	A la fecha	% Devengado a la fecha	Balance Disponible Trimestral	% Balance Disponible
1	2	3	4	5	6	7	8	9	10	11	12	13	14	15	16	17	18	19	20=17+18+19	21	22	23	24=23/20	25=20-23	26=25/20
11(P)	01	00	0001		2	1	5	1	01		Contribuciones al seguro de salud	1.1.01	10	0104	100	0.00	0.00	90,000.00	90,000.00	0.00	90,000.00	90,000.00	100%	0.00	100%
11(P)	01	00	0001		2	1	5	1	01		Contribuciones al seguro de salud	1.1.01	10	0104	100	0.00	0.00	90,000.00	90,000.00	0.00	90,000.00	90,000.00	100%	0.00	100%
11(P)	01	00	0001		2	1	5	2	01		Contribuciones al seguro de pensiones	1.1.01	10	0104	100	0.00	0.00	90,000.00	90,000.00	0.00	90,000.00	90,000.00	100%	0.00	100%
11(P)	01	00	0001		2	1	5	2	01		Contribuciones al seguro de pensiones	1.1.01	10	0104	100	0.00	0.00	90,000.00	90,000.00	0.00	90,000.00	90,000.00	100%	0.00	100%
11(P)	01	00	0002		2	1	5	2	01		Gestión administrativa y financiera					9,658,270.97	0.00	0.00	9,658,270.97	0.00	1,498,349.52	1,498,349.52	16%	8,159,921.45	100%
11(P)	01	00	0002		2	1	5	2	01		Gestión administrativa y financiera					9,658,270.97	0.00	0.00	9,658,270.97	0.00	1,498,349.52	1,498,349.52	16%	8,159,921.45	100%
11(P)	01	00	0002		2	1	5	2	01		Gestión administrativa y financiera					9,658,270.97	0.00	0.00	9,658,270.97	0.00	1,498,349.52	1,498,349.52	16%	8,159,921.45	100%
11(P)	01	00	0002		2	1	5	2	01		Gestión administrativa y financiera					9,658,270.97	0.00	0.00	9,658,270.97	0.00	1,498,349.52	1,498,349.52	16%	8,159,921.45	100%
11(P)	01	00	0002		2	1	5	2	01		Gestión administrativa y financiera					9,658,270.97	0.00	0.00	9,658,270.97	0.00	1,498,349.52	1,498,349.52	16%	8,159,921.45	100%
11(P)	01	00	0002		2	1	5	2	01		Gestión administrativa y financiera					9,658,270.97	0.00	0.00	9,658,270.97	0.00	1,498,349.52	1,498,349.52	16%	8,159,921.45	100%
11(P)	01	00	0002		2	1	5	2	01		Gestión administrativa y financiera					9,658,270.97	0.00	0.00	9,658,270.97	0.00	1,498,349.52	1,498,349.52	16%	8,159,921.45	100%
11(P)	01	00	0002		2	1	5	2	01		Gestión administrativa y financiera					9,658,270.97	0.00	0.00	9,658,270.97	0.00	1,498,349.52	1,498,349.52	16%	8,159,921.45	100%
11(P)	01	00	0002		2	1	5	2	01		Gestión administrativa y financiera					9,658,270.97	0.00	0.00	9,658,270.97	0.00	1,498,349.52	1,498,349.52	16%	8,159,921.45	100%
11(P)	01	00	0002		2	1	5	2	01		Gestión administrativa y financiera					9,658,270.97	0.00	0.00	9,658,270.97	0.00	1,498,349.52	1,498,349.52	16%	8,159,921.45	100%
11(P)	01	00	0002		2	1	5	2	01		Gestión administrativa y financiera					9,658,270.97	0.00	0.00	9,658,270.97	0.00	1,498,349.52	1,498,349.52	16%	8,159,921.45	100%
11(P)	01	00	0002		2	1	5	2	01		Gestión administrativa y financiera					9,658,270.97	0.00	0.00	9,658,270.97	0.00	1,498,349.52	1,498,349.52	16%	8,159,921.45	100%
11(P)	01	00	0002		2	1	5	2	01		Gestión administrativa y financiera					9,658,270.97	0.00	0.00	9,658,270.97	0.00	1,498,349.52	1,498,349.52	16%	8,159,921.45	100%
11(P)	01	00	0002		2	1	5	2	01		Gestión administrativa y financiera					9,658,270.97	0.00	0.00	9,658,270.97	0.00	1,498,349.52	1,498,349.52	16%	8,159,921.45	100%
11(P)	01	00	0002		2	1	5	2	01		Gestión administrativa y financiera					9,658,270.97	0.00	0.00	9,658,270.97	0.00	1,498,349.52	1,498,349.52	16%	8,159,921.45	100%
11(P)	01	00	0002		2	1	5	2	01		Gestión administrativa y financiera					9,658,270.97	0.00	0.00	9,658,270.97	0.00	1,498,349.52	1,498,349.52	16%	8,159,921.45	100%
11(P)	01	00	0002		2	1	5	2	01		Gestión administrativa y financiera					9,658,270.97	0.00	0.00	9,658,270.97	0.00	1,498,349.52	1,498,349.52	16%	8,159,921.45	100%
11(P)	01	00	0002		2	1	5	2	01		Gestión administrativa y financiera					9,658,270.97	0.00	0.00	9,658,270.97	0.00	1,498,349.52	1,498,349.52	16%	8,159,921.45	100%
11(P)	01	00	0002		2	1	5	2	01		Gestión administrativa y financiera					9,658,270.97	0.00	0.00	9,658,270.97	0.00	1,498,349.52	1,498,349.52	16%	8,159,921.45	100%
11(P)	01	00	0002		2	1	5	2	01		Gestión administrativa y financiera					9,658,270.97	0.00	0.00	9,658,270.97	0.00	1,498,349.52	1,498,349.52	16%	8,159,921.45	100%
11(P)	01	00	0002		2	1	5	2	01		Gestión administrativa y financiera					9,658,270.97	0.00	0.00	9,658,270.97	0.00	1,498,349.52	1,498,349.52	16%	8,159,921.45	100%
11(P)	01	00	0002		2	1	5	2	01		Gestión administrativa y financiera					9,658,270.97	0.00	0.00	9,658,270.97	0.00	1,498,349.52	1,498,349.52	16%	8,159,921.45	100%
11(P)	01	00	0002		2	1	5	2	01		Gestión administrativa y financiera					9,658,270.97	0.00	0.00	9,658,270.97	0.00	1,498,349.52	1,498,349.52	16%	8,159,921.45	100%
11(P)	01	00	0002		2	1	5	2	01		Gestión administrativa y financiera					9,658,270.97	0.00	0.00	9,658,270.97	0.00	1,498,349.52	1,498,349.52	16%	8,159,921.45	100%
11(P)	01	00	0002		2	1	5	2	01		Gestión administrativa y financiera					9,658,270.97	0.00	0.00	9,658,270.97	0.00	1,498,349.52	1,498,349.52	16%	8,159,921.45	100%
11(P)	01	00	0002		2	1	5	2	01		Gestión administrativa y financiera					9,658,270.97	0.00	0.00	9,658,270.97	0.00	1,498,349.52	1,498,349.52	16%	8,159,921.45	100%
11(P)	01	00	0002		2	1	5	2	01		Gestión administrativa y financiera					9,658,270.97	0.00	0.00	9,658,270.97	0.00	1,498,349.52	1,498,349.52	16%	8,159,921.45	100%
11(P)	01	00	0002		2	1	5	2	01		Gestión administrativa y financiera					9,658,270.97	0.00	0.00	9,658,270.97	0.00	1,498,349.52	1,498,349.52	16%	8,159,921.45	100%
11(P)	01	00	0002		2	1	5	2	01		Gestión administrativa y financiera					9,658,270.97	0.00	0.00	9,658,270.97	0.00	1,498,349.52	1,498,349.52	16%	8,159,921.45	100%
11(P)	01	00	0002		2	1	5	2	01		Gestión administrativa y financiera					9,658,270.97	0.00	0.00	9,658,270.97	0.00	1,498,349.52	1,498,349.52	16%	8,159,921.45	100%
11(P)	01	00	0002		2	1	5	2	01		Gestión administrativa y financiera					9,658,270.97	0.00	0.00	9,658,270.97	0.00	1,498,349.52	1,498,349.52	16%	8,159,921.45	100%
11(P)	01	00	0002		2	1	5	2	01		Gestión administrativa y financiera					9,658,270.97	0.00	0.00	9,658,270.97	0.00	1,498,349.52	1,498,349.52	16%	8,159,921.45	100%
11(P)	01	00	0002		2	1	5	2	01		Gestión administrativa y financiera					9,658,270.97	0.00	0.00	9,658,270.97	0.00	1,498,349.52	1,498,349.52	16%	8,159,921.45	100%
11(P)	01	00	0002		2	1	5	2	01		Gestión administrativa y financiera					9,658,270.97	0.00	0.00	9,658,270.97	0.00	1,498,349.52	1,498,349.52	16%	8,159,921.45	100%
11(P)	01	00	0002		2	1	5	2	01		Gestión administrativa y financiera					9,658,270.97	0.00	0.00	9,658,270.97	0.00	1,498,349.52	1,498,349.52	16%	8,159,921.45	100%
11(P)	01	00	0002		2	1	5	2	01		Gestión administrativa y financiera					9,658,270.97	0.00	0.00	9,658,270.97	0.00	1,498,349.52	1,498,349.52	16%	8,159,921.45	100%
11(P)	01	00	0002		2	1	5	2	01		Gestión administrativa y financiera					9,658,270.97	0.00	0.00	9,658,270.97	0.00	1,498,349.52	1,498,349.52	16%	8,159,921.45	100%
11(P)	01	00	0002		2	1	5	2	01		Gestión administrativa y financiera					9,658,270.97	0.00	0.00	9,658,270.97	0.00	1,498,349.52	1,498,349.52	16%	8,159,921.45	100%
11(P)	01	00	0002		2	1	5	2	01		Gestión administrativa y financiera					9,658,270.97	0.00	0.00	9,658,270.97	0.00	1,498,349.52	1,498,349.52	16%	8,159,921.45	100%
11(P)	01	00	0002		2	1	5	2	01		Gestión administrativa y financiera					9,658,270.97	0.00	0.00	9,658,270.97	0.00	1,498,349.52	1,498,349.52	16%	8,159,921.45	

MINISTERIO DE HACIENDA
CENTRALIZACIÓN DE LA INFORMACIÓN FINANCIERA DEL ESTADO
EJECUCIÓN DE LOS GASTOS Y APLICACIONES FINANCIERAS POR DESTINO DE FONDOS Y ESTRUCTURA
CORRESPONDIENTE AL TRIMESTRE 1 (ENERO-MARZO) DEL AÑO 2025

FORM. EP-04
CODIGO DEL CAPITULO: 7121
DENOMINACION: AYUNTAMIENTO MUNICIPAL DE SAN JOSÉ DE OCOA

DESTINO DE FONDO: PERSONAL
ESTADO: Aprobado
ESTADO CIERRE: ABIERTO

DESTINO DE FONDO	Estructura					Clasificador de Gasto						Presupuesto				Devengado									
	Partida no Asignada a Programa	PROGRAMA	PROYECTO	ACTIVIDAD/OBRA	Codigo SNIP	TIPO	CONCEPTO	CUENTA	SUBCUENTA	AJUJAR	DENOMINACION DEL GASTO	FUNCION	FUENTE FINANCIAMIENTO	FUENTE ESPECIFICA	ORGANISMO FINANCIADOR	Original	Modificaciones Anteriores	Modificación Trimestral	Vigentes	Acumulado Anterior	Trimestre	A la fecha	% Devengado a la fecha	Balance Disponible Trimestral	% Balance Disponible
																17	18	19	20= 17 + 18 + 19	21	22	23	24 = 23 / 20	25= 20-23	26 = 25 / 20
11(P)	01	00	0003			2	1	5	3	01	Contribuciones al seguro de riesgo laboral	1.1.01	30	9995	102	46,767.20	0.00	0.00	46,767.20	0.00	9,629.94	9,629.94	21%	37,137.26	100%
11(P)		17	00								Regulación, gestión y administración de los espacios públicos y N/A					132,685.54	0.00	0.00	132,685.54	0.00	0.00	0.00	0%	132,685.54	100%
11(P)		17	00	0004							Saneamiento ambiental					132,685.54	0.00	0.00	132,685.54	0.00	0.00	0.00	0%	132,685.54	100%
11(P)		17	00	0004							GASTOS					132,685.54	0.00	0.00	132,685.54	0.00	0.00	0.00	0%	132,685.54	100%
11(P)		17	00	0004		2	1				REMUNERACIONES Y CONTRIBUCIONES					132,685.54	0.00	0.00	132,685.54	0.00	0.00	0.00	0%	132,685.54	100%
11(P)		17	00	0004		2	1	1			REMUNERACIONES					116,350.00	0.00	0.00	116,350.00	0.00	0.00	0.00	0%	116,350.00	100%
11(P)		17	00	0004		2	1	1	1		Remuneraciones al personal fijo					107,400.00	0.00	0.00	107,400.00	0.00	0.00	0.00	0%	107,400.00	100%
11(P)		17	00	0004		2	1	1	1	01	Sueldos empleados fijos	3.2.99	20	1955	100	107,400.00	0.00	0.00	107,400.00	0.00	0.00	0.00	0%	107,400.00	100%
11(P)		17	00	0004		2	1	1	4		Sueldo anual no.13					8,950.00	0.00	0.00	8,950.00	0.00	0.00	0.00	0%	8,950.00	100%
11(P)		17	00	0004		2	1	1	4	01	Sueldo Anual No. 13	3.2.99	20	1955	100	8,950.00	0.00	0.00	8,950.00	0.00	0.00	0.00	0%	8,950.00	100%
11(P)		17	00	0004		2	1	5			CONTRIBUCIONES A LA SEGURIDAD SOCIAL					16,335.54	0.00	0.00	16,335.54	0.00	0.00	0.00	0%	16,335.54	100%
11(P)		17	00	0004		2	1	5	1		Contribuciones al seguro de salud					7,614.66	0.00	0.00	7,614.66	0.00	0.00	0.00	0%	7,614.66	100%
11(P)		17	00	0004		2	1	5	1	01	Contribuciones al seguro de salud	3.2.99	30	9998	102	7,614.66	0.00	0.00	7,614.66	0.00	0.00	0.00	0%	7,614.66	100%
11(P)		17	00	0004		2	1	5	2		Contribuciones al seguro de pensiones					7,625.40	0.00	0.00	7,625.40	0.00	0.00	0.00	0%	7,625.40	100%
11(P)		17	00	0004		2	1	5	2	01	Contribuciones al seguro de pensiones	3.2.99	30	9998	102	7,625.40	0.00	0.00	7,625.40	0.00	0.00	0.00	0%	7,625.40	100%
11(P)		17	00	0004		2	1	5	3		Contribuciones al seguro de riesgo laboral					1,095.48	0.00	0.00	1,095.48	0.00	0.00	0.00	0%	1,095.48	100%
11(P)		17	00	0004		2	1	5	3	01	Contribuciones al seguro de riesgo laboral	3.2.99	30	9998	102	1,095.48	0.00	0.00	1,095.48	0.00	0.00	0.00	0%	1,095.48	100%
Total general																22,121,739.83	0.00	180,000.00	22,301,739.83	0.00	3,708,959.98	3,708,959.98	17%	18,592,779.85	83%



[Handwritten Signature]
ELABORADOR POR

[Handwritten Signature]
REVISADO POR



MINISTERIO DE HACIENDA
CENTRALIZACIÓN DE LA INFORMACIÓN FINANCIERA DEL ESTADO
EJECUCIÓN DE LOS GASTOS Y APLICACIONES FINANCIERAS POR DESTINO DE FONDOS Y ESTRUCTURA
CORRESPONDIENTE AL TRIMESTRE 1 (ENERO-MARZO) DEL AÑO 2025

FORM. EP-04
CODIGO DEL CAPITULO: 7121
DENOMINACION: AYUNTAMIENTO MUNICIPAL DE SAN JOSÉ DE OCOA

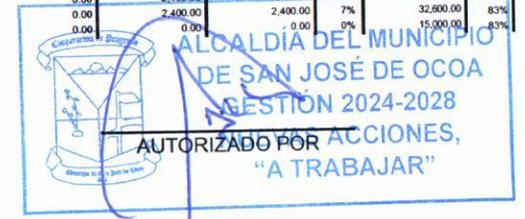
DESTINO DE FONDO: SERVICIO
ESTADO: Aprobado
ESTADO CIERRE: ABIERTO

DESTINO DE FONDO	Estructura					Clasificador de Gasto						FUNCIÓN	FUENTE FINANCIAMIENTO	FUENTE ESPECÍFICA	ORGANISMO FINANCIADOR	Presupuesto				Devengado				
	PROGRAMA	PROYECTO	ACTIVIDAD/OBRA	CODIGO SNP	TIPO	CONCEPTO	CUENTA	SUBCUENTA	AJUILAR	DENOMINACION DEL GASTO	Original					Modificaciones Anteriores	Modificación Trimestral	Vigente	Acumulado Anterior	Trimestre	A la fecha	% Devengado a la fecha	Balance Disponible Trimestral	% Balance Disponible
12(S)	01	00	0002		2	2	5	1		ALQUILERES Y RENTAS	15,000.00	0.00	0.00	15,000.00	0.00	900.00	900.00	6%	14,100.00	83%				
12(S)	01	00	0002		2	2	5	1	01	Alquileres y rentas de edificaciones y locales	15,000.00	0.00	0.00	15,000.00	0.00	900.00	900.00	6%	14,100.00	83%				
12(S)	01	00	0002		2	2	6	1		ALQUILERES Y RENTAS DE EDIFICACIONES Y LOCALES	15,000.00	0.00	0.00	14,000.00	0.00	0.00	0.00	0%	140,000.00	83%				
12(S)	01	00	0002		2	2	6	2		SEGUROS	140,000.00	0.00	0.00	140,000.00	0.00	0.00	0.00	0%	140,000.00	83%				
12(S)	01	00	0002		2	2	6	2	01	Seguro de bienes muebles	140,000.00	0.00	0.00	140,000.00	0.00	0.00	0.00	0%	140,000.00	83%				
12(S)	01	00	0002		2	2	6	2	01	Seguro de bienes muebles	140,000.00	0.00	0.00	140,000.00	0.00	71,000.00	71,000.00	51%	69,000.00	83%				
12(S)	01	00	0002		2	2	7	1		SERVICIOS DE CONSERVACIÓN, REPARACIONES MENORES E	160,000.00	0.00	0.00	140,000.00	0.00	71,000.00	71,000.00	51%	69,000.00	83%				
12(S)	01	00	0002		2	2	7	1		Contratación de mantenimiento y reparaciones menores	140,000.00	0.00	0.00	140,000.00	0.00	71,000.00	71,000.00	51%	69,000.00	83%				
12(S)	01	00	0002		2	2	7	1	02	Mantenimientos y reparaciones especiales	20,000.00	0.00	0.00	20,000.00	0.00	0.00	0.00	0%	20,000.00	83%				
12(S)	01	00	0002		2	2	7	2		Mantenimiento y reparación de maquinarias y equipos	20,000.00	0.00	0.00	20,000.00	0.00	0.00	0.00	0%	20,000.00	83%				
12(S)	01	00	0002		2	2	7	2	01	Mantenimiento y reparación de mobiliarios y equipos de oficina	95,114.25	0.00	0.00	95,114.25	0.00	45,196.03	45,196.03	48%	49,918.22	83%				
12(S)	01	00	0002		2	2	7	2		OTROS SERVICIOS NO INCLUIDOS EN CONCEPTOS ANTERIORES	40,000.00	0.00	0.00	40,000.00	0.00	32,000.00	32,000.00	80%	8,000.00	83%				
12(S)	01	00	0002		2	2	8	1		Gastos y representación judiciales	40,000.00	0.00	0.00	40,000.00	0.00	32,000.00	32,000.00	80%	7,905.22	83%				
12(S)	01	00	0002		2	2	8	1	01	Gastos judiciales	28,301.25	0.00	0.00	28,301.25	0.00	11,196.03	11,196.03	40%	17,105.22	83%				
12(S)	01	00	0002		2	2	8	2		Comisiones y gastos	28,301.25	0.00	0.00	28,301.25	0.00	11,196.03	11,196.03	40%	17,105.22	83%				
12(S)	01	00	0002		2	2	8	2	01	Comisiones y gastos	12,000.00	0.00	0.00	12,000.00	0.00	0.00	0.00	0%	12,000.00	83%				
12(S)	01	00	0002		2	2	8	5		Funigación, lavandería, limpieza e higiene	12,000.00	0.00	0.00	12,000.00	0.00	0.00	0.00	0%	12,813.00	83%				
12(S)	01	00	0002		2	2	8	5	02	Lavandería	14,813.00	0.00	0.00	14,813.00	0.00	2,000.00	2,000.00	14%	12,813.00	83%				
12(S)	01	00	0002		2	2	8	8		Impuestos, derechos y tasas	14,813.00	0.00	0.00	14,813.00	0.00	0.00	0.00	0%	1,230,352.80	83%				
12(S)	01	00	0002		2	2	8	8	01	Impuestos	1,305,000.00	0.00	0.00	1,305,000.00	0.00	74,647.20	74,647.20	6%	414,960.00	83%				
12(S)	01	00	0002		2	2	3			MATERIALES Y SUMINISTROS	450,000.00	0.00	0.00	450,000.00	0.00	35,940.00	35,940.00	8%	414,960.00	83%				
12(S)	01	00	0002		2	2	3	1		ALIMENTOS Y PRODUCTOS AGROFORESTALES	450,000.00	0.00	0.00	450,000.00	0.00	0.00	0.00	0%	248,623.99	83%				
12(S)	01	00	0002		2	2	3	1	1	Alimentos y bebidas para personas	248,623.99	0.00	0.00	248,623.99	0.00	35,940.00	35,940.00	18%	165,436.01	83%				
12(S)	01	00	0002		2	2	3	1	1	Alimentos y bebidas para personas	201,376.01	0.00	0.00	201,376.01	0.00	0.00	0.00	0%	90,000.00	83%				
12(S)	01	00	0002		2	2	3	1	01	Alimentos y bebidas para personas	90,000.00	0.00	0.00	90,000.00	0.00	0.00	0.00	0%	90,000.00	83%				
12(S)	01	00	0002		2	2	3	2		TEXTILES Y VESTUARIOS	90,000.00	0.00	0.00	90,000.00	0.00	0.00	0.00	0%	90,000.00	83%				
12(S)	01	00	0002		2	2	3	2	3	Prendas y accesorios de vestir	90,000.00	0.00	0.00	90,000.00	0.00	0.00	0.00	0%	90,000.00	83%				
12(S)	01	00	0002		2	2	3	2	3	Prendas y accesorios de vestir	195,000.00	0.00	0.00	195,000.00	0.00	19,116.00	19,116.00	10%	175,884.00	83%				
12(S)	01	00	0002		2	2	3	2	01	PAPEL, CARTÓN E IMPRESOS	125,000.00	0.00	0.00	125,000.00	0.00	19,116.00	19,116.00	15%	105,884.00	83%				
12(S)	01	00	0002		2	2	3	3		Papel de escritorio	125,000.00	0.00	0.00	125,000.00	0.00	19,116.00	19,116.00	15%	105,884.00	83%				
12(S)	01	00	0002		2	2	3	3	1	Papel de escritorio	30,000.00	0.00	0.00	30,000.00	0.00	0.00	0.00	0%	30,000.00	83%				
12(S)	01	00	0002		2	2	3	3	4	Libros, revistas y periódicos	30,000.00	0.00	0.00	30,000.00	0.00	0.00	0.00	0%	40,000.00	83%				
12(S)	01	00	0002		2	2	3	3	4	Libros, revistas y periódicos	40,000.00	0.00	0.00	40,000.00	0.00	0.00	0.00	0%	40,000.00	83%				
12(S)	01	00	0002		2	2	3	3	6	Especies limbradas y valoradas	40,000.00	0.00	0.00	40,000.00	0.00	0.00	0.00	0%	40,000.00	83%				
12(S)	01	00	0002		2	2	3	3	6	Especies limbradas y valoradas	40,000.00	0.00	0.00	40,000.00	0.00	0.00	0.00	0%	40,000.00	83%				
12(S)	01	00	0002		2	2	3	5	01	CUERO, CAUCHO Y PLÁSTICO	40,000.00	0.00	0.00	40,000.00	0.00	0.00	0.00	0%	40,000.00	83%				
12(S)	01	00	0002		2	2	3	5	2	Productos de cuero	40,000.00	0.00	0.00	40,000.00	0.00	0.00	0.00	0%	40,000.00	83%				
12(S)	01	00	0002		2	2	3	5	2	Artículos de cuero	80,000.00	0.00	0.00	80,000.00	0.00	1,591.20	1,591.20	2%	78,408.80	83%				
12(S)	01	00	0002		2	2	3	7	01	COMBUSTIBLES, LUBRICANTES, PRODUCTOS QUÍMICOS Y	80,000.00	0.00	0.00	80,000.00	0.00	1,591.20	1,591.20	2%	78,408.80	83%				
12(S)	01	00	0002		2	2	3	7	1	Combustibles y lubricantes	20,000.00	0.00	0.00	20,000.00	0.00	0.00	0.00	0%	10,000.00	83%				
12(S)	01	00	0002		2	2	3	7	1	Gasolina	10,000.00	0.00	0.00	10,000.00	0.00	0.00	0.00	0%	10,000.00	83%				
12(S)	01	00	0002		2	2	3	7	1	Gasol	50,000.00	0.00	0.00	50,000.00	0.00	1,591.20	1,591.20	3%	48,408.80	83%				
12(S)	01	00	0002		2	2	3	7	1	Gas GLP	450,000.00	0.00	0.00	450,000.00	0.00	18,000.00	18,000.00	4%	432,000.00	83%				
12(S)	01	00	0002		2	2	3	9		PRODUCTOS Y ÚTILES VARIOS	150,000.00	0.00	0.00	150,000.00	0.00	9,600.00	9,600.00	6%	140,400.00	83%				
12(S)	01	00	0002		2	2	3	9	1	Útiles y materiales de limpieza e higiene	150,000.00	0.00	0.00	150,000.00	0.00	9,600.00	9,600.00	6%	140,400.00	83%				
12(S)	01	00	0002		2	2	3	9	1	Útiles y materiales de limpieza e higiene	35,000.00	0.00	0.00	35,000.00	0.00	2,400.00	2,400.00	7%	32,600.00	83%				
12(S)	01	00	0002		2	2	3	9	2	Útiles y materiales de escritorio, oficina, informática	35,000.00	0.00	0.00	35,000.00	0.00	2,400.00	2,400.00	7%	32,600.00	83%				
12(S)	01	00	0002		2	2	3	9	2	Útiles y materiales de escritorio, oficina e informática	15,000.00	0.00	0.00	15,000.00	0.00	0.00	0.00	0%	15,000.00	83%				
12(S)	01	00	0002		2	2	3	9	5	Útiles de cocina y comedor	15,000.00	0.00	0.00	15,000.00	0.00	0.00	0.00	0%	15,000.00	83%				


ELABORADOR POR




REVISADO POR


ALCALDÍA DEL MUNICIPIO DE SAN JOSÉ DE OCOA
GESTIÓN 2024-2028
AUTORIZADO POR ACCIONES, "A TRABAJAR"

MINISTERIO DE HACIENDA
CENTRALIZACIÓN DE LA INFORMACIÓN FINANCIERA DEL ESTADO
EJECUCIÓN DE LOS GASTOS Y APLICACIONES FINANCIERAS POR DESTINO DE FONDOS Y ESTRUCTURA
CORRESPONDIENTE AL TRIMESTRE 1 (ENERO-MARZO) DEL AÑO 2025

FORM. EP-04

CODIGO DEL CAPITULO: 7121

DENOMINACION: AYUNTAMIENTO MUNICIPAL DE SAN JOSÉ DE OCOA

DESTINO DE FONDO: SERVICIO

ESTADO: Aprobado

ESTADO CIERRE: ABIERTO

DESTINO DE FONDO	Estructura					Clasificador de Gasto						FUNCIÓN	FUENTE FINANCIAMIENTO	FUENTE ESPECIFICA	ORGANISMO FINANCIADOR	Presupuesto				Devengado					
	Pertenencia no Asignada a Programa	PROGRAMA	PROYECTO	ACTIVIDAD/OBRA	CODIGO SNIP	TIPO	CONCEPTO	CUENTA	SUBCUENTA	AJUILAR	DENOMINACION DEL GASTO					Original	Modificaciones Anteriores	Modificación Trimestral	Vigente	Acumulado Anterior	Trimestre	A la fecha	% Devengado a la fecha	Balance Disponible Trimestral	% Balance Disponible
12(S)	01	00	0002			2	3	9	5	01	Utiles de cocina y comedor	1.1.02	30	9995	102	2,850.46	0.00	0.00	2,850.46	0.00	0.00	0.00	0%	2,850.46	83%
12(S)	01	00	0002			2	3	9	5	01	Utiles de cocina y comedor	1.1.02	30	9998	102	12,149.54	0.00	0.00	12,149.54	0.00	0.00	0.00	0%	12,149.54	83%
12(S)	01	00	0002			2	3	9	9	01	Productos y útiles varios no identificados precedentemente (n.	1.1.02	30	9995	102	250,000.00	0.00	0.00	250,000.00	0.00	6,000.00	6,000.00	2%	244,000.00	83%
12(S)	01	00	0002			2	3	9	9	01	Productos y útiles Varios n.i.p	1.1.02	30	9995	102	119,593.59	0.00	0.00	119,593.59	0.00	0.00	0.00	0%	119,593.59	83%
12(S)	01	00	0002			2	3	9	9	01	Productos y Utiles Varios n.i.p	1.1.02	20	1955	100	130,406.41	0.00	0.00	130,406.41	0.00	6,000.00	6,000.00	5%	124,406.41	83%
12(S)	12	00									Fortalecimiento y gestión de los servicios públicos municipales					13,820,119.56	0.00	0.00	13,820,119.56	0.00	3,234,816.40	3,234,816.40	23%	10,585,303.16	83%
12(S)	12	00									N/A					13,820,119.56	0.00	0.00	13,820,119.56	0.00	3,234,816.40	3,234,816.40	23%	10,585,303.16	83%
12(S)	12	00	0001								Servicios de ornato, embellecimiento y conservación de plazas,					121,000.00	0.00	0.00	121,000.00	0.00	33,550.00	33,550.00	28%	87,450.00	83%
12(S)	12	00	0001			2					GASTOS					121,000.00	0.00	0.00	121,000.00	0.00	33,550.00	33,550.00	28%	87,450.00	83%
12(S)	12	00	0001			2	3				MATERIALES Y SUMINISTROS					121,000.00	0.00	0.00	121,000.00	0.00	33,550.00	33,550.00	28%	87,450.00	83%
12(S)	12	00	0001			2	3	2			TEXTILES Y VESTUARIOS					90,000.00	0.00	0.00	90,000.00	0.00	33,550.00	33,550.00	37%	56,450.00	83%
12(S)	12	00	0001			2	3	2	3		Prendas y accesorios de vestir					90,000.00	0.00	0.00	90,000.00	0.00	33,550.00	33,550.00	37%	56,450.00	83%
12(S)	12	00	0001			2	3	2	3	01	Prendas y accesorios de vestir	3.2.99	20	1955	100	90,000.00	0.00	0.00	90,000.00	0.00	33,550.00	33,550.00	37%	56,450.00	83%
12(S)	12	00	0001			2	3	5			CUERO, CAUCHO Y PLÁSTICO					31,000.00	0.00	0.00	31,000.00	0.00	0.00	0.00	0%	31,000.00	83%
12(S)	12	00	0001			2	3	5	5		Plástico					31,000.00	0.00	0.00	31,000.00	0.00	0.00	0.00	0%	31,000.00	83%
12(S)	12	00	0001			2	3	5	5	01	Plástico	3.2.99	30	9999	102	31,000.00	0.00	0.00	31,000.00	0.00	0.00	0.00	0%	31,000.00	83%
12(S)	12	00	0002								Administración y reparación de unidades motorizadas					9,947,178.99	0.00	0.00	9,947,178.99	0.00	2,258,123.33	2,258,123.33	23%	7,689,055.66	83%
12(S)	12	00	0002													9,947,178.99	0.00	0.00	9,947,178.99	0.00	2,258,123.33	2,258,123.33	23%	7,689,055.66	83%
12(S)	12	00	0002			2					GASTOS					9,947,178.99	0.00	0.00	9,947,178.99	0.00	2,258,123.33	2,258,123.33	23%	7,689,055.66	83%
12(S)	12	00	0002			2	1				REMUNERACIONES Y CONTRIBUCIONES					9,936,555.00	0.00	0.00	9,936,555.00	0.00	2,258,123.33	2,258,123.33	23%	7,678,431.67	83%
12(S)	12	00	0002			2	1	1			REMUNERACIONES					9,658,135.00	0.00	0.00	9,658,135.00	0.00	2,253,123.33	2,253,123.33	23%	7,405,011.67	83%
12(S)	12	00	0002			2	1	1	1		Remuneraciones al personal fijo					8,898,960.00	0.00	0.00	8,898,960.00	0.00	2,228,123.33	2,228,123.33	25%	6,670,836.67	83%
12(S)	12	00	0002			2	1	1	1	01	Sueldos empleados fijos	1.1.02	20	1955	100	1,803,360.00	0.00	0.00	1,803,360.00	0.00	346,897.70	346,897.70	19%	1,456,462.30	83%
12(S)	12	00	0002			2	1	1	1	01	Sueldos empleados fijos	3.2.02	20	1955	100	5,655,412.95	0.00	0.00	5,655,412.95	0.00	1,837,309.52	1,837,309.52	32%	3,818,103.43	83%
12(S)	12	00	0002			2	1	1	1	01	Sueldos empleados fijos	3.2.02	30	9996	102	1,440,187.05	0.00	0.00	1,440,187.05	0.00	43,916.11	43,916.11	3%	1,396,270.94	83%
12(S)	12	00	0002			2	1	1	4	01	Sueldo anual no. 13					579,175.00	0.00	0.00	579,175.00	0.00	0.00	0.00	0%	579,175.00	83%
12(S)	12	00	0002			2	1	1	5	01	Sueldo Anual No. 13	3.2.02	20	1955	100	579,175.00	0.00	0.00	579,175.00	0.00	0.00	0.00	0%	579,175.00	83%
12(S)	12	00	0002			2	1	1	5	03	Prestaciones económicas					180,000.00	0.00	0.00	180,000.00	0.00	25,000.00	25,000.00	14%	155,000.00	83%
12(S)	12	00	0002			2	1	5	5	03	Prestación laboral por devinculación	1.1.02	30	9996	102	180,000.00	0.00	0.00	180,000.00	0.00	25,000.00	25,000.00	14%	155,000.00	83%
12(S)	12	00	0002			2	1	5	5		CONTRIBUCIONES A LA SEGURIDAD SOCIAL					278,420.00	0.00	0.00	278,420.00	0.00	5,000.00	5,000.00	2%	273,420.00	83%
12(S)	12	00	0002			2	1	5	1		Contribuciones al seguro de salud					128,892.00	0.00	0.00	128,892.00	0.00	0.00	0.00	0%	128,892.00	83%
12(S)	12	00	0002			2	1	5	1	01	Contribuciones al seguro de salud	3.2.02	30	9995	102	128,892.00	0.00	0.00	128,892.00	0.00	0.00	0.00	0%	128,892.00	83%
12(S)	12	00	0002			2	1	5	2		Contribuciones al seguro de pensiones					129,476.00	0.00	0.00	129,476.00	0.00	0.00	0.00	0%	129,476.00	83%
12(S)	12	00	0002			2	1	5	2	01	Contribuciones al seguro de pensiones	3.2.02	30	9995	102	129,476.00	0.00	0.00	129,476.00	0.00	0.00	0.00	0%	129,476.00	83%
12(S)	12	00	0002			2	1	5	3		Contribuciones al seguro de riesgo laboral					20,052.00	0.00	0.00	20,052.00	0.00	5,000.00	5,000.00	25%	15,052.00	83%
12(S)	12	00	0002			2	1	5	3	01	Contribuciones al seguro de riesgo laboral	3.2.02	30	9995	102	20,052.00	0.00	0.00	20,052.00	0.00	5,000.00	5,000.00	25%	15,052.00	83%
12(S)	12	00	0002			2	3				MATERIALES Y SUMINISTROS					10,623.99	0.00	0.00	10,623.99	0.00	0.00	0.00	0%	10,623.99	83%
12(S)	12	00	0002			2	3	5			CUERO, CAUCHO Y PLÁSTICO					10,623.99	0.00	0.00	10,623.99	0.00	0.00	0.00	0%	10,623.99	83%
12(S)	12	00	0002			2	3	5	3		Llantas y neumáticos					10,623.99	0.00	0.00	10,623.99	0.00	0.00	0.00	0%	10,623.99	83%
12(S)	12	00	0002			2	3	5	3	01	Llantas y neumáticos	1.1.02	30	9998	102	10,623.99	0.00	0.00	10,623.99	0.00	0.00	0.00	0%	10,623.99	83%
12(S)	12	00	0003								Servicio de recolección, transferencia y disposición final de					3,751,940.57	0.00	0.00	3,751,940.57	0.00	943,143.07	943,143.07	25%	2,808,797.50	83%
12(S)	12	00	0003													3,751,940.57	0.00	0.00	3,751,940.57	0.00	943,143.07	943,143.07	25%	2,808,797.50	83%
12(S)	12	00	0003			2					GASTOS					3,751,940.57	0.00	0.00	3,751,940.57	0.00	943,143.07	943,143.07	25%	2,808,797.50	83%
12(S)	12	00	0003			2	1				REMUNERACIONES Y CONTRIBUCIONES					3,751,940.57	0.00	0.00	3,751,940.57	0.00	943,143.07	943,143.07	25%	2,808,797.50	83%
12(S)	12	00	0003			2	1	1			REMUNERACIONES					3,392,326.00	0.00	0.00	3,392,326.00	0.00	827,988.99	827,988.99	24%	2,564,337.01	83%
12(S)	12	00	0003			2	1	1	1		Remuneraciones al personal fijo					2,993,580.00	0.00	0.00	2,993,580.00	0.00	827,988.99	827,988.99	28%</		

MINISTERIO DE HACIENDA
CENTRALIZACIÓN DE LA INFORMACIÓN FINANCIERA DEL ESTADO
EJECUCIÓN DE LOS GASTOS Y APLICACIONES FINANCIERAS POR DESTINO DE FONDOS Y ESTRUCTURA
CORRESPONDIENTE AL TRIMESTRE 1 (ENERO-MARZO) DEL AÑO 2025

FORM. EP-04

CODIGO DEL CAPITULO: 7121

DENOMINACION: AYUNTAMIENTO MUNICIPAL DE SAN JOSÉ DE OCOA

DESTINO DE FONDO: SERVICIO

ESTADO: Aprobado

ESTADO CIERRE: ABIERTO

DESTINO DE FONDO	Estructura				ccoligo BNP	Clasificador de Gasto						FUNCIÓN	FUENTE FINANCIAMIENTO	FUENTE ESPECIFICA	ORGANISMO FINANCIADOR	Presupuesto				Devengado											
	Partida no Asignada a Programa	PROGRAMA	PROYECTO	ACTIVIDAD/OBRA		TIPO	CONCEPTO	CUENTA	SUBCUENTA	AJUXILIAR	DENOMINACION DEL GASTO					Original	Modificaciones Anteriores	Modificación Trimestral	Vigente	Acumulado Anterior	Trimestre	A la fecha	% Devengado a la fecha	Balance Disponible Trimestral	% Balance Disponible						
																										1	2	3	4	5	6
12(S)	17	00	0001		2	1	5	2		01	Contribuciones al seguro de pensiones	2.1.01	30	9995	102	13,024.00	0.00	0.00	13,024.00	0.00	0.00	0.00	0.00	0.00	0.00	0.00	0.00	0.00	0.00	13,024.00	83%
12(S)	17	00	0001		2	1	5	3			Contribuciones al seguro de pensiones					13,024.00	0.00	0.00	13,024.00	0.00	0.00	0.00	0.00	0.00	0.00	0.00	0.00	0.00	13,024.00	83%	
12(S)	17	00	0001		2	1	5	3		01	Contribuciones al seguro de riesgo laboral					1,871.00	0.00	0.00	1,871.00	0.00	0.00	0.00	0.00	0.00	0.00	0.00	0.00	0.00	1,871.00	83%	
12(S)	17	00	0001		2	1	5	3		01	Contribuciones al seguro de riesgo laboral	2.1.01	30	9995	102	1,871.00	0.00	0.00	1,871.00	0.00	0.00	0.00	0.00	0.00	0.00	0.00	0.00	0.00	1,871.00	83%	
12(S)	17	00	0005								Seguridad y vigilancia de los espacios públicos					0.00	0.00	0.00	0.00	0.00	0.00	0.00	0.00	0.00	0.00	0.00	0.00	0.00	0.00	0.00	83%
12(S)	17	00	0005		2						1,349,093.20					1,349,093.20	0.00	0.00	1,349,093.20	0.00	0.00	0.00	0.00	0.00	0.00	0.00	0.00	0.00	1,349,093.20	83%	
12(S)	17	00	0005		2	1					1,349,093.20					1,349,093.20	0.00	0.00	1,349,093.20	0.00	0.00	0.00	0.00	0.00	0.00	0.00	0.00	0.00	1,349,093.20	83%	
12(S)	17	00	0005		2	1	1				1,349,093.20					1,349,093.20	0.00	0.00	1,349,093.20	0.00	0.00	0.00	0.00	0.00	0.00	0.00	0.00	0.00	1,349,093.20	83%	
12(S)	17	00	0005		2	1	1	1			1,83,000.00					1,83,000.00	0.00	0.00	1,83,000.00	0.00	0.00	0.00	0.00	0.00	0.00	0.00	0.00	0.00	1,83,000.00	83%	
12(S)	17	00	0005		2	1	1	1		01	Remuneraciones al personal fijo	1.4.01	20	1955	100	1,092,000.00	0.00	0.00	1,092,000.00	0.00	0.00	0.00	0.00	0.00	0.00	0.00	0.00	0.00	0.00	1,092,000.00	83%
12(S)	17	00	0005		2	1	1	1		01	Sueldos empleados fijos	1.4.01	20	1955	100	625,787.60	0.00	0.00	625,787.60	0.00	0.00	0.00	0.00	0.00	0.00	0.00	0.00	0.00	0.00	625,787.60	83%
12(S)	17	00	0005		2	1	1	1		01	Sueldos empleados fijos	1.4.01	30	9996	102	466,212.40	0.00	0.00	466,212.40	0.00	0.00	0.00	0.00	0.00	0.00	0.00	0.00	0.00	0.00	466,212.40	83%
12(S)	17	00	0005		2	1	1	4		01	Sueldo Anual No. 13	1.4.01	20	1955	100	91,000.00	0.00	0.00	91,000.00	0.00	0.00	0.00	0.00	0.00	0.00	0.00	0.00	0.00	91,000.00	83%	
12(S)	17	00	0005		2	1	1	4		01	Sueldo Anual No. 13	1.4.01	30	9996	102	91,000.00	0.00	0.00	91,000.00	0.00	0.00	0.00	0.00	0.00	0.00	0.00	0.00	0.00	91,000.00	83%	
12(S)	17	00	0005		2	1	5				CONTRIBUCIONES A LA SEGURIDAD SOCIAL					91,000.00	0.00	0.00	91,000.00	0.00	0.00	0.00	0.00	0.00	0.00	0.00	0.00	0.00	91,000.00	83%	
12(S)	17	00	0005		2	1	5	1			Contribuciones al seguro de salud	1.4.01	30	9995	102	166,093.20	0.00	0.00	166,093.20	0.00	0.00	0.00	0.00	0.00	0.00	0.00	0.00	0.00	166,093.20	83%	
12(S)	17	00	0005		2	1	5	1		01	Contribuciones al seguro de salud	1.4.01	30	9995	102	77,422.80	0.00	0.00	77,422.80	0.00	0.00	0.00	0.00	0.00	0.00	0.00	0.00	0.00	77,422.80	83%	
12(S)	17	00	0005		2	1	5	2			Contribuciones al seguro de pensiones	1.4.01	30	9995	102	77,422.80	0.00	0.00	77,422.80	0.00	0.00	0.00	0.00	0.00	0.00	0.00	0.00	0.00	77,422.80	83%	
12(S)	17	00	0005		2	1	5	2		01	Contribuciones al seguro de pensiones	1.4.01	30	9995	102	77,532.00	0.00	0.00	77,532.00	0.00	0.00	0.00	0.00	0.00	0.00	0.00	0.00	0.00	77,532.00	83%	
12(S)	17	00	0005		2	1	5	3			Contribuciones al seguro de riesgo laboral	1.4.01	30	9998	102	77,532.00	0.00	0.00	77,532.00	0.00	0.00	0.00	0.00	0.00	0.00	0.00	0.00	0.00	0.00	77,532.00	83%
12(S)	17	00	0005		2	1	5	3		01	Contribuciones al seguro de riesgo laboral	1.4.01	30	9998	102	11,138.40	0.00	0.00	11,138.40	0.00	0.00	0.00	0.00	0.00	0.00	0.00	0.00	0.00	11,138.40	83%	
12(S)	98										Administración de contribuciones especiales	1.4.01	30	9998	102	11,138.40	0.00	0.00	11,138.40	0.00	0.00	0.00	0.00	0.00	0.00	0.00	0.00	0.00	11,138.40	83%	
12(S)	98	00									N/A					420,000.00	0.00	0.00	420,000.00	0.00	0.00	0.00	0.00	0.00	0.00	0.00	0.00	0.00	420,000.00	83%	
12(S)	98	00	0000								Administración de contribuciones especiales					420,000.00	0.00	0.00	420,000.00	0.00	0.00	0.00	0.00	0.00	0.00	0.00	0.00	0.00	420,000.00	83%	
12(S)	98	00	0000								Administración de contribuciones especiales					420,000.00	0.00	0.00	420,000.00	0.00	0.00	0.00	0.00	0.00	0.00	0.00	0.00	0.00	420,000.00	83%	
12(S)	98	00	0000		2						GASTOS					420,000.00	0.00	0.00	420,000.00	0.00	0.00	0.00	0.00	0.00	0.00	0.00	0.00	0.00	420,000.00	83%	
12(S)	98	00	0000		2	4					TRANSFERENCIAS CORRIENTES					420,000.00	0.00	0.00	420,000.00	0.00	0.00	0.00	0.00	0.00	0.00	0.00	0.00	0.00	420,000.00	83%	
12(S)	98	00	0000		2	4	1				TRANSFERENCIAS CORRIENTES AL SECTOR PRIVADO					420,000.00	0.00	0.00	420,000.00	0.00	0.00	0.00	0.00	0.00	0.00	0.00	0.00	0.00	420,000.00	83%	
12(S)	98	00	0000		2	4	1	6			Transferencias corrientes a asociaciones sin fines de lucro y					420,000.00	0.00	0.00	420,000.00	0.00	0.00	0.00	0.00	0.00	0.00	0.00	0.00	0.00	420,000.00	83%	
12(S)	98	00	0000		2	4	1	6		01	Transferencias corrientes programadas a asociaciones sin fines de	4.1.02	20	1955	100	420,000.00	0.00	0.00	420,000.00	0.00	0.00	0.00	0.00	0.00	0.00	0.00	0.00	0.00	420,000.00	83%	
312(S)	96										SERVICIO					761,000.00	0.00	0.00	761,000.00	0.00	0.00	0.00	0.00	0.00	0.00	0.00	0.00	0.00	0.00	761,000.00	83%
312(S)	96	00									Deuda Pública y otras operaciones financieras					761,000.00	0.00	0.00	761,000.00	0.00	0.00	0.00	0.00	0.00	0.00	0.00	0.00	0.00	0.00	761,000.00	46%
312(S)	96	00	0001								N/A					761,000.00	0.00	0.00	761,000.00	0.00	0.00	0.00	0.00	0.00	0.00	0.00	0.00	0.00	761,000.00	46%	
312(S)	96	00	0001								Amortizaciones de préstamos					761,000.00	0.00	0.00	761,000.00	0.00	0.00	0.00	0.00	0.00	0.00	0.00	0.00	0.00	761,000.00	46%	
312(S)	96	00	0001		4						Aplicaciones financieras					761,000.00	0.00	0.00	761,000.00	0.00	0.00	0.00	0.00	0.00	0.00	0.00	0.00	0.00	761,000.00	46%	
312(S)	96	00	0001		4	2					Disminución de pasivos					761,000.00	0.00	0.00	761,000.00	0.00	0.00	0.00	0.00	0.00	0.00	0.00	0.00	0.00	761,000.00	46%	
312(S)	96	00	0001		4	2	1				Disminución de pasivos corrientes					761,000.00	0.00	0.00	761,000.00	0.00	0.00	0.00	0.00	0.00	0.00	0.00	0.00	0.00	761,000.00	46%	
312(S)	96	00	0001		4	2	1	1			Disminución de cuentas por pagar internas de corto plazo					761,000.00	0.00	0.00	761,000.00	0.00	0.00	0.00	0.00	0.00	0.00	0.00	0.00	0.00	761,000.00	46%	
312(S)	96	00	0001		4	2	1	1		01	Disminución de cuentas por pagar internas de corto plazo	0.																			

MINISTERIO DE HACIENDA
CENTRALIZACIÓN DE LA INFORMACIÓN FINANCIERA DEL ESTADO
EJECUCIÓN DE LOS GASTOS Y APLICACIONES FINANCIERAS POR DESTINO DE FONDOS Y ESTRUCTURA
CORRESPONDIENTE AL TRIMESTRE 1 (ENERO-MARZO) DEL AÑO 2025

FORM. EP-04

CODIGO DEL CAPITULO: 7121

DENOMINACION: AYUNTAMIENTO MUNICIPAL DE SAN JOSÉ DE OCOA

DESTINO DE FONDO: INVERSION

ESTADO: Aprobado

ESTADO CIERRE: ABIERTO

DESTINO DE FONDO	Estructura					Clasificador de Gasto						FUNCIÓN	FUENTE FINANCIAMIENTO	FUENTE ESPECIFICA	ORGANISMO FINANCIADOR	Presupuesto				Devengado					
	Partida no Asignada a Programa	PROGRAMA	PROYECTO	ACTIVIDAD/OBRA	CODIGO SNIP	TIPO	CONCEPTO	CUENTA	SUBCUENTA	AJUDICIAL	DENOMINACION DEL GASTO					Original	Modificaciones Anteriores	Modificación Trimestral	Vigente	Acumulado Anterior	Trimestre	A la fecha	% Devengado a la fecha	Balance Disponible Trimestral	% Balance Disponible
22(1)	11	02	0051		2	7	2	4	01	Infraestructura terrestre y obras anexas	2.6.01	30	9998	102	500,000.00	0.00	0.00	500,000.00	0.00	420,500.00	420,500.00	84%	79,500.00	100%	
22(1)	11	02	0052							RECONSTRUCCION DE ACERAS Y CONTENES BARRIO SAN					0.00	0.00	0.00	684,051.00	0.00	136,521.60	136,521.60	20%	547,529.40	100%	
22(1)	11	02	0052							GASTOS					0.00	0.00	0.00	684,051.00	0.00	136,521.60	136,521.60	20%	547,529.40	100%	
22(1)	11	02	0052		2	7				OBRAS					0.00	0.00	0.00	684,051.00	0.00	136,521.60	136,521.60	20%	547,529.40	100%	
22(1)	11	02	0052		2	7	2			INFRAESTRUCTURA					0.00	0.00	0.00	684,051.00	0.00	136,521.60	136,521.60	20%	547,529.40	100%	
22(1)	11	02	0052		2	7	2	4		Infraestructura terrestre y obras anexas					0.00	0.00	0.00	684,051.00	0.00	136,521.60	136,521.60	20%	547,529.40	100%	
22(1)	11	02	0052		2	7	2	4	01	Infraestructura terrestre y obras anexas	2.6.01	20	1955	100	684,000.00	0.00	0.00	684,000.00	0.00	136,521.60	136,521.60	20%	547,529.40	100%	
22(1)	11	02	0052		2	7	2	4	01	Infraestructura terrestre y obras anexas	2.6.01	30	9996	102	51.00	0.00	0.00	51.00	0.00	136,521.60	136,521.60	20%	547,478.40	100%	
22(1)	11	02	0053							RECONSTRUCCION DE ACERAS Y CONTENES SECTOR PUEBLO					0.00	0.00	0.00	1,000,000.00	0.00	0.00	0.00	0%	1,000,000.00	100%	
22(1)	11	02	0053							GASTOS					0.00	0.00	0.00	1,000,000.00	0.00	0.00	0.00	0%	1,000,000.00	100%	
22(1)	11	02	0053		2	7				OBRAS					0.00	0.00	0.00	1,000,000.00	0.00	0.00	0.00	0%	1,000,000.00	100%	
22(1)	11	02	0053		2	7	2			INFRAESTRUCTURA					0.00	0.00	0.00	1,000,000.00	0.00	0.00	0.00	0%	1,000,000.00	100%	
22(1)	11	02	0053		2	7	2	4		Infraestructura terrestre y obras anexas					0.00	0.00	0.00	1,000,000.00	0.00	0.00	0.00	0%	1,000,000.00	100%	
22(1)	11	02	0053		2	7	2	4	01	Infraestructura terrestre y obras anexas	2.6.01	20	1955	100	1,000,000.00	0.00	0.00	1,000,000.00	0.00	0.00	0.00	0%	1,000,000.00	100%	
22(1)	11	02	0054							RECONSTRUCCION ACERAS Y CONTENES CARRETERA PADRE					0.00	0.00	0.00	2,700,000.00	0.00	0.00	0.00	0%	2,700,000.00	100%	
22(1)	11	02	0054							GASTOS					0.00	0.00	0.00	2,700,000.00	0.00	539,887.80	539,887.80	20%	2,160,112.20	100%	
22(1)	11	02	0054		2	7				OBRAS					0.00	0.00	0.00	2,700,000.00	0.00	539,887.80	539,887.80	20%	2,160,112.20	100%	
22(1)	11	02	0054		2	7	2			INFRAESTRUCTURA					0.00	0.00	0.00	2,700,000.00	0.00	539,887.80	539,887.80	20%	2,160,112.20	100%	
22(1)	11	02	0054		2	7	2	4		Infraestructura terrestre y obras anexas					0.00	0.00	0.00	2,700,000.00	0.00	539,887.80	539,887.80	20%	2,160,112.20	100%	
22(1)	11	02	0054		2	7	2	4	01	Infraestructura terrestre y obras anexas	2.6.01	20	1955	100	2,700,000.00	0.00	0.00	2,700,000.00	0.00	539,887.80	539,887.80	20%	2,160,112.20	100%	
22(1)	11	02	0054		2	7	2	4	01	Infraestructura terrestre y obras anexas	2.6.01	30	9996	102	1,894,751.65	0.00	0.00	1,894,751.65	0.00	539,887.80	539,887.80	28%	1,354,863.85	100%	
22(1)	11	02	0055							REPARACION Y INSTALACION SEMAFORO EN LA CIUDAD					0.00	0.00	0.00	805,248.35	0.00	0.00	0.00	0%	805,248.35	100%	
22(1)	11	02	0055							GASTOS					0.00	0.00	0.00	201,000.00	0.00	0.00	0.00	0%	201,000.00	100%	
22(1)	11	02	0055		2	7				OBRAS					0.00	0.00	0.00	201,000.00	0.00	0.00	0.00	0%	201,000.00	100%	
22(1)	11	02	0055		2	7	2			INFRAESTRUCTURA					0.00	0.00	0.00	201,000.00	0.00	0.00	0.00	0%	201,000.00	100%	
22(1)	11	02	0055		2	7	2	4		Infraestructura terrestre y obras anexas					0.00	0.00	0.00	201,000.00	0.00	0.00	0.00	0%	201,000.00	100%	
22(1)	11	02	0055		2	7	2	4	01	Infraestructura terrestre y obras anexas	2.6.01	30	9998	102	200,000.00	0.00	0.00	200,000.00	0.00	0.00	0.00	0%	201,000.00	100%	
22(1)	11	02	0055		2	7	2	4	01	Infraestructura terrestre y obras anexas	2.6.01	20	1955	100	1,000.00	0.00	0.00	1,000.00	0.00	0.00	0.00	0%	200,000.00	100%	
22(1)	11	07								Construcción de viviendas					0.00	0.00	0.00	800,000.00	0.00	0.00	0.00	0%	1,000.00	100%	
22(1)	11	07	0051							REPARACIONES DE VIVIENDA Y LETRINAS					0.00	0.00	0.00	800,000.00	0.00	301,800.00	301,800.00	38%	498,200.00	100%	
22(1)	11	07	0051							GASTOS					0.00	0.00	0.00	800,000.00	0.00	301,800.00	301,800.00	38%	498,200.00	100%	
22(1)	11	07	0051		2	7				OBRAS					0.00	0.00	0.00	800,000.00	0.00	301,800.00	301,800.00	38%	498,200.00	100%	
22(1)	11	07	0051		2	7	1			OBRAS EN EDIFICACIONES					0.00	0.00	0.00	800,000.00	0.00	301,800.00	301,800.00	38%	498,200.00	100%	
22(1)	11	07	0051		2	7	1	1		Obras para edificación residencial (viviendas)					0.00	0.00	0.00	800,000.00	0.00	301,800.00	301,800.00	38%	498,200.00	100%	
22(1)	11	07	0051		2	7	1	1	01	Obras para edificación residencial (viviendas)					0.00	0.00	0.00	800,000.00	0.00	301,800.00	301,800.00	38%	498,200.00	100%	
22(1)	12	04								Fortalecimiento y gestión de los servicios públicos municipales	4.1.01	20	1955	100	800,000.00	0.00	0.00	800,000.00	0.00	301,800.00	301,800.00	38%	498,200.00	100%	
22(1)	12	04	0051							Reparación de instalaciones recreativas					0.00	0.00	0.00	4,330,967.80	0.00	600,000.00	600,000.00	14%	3,730,967.80	100%	
22(1)	12	04	0051							CONSTRUCCION MIRADOR ENTRADA EL LIMON					0.00	0.00	0.00	4,330,967.80	0.00	600,000.00	600,000.00	14%	3,730,967.80	100%	
22(1)	12	04	0051							GASTOS					0.00	0.00	0.00	2,108,008.49	0.00	0.00	0.00	0%	2,108,008.49	100%	
22(1)	12	04	0051		2	7				OBRAS					0.00	0.00	0.00	2,108,008.49	0.00	0.00	0.00	0%	2,108,008.49	100%	
22(1)	12	04	0051		2	7	2			INFRAESTRUCTURA					0.00	0.00	0.00	2,108,008.49	0.00	0.00	0.00	0%	2,108,008.49	100%	
22(1)	12	04	0051		2	7	2	7		Obras urbanísticas					0.00	0.00	0.00	2,108,008.49	0.00	0.00	0.00	0%	2,108,008.49	100%	
22(1)	12	04	0051		2	7	2	7	01	Obras urbanísticas	4.3.02	20	1955	100	2,108,008.49	0.00	0.00	2,108,008.49	0.00	0.00	0.00	0%	2,108,008.49	100%	

ELABORADOR POR



REVISADO POR

ALCALDÍA DEL MUNICIPIO DE SAN JOSÉ DE OCOA
GESTIÓN 2024-2028
AUTORIZADO POR
NUEVAS ACCIONES, "A TRABAJAR"

MINISTERIO DE HACIENDA
CENTRALIZACIÓN DE LA INFORMACIÓN FINANCIERA DEL ESTADO
EJECUCIÓN DE LOS GASTOS Y APLICACIONES FINANCIERAS POR DESTINO DE FONDOS Y ESTRUCTURA
CORRESPONDIENTE AL TRIMESTRE 1 (ENERO-MARZO) DEL AÑO 2025

FORM. EP-04

CODIGO DEL CAPITULO: 7121

DENOMINACION: AYUNTAMIENTO MUNICIPAL DE SAN JOSÉ DE OCOA

DESTINO DE FONDO: INVERSION

ESTADO: Aprobado

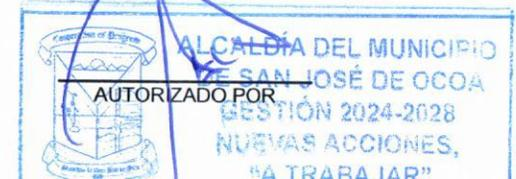
ESTADO CIERRE: ABIERTO

DESTINO DE FONDO	Estructura				codigo snip	Clasificador de Gasto						FUNCIÓN	FUENTE FINANCIAMIENTO	FUENTE ESPECIFICA	ORGANISMO FINANCIADOR	Presupuesto				Devengado							
	Partida no Asignada a Programa	PROGRAMA	PROYECTO	ACTIVIDAD/OBRA		TIPO	CONCEPTO	CUENTA	SUBCUENTA	AJUDAR	DENOMINACION DEL GASTO					Original	Modificaciones Anteriores	Modificación Trimestral	Vigente	Acumulado Anterior	Trimestre	A la fecha	% Devengado a la fecha	Balance Disponible Trimestral	% Balance Disponible		
																										1	2
22(0)	12	04	0052							REPARACION Y CONSTRUCCION DE AREAS INFATILES				540,000.00	0.00	0.00	540,000.00	0.00	0.00	0.00	540,000.00	0.00	0.00	0.00	0%	540,000.00	100%
22(0)	12	04	0052		2					GASTOS				540,000.00	0.00	0.00	540,000.00	0.00	0.00	0.00	540,000.00	0.00	0.00	0.00	0%	540,000.00	100%
22(0)	12	04	0052		2	7				OBRAS				540,000.00	0.00	0.00	540,000.00	0.00	0.00	0.00	540,000.00	0.00	0.00	0.00	0%	540,000.00	100%
22(0)	12	04	0052		2	7	2			INFRAESTRUCTURA				540,000.00	0.00	0.00	540,000.00	0.00	0.00	0.00	540,000.00	0.00	0.00	0.00	0%	540,000.00	100%
22(0)	12	04	0052		2	7	2	7		Obras urbanísticas				540,000.00	0.00	0.00	540,000.00	0.00	0.00	0.00	540,000.00	0.00	0.00	0.00	0%	540,000.00	100%
22(0)	12	04	0052		2	7	2	7	01	Obras urbanísticas	4.3.02	30	9998	240,000.00	0.00	0.00	240,000.00	0.00	0.00	0.00	240,000.00	0.00	0.00	0.00	0%	240,000.00	100%
22(0)	12	04	0052		2	7	2	7	01	Obras urbanísticas	4.3.02	20	1955	300,000.00	0.00	0.00	300,000.00	0.00	0.00	0.00	300,000.00	0.00	0.00	0.00	0%	300,000.00	100%
22(0)	12	04	0053							REPARACION MANTENIMIENTO PARQUES Y PLAZAS				1,682,959.31	0.00	0.00	1,682,959.31	0.00	600,000.00	600,000.00	36%	1,082,959.31	100%				
22(0)	12	04	0053		2					GASTOS				1,682,959.31	0.00	0.00	1,682,959.31	0.00	600,000.00	600,000.00	36%	1,082,959.31	100%				
22(0)	12	04	0053		2	7				OBRAS				1,682,959.31	0.00	0.00	1,682,959.31	0.00	600,000.00	600,000.00	36%	1,082,959.31	100%				
22(0)	12	04	0053		2	7	2			INFRAESTRUCTURA				1,682,959.31	0.00	0.00	1,682,959.31	0.00	600,000.00	600,000.00	36%	1,082,959.31	100%				
22(0)	12	04	0053		2	7	2	7		Obras urbanísticas				1,682,959.31	0.00	0.00	1,682,959.31	0.00	600,000.00	600,000.00	36%	1,082,959.31	100%				
22(0)	12	04	0053		2	7	2	7	01	Obras urbanísticas	4.3.02	20	1955	1,682,959.31	0.00	0.00	1,682,959.31	0.00	600,000.00	600,000.00	36%	1,082,959.31	100%				
22(0)	14									Gestión y administración de los servicios funerarios				462,000.00	0.00	0.00	462,000.00	0.00	0.00	0.00	0.00	0.00	0.00	0%	462,000.00	100%	
22(0)	14	02								Reparación en cementerios				462,000.00	0.00	0.00	462,000.00	0.00	0.00	0.00	0.00	0.00	0.00	0%	462,000.00	100%	
22(0)	14	02	0051							REPARACION Y MANTENIMIENTO DE LOS CEMENTERIOS				462,000.00	0.00	0.00	462,000.00	0.00	0.00	0.00	0.00	0.00	0.00	0%	462,000.00	100%	
22(0)	14	02	0051		2					GASTOS				462,000.00	0.00	0.00	462,000.00	0.00	0.00	0.00	0.00	0.00	0.00	0%	462,000.00	100%	
22(0)	14	02	0051		2	7				OBRAS				462,000.00	0.00	0.00	462,000.00	0.00	0.00	0.00	0.00	0.00	0.00	0%	462,000.00	100%	
22(0)	14	02	0051		2	7	2			INFRAESTRUCTURA				462,000.00	0.00	0.00	462,000.00	0.00	0.00	0.00	0.00	0.00	0.00	0%	462,000.00	100%	
22(0)	14	02	0051		2	7	2	8		Obras en cementerios				462,000.00	0.00	0.00	462,000.00	0.00	0.00	0.00	0.00	0.00	0.00	0%	462,000.00	100%	
22(0)	14	02	0051		2	7	2	8	01	Obras en cementerios	4.3.05	30	9995	462,000.00	0.00	0.00	462,000.00	0.00	0.00	0.00	0.00	0.00	0.00	0%	462,000.00	100%	
23(0)										INVERSION				9,995,000.00	0.00	0.00	9,995,000.00	0.00	2,180,913.21	2,180,913.21	22%	7,814,086.79	78%				
23(0)	01									Actividades Centrales				300,000.00	0.00	0.00	300,000.00	0.00	15,000.00	15,000.00	5%	285,000.00	78%				
23(0)	01	00								N/A				300,000.00	0.00	0.00	300,000.00	0.00	15,000.00	15,000.00	5%	285,000.00	78%				
23(0)	01	00	0002							Gestión administrativa y financiera				300,000.00	0.00	0.00	300,000.00	0.00	15,000.00	15,000.00	5%	285,000.00	78%				
23(0)	01	00	0002		2					GASTOS				300,000.00	0.00	0.00	300,000.00	0.00	15,000.00	15,000.00	5%	285,000.00	79%				
23(0)	01	00	0002		2	3				MATERIALES Y SUMINISTROS				300,000.00	0.00	0.00	300,000.00	0.00	15,000.00	15,000.00	5%	285,000.00	79%				
23(0)	01	00	0002		2	3	6			PRODUCTOS DE MINERALES, METÁLICOS Y NO METÁLICOS				300,000.00	0.00	0.00	300,000.00	0.00	15,000.00	15,000.00	5%	285,000.00	79%				
23(0)	01	00	0002		2	3	6	1		Productos de cemento, cal, asbesto, yeso y arcilla				300,000.00	0.00	0.00	300,000.00	0.00	15,000.00	15,000.00	5%	285,000.00	79%				
23(0)	01	00	0002		2	3	6	1	02	Productos de cal	1.1.02	20	1955	300,000.00	0.00	0.00	300,000.00	0.00	15,000.00	15,000.00	5%	285,000.00	79%				
23(0)	12									Fortalecimiento y gestión de los servicios públicos municipales				9,695,000.00	0.00	0.00	9,695,000.00	0.00	2,165,913.21	2,165,913.21	22%	7,529,086.79	78%				
23(0)	12	00								N/A				9,695,000.00	0.00	0.00	9,695,000.00	0.00	2,165,913.21	2,165,913.21	22%	7,529,086.79	78%				
23(0)	12	00	0001							Servicios de ornato, embellecimiento y conservación de plazas,				295,000.00	0.00	0.00	295,000.00	0.00	50,186.02	50,186.02	17%	244,813.98	79%				
23(0)	12	00	0001		2					GASTOS				295,000.00	0.00	0.00	295,000.00	0.00	50,186.02	50,186.02	17%	244,813.98	79%				
23(0)	12	00	0001		2	3				MATERIALES Y SUMINISTROS				295,000.00	0.00	0.00	295,000.00	0.00	50,186.02	50,186.02	17%	244,813.98	79%				
23(0)	12	00	0001		2	3	7			COMBUSTIBLES, LUBRICANTES, PRODUCTOS QUÍMICOS Y				295,000.00	0.00	0.00	295,000.00	0.00	50,186.02	50,186.02	17%	244,813.98	79%				
23(0)	12	00	0001		2	3	7	2		Productos químicos y conexos				295,000.00	0.00	0.00	295,000.00	0.00	50,186.02	50,186.02	17%	244,813.98	79%				
23(0)	12	00	0001		2	3	7	2	06	Pinturas, lacas, barnices, diluyentes y absorbentes para pinturas	3.2.99	20	1955	295,000.00	0.00	0.00	295,000.00	0.00	50,186.02	50,186.02	17%	244,813.98	79%				
23(0)	12	00	0002							Administración y reparación de unidades motorizadas				3,700,000.00	0.00	0.00	3,700,000.00	0.00	895,912.43	895,912.43	24%	2,804,087.57	79%				
23(0)	12	00	0002		2					GASTOS				3,700,000.00	0.00	0.00	3,700,000.00	0.00	895,912.43	895,912.43	24%	2,804,087.57	79%				
23(0)	12	00	0002		2	2				CONTRATACIÓN DE SERVICIOS				700,000.00	0.00	0.00	700,000.00	0.00	895,912.43	895,912.43	24%	2,804,087.57	79%				
23(0)	12	00	0002		2	2	7			SERVICIOS DE CONSERVACIÓN, REPARACIONES MENORES E				700,000.00	0.00	0.00	700,000.00	0.00	28,880.00	28,880.00	4%	671,120.00	79%				
23(0)	12	00	0002		2	2	7	2		Mantenimiento y reparación de maquinarias y equipos				700,000.00	0.00	0.00	700,000.00	0.00	28,880.00	28,880.00	4%	671,120.00	79%				

ELABORADOR POR

REVISADO POR

AUTORIZADO POR



MINISTERIO DE HACIENDA
CENTRALIZACIÓN DE LA INFORMACIÓN FINANCIERA DEL ESTADO
EJECUCIÓN DE LOS GASTOS Y APLICACIONES FINANCIERAS POR DESTINO DE FONDOS Y ESTRUCTURA
CORRESPONDIENTE AL TRIMESTRE 1 (ENERO-MARZO) DEL AÑO 2025

FORM. EP-04

CODIGO DEL CAPITULO: 7121

DENOMINACION: AYUNTAMIENTO MUNICIPAL DE SAN JOSÉ DE OCOA

DESTINO DE FONDO: INVERSION

ESTADO: Aprobado

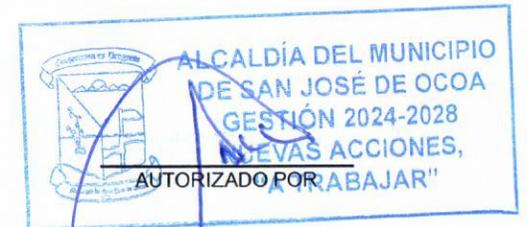
ESTADO CIERRE: ABIERTO

DESTINO DE FONDO	Estructura					Clasificador de Gasto						DENOMINACION DEL GASTO	FUNCION	FUENTE FINANCIAMIENTO	FUENTE ESPECIFICA	ORGANISMO FINANCIADOR	Presupuesto				Devengado				
	PROGRAMA	PROYECTO	ACTIVIDAD/OBRA	CODIGO S/N/P	TIPO	CONCEPTO	CUENTA	SUBCUENTA	AJUXLAR	Original	Modificaciones Anteriores						Modificación Trimestral	Vigente	Acumulado Anterior	Trimestre	A la fecha	% Devengado a la fecha	Balance Disponible Trimestral	% Balance Disponible	
																									17
1	2	3	4	5	6	7	8	9	10	11	12	13	14	15	16	17	18	19	20= 17 + 18 + 19	21	22	23	24 = 23 / 20	25= 20-23	26 = 25 / 20
23(0)		12	00	0002		2	2	7	2	06	Mantenimiento y reparación de equipos de transporte, tracción y	1.1.02	20	1955	100	700,000.00	0.00	0.00	700,000.00	0.00	28,880.00	28,880.00	4%	671,120.00	97%
23(0)		12	00	0002		2	3				MATERIALES Y SUMINISTROS					3,000,000.00	0.00	0.00	3,000,000.00	0.00	867,032.43	867,032.43	29%	2,132,967.57	79%
23(0)		12	00	0002		2	3	9			PRODUCTOS Y ÚTILES VARIOS					3,000,000.00	0.00	0.00	3,000,000.00	0.00	867,032.43	867,032.43	29%	2,132,967.57	79%
23(0)		12	00	0002		2	3	9	6		Productos eléctricos y afines					1,500,000.00	0.00	0.00	1,500,000.00	0.00	775,722.46	775,722.46	52%	724,277.54	79%
23(0)		12	00	0002		2	3	9	6	01	Productos eléctricos y afines	4.1.04	30	9998	102	312,400.00	0.00	0.00	312,400.00	0.00	0.00	0.00	0%	312,400.00	97%
23(0)		12	00	0002		2	3	9	6	01	Productos eléctricos y afines	4.1.04	20	1955	100	787,600.00	0.00	0.00	787,600.00	0.00	775,722.46	775,722.46	98%	11,877.54	97%
23(0)		12	00	0002		2	3	9	6	01	Productos eléctricos y afines	4.1.04	30	9996	102	400,000.00	0.00	0.00	400,000.00	0.00	0.00	0.00	0%	400,000.00	97%
23(0)		12	00	0002		2	3	9	8		Repuestos y accesorios menores					1,500,000.00	0.00	0.00	1,500,000.00	0.00	91,309.97	91,309.97	6%	1,408,690.03	79%
23(0)		12	00	0002		2	3	9	8	01	Repuestos	1.1.02	20	1955	100	1,500,000.00	0.00	0.00	1,500,000.00	0.00	91,309.97	91,309.97	6%	1,408,690.03	97%
23(0)		12	00	0003							Servicio de recolección, transferencia y disposición final de					5,700,000.00	0.00	0.00	5,700,000.00	0.00	1,219,814.76	1,219,814.76	21%	4,480,185.24	79%
23(0)		12	00	0003							GASTOS					5,700,000.00	0.00	0.00	5,700,000.00	0.00	1,219,814.76	1,219,814.76	21%	4,480,185.24	79%
23(0)		12	00	0003		2					MATERIALES Y SUMINISTROS					5,700,000.00	0.00	0.00	5,700,000.00	0.00	1,219,814.76	1,219,814.76	21%	4,480,185.24	79%
23(0)		12	00	0003		2	3	7			COMBUSTIBLES, LUBRICANTES, PRODUCTOS QUÍMICOS Y					5,700,000.00	0.00	0.00	5,700,000.00	0.00	1,219,814.76	1,219,814.76	21%	4,480,185.24	79%
23(0)		12	00	0003		2	3	7	1		Combustibles y lubricantes					5,700,000.00	0.00	0.00	5,700,000.00	0.00	1,219,814.76	1,219,814.76	21%	4,480,185.24	79%
23(0)		12	00	0003		2	3	7	1	01	Gasolina	3.2.02	30	9996	102	1,540,000.00	0.00	0.00	1,540,000.00	0.00	0.00	0.00	0%	1,540,000.00	97%
23(0)		12	00	0003		2	3	7	1	02	Gasoil	3.2.02	20	1955	100	3,850,000.00	0.00	0.00	3,850,000.00	0.00	1,211,814.76	1,211,814.76	31%	2,638,185.24	97%
23(0)		12	00	0003		2	3	7	1	06	Lubricantes	3.2.02	30	9996	102	310,000.00	0.00	0.00	310,000.00	0.00	8,000.00	8,000.00	3%	302,000.00	97%
314(0)											INVERSION					200,000.00	0.00	58,500.00	258,500.00	0.00	258,225.32	258,225.32	100%	274.68	0%
314(0)	96										Deuda Pública y otras operaciones financieras					200,000.00	0.00	58,500.00	258,500.00	0.00	258,225.32	258,225.32	100%	274.68	0%
314(0)	96										N/A					200,000.00	0.00	58,500.00	258,500.00	0.00	258,225.32	258,225.32	100%	274.68	0%
314(0)	96			0001							Amortizaciones de préstamos					200,000.00	0.00	58,500.00	258,500.00	0.00	258,225.32	258,225.32	100%	274.68	0%
314(0)	96			0001							Aplicaciones financieras					200,000.00	0.00	58,500.00	258,500.00	0.00	258,225.32	258,225.32	100%	274.68	0%
314(0)	96			0001		4					Disminución de pasivos					200,000.00	0.00	58,500.00	258,500.00	0.00	258,225.32	258,225.32	100%	274.68	0%
314(0)	96			0001		4	2				Disminución de pasivos corrientes					200,000.00	0.00	58,500.00	258,500.00	0.00	258,225.32	258,225.32	100%	274.68	0%
314(0)	96			0001		4	2	1			Disminución de cuentas por pagar de corto plazo					200,000.00	0.00	58,500.00	258,500.00	0.00	258,225.32	258,225.32	100%	274.68	0%
314(0)	96			0001		4	2	1	1		Disminución de cuentas por pagar internas de corto plazo	0.0.00	30	9995	102	200,000.00	0.00	58,500.00	258,500.00	0.00	258,225.32	258,225.32	100%	274.68	0%
Total general																35,394,783.73	0.00	200,000.00	35,594,783.73	0.00	6,445,368.40	6,445,368.40	18%	29,149,415.33	82%


ELABORADOR POR



REVISADO POR



MINISTERIO DE HACIENDA
CENTRALIZACIÓN DE LA INFORMACIÓN FINANCIERA DEL ESTADO
EJECUCIÓN DE LOS GASTOS Y APLICACIONES FINANCIERAS POR DESTINO DE FONDOS Y ESTRUCTURA
CORRESPONDIENTE AL TRIMESTRE 1 (ENERO-MARZO) DEL AÑO 2025

FORM. EP-04

CODIGO DEL CAPITULO: 7121

DENOMINACION: AYUNTAMIENTO MUNICIPAL DE SAN JOSÉ DE OCOA

DESTINO DE FONDO: EDUCACION

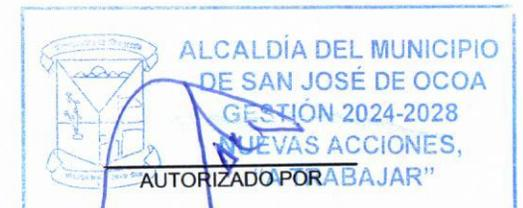
ESTADO: Aprobado

ESTADO CIERRE: ABIERTO

DESTINO DE FONDO	Estructura				CODIGO SNIP	Clasificador de Gasto					FUNCION	FUENTE FINANCIAMIENTO	FUENTE ESPECIFICA	ORGANISMO FINANCIADOR	Presupuesto				Devengado						
	Partida no Asignada a Programa	PROGRAMA	PROYECTO	ACTIVIDAD/OBRA		TIPO	CONCEPTO	CUENTA	SUBCUENTA	AJUXILIAR					DENOMINACION DEL GASTO	Original	Modificaciones Anteriores	Modificación Trimestral	Vigente	Acumulado Anterior	Trimestre	A la fecha	% Devengado a la fecha	Balance Disponible Trimestral	% Balance Disponible
1	2	3	4	5	6	7	8	9	10	11	12	13	14	15	16	17	18	19	20= 17 + 18 + 19	21	22	23	24 = 23 / 20	25= 20-23	26 = 25 / 20
						4					Aplicaciones financieras					27,939.00	0.00	20,000.00	47,939.00	0.00	27,676.44	27,676.44	58%	20,262.56	42%
313(E)	96		00	0001		4	2				Disminución de pasivos				27,939.00	0.00	20,000.00	47,939.00	0.00	27,676.44	27,676.44	58%	20,262.56	42%	
313(E)	96		00	0001		4	2	1			Disminución de pasivos corrientes				27,939.00	0.00	20,000.00	47,939.00	0.00	27,676.44	27,676.44	58%	20,262.56	42%	
313(E)	96		00	0001		4	2	1			Disminución de cuentas por pagar de corto plazo				27,939.00	0.00	20,000.00	47,939.00	0.00	27,676.44	27,676.44	99%	262.56	100%	
313(E)	96		00	0001		4	2	1		01	Disminución de cuentas por pagar internas de corto plazo	0.00	20	1955	100	27,939.00	0.00	20,000.00	47,939.00	0.00	27,676.44	27,676.44	99%	262.56	100%
313(E)	96		00	0001		4	2	1		01	Disminución de cuentas por pagar internas de corto plazo	0.00	10	0104	100	0.00	0.00	20,000.00	20,000.00	0.00	0.00	0.00	0%	20,000.00	100%
Total general																3,539,478.37	0.00	20,000.00	3,559,478.37	0.00	645,816.85	645,816.85	18%	2,913,661.52	82%



REVISADO POR



ELABORADOR POR